

ҚАЗАҚСТАН РЕСПУБЛИКАСЫ
ДЕНСАУЛЫҚ САҚТАУ МИНИСТРЛІГІ

МИНИСТЕРСТВО ЗДРАВООХРАНЕНИЯ
РЕСПУБЛИКИ КАЗАХСТАН

2023 жылда ҚАЗАҚСТАН
РЕСПУБЛИКАСЫ ХАЛҚЫНЫҢ
ДЕНСАУЛЫҒЫ ЖӘНЕ
ДЕНСАУЛЫҚ САҚТАУ
ҰЙЫМДАРЫНЫҢ ҚЫЗМЕТІ

ЗДОРОВЬЕ НАСЕЛЕНИЯ
РЕСПУБЛИКИ КАЗАХСТАН
И ДЕЯТЕЛЬНОСТЬ
ОРГАНИЗАЦИЙ
ЗДРАВООХРАНЕНИЯ
в 2023 году

СТАТИСТИКАЛЫҚ ЖИНАҚ
СТАТИСТИЧЕСКИЙ СБОРНИК

Астана
2024

**2023 жылда Қазақстан Республикасы халқының денсаулығы және денсаулық сақтау ұйымдарының қызметі=Здоровье населения Республики Казахстан и деятельность организаций здравоохранения в 2023 году:
Стат. жинақ.-Астана. 2024.-393б.-қазақша. орысша.**

Ұсынылып отырған жинақта 2022-2023 жылдарда Қазақстан халқы денсаулығының көрсеткіштері мен денсаулық сақтау ұйымдарының қызметі туралы статистикалық материалдар берілген.

Жинаққа қол жеткен жетістіктер деңгейін, облыстардың, Алматы, Астана мен Шымкент қалалары арасында, кейбір көрсеткіштер бойынша басқа мемлекеттермен де салыстыру және талдау үшін көрсеткіштер енгізілген.

Осы жинақта негізгі жұмыс көрсеткіштері сандар арқылы сипатталған.

Статистикалық жинақ 20 бөлімнен тұрады. Бөлімдерде берілген көрсеткіштер мемлекеттік, жекеменшік және ведомстволық болып бөлінеді. Сонымен қатар жинақта қалалық және ауылдық денсаулық сақтау саласындағы көрсеткіштер кеңінен сипатталады.

Ұсынылып отырған жинақ денсаулық сақтау қызметін ұйымдастырушыларға денсаулық сақтау саласындағы саясатпен айналысатын және шешімдер қабылдап жүрген адамдарға, сондай-ақ медициналық қызметтің лицензиарларына арналған.

Көрсеткіштердің барлық есебі ҚР ДСМ «Салидат Қайырбекова атындағы денсаулық сақтауды дамытудың Ұлттық ғылыми орталығы» ШЖҚ РМК қалыптастырған бекітілген жылдық есепті нысандардың деректері негізінде «Салидат Қайырбекова атындағы денсаулық сақтауды дамытудың Ұлттық ғылыми орталығы» ШЖҚ РМК жүргізілді.

Z05K5M0. Астана қаласы. Мәңгілік Ел көшесі. 20 тел. 8 (717) 2 570 950

электрондық пошта: office@nrchd.kz

В настоящем сборнике представлены статистические материалы о деятельности организаций здравоохранения и показатели здоровья населения Республики Казахстан в 2022 - 2023 годах.

В сборник включены показатели для сравнения и анализа, возможности оценки достигнутого уровня в сравнении между областями, городами Астана, Алматы, Шымкента по некоторым показателям – с другими странами.

В сборнике представлены основные рабочие сведения в цифрах.

Сборник состоит из 20 разделов. Показатели в разделах подразделяются на государственные, частные и ведомственные. В сборнике представлены показатели, как по городскому, так и по сельскому здравоохранению.

Сборник предназначен для организаторов здравоохранения, специалистов медицинских организаций и лиц, занимающихся выработкой политики и принимающих решения в области здравоохранения, а также для лицензиаров медицинской деятельности.

Все расчеты показателей произведены РГП на ПХВ «Национальный научный центр развития здравоохранения имени Салидат Каирбековой» на основании данных утвержденных годовых отчетных форм, сформированных РГП на ПХВ «Национальный научный центр развития здравоохранения имени Салидат Каирбековой» МЗ РК.

Тел. для справок: 8 (717) 2 570 950

Ваши рекомендации относительно содержания сборника, формы и наглядности представления статистических данных просим адресовать в Департамент медико-статистического анализа РГП на ПХВ «Национальный научный центр развития здравоохранения имени Салидат Каирбековой»

по адресу: Z05K5M0. г. Астана, ул. Мәңгілік Ел 20

тел. 8 (717) 2 570 950

электронная почта: office@nrchd.kz

Құрастырғандар:

Жангарашева Г.К., Жаксалыкова Г.Б., Кенесова А., Кулкаева Г.У., Шайхиев С.С., Карашутова Ж.Н., Минаева Л.Е., Ильясова Ж.Р., Ракишева Д.М., Калимагамбетова А.Т., Кенжекулова Р.Н., Магавина А.М., Айтуреева Р.А.

Составители:

Жангарашева Г.К., Жаксалыкова Г.Б., Кенесова А., Кулкаева Г.У., Шайхиев С.С., Карашутова Ж.Н., Минаева Л.Е., Ильясова Ж.Р., Ракишева Д.М., Калимагамбетова А.Т., Кенжекулова Р.Н., Магавина А.М., Айтуреева Р.А.

**М А З М Ұ Н ы
О Г Л А В Л Е Н И Е**

| | № табл. | № стр. |
|--|------------|-----------|
| I. ҚАЗАҚСТАН РЕСПУБЛИКАСЫ ХАЛҚЫНЫҢ САНЫ ЖӘНЕ ТАБИҒИ ҚОЗҒАЛЫСЫ | | |
| I. ЧИСЛЕННОСТЬ И ЕСТЕСТВЕННОЕ ДВИЖЕНИЕ НАСЕЛЕНИЯ РЕСПУБЛИКИ | | |
| ҚАЗАХСТАН..... | | |
| Қазақстан Республикасы халқының саны | | |
| Численность населения Республики Казахстан..... | 1 | 12 |
| Демографиялық көрсеткіштер | | |
| Демографические показатели..... | 2 | 15 |
| 5 жасқа дейінгі сәбилер өлім-жітімі (1000 туғандарға шаққанда) | | |
| Смертность детей до 5 лет (на 1000 родившихся)..... | 2-1 | 16 |
| Қайтыс болу себептерінің негізгі топтары бойынша халықтың өлім-жітім көрсеткіштері | | |
| Показатели смертности населения по основным классам причин смерти..... | 3 | 18 |
| Қайтыс болу себептерінің негізгі топтары бойынша 1 жасқа дейінгі балалардың өлім-жітім көрсеткіштері | | |
| Показатели смертности детей в возрасте до 1 года по основным классам причин смерти..... | 4 | 24 |
| Туғандағы өмірінің күтілетін ұзақтығы | | |
| Ожидаемая продолжительность жизни при рождении..... | 5 | 26 |
| II. ӘЛЕМДЕГІ ЖЕКЕЛЕГЕН МЕМЛЕКЕТТЕР ХАЛҚЫНЫҢ ДЕНСАУЛЫҒЫ ЖӘНЕ | | |
| ДЕНСАУЛЫҚ САҚТАУ САЛАСЫНЫҢ НЕГІЗГІ КӨРСЕТКІШТЕРІ | | |
| II. ОСНОВНЫЕ ПОКАЗАТЕЛИ ЗДРАВООХРАНЕНИЯ И ЗДОРОВЬЯ НАСЕЛЕНИЯ В | | |
| ОТДЕЛЬНЫХ СТРАНАХ МИРА..... | | |
| Әлемдегі жекелеген мемлекеттердегі туудың, өлім-жітімнің және нәресте өлім-жітімінің жалпы коэффициенті | | |
| Общие коэффициенты рождаемости, смертности и младенческой смертности в отдельных странах мира | 6 | 29 |
| Туғандағы өмірінің күтілетін ұзақтығы | | |
| Ожидаемая продолжительность жизни при рождении..... | 7 | 29 |
| Әлемдегі жекелеген мемлекеттердің дәрігерлер мен ауруханалық төсек-орындармен қамтамасыз етілуі | | |
| Обеспеченность населения врачами и койками в отдельных странах мира..... | 8 | 30 |
| Әлемдегі жекелеген мемлекеттер халқының сырқаттанушылығы | | |
| Заболеемость населения в отдельных странах мира..... | 9 | 30 |
| Әлемдегі жекелеген мемлекеттер халқының стандартталған өлім-жітім коэффициенті | | |
| Стандартизированный коэффициент смертности населения в отдельных странах мира..... | 10 | 32 |
| III. ХАЛЫҚТЫҢ ДЕНСАУЛЫҚ КӨРСЕТКІШТЕРІ | | |
| III. ПОКАЗАТЕЛИ ЗДОРОВЬЯ НАСЕЛЕНИЯ..... | | |
| Емдеу-профилактикалық ұйымдарда аурулардың топтары бойынша тіркелген халықтың жалпы сырқаттанушылығы мен өмірінде алғаш тіркелген аурулардың саны | | |
| Общая заболеваемость и заболеваемость населения с впервые выявленным диагнозом по классам болезней, зарегистрированных в лечебно-профилактических организациях..... | 11 | 34 |
| Халықтың сырқаттанушылығы | | |
| Заболеемость населения | 12 | 42 |
| Тиісті халықты 100 000 адамға шаққандағы сырқаттардың жекелеген контингенттерін диспансерлік бақылау | | |
| Диспансерное наблюдение за отдельными контингентами больных на 100 000 соответствующего населения..... | 13 | 150 |
| Отан соғысы мүгедектеріне, Отан соғына қатысқандарға, интернационалист-жауынгерлерге, қайтыс болған әскери қызметшілердің отбасы мүшелеріне, жаппай саяси қуғын-сүргінге ұшырағандарға, Чернобыль АЭС-ындағы апат салдарын жоюға қатысқандарға және Семей ядролық сынақ полигонының жұмыс істеу нәтижесінен иондық сәуленің әсеріне ұшырағандарға медициналық көмек көрсету | | |
| Медицинское обслуживание инвалидов и участников Отечественной войны, воинов- интернационалистов, членов семей погибших военнослужащих, реабилитированных жертв массовых политических репрессий, лиц, принимавших участие в ликвидации последствий аварии на Чернобыльской АЭС и лиц, подвергшихся ионизирующему излучению от деятельности Семипалатинского испытательного ядерного полигона..... | 14 | 151 |
| IV. ДЕНСАУЛЫҚ САҚТАУ ЖЕЛІСІ | | |
| IV. СЕТЬ ЗДРАВООХРАНЕНИЯ..... | | |
| Денсаулық сақтау ұйымдарының желісі | | |
| Сеть организаций здравоохранения | 15 | 159 |
| Санитариялық-эпидемиологиялық ұйымдар саны | | |
| Число санитарно-эпидемиологических организаций..... | 15-1 | 194 |

| | | |
|--|------|-----|
| Медициналық ұйымдардың құрамына кіретін зертханалар | | |
| Лаборатории, входящие в состав медицинских организаций | 15-2 | 196 |
| Ауылдық аудандардағы емдеу-профилактикалық ұйымдар | | |
| Лечебно-профилактические организации сельских районов..... | 15-3 | 197 |
| Амбулаториялық-емханалық ұйымдардың жоспарлы қуаттылығы (бір маусымда келушілер саны) | | |
| Плановая мощность амбулаторно-поликлинических организаций | | |
| (число посещений в смену)..... | 16 | 198 |
| Халыққа көрсетілетін амбулаториялық-емханалық көмек | | |
| Амбулаторно-поликлиническая помощь населению..... | 17 | 199 |
| 2023 жылғы алғашқы дәрігерлік- санитарлық көмек көрсететін медициналық ұйымдардың қызметі | | |
| Деятельность медицинских организации, оказывающих первичную медико-санитарную | | |
| помощь за 2023 год | 17-1 | 200 |
| 2023 жылғы алғашқы дәрігерлік-санитарлық көмек көрсететін амбулаториялық-емханалық ұйымдардың қызметі | | |
| Деятельность самостоятельных амбулаторно-поликлинических организации, оказывающих первичную | | |
| медико-санитарную помощь за 2023 год..... | 17-2 | 201 |
| 2023 жылғы ауруханалық ұйымдардағы алғашқы көмек көрсететін амбулаториялық -емханалық бөлімдердің қызметі | | |
| Деятельность амбулаторно-поликлинических отделений, входящих в состав больничных организаций и оказывающих первичную медико-санитарную помощь за 2023 год..... | 17-3 | 202 |
| 2023 жылғы алғашқы дәрігерлік-санитарлық көмек көрсететін медициналық ұйымдардың қызметі (барлығы) | | |
| Деятельность медицинских организации, оказывающих первичную медико-санитарную | | |
| помощь за 2023 год (всего)..... | 17-4 | 203 |
| 2023 жылғы алғашқы дәрігерлік-санитарлық көмек көрсететін медициналық ұйымдардың қызметі (ауыл) | | |
| Деятельность медицинских организации, оказывающих первичную медико-санитарную | | |
| помощь за 2023 год (село)..... | 17-5 | 205 |
| 2023 жылғы алғашқы дәрігерлік-санитарлық көмек көрсететін медициналық ұйымдардың қызметі (жекеменшік) | | |
| Деятельность медицинских организации, оказывающих первичную медико-санитарную | | |
| помощь за 2023 год (частный) | 17-6 | 206 |
| Халыққа стоматологиялық көмек көрсету | | |
| Стоматологическая помощь населению..... | 18 | 208 |
| Халықты сауықтыру | | |
| Санация населения..... | 18-1 | 208 |
| Тіс протездеу | | |
| Зубопротезирование..... | 18-2 | 209 |
| Жедел медициналық жәрдем | | |
| Скорая медицинская помощь | 19 | 210 |

V. КАДРЛАР

V. КАДРЫ.....

| | | |
|--|----|-----|
| Медицина кадрлары | | |
| Медицинские кадры | 20 | 214 |
| Халықтың негізгі мамандықтардың орта медицина қызметкерлерімен қамтамасыз етілуі | | |
| Обеспеченность населения средним медперсоналом основных специальностей..... | 21 | 220 |
| Жекеменшік ұйымдардағы медицина кадрлары | | |
| Медицинские кадры частных медицинских структур..... | 22 | 222 |
| Халықтың негізгі мамандықтардың дәрігерлерімен қамтамасыз етілуі | | |
| Обеспеченность населения врачами основных специальностей | 23 | 222 |
| Дәрігерлік кадрлармен толықтырылу | | |
| Укомплектованность врачебными кадрами | 24 | 239 |

VI. ТӨСЕК-ОРЫН ҚОРЫ

VI. КОЕЧНЫЙ ФОНД.....

| | | |
|--|----|-----|
| Төсек-орын қоры және халықтың төсек-орындармен қамтамасыз етілуі | | |
| Коечный фонд и обеспеченность населения койками..... | 25 | 241 |
| Аурухана ұйымдары көрсететін көмек көлемі | | |
| Объем помощи, оказываемой больничными организациями..... | 26 | 244 |
| Ұйымдардың түрі бойынша төсек-орындарда өткізілген жылдық орташа күн саны | | |
| Среднее число дней занятости койки в году по типам организаций..... | 27 | 246 |
| Төсек-орын бейіндері бойынша төсек-орындарда өткізілген жылдық орташа күн саны | | |
| Среднее число дней занятости койки в году по профилям коек | 28 | 249 |

| | | |
|--|----|-----|
| Жекелеген аурулар бойынша стационардан емделіп шыққан сырқаттардың өткізген орташа күн ұзақтығы мен өлім-жітім коэффициенттері | | |
| Средняя длительность лечения выписанных больных из стационара по отдельным заболеваниям и летальность | 29 | 252 |
| Сырқаттардың облыстар бойынша стационарда өткізген орташа күн ұзақтығы мен өлім-жітім коэффициенті | | |
| Средняя длительность лечения выписанных больных из стационара и летальность в разрезе областей..... | 30 | 254 |
| Сырқаттың төсек-орында өткізген орташа күн саны және төсек-орын айналымы | | |
| Оборот койки и среднее число дней пребывания больного на койке..... | 31 | 256 |
| Негізгі бейін бойынша халықтың төсек-орындармен қамтамасыз етілуі | | |
| Обеспеченность населения койками по основным профилям..... | 32 | 259 |
| Республикалық денсаулық сақтау ұйымдарының қызметі | | |
| Деятельность республиканских организаций здравоохранения | 33 | 266 |
| Аурухана ұйымдарындағы хирургиялық жұмыс | | |
| Хирургическая работа в больничных организациях..... | 34 | 267 |
| Операциядан кейінгі өлім-жітім | | |
| Послеоперационная летальность..... | 35 | 269 |
| Шұғыл хирургиялық көмек | | |
| Экстренная хирургическая помощь..... | 36 | 270 |
| Жекелеген аурулар бойынша 1 жасқа дейінгі балалардың ауруханадағы өлім-жітімі (%) -бен | | |
| Больничная летальность детей в возрасте до 1-го года по отдельным заболеваниям..... | 37 | 272 |
| 1 жасқа дейін шетінегендер саны ішінен 1-ші аптада өмір сүріп шетінеген балалардың үлес салмағы | | |
| Удельный вес умерших детей на первой неделе жизни из числа умерших в возрасте до 1-го года..... | 38 | 272 |
| 1 жасқа дейінгі балалардың тәулікке дейінгі мерзімдегі өлім-жітімі | | |
| Досуточная летальность умерших детей в возрасте до 1-го года..... | 39 | 273 |

VII. КҮНДІЗГІ СТАЦИОНАРЛАР

VII. ДНЕВНЫЕ СТАЦИОНАРЫ.....

| | | |
|---|----|-----|
| Ұйымдардың түріне қарай күндізгі стационарлар | | |
| Дневные стационары по типам организаций..... | 40 | 273 |
| Облыс бойынша күндізгі стационарлар | | |
| Дневные стационары в разрезе областей | 41 | 276 |

VIII. БАЛАЛАРҒА АРНАЛҒАН ЕМДЕУ-ПРОФИЛАКТИКАЛЫҚ КӨМЕК

VIII. ЛЕЧЕБНО – ПРОФИЛАКТИЧЕСКАЯ ПОМОЩЬ ДЕТСКОМУ НАСЕЛЕНИЮ.....

| | | |
|---|------|-----|
| Педиатриялық қызмет | | |
| Педиатрическая служба..... | 42 | 279 |
| Профилактикалық тексерулердің нәтижелері | | |
| Результаты профилактических осмотров | 43 | 279 |
| 1 және 5 жасқа дейінгі тіркелген балалар сырқаттарының саны | | |
| Число зарегистрированных заболеваний у детей первого года и детей до 5 лет жизни..... | 44 | 281 |
| Мүгедек балалар | | |
| Дети инвалиды..... | 44-1 | 306 |

IX. ЖҮКТІ, БОСАНАТЫН ЖӘНЕ БОСАНҒАН ӘЙЕЛДЕРГЕ МЕДИЦИНАЛЫҚ ЖӘРДЕМ

IX. МЕДИЦИНСКАЯ ПОМОЩЬ БЕРЕМЕННЫМ, РОЖЕНИЦАМ И РОДИЛЬНИЦАМ.....

| | | |
|---|----|-----|
| Халықтың акушерлі-гинекологиялық көмекпен қамтамасыз етілуі | | |
| Обеспеченность населения акушерско-гинекологической помощью..... | 45 | 308 |
| Жүкті әйелдерге көмек көрсету | | |
| Обслуживание беременных | 46 | 308 |
| Аурухана ұйымдарында, үйде, ФАП, МП және жеке үйжайы жоқ МҚ-де босанулар саны | | |
| Число родов в больничных организациях, на дому, ФАП, МП и МР без содержания отдельного помещения | 47 | 309 |
| Үйде босанулар мен перзентханаға жатқызылмай босанулардың үлес салмағы | | |
| Удельный вес домашних родов и родов без последующей госпитализации | 48 | 310 |
| Операция жолымен босандыру | | |
| Оперативное родоразрешение..... | 49 | 310 |
| Аналар өлім-жітімі | | |
| Материнская смертность..... | 50 | 311 |
| Аурухана ұйымдарында, үйде, ФАП, МП және жеке үйжайы жоқ МҚ-де тірі туған нәрестелердің саны | | |
| Число родившихся живыми в больничных организациях, на дому, ФАП, МП и МР без содержания отдельного помещения..... | 51 | 313 |

| | | |
|--|----|-----|
| Аурухана ұйымдарындағы шала туушылық және антенаталды өлім-жітім | | |
| Недонашиваемость и антенатальная смертность в больничных организациях..... | 52 | 314 |
| Нәрестелердің өлі туылуы. перинаталды және ерте неонаталды өлім-жітім коэффициенті | | |
| Мертворождаемость. перинатальная и ранняя неонатальная смертность | 53 | 315 |
| Нәрестелердің сырқаттанушылығы | | |
| Заболеемость новорожденных..... | 54 | 315 |
| Аурухана ұйымдарындағы нәрестелердің өлім-жітімі | | |
| Смертность новорожденных в больничных организациях | 55 | 316 |
| Аборттар | | |
| Аборты..... | 56 | 316 |
| Аборттан кейінгі асқынулар | | |
| Осложнения. вызванные абортом..... | 57 | 319 |
| Аборттан кейін қайтыс болған әйелдердің саны | | |
| Число женщин. умерших после аборта..... | 58 | 320 |
| Әйелдерді контрацепциямен қамту | | |
| Охват женщин контрацепцией..... | 59 | 322 |
| Контрацептивтерді қолдануға байланысты асқынулар | | |
| Осложнения. связанные с применением контрацептивов..... | 60 | 323 |

**X. ЖЫНЫСТЫҚ ЖОЛМЕН БЕРІЛЕТІН АУРУЛАР.ӘЛЕУМЕТТІК - ЕЛЕУЛІ ДЕРМАТОЗДАР
X. БОЛЕЗНИ. ПЕРЕДАЮЩИЕСЯ ПРЕИМУЩЕСТВЕННО ПОЛОВЫМ ПУТЕМ.
СОЦИАЛЬНО ЗНАЧИМЫЕ ДЕРМАТОЗЫ.....**

| | | |
|---|----|-----|
| Халықты дерматовенерологиялық көмекпен қамту | | |
| Обеспеченность населения дерматовенерологической помощью..... | 61 | 326 |
| Жыныстық жолмен берілетін жұқпалар | | |
| Инфекции передающиеся преимущественно половым путем..... | 62 | 326 |
| Әлеуметтік-елеулі дерматоздармен сырқаттанушылық | | |
| Заболеемость социально значимыми дерматозами | 63 | 332 |

XI. ҚАТЕРЛІ ІСІКТЕР

XI. ЗЛОКАЧЕСТВЕННЫЕ НОВООБРАЗОВАНИЯ

| | | |
|---|------|-----|
| Халықты онкологиялық көмекпен қамту | | |
| Обеспеченность населения онкологической помощью..... | 64 | 335 |
| Қатерлі ісіктермен сырқаттанушылық | | |
| Заболеемость злокачественными новообразованиями..... | 65 | 335 |
| Өмірінде қатерлі ісік алғаш рет анықталған сырқаттарды саты бойынша бөлу | | |
| Распределение больных злокачественными новообразованиями с впервые в жизни установленным диагнозом по стадиям | 66 | 336 |
| Жылдың соңында қатерлі ісіктермен диспансерлік бақылауда тұрған сырқаттардың контингенті | | |
| Контингенты больных злокачественными новообразованиями. состоящих на диспансерном учете на конец отчетного года | 67 | 337 |
| Халықтың қатерлі ісіктерден өлім-жітімі | | |
| Смертность населения от злокачественных новообразований..... | 68 | 338 |
| 100 000 адамға шаққандағы сүт безі мен жатыр мойын қатерлі ісігінен өлім-жітім | | |
| Смертность на 100 000 населения рака молочной железы и шейки матки..... | 68-1 | 338 |
| I-II сатысында анықталған сүт безі мен жатыр мойын қатерлі ісігі (%) | | |
| Удельный вес I-II стадий рака молочной железы и шейки матки (%)..... | 68-2 | 339 |

**XII. ПСИХИКАЛЫҚ БҰЗЫЛУЛАРМЕН ЖӘНЕ МІНЕЗ-ҚҰЛЫҚТЫҢ БҰЗЫЛУЛАРЫ.
ПСИХОБЕЛСЕНДІ ЗАТТАРДЫ ҚОЛДАНУМЕН БАЙЛАНЫСТЫ ПСИХИКАНЫҚ БҰЗЫЛУЛАРМЕН
ЖӘНЕ МІНЕЗ-ҚҰЛЫҚТЫҢ БҰЗЫЛУЛАРЫ
XII. ПСИХИЧЕСКИЕ РАССТРОЙСТВА И РАССТРОЙСТВА ПОВЕДЕНИЯ. ПСИХИЧЕСКИЕ
РАССТРОЙСТВА И РАССТРОЙСТВА ПОВЕДЕНИЯ. СВЯЗАННЫЕ С УПОТРЕБЛЕНИЕМ
ПСИХОАКТИВНЫХ ВЕЩЕСТВ.....**

| | | |
|--|------|-----|
| Халықты психиатриялық көмекпен қамту | | |
| Обеспеченность населения психиатрической помощью..... | 69 | 341 |
| Халықты наркологиялық көмекпен қамту | | |
| Обеспеченность населения наркологической помощью..... | 69-1 | 341 |
| Психикалық бұзылулармен және мінез-құлықтың бұзылуларымен сырқаттанушылық | | |
| Заболеемость психическими расстройствами и расстройствами поведения..... | 70 | 342 |
| Жылдың соңында психикалық бұзылулармен және мінез-құлықтың бұзылуларымен диспансерлік және | | |

| | | |
|---|----|-----|
| консультациялық бақылауда тұрған сырқаттар контингенті Контингент больных психическими расстройствами и расстройствами поведения. состоящих на диспансерном и консультативном наблюдении на конец отчетного года..... | 71 | 344 |
| Психикалық бұзылулармен және мінез-құлықтың бұзылуларымен ауруға шалдыққандарды стационарға жатқызу Госпитализация больных психическими расстройствами и расстройствами поведения..... | 72 | 345 |
| Психобелсенді заттарды қолданумен байланысты психикалық бұзылулармен және мінез-құлықтың бұзылуларымен сырқаттанушылық Заболееваемость психическими расстройствами и расстройствами поведения. связанные с употреблением психоактивных веществ..... | 73 | 346 |
| Диспансерлік және консультациялық бақылауда тұрған психобелсенді заттарды қолданумен байланысты психикалық бұзылулармен және мінез-құлықтың бұзылуларымен ауруға шалдыққандар контингенті Контингент больных с психическими расстройствами и расстройствами поведения. связанные с употреблением психоактивных веществ. находящийся под диспансерным и консультативным наблюдением..... | 74 | 348 |

XIII. ЖҰҚПАЛЫ АУРУЛАР

XIII. ИНФЕКЦИОННЫЕ ЗАБОЛЕВАНИЯ.....

| | | |
|--|----|-----|
| Жұқпамен сырқаттанушылық Инфекционная заболеваемость..... | 75 | 351 |
|--|----|-----|

XIV. ТУБЕРКУЛЕЗ

XIV. ТУБЕРКУЛЕЗ.....

| | | |
|--|----|-----|
| Халықты фтизиатриялық көмекпен қамту Обеспеченность населения фтизиатрической помощью..... | 76 | 359 |
| Тұрғындарды тексерумен қамту және профилактикалық тексеруде туберкулезбен ауырған сырқаттарды анықтаудың үлес салмағы Охват населения осмотрами и удельный вес выявленных больных туберкулезом при профилактических осмотрах..... | 77 | 359 |
| Туберкулезді анықтаудың уақтылығы Своевременность выявления больных туберкулезом..... | 78 | 360 |
| Туберкулезден айығу көрсеткіштері. Алғаш анықталған сырқаттарды емдеу тиімділігі және бациллярлық есептен шығару Показатели излечения от туберкулеза. эффективность лечения впервые выявленных больных и снятие с бациллярного учета..... | 79 | 361 |
| Туберкулезбен сырқаттанушылық Заболееваемость туберкулезом | 80 | 361 |
| Белсенді туберкулезбен ауырған сырқаттар контингенті Контингент больных активным туберкулезом..... | 81 | 363 |
| Туберкулезден өлім-жітім Смертность от туберкулеза..... | 82 | 363 |

XV. БАЛАЛАР ҮЙЛЕРІ

XV. ДОМА РЕБЕНКА.....

| | | |
|--|----|-----|
| Балалар үйлеріндегі балалар контингенті Контингент детей в домах ребенка..... | 83 | 366 |
| Балалар үйлеріндегі балалар контингентінің қозғалысы Движение контингента детей в домах ребенка | 84 | 366 |

XVI. ҚАН ҚЫЗМЕТІ

XVI. СЛУЖБА КРОВИ.....

| | | |
|--|----|-----|
| Қан қызметі жұмысының негізгі көрсеткіштері Основные показатели деятельности службы крови | 85 | 369 |
|--|----|-----|

XVII. САЛАУАТТЫ ӨМІР САЛТЫН ҚАЛЫПТАСТЫРУ ҚЫЗМЕТІ

XVII. СЛУЖБА ФОРМИРОВАНИЯ ЗДОРОВОГО ОБРАЗА ЖИЗНИ

| | | |
|---|----|-----|
| Салауатты өмір салтын қалыптастыру қызметі ұйымдарының саны Число организаций службы формирования здорового образа жизни (частные) | 86 | 373 |
|---|----|-----|

XVIII. КАДРЛАР. ҒЫЛЫМИ-ЗЕРТТЕУ ЖӘНЕ ҒЫЛЫМИ-ПЕДАГОГИКАЛЫҚ ҰЙЫМДАРЫНЫҢ ҚЫЗМЕТІ**XVIII. КАДРЫ. ДЕЯТЕЛЬНОСТЬ НАУЧНО-ИССЛЕДОВАТЕЛЬСКИХ И НАУЧНО-ПЕДАГОГИЧЕСКИХ ОРГАНИЗАЦИЙ.....**

| | | |
|---|----|-----|
| 2006-2023 жылдар кезеңінде денсаулық сақтаудағы ғылыми-зерттеу және ғылыми-педагогикалық кадрларының саны | | |
| Численность научных и научно – педагогических кадров в здравоохранении за период 2006-2023 гг..... | 87 | 375 |

Ғылыми кадрларды клиникалық ординатураға, аспирантураға, докторантураға және магистратураға қабылдау (республикалық бюджет қаражаты есебінен)

| | | |
|---|----|-----|
| Прием научных кадров в клиническую ординатуру, аспирантуру, докторантуру и магистратуру (за счет средств республиканского бюджета)..... | 88 | 377 |
|---|----|-----|

XIX. ФАРМАЦЕВТИКАЛЫҚ ҚЫЗМЕТПЕН ШҰҒЫЛДАНАТЫН ОБЪЕКТЕР**XIX. ОБЪЕКТЫ ФАРМАЦЕВТИЧЕСКОЙ ДЕЯТЕЛЬНОСТИ**

| | | |
|---|----|-----|
| 2024 жылдың 1 қаңтардағы жағдайы бойынша фармацевтикалық қызметпен шұғылданатын объектілер жөніндегі мәліметтер | | |
| Сведения об объектах фармацевтической деятельности по состоянию на 01.01.2024 г..... | 89 | 379 |

| | | |
|---|----|-----|
| 2024 жылдың 1 қаңтардағы жағдайы бойынша фармацевтикалық қызметпен шұғылданатын объектілер жөніндегі мәліметтер | | |
| Сведения о функционирующих объектах фармацевтической деятельности по состоянию на 01.01.2024 г..... | 90 | 383 |

| | | |
|---|----|-----|
| 2024 жылдың 1 қаңтардағы жағдайы бойынша фармацевтикалық қызметпен шұғылданатын объектілер жөніндегі мәліметтер | | |
| Сведения об объектах фармацевтической деятельности по состоянию на 01.01.2024 г..... | 91 | 387 |

XX. ДЕНСАУЛЫҚ САҚТАУДЫ ҚАРЖЫЛАНДЫРУ**XX. ФИНАНСИРОВАНИЕ ЗДРАВООХРАНЕНИЯ**

| | | |
|---|----|-----|
| 2022-2023 жылдардағы денсаулық сақтауды қаржыландыру | | |
| Исполнение бюджета здравоохранения за 2022-2023 годы..... | 92 | 390 |

| | | |
|---|----|-----|
| "Ауыл-ел бесігі" жобасы шеңберінде ауылдық елді мекендерде әлеуметтік және инженерлік инфрақұрылым бойынша іс-шараларды іске асыру | | |
| Реализация мероприятий по социальной и инженерной инфраструктуре в сельских населенных пунктах в рамках проекта «Ауыл-Ел бесігі»..... | 93 | 391 |

| | | |
|---|----|-----|
| 2022-2023 жылдағы 1 тұрғынға шаққандағы шығыстары | | |
| Расходы на 1-го жителя за 2022-2023 годы | 94 | 392 |

Қысқартулар тізімі Список сокращений

| | |
|--|--|
| ДДҰ - Дүниежүзілік денсаулық сақтау ұйымы | ВОЗ - Всемирная организация здравоохранения |
| ЕӨБ - Еуропа өңірлік бюросы | ЕРБ - Европейское региональное бюро |
| ТМД - Тәуелсіз мемлекеттер достастығы | СНГ - Содружество независимых государств |
| ЖТЖЖ – Жоғарғы тыныс жолдарының жіті жұқпалары | ОРВИ – Острые инфекции верхних дыхательных путей |
| ДСЖ - Денсаулық сақтау жүйесі | СЗ - Система здравоохранения |
| ОАА - Орталық аудандық аурухана | ЦРБ - Центральная районная больница |
| АА - Аудандық аурухана | РБ - Районная больница |
| ААА – Ауданаралық аурухана | МРБ – Межрайонная больница |
| АУА - Ауылдық учаскелік аурухана | СУБ - Сельская участковая больница |
| АА - Ауылдық аурухана | СБ - Сельская больница |
| АДА – Ауылдық дәрігерлік амбулатория | СВА – Сельская врачебная амбулатория |
| ОДА – Отбасылық дәрігерлік амбулатория | СВА – Семейная врачебная амбулатория |
| СЭС – Санитариялық - эпидемиологиялық сараптама | СЭЭ – Санитарно-эпидемиологическая экспертиза |
| МСЭҚ – Мемлекеттік санитариялық-эпидемиологиялық қадағалау | ГСЭН – Государственный санитарно-эпидемиологический надзор |
| СЭСМҒПО – ҚР ҰЭМ ЭМРК «Санитарлық-эпидемиологиялық сараптама және мониторингтің ғылыми-практикалық орталығы» РМК | НПЦСЭЭ и М – «Научно-практический центр санитарно-эпидемиологической экспертизы и мониторинга» РГП на ПХВ "НЦОЗ" МЗ РК |
| ФАП – Фельдшерлік – акушерлік пункт | ФАП – Фельдшерско-акушерский пункт |
| МП – Медициналық пункт | МП – Медицинский пункт |
| МҚ – Медицина қызметкері | МР – Медицинский работник |
| СӨСҚ – Салауатты өмір салтын қалыптастыру | ФЗОЖ – Формирование здорового образа жизни |
| ЖОО – Жоғары оқу орны | ВУЗ – Высшее учебное заведение |
| ООО – Орта оқу орны | СУЗ – Среднее учебное заведение |
| АЭС – Атом электр станциясы | АЭС – Атомная электростанция |
| БЦСА – Балалардың церебралдық сал ауруы | ДЦП – Детский церебральный паралич |
| ЖІС – Жатыр ішіндегі спираль | ВМС – Внутриматочная спираль |
| ҒЗИ – Ғылыми-зерттеу институты | НИИ – Научно-исследовательский институт |
| ҒО – Ғылыми орталық | НЦ – Научный центр |
| & - Осы жас және жоғары | & - Данный возраст и выше |
| қ.ә. – Қалалық әкімдік | г.а. – Городской акимат |
| Алматы қ.ә. * – Алматыдағы республикалық ұйымдар енгізілді | г.а. Алматы * – Включены республиканские организации г.Алматы |
| АИТВ – Адам иммунитеті тапшылығының вирусы | ВИЧ – Вирус иммунодефицита человека |
| ЖПД – Жалпы практика дәрігерлері | ВОП – Врачи общей практики |
| ОМҚ – Орта медицина қызметкерлері | СМП – Средний медперсонал |
| ҚО – Қан орталығы | ЦК – Центр крови |
| АЕҰ – Амбулаториялық-емханалық ұйымдар | АПО – Амбулаторно-поликлинические организации |
| Барлық ведомствалар (ДСЖ+басқа ведомствалар+жеке меншік ұйымдар) | Все ведомства (СЗ+другие ведомства+частные организации) |

I

**ҚАЗАҚСТАН РЕСПУБЛИКАСЫ ХАЛҚЫНЫҢ
САНЫ ЖӘНЕ ТАБИҒИ ҚОЗҒАЛЫСЫ
(ҚР ҰЭМ Статистика комитетінің
ресми интернет-ресурсының
деректері бойынша)**

**ЧИСЛЕННОСТЬ И ЕСТЕСТВЕННОЕ
ДВИЖЕНИЕ НАСЕЛЕНИЯ
РЕСПУБЛИКИ КАЗАХСТАН
(по данным официального интернет-ресурса
Бюро национальной статистики. Агентства по
стратегическому планированию и реформам
Республики Казахстан
www.stat.gov.kz)**

2023 жылдағы ҚАЗАҚСТАН РЕСПУБЛИКАСЫ ХАЛҚЫНЫҢ САНЫ **)
ЧИСЛЕННОСТЬ НАСЕЛЕНИЯ РЕСПУБЛИКИ КАЗАХСТАН в 2023 году **)

Барлық халық (мың адам)

Все население

| Өңір | Барлығы Всего | | 18& | | 15-17 | | 0-14 | | Ұрпақты болу кезеңі*) Репродуктивный период*) | | Регион |
|---------------------------|--|---|--|---|--|---|--|---|--|---|-------------------------|
| | жыл басына на начало 01.01.2024 | жылдық орташа саны среднегодовая численность | жыл басына на начало 01.01.2024 | жылдық орташа саны среднегодовая численность | жыл басына на начало 01.01.2024 | жылдық орташа саны среднегодовая численность | жыл басына на начало 01.01.2024 | жылдық орташа саны среднегодовая численность | жыл басына на начало 01.01.2024 | жылдық орташа саны среднегодовая численность | |
| Қазақстан Республикасы | 20 033 842 | 19 900 325 | 13 192 315 | 13 110 553 | 985 556 | 944 061 | 5 855 971 | 5 845 712 | 4 678 481 | 4 655 100 | Республика Казахстан |
| Абай | 607 589 | 608 894 | 419 268 | 420 434 | 29 692 | 28 591 | 158 629 | 159 870 | 129 148 | 129 843 | Область Абай |
| Ақмола | 787 976 | 787 995 | 564 483 | 564 273 | 35 344 | 34 098 | 188 149 | 189 625 | 177 272 | 177 562 | Ақмолинская |
| Ақтөбе | 939 405 | 933 782 | 608 528 | 605 607 | 44 882 | 43 168 | 285 995 | 285 008 | 215 566 | 214 886 | Актюбинская |
| Алматы | 1 531 167 | 1 518 532 | 975 053 | 968 222 | 83 553 | 78 787 | 472 561 | 471 524 | 348 901 | 346 195 | Алматинская |
| Атырау | 704 074 | 698 577 | 429 386 | 426 437 | 35 875 | 34 475 | 238 813 | 237 666 | 161 400 | 160 270 | Атырауская |
| Б.Қазақстан | 693 261 | 690 694 | 475 834 | 474 416 | 30 498 | 29 377 | 186 929 | 186 902 | 155 536 | 155 318 | З-Казахстанская |
| Жамбыл | 1 222 593 | 1 220 376 | 757 101 | 755 821 | 71 051 | 67 651 | 394 441 | 396 905 | 272 346 | 271 863 | Жамбылская |
| Жетісу | 697 987 | 698 357 | 452 931 | 453 495 | 36 496 | 34 912 | 208 560 | 209 950 | 151 201 | 151 630 | Область Жетісу |
| Қарағанды | 1 135 351 | 1 135 103 | 818 250 | 817 712 | 48 897 | 47 669 | 268 204 | 269 723 | 262 808 | 263 533 | Қарағандинская |
| Қостанай | 829 984 | 831 109 | 623 400 | 623 666 | 32 941 | 32 089 | 173 643 | 175 355 | 187 329 | 188 050 | Қостанайская |
| Қызылорда | 841 929 | 837 798 | 506 530 | 504 739 | 47 510 | 45 375 | 287 889 | 287 684 | 185 301 | 184 736 | Қызылординская |
| Маңғыстау | 786 837 | 776 972 | 457 224 | 451 696 | 41 580 | 39 815 | 288 033 | 285 462 | 180 890 | 178 758 | Маңғыстауская |
| Павлодар | 753 933 | 754 439 | 548 903 | 549 051 | 32 049 | 30 907 | 172 981 | 174 481 | 170 458 | 171 001 | Павлодарская |
| С.Қазақстан | 530 089 | 532 097 | 403 665 | 404 702 | 21 543 | 21 006 | 104 881 | 106 389 | 116 728 | 117 308 | С-Казахстанская |
| Түркістан | 2 142 172 | 2 130 699 | 1 215 065 | 1 208 390 | 139 242 | 133 349 | 787 865 | 788 960 | 464 380 | 461 433 | Туркестанская |
| Ұлытау | 221 582 | 221 502 | 146 076 | 146 374 | 10 441 | 10 137 | 65 065 | 64 991 | 48 644 | 48 810 | Область Ұлытау |
| Ш.Қазақстан | 727 053 | 728 646 | 544 339 | 545 451 | 28 705 | 27 700 | 154 009 | 155 495 | 157 385 | 158 093 | В-Казахстанская |
| Астана қ.э. | 1 430 117 | 1 392 337 | 958 047 | 934 051 | 58 304 | 54 934 | 413 766 | 403 353 | 393 200 | 388 268 | г.а.Астана |
| Алматы қ.э. | 2 228 677 | 2 195 290 | 1 563 247 | 1 538 944 | 92 527 | 88 735 | 572 903 | 567 611 | 601 759 | 592 744 | г.а. Алматы |
| Шымкент қ.э. | 1 222 066 | 1 207 133 | 724 985 | 717 076 | 64 426 | 61 293 | 432 655 | 428 764 | 298 229 | 294 804 | г.а.Шымкент |

Қала халқы

Городское население

| Өңір | Барлығы Всего | | 18& | | 15-17 | | 0-14 | | Ұрпақты болу кезеңі *) Репродуктивный период*) | | Регион |
|------------------------|---------------------------------|--|---------------------------------|--|---------------------------------|--|---------------------------------|--|---|--|----------------------|
| | жыл басына на начало 01.01.2024 | жылдық орташа саны орташа саны среднегодовая численность | жыл басына на начало 01.01.2024 | жылдық орташа саны орташа саны среднегодовая численность | жыл басына на начало 01.01.2024 | жылдық орташа саны орташа саны среднегодовая численность | жыл басына на начало 01.01.2024 | жылдық орташа саны орташа саны среднегодовая численность | жыл басына на начало 01.01.2024 | жылдық орташа саны орташа саны среднегодовая численность | |
| Қазақстан Республикасы | 12 451 192 | 12 330 544 | 8 367 274 | 8 291 939 | 559 805 | 536 244 | 3 524 113 | 3 502 361 | 3 039 716 | 3 012 593 | Республика Казахстан |
| Абай | 372 556 | 371 651 | 257 711 | 257 406 | 17 396 | 16 736 | 97 449 | 97 509 | 82 268 | 82 338 | Область Абай |
| Ақмола | 445 712 | 443 855 | 319 203 | 317 973 | 19 088 | 18 290 | 107 421 | 107 592 | 103 888 | 103 604 | Ақмолинская |
| Ақтөбе | 703 670 | 698 069 | 457 397 | 454 340 | 32 626 | 31 287 | 213 647 | 212 442 | 166 162 | 165 233 | Ақтюбинская |
| Алматы | 247 519 | 245 704 | 157 084 | 156 181 | 11 991 | 11 355 | 78 444 | 78 168 | 56 000 | 55 634 | Алматинская |
| Атырау | 389 872 | 386 166 | 237 809 | 235 970 | 18 853 | 18 044 | 133 210 | 132 152 | 92 445 | 91 531 | Атырауская |
| Б.Қазақстан | 391 734 | 389 255 | 270 181 | 268 684 | 16 051 | 15 413 | 105 502 | 105 159 | 92 388 | 91 910 | З-Казахстанская |
| Жамбыл | 530 816 | 528 877 | 335 170 | 334 249 | 28 414 | 27 118 | 167 232 | 167 510 | 121 484 | 121 167 | Жамбылская |
| Жетісу | 311 135 | 310 867 | 201 622 | 201 519 | 15 440 | 14 915 | 94 073 | 94 433 | 69 621 | 69 707 | Область Жетісу |
| Қарағанды | 926 202 | 924 291 | 672 613 | 670 967 | 38 823 | 37 803 | 214 766 | 215 522 | 219 274 | 219 427 | Қарағандинская |
| Қостанай | 517 698 | 516 478 | 390 957 | 389 581 | 19 292 | 18 874 | 107 449 | 108 023 | 120 914 | 120 896 | Қостанайская |
| Қызылорда | 395 163 | 393 185 | 237 147 | 236 473 | 20 875 | 19 863 | 137 141 | 136 850 | 89 033 | 88 852 | Қызылординская |
| Маңғыстау | 358 231 | 352 595 | 213 315 | 210 344 | 17 271 | 16 503 | 127 645 | 125 748 | 84 582 | 83 278 | Маңғыстауская |
| Павлодар | 533 211 | 533 049 | 395 516 | 395 315 | 21 393 | 20 637 | 116 302 | 117 097 | 124 386 | 124 726 | Павлодарская |
| С.Қазақстан | 259 340 | 259 138 | 199 489 | 199 073 | 9 549 | 9 304 | 50 302 | 50 761 | 60 523 | 60 570 | С-Казахстанская |
| Түркістан | 528 101 | 523 672 | 294 336 | 292 238 | 31 950 | 30 502 | 201 815 | 200 933 | 116 418 | 115 351 | Түркестанская |
| Ұлытау | 175 425 | 175 263 | 116 315 | 116 492 | 7 935 | 7 701 | 51 175 | 51 070 | 39 180 | 39 333 | Область Ұлытау |
| Ш.Қазақстан | 483 947 | 483 675 | 365 130 | 365 067 | 17 601 | 16 940 | 101 216 | 101 669 | 107 962 | 108 225 | В-Казахстанская |
| Астана қ.э. | 1 430 117 | 1 392 337 | 958 047 | 934 051 | 58 304 | 54 934 | 413 766 | 403 353 | 393 200 | 383 268 | г.а.Астана |
| Алматы қ.э. | 2 228 677 | 2 195 290 | 1 563 247 | 1 538 944 | 92 527 | 88 735 | 572 903 | 567 611 | 601 759 | 592 744 | г.а. Алматы |
| Шымкент қ.э. | 1 222 066 | 1 207 133 | 724 985 | 717 076 | 64 426 | 61 293 | 432 655 | 428 764 | 298 229 | 294 804 | г.а.Шымкент |

Ауыл халқы

Сельское население

| Өңір | Барлығы Всего | | 18& | | 15-17 | | 0-14 | | Ұрпақты болу кезеңі *) Репродуктивный период*) | | Регион |
|---------------------------|--|---|--|---|--|---|--|---|---|---|-------------------------|
| | жыл басына на начало 01.01.2024 | жылдық орташа саны среднегодовая численность | жыл басына на начало 01.01.2024 | жылдық орташа саны среднегодовая численность | жыл басына на начало 01.01.2024 | жылдық орташа саны среднегодовая численность | жыл басына на начало 01.01.2024 | жылдық орташа саны среднегодовая численность | жыл басына на начало 01.01.2024 | жылдық орташа саны среднегодовая численность | |
| Қазақстан Республикасы | 7 582 650 | 7 569 781 | 4 825 041 | 4 818 614 | 425 751 | 407 817 | 2 331 858 | 2 343 351 | 1 638 765 | 1 637 507 | Республика Казахстан |
| Абай | 235 033 | 237 243 | 161 557 | 163 028 | 12 296 | 11 855 | 61 180 | 62 361 | 46 880 | 47 505 | Область Абай |
| Ақмола | 342 264 | 344 140 | 245 280 | 246 300 | 16 256 | 15 808 | 80 728 | 82 033 | 73 384 | 73 958 | Ақмолинская |
| Ақтөбе | 235 735 | 235 714 | 151 131 | 151 267 | 12 256 | 11 881 | 72 348 | 72 566 | 49 404 | 49 653 | Ақтөбинская |
| Алматы | 1 283 648 | 1 272 828 | 817 969 | 812 041 | 71 562 | 67 432 | 394 117 | 393 356 | 292 901 | 290 561 | Алматинская |
| Атырау | 314 202 | 312 411 | 191 577 | 190 467 | 17 022 | 16 431 | 105 603 | 105 514 | 68 955 | 68 739 | Атырауская |
| Б.Қазақстан | 301 527 | 301 440 | 205 653 | 205 733 | 14 447 | 13 964 | 81 427 | 81 743 | 63 148 | 63 409 | З-Казахстанская |
| Жамбыл | 691 777 | 691 499 | 421 931 | 421 572 | 42 637 | 40 533 | 227 209 | 229 395 | 150 862 | 150 696 | Жамбылская |
| Жетісу | 386 852 | 387 490 | 251 309 | 251 976 | 21 056 | 19 997 | 114 487 | 115 517 | 81 580 | 81 923 | Область Жетісу |
| Қарағанды | 209 149 | 210 812 | 145 637 | 146 745 | 10 074 | 9 866 | 53 438 | 54 202 | 43 534 | 44 107 | Қарағандинская |
| Қостанай | 312 286 | 314 632 | 232 443 | 234 085 | 13 649 | 13 215 | 66 194 | 67 332 | 66 415 | 67 154 | Қостанайская |
| Қызылорда | 446 766 | 444 613 | 269 383 | 268 266 | 26 635 | 25 512 | 150 748 | 150 835 | 96 268 | 95 884 | Қызылординская |
| Маңғыстау | 428 606 | 424 377 | 243 909 | 241 352 | 24 309 | 23 312 | 160 388 | 159 714 | 96 308 | 95 480 | Маңғыстауская |
| Павлодар | 220 722 | 221 390 | 153 387 | 153 736 | 10 656 | 10 270 | 56 679 | 57 384 | 46 072 | 46 276 | Павлодарская |
| С.Қазақстан | 270 749 | 272 959 | 204 176 | 205 629 | 11 994 | 11 702 | 54 579 | 55 628 | 56 205 | 56 739 | С-Казахстанская |
| Түркістан | 1 614 071 | 1 607 027 | 920 729 | 916 153 | 107 292 | 102 847 | 586 050 | 588 028 | 347 962 | 346 082 | Түркестанская |
| Ұлытау | 46 157 | 46 239 | 29 761 | 29 883 | 2 506 | 2 436 | 13 890 | 13 921 | 9 464 | 9 477 | Область Ұлытау |
| Ш.Қазақстан | 243 106 | 244 971 | 179 209 | 180 385 | 11 104 | 10 760 | 52 793 | 53 826 | 49 423 | 49 868 | В-Казахстанская |

Ескертпе: *) Әйелдің ұрпақты болу кезеңі

**) Ұлттық статистика бюросы Қазақстан Республикасы
Статистикалық жоспарлау және реформалар агенттігі

Примечание: *) Женщины репродуктивного периода

**) Предварительные данные Бюро национальной статистики
Агентства по стратегическому планированию и реформам Республики Казахстан

ДЕМОГРАФИЯЛЫҚ КӨРСЕТКІШТЕР *)
ДЕМОГРАФИЧЕСКИЕ ПОКАЗАТЕЛИ *)

Барлығы

Всего

| Өңір | Туу көрсеткіші (1000 адамға шаққанда) Рождаемость (на 1000 человек населения) | | Өлім-жітім (1000 адамға шаққанда) Смертность (на 1000 человек населения) | | Табиғи өсім (1000 адамға шаққанда) Естественный прирост (на 1000 человек населения) | | Нәрсесте өлім-жітімі (1000 тірі туғандарға шаққанда) Младенческая смертность (на 1000 родившихся живыми) | | Регион |
|------------------------|--|-------|---|-------|---|-------|--|------|----------------------|
| | 2022 | 2023 | 2022 | 2023 | 2022 | 2023 | 2022 | 2023 | |
| Қазақстан Республикасы | 20.57 | 19.52 | 6.77 | 6.57 | 13.77 | 12.95 | 7.68 | 7.67 | Республика Казахстан |
| Абай | 17.73 | 16.31 | 8.97 | 8.87 | 8.81 | 7.44 | 4.52 | 6.27 | Область Абай |
| Ақмола | 14.69 | 13.83 | 9.15 | 8.73 | 5.59 | 5.10 | 4.25 | 5.99 | Акмолинская |
| Ақтөбе | 20.92 | 20.57 | 6.05 | 6.21 | 14.8 | 14.35 | 8.41 | 9.47 | Актюбинская |
| Алматы | 23.44 | 22.13 | 6.25 | 6.14 | 17.13 | 15.99 | 7.22 | 8.65 | Алматинская |
| Атырау | 24.97 | 23.69 | 5.17 | 5.01 | 19.78 | 18.68 | 7.72 | 8.16 | Атырауская |
| Б.Қазақстан | 18.28 | 17.39 | 8.05 | 7.86 | 10.22 | 9.52 | 8.28 | 8.17 | 3-Казахстанская |
| Жамбыл | 22.01 | 21.20 | 6.03 | 5.94 | 16.04 | 15.26 | 6.76 | 7.95 | Жамбылская |
| Жетісу | 20.19 | 19.08 | 7.12 | 7.11 | 13.1 | 11.97 | 6.31 | 8.40 | Область Жетісу |
| Қарағанды | 14.81 | 14.40 | 10.19 | 9.44 | 4.7 | 4.96 | 7.76 | 6.04 | Қарагандинская |
| Қостанай | 12.42 | 11.64 | 10.82 | 10.07 | 1.77 | 1.57 | 10.87 | 8.99 | Қостанайская |
| Қызылорда | 25.07 | 23.88 | 5.44 | 5.43 | 19.63 | 18.45 | 8.92 | 8.45 | Қызылординская |
| Маңғыстау | 28.53 | 26.74 | 3.99 | 4.21 | 24.48 | 22.53 | 7.96 | 8.35 | Мангистауская |
| Павлодар | 14.1 | 13.04 | 10.01 | 9.19 | 4.16 | 3.85 | 6.84 | 7.43 | Павлодарская |
| С.Қазақстан | 10.96 | 10.44 | 11.63 | 11.11 | -0.67 | -0.67 | 10.06 | 8.53 | С-Казахстанская |
| Түркістан | 27.67 | 26.18 | 4.60 | 4.73 | 23.08 | 21.45 | 6.56 | 8.08 | Туркестанская |
| Ұлытау | 20.74 | 19.94 | 8.88 | 8.50 | 11.86 | 11.44 | 7.85 | 6.50 | Область Ұлытау |
| Ш.Қазақстан | 12.96 | 11.96 | 11.71 | 11.03 | 1.38 | 0.93 | 7.73 | 7.74 | В-Казахстанская |
| Астана қ.э. | 22.87 | 21.13 | 3.87 | 3.87 | 18.84 | 17.25 | 6.89 | 6.06 | г.а.Астана |
| Алматы қ.э. | 16.94 | 16.17 | 5.67 | 5.43 | 11.16 | 10.73 | 7.92 | 5.99 | г.а. Алматы |
| Шымкент қ.э. | 27.13 | 25.70 | 4.31 | 4.21 | 22.78 | 21.49 | 9.83 | 7.76 | г.а.Шымкент |

Қала

Город

| Өңір | Туу көрсеткіші (1000 адамға шаққанда) Рождаемость (на 1000 человек населения) | | Өлім-жітім (1000 адамға шаққанда) Смертность (на 1000 человек населения) | | Табиғи өсім (1000 адамға шаққанда) Естественный прирост (на 1000 человек населения) | | Нәрсесте өлім-жітімі (1000 тірі туғандарға шаққанда) Младенческая смертность (на 1000 родившихся живыми) | | Регион |
|------------------------|--|-------|---|------|---|-------|--|------|----------------------|
| | 2022 | 2023 | 2022 | 2023 | 2022 | 2023 | 2022 | 2023 | |
| Қазақстан Республикасы | 19.95 | 18.68 | 6.84 | 6.51 | 13.05 | 12.17 | 9.63 | 7.18 | Республика Казахстан |
| Абай | 18.84 | 17.31 | 8.88 | 8.95 | 9.93 | 8.37 | 5.74 | 5.97 | Область Абай |
| Ақмола | 15.13 | 14.25 | 9.10 | 8.38 | 6.05 | 5.87 | 5.86 | 5.95 | Акмолинская |
| Ақтөбе | 20.89 | 20.46 | 5.78 | 5.89 | 15.03 | 14.57 | 9.32 | 8.82 | Актюбинская |
| Алматы | 21.55 | 18.99 | 8.22 | 7.02 | 13.32 | 11.96 | 19.04 | 8.58 | Алматинская |
| Атырау | 25 | 22.78 | 5.00 | 4.72 | 19.98 | 18.06 | 10.91 | 7.48 | Атырауская |
| Б.Қазақстан | 18.32 | 17.16 | 7.85 | 7.67 | 10.43 | 9.48 | 11.29 | 7.13 | 3-Казахстанская |
| Жамбыл | 21.79 | 20.58 | 6.52 | 6.29 | 15.32 | 14.29 | 10.58 | 9.55 | Жамбылская |
| Жетісу | 20.95 | 18.76 | 7.50 | 7.50 | 13.46 | 11.26 | 10.01 | 7.40 | Область Жетісу |
| Қарағанды | 14.58 | 14.16 | 10.30 | 9.52 | 4.31 | 4.64 | 8.78 | 6.09 | Қарагандинская |
| Қостанай | 12.81 | 11.78 | 10.64 | 9.86 | 2.27 | 1.92 | 11.73 | 7.93 | Қостанайская |
| Қызылорда | 25.89 | 24.09 | 5.53 | 5.51 | 20.33 | 18.58 | 13 | 8.58 | Қызылординская |
| Маңғыстау | 27.83 | 24.67 | 4.61 | 4.48 | 23.13 | 20.19 | 13.57 | 7.43 | Мангистауская |

| | | | | | | | | | |
|--------------|-------|-------|-------|-------|-------|-------|-------|------|-----------------|
| Павлодар | 13.94 | 12.84 | 10.16 | 9.32 | 3.82 | 3.52 | 7.41 | 6.93 | Павлодарская |
| С.Қазақстан | 11.18 | 10.47 | 11.94 | 10.63 | -0.66 | -0.16 | 11.96 | 8.02 | С-Казахстанская |
| Түркістан | 30.16 | 27.31 | 4.85 | 4.69 | 25.3 | 22.62 | 9.99 | 7.55 | Туркестанская |
| Ұлытау | 20.79 | 19.65 | 9.37 | 8.83 | 11.42 | 10.82 | 9.63 | 6.59 | Область Ұлытау |
| Ш.Қазақстан | 13.29 | 12.14 | 11.56 | 10.61 | 1.83 | 1.53 | 9.72 | 7.77 | В-Казахстанская |
| Астана қ.э. | 22.87 | 21.13 | 3.87 | 3.87 | 18.84 | 17.25 | 6.89 | 6.06 | г.а.Астана |
| Алматы қ.э. | 16.94 | 16.17 | 5.67 | 5.43 | 11.16 | 10.73 | 7.92 | 5.99 | г.а. Алматы |
| Шымкент қ.э. | 27.13 | 25.70 | 4.31 | 4.21 | 22.78 | 21.49 | 9.83 | 7.76 | г.а.Шымкент |

Ауыл

Село

| Өңір | Туу көрсеткіші (1000 адамға шаққанда) Рождаемость (на 1000 человек населения) | | Өлім-жітім (1000 адамға шаққанда) Смертность (на 1000 человек населения) | | Табиғи өсім (1000 адамға шаққанда) Естественный прирост (на 1000 человек населения) | | Нәресте өлім-жітімі (1000 тірі туғандарға шаққанда) Младенческая смертность (на 1000 родившихся живыми) | | Регион |
|------------------------|--|-------|---|-------|---|-------|---|-------|----------------------|
| | 2022 | 2023 | 2022 | 2023 | 2022 | 2023 | 2022 | 2023 | |
| Қазақстан Республикасы | 21.56 | 20.88 | 6.66 | 6.66 | 14.92 | 14.22 | 4.80 | 8.37 | Республика Казахстан |
| Абай | 16.03 | 14.73 | 9.11 | 8.74 | 7.08 | 5.99 | 2.33 | 6.84 | Область Абай |
| Ақмола | 14.14 | 13.30 | 9.23 | 9.19 | 5.02 | 4.11 | 2.11 | 6.04 | Ақмолинская |
| Ақтөбе | 21.01 | 20.89 | 6.84 | 7.17 | 14.14 | 13.72 | 5.75 | 11.36 | Актюбинская |
| Алматы | 23.81 | 22.74 | 5.87 | 5.97 | 17.87 | 16.76 | 5.07 | 8.65 | Алматинская |
| Атырау | 24.94 | 24.81 | 5.37 | 5.36 | 19.55 | 19.45 | 3.78 | 8.92 | Атырауская |
| Б.Қазақстан | 18.23 | 17.69 | 8.32 | 8.11 | 9.95 | 9.58 | 4.46 | 9.49 | З-Казахстанская |
| Жамбыл | 22.19 | 21.67 | 5.66 | 5.66 | 16.59 | 16.01 | 3.89 | 6.78 | Жамбылская |
| Жетісу | 19.59 | 19.34 | 6.82 | 6.79 | 12.82 | 12.54 | 3.15 | 9.18 | Область Жетісу |
| Қарағанды | 15.81 | 15.43 | 9.73 | 9.09 | 6.38 | 6.34 | 3.70 | 5.81 | Қарагандинская |
| Қостанай | 11.79 | 11.39 | 11.13 | 10.41 | 0.96 | 0.98 | 9.38 | 10.80 | Қостанайская |
| Қызылорда | 24.34 | 23.70 | 5.35 | 5.36 | 19.01 | 18.34 | 5.11 | 8.33 | Қызылординская |
| Маңғыстау | 29.10 | 28.47 | 3.47 | 3.99 | 25.58 | 24.48 | 3.56 | 9.02 | Мангистауская |
| Павлодар | 14.47 | 13.52 | 9.64 | 8.87 | 4.97 | 4.65 | 5.52 | 8.57 | Павлодарская |
| С.Қазақстан | 10.75 | 10.41 | 11.74 | 11.57 | -0.68 | -1.16 | 8.23 | 9.03 | С-Казахстанская |
| Түркістан | 26.86 | 25.81 | 4.51 | 4.74 | 22.36 | 21.07 | 5.32 | 8.26 | Туркестанская |
| Ұлытау | 20.53 | 21.02 | 7.04 | 7.22 | 13.46 | 13.80 | 1.05 | 6.22 | Область Ұлытау |
| Ш.Қазақстан | 12.32 | 11.61 | 12.02 | 11.87 | 0.50 | -0.25 | 3.59 | 7.66 | В-Казахстанская |

Ескертпе: *) Ұлттық статистика бюросы Қазақстан Республикасы Стратегиялық жоспарлау және реформалар агенттігі
Примечание: *) Предварительные данные БНС Агентства по стратегическому планированию и реформам РК

2-1-кесте

**5 ЖАСҚА ДЕЙІНГІ СӘБИЛЕР ӨЛІМ-ЖІТІМІ *)
(1000 туғандарға шаққанда)
СМЕРТНОСТЬ ДЕТЕЙ ДО 5 ЛЕТ *)
(на 1000 родившихся)**

Таблица 2-1

| Өңір | 2015 | 2016 | 2017 | 2018 | 2019 | 2020 | 2021 | 2022 | 2023 | Регион |
|------------------------|-------|-------|-------|-------|-------|-------|-------|-------|-------|----------------------|
| Қазақстан Республикасы | 12.16 | 10.79 | 10.24 | 10.11 | 10.69 | 9.41 | 10.04 | 9.88 | 10.03 | Республика Казахстан |
| Абай | 0 | 0 | 0 | 0 | 0 | 0 | 0 | 7.66 | 8.06 | Область Абай |
| Ақмола | 9.05 | 9.60 | 10.08 | 7.48 | 8.56 | 8.56 | 6.92 | 6.92 | 8.53 | Ақмолинская |
| Ақтөбе | 13.16 | 10.27 | 9.30 | 10.92 | 10.54 | 9.44 | 11.56 | 10.93 | 11.56 | Актюбинская |
| Алматы | 10.19 | 9.61 | 10.43 | 9.4 | 10.22 | 9.35 | 8.59 | 12.04 | 11.25 | Алматинская |
| Атырау | 10.49 | 10.94 | 9.67 | 12.68 | 12.90 | 10.39 | 10.47 | 10.26 | 10.58 | Атырауская |
| Б.Қазақстан | 9.61 | 9.56 | 8.63 | 7.73 | 8.53 | 10.90 | 8.78 | 9.73 | 9.74 | З-Казахстанская |

| | | | | | | | | | | |
|--------------|-------|-------|-------|-------|-------|-------|-------|-------|-------|-----------------|
| Жамбыл | 10.97 | 11.63 | 10.96 | 9.63 | 11.58 | 8.78 | 9.06 | 9.54 | 10.32 | Жамбылская |
| Жетісу | 0 | 0 | 0 | 0 | 0 | 0 | 0 | 10.91 | 11.26 | Область Жетісу |
| Қарағанды | 12.34 | 9.90 | 9.95 | 9.11 | 10.85 | 9.95 | 9.84 | 10.05 | 8.14 | Қарағандинская |
| Қостанай | 11.17 | 11.39 | 12.27 | 11.52 | 11.79 | 12.68 | 12.17 | 12.94 | 10.75 | Қостанайская |
| Қызылорда | 13.74 | 13.55 | 11.54 | 12.56 | 13.13 | 13.36 | 11.82 | 12.61 | 11.39 | Қызылординская |
| Маңғыстау | 13.46 | 11.52 | 10.11 | 11.86 | 11.49 | 9.66 | 11.01 | 9.78 | 10.92 | Мангистауская |
| Павлодар | 9.45 | 9.12 | 10.06 | 7.25 | 8.31 | 7.14 | 8.23 | 9.10 | 9.25 | Павлодарская |
| С.Қазақстан | 10.01 | 8.58 | 11.37 | 13.07 | 11.79 | 10.47 | 12.33 | 12.76 | 11.52 | С-Қазақстанская |
| Түркістан | 0 | 0 | 12.94 | 11.69 | 11.89 | 9.39 | 9.94 | 10.86 | 11.08 | Туркестанская |
| Ұлытау | 0 | 0 | 0 | 0 | 0 | 0 | 0 | 11.56 | 9.96 | Область Ұлытау |
| Ш.Қазақстан | 12.70 | 11.61 | 9.16 | 9.51 | 10.11 | 8.48 | 8.72 | 10.02 | 9.52 | В-Қазақстанская |
| Астана қ.ә. | 8.95 | 7.86 | 7.00 | 7.44 | 7.62 | 6.29 | 8.95 | 7.26 | 7.55 | г.а.Астана |
| Алматы қ.ә. | 10.37 | 8.71 | 8.50 | 9.86 | 9.65 | 8.98 | 12.26 | 6.45 | 7.75 | г.а. Алматы |
| Шымкент қ.ә. | - | - | 10.37 | 10.22 | 11.70 | 9.43 | 11.11 | 9.58 | 10.41 | г.а.Шымкент |

Ескертпе: *) Ұлттық статистика бюросы Қазақстан Республикасы Статегиялық жоспарлау және реформалар агенттігі

Примечание: *) Предварительные данные БНС Агентства по стратегическому планированию и реформам РК

ҚАЙТЫС БОЛУ СЕБЕПТЕРІНІҢ НЕГІЗГІ ТОПТАРЫ БОЙЫНША 100 000 АДАМҒА ШАҚҚАНДАҒЫ ӨЛІМ-ЖІТІМ КӨРСЕТКІШТЕРІ *)
ПОКАЗАТЕЛИ СМЕРТНОСТИ НАСЕЛЕНИЯ ПО ОСНОВНЫМ КЛАССАМ ПРИЧИН СМЕРТИ НА 100 000 ЧЕЛОВЕК НАСЕЛЕНИЯ *)

Барлығы

Всего

| Өңір | Қатерлі және қатерсіз ісіктер Злокачественные и доброкачественные новообразования | | олардың ішінде қатерлі ісіктер из них злокачественные новообразования | | Қан айналым жүйесінің аурулары Болезни системы кровообращения | | олардың ішінде: из них: | | | | Регион |
|------------------------|--|--------|---|--------|--|--------|--|-------|--------------------|-------|----------------------|
| | | | | | | | жүрек ишемиясы ишемические болезни сердца | | инсульт инсульт | | |
| | 2022 | 2023 | 2022 | 2023 | 2022 | 2023 | 2022 | 2023 | 2022 | 2023 | |
| Қазақстан Республикасы | 70.53 | 68.86 | 68.76 | 68.03 | 154.39 | 144.45 | 51.98 | 46.86 | 50.53 | 46.30 | Республика Казахстан |
| Абай | 120.29 | 123.17 | 115.70 | 117.18 | 233.53 | 221.22 | 97.21 | 88.69 | 70.08 | 68.48 | Область Абай |
| Ақмола | 91.76 | 91.63 | 90.61 | 90.61 | 180.34 | 172.84 | 73.46 | 64.47 | 34.6 | 32.49 | Ақмолинская |
| Ақтөбе | 56.05 | 59.44 | 54.09 | 58.32 | 129.33 | 128.3 | 45.42 | 45.19 | 43.9 | 41.02 | Актюбинская |
| Алматы | 54.82 | 49.65 | 52.34 | 49.66 | 140.73 | 140.2 | 39.74 | 41.95 | 40.6 | 35.03 | Алматинская |
| Атырау | 51.95 | 55.11 | 50.06 | 52.83 | 109.29 | 104.93 | 31.43 | 24.19 | 45.64 | 44.52 | Атырауская |
| Б.Қазақстан | 90.27 | 87.16 | 88.37 | 86.33 | 210.58 | 197.19 | 70.00 | 71.96 | 90.37 | 76.16 | 3-Қазақстанская |
| Жамбыл | 68.37 | 64.73 | 66.31 | 63.02 | 114.92 | 124.55 | 42.01 | 40.81 | 36.25 | 41.38 | Жамбылская |
| Жетісу | 59.68 | 61.43 | 58.53 | 58.53 | 125.94 | 133.6 | 37.78 | 34.65 | 49.24 | 51.12 | Область Жетісу |
| Қарағанды | 87.67 | 82.2 | 85.56 | 80.71 | 242.4 | 188.62 | 83.44 | 71.01 | 89.54 | 67.04 | Қарагандинская |
| Қостанай | 89.33 | 83.38 | 85.86 | 80.22 | 247.49 | 215.62 | 88.97 | 72.67 | 72.62 | 61.72 | Қостанайская |
| Қызылорда | 49.97 | 54.19 | 48.76 | 53.83 | 116.12 | 114.82 | 21.36 | 17.67 | 52.11 | 52.28 | Қызылординская |
| Маңғыстау | 43.62 | 50.58 | 42.56 | 50.76 | 54.06 | 72.2 | 11.90 | 18.40 | 23.79 | 33.85 | Мангистауская |
| Павлодар | 101.49 | 104.18 | 100.96 | 102.95 | 190.41 | 164.63 | 52.93 | 48.65 | 78.64 | 67.33 | Павлодарская |
| С.Қазақстан | 103.43 | 90.21 | 101.56 | 86.47 | 183.93 | 173.09 | 57.96 | 58.26 | 56.07 | 45.10 | С-Қазақстанская |
| Түркістан | 45.15 | 38.49 | 44.25 | 37.98 | 106.66 | 107.66 | 20.20 | 16.10 | 45.03 | 46.75 | Туркестанская |
| Ұлытау | 71.44 | 63.2 | 69.18 | 62.40 | 213.41 | 201.35 | 68.73 | 72.23 | 64.97 | 57.79 | Область Ұлытау |
| Ш.Қазақстан | 118.78 | 121.73 | 115.36 | 117.69 | 277.61 | 224.53 | 114.54 | 86.32 | 76.02 | 65.19 | В-Қазақстанская |
| Астана қ.ә. | 70.18 | 65.21 | 68.75 | 67.62 | 89.65 | 88.77 | 31.62 | 28.66 | 17.34 | 19.89 | г.а.Астана |
| Алматы қ.ә. | 71.96 | 73.2 | 70.60 | 73.65 | 182.44 | 174.51 | 86.46 | 78.49 | 49.14 | 40.77 | г.а. Алматы |
| Шымкент қ.ә. | 49.78 | 51.03 | 48.59 | 50.97 | 107.8 | 91.13 | 17.75 | 14.99 | 40.53 | 35.79 | г.а.Шымкент |

**ҚАЙТЫС БОЛУ СЕБЕПТЕРІНІҢ НЕГІЗГІ ТОПТАРЫ БОЙЫНША 100 000 АДАМҒА ШАҚҚАНДАҒЫ ӨЛІМ-ЖІТІМ КӨРСЕТКІШТЕРІ *)
ПОКАЗАТЕЛИ СМЕРТНОСТИ НАСЕЛЕНИЯ ПО ОСНОВНЫМ КЛАССАМ ПРИЧИН СМЕРТИ НА 100 000 ЧЕЛОВЕК НАСЕЛЕНИЯ *)**

| Өңір | Барлығы | | | | | | | | | | Всего |
|------------------------|---|--------|---|--------|---|--------|---|-------|---|---------|----------------------|
| | Ас қорыту ағзаларының аурулары Болезни органов пищеварения | | Тыныс ағзаларының аурулары Болезни органов дыхания | | Жазатайым жағдайлар, жарақаттану мен уланулар Несчастные случаи, травмы и отравления | | Жұқпалы және паразитарлы аурулар Инфекционные и паразитарные болезни | | Өлім-жітімнің жалпы көрсеткіші Общий показатель смертности | | |
| | 2022 | 2023 | 2022 | 2023 | 2022 | 2023 | 2022 | 2023 | 2022 | 2023 | |
| Қазақстан Республикасы | 54.40 | 53.42 | 66.76 | 65.01 | 56.95 | 54.94 | 6.84 | 6.39 | 677.07 | 656.70 | Республика Казахстан |
| Абай | 46.80 | 50.42 | 54.01 | 58.30 | 78.23 | 76.20 | 4.25 | 2.79 | 896.71 | 886.53 | Область Абай |
| Ақмола | 54.77 | 53.43 | 67.61 | 75.00 | 75.74 | 69.42 | 8.01 | 6.73 | 915.34 | 873.36 | Ақмолинская |
| Ақтөбе | 83.26 | 82.78 | 98.65 | 95.10 | 53.23 | 55.79 | 3.14 | 4.93 | 604.67 | 621.34 | Ақтөбинская |
| Алматы | 64.60 | 64.87 | 90.80 | 84.82 | 64.60 | 57.03 | 5.36 | 6.06 | 625.05 | 614.41 | Алматинская |
| Атырау | 61.12 | 50.39 | 75.67 | 74.15 | 40.17 | 47.53 | 10.33 | 6.30 | 516.64 | 500.59 | Атырауская |
| Б.Қазақстан | 70.87 | 75.00 | 97.41 | 99.61 | 70.73 | 69.50 | 4.08 | 3.04 | 805.25 | 786.46 | З-Казахстанская |
| Жамбыл | 53.96 | 51.46 | 80.98 | 84.15 | 58.24 | 50.23 | 4.94 | 5.49 | 602.98 | 593.51 | Жамбылская |
| Жетісу | 75.28 | 65.01 | 125.80 | 106.11 | 73.42 | 75.46 | 3.43 | 5.30 | 712.25 | 710.95 | Область Жетісу |
| Қарағанды | 78.42 | 79.20 | 48.90 | 47.40 | 77.36 | 77.44 | 13.75 | 14.18 | 1019.35 | 943.88 | Қарагандинская |
| Қостанай | 110.80 | 110.33 | 122.19 | 125.37 | 90.17 | 78.09 | 7.07 | 7.58 | 1082.47 | 1006.73 | Қостанайская |
| Қызылорда | 29.93 | 31.03 | 45.75 | 50.73 | 46.23 | 39.63 | 9.29 | 8.12 | 543.72 | 543.21 | Қызылординская |
| Маңғыстау | 34.10 | 32.95 | 27.23 | 28.57 | 38.86 | 37.71 | 11.37 | 5.15 | 398.72 | 421.25 | Маңғыстауская |
| Павлодар | 68.28 | 59.91 | 99.24 | 83.24 | 82.44 | 75.16 | 6.22 | 6.49 | 1000.93 | 918.83 | Павлодарская |
| С.Қазақстан | 101.94 | 101.11 | 175.36 | 156.74 | 82.37 | 77.24 | 6.15 | 6.77 | 1183.86 | 1111.26 | С-Казахстанская |
| Түркістан | 33.41 | 37.45 | 33.03 | 38.34 | 42.30 | 43.41 | 5.13 | 5.44 | 459.63 | 472.61 | Түркестанская |
| Ұлытау | 53.35 | 60.50 | 47.93 | 41.53 | 70.99 | 74.94 | 11.76 | 9.48 | 888.39 | 849.66 | Область Ұлытау |
| Ш.Қазақстан | 73.54 | 69.17 | 69.71 | 51.33 | 99.23 | 104.99 | 12.03 | 15.23 | 1171.42 | 1103.28 | В-Казахстанская |
| Астана қ.ә. | 21.66 | 21.04 | 24.68 | 25.86 | 32.68 | 35.77 | 4.75 | 3.66 | 387.05 | 387.33 | г.а.Астана |
| Алматы қ.ә. | 34.95 | 36.17 | 50.43 | 47.83 | 32.56 | 30.70 | 5.63 | 5.06 | 567.07 | 543.12 | г.а. Алматы |
| Шымкент қ.ә. | 31.52 | 28.83 | 31.26 | 38.11 | 33.98 | 35.12 | 8.41 | 5.55 | 431.36 | 420.83 | г.а.Шымкент |

Ескертпе: *) Ұлттық статистика бюросы ҚР Стратегиялық жоспарлау және реформалар агенттігі

Примечание: *) Предварительные данные БНС Агентства по стратегическому планированию и реформам РК

**ҚАЙТЫС БОЛУ СЕБЕПТЕРІНІҢ НЕГІЗГІ ТОПТАРЫ БОЙЫНША 100 000 АДАМҒА ШАҚҚАНДАҒЫ ӨЛІМ-ЖІТІМ КӨРСЕТКІШТЕРІ *)
ПОКАЗАТЕЛИ СМЕРТНОСТИ НАСЕЛЕНИЯ ПО ОСНОВНЫМ КЛАССАМ ПРИЧИН СМЕРТИ НА 100 000 ЧЕЛОВЕК НАСЕЛЕНИЯ *)**

| Қала | | | | | | | | | | | Город | |
|------------------------|--------|--|--------|---|--------|--|--------|--|--------|--------------------|----------------------|--------|
| | Өңір | Қатерлі және қатерсіз ісіктер Злокачественные и доброкачественные новообразования | | оның ішінде қатерлі ісіктер из них злокачественные новообразования | | Қан айналым жүйесінің аурулары Болезни системы кровообращения | | олардың ішінде: из них: | | | | Регион |
| | | 2022 | 2023 | 2022 | 2023 | 2022 | 2023 | жүрек ишемиясы ишемические болезни сердца | | инсульт инсульт | | |
| 2022 | 2023 | 2022 | 2023 | 2022 | 2023 | 2022 | 2023 | 2022 | 2023 | | | |
| Қазақстан Республикасы | 76.59 | 75.29 | 74.85 | 75.03 | 170.24 | 155.47 | 61.08 | 53.65 | 54.38 | 48.78 | Республика Казахстан | |
| Абай | 133.64 | 139.65 | 130.93 | 136.89 | 270.25 | 259.65 | 117.68 | 106.55 | 81.49 | 80.45 | Область Абай | |
| Ақмола | 94.98 | 96.88 | 94.30 | 96.34 | 184.05 | 182.27 | 82.94 | 68.49 | 38.52 | 37.40 | Ақмолинская | |
| Ақтөбе | 55.48 | 61.03 | 53.29 | 60.43 | 137.31 | 138.10 | 48.05 | 47.85 | 47.41 | 44.55 | Ақтобинская | |
| Алматы | 68.88 | 55.76 | 65.58 | 55.27 | 174.47 | 171.75 | 47.02 | 45.58 | 42.41 | 41.11 | Алматинская | |
| Атырау | 52.47 | 51.27 | 50.36 | 50.10 | 106.53 | 99.44 | 36.12 | 23.57 | 43.05 | 44.54 | Атырауская | |
| Б.Қазақстан | 91.54 | 87.86 | 89.98 | 87.64 | 215.34 | 201.67 | 67.10 | 70.39 | 100.27 | 85.29 | З-Казахстанская | |
| Жамбыл | 86.95 | 78.47 | 84.66 | 76.46 | 139.39 | 147.29 | 53.39 | 48.40 | 42.14 | 49.35 | Жамбылская | |
| Жетісу | 70.34 | 74.63 | 68.41 | 71.63 | 139.40 | 147.65 | 39.37 | 37.64 | 59.77 | 62.73 | Область Жетісу | |
| Қарағанды | 87.39 | 81.47 | 85.43 | 80.33 | 258.90 | 203.62 | 89.88 | 77.46 | 98.87 | 73.46 | Қарагандинская | |
| Қостанай | 89.65 | 92.55 | 85.76 | 89.26 | 270.69 | 228.47 | 105.79 | 79.19 | 77.89 | 67.57 | Қостанайская | |
| Қызылорда | 52.01 | 63.07 | 50.98 | 62.83 | 117.16 | 122.84 | 23.43 | 21.11 | 51.03 | 55.44 | Қызылординская | |
| Маңғыстау | 54.17 | 54.45 | 52.41 | 55.05 | 70.57 | 84.52 | 17.57 | 26.66 | 30.09 | 37.44 | Мангистауская | |
| Павлодар | 106.75 | 109.93 | 106.18 | 108.62 | 209.93 | 176.16 | 57.97 | 53.47 | 84.29 | 71.48 | Павлодарская | |
| С.Қазақстан | 130.48 | 111.91 | 128.55 | 110.02 | 218.89 | 196.42 | 72.96 | 64.06 | 66.47 | 49.39 | С-Казахстанская | |
| Түркістан | 44.76 | 39.53 | 44.17 | 39.50 | 124.15 | 125.27 | 22.38 | 16.80 | 49.77 | 50.60 | Туркестанская | |
| Ұлытау | 74.95 | 62.19 | 72.66 | 61.79 | 239.71 | 223.09 | 78.95 | 84.44 | 71.28 | 59.91 | Область Ұлытау | |
| Ш.Қазақстан | 126.67 | 122.19 | 122.94 | 119.63 | 303.84 | 227.01 | 125.22 | 90.76 | 80.45 | 65.54 | В-Казахстанская | |
| Астана қ.э. | 70.18 | 65.21 | 68.75 | 67.62 | 89.65 | 88.77 | 31.62 | 28.66 | 17.34 | 19.89 | г.а.Астана | |
| Алматы қ.э. | 71.96 | 73.20 | 70.60 | 73.65 | 182.44 | 174.51 | 86.46 | 78.49 | 49.14 | 40.77 | г.а. Алматы | |
| Шымкент қ.э. | 49.78 | 51.03 | 48.59 | 50.97 | 107.80 | 91.13 | 17.75 | 14.99 | 40.53 | 35.79 | г.а.Шымкент | |

**ҚАЙТЫС БОЛУ СЕБЕПТЕРІНІҢ НЕГІЗГІ ТОПТАРЫ БОЙЫНША 100 000 АДАМҒА ШАҚҚАНДАҒЫ ӨЛІМ-ЖІТІМ КӨРСЕТКІШТЕРІ *)
ПОКАЗАТЕЛИ СМЕРТНОСТИ НАСЕЛЕНИЯ ПО ОСНОВНЫМ КЛАССАМ ПРИЧИН СМЕРТИ НА 100 000 ЧЕЛОВЕК НАСЕЛЕНИЯ *)**

| Қала | Ас қорыту ағзаларының аурулары Болезни органов пищеварения | | Тыныс ағзаларының аурулары Болезни органов дыхания | | Жазатайым жағдайлар. жарақаттану мен уланулар Несчастные случаи, травмы и отравления | | Жұқпалы және паразитарлы аурулар Инфекционные и паразитарные болезни | | Өлім-жітімнің жалпы көрсеткіші Общий показатель смертности | | Город |
|------------------------|---|--------|---|--------|--|-------|---|-------|---|---------|----------------------|
| | 2022 | 2023 | 2022 | 2023 | 2022 | 2023 | 2022 | 2023 | 2022 | 2023 | Регион |
| Қазақстан Республикасы | 51.37 | 49.14 | 61.21 | 58.97 | 51.09 | 49.11 | 7.82 | 6.63 | 683.81 | 650.76 | Республика Казахстан |
| Абай | 41.39 | 43.86 | 57.89 | 69.42 | 71.42 | 71.30 | 4.60 | 2.96 | 887.82 | 894.66 | Область Абай |
| Ақмола | 58.17 | 50.92 | 74.53 | 77.73 | 66.80 | 57.45 | 10.22 | 5.41 | 909.71 | 837.66 | Акмолинская |
| Ақтөбе | 74.40 | 71.20 | 88.38 | 85.81 | 45.72 | 48.99 | 3.35 | 4.87 | 577.81 | 589.05 | Актюбинская |
| Алматы | 85.79 | 78.96 | 104.77 | 110.70 | 71.36 | 52.50 | 10.72 | 8.95 | 821.76 | 702.47 | Алматинская |
| Атырау | 60.12 | 49.98 | 69.08 | 66.55 | 32.96 | 41.17 | 12.66 | 5.70 | 500.27 | 471.82 | Атырауская |
| Б.Қазақстан | 61.64 | 68.34 | 89.46 | 87.60 | 60.86 | 63.97 | 5.20 | 3.08 | 784.70 | 767.36 | З-Казахстанская |
| Жамбыл | 57.78 | 53.13 | 81.61 | 87.92 | 57.21 | 47.08 | 5.72 | 4.92 | 651.75 | 629.07 | Жамбылская |
| Жетісу | 79.06 | 68.20 | 121.65 | 102.94 | 67.76 | 76.56 | 5.16 | 6.76 | 749.70 | 750.48 | Область Жетісу |
| Қарағанды | 74.14 | 74.54 | 49.07 | 46.41 | 69.91 | 73.03 | 13.79 | 14.17 | 1029.92 | 951.86 | Қарағандинская |
| Қостанай | 116.29 | 112.69 | 119.21 | 118.88 | 82.45 | 66.80 | 8.36 | 9.29 | 1064.11 | 985.91 | Қостанайская |
| Қызылорда | 27.04 | 30.27 | 39.91 | 52.39 | 50.47 | 38.91 | 11.84 | 8.14 | 553.21 | 551.14 | Қызылординская |
| Маңғыстау | 40.41 | 37.44 | 29.28 | 30.63 | 35.14 | 34.32 | 15.52 | 5.39 | 460.68 | 448.39 | Маңғыстауская |
| Павлодар | 63.78 | 53.84 | 100.93 | 78.98 | 76.92 | 70.91 | 6.57 | 7.50 | 1016.32 | 932.00 | Павлодарская |
| С.Қазақстан | 81.84 | 74.48 | 155.58 | 128.12 | 66.79 | 59.81 | 6.56 | 8.10 | 1193.74 | 1063.14 | С-Казахстанская |
| Түркістан | 33.47 | 39.15 | 30.94 | 26.73 | 39.11 | 33.61 | 6.03 | 6.11 | 484.90 | 468.80 | Түркестанская |
| Ұлытау | 53.78 | 62.76 | 49.20 | 41.65 | 70.94 | 74.17 | 12.01 | 10.84 | 936.95 | 883.25 | Область Ұлытау |
| Ш.Қазақстан | 68.30 | 56.86 | 65.40 | 45.69 | 92.93 | 91.18 | 13.66 | 15.51 | 1155.68 | 1061.04 | В-Казахстанская |
| Астана қ.ә. | 21.66 | 21.04 | 24.68 | 25.86 | 32.68 | 35.77 | 4.75 | 3.66 | 387.05 | 387.33 | г.а.Астана |
| Алматы қ.ә. | 34.95 | 36.17 | 50.43 | 47.83 | 32.56 | 30.70 | 5.63 | 5.06 | 567.07 | 543.12 | г.а. Алматы |
| Шымкент қ.ә. | 31.52 | 28.83 | 31.26 | 38.11 | 33.98 | 35.12 | 8.41 | 5.55 | 431.36 | 420.83 | г.а.Шымкент |

Ескертпе: *) Ұлттық статистика бюросы ҚР Стратегиялық жоспарлау және реформалар агенттігі

Примечание: *) Предварительные данные БНС Агентства по стратегическому планированию и реформам РК

**ҚАЙТЫС БОЛУ СЕБЕПТЕРІНІҢ НЕГІЗГІ ТОПТАРЫ БОЙЫНША 100 000 АДАМҒА ШАҚҚАНДАҒЫ ӨЛІМ-ЖІТІМ КӨРСЕТКІШТЕРІ *)
ПОКАЗАТЕЛИ СМЕРТНОСТИ НАСЕЛЕНИЯ ПО ОСНОВНЫМ КЛАССАМ ПРИЧИН СМЕРТИ НА 100 000 ЧЕЛОВЕК НАСЕЛЕНИЯ *)**

| Ауыл Өңір | Қатерлі және қатерсіз ісіктер Злокачественные и доброкачественные новообразования | | олардың ішінде қатерлі ісіктер из них злокачественные новообразования | | Қан айналым жүйесінің аурулары Болезни системы кровообращения | | олардың ішінде: из них: | | | | Село Регион |
|------------------------|--|--------|--|--------|--|--------|---|-------|--------------------|-------|----------------------|
| | | | | | | | жүрек ишемиясы ишемические болезни сердца | | инсульт инсульт | | |
| | 2022 | 2023 | 2022 | 2023 | 2022 | 2023 | 2022 | 2023 | 2022 | 2023 | |
| Қазақстан Республикасы | 60.79 | 58.39 | 58.98 | 56.79 | 128.92 | 126.50 | 37.37 | 35.81 | 44.28 | 42.25 | Республика Казахстан |
| Абай | 99.84 | 97.37 | 92.38 | 86.99 | 177.30 | 161.02 | 65.87 | 60.70 | 52.2 | 49.74 | Область Абай |
| Ақмола | 87.67 | 84.85 | 85.94 | 83.34 | 175.62 | 160.69 | 61.43 | 59.28 | 29.55 | 26.15 | Ақмолинская |
| Ақтөбе | 57.71 | 54.73 | 56.44 | 52.19 | 106.08 | 99.27 | 37.77 | 37.33 | 33.51 | 30.55 | Актюбинская |
| Алматы | 52.09 | 48.47 | 49.77 | 48.57 | 134.18 | 134.11 | 38.33 | 41.25 | 40.25 | 33.86 | Алматинская |
| Атырау | 51.31 | 59.86 | 49.69 | 56.18 | 112.69 | 111.71 | 25.66 | 24.97 | 48.83 | 44.49 | Атырауская |
| Б.Қазақстан | 88.64 | 86.25 | 86.32 | 84.66 | 204.50 | 191.41 | 73.70 | 73.98 | 77.6 | 64.36 | 3-Казахстанская |
| Жамбыл | 54.24 | 54.23 | 52.36 | 52.79 | 96.30 | 107.16 | 33.36 | 35.00 | 31.75 | 35.29 | Жамбылская |
| Жетісу | 51.18 | 50.84 | 50.66 | 48.09 | 115.22 | 122.33 | 36.52 | 32.26 | 40.78 | 41.81 | Область Жетісу |
| Қарағанды | 88.90 | 85.38 | 86.09 | 82.35 | 171.25 | 122.86 | 55.68 | 42.69 | 48.77 | 38.90 | Қарагандинская |
| Қостанай | 88.83 | 68.33 | 86.01 | 65.68 | 210.18 | 194.51 | 61.93 | 61.98 | 63.97 | 52.12 | Қостанайская |
| Қызылорда | 48.17 | 46.33 | 46.81 | 45.90 | 115.20 | 107.73 | 19.54 | 14.62 | 53.06 | 49.48 | Қызылординская |
| Маңғыстау | 34.94 | 47.36 | 34.46 | 47.23 | 40.48 | 61.97 | 7.23 | 11.55 | 18.58 | 30.87 | Мангистауская |
| Павлодар | 88.91 | 90.34 | 88.47 | 89.36 | 143.70 | 136.86 | 40.86 | 37.04 | 65.04 | 57.36 | Павлодарская |
| С.Қазақстан | 78.18 | 69.61 | 76.38 | 64.49 | 151.31 | 150.94 | 43.95 | 52.76 | 46.2 | 41.03 | С-Казахстанская |
| Түркістан | 45.28 | 38.14 | 44.28 | 37.48 | 101.01 | 101.93 | 19.50 | 15.87 | 43.48 | 45.49 | Туркестанская |
| Ұлытау | 58.22 | 67.04 | 56.06 | 64.69 | 114.29 | 118.95 | 30.19 | 25.95 | 41.05 | 49.74 | Область Ұлытау |
| Ш.Қазақстан | 103.44 | 120.83 | 100.62 | 113.91 | 226.60 | 219.62 | 93.78 | 77.56 | 67.28 | 64.50 | В-Казахстанская |

**ҚАЙТЫС БОЛУ СЕБЕПТЕРІНІҢ НЕГІЗГІ ТОПТАРЫ БОЙЫНША 100 000 АДАМҒА ШАҚҚАНДАҒЫ ӨЛІМ-ЖІТІМ КӨРСЕТКІШТЕРІ *)
ПОКАЗАТЕЛИ СМЕРТНОСТИ НАСЕЛЕНИЯ ПО ОСНОВНЫМ КЛАССАМ ПРИЧИН СМЕРТИ НА 100 000 ЧЕЛОВЕК НАСЕЛЕНИЯ *)**

| Өңір | Ас қорыту ағзаларының аурулары Болезни органов пищеварения | | Тыныс ағзаларының аурулары Болезни органов дыхания | | Жазатайым жағдайлар, жарақаттану мен уланулар Несчастные случаи, травмы и отравления | | Жұқпалы және паразитарлы аурулар Инфекционные и паразитарные болезни | | Өлім-жітімнің жалпы көрсеткіші Общий показатель смертности | | Регион |
|------------------------|---|--------|---|--------|---|--------|---|-------|---|---------|----------------------|
| | 2022 | 2023 | 2022 | 2023 | 2022 | 2023 | 2022 | 2023 | 2022 | 2023 | |
| Қазақстан Республикасы | 59.26 | 60.40 | 75.68 | 74.86 | 66.36 | 64.43 | 5.27 | 5.98 | 666.12 | 666.39 | Республика Казахстан |
| Абай | 55.10 | 60.70 | 48.05 | 40.89 | 88.65 | 83.88 | 3.73 | 2.53 | 910.62 | 873.79 | Область Абай |
| Ақмола | 50.47 | 56.66 | 58.83 | 71.48 | 87.09 | 84.85 | 5.19 | 8.43 | 922.59 | 919.39 | Акмолинская |
| Ақтөбе | 109.05 | 117.09 | 128.57 | 122.61 | 75.11 | 75.94 | 2.55 | 5.09 | 684.21 | 716.97 | Актюбинская |
| Алматы | 60.49 | 62.15 | 88.10 | 79.82 | 63.29 | 57.90 | 4.32 | 5.50 | 587.20 | 597.41 | Алматинская |
| Атырау | 62.35 | 50.89 | 83.79 | 83.54 | 49.04 | 55.38 | 7.47 | 7.04 | 536.78 | 536.15 | Атырауская |
| Б.Қазақстан | 82.66 | 83.60 | 107.56 | 115.11 | 83.33 | 76.63 | 2.66 | 2.99 | 831.74 | 811.11 | 3-Казахстанская |
| Жамбыл | 51.05 | 50.18 | 80.49 | 81.27 | 59.03 | 52.64 | 4.35 | 5.93 | 565.73 | 566.31 | Жамбылская |
| Жетісу | 72.27 | 62.45 | 129.10 | 108.65 | 77.93 | 74.58 | 2.06 | 4.13 | 682.17 | 679.24 | Область Жетісу |
| Қарағанды | 96.86 | 99.61 | 48.19 | 51.70 | 109.49 | 96.77 | 13.57 | 14.23 | 973.12 | 908.87 | Карагандинская |
| Қостанай | 101.96 | 106.47 | 126.98 | 136.03 | 102.59 | 96.62 | 5.00 | 4.77 | 1112.64 | 1040.90 | Костанайская |
| Қызылорда | 32.49 | 31.71 | 50.90 | 49.26 | 42.49 | 40.26 | 7.04 | 8.10 | 535.31 | 536.20 | Кызылординская |
| Маңғыстау | 28.92 | 29.22 | 25.54 | 26.86 | 41.93 | 40.53 | 7.95 | 4.95 | 347.38 | 398.70 | Мангистауская |
| Павлодар | 79.03 | 74.53 | 95.20 | 93.50 | 95.65 | 85.37 | 5.39 | 4.07 | 963.89 | 887.12 | Павлодарская |
| С.Қазақстан | 120.69 | 126.39 | 193.82 | 183.91 | 96.91 | 93.79 | 5.76 | 5.50 | 1174.49 | 1156.95 | С-Казахстанская |
| Түркістан | 33.40 | 36.90 | 33.71 | 42.13 | 43.33 | 46.61 | 4.84 | 5.23 | 451.39 | 473.86 | Туркестанская |
| Ұлытау | 51.75 | 51.90 | 43.13 | 41.09 | 71.16 | 77.86 | 10.78 | 4.33 | 704.41 | 722.33 | Область Ұлытау |
| Ш.Қазақстан | 83.72 | 93.48 | 78.08 | 62.46 | 111.49 | 132.26 | 8.85 | 14.70 | 1202.45 | 1186.67 | В-Казахстанская |

Ескертпе: *) Ұлттық статистика бюросы ҚР Стратегиялық жоспарлау және реформалар агенттігі

Примечание: *) Предварительные данные БНС Агентства по стратегическому планированию и реформам РК

**ҚАЙТЫС БОЛУ СЕБЕПТЕРІНІҢ НЕГІЗГІ ТОПТАРЫ БОЙЫНША 1 ЖАСҚА ДЕЙІНГІ БАЛАЛАРДЫҢ
10 000 ТІРІ ТУҒАНДАРҒА ШАҚАНДАҒЫ ӨЛІМ-ЖІТІМ КӨРСЕТКІШТЕРІ *)
ПОКАЗАТЕЛИ СМЕРТНОСТИ ДЕТЕЙ В ВОЗРАСТЕ ДО 1 ГОДА
ПО ОСНОВНЫМ КЛАССАМ ПРИЧИН СМЕРТИ НА 10 000 РОДИВШИХСЯ ЖИВЫМИ *)**

| Өңір | Тыныс алу ағзаларының аурулары Заболевания органов дыхания | | оның ішінде: ЖРВЖ, тұмау, пневмония в том числе ОРВИ, грипп, пневмония | | Жұқпалы және паразитарлы аурулар Инфекционные и паразитарные заболевания | | Регион |
|------------------------|--|-------|---|-------|--|------|----------------------|
| | 2022 | 2023 | 2022 | 2023 | 2022 | 2023 | |
| Қазақстан Республикасы | 5.02 | 5.85 | 3.17 | 4.52 | 4.63 | 4.80 | Республика Казахстан |
| Абай | 0.79 | 6.97 | 0.79 | 6.97 | 2.38 | 1.00 | Область Абай |
| Ақмола | 4.25 | 8.15 | 4.25 | 5.44 | 4.25 | 0.00 | Ақмолинская |
| Ақтөбе | 2.55 | 12.49 | 0.51 | 11.45 | 5.61 | 8.33 | Актюбинская |
| Алматы | 4.09 | 5.04 | 3.27 | 4.15 | 4.09 | 3.55 | Алматинская |
| Атырау | 5.19 | 4.2 | 4.03 | 3.60 | 7.49 | 5.40 | Атырауская |
| Б.Қазақстан | 7.03 | 9.90 | 6.25 | 7.43 | 0.78 | 0.00 | З-Казахстанская |
| Жамбыл | 2.56 | 3.07 | 2.19 | 2.69 | 4.02 | 3.84 | Жамбылская |
| Жетісу | 2.18 | 2.97 | 0.00 | 0.74 | 3.26 | 2.23 | Область Жетісу |
| Қарағанды | 4.53 | 3.65 | 2.83 | 2.44 | 0.57 | 3.05 | Қарагандинская |
| Қостанай | 9.54 | 15.34 | 7.63 | 13.29 | 1.91 | 1.02 | Қостанайская |
| Қызылорда | 4.20 | 7.46 | 3.27 | 5.98 | 10.27 | 8.96 | Қызылординская |
| Маңғыстау | 2.76 | 9.07 | 0.46 | 5.25 | 4.6 | 7.63 | Мангистауская |
| Павлодар | 6.47 | 4.02 | 3.70 | 3.01 | 0.92 | 1.00 | Павлодарская |
| С.Қазақстан | 5.03 | 1.78 | 3.35 | 0.00 | 3.35 | 1.78 | С-Казахстанская |
| Түркістан | 5.36 | 6.39 | 1.84 | 4.26 | 7.36 | 9.59 | Туркестанская |
| Ұлытау | 0.00 | 2.24 | 0.00 | 2.24 | 0.00 | 6.72 | Область Ұлытау |
| Ш.Қазақстан | 4.96 | 2.28 | 3.96 | 1.14 | 1.98 | 5.69 | В-Казахстанская |
| Астана қ.э. | 4.92 | 5.42 | 4.59 | 5.08 | 1.31 | 1.02 | г.а.Астана |
| Алматы қ.э. | 6.05 | 5.06 | 5.78 | 5.06 | 3.03 | 2.25 | г.а. Алматы |
| Шымкент қ.э. | 10.51 | 2.57 | 4.02 | 0.96 | 7.42 | 7.05 | г.а.Шымкент |

**ҚАЙТЫС БОЛУ СЕБЕПТЕРІНІҢ НЕГІЗГІ ТОПТАРЫ БОЙЫНША 1 ЖАСҚА ДЕЙІНГІ БАЛАЛАРДЫҢ
10 000 ТІРІ ТУҒАНДАРҒА ШАҚҚАНДАҒЫ ӨЛІМ-ЖІТІМ КӨРСЕТКІШТЕРІ *)
ПОКАЗАТЕЛИ СМЕРТНОСТИ ДЕТЕЙ В ВОЗРАСТЕ ДО 1 ГОДА
ПО ОСНОВНЫМ КЛАССАМ ПРИЧИН СМЕРТИ НА 10 000 РОДИВШИХСЯ ЖИВЫМИ *)**

| Өңір | Туа біткен ауытқулар Врожденные аномалии | | Перинаталды кезеңде пайда болатын жағдайлар Состояния, возникающие в перинатальном периоде | | оның ішінде сепсис в том числе сепсис | | Жазатайым жағдайлар. жарақаттану мен уланулар Несчастные случаи, травмы и отравления | | Барлық себептерден қайтыс болғандар Умерло от всех причин | | Регион |
|------------------------|--|-------|---|-------|--|-------|---|------|--|-------|----------------------|
| | 2022 | 2023 | 2022 | 2023 | 2022 | 2023 | 2022 | 2023 | 2022 | 2023 | |
| Қазақстан Республикасы | 14.44 | 15.05 | 38.4 | 37.35 | 3.94 | 3.94 | 2.85 | 3.27 | 76.80 | 76.60 | Республика Казахстан |
| Абай | 6.34 | 9.95 | 26.96 | 32.84 | 1.56 | 1.00 | 2.38 | 2.99 | 49.80 | 62.70 | Область Абай |
| Ақмола | 7.65 | 9.97 | 21.25 | 25.37 | 5.11 | 3.62 | 3.4 | 3.62 | 51.10 | 59.80 | Ақмолинская |
| Ақтөбе | 11.72 | 13.01 | 48.93 | 46.83 | 5.09 | 5.20 | 1.53 | 4.68 | 85.00 | 94.70 | Актюбинская |
| Алматы | 9.26 | 10.66 | 42.78 | 53.32 | 3.00 | 5.04 | 2.45 | 3.55 | 92.00 | 86.50 | Алматинская |
| Атырау | 13.25 | 13.8 | 42.06 | 48.6 | 14.41 | 13.20 | 2.3 | 3.6 | 80.60 | 81.60 | Атырауская |
| Б.Қазақстан | 15.62 | 30.53 | 48.43 | 30.53 | - | - | 2.34 | 3.3 | 84.40 | 81.70 | 3-Казахстанская |
| Жамбыл | 14.62 | 16.51 | 29.96 | 39.56 | 0.73 | 1.92 | 3.29 | 1.54 | 72.20 | 79.50 | Жамбылская |
| Жетісу | 9.25 | 14.87 | 33.18 | 47.58 | 0.56 | 0.74 | 3.81 | 5.95 | 66.60 | 84.00 | Область Жетісу |
| Қарағанды | 15.29 | 13.4 | 44.75 | 32.28 | 8.53 | 4.27 | 3.96 | 2.44 | 77.20 | 60.30 | Қарагандинская |
| Қостанай | 18.12 | 14.32 | 61.98 | 46.02 | 1.91 | 2.05 | 5.72 | 4.09 | 111.60 | 90.00 | Қостанайская |
| Қызылорда | 13.08 | 15.92 | 38.3 | 43.3 | 8.40 | 10.95 | 0.93 | 0.5 | 93.90 | 84.60 | Қызылординская |
| Маңғыстау | 16.56 | 14.31 | 39.11 | 37.22 | 6.90 | 3.81 | 3.22 | 3.34 | 80.00 | 83.50 | Маңғыстауская |
| Павлодар | 11.09 | 21.09 | 38.82 | 34.14 | 2.77 | 3.01 | 5.55 | 5.02 | 73.00 | 74.30 | Павлодарская |
| С.Қазақстан | 18.44 | 14.22 | 50.3 | 47.98 | 1.68 | 7.11 | 1.68 | 3.55 | 107.30 | 85.30 | С-Казахстанская |
| Түркістан | 14.06 | 19.71 | 24.27 | 24.15 | 2.52 | 2.84 | 3.01 | 4.62 | 81.70 | 80.80 | Туркестанская |
| Ұлытау | 11.49 | 8.97 | 51.7 | 40.34 | 3.60 | 8.97 | 1.91 | 4.48 | 82.90 | 65.00 | Область Ұлытау |
| Ш.Қазақстан | 16.85 | 15.94 | 44.6 | 43.25 | 2.97 | - | 1.98 | 5.69 | 75.20 | 77.40 | В-Казахстанская |
| Астана қ.ә. | 17.06 | 12.19 | 35.11 | 30.81 | 7.87 | 4.41 | 1.97 | 3.39 | 52.80 | 60.60 | г.а.Астана |
| Алматы қ.ә. | 14.58 | 9.56 | 40.7 | 35.43 | 1.10 | 1.69 | 1.65 | 0.28 | 50.30 | 59.90 | г.а. Алматы |
| Шымкент қ.ә. | 22.87 | 18.6 | 40.8 | 36.23 | 0.92 | 1.60 | 4.02 | 3.53 | 73.60 | 77.60 | г.а.Шымкент |

Ескертпе: *) Ұлттық статистика бюросы ҚР Стратегиялық жоспарлау және реформалар агенттігі

Примечание: *) Предварительные данные БНС Агентства по стратегическому планированию и реформам РК

ТУҒАНДАҒЫ ӨМІРІНІҢ КҮТІЛЕТІН ҰЗАҚТЫҒЫ **)
(жас саны)
ОЖИДАЕМАЯ ПРОДОЛЖИТЕЛЬНОСТЬ ЖИЗНИ ПРИ РОЖДЕНИИ **)
(число лет)

| Көрсеткіш есептелген кезең Период. для которого вычислен показатель | Еркектер және әйелдер Мужчины и женщины | Еркектер Мужчины | Әйелдер Женщины |
|---|--|---------------------|--------------------|
| 1998 | 64.4 | 59.0 | 70.4 |
| 1999 | 65.5 | 60.3 | 71.0 |
| 2000 | 65.4 | 59.8 | 71.3 |
| 2001 | 65.6 | 60.3 | 71.2 |
| 2002 | 66.1 | 60.8 | 71.6 |
| 2003 | 65.9 | 60.5 | 71.5 |
| 2004 | 66.14 | 60.57 | 71.98 |
| 2005 | 65.91 | 60.30 | 71.77 |
| 2006 | 66.19 | 60.55 | 72.03 |
| 2007 | 66.38 | 60.69 | 72.32 |
| 2008 | 67.11 | 61.91 | 72.43 |
| 2009 | 68.33 | 63.53 | 73.15 |
| 2010 | 68.45 | 63.55 | 73.41 |
| 2011 | 68.98 | 64.16 | 73.81 |
| 2012 | 69.61 | 64.84 | 74.33 |
| 2013 | 70.45 | 65.75 | 75.06 |
| 2014 | 71.62 | 67.12 | 75.94 |
| 2015 | 71.95 | 67.44 | 76.44 |
| 2016 | 72.30 | 68.10 | 76.60 |
| 2017 | 72.95 | 68.72 | 76.92 |
| 2018 | 73.15 | 68.84 | 77.19 |
| 2019 | 73.18 | 68.82 | 77.3 |
| 2020 | 71.37 | 67.09 | 75.53 |
| 2021 | 70.23 | 66.33 | 74.03 |
| 2022 | 74.44 | 70.26 | 78.41 |
| 2023 | 75.09 | 70.99 | 79.06 |

5-кесте (жалғасы)

Таблица 5 (продолжение)

Өңірлер бойынша туғандағы өмірінің күтілетін ұзақтығы *)
(жас саны) 2023 жыл
ОЖИДАЕМАЯ ПРОДОЛЖИТЕЛЬНОСТЬ ЖИЗНИ ПРИ РОЖДЕНИИ ПО РЕГИОНАМ *)
(число лет) 2023 год

| Өңір | Еркектер және әйелдер Мужчины и женщины | оның ішінде в том числе | | Регион |
|------------------------|--|----------------------------|--------------------|----------------------|
| | | еркектер мужчины | әйелдер женщины | |
| Қазақстан Республикасы | 75.09 | 70.99 | 79.06 | Республика Казахстан |
| Абай | 74.14 | 69.74 | 78.3 | Область Абай |
| Ақмола | 74.25 | 69.77 | 78.81 | Акмолинская |
| Ақтөбе | 74.71 | 70.76 | 78.45 | Актюбинская |
| Алматы | 74.53 | 71.03 | 78.22 | Алматинская |
| Атырау | 75.29 | 70.96 | 79.33 | Атырауская |
| Б.Қазақстан | 74.08 | 69.51 | 78.69 | 3-Казахстанская |

| | | | | |
|--------------|-------|-------|-------|-----------------|
| Жамбыл | 75.25 | 71.13 | 79.36 | Жамбылская |
| Жетісу | 74.64 | 70.55 | 78.64 | Область Жетісу |
| Қарағанды | 73.43 | 68.67 | 77.84 | Қарағандинская |
| Қостанай | 73.65 | 68.99 | 78.12 | Қостанайская |
| Қызылорда | 74.58 | 71.04 | 78.1 | Қызылординская |
| Маңғыстау | 75.84 | 71.58 | 79.9 | Мангистауская |
| Павлодар | 74.33 | 69.63 | 78.71 | Павлодарская |
| С.Қазақстан | 73.13 | 68.21 | 78.1 | С-Қазақстанская |
| Түркістан | 74.94 | 71.65 | 78.34 | Туркестанская |
| Ұлытау | 72.41 | 68.04 | 76.95 | Область Ұлытау |
| Ш.Қазақстан | 73.2 | 68.6 | 78 | В-Қазақстанская |
| Астана қ.э. | 78.09 | 74.23 | 81.28 | г.а.Астана |
| Алматы қ.э. | 78.28 | 74.47 | 81.43 | г.а. Алматы |
| Шымкент қ.э. | 76.32 | 72.6 | 79.56 | г.а.Шымкент |

| Өңір | Еркектер және әйелдер Мужчины и женщины | | оның ішінде в том числе | | | | Регион |
|------------------------|--|--------------|----------------------------|--------------|--------------------|--------------|----------------------|
| | | | еркектер мужчины | | әйелдер женщины | | |
| | қала город | ауыл село | қала город | ауыл село | қала город | ауыл село | |
| Қазақстан Республикасы | 75.73 | 74.02 | 71.44 | 70.27 | 79.57 | 78.11 | Республика Казахстан |
| Абай | 74.5 | 74.67 | 69.48 | 70.01 | 78.49 | 78.65 | Область Абай |
| Ақмола | 75.02 | 73.7 | 70.61 | 68.78 | 79.28 | 78.18 | Ақмолинская |
| Ақтөбе | 75.51 | 73.34 | 71.56 | 68.69 | 79.05 | 76.74 | Ақтөбинская |
| Алматы | 74.09 | 75.14 | 70.06 | 71.03 | 77.95 | 78.27 | Алматинская |
| Атырау | 76.19 | 74.9 | 71.92 | 70.05 | 79.93 | 78.61 | Атырауская |
| Б.Қазақстан | 74.69 | 73.99 | 69.7 | 69.12 | 79.4 | 77.8 | З-Қазақстанская |
| Жамбыл | 75.49 | 75.51 | 71.14 | 71.07 | 79.56 | 79.25 | Жамбылская |
| Жетісу | 74.45 | 75.44 | 69.98 | 70.92 | 78.49 | 78.75 | Область Жетісу |
| Қарағанды | 73.63 | 72.96 | 68.7 | 68.49 | 77.98 | 77.1 | Қарағандинская |
| Қостанай | 74.54 | 72.9 | 69.76 | 67.75 | 78.75 | 76.99 | Қостанайская |
| Қызылорда | 74.62 | 75.21 | 70.4 | 71.46 | 78.47 | 77.87 | Қызылординская |
| Маңғыстау | 76.34 | 75.87 | 71.57 | 71.46 | 80.5 | 79.19 | Мангистауская |
| Павлодар | 74.7 | 73.7 | 69.81 | 69.12 | 79.04 | 77.53 | Павлодарская |
| С.Қазақстан | 74.37 | 72.64 | 68.87 | 67.57 | 79.34 | 76.8 | С-Қазақстанская |
| Түркістан | 74.66 | 75.47 | 71.15 | 71.77 | 78.12 | 78.42 | Туркестанская |
| Ұлытау | 71.96 | 74.61 | 67.38 | 70.39 | 76.54 | 78.68 | Область Ұлытау |
| Ш.Қазақстан | 74.29 | 71.64 | 69.53 | 66.67 | 78.82 | 76.26 | В-Қазақстанская |
| Астана қ.э. | 78.09 | - | 74.23 | - | 81.28 | - | г.а.Астана |
| Алматы қ.э. | 78.28 | - | 74.47 | - | 81.43 | - | г.а. Алматы |
| Шымкент қ.э. | 76.32 | - | 72.6 | - | 79.56 | - | г.а.Шымкент |

Ескертпе: *) Туған ұрпақтың бір адамының осы ұрпақтың бүкіл ғұмырында әрбір жастағы өлім деңгейі осы көрсеткіш есептелген жылдардағыдай сақталғанда өмір сүретін орташа жас саны.

* *) Ұлттық статистика бюросы ҚР Стратегиялық жоспарлау және реформалар агенттігі

Примечание: *) Число лет, которое предстоит прожить в среднем родившимся в данный период, если на протяжении их жизни уровень смертности в каждом возрасте остается таким же, каким он был в эти годы.

* *) Предварительные данные БНС Агентства по стратегическому планированию и реформам

II

ӘЛЕМДЕГІ ЖЕКЕЛЕГЕН МЕМЛЕКЕТТЕР ХАЛҚЫНЫҢ ДЕНСАУЛЫҒЫ ЖӘНЕ ДЕНСАУЛЫҚ САҚТАУ САЛАСЫНЫҢ НЕГІЗГІ КӨРСЕТКІШТЕРІ

ОСНОВНЫЕ ПОКАЗАТЕЛИ ЗДРАВООХРАНЕНИЯ И ЗДОРОВЬЯ НАСЕЛЕНИЯ В ОТДЕЛЬНЫХ СТРАНАХ МИРА

**ӘЛЕМДЕГІ ЖЕКЕЛЕГЕН МЕМЛЕКЕТТЕРДЕГІ ТУУДЫҢ, ӨЛІМ-ЖІТІМНІҢ ЖӘНЕ НӘРЕСТЕ
ӨЛІМ-ЖІТІМІНІҢ ЖАЛПЫ КОЭФФИЦИЕНТІ
ОБЩИЕ КОЭФФИЦИЕНТЫ РОЖДАЕМОСТИ, СМЕРТНОСТИ
И МЛАДЕНЧЕСКОЙ СМЕРТНОСТИ В ОТДЕЛЬНЫХ СТРАНАХ МИРА**

| Елдер | Жылдар Годы | 1000 адамға шаққанда на 1000 человек | | | Жылдар Годы | Нәресте өлім- жітімі (1000 туғандарға шаққанда) Младенческая смертность (на 1000 родившихся) | Страны |
|------------------------|----------------|---|----------------|---|----------------|---|----------------------|
| | | Туғандар саны Число родившихся | Жылдар Годы | Қайтыс болғандар саны Число умерших | | | |
| Қазақстан Республикасы | 2023 | 19.52 | 2023 | 6.6 | 2023 | 7.7 | Республика Казахстан |
| Ресей | 2019 | 8.9 | 2022 | 12.9 | 2022 | 4.6 | Россия |
| Әзірбайжан | 2022 | 12.2 | 2023 | 5.9 | 2023 | 18.1 | Азербайджан |
| Қырғызстан | 2022 | 21.5 | 2022 | 4.5 | 2022 | 15.2 | Киргизия |
| Тәжікстан | 2022 | 23.2 | 2005 | 3.1 | 2019 | 29.6 | Таджикистан |
| Өзбекстан | 2022 | 26.2 | 2014 | 4.8 | 2022 | 8.6 | Узбекистан |
| Украина | 2021 | 7.3 | 2021 | 18.5 | 2021 | 7.2 | Украина |
| Беларусь | 2019 | 9.2 | 2019 | 12.8 | 2019 | 2.4 | Беларусь |
| Болгария | 2019 | 8.7 | 2014 | 15.1 | 2019 | 5.6 | Болгария |
| Венгрия | 2019 | 9.1 | 2015 | 12.9 | 2019 | 3.0 | Венгрия |
| Ұлыбритания | 2020 | 10.2 | 2016 | 9.3 | 2019 | 3.7 | Великобритания |
| Германия | 2019 | 9.7 | 2016 | 11.3 | 2019 | 3.2 | Германия |
| Түркия | 2019 | 14.3 | 2013 | 4.7 | 2019 | 8.6 | Турция |
| Дания | 2019 | 10.5 | 2015 | 9.2 | 2019 | 3.2 | Дания |
| Латвия | 2020 | 9.2 | 2015 | 14.3 | 2019 | 3.1 | Латвия |
| Эстония | 2019 | 10.7 | 2016 | 11.6 | 2019 | 1.9 | Эстония |
| ТМД | 2019 | 13.3 | 2015 | 11.3 | 2019 | 11.5 | СНГ |
| ЕО | 2019 | 9.4 | 2015 | 10.2 | 2019 | 3.4 | ЕС |
| ЭЫДҰ | 2019 | 11.2 | 2021 | 10.0 | 2019 | 7.2 | ОЭСР |

**ТУҒАНДАҒЫ ӨМІРІНІҢ КҮТІЛЕТІН ҰЗАҚТЫҒЫ
(жас саны)
ОЖИДАЕМАЯ ПРОДОЛЖИТЕЛЬНОСТЬ ЖИЗНИ ПРИ РОЖДЕНИИ
(число лет)**

| Елдер | Жылдар Годы | Барлық халық Все население | оның ішінде в том числе | | Страны |
|------------------------|----------------|-------------------------------|----------------------------|--------------------|----------------------|
| | | | еркектер мужчины | әйелдер женщины | |
| Қазақстан Республикасы | 2023 | 75.1 | 71.0 | 79.1 | Республика Казахстан |
| Ресей | 2022 | 72.7 | 67.6 | 77.8 | Россия |
| Белорусия | 2019 | 74.8 | 69.7 | 79.6 | Белорусия |
| Әзірбайжан | 2023 | 76.0 | 73.5 | 78.4 | Азербайджан |
| Қырғызстан | 2022 | 71.9 | 68.0 | 76.3 | Кыргызстан |
| Тәжікстан | 2021 | 73.3 | 71.8 | 74.9 | Таджикистан |
| Өзбекстан | 2022 | 74.3 | 72.1 | 76.6 | Узбекистан |
| Украина | 2021 | 69.8 | 65.2 | 74.4 | Украина |
| Жапония | 2019 | 84.5 | 81.5 | 87.1 | Япония |
| Ұлыбритания | 2020 | 80.52 | 78.55 | 82.51 | Великобритания |
| Түркия | 2020 | 78.5 | 76.4 | 81.8 | Турция |
| Қытай | 2019 | 71.4 | 74.7 | 80.5 | Китай |
| Венгрия | 2021 | 76.4 | 70.7 | 77.8 | Венгрия |
| Латвия | 2021 | 75.4 | 68.2 | 78.0 | Латвия |

8-кесте

Таблица 8

**ӘЛЕМДЕГІ ЖЕКЕЛЕГЕН МЕМЛЕКЕТТЕРДІҢ ДӘРІГЕРЛЕР МЕН АУРУХАНАЛЫҚ ТӨСЕК-ОРЫНДАРМЕН
ҚАМТАМАСЫЗ ЕТІЛУІ
(100 000 адамға шаққанда)
ОБЕСПЕЧЕННОСТЬ НАСЕЛЕНИЯ ВРАЧАМИ И КОЙКАМИ В ОТДЕЛЬНЫХ СТРАНАХ МИРА
(на 100 000 человек населения)**

| Елдер | Жылдар Годы | Дәрігерлермен қамтылуы Обеспеченность врачами | Жылдар Годы | Ауруханалық төсек- орындармен қамтылуы Обеспеченность койками | Страны |
|------------------------|----------------|--|----------------|--|----------------------|
| Қазақстан Республикасы | 2023 | 406.0 | 2023 | 538.0 | Республика Казахстан |
| Ресей | 2022 | 508.0 | 2021 | 798.0 | Россия |
| Әзірбайжан | 2022 | 324.0 | 2021 | 384.0 | Азербайджан |
| Қырғызстан | 2022 | 192.0 | 2021 | 410.0 | Кыргызстан |
| Тәжікстан | 2022 | 214.0 | 2021 | 447.0 | Таджикистан |
| Түркіменстан | 2021 | 214.4 | 2014 | 402.8 | Туркменистан |
| Өзбекстан | 2021 | 271.0 | 2021 | 469.0 | Узбекистан |
| Украина | 2021 | 342.0 | 2014 | 582.0 | Украина |
| Болгария | 2021 | 479.8 | 2014 | 715.2 | Болгария |
| Венгрия | 2014 | 331.5 | 2014 | 696.8 | Венгрия |
| Ұлыбритания | 2015 | 280.5 | 2014 | 274.1 | Великобритания |
| Беларусь | 2022 | 522.0 | 2019 | 842.0 | Беларусь |
| Германия | 2021 | 496.7 | 2014 | 826.3 | Германия |
| Дания | 2019 | 455.4 | 2015 | 253.2 | Дания |
| Латвия | 2020 | 338.5 | 2014 | 566.9 | Латвия |
| Литва | 2014 | 468.2 | 2014 | 726.0 | Литва |
| Эстония | 2014 | 331.5 | 2014 | 500.2 | Эстония |
| ТМД | 2014 | 308.7 | 2014 | 712.8 | СНГ |
| ЕО | 2019 | 507.6 | 2014 | 523.4 | ЕС |
| ЭЫДҰ | 2013 | 333.0 | 2013 | 484.0 | ОЭСР |

9-кесте

Таблица 9

**ӘЛЕМДЕГІ ЖЕКЕЛЕГЕН МЕМЛЕКЕТТЕР ХАЛҚЫНЫҢ СЫРҚАТТАНУШЫЛЫҒЫ
(халықтың 100 000 адамға шаққандағы, өмірінде алғаш тіркелген ауруларының саны)
ЗАБОЛЕВАЕМОСТЬ НАСЕЛЕНИЯ В ОТДЕЛЬНЫХ СТРАНАХ МИРА
(число больных с впервые в жизни установленным диагнозом на 100 000 человек населения)**

| Елдер | Жылдар Годы | Қатерлі ісіктер Злокачественные новообразования | Психалық бұзылулар мен мінез-құлықтың бұзылуы Психические расстройства и расстройства поведения | Туберкулездің барлық түрі Туберкулез все формы | Страны |
|------------------------|----------------|---|--|---|----------------------|
| Қазақстан Республикасы | 2023 | 208.6 | 65.6 | 34.7 | Республика Казахстан |
| Әзірбайжан | 2020 | 113.6 | 39.1 | 37.2 | Азербайджан |
| Армения | 2020 | 234.1 | 66.1 | 13.3 | Армения |
| Беларусь | 2020 | 571.6 | 682.6 | 16.1 | Беларусь |
| Грузия | 2020 | 270.6 | 116.6 | 45.1 | Грузия |
| Қырғызстан | 2020 | 83.3 | 134.9 | 65.7 | Кыргызстан |
| Латвия | 2017 | 582.5 | 357.8 | 32.8 | Латвия |
| Литва | 2020 | 583.6 | 5205.4 | 24.6 | Литва |
| Молдова | 2016 | 233.1 | 242.2 | 100.5 | Молдова |
| Ресей | 2020 | 379.6 | 262.5 | 40.1 | Россия |
| Тәжікстан | 2020 | 41.3 | 70.0 | 46.4 | Таджикистан |
| Түркіменстан | 2020 | 89.8 | 44.3 | 35.3 | Туркменистан |
| Өзбекстан | 2020 | 74.1 | 93.7 | 36.4 | Узбекистан |
| Украина | 2020 | 245.9 | 433.9 | 39.3 | Украина |

| | | | | | |
|---------|------|-------|---------|------|---------|
| Эстония | 2020 | 619.9 | 1 586.0 | 9.0 | Эстония |
| ТМД | 2020 | 282.3 | 249.7 | 39.9 | СНГ |
| ЕО | 2020 | 572.4 | 787.5 | 7.2 | ЕС |
| ЭЫДҰ | 2014 | 239.8 | - | - | ОЭСР |

**ӘЛЕМДЕГІ ЖЕКЕЛЕГЕН МЕМЛЕКЕТТЕР ХАЛҚЫНЫҢ СТАНДАРТТАЛҒАН ӨЛІМ-ЖІТІМ КОЭФФИЦИЕНТІ
СТАНДАРТИЗИРОВАННЫЙ КОЭФФИЦИЕНТ СМЕРТНОСТИ НАСЕЛЕНИЯ
В ОТДЕЛЬНЫХ СТРАНАХ МИРА**

| Елдер | Жылдар Годы | 100 000 адамға шаққанда қайтыс болғандар саны: Число умерших на 100 000 человек населения от: | | | Страны |
|---------------------------|----------------|--|--|--|-------------------------|
| | | қан айналым жүйесінің ауруларынан болезней системы кровообращения | қатерлі ісіктерден злокачественных новообразований | тыныс алу ағзаларының ауруларынан болезней органов дыхания | |
| Қазақстан Республикасы | 2022 | 186.7 | 92.7 | 42.9 | Республика Казахстан |
| Ресей | 2019 | 547.4 | 155.3 | 31.0 | Россия |
| Әзірбайжан | 2017 | 511.6 | 77.4 | 55.9 | Азербайджан |
| Қырғызстан | 2016 | 577.5 | 115.1 | 56.7 | Кыргызстан |
| Тәжікстан | 2017 | 525.1 | 67.8 | 29.4 | Таджикистан |
| Өзбекстан | 2016 | 637.5 | 77.5 | 35.7 | Узбекистан |
| Украина | 2019 | 585.7 | 137.4 | 23.3 | Украина |
| Болгария | 2020 | 560.5 | 160.8 | 50.3 | Болгария |
| Венгрия | 2019 | 361.1 | 212.4 | 51.4 | Венгрия |
| Ұлыбритания | 2020 | 122.2 | 150.9 | 53.1 | Великобритания |
| Германия | 2020 | 163.8 | 143.7 | 32.8 | Германия |
| Беларусь | 2018 | 498.2 | 152.5 | 18.6 | Беларусь |
| Дания | 2020 | 101.5 | 155.9 | 49.6 | Дания |
| Латвия | 2021 | 446.1 | 178.7 | 24.3 | Латвия |
| Литва | 2021 | 399.2 | 165.0 | 21.9 | Литва |
| Молдова | 2016 | 588.1 | 164.9 | 46.3 | Молдова |
| ТМД | 2015 | 524.0 | 141.9 | 45.8 | СНГ |
| ЕО | 2020 | 173.9 | 149.1 | 36.7 | ЕС |
| ЭЫДҰ | 2012 | 297.9 | 207.6 | 66.7 | ОЭСР |

III
ХАЛЫҚТЫҢ ДЕНСАУЛЫҚ КӨРСЕТКІШТЕРІ
ПОКАЗАТЕЛИ ЗДОРОВЬЯ НАСЕЛЕНИЯ

**ЕМДЕУ-ПРОФИЛАКТИКАЛЫҚ ҰЙЫМДАРДА АУРУЛАРДЫҢ ТОПТАРЫ
БОЙЫНША ТІРКЕЛГЕН ХАЛЫҚТЫҢ ЖАЛПЫ СЫРҚАТТАНУШЫЛЫҒЫ
ОБЩАЯ ЗАБОЛЕВАЕМОСТЬ НАСЕЛЕНИЯ ПО КЛАССАМ БОЛЕЗНЕЙ.
ЗАРЕГИСТРИРОВАННЫХ В ЛЕЧЕБНО-ПРОФИЛАКТИЧЕСКИХ ОРГАНИЗАЦИЯХ**

Барлық ведомстволар

Все ведомства

| Аурулар тобы | БАРЛЫҒЫ ВСЕГО | | | | Класс болезни |
|--|-------------------------------------|------------|---|---------|--|
| | абсолюттік саны абсолютные числа | | 100 000 адамға шаққанда на 100 000 человек населения | | |
| | 2022 | 2023 | 2022 | 2023 | |
| БАРЛЫҒЫ оның ішінде: | 19 329 456 | 19 968 103 | 98 444 | 100 341 | ВСЕГО в том числе: |
| Жұқпалы және паразитарлы аурулар | 444 200 | 461 017 | 2 262 | 2 317 | Инфекционные и паразитарные болезни |
| Ісіктер | 447 627 | 494 058 | 2 280 | 2 483 | Новообразования |
| Қан және қан түзілу ағзаларының аурулары және иммундық механизмдер қатысқан жекелеген бұзылулар | 532 484 | 512 329 | 2 712 | 2 575 | Болезни крови, кроветворных органов и отдельные нарушения, вовлекающие иммунный механизм |
| Ішкі секреция жүйесінің аурулары, қоректену мен зат алмасудың бұзылулары | 1 099 629 | 1 325 366 | 5 600 | 6 660 | Эндокринные болезни, расстройства питания и нарушения обмена веществ |
| Психикалық бұзылулар және мінез-құлықтың бұзылулары | 242 374 | 237 216 | 1 234 | 1 192 | Психические расстройства и расстройства поведения |
| Психобелсенді заттарды қолданумен байланысты психикалық бұзылулар және мінез-құлықтың бұзылулары | 129 771 | 135 200 | 661 | 679 | Психические расстройства и расстройства поведения, связанные с употреблением психоактивных веществ |
| Нерв жүйесінің аурулары | 885 141 | 949 167 | 4 508 | 4 770 | Болезни нервной системы |
| Көз және оның қосалқы аппаратының аурулары | 1 037 646 | 1 117 093 | 5 285 | 5 613 | Болезни глаза и его придатков |
| Құлақ пен емізік тәрізді өскіннің аурулары | 454 453 | 490 907 | 2 315 | 2 467 | Болезни уха и сосцевидного отростка |
| Қан айналым жүйесінің аурулары | 3 313 861 | 3 555 362 | 16 877 | 17 866 | Болезни системы кровообращения |
| Тыныс алу ағзаларының аурулары | 5 146 247 | 5 040 090 | 26 210 | 25 327 | Болезни органов дыхания |
| Ас қорыту ағзаларының аурулары | 1 461 823 | 1 528 852 | 7 445 | 7 683 | Болезни органов пищеварения |
| Тері қабаты мен тері шелмайының аурулары | 668 441 | 674 908 | 3 404 | 3 391 | Болезни кожи и подкожной клетчатки |
| Сүйек-бұлшық ет жүйесі мен дәнекер тіннің аурулары | 1 047 988 | 1 125 727 | 5 337 | 5 657 | Болезни костно-мышечной системы и соединительной ткани |
| Несеп-жыныс жүйесінің аурулары | 1 219 414 | 1 239 880 | 6 210 | 6 231 | Болезни мочеполовой системы |
| Жүктілік, босану және босанудан кейінгі кезеңдегі асқынулар *) | 244 690 | 230 106 | 5 374.8 | 4 943 | Осложнения беременности, родов и послеродового периода *) |
| Перинаталды кезеңде пайда болатын жекелеген жағдайлар **) | 47 734 | 45 690 | 852.9 | 782 | Отдельные состояния, возникающие в перинатальном периоде **) |
| Туа біткен ауытқулар (даму кемістіктері), пішінінің бұзылулары мен хромосомдық бұзылулар | 172 820 | 180 477 | 880 | 907 | Врожденные аномалии (пороки развития), деформации и хромосомные нарушения |
| Басқа айдарларда жіктелмеген, клиникалық және зертханалық зерттеулерде анықталған симптомдар, белгілер және калыптан ауытқулар | 85 513 | 99 649 | 436 | 501 | Симптомы, признаки и отклонения от нормы, выявленные при клинических и лабораторных исследованиях, не классифицированные в других рубриках |
| Жарақаттар, уланулар және сыртқы себептер әсерінің кейбір басқа салдары | 489 707 | 525 009 | 2 494 | 2 638 | Травмы, отравления и некоторые другие последствия воздействия внешних причин |
| Коронавирусты инфекция | 110 861 | 3215 | 565 | 16 | Коронавирусная инфекция |

Ескертпе: *) Әйелдің ұрпақты болу жасына есептелген

Примечание: *) Расчет на женщин репродуктивного периода (возраст)

**) Балалардың 0- ден 14-ке дейінгі жас аралығына есептелген

**) Расчет на детей в возрасте от 0 до 14 лет

**ЕМДЕУ-ПРОФИЛАКТИКАЛЫҚ ҰЙЫМДАРДА АУРУЛАРДЫҢ ТОПТАРЫ
БОЙЫНША ТІРКЕЛГЕН ХАЛЫҚТЫҢ ЖАЛПЫ СЫРҚАТТАНУШЫЛЫҒЫ
ОБЩАЯ ЗАБОЛЕВАЕМОСТЬ НАСЕЛЕНИЯ ПО КЛАССАМ БОЛЕЗНЕЙ.**

ЗАРЕГИСТРИРОВАННЫХ В ЛЕЧЕБНО - ПРОФИЛАКТИЧЕСКИХ ОРГАНИЗАЦИЯХ

Барлық ведомстволар

Все ведомства

| Аурулар тобы | 18& | | | | Класс болезни |
|--|-------------------------------------|------------|---|---------|--|
| | абсолюттік саны абсолютные числа | | 100 000 адамға шаққанда на 100 000 человек населения | | |
| | 2022 | 2023 | 2022 | 2023 | |
| БАРЛЫҒЫ оның ішінде: | 13 095 343 | 13 634 886 | 101 064.0 | 103 999 | ВСЕГО в том числе: |
| Жұқпалы және паразитарлы аурулар | 280 325 | 279 049 | 2 163.4 | 2 128 | Инфекционные и паразитарные болезни |
| Ісіктер | 425 782 | 469 008 | 3 286.0 | 3 577 | Новообразования |
| Қан және қан түзілу ағзаларының аурулары және иммундық механизмдер қатысқан жекелеген бұзылулар | 25 3069 | 241 759 | 1 953.1 | 1 844 | Болезни крови, кроветворных органов и отдельные нарушения, вовлекающие иммунный механизм |
| Ішкі секреция жүйесінің аурулары, коректену мен зат алмасудың бұзылулары | 982 776 | 1 197 341 | 7 584.6 | 9 133 | Эндокринные болезни, расстройства питания и нарушения обмена веществ |
| Психикалық бұзылулар және мінез-құлықтың бұзылулары | 192 528 | 184 649 | 1 485.8 | 1 408 | Психические расстройства и расстройства поведения |
| Психобелсенді заттарды қолданумен байланысты психикалық бұзылулар және мінез-құлықтың бұзылулары | 129 435 | 134 883 | 998.9 | 1 029 | Психические расстройства и расстройства поведения, связанные с употреблением психоактивных веществ |
| Нерв жүйесінің аурулары | 512 650 | 555 154 | 3 956.4 | 4 234 | Болезни нервной системы |
| Көз және оның қосалқы аппаратының аурулары | 701794 | 753 275 | 5 416.1 | 5 746 | Болезни глаза и его придатков |
| Құлақ пен емізік тәрізді өскінінің аурулары | 256 466 | 270 635 | 1 979.3 | 2 064 | Болезни уха и сосцевидного отростка |
| Қан айналым жүйесінің аурулары | 3 281 572 | 3 522 619 | 25 325.7 | 26 869 | Болезни системы кровообращения |
| Тыныс алу ағзаларының аурулары | 2 098 913 | 2 034 147 | 16 198.5 | 15 515 | Болезни органов дыхания |
| Ас қорыту ағзаларының аурулары | 849 205 | 905 298 | 6 553.8 | 6 905 | Болезни органов пищеварения |
| Тері қабаты мен тері шелмайының аурулары | 372 158 | 370 944 | 2 872.1 | 2 829 | Болезни кожи и подкожной клетчатки |
| Сүйек-бұлшық ет жүйесі мен дәнекер тіннің аурулары | 917 151 | 977 010 | 7 078.2 | 7 452 | Болезни костно-мышечной системы и соединительной ткани |
| Несеп-жыныс жүйесінің аурулары | 1 092 802 | 1 116 053 | 8 433.8 | 8 513 | Болезни мочеполовой системы |
| Жүктілік, босану және босанудан кейінгі кезеңдегі асқынулар *) | 244 369 | 229 835 | 5 367.7 | 4 937 | Осложнения беременности, родов и послеродового периода *) |
| Туа біткен ауытқулар (даму кемістіктері), пішінінің бұзылулары мен хромосомдық бұзылулар | 27 397 | 26 590 | 211.4 | 203 | Врожденные аномалии (пороки развития), деформации и хромосомные нарушения |
| Басқа айдарларда жіктелмеген, клиникалық және зертханалық зерттеулерде анықталған симптомдар, белгілер және қалыптан ауытқулар | 20 513 | 23 866 | 158.3 | 182 | Симптомы, признаки и отклонения от нормы, выявленные при клинических и лабораторных исследованиях, не классифицированные в других рубриках |
| Жарақаттар, уланулар және сыртқы себептер әсерінің кейбір басқа салдары | 327 764 | 342 771 | 2 529.5 | 2 615 | Травмы, отравления и некоторые другие последствия воздействия внешних причин |
| Коронавирусты инфекция | 94 931 | 2612 | 732.6 | 20 | Коронавирусная инфекция |

Ескертпе: *) Әйелдің ұрпақты болу жасына есептелген

Примечание: *) Расчет на женщин репродуктивного периода (возраст)

**ЕМДЕУ-ПРОФИЛАКТИКАЛЫҚ ҰЙЫМДАРДА АУРУЛАРДЫҢ ТОПТАРЫ
БОЙЫНША ТІРКЕЛГЕН ХАЛЫҚТЫҢ ЖАЛПЫ СЫРҚАТТАНУШЫЛЫҒЫ
ОБЩАЯ ЗАБОЛЕВАЕМОСТЬ НАСЕЛЕНИЯ ПО КЛАССАМ БОЛЕЗНЕЙ.**

ЗАРЕГИСТРИРОВАННЫХ В ЛЕЧЕБНО - ПРОФИЛАКТИЧЕСКИХ ОРГАНИЗАЦИЯХ

Барлық ведомстволар

Все ведомства

| Аурулар тобы | 15-17 | | | | Класс болезни |
|--|-------------------------------------|---------|---|--------|--|
| | абсолюттік саны абсолютные числа | | 100 000 адамға шаққанда на 100 000 человек населения | | |
| | 2022 | 2023 | 2022 | 2023 | |
| БАРЛЫҒЫ оның ішінде: | 782 854 | 854 173 | 89 500.7 | 90 475 | ВСЕГО в том числе: |
| Жұқпалы және паразитарлы аурулар | 14 339 | 17 068 | 1 639.3 | 1 808 | Инфекционные и паразитарные болезни |
| Ісіктер | 3 573 | 4 613 | 408.5 | 489 | Новообразования |
| Қан және қан түзілу ағзаларының аурулары және иммундық механизмдер қатысқан жекелеген бұзылулар | 35 709 | 35 595 | 4 082.5 | 3 770 | Болезни крови, кроветворных органов и отдельные нарушения, вовлекающие иммунный механизм |
| Ішкі секреция жүйесінің аурулары, коректену мен зат алмасудың бұзылулары | 28 417 | 30 041 | 3 248.8 | 3 182 | Эндокринные болезни, расстройства питания и нарушения обмена веществ |
| Психикалық бұзылулар және мінез-құлықтың бұзылулары | 11 539 | 12 214 | 1 319.2 | 1 294 | Психические расстройства и расстройства поведения |
| Психобелсенді заттарды қолданумен байланысты психикалық бұзылулар және мінез-құлықтың бұзылулары | 289 | 273 | 33.0 | 29 | Психические расстройства и расстройства поведения, связанные с употреблением психоактивных веществ |
| Нерв жүйесінің аурулары | 60 018 | 58 564 | 6 861.6 | 6 203 | Болезни нервной системы |
| Көз және оның қосалқы аппаратының аурулары | 81 686 | 87 804 | 9 338.9 | 9 300 | Болезни глаза и его придатков |
| Құлақ пен емізек тәрізді өскінінің аурулары | 24 632 | 24 932 | 2 816.1 | 2 641 | Болезни уха и сосцевидного отростка |
| Қан айналым жүйесінің аурулары | 12 918 | 13 049 | 1 476.9 | 1 382 | Болезни системы кровообращения |
| Тыныс алу ағзаларының аурулары | 254 574 | 295 578 | 29 104.5 | 31 308 | Болезни органов дыхания |
| Ас қорыту ағзаларының аурулары | 90 163 | 93 646 | 10 308.0 | 9 919 | Болезни органов пищеварения |
| Тері қабаты мен тері шелмайының аурулары | 41 385 | 45 202 | 4 731.4 | 4 788 | Болезни кожи и подкожной клетчатки |
| Сүйек-бұлшық ет жүйесі мен дәнекер тіннің аурулары | 38 016 | 40 893 | 4 346.2 | 4 331 | Болезни костно-мышечной системы и соединительной ткани |
| Несеп-жыныс жүйесінің аурулары | 29 009 | 33 777 | 3 316.5 | 3 578 | Болезни мочеполовой системы |
| Жүктілік, босану және босанудан кейінгі кезеңдегі асқынулар *) | 298 | 260 | 6.5 | 6 | Осложнения беременности, родов и послеродового периода *) |
| Туа біткен ауытқулар (даму кемістіктері), пішінінің бұзылулары мен хромосомдық бұзылулар | 11 131 | 15 331 | 1 272.6 | 1 624 | Врожденные аномалии (пороки развития), деформации и хромосомные нарушения |
| Басқа айдарларда жіктелмеген, клиникалық және зертханалық зерттеулерде анықталған симптомдар, белгілер және қалыптан ауытқулар | 4 421 | 5 600 | 505.4 | 593 | Симптомы, признаки и отклонения от нормы, выявленные при клинических и лабораторных исследованиях, не классифицированные в других рубриках |
| Жарақаттар, уланулар және сыртқы себептер әсерінің кейбір басқа салдары | 34 986 | 39 733 | 3 999.8 | 4 209 | Травмы, отравления и некоторые другие последствия воздействия внешних причин |
| Коронавирусты инфекция | 2 814 | 82 | 321.7 | 9 | Коронавирусная инфекция |

Ескертпе: *) Әйелдің ұрпақты болу жасына есептелген

Примечание: *) Расчет на женщин репродуктивного периода (возраст)

**ЕМДЕУ-ПРОФИЛАКТИКАЛЫҚ ҰЙЫМДАРДА АУРУЛАРДЫҢ ТОПТАРЫ
БОЙЫНША ТІРКЕЛГЕН ХАЛЫҚТЫҢ ЖАЛПЫ СЫРҚАТТАНУШЫЛЫҒЫ
ОБЩАЯ ЗАБОЛЕВАЕМОСТЬ НАСЕЛЕНИЯ ПО КЛАССАМ БОЛЕЗНЕЙ.**

ЗАРЕГИСТРИРОВАННЫХ В ЛЕЧЕБНО - ПРОФИЛАКТИЧЕСКИХ ОРГАНИЗАЦИЯХ

Барлық ведомстволар

Все ведомства

| Аурулар тобы | 0-14 | | | | Класс болезни |
|--|-------------------------------------|-----------|---|----------|--|
| | абсолюттік саны абсолютные числа | | 100 000 адамға шаққанда на 100 000 человек населения | | |
| | 2022 | 2023 | 2022 | 2023 | |
| БАРЛЫҒЫ оның ішінде: | 5 451 259 | 5 479 044 | 93 941.6 | 93 727.8 | ВСЕГО в том числе: |
| Жұқпалы және паразитарлы аурулар | 149 536 | 164 900 | 2 577.0 | 2 820.9 | Инфекционные и паразитарные болезни |
| Ісіктер | 18 272 | 20 437 | 314.9 | 349.6 | Новообразования |
| Қан және қан түзілу ағзаларының аурулары және иммундық механизмдер қатысқан жекелеген бұзылулар | 243 706 | 234 975 | 4 199.8 | 4 019.6 | Болезни крови, кроветворных органов и отдельные нарушения, вовлекающие иммунный механизм |
| Ішкі секреция жүйесінің аурулары, коректену мен зат алмасудың бұзылулары | 88 436 | 97 984 | 1 524.0 | 1 676.2 | Эндокринные болезни, расстройства питания и нарушения обмена веществ |
| Психикалық бұзылулар және мінез-құлықтың бұзылулары | 38 307 | 40 353 | 660.1 | 690.3 | Психические расстройства и расстройства поведения |
| Психобелсенді заттарды қолданумен байланысты психикалық бұзылулар және мінез-құлықтың бұзылулары | 47 | 44 | 0.8 | 0.8 | Психические расстройства и расстройства поведения, связанные с употреблением психоактивных веществ |
| Нерв жүйесінің аурулары | 312 473 | 335 449 | 5 384.8 | 5 738.4 | Болезни нервной системы |
| Көз және оның қосалқы аппаратының аурулары | 254 166 | 276 014 | 4 380.0 | 4 721.7 | Болезни глаза и его придатков |
| Құлақ пен емізік тәрізді өскінінің аурулары | 173 355 | 195 340 | 2 987.4 | 3 341.6 | Болезни уха и сосцевидного отростка |
| Қан айналым жүйесінің аурулары | 19 371 | 19 694 | 333.8 | 336.9 | Болезни системы кровообращения |
| Тыныс алу ағзаларының аурулары | 2 792 760 | 2 710 365 | 48 127.6 | 46 365.1 | Болезни органов дыхания |
| Ас қорыту ағзаларының аурулары | 522 455 | 529 908 | 9 003.5 | 9 064.9 | Болезни органов пищеварения |
| Тері қабаты мен тері шелмайының аурулары | 254 898 | 258 762 | 4 392.7 | 4 426.5 | Болезни кожи и подкожной клетчатки |
| Сүйек-бұлшық ет жүйесі мен дәнекер тіннің аурулары | 92 821 | 107 824 | 1 599.6 | 1 844.5 | Болезни костно-мышечной системы и соединительной ткани |
| Несеп-жыныс жүйесінің аурулары | 97 603 | 90 050 | 1 682.0 | 1 540.4 | Болезни мочеполовой системы |
| Перинаталды кезеңде пайда болатын жекелеген жағдайлар | 47 734 | 45 690 | 822.6 | 781.6 | Отдельные состояния, возникающие в перинатальном периоде |
| Туа біткен ауытқулар (даму кемістіктері), пішінінің бұзылулары мен хромосомдық бұзылулар | 134 292 | 138 556 | 2 314.3 | 2 370.2 | Врожденные аномалии (пороки развития), деформации и хромосомные нарушения |
| Басқа айдарларда жіктелмеген, клиникалық және зертханалық зерттеулерде анықталған симптомдар, белгілер және қалыптан ауытқулар | 60 579 | 70 183 | 1 044.0 | 1 200.6 | Симптомы, признаки и отклонения от нормы, выявленные при клинических и лабораторных исследованиях, не классифицированные в других рубриках |
| Жарақаттар, уланулар және сыртқы себептер әсерінің кейбір басқа салдары | 126 957 | 142 505 | 2 187.9 | 2 437.8 | Травмы, отравления и некоторые другие последствия воздействия внешних причин |
| Коронавирусты инфекция | 13 116 | 521 | 226.0 | 8.9 | Коронавирусная инфекция |

**ТОПТАРЫ БОЙЫНША ӨМІРІНДЕ АЛҒАШ ТІРКЕЛГЕН АУРУЛАРДЫҢ САНЫ
ЗАБОЛЕВАЕМОСТЬ НАСЕЛЕНИЯ С ВПЕРВЫЕ УСТАНОВЛЕННЫМ ДИАГНОЗОМ**

Барлық ведомстволар

Все ведомства

| Аурулар тобы | БАРЛЫҒЫ ВСЕГО | | | | Класс болезни |
|--|-------------------------------------|-----------|---|----------|--|
| | абсолюттік саны абсолютные числа | | 100 000 адамға шаққанда на 100 000 человек населения | | |
| | 2022 | 2023 | 2022 | 2023 | |
| БАРЛЫҒЫ оның ішінде: | 9 649 239 | 9 504 455 | 49 143.1 | 47 760.4 | ВСЕГО в том числе: |
| Жұқпалы және паразитарлы аурулар | 250 532 | 270 402 | 1 275.9 | 1 358.8 | Инфекционные и паразитарные болезни |
| Ісіктер | 146 025 | 165 047 | 743.7 | 829.4 | Новообразования |
| Қан және қан түзілу ағзаларының аурулары және иммундық механизмдер қатысқан жекелеген бұзылулар | 221 746 | 196 347 | 1 129.3 | 986.7 | Болезни крови, кроветворных органов и отдельные нарушения, вовлекающие иммунный механизм |
| Ішкі секреция жүйесінің аурулары, қоректену мен зат алмасудың бұзылулары | 235 308 | 255 446 | 1 198.4 | 1 283.6 | Эндокринные болезни, расстройства питания и нарушения обмена веществ |
| Психикалық бұзылулар және мінез-құлықтың бұзылулары | 11 534 | 13 052 | 58.7 | 65.6 | Психические расстройства и расстройства поведения |
| Психобелсенді заттарды қолданумен байланысты психикалық бұзылулар және мінез-құлықтың бұзылулары | 12 543 | 13 425 | 63.9 | 67.5 | Психические расстройства и расстройства поведения, связанные с употреблением психоактивных веществ |
| Нерв жүйесінің аурулары | 388 992 | 394 972 | 1 981.1 | 1 984.8 | Болезни нервной системы |
| Көз және оның қосалқы аппаратының аурулары | 425 940 | 467 016 | 2 169.3 | 2 346.8 | Болезни глаза и его придатков |
| Құлақ пен емізік тәрізді өскіннің аурулары | 278 023 | 311 601 | 1 416.0 | 1 565.8 | Болезни уха и сосцевидного отростка |
| Қан айналым жүйесінің аурулары | 514 067 | 553 485 | 2 618.1 | 2 781.3 | Болезни системы кровообращения |
| Тыныс алу ағзаларының аурулары | 3 934 422 | 3 660 947 | 20 037.8 | 18 396.4 | Болезни органов дыхания |
| Ас қорыту ағзаларының аурулары | 763 313 | 782 391 | 3 887.5 | 3 931.6 | Болезни органов пищеварения |
| Тері қабаты мен тері шелмайының аурулары | 456 146 | 469 194 | 2 323.1 | 2 357.7 | Болезни кожи и подкожной клетчатки |
| Сүйек-бұлшық ет жүйесі мен дәнекер тіннің аурулары | 433 155 | 472 764 | 2 206.0 | 2 375.7 | Болезни костно-мышечной системы и соединительной ткани |
| Несеп-жыныс жүйесінің аурулары | 567 379 | 578 226 | 2 889.6 | 2 905.6 | Болезни мочеполовой системы |
| Жүктілік, босану және босанудан кейінгі кезеңдегі асқынулар *) | 189 448 | 182 369 | 4 133.5 | 3 917.6 | Осложнения беременности, родов и послеродового периода *) |
| Перинаталды кезеңде пайда болатын жекелеген жағдайлар **) | 47 318 | 45 690 | 815.4 | 781.6 | Отдельные состояния, возникающие в перинатальном периоде **) |
| Туа біткен ауытқулар (даму кемістіктері), пішінінің бұзылулары мен хромосомдық бұзылулар | 73 935 | 73 579 | 376.5 | 369.7 | Врожденные аномалии (пороки развития), деформации и хромосомные нарушения |
| Басқа айдарларда жіктелмеген, клиникалық және зертханалық зерттеулерде анықталған симптомдар, белгілер және қалыптан ауытқулар | 51 813 | 73 493 | 263.9 | 369.3 | Симптомы, признаки и отклонения от нормы, выявленные при клинических и лабораторных исследованиях, не классифицированные в других рубриках |
| Жарақаттар, уланулар және сыртқы себептер әсерінің кейбір басқа салдары | 489 707 | 525 009 | 2 494.1 | 2 638.2 | Травмы, отравления и некоторые другие последствия воздействия внешних причин |
| Коронавирусты инфекция | 110 861 | 3 215 | 564.6 | 16.2 | Коронавирусная инфекция |

Ескертпе: *) Әйелдің ұрпақты болу жасына есептелген

Примечание: *) Расчет на женщин репродуктивного периода (возраст)

**) Балалардың 0- ден 14-ке дейінгі жас аралығына есептелген **) Расчет на детей в возрасте от 0 до 14 лет

**ТОПТАРЫ БОЙЫНША ӨМІРІНДЕ АЛҒАШ ТІРКЕЛГЕН АУРУЛАРДЫҢ САНЫ
ЗАБОЛЕВАЕМОСТЬ НАСЕЛЕНИЯ С ВПЕРВЫЕ УСТАНОВЛЕННЫМ ДИАГНОЗОМ**

Барлық ведомстволар

Все ведомства

| Аурулар тобы | 18& | | | | Класс болезни |
|--|-------------------------------------|-----------|---|----------|--|
| | абсолюттік саны абсолютные числа | | 100 000 адамға шаққанда на 100 000 человек населения | | |
| | 2022 | 2023 | 2022 | 2023 | |
| БАРЛЫҒЫ оның ішінде: | 5 160 670 | 5 087 401 | 39 827.7 | 38 803.7 | ВСЕГО в том числе: |
| Жұқпалы және паразитарлы аурулар | 135 946 | 134 443 | 1 049.2 | 1 025.5 | Инфекционные и паразитарные болезни |
| Ісіктер | 134 209 | 152 100 | 1 035.8 | 1 160.1 | Новообразования |
| Қан және қан түзілу ағзаларының аурулары және иммундық механизмдер қатысқан жекелеген бұзылулар | 92 416 | 82 674 | 713.2 | 630.6 | Болезни крови, кроветворных органов и отдельные нарушения, вовлекающие иммунный механизм |
| Ішкі секреция жүйесінің аурулары, коректену мен зат алмасудың бұзылулары | 187 908 | 205 126 | 1 450.2 | 1 564.6 | Эндокринные болезни, расстройства питания и нарушения обмена веществ |
| Психикалық бұзылулар және мінез-құлықтың бұзылулары | 5 490 | 6 561 | 42.4 | 50.0 | Психические расстройства и расстройства поведения |
| Психобелсенді заттарды қолданумен байланысты психикалық бұзылулар және мінез-құлықтың бұзылулары | 12 420 | 13 306 | 95.9 | 101.5 | Психические расстройства и расстройства поведения, связанные с употреблением психоактивных веществ |
| Нерв жүйесінің аурулары | 194 544 | 194 642 | 1 501.4 | 1 484.6 | Болезни нервной системы |
| Көз және оның қосалқы аппаратының аурулары | 244 445 | 270 611 | 1 886.5 | 2 064.1 | Болезни глаза и его придатков |
| Құлақ пен емізік тәрізді өскіннің аурулары | 144 203 | 155 421 | 1 112.9 | 1 185.5 | Болезни уха и сосцевидного отростка |
| Қан айналым жүйесінің аурулары | 499 687 | 537 905 | 3 856.4 | 4 102.8 | Болезни системы кровообращения |
| Тыныс алу ағзаларының аурулары | 1 404 577 | 1 287 454 | 10 839.9 | 9 819.9 | Болезни органов дыхания |
| Ас қорыту ағзаларының аурулары | 338 977 | 360 453 | 2 616.1 | 2 749.3 | Болезни органов пищеварения |
| Тері қабаты мен тері шелмайының аурулары | 246 072 | 244 890 | 1 899.1 | 1 867.9 | Болезни кожи и подкожной клетчатки |
| Сүйек-бұлшық ет жүйесі мен дәнекер тіннің аурулары | 355 896 | 386 214 | 2 746.6 | 2 945.8 | Болезни костно-мышечной системы и соединительной ткани |
| Несеп-жыныс жүйесінің аурулары | 497 902 | 509 198 | 3 842.6 | 3 883.9 | Болезни мочеполовой системы |
| Жүктілік, босану және босанудан кейінгі кезеңдегі асқынулар *) | 189 209 | 182 158 | 4 128.3 | 1 389.4 | Осложнения беременности, родов и послеродового периода *) |
| Туа біткен ауытқулар (даму кемістіктері), пішінінің бұзылулары мен хромосомдық бұзылулар | 6 235 | 5 827 | 48.1 | 44.4 | Врожденные аномалии (пороки развития), деформации и хромосомные нарушения |
| Басқа айдарларда жіктелмеген, клиникалық және зертханалық зерттеулерде анықталған симптомдар, белгілер және қалыптан ауытқулар | 14 096 | 15 647 | 108.8 | 119.3 | Симптомы, признаки и отклонения от нормы, выявленные при клинических и лабораторных исследованиях, не классифицированные в других рубриках |
| Жарақаттар, уланулар және сыртқы себептер әсерінің кейбір басқа салдары | 327 764 | 342 771 | 2 529.5 | 2 614.5 | Травмы, отравления и некоторые другие последствия воздействия внешних причин |
| Коронавирусты инфекция | 94 931 | 2 612 | 732.6 | 19.9 | Коронавирусная инфекция |

Ескертпе: *) Әйелдің ұрпақты болу жасына есептелген

Примечание: *) Расчет на женщин репродуктивного периода (возраст)

**ТОПТАРЫ БОЙЫНША ӨМІРІНДЕ АЛҒАШ ТІРКЕЛГЕН АУРУЛАРДЫҢ САНЫ
ЗАБОЛЕВАЕМОСТЬ НАСЕЛЕНИЯ С ВПЕРВЫЕ УСТАНОВЛЕННЫМ ДИАГНОЗОМ**

Барлық ведомстволар

Все ведомства

| Аурулар тобы | 15-17 | | | | Класс болезни |
|--|-------------------------------------|---------|---|----------|--|
| | абсолюттік саны абсолютные числа | | 100 000 адамға шаққанда на 100 000 человек населения | | |
| | 2022 | 2023 | 2022 | 2023 | |
| БАРЛЫҒЫ оның ішінде: | 487 918 | 514 550 | 55 781.8 | 54 501.6 | ВСЕГО в том числе: |
| Жұқпалы және паразитарлы аурулар | 9 641 | 12 932 | 1 102.2 | 1 369.8 | Инфекционные и паразитарные болезни |
| Ісіктер | 1 641 | 2 339 | 187.6 | 247.7 | Новообразования |
| Қан және қан түзілу ағзаларының аурулары және иммундық механизмдер қатысқан жекелеген бұзылулар | 17 242 | 15 737 | 1 971.2 | 1 666.9 | Болезни крови, кроветворных органов и отдельные нарушения, вовлекающие иммунный механизм |
| Ішкі секреция жүйесінің аурулары, коректену мен зат алмасудың бұзылулары | 10 922 | 11 421 | 1 248.7 | 1 209.7 | Эндокринные болезни, расстройства питания и нарушения обмена веществ |
| Психикалық бұзылулар және мінез-құлықтың бұзылулары | 507 | 540 | 58.0 | 57.2 | Психические расстройства и расстройства поведения |
| Психобелсенді заттарды қолданумен байланысты психикалық бұзылулар және мінез-құлықтың бұзылулары | 103 | 101 | 11.8 | 10.7 | Психические расстройства и расстройства поведения, связанные с употреблением психоактивных веществ |
| Нерв жүйесінің аурулары | 22 729 | 23 746 | 2 598.5 | 2 515.2 | Болезни нервной системы |
| Көз және оның қосалқы аппаратының аурулары | 34 215 | 36 277 | 3 911.7 | 3 842.5 | Болезни глаза и его придатков |
| Құлақ пен емізік тәрізді өскіннің аурулары | 15 209 | 16 105 | 1 738.8 | 1 705.9 | Болезни уха и сосцевидного отростка |
| Қан айналым жүйесінің аурулары | 5 735 | 6 132 | 655.7 | 649.5 | Болезни системы кровообращения |
| Тыныс алу ағзаларының аурулары | 201 849 | 213 655 | 23 076.6 | 22 630.5 | Болезни органов дыхания |
| Ас қорыту ағзаларының аурулары | 57 188 | 58 615 | 6 538.1 | 6 208.6 | Болезни органов пищеварения |
| Тері қабаты мен тері шелмайының аурулары | 29 475 | 31 580 | 3 369.8 | 3 345.0 | Болезни кожи и подкожной клетчатки |
| Сүйек-бұлшық ет жүйесі мен дәнекер тіннің аурулары | 20 221 | 21 582 | 2 311.8 | 2 286.0 | Болезни костно-мышечной системы и соединительной ткани |
| Несеп-жыныс жүйесінің аурулары | 14 938 | 16 756 | 1 707.8 | 1 774.8 | Болезни мочеполовой системы |
| Жүктілік, босану және босанудан кейінгі кезеңдегі асқынулар *) | 226 | 203 | 5.0 | 21.5 | Осложнения беременности, родов и послеродового периода *) |
| Туа біткен ауытқулар (даму кемістіктері), пішінінің бұзылулары мен хромосомдық бұзылулар | 3 028 | 3 198 | 346.2 | 338.7 | Врожденные аномалии (пороки развития), деформации и хромосомные нарушения |
| Басқа айдарларда жіктелмеген, клиникалық және зертханалық зерттеулерде анықталған симптомдар, белгілер және қалыптан ауытқулар | 2 312 | 3 898 | 264.3 | 412.9 | Симптомы, признаки и отклонения от нормы, выявленные при клинических и лабораторных исследованиях, не классифицированные в других рубриках |
| Жарақаттар, уланулар және сыртқы себептер әсерінің кейбір басқа салдары | 34 986 | 39 733 | 3 999.8 | 4 208.6 | Травмы, отравления и некоторые другие последствия воздействия внешних причин |
| Коронавирусты инфекция | 2 814 | 82 | 321.7 | 8.7 | Коронавирусная инфекция |

Ескертпе: *) Әйелдің ұрпақты болу жасына есептелген

Примечание: *) Расчет на женщин репродуктивного периода (возраст)

**ТОПТАРЫ БОЙЫНША ӨМІРІНДЕ АЛҒАШ ТІРКЕЛГЕН АУРУЛАРДЫҢ САНЫ
ЗАБОЛЕВАЕМОСТЬ НАСЕЛЕНИЯ С ВПЕРВЫЕ УСТАНОВЛЕННЫМ ДИАГНОЗОМ**

Барлық ведомстволар

Все ведомства

| Аурулар тобы | 0-14 | | | | Класс болезни |
|--|-------------------------------------|-----------|---|----------|--|
| | абсолюттік саны абсолютные числа | | 100 000 адамға шаққанда на 100 000 человек населения | | |
| | 2022 | 2023 | 2022 | 2023 | |
| БАРЛЫҒЫ оның ішінде: | 4 000 651 | 3 902 504 | 68 943.2 | 66 758.5 | ВСЕГО в том числе: |
| Жұқпалы және паразитарлы аурулар | 104 945 | 123 027 | 1 808.5 | 2 104.6 | Инфекционные и паразитарные болезни |
| Ісіктер | 10 175 | 10 608 | 175.3 | 181.5 | Новообразования |
| Қан және қан түзілу ағзаларының аурулары және иммундық механизмдер қатысқан жекелеген бұзылулар | 112 088 | 97 936 | 1 931.6 | 1 675.4 | Болезни крови, кроветворных органов и отдельные нарушения, вовлекающие иммунный механизм |
| Ішкі секреция жүйесінің аурулары, коректену мен зат алмасудың бұзылулары | 36 478 | 38 899 | 628.6 | 665.4 | Эндокринные болезни, расстройства питания и нарушения обмена веществ |
| Психикалық бұзылулар және мінез-құлықтың бұзылулары | 5 537 | 5 951 | 95.4 | 101.8 | Психические расстройства и расстройства поведения |
| Психобелсенді заттарды қолданумен байланысты психикалық бұзылулар және мінез-құлықтың бұзылулары | 20 | 18 | 0.3 | 0.3 | Психические расстройства и расстройства поведения, связанные с употреблением психоактивных веществ |
| Нерв жүйесінің аурулары | 171 719 | 176 584 | 2 959.2 | 3 020.8 | Болезни нервной системы |
| Көз және оның қосалқы аппаратының аурулары | 147 280 | 160 128 | 2 538.1 | 2 739.2 | Болезни глаза и его придатков |
| Құлақ пен емізік тәрізді өскіннің аурулары | 118 611 | 140 075 | 2 044.0 | 2 396.2 | Болезни уха и сосцевидного отростка |
| Қан айналым жүйесінің аурулары | 8 645 | 9 448 | 149.0 | 161.6 | Болезни системы кровообращения |
| Тыныс алу ағзаларының аурулары | 2 327 996 | 2 159 838 | 40 118.4 | 36 947.5 | Болезни органов дыхания |
| Ас қорыту ағзаларының аурулары | 367 148 | 363 323 | 6 327.1 | 6 215.2 | Болезни органов пищеварения |
| Тері қабаты мен тері шелмайының аурулары | 180 599 | 192 724 | 3 112.3 | 3 296.9 | Болезни кожи и подкожной клетчатки |
| Сүйек-бұлшық ет жүйесі мен дәнекер тіннің аурулары | 57 038 | 64 968 | 982.9 | 1 111.4 | Болезни костно-мышечной системы и соединительной ткани |
| Несеп-жыныс жүйесінің аурулары | 54 539 | 52 272 | 939.9 | 894.2 | Болезни мочеполовой системы |
| Перинаталды кезеңде пайда болатын жекелеген жағдайлар | 47 318 | 45 690 | 815.4 | 781.6 | Отдельные состояния, возникающие в перинатальном периоде |
| Туа біткен ауытқулар (даму кемістіктері), пішінінің бұзылулары мен хромосомдық бұзылулар | 64 672 | 64 554 | 1 114.5 | 1 104.3 | Врожденные аномалии (пороки развития), деформации и хромосомные нарушения |
| Басқа айдарларда жіктелмеген, клиникалық және зертханалық зерттеулерде анықталған симптомдар, белгілер және қалыптан ауытқулар | 35 405 | 53 948 | 610.1 | 922.9 | Симптомы, признаки и отклонения от нормы, выявленные при клинических и лабораторных исследованиях, не классифицированные в других рубриках |
| Жарақаттар, уланулар және сыртқы себептер әсерінің кейбір басқа салдары | 126 957 | 142 505 | 2 187.9 | 2 437.8 | Травмы, отравления и некоторые другие последствия воздействия внешних причин |
| Коронавирусты инфекция | 13 116 | 521 | 226.0 | 8.9 | Коронавирусная инфекция |

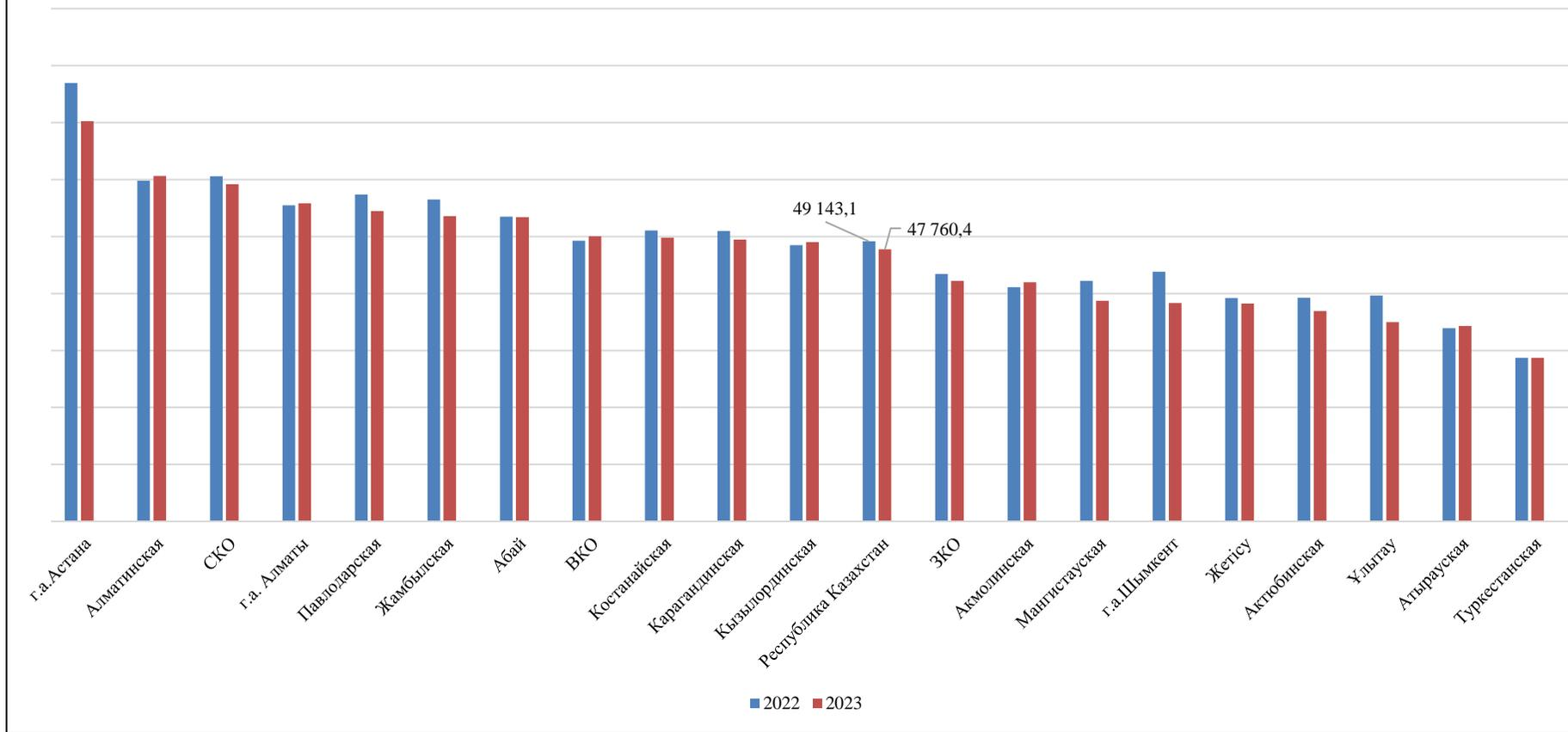
ХАЛЫҚТЫҢ СЫРҚАТТАНУШЫЛЫҒЫ
(тісті халықты 100 000 адамға шаққанда, өмірінде алғаш тіркелген аурулардың саны)
ЗАБОЛЕВАЕМОСТЬ НАСЕЛЕНИЯ
(число заболеваний, зарегистрированных впервые в жизни, на 100 000 человек соответствующего населения)

Барлық ведомстволар
Барлық халық

Все ведомства
Все население

| Өңір | БАРЛЫҚ АУРУЛАР ВСЕ БОЛЕЗНИ | | | | | | | | | | Регион |
|------------------------|-------------------------------|----------|--|----------|----------|----------|-----------|----------|-----------|-----------|----------------------|
| | Барлығы Всего | | олардың ішінде әйелдер из них женщины | | 18& | | 15-17 | | 0-14 | | |
| | 2022 | 2023 | 2022 | 2023 | 2022 | 2023 | 2022 | 2023 | 2022 | 2023 | |
| Қазақстан Республикасы | 49 143.1 | 47 760.4 | 53 680.5 | 52 262.7 | 39 827.7 | 38 803.7 | 55 781.9 | 54 501.6 | 68 943.2 | 66 758.5 | Республика Казахстан |
| Абай | 53 495.4 | 53 407.5 | 60 082.1 | 61 205.8 | 42 409.0 | 42 437.9 | 93 149.8 | 86 618.4 | 76 056.4 | 76 470.3 | Область Абай |
| Ақмола | 41 108.4 | 41 958.5 | 43 535.6 | 45 802.4 | 33 333.7 | 35 114.3 | 49 999.2 | 44 568.9 | 62 478.4 | 61 881.3 | Ақмолинская |
| Ақтөбе | 39 269.0 | 36 904.5 | 43 156.5 | 39 714.1 | 33 166.9 | 30 810.8 | 45 702.3 | 41 900.5 | 51 348.5 | 49 095.8 | Ақтөбинская |
| Алматы | 59 777.6 | 60 632.1 | 64 127.2 | 64 042.0 | 46 612.2 | 48 086.9 | 44 558.3 | 57 272.8 | 88 959.7 | 86 954.6 | Алматинская |
| Атырау | 33 922.7 | 34 288.9 | 36 697.6 | 37 257.9 | 31 875.2 | 31 673.8 | 36 909.4 | 37 173.9 | 37 199.4 | 38 561.2 | Атырауская |
| Б.Қазақстан | 43 424.2 | 42 203.6 | 46 867.0 | 45 152.9 | 33 131.5 | 31 917.4 | 53 661.7 | 48 809.5 | 68 328.9 | 67 273.4 | З-Казахстанская |
| Жамбыл | 56 488.1 | 53 588.9 | 64 881.2 | 62 163.8 | 46 526.6 | 43 499.7 | 61 205.1 | 58 065.0 | 74 595.6 | 72 037.8 | Жамбылская |
| Жетісу | 39 230.0 | 38 216.2 | 41 242.1 | 43 598.7 | 29 402.3 | 31 092.8 | 47 594.1 | 55 378.2 | 59 210.4 | 50 723.0 | Область Жетісу |
| Қарағанды | 50 945.4 | 49 442.7 | 53 398.5 | 52 477.9 | 40 396.4 | 40 228.6 | 71 957.9 | 67 308.2 | 79 193.4 | 74 219.1 | Қарағандинская |
| Қостанай | 51 038.8 | 49 777.5 | 53 048.4 | 51 814.8 | 35 481.1 | 35 258.3 | 64 408.3 | 61 635.5 | 103 399.4 | 99 207.5 | Қостанайская |
| Қызылорда | 48 493.0 | 49 003.9 | 54 055.3 | 54 542.2 | 43 972.3 | 44 193.6 | 51 597.7 | 50 022.0 | 55 986.6 | 57 281.9 | Қызылординская |
| Маңғыстау | 42 229.4 | 38 712.8 | 44 101.3 | 41 377.6 | 39 329.3 | 35 558.8 | 43 311.9 | 37 057.8 | 46 666.7 | 43 947.1 | Маңғыстауская |
| Павлодар | 57 364.3 | 54 450.0 | 63 138.9 | 58 652.4 | 43 180.1 | 40 360.8 | 83 562.0 | 78 611.7 | 97 254.7 | 94 475.1 | Павлодарская |
| С.Қазақстан | 60 585.4 | 59 141.9 | 64 830.6 | 63 646.5 | 44 597.6 | 42 327.2 | 72 713.7 | 67 442.9 | 118 218.0 | 121 459.6 | С-Казахстанская |
| Түркістан | 28 699.3 | 28 715.1 | 33 915.9 | 33 379.1 | 24 407.8 | 24 098.3 | 30 520.4 | 27 660.2 | 34 947.8 | 35 959.6 | Түркістанская |
| Ұлытау | 39 639.7 | 34 995.9 | 38 972.4 | 35 351.0 | 38 021.9 | 33 130.5 | 33 641.6 | 31 643.6 | 44 211.2 | 39 657.5 | Область Ұлытау |
| Ш.Қазақстан | 49 272.3 | 50 042.1 | 51 350.7 | 53 780.6 | 37 178.5 | 38 037.2 | 83 041.4 | 78 714.8 | 85 800.9 | 87 016.1 | В-Казахстанская |
| Астана қ.ә. | 76 952.0 | 70 225.5 | 80 293.4 | 72 567.2 | 59 081.6 | 54 805.2 | 103 934.2 | 95 551.9 | 114 598.6 | 102 468.3 | г.а.Астана |
| Алматы қ.ә. | 55 476.2 | 55 797.1 | 62 369.1 | 62 098.6 | 44 971.3 | 44 962.8 | 56 250.7 | 62 767.8 | 83 334.6 | 84 092.0 | г.а. Алматы |
| Шымкент қ.ә. | 43 835.7 | 38 350.3 | 48 992.6 | 42 740.9 | 37 376.9 | 31 504.7 | 50 440.4 | 45 655.8 | 53 739.1 | 48 745.1 | г.а.Шымкент |

Заболееваемость по всем болезням



Қала халқы

Городское население

| Өңір | БАРЛЫҚ АУРУЛАР ВСЕ БОЛЕЗНИ | | | | | | | | | | Регион |
|------------------------|-------------------------------|----------|--|----------|----------|----------|-----------|----------|-----------|-----------|----------------------|
| | Барлығы Всего | | олардың ішінде әйелдер из них женщины | | 18& | | 15-17 | | 0-14 | | |
| | 2022 | 2023 | 2022 | 2023 | 2022 | 2023 | 2022 | 2023 | 2022 | 2023 | |
| Қазақстан Республикасы | 53 942.7 | 52 206.6 | 58 073.0 | 56 417.3 | 43 611.6 | 42 317.5 | 65 049.6 | 63 715.8 | 76 711.5 | 73 856.9 | Республика Казахстан |
| Абай | 60 326.6 | 60 549.6 | 66 731.2 | 68 362.8 | 47 694.6 | 47 522.5 | 105 779.9 | 99 694.6 | 86 516.6 | 88 298.5 | Область Абай |
| Ақмола | 47 227.0 | 48 332.1 | 48 931.5 | 52 239.3 | 39 306.4 | 41 808.6 | 61 933.2 | 53 377.0 | 68 089.0 | 66 714.7 | Ақмолинская |
| Ақтөбе | 43 070.5 | 40 375.7 | 46 724.1 | 42 900.3 | 36 215.0 | 33 377.1 | 51 355.4 | 47 099.0 | 56 599.7 | 54 373.4 | Ақтөбинская |
| Алматы | 60 721.3 | 66 527.1 | 69 363.6 | 74 546.8 | 61 336.0 | 65 684.4 | 56 218.3 | 61 096.5 | 60 094.2 | 68 916.9 | Алматынская |
| Атырау | 36 579.9 | 37 813.6 | 40 115.2 | 41 345.7 | 36 015.2 | 36 479.5 | 35 872.7 | 40 716.7 | 37 686.1 | 39 772.3 | Атырауская |
| Б.Қазақстан | 41 719.2 | 40 383.0 | 45 579.1 | 43 066.6 | 31 198.4 | 29 823.6 | 49 368.9 | 46 753.2 | 67 574.7 | 66 421.1 | З-Казахстанская |
| Жамбыл | 55 056.5 | 56 934.6 | 61 905.6 | 64 197.4 | 45 798.0 | 46 908.7 | 67 862.7 | 76 199.3 | 71 589.4 | 73 923.6 | Жамбылская |
| Жетісу | 58 674.8 | 49 141.4 | 56 880.2 | 55 732.7 | 41 917.1 | 42 748.9 | 66 399.4 | 73 606.7 | 93 353.9 | 59 003.2 | Область Жетісу |
| Қарағанды | 54 574.1 | 51 825.1 | 56 490.5 | 54 381.1 | 42 752.8 | 41 830.4 | 76 999.8 | 70 589.9 | 87 374.6 | 79 634.3 | Қарағандинская |
| Қостанай | 61 931.2 | 60 006.0 | 63 013.0 | 60 784.0 | 41 619.8 | 41 420.9 | 75 745.9 | 72 617.8 | 132 004.1 | 124 708.3 | Қостанайская |
| Қызылорда | 47 897.4 | 48 877.9 | 52 161.1 | 54 408.1 | 42 430.6 | 43 210.1 | 56 739.1 | 53 731.3 | 56 235.8 | 57 891.8 | Қызылординская |
| Маңғыстау | 50 011.0 | 48 154.7 | 51 952.1 | 52 992.8 | 48 842.2 | 44 301.5 | 54 513.3 | 49 921.2 | 51 417.4 | 54 292.8 | Маңғыстауская |
| Павлодар | 62 719.5 | 59 610.7 | 68 363.8 | 63 043.8 | 46 020.8 | 43 097.1 | 92 012.4 | 88 194.2 | 113 804.6 | 110 327.9 | Павлодарская |
| С.Қазақстан | 75 354.7 | 72 258.6 | 76 500.9 | 73 444.1 | 52 598.8 | 48 529.4 | 96 303.4 | 88 236.6 | 159 474.6 | 162 192.9 | С-Казахстанская |
| Түркістан | 27 706.2 | 32 135.4 | 31 478.5 | 36 101.1 | 25 596.1 | 28 081.1 | 27 803.2 | 29 295.1 | 30 766.8 | 38 460.2 | Түркістанская |
| Ұлытау | 44 622.1 | 37 782.1 | 43 650.8 | 37 829.9 | 42 451.6 | 35 101.3 | 37 883.4 | 35 857.1 | 50 604.9 | 44 184.0 | Область Ұлытау |
| Ш.Қазақстан | 49 142.3 | 49 450.7 | 50 410.7 | 52 569.8 | 36 237.5 | 36 437.4 | 83 477.5 | 80 000.0 | 89 979.0 | 91 091.4 | В-Казахстанская |
| Астана қ.ә. | 76 952.0 | 70 225.5 | 80 293.4 | 72 567.2 | 59 081.6 | 54 805.2 | 103 934.2 | 95 551.9 | 114 598.6 | 102 468.3 | г.а.Астана |
| Алматы қ.ә. | 55 476.2 | 55 797.1 | 62 369.1 | 62 098.6 | 44 971.3 | 44 962.8 | 56 250.7 | 62 767.8 | 83 334.6 | 84 092.0 | г.а. Алматы |
| Шымкент қ.ә. | 43 835.7 | 38 350.3 | 48 992.6 | 42 740.9 | 37 376.9 | 31 504.7 | 50 440.4 | 45 655.8 | 53 739.1 | 48 745.1 | г.а.Шымкент |

Ауыл халқы

Сельское население

| Өңір | БАРЛЫҚ АУРУЛАР ВСЕ БОЛЕЗНИ | | | | | | | | | | Регион |
|------------------------|-------------------------------|----------|--|----------|----------|----------|----------|----------|----------|----------|----------------------|
| | Барлығы Всего | | олардың ішінде әйелдер из них женщины | | 18& | | 15-17 | | 0-14 | | |
| | 2022 | 2023 | 2022 | 2023 | 2022 | 2023 | 2022 | 2023 | 2022 | 2023 | |
| Қазақстан Республикасы | 41 435.3 | 40 283.7 | 46 239.4 | 44 952.8 | 33 416.2 | 32 438.6 | 43 588.4 | 42 353.1 | 57 513.0 | 56 060.3 | Республика Казахстан |
| Абай | 43 034.9 | 42 215.4 | 49 492.5 | 49 417.7 | 34 235.3 | 34 408.6 | 75 718.3 | 66 084.0 | 60 170.8 | 57 988.8 | Область Абай |
| Ақмола | 33 342.9 | 33 748.6 | 36 343.9 | 37 011.8 | 25 732.4 | 18 815.2 | 36 553.4 | 34 367.1 | 55 270.2 | 55 539.0 | Ақмолинская |
| Ақтөбе | 28 190.4 | 26 623.2 | 32 227.0 | 29 686.1 | 24 176.9 | 23 105.1 | 31 134.4 | 27 760.3 | 36 158.5 | 33 655.6 | Ақтөбинская |
| Алматы | 59 594.5 | 59 484.8 | 63 079.2 | 61 942.5 | 43 764.3 | 44 701.7 | 42 539.9 | 56 626.1 | 94 685.4 | 90 518.0 | Алматинская |
| Атырау | 30 649.9 | 29 931.5 | 32 300.7 | 31 998.7 | 26 746.9 | 25 684.5 | 38 034.6 | 33 512.2 | 36 595.7 | 37 043.6 | Атырауская |
| Б.Қазақстан | 45 600.7 | 44 555.1 | 48 605.5 | 48 049.8 | 35 627.4 | 34 652.4 | 54 520.1 | 51 071.4 | 69 288.4 | 68 370.9 | З-Казахстанская |
| Жамбыл | 57 577.0 | 51 013.4 | 67 253.2 | 60 526.9 | 47 102.2 | 40 797.4 | 56 762.3 | 46 074.1 | 76 766.2 | 70 660.9 | Жамбылская |
| Жетісу | 23 732.2 | 29 425.3 | 28 150.3 | 33 312.4 | 19 480.8 | 21 764.0 | 33 003.0 | 41 223.9 | 31 569.4 | 44 043.3 | Область Жетісу |
| Қарағанды | 35 304.4 | 38 996.7 | 39 154.0 | 43 574.6 | 29 823.1 | 32 873.2 | 53 004.5 | 54 777.8 | 47 057.6 | 52 688.2 | Қарағандинская |
| Қостанай | 33 520.0 | 32 984.7 | 36 014.9 | 35 963.9 | 25 477.1 | 25 002.1 | 48 498.3 | 44 810.6 | 58 394.3 | 58 432.4 | Қостанайская |
| Қызылорда | 49 018.7 | 51 453.1 | 55 798.7 | 56 473.9 | 45 333.8 | 45 044.0 | 47 677.1 | 46 705.9 | 55 762.4 | 56 766.6 | Қызылординская |
| Маңғыстау | 35 825.9 | 26 750.2 | 37 391.9 | 29 236.8 | 31 094.8 | 21 565.9 | 35 517.6 | 27 090.1 | 42 979.5 | 34 537.3 | Маңғыстауская |
| Павлодар | 44 545.6 | 42 026.2 | 49 662.1 | 47 246.8 | 35 915.2 | 33 349.4 | 66 653.0 | 59 446.6 | 63 738.9 | 62 134.1 | Павлодарская |
| С.Қазақстан | 46 802.6 | 46 675.9 | 53 251.0 | 53 676.4 | 36 994.6 | 36 321.0 | 53 978.4 | 50 914.5 | 81 153.6 | 84 242.8 | С-Казахстанская |
| Түркістан | 29 020.3 | 27 600.4 | 34 716.4 | 32 463.8 | 24 030.3 | 22 830.6 | 31 315.2 | 27 175.1 | 36 355.9 | 35 093.0 | Түркістанская |
| Ұлытау | 20 860.4 | 24 558.4 | 20 066.9 | 25 000.0 | 20 830.2 | 25 302.3 | 20 158.1 | 18 541.7 | 21 040.2 | 23 464.3 | Область Ұлытау |
| Ш.Қазақстан | 49 525.3 | 51 168.5 | 53 293.5 | 56 341.3 | 39 057.0 | 41 274.9 | 82 368.5 | 76 703.7 | 78 083.0 | 79 312.3 | В-Казахстанская |

12-кесте (жалғасы)
Барлық ведомстволар
Барлық халық

тiнiстi халықты 100 000 адамға шаққанда
на 100 000 человек соответствующего населения

Таблица 12 (продолжение)
Все ведомства
Все население

| Өңір | Жұқпалы және паразитарлы аурулар Инфекционные и паразитарные болезни | | | | | | | | | | Регион |
|------------------------|---|---------|--|---------|---------|---------|---------|---------|---------|---------|----------------------|
| | Барлығы Всего | | олардың ішінде әйелдер из них женщины | | 18& | | 15-17 | | 0-14 | | |
| | 2022 | 2023 | 2022 | 2023 | 2022 | 2023 | 2022 | 2023 | 2022 | 2023 | |
| Қазақстан Республикасы | 1 275.9 | 1 358.8 | 1 294.3 | 1 390.3 | 1 049.2 | 1 025.5 | 1 102.2 | 1 369.8 | 1 808.5 | 2 104.6 | Республика Казахстан |
| Абай | 974.2 | 862.9 | 987.6 | 934.9 | 899.5 | 817.8 | 689.3 | 604.2 | 1 218.5 | 1 028.8 | Область Абай |
| Ақмола | 878.9 | 1 046.7 | 886.4 | 1 086.0 | 600.4 | 613.1 | 802.3 | 692.1 | 1 711.3 | 2 401.4 | Ақмолинская |
| Ақтөбе | 1 056.2 | 1 007.3 | 997.3 | 1 006.1 | 710.7 | 667.9 | 834.7 | 680.6 | 1 823.4 | 1 777.9 | Ақтобинская |
| Алматы | 671.5 | 906.8 | 627.9 | 925.1 | 572.5 | 785.3 | 508.9 | 670.1 | 898.3 | 1 196.0 | Алматинская |
| Атырау | 1 230.4 | 1 419.0 | 1 234.3 | 1 406.7 | 1 280.7 | 1 441.1 | 739.4 | 840.6 | 1 206.9 | 1 463.2 | Атырауская |
| Б.Қазақстан | 1 854.5 | 1 901.7 | 1 862.4 | 1 967.7 | 1 711.7 | 1 759.9 | 1 344.9 | 1 248.3 | 2 293.2 | 2 364.4 | З-Казахстанская |
| Жамбыл | 1 282.6 | 1 459.9 | 1 266.5 | 1 488.4 | 955.8 | 930.8 | 1 145.3 | 1 289.5 | 1 922.0 | 2 496.6 | Жамбылская |
| Жетісу | 597.5 | 1 267.5 | 526.0 | 1 298.5 | 586.4 | 505.4 | 319.3 | 6 965.6 | 664.0 | 1 965.3 | Область Жетісу |
| Қарағанды | 1 284.3 | 1 245.2 | 1 366.8 | 1 295.6 | 1 241.0 | 1 155.6 | 1 108.9 | 1 002.1 | 1 444.4 | 1 559.9 | Қарағандинская |
| Қостанай | 1 813.4 | 1 568.4 | 1 685.7 | 1 639.6 | 1 500.4 | 1 201.5 | 2 557.6 | 2 243.0 | 2 783.9 | 2 748.6 | Қостанайская |
| Қызылорда | 1 131.4 | 1 226.7 | 1 256.7 | 1 292.3 | 826.4 | 969.5 | 957.4 | 1 044.1 | 1 692.6 | 1 706.6 | Қызылординская |
| Маңғыстау | 1 422.2 | 1 336.8 | 1 454.9 | 1 354.6 | 1 286.3 | 1 193.9 | 909.2 | 758.8 | 1 703.8 | 1 643.8 | Маңғыстауская |
| Павлодар | 1 996.5 | 1 669.5 | 1 899.1 | 1 680.4 | 1 653.2 | 1 270.6 | 1 936.7 | 1 669.9 | 3 076.9 | 2 923.8 | Павлодарская |
| С.Қазақстан | 2 157.6 | 2 150.3 | 2 042.5 | 2 072.0 | 1 045.3 | 1 003.0 | 2 140.4 | 1 866.7 | 6 326.5 | 6 570.5 | С-Казахстанская |
| Түркістан | 523.2 | 620.0 | 625.2 | 752.8 | 482.1 | 587.4 | 507.9 | 434.4 | 588.3 | 701.2 | Түркестанская |
| Ұлытау | 582.4 | 654.6 | 535.7 | 595.0 | 591.4 | 531.4 | 378.3 | 2 079.2 | 591.8 | 709.7 | Область Ұлытау |
| Ш.Қазақстан | 1 063.3 | 937.3 | 1 050.3 | 965.8 | 798.7 | 616.3 | 1 149.7 | 880.9 | 1 970.3 | 2 072.7 | В-Казахстанская |
| Астана қ.ә. | 1 936.9 | 2 000.7 | 1 848.3 | 1 861.5 | 1 839.1 | 1 663.8 | 2 141.9 | 2 100.2 | 2 135.7 | 2 766.7 | г.а.Астана |
| Алматы қ.ә. | 2 222.9 | 2 465.9 | 2 322.0 | 2 443.3 | 1 471.8 | 1 491.5 | 1 616.1 | 2 383.3 | 4 314.0 | 5 121.4 | г.а. Алматы |
| Шымкент қ.ә. | 625.2 | 717.0 | 686.2 | 750.2 | 527.1 | 568.8 | 1 242.1 | 913.5 | 706.5 | 936.6 | г.а.Шымкент |

Қала халқы

Городское население

| Өңір | Жұқпалы және паразитарлы аурулар Инфекционные и паразитарные болезни | | | | | | | | | | Регион |
|------------------------|---|---------|--|---------|---------|---------|---------|---------|---------|---------|----------------------|
| | Барлығы Всего | | олардың ішінде әйелдер из них женщины | | 18& | | 15-17 | | 0-14 | | |
| | 2022 | 2023 | 2022 | 2023 | 2022 | 2023 | 2022 | 2023 | 2022 | 2023 | |
| Қазақстан Республикасы | 1 561.8 | 1 606.7 | 1 559.2 | 1 608.6 | 1 267.1 | 1 205.0 | 1 414.4 | 1 728.3 | 2 278.1 | 2 539.1 | Республика Казахстан |
| Абай | 1 263.1 | 1 100.3 | 1 298.5 | 1 184.3 | 1 134.2 | 1 018.3 | 873.9 | 796.4 | 1 667.1 | 1 370.3 | Область Абай |

| | | | | | | | | | | | |
|--------------|---------|---------|---------|---------|---------|---------|---------|---------|---------|----------|-----------------|
| Ақмола | 810.0 | 841.9 | 819.1 | 883.8 | 564.2 | 690.3 | 716.4 | 672.1 | 1 545.3 | 1 317.8 | Ақмолинская |
| Ақтөбе | 1 216.4 | 1 150.7 | 1 133.6 | 1 160.7 | 845.2 | 788.7 | 1 012.9 | 811.5 | 2 038.6 | 1 975.5 | Ақтөбинская |
| Алматы | 711.5 | 797.3 | 559.4 | 755.6 | 584.9 | 820.1 | 550.6 | 464.9 | 986.4 | 799.2 | Алматинская |
| Атырау | 1 211.1 | 1 548.2 | 1 168.2 | 1 484.7 | 1 280.0 | 1 669.6 | 788.6 | 1 055.6 | 1 141.3 | 1 397.1 | Атырауская |
| Б.Қазақстан | 2 509.9 | 2 538.9 | 2 511.9 | 2 560.9 | 2 601.2 | 2 640.9 | 1 657.3 | 1 642.9 | 2 393.7 | 2 409.7 | З-Казахстанская |
| Жамбыл | 1 432.2 | 1 748.4 | 1 426.4 | 1 758.5 | 866.2 | 969.5 | 1 360.2 | 1 642.1 | 2 569.7 | 3 323.0 | Жамбылская |
| Жетісу | 866.4 | 1 248.2 | 730.2 | 1 314.2 | 983.8 | 563.8 | 283.8 | 8 213.3 | 702.3 | 1 604.9 | Область Жетісу |
| Қарағанды | 1 305.2 | 1 250.2 | 1 386.6 | 1 291.8 | 1 210.1 | 1 112.9 | 1 206.5 | 1 166.7 | 1 615.3 | 1 691.9 | Қарағандинская |
| Қостанай | 2 620.0 | 2 201.7 | 2 366.1 | 2 256.8 | 2 230.9 | 1 727.7 | 4 009.6 | 3 528.8 | 3 775.3 | 3 673.1 | Қостанайская |
| Қызылорда | 1 360.8 | 1 336.2 | 1 454.1 | 1 431.4 | 846.4 | 1 090.1 | 1 070.2 | 1 373.1 | 2 294.4 | 1 754.4 | Қызылординская |
| Манғыстау | 1 883.7 | 1 759.6 | 1 776.0 | 1 788.1 | 1 813.0 | 1 772.2 | 1 254.7 | 1 333.3 | 2 079.5 | 1 791.6 | Манғыстауская |
| Павлодар | 2 137.5 | 1 673.7 | 2 021.5 | 1 667.3 | 1 741.3 | 1 206.2 | 2 104.0 | 1 737.9 | 3 470.1 | 3 240.8 | Павлодарская |
| С.Қазақстан | 2 980.3 | 3 031.3 | 2 857.1 | 2 874.5 | 1 278.9 | 1 227.5 | 3 208.6 | 2 698.9 | 9 501.3 | 10 155.5 | С-Казахстанская |
| Түркістан | 424.0 | 558.7 | 462.0 | 588.8 | 370.6 | 468.2 | 387.2 | 508.2 | 507.0 | 698.0 | Түркістанская |
| Ұлытау | 676.2 | 720.5 | 616.3 | 654.2 | 677.1 | 550.2 | 469.7 | 2 597.4 | 703.7 | 825.8 | Область Ұлытау |
| Ш.Қазақстан | 1 269.4 | 1 096.5 | 1 244.6 | 1 133.4 | 933.4 | 690.5 | 1 248.3 | 1 076.9 | 2 473.9 | 2 557.5 | В-Казахстанская |
| Астана қ.ә. | 1 959.7 | 2 000.7 | 1 860.8 | 1 861.5 | 1 839.1 | 1 663.8 | 2 757.3 | 2 100.2 | 2 135.7 | 2 766.7 | г.а.Астана |
| Алматы қ.ә. | 2 208.7 | 2 465.9 | 2 314.4 | 2 443.3 | 1 471.8 | 1 491.5 | 1 255.4 | 2 383.3 | 4 314.0 | 5 121.4 | г.а. Алматы |
| Шымкент қ.ә. | 625.2 | 717.0 | 686.2 | 750.2 | 527.1 | 568.8 | 1 242.1 | 913.5 | 706.5 | 936.6 | г.а.Шымкент |

Ауыл халқы

Сельское население

| Өңір | Жұқпалы және паразитарлы аурулар Инфекционные и паразитарные болезни | | | | | | | | | | Регион |
|------------------------|---|---------|--|---------|---------|---------|---------|---------|---------|---------|----------------------|
| | Барлығы Всего | | олардың ішінде әйелдер из них женщины | | 18& | | 15-17 | | 0-14 | | |
| | 2022 | 2023 | 2022 | 2023 | 2022 | 2023 | 2022 | 2023 | 2022 | 2023 | |
| Қазақстан Республикасы | 816.8 | 954.9 | 845.5 | 1 012.0 | 679.9 | 716.6 | 691.5 | 898.7 | 1 117.5 | 1 455.0 | Республика Казахстан |
| Абай | 531.9 | 490.7 | 492.5 | 524.3 | 536.5 | 501.2 | 434.6 | 319.3 | 537.1 | 495.2 | Область Абай |
| Ақмола | 966.4 | 1 311.2 | 976.2 | 1 362.1 | 646.6 | 365.0 | 899.1 | 715.2 | 1 924.5 | 3 823.2 | Ақмолинская |
| Ақтөбе | 589.4 | 582.5 | 579.7 | 519.6 | 313.7 | 305.4 | 375.4 | 330.6 | 1 200.9 | 1 199.7 | Ақтөбинская |
| Алматы | 663.8 | 927.8 | 641.6 | 958.6 | 570.1 | 778.6 | 501.6 | 704.7 | 880.8 | 1 274.5 | Алматинская |
| Атырау | 1 254.2 | 1 259.3 | 1 319.4 | 1 306.7 | 1 281.6 | 1 156.4 | 686.1 | 609.8 | 1 288.2 | 1 546.0 | Атырауская |
| Б.Қазақстан | 1 017.9 | 1 078.6 | 985.7 | 1 154.0 | 563.2 | 609.1 | 1 008.7 | 814.3 | 2 165.3 | 2 306.0 | З-Казахстанская |
| Жамбыл | 1 168.8 | 1 238.8 | 1 139.1 | 1 271.1 | 1 026.6 | 900.1 | 1 001.9 | 1 056.8 | 1 454.3 | 1 893.2 | Жамбылская |
| Жетісу | 383.2 | 1 282.3 | 355.0 | 1 285.2 | 271.4 | 458.5 | 346.9 | 5 965.2 | 633.0 | 2 263.2 | Область Жетісу |
| Қарағанды | 1 194.6 | 1 223.0 | 1 275.3 | 1 315.9 | 1 379.4 | 1 349.7 | 742.0 | 373.7 | 773.1 | 1 035.1 | Қарағандинская |

| | | | | | | | | | | | |
|-------------|---------|---------|---------|---------|---------|---------|---------|---------|---------|---------|-----------------|
| Қостанай | 516.1 | 528.6 | 522.6 | 548.7 | 310.0 | 325.9 | 520.0 | 348.5 | 1 224.1 | 1 268.9 | Қостанайская |
| Қызылорда | 928.9 | 1 183.6 | 1 074.9 | 1 211.4 | 808.7 | 862.8 | 871.3 | 776.5 | 1 151.0 | 1 664.5 | Қызылординская |
| Маңғыстау | 1 042.4 | 986.8 | 1 180.6 | 976.6 | 830.4 | 690.1 | 668.7 | 351.9 | 1 412.3 | 1 527.9 | Мангистауская |
| Павлодар | 1 658.8 | 1 659.4 | 1 583.4 | 1 716.4 | 1 427.9 | 1 437.2 | 1 601.9 | 1 534.0 | 2 280.7 | 2 277.0 | Павлодарская |
| С.Қазақстан | 1 389.9 | 1 313.8 | 1 234.3 | 1 255.3 | 823.4 | 785.5 | 1 292.0 | 1 205.1 | 3 474.3 | 3 295.0 | С-Казахстанская |
| Түркістан | 555.3 | 640.0 | 678.8 | 807.2 | 517.5 | 625.5 | 543.2 | 412.5 | 615.7 | 702.0 | Туркестанская |
| Ұлытау | 228.6 | 404.8 | 209.8 | 345.3 | 258.8 | 455.1 | 87.8 | 416.7 | 186.3 | 285.7 | Область Ұлытау |
| Ш.Қазақстан | 662.5 | 622.2 | 648.7 | 611.2 | 529.7 | 466.2 | 997.5 | 574.1 | 1 039.9 | 1 156.1 | В-Казахстанская |

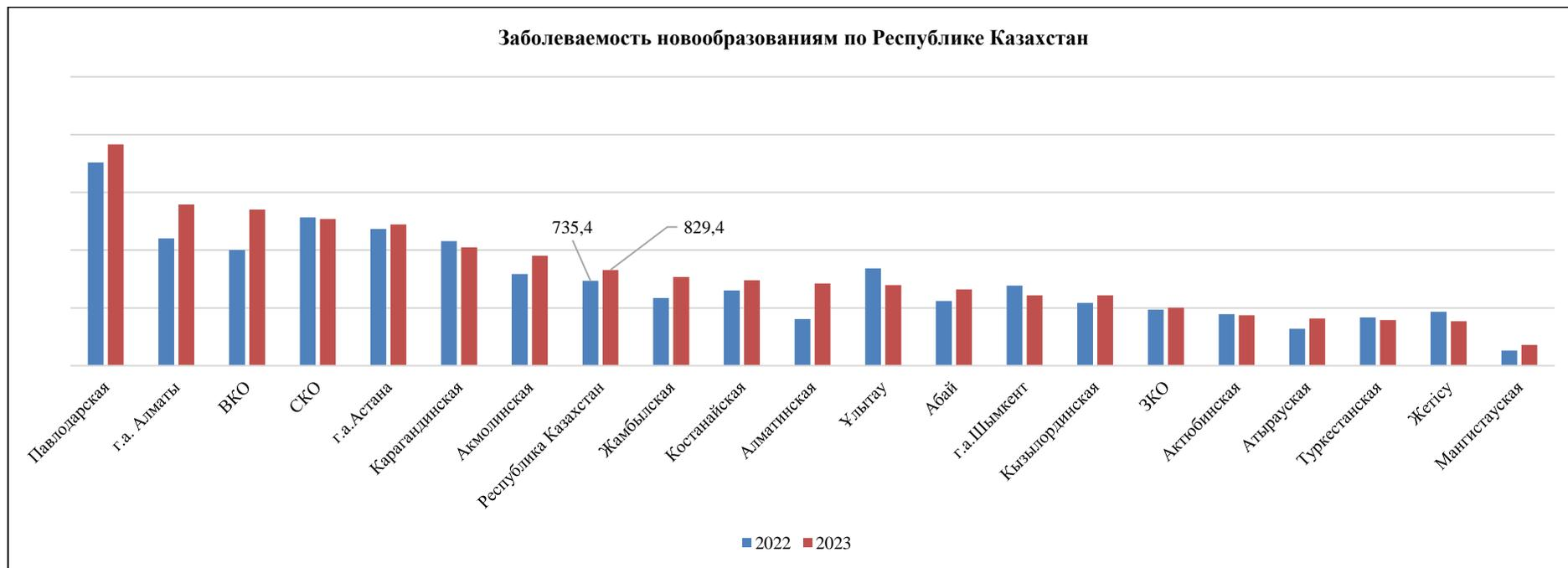
12-кесте (жалғасы)
Барлық ведомстволар
Барлық халық

тиісті халықты 100 000 адамға шаққанда
на 100 000 человек соответствующего населения

Таблица 12 (продолжение)
Все ведомства
Все население

| Өңір | Ісіктер Новообразования | | | | | | | | | | Регион |
|------------------------|----------------------------|---------|--|---------|---------|---------|-------|-------|-------|-------|----------------------|
| | Барлығы Всего | | олардың ішінде әйелдер из них женщины | | 18& | | 15-17 | | 0-14 | | |
| | 2022 | 2023 | 2022 | 2023 | 2022 | 2023 | 2022 | 2023 | 2022 | 2023 | |
| Қазақстан Республикасы | 735.4 | 829.4 | 956.8 | 1087.2 | 1 035.8 | 1160.1 | 187.6 | 247.7 | 247.1 | 181.5 | Республика Казахстан |
| Абай | 561.3 | 661.0 | 746.8 | 836.1 | 755.2 | 883.4 | 242.2 | 395.8 | 173.2 | 124.5 | Область Абай |
| Ақмола | 793.8 | 951.1 | 1 055.3 | 1 265.2 | 1 072.5 | 1 265.8 | 179.1 | 178.9 | 138.5 | 154.0 | Ақмолинская |
| Ақтөбе | 446.7 | 437.5 | 632.4 | 615.9 | 645.0 | 630.6 | 35.1 | 39.4 | 111.7 | 87.4 | Ақтөбинская |
| Алматы | 403.4 | 712.5 | 427.9 | 1 030.7 | 628.5 | 1 015.6 | 5.7 | 157.4 | 19.4 | 182.8 | Алматинская |
| Атырау | 319.0 | 408.4 | 422.9 | 520.4 | 451.1 | 558.2 | 175.5 | 234.8 | 182.1 | 164.9 | Атырауская |
| Б.Қазақстан | 486.2 | 502.2 | 692.6 | 705.5 | 697.9 | 702.2 | 54.4 | 85.0 | 22.1 | 60.5 | З-Казахстанская |
| Жамбыл | 585.3 | 767.0 | 848.2 | 1 085.9 | 883.7 | 1 163.5 | 127.6 | 162.5 | 219.7 | 115.1 | Жамбылская |
| Жетісу | 467.0 | 384.5 | 601.3 | 521.4 | 685.8 | 561.2 | 114.7 | 68.8 | 106.1 | 55.2 | Область Жетісу |
| Қарағанды | 1 078.2 | 1 024.9 | 1 307.7 | 1 271.3 | 1 410.4 | 1 319.2 | 311.8 | 356.4 | 258.7 | 251.0 | Қарағандинская |
| Қостанай | 651.0 | 739.4 | 751.2 | 868.8 | 795.2 | 904.9 | 177.6 | 180.7 | 370.6 | 252.6 | Қостанайская |
| Қызылорда | 544.4 | 608.4 | 726.1 | 815.8 | 858.7 | 914.6 | 142.3 | 163.0 | 106.5 | 141.5 | Қызылординская |
| Маңғыстау | 131.0 | 180.4 | 158.1 | 177.4 | 222.1 | 290.0 | 5.5 | 60.3 | 8.2 | 23.8 | Мангистауская |
| Павлодар | 1 758.4 | 1 914.2 | 2 266.5 | 2 387.1 | 2 192.9 | 2 383.2 | 383.2 | 398.1 | 943.3 | 706.0 | Павлодарская |
| С.Қазақстан | 1 284.0 | 1 269.5 | 1 651.7 | 1 630.5 | 1 603.9 | 1 551.0 | 337.7 | 347.6 | 551.4 | 380.6 | С-Казахстанская |
| Түркістан | 419.0 | 394.4 | 588.2 | 546.2 | 711.7 | 636.5 | 112.0 | 81.0 | 85.9 | 76.5 | Туркестанская |
| Ұлытау | 843.2 | 698.9 | 1 122.7 | 897.4 | 1 155.6 | 998.0 | 147.1 | 89.1 | 298.5 | 119.8 | Область Ұлытау |

| | | | | | | | | | | | |
|--------------|---------|---------|---------|---------|---------|---------|-------|-------|-------|-------|-----------------|
| Ш.Казакстан | 1 001.0 | 1 350.3 | 1 190.2 | 1 803.3 | 1 275.6 | 1 721.5 | 403.7 | 321.3 | 221.3 | 230.2 | В-Казакстанская |
| Астана қ.э. | 1 182.7 | 1 221.6 | 1 472.1 | 1 451.2 | 1 515.4 | 1 627.0 | 529.9 | 624.8 | 500.9 | 363.9 | г.а.Астана |
| Алматы қ.э. | 1 102.5 | 1 395.4 | 1 439.9 | 1 802.0 | 1 467.4 | 1 851.8 | 273.5 | 660.7 | 254.9 | 273.1 | г.а. Алматы |
| Шымкент қ.э. | 692.6 | 608.8 | 927.7 | 787.5 | 1 027.4 | 918.0 | 229.5 | 208.8 | 195.3 | 148.8 | г.а.Шымкент |



Қала халқы

Городское население

| Өңір | Ісіктер Новообразования | | | | | | | | | | Регион |
|------------------------|----------------------------|---------|--|---------|---------|---------|-------|-------|-------|-------|----------------------|
| | Барлығы Всего | | олардың ішінде әйелдер из них женщины | | 18& | | 15-17 | | 0-14 | | |
| | 2022 | 2023 | 2022 | 2023 | 2022 | 2023 | 2022 | 2023 | 2022 | 2023 | |
| Қазақстан Республикасы | 1 190.6 | 1 075.9 | 1 518.8 | 1 377.8 | 1 647.0 | 1 474.0 | 265.6 | 362.4 | 247.1 | 242.7 | Республика Казахстан |
| Абай | 927.1 | 831.3 | 1 214.7 | 1 018.1 | 1 243.5 | 1 088.6 | 398.4 | 634.7 | 173.2 | 186.7 | Область Абай |
| Ақмола | 1 415.8 | 1 211.8 | 1 845.3 | 1 592.8 | 1 915.2 | 1 618.0 | 250.5 | 218.6 | 138.5 | 178.4 | Ақмолинская |
| Ақтөбе | 599.9 | 482.7 | 838.6 | 701.9 | 863.7 | 685.0 | 45.1 | 51.1 | 111.7 | 113.9 | Ақтөбинская |
| Алматы | 2 481.4 | 1 214.5 | 2 564.7 | 1 871.4 | 3 878.1 | 1 644.0 | 0.0 | 429.8 | 19.4 | 469.3 | Алматинская |
| Атырау | 572.7 | 516.3 | 745.5 | 684.4 | 815.3 | 711.1 | 216.7 | 344.4 | 182.1 | 191.4 | Атырауская |
| Б.Қазақстан | 865.5 | 361.2 | 1 205.2 | 444.9 | 1 238.4 | 506.1 | 62.9 | 77.9 | 22.1 | 32.3 | 3-Казахстанская |
| Жамбыл | 1 350.4 | 1 317.9 | 1 907.5 | 1 806.3 | 2 002.2 | 1 965.9 | 226.0 | 291.5 | 219.7 | 193.4 | Жамбылская |
| Жетісу | 1 050.3 | 510.8 | 1 316.4 | 713.0 | 1 550.9 | 749.9 | 205.8 | 93.3 | 106.1 | 67.8 | Область Жетісу |
| Қарағанды | 1 325.2 | 1 151.0 | 1 586.7 | 1 409.6 | 1 724.8 | 1 476.7 | 314.1 | 359.8 | 258.7 | 275.2 | Қарағандинская |
| Қостанай | 1 054.0 | 958.8 | 1 188.2 | 1 125.5 | 1 283.1 | 1 155.8 | 254.4 | 282.7 | 370.6 | 365.7 | Қостанайская |
| Қызылорда | 1 154.0 | 714.4 | 1 506.4 | 898.0 | 1 830.9 | 1 063.4 | 172.8 | 228.9 | 106.5 | 181.3 | Қызылординская |
| Маңғыстау | 289.6 | 553.5 | 343.0 | 697.3 | 478.7 | 907.8 | 0.0 | 48.5 | 8.2 | 26.3 | Маңғыстауская |
| Павлодар | 2 487.6 | 2 355.0 | 3 141.1 | 2 892.0 | 4 864.3 | 2 873.3 | 425.9 | 427.2 | 943.3 | 944.5 | Павлодарская |
| С.Қазақстан | 2 651.4 | 1 668.1 | 3 307.8 | 2 106.7 | 3 291.8 | 1 996.5 | 516.1 | 591.4 | 551.4 | 574.8 | С-Казахстанская |
| Түркістан | 1 698.0 | 831.2 | 2 361.4 | 1 073.9 | 2 952.2 | 1 404.2 | 172.1 | 137.7 | 85.9 | 103.5 | Түркістанская |
| Ұлытау | 1 065.3 | 745.6 | 1 397.2 | 944.0 | 1 453.4 | 1 056.7 | 152.0 | 207.8 | 298.5 | 117.4 | Область Ұлытау |
| Ш.Қазақстан | 1 509.7 | 1 655.0 | 1 759.9 | 2 172.6 | 1 914.4 | 2 106.0 | 481.6 | 372.8 | 221.3 | 248.8 | В-Казахстанская |
| Астана қ.ә. | 1 180.4 | 1 221.6 | 1 470.2 | 1 451.2 | 1 515.4 | 1 627.0 | 466.7 | 624.8 | 500.9 | 363.9 | г.а.Астана |
| Алматы қ.ә. | 1 103.9 | 1 395.4 | 1 441.0 | 1 802.0 | 1 467.4 | 1 851.8 | 310.6 | 660.7 | 254.9 | 273.1 | г.а. Алматы |
| Шымкент қ.ә. | 692.6 | 608.8 | 927.7 | 787.5 | 1 027.4 | 918.0 | 229.5 | 208.8 | 195.3 | 148.8 | г.а.Шымкент |

Ауыл халқы

Сельское население

| Өңір | Ісіктер Новообразования | | | | | | | | | | Регион |
|------------------------|----------------------------|-------|--|--------|---------|--------|-------|-------|-------|-------|----------------------|
| | Барлығы Всего | | олардың ішінде әйелдер из них женщины | | 18& | | 15-17 | | 0-14 | | |
| | 2022 | 2023 | 2022 | 2023 | 2022 | 2023 | 2022 | 2023 | 2022 | 2023 | |
| Қазақстан Республикасы | 409.5 | 441.2 | 538.6 | 606 | 600.9 | 641.1 | 85.0 | 99.3 | 69.8 | 89,8 | Республика Казахстан |
| Абай | 367.9 | 394.2 | 511.6 | 536.2 | 510.7 | 559.5 | 26.6 | 50.4 | 56.4 | 27,2 | Область Абай |
| Ақмола | 556.6 | 615.2 | 697.8 | 817.8 | 728.1 | 576.4 | 98.4 | 132.9 | 132.5 | 122 | Ақмолинская |
| Ақтөбе | 316.1 | 303.4 | 352.0 | 345.2 | 485.4 | 467.3 | 8.9 | 8.3 | 8.3 | 9,6 | Ақтөбинская |
| Алматы | 390.6 | 615.5 | 434.7 | 863.3 | 606.6 | 894.7 | 6.7 | 111.3 | 6.4 | 125,8 | Алматинская |
| Атырау | 216.3 | 275 | 261.0 | 308.7 | 282.3 | 368 | 130.7 | 115.9 | 110.1 | 131,8 | Атырауская |
| Б.Қазақстан | 704.1 | 684.5 | 1 066.3 | 1063.9 | 1 006.6 | 958.2 | 45.2 | 92.9 | 48.9 | 96,7 | З-Казахстанская |
| Жамбыл | 280.1 | 345.3 | 421.5 | 506 | 427.3 | 527.5 | 61.9 | 76.5 | 47.1 | 58 | Жамбылская |
| Жетісу | 333.3 | 282.8 | 408.6 | 359 | 498.3 | 410.2 | 44.0 | 49.8 | 18.0 | 45 | Область Жетісу |
| Қарағанды | 583.5 | 472 | 723.8 | 619.2 | 750.8 | 597.8 | 303.1 | 343.4 | 179.7 | 155 | Қарағандинская |
| Қостанай | 354.1 | 379.2 | 381.0 | 415.2 | 447.6 | 487.4 | 69.8 | 30.3 | 85.4 | 71,3 | Қостанайская |
| Қызылорда | 506.3 | 539.1 | 684.8 | 769.7 | 779.1 | 783.1 | 119.0 | 109.8 | 83.2 | 105,4 | Қызылординская |
| Маңғыстау | 81.9 | 106.5 | 95.9 | 108.1 | 140.9 | 166.1 | 9.3 | 68.7 | 3.2 | 21,9 | Маңғыстауская |
| Павлодар | 927.3 | 853.2 | 1 187.8 | 1071.8 | 1 229.4 | 1124.3 | 297.8 | 339.8 | 231.5 | 219,5 | Павлодарская |
| С.Қазақстан | 914.7 | 890.9 | 1 230.0 | 1146 | 1 155.9 | 1119.6 | 196.0 | 153.8 | 176.2 | 203,2 | С-Казахстанская |
| Түркістан | 312.0 | 252 | 459.5 | 370.2 | 479.4 | 391.7 | 94.4 | 64.2 | 88.7 | 67,3 | Түркістанская |
| Ұлытау | 543.4 | 558.4 | 857.0 | 820.6 | 759.8 | 797.3 | 131.8 | 83.3 | 143.3 | 114,3 | Область Ұлытау |
| Ш.Қазақстан | 656.9 | 747.9 | 853.1 | 1022.1 | 816.2 | 943.5 | 283.6 | 240.7 | 198.9 | 195,2 | В-Казахстанская |

12-кесте (жалғасы)
Барлық ведомстволар
Барлық халық

тиісті халықты 100 000 адамға шаққанда
на 100 000 человек соответствующего населения

Таблица 12 (продолжение)
Все ведомства
Все население

| Өңір | Қан және қан түзілу ағзаларының аурулары және иммундық механизмі қатысқан жеке бұзылулар Болезни крови, кроветворных органов и отдельные нарушения с вовлечением иммунного механизма | | | | | | | | | | | Регион | |
|------------------------|---|---------|--|---------|---------|---------|---------|---------|---------|---------|--|---------|----------------------|
| | Барлығы Всего | | олардың ішінде әйелдер из них женщины | | 18& | | 15-17 | | 0-14 | | олардың ішінде анемия из них анемия | | |
| | 2022 | 2023 | 2022 | 2023 | 2022 | 2023 | 2022 | 2023 | 2022 | 2023 | 2022 | | 2023 |
| Қазақстан Республикасы | 1 129.3 | 986.7 | 1 410.2 | 1228.0 | 713.2 | 630.6 | 1 971.2 | 1 666.9 | 1 931.6 | 1 675.0 | 1 715.6 | 1 541.9 | Республика Казахстан |
| Абай | 1 212.8 | 1 188.5 | 1 613.9 | 1 469.2 | 749.7 | 780.0 | 3 219.3 | 2 883.4 | 2 096.9 | 1 965.0 | 1 787.3 | 1 504.7 | Область Абай |
| Ақмола | 492.5 | 611.5 | 576.9 | 768.4 | 418.9 | 324.5 | 830.1 | 997.1 | 651.6 | 1 397.0 | 619.2 | 1 380.3 | Акмолинская |
| Ақтөбе | 1 337.6 | 1 262.2 | 1 661.0 | 1 486.2 | 703.0 | 638.2 | 1 991.7 | 1 909.7 | 2 596.1 | 2 490.0 | 2 595.7 | 2 481.4 | Актюбинская |
| Алматы | 2 420.3 | 1 421.3 | 2 894.8 | 1 789.6 | 1 522.8 | 958.6 | 3 412.3 | 2 058.4 | 4 105.1 | 2 265.0 | 3 130.8 | 1 976.5 | Алматинская |
| Атырау | 1 830.9 | 1 735.6 | 2 161.5 | 2 138.3 | 1 543.1 | 1 621.5 | 3 490.4 | 2 684.1 | 2 122.4 | 1 803.0 | 1 934.8 | 1 738.7 | Атырауская |
| Б.Қазақстан | 1 639.7 | 1 634.3 | 1 980.5 | 1 960.1 | 603.7 | 627.1 | 3 132.1 | 2 918.4 | 4 051.0 | 3 989.0 | 4 006.9 | 3 903.7 | З-Казахстанская |
| Жамбыл | 1 996.8 | 1 320.9 | 2 444.0 | 1 711.0 | 1 425.2 | 655.1 | 2 965.8 | 2 472.7 | 2 927.2 | 2 392.0 | 2 424.7 | 2 214.4 | Жамбылская |
| Жетісу | 1 195.3 | 1 316.3 | 1 762.5 | 1 863.8 | 768.1 | 1 109.8 | 2 281.9 | 3 240.7 | 1 953.1 | 1 442.0 | 1 805.5 | 1 410.8 | Область Жетісу |
| Қарағанды | 294.6 | 326.1 | 391.6 | 422.3 | 202.5 | 198.4 | 630.2 | 641.5 | 516.0 | 657.0 | 467.7 | 607.3 | Қарагандинская |
| Қостанай | 429.8 | 398.0 | 518.1 | 468.8 | 271.3 | 252.0 | 1 133.5 | 1 009.3 | 864.2 | 805.0 | 739.4 | 712.7 | Қостанайская |
| Қызылорда | 2 364.0 | 2 091.5 | 3 467.4 | 2 911.5 | 1 881.6 | 1 793.5 | 3 347.2 | 3 154.2 | 3 068.9 | 2 447.0 | 3 020.2 | 2 401.8 | Қызылординская |
| Маңғыстау | 1 164.3 | 1 022.9 | 1 479.5 | 1 294.2 | 792.4 | 599.3 | 2 193.5 | 1 839.2 | 1 616.8 | 1 580.0 | 1 491.1 | 1 523.6 | Мангистауская |
| Павлодар | 474.0 | 456.8 | 632.7 | 593.7 | 297.2 | 297.9 | 1 118.9 | 1 061.5 | 918.3 | 849.0 | 862.8 | 763.3 | Павлодарская |
| С.Қазақстан | 632.9 | 567.6 | 757.9 | 663.3 | 273.5 | 254.3 | 854.2 | 771.4 | 1 937.7 | 1 719.0 | 1 578.4 | 1 328.9 | С-Казахстанская |
| Түркістан | 678.6 | 613.6 | 868.2 | 828.3 | 385.3 | 346.4 | 864.1 | 635.4 | 1 096.2 | 1 019.0 | 1 074.0 | 1 008.2 | Туркестанская |
| Ұлытау | 352.7 | 366.6 | 419.7 | 513.7 | 316.8 | 285.5 | 599.1 | 910.9 | 398.2 | 464.0 | 373.4 | 430.1 | Область Ұлытау |
| Ш.Қазақстан | 506.8 | 504.0 | 648.7 | 631.3 | 309.2 | 323.0 | 1 057.4 | 931.4 | 1 103.9 | 1 062.0 | 1 037.2 | 982.6 | В-Казахстанская |
| Астана қ.ә. | 824.3 | 859.6 | 1 027.2 | 1 065.8 | 692.2 | 672.5 | 2 105.2 | 1 932.6 | 965.4 | 1 147.0 | 784.2 | 1 056.5 | г.а.Астана |
| Алматы қ.ә. | 797.6 | 962.7 | 948.8 | 1 054.9 | 533.1 | 695.2 | 1 382.0 | 1 272.8 | 1 414.3 | 1 640.0 | 1 066.9 | 1 190.1 | г.а. Алматы |
| Шымкент қ.ә. | 1 410.0 | 1 043.1 | 1 716.1 | 1 202.5 | 661.7 | 499.2 | 2 589.1 | 1 425.8 | 2 502.0 | 1 898.0 | 2 426.3 | 1 833.7 | г.а.Шымкент |

Қала халқы

Городское население

| Өңір | Қан және қан түзілу ағзаларының аурулары және иммундық механизмі қатысқан жеке бұзылулар Болезни крови, кроветворных органов и отдельные нарушения с вовлечением иммунного механизма | | | | | | | | | | | Регион | |
|------------------------|---|---------|--|---------|---------|---------|---------|---------|---------|---------|--|---------|----------------------|
| | Барлығы Всего | | олардың ішінде әйелдер из них женщины | | 18& | | 15-17 | | 0-14 | | олардың ішінде анемия из них анемия | | |
| | 2022 | 2023 | 2022 | 2023 | 2022 | 2023 | 2022 | 2023 | 2022 | 2023 | 2022 | | 2023 |
| Қазақстан Республикасы | 895.0 | 895.8 | 1 082.3 | 1 051.3 | 411.5 | 605.4 | 1 593.7 | 1 438.5 | 1 557.4 | 1 500.0 | 1 371.5 | 1 343.5 | Республика Казахстан |
| Абай | 952.8 | 1 026.6 | 1 282.9 | 1 168.2 | 661.6 | 686.1 | 1 702.8 | 1 838.3 | 1 604.2 | 1 788.0 | 1 241.3 | 1 141.5 | Область Абай |
| Ақмола | 584.6 | 711.0 | 677.2 | 872.6 | 537.2 | 384.8 | 990.2 | 1 196.7 | 658.8 | 1 592.0 | 605.9 | 1 574.3 | Ақмолинская |
| Ақтөбе | 1 352.4 | 1 305.0 | 1 606.0 | 1 499.7 | 686.2 | 626.7 | 1 887.0 | 1 824.3 | 2 704.2 | 2 680.0 | 2 703.8 | 2 678.4 | Ақтөбинская |
| Алматы | 1 621.8 | 1 742.0 | 1 205.4 | 1 628.6 | 1 538.1 | 1 823.9 | 1 033.6 | 1 526.3 | 1 868.0 | 1 607.0 | 403.3 | 1 166.2 | Алматинская |
| Атырау | 2 107.1 | 2 177.1 | 2 374.4 | 2 638.2 | 1 964.5 | 2 260.1 | 2 432.1 | 2 466.7 | 2 321.9 | 1 988.0 | 2 085.0 | 1 897.1 | Атырауская |
| Б.Қазақстан | 727.7 | 770.6 | 841.3 | 874.2 | 276.2 | 310.4 | 1 272.7 | 1 259.7 | 1 807.5 | 1 875.0 | 1 738.3 | 1 789.0 | З-Казахстанская |
| Жамбыл | 732.2 | 746.7 | 851.9 | 878.1 | 469.6 | 450.6 | 1 097.8 | 1 243.5 | 1 200.8 | 1 259.0 | 972.7 | 1 033.4 | Жамбылская |
| Жетісу | 1 381.1 | 1 474.8 | 2 065.8 | 2 010.5 | 846.4 | 1 459.1 | 2 455.3 | 2 580.0 | 2 363.7 | 1 336.0 | 2 061.4 | 1 306.1 | Область Жетісу |
| Қарағанды | 232.0 | 254.1 | 308.3 | 325.6 | 172.9 | 156.6 | 375.3 | 370.4 | 390.9 | 537.0 | 367.3 | 516.0 | Қарағандинская |
| Қостанай | 387.0 | 356.1 | 461.6 | 407.5 | 270.5 | 254.4 | 1 155.9 | 1 031.4 | 674.1 | 603.0 | 494.8 | 463.0 | Қостанайская |
| Қызылорда | 2 028.0 | 1 682.9 | 2 804.0 | 2 219.6 | 1 192.9 | 1 167.9 | 3 110.4 | 3 129.4 | 3 337.3 | 2 358.0 | 3 267.8 | 2 297.5 | Қызылординская |
| Маңғыстау | 1 491.6 | 1 276.5 | 1 793.9 | 1 608.7 | 948.6 | 932.0 | 2 869.8 | 2 254.5 | 2 232.8 | 1 722.0 | 1 995.9 | 1 661.1 | Маңғыстауская |
| Павлодар | 474.3 | 470.7 | 613.5 | 589.3 | 266.0 | 274.7 | 1 277.8 | 1 228.2 | 1 039.0 | 999.0 | 990.7 | 889.0 | Павлодарская |
| С.Қазақстан | 470.6 | 468.5 | 561.5 | 549.4 | 212.0 | 201.4 | 953.6 | 914.0 | 1 384.2 | 1 433.0 | 1 250.3 | 1 326.8 | С-Казахстанская |
| Түркістан | 425.2 | 541.5 | 553.4 | 645.9 | 261.6 | 289.5 | 498.3 | 432.8 | 653.1 | 924.0 | 649.1 | 918.9 | Түркестанская |
| Ұлытау | 296.9 | 313.7 | 365.6 | 458.8 | 300.1 | 239.5 | 359.2 | 870.1 | 280.7 | 399.0 | 253.0 | 358.1 | Область Ұлытау |
| Ш.Қазақстан | 414.4 | 422.2 | 505.5 | 503.1 | 240.9 | 263.2 | 975.8 | 834.3 | 947.7 | 924.0 | 853.7 | 812.2 | В-Казахстанская |
| Астана қ.ә. | 833.7 | 859.6 | 1 034.4 | 1 065.8 | 692.2 | 672.5 | 2 357.9 | 1 932.6 | 965.4 | 1 147.0 | 784.2 | 1 056.5 | г.а.Астана |
| Алматы қ.ә. | 791.7 | 962.7 | 944.4 | 1 054.9 | 533.1 | 695.2 | 1 233.9 | 1 272.8 | 1 414.3 | 1 640.0 | 1 066.9 | 1 190.1 | г.а. Алматы |
| Шымкент қ.ә. | 1 410.0 | 1 043.1 | 1 716.1 | 1 202.5 | 661.7 | 499.2 | 2 589.1 | 1 425.8 | 2 502.0 | 1 898.0 | 2 426.3 | 1 833.7 | г.а.Шымкент |

Ауыл халқы

Сельское население

| Өңір | Қан және қан түзілу ағзаларының аурулары және иммундық механизмі қатысқан жеке бұзылулар Болезни крови, кроветворных органов и отдельные нарушения с вовлечением иммунного механизма | | | | | | | | | | | Регион | |
|------------------------|---|---------|--|---------|---------|---------|---------|---------|---------|---------|--|---------|----------------------|
| | Барлығы Всего | | олардың ішінде әйелдер из них женщины | | 18& | | 15-17 | | 0-14 | | олардың ішінде анемия из них анемия | | |
| | 2022 | 2023 | 2022 | 2023 | 2022 | 2023 | 2022 | 2023 | 2022 | 2023 | 2022 | | 2023 |
| Қазақстан Республикасы | 1 505.7 | 1 134.6 | 1 965.6 | 1 534.1 | 953.3 | 673.9 | 2 467.9 | 1 967.6 | 2 482.3 | 1 937.1 | 2 221.9 | 1 838.3 | Республика Казахстан |
| Абай | 1 611.1 | 1 442.2 | 2 141.0 | 1 965.0 | 886.0 | 928.2 | 5 312.2 | 4 277.3 | 2 845.0 | 2 242.0 | 2 616.4 | 2 072.1 | Область Абай |
| Ақмола | 375.5 | 483.3 | 443.2 | 626.1 | 268.4 | 175.3 | 649.7 | 765.8 | 642.3 | 1 140.2 | 636.3 | 1 125.6 | Ақмолинская |
| Ақтөбе | 1 294.6 | 1 135.3 | 1 829.4 | 1 443.8 | 752.5 | 672.8 | 2 261.6 | 2 099.2 | 2 283.1 | 1 933.9 | 2 283.1 | 1 905.0 | Ақтөбинская |
| Алматы | 2 575.2 | 1 359.2 | 3 232.9 | 1 821.3 | 1 519.8 | 792.1 | 3 824.1 | 2 148.4 | 4 548.8 | 2 395.0 | 3 671.8 | 2 137.0 | Алматинская |
| Атырау | 1 490.6 | 1 189.8 | 1 887.7 | 1 493.5 | 1 021.1 | 828.3 | 4 639.2 | 2 939.0 | 1 874.9 | 1 570.6 | 1 748.6 | 1 540.3 | Атырауская |
| Б.Қазақстан | 2 804.0 | 2 749.8 | 3 518.1 | 3 453.3 | 1 026.5 | 1 040.8 | 5 133.6 | 4 742.9 | 6 905.5 | 6 711.1 | 6 893.3 | 6 626.7 | 3-Казахстанская |
| Жамбыл | 2 958.6 | 1 759.8 | 3 713.1 | 2 381.5 | 2 180.1 | 817.1 | 4 212.4 | 3 301.2 | 4 173.7 | 3 220.1 | 3 473.1 | 3 076.7 | Жамбылская |
| Жетісу | 1 047.2 | 1 188.4 | 1 508.5 | 1 739.4 | 706.0 | 830.2 | 2 147.3 | 3 701.5 | 1 620.7 | 1 530.7 | 1 598.4 | 1 498.7 | Область Жетісу |
| Қарағанды | 564.8 | 641.4 | 775.8 | 880.8 | 335.5 | 389.2 | 1 588.5 | 1 676.8 | 1 007.3 | 1 134.7 | 862.1 | 970.5 | Қарағандинская |
| Қостанай | 498.6 | 466.9 | 614.8 | 577.0 | 272.6 | 248.2 | 1 102.1 | 962.1 | 1 163.4 | 1 130.8 | 1 124.3 | 1 114.4 | Қостанайская |
| Қызылорда | 2 660.6 | 2 569.7 | 4 078.0 | 3 624.8 | 2 490.0 | 2 344.4 | 3 527.9 | 3 149.0 | 2 827.3 | 2 528.5 | 2 797.3 | 2 498.0 | Қызылординская |
| Маңғыстау | 894.9 | 813.4 | 1 210.8 | 1 020.1 | 657.3 | 309.4 | 1 722.9 | 1 545.1 | 1 138.7 | 1 468.4 | 1 099.3 | 1 416.4 | Маңғыстауская |
| Павлодар | 473.3 | 423.2 | 682.1 | 605.9 | 377.0 | 357.8 | 800.9 | 728.2 | 673.9 | 543.6 | 603.6 | 507.0 | Павлодарская |
| С.Қазақстан | 784.3 | 661.3 | 952.8 | 779.2 | 332.0 | 305.4 | 775.2 | 658.1 | 2 434.8 | 1 980.2 | 1 873.2 | 1 330.9 | С-Казахстанская |
| Түркістан | 760.6 | 637.0 | 971.7 | 888.9 | 424.6 | 364.6 | 971.1 | 695.5 | 1 245.4 | 1 050.8 | 1 217.2 | 1 038.4 | Түркестанская |
| Ұлытау | 562.8 | 567.1 | 638.3 | 730.9 | 381.6 | 461.8 | 1 361.4 | 1 041.7 | 823.8 | 700.0 | 809.5 | 692.9 | Область Ұлытау |
| Ш.Қазақстан | 686.7 | 665.0 | 944.5 | 902.4 | 445.5 | 444.0 | 1 183.3 | 1 083.3 | 1 392.5 | 1 323.4 | 1 376.3 | 1 304.8 | В-Казахстанская |

12-кесте (жалғасы)
Барлық ведомстволар
Барлық халық

тiнiстi халықты 100 000 адамға шаққанда
на 100 000 человек соответствующего населения

Таблица 12 (продолжение)
Все ведомства
Все население

| Өңір | олардың ішінде: из них: | | | | | | | | | | Регион |
|------------------------|---|---------|--|---------|---------|---------|---------|---------|---------|---------|----------------------|
| | теміртаншылықты анемия железодефицитная анемия | | | | | | | | | | |
| | Барлығы Всего | | олардың ішінде әйелдер из них женщины | | 18& | | 15-17 | | 0-14 | | |
| 2022 | 2023 | 2022 | 2023 | 2022 | 2023 | 2022 | 2023 | 2022 | 2023 | 2022 | 2023 |
| Қазақстан Республикасы | 887.1 | 820.7 | 1 134.5 | 1 052.8 | 549.9 | 494.5 | 1 651.0 | 1 385.6 | 1 525.1 | 1 460.9 | Республика Казахстан |
| Абай | 1 025.1 | 958.4 | 1 424.5 | 1 302.4 | 670.8 | 677.7 | 2 821.1 | 2 643.1 | 1 658.0 | 1 400.3 | Область Абай |
| Ақмола | 339.1 | 486.4 | 457.0 | 590.2 | 275.1 | 206.5 | 598.6 | 756.6 | 483.3 | 1 271.1 | Ақмолинская |
| Ақтөбе | 1 330.7 | 1 232.9 | 1 652.4 | 1 383.6 | 703.0 | 617.4 | 1 834.3 | 1 699.1 | 2 595.7 | 2 470.2 | Ақтөбинская |
| Алматы | 1 354.0 | 1 074.4 | 1 682.8 | 1 480.1 | 1 072.4 | 686.2 | 2 837.9 | 1 780.5 | 1 706.5 | 1 753.6 | Алматинская |
| Атырау | 1 498.5 | 1 387.5 | 1 970.4 | 1 918.0 | 1 140.4 | 1 129.7 | 3 233.5 | 2 481.2 | 1 906.2 | 1 691.2 | Атырауская |
| Б.Қазақстан | 1 618.0 | 1 597.8 | 1 968.2 | 1 930.6 | 597.7 | 617.0 | 3 016.1 | 2 778.9 | 4 003.1 | 3 901.6 | З-Казахстанская |
| Жамбыл | 1 416.1 | 1 169.4 | 1 725.3 | 1 563.9 | 948.1 | 573.0 | 2 374.6 | 2 200.9 | 2 152.1 | 2 129.0 | Жамбылская |
| Жетісу | 1 003.1 | 1 157.4 | 1 430.0 | 1 590.2 | 639.3 | 1 044.8 | 1 330.1 | 2 338.1 | 1 740.0 | 1 203.7 | Область Жетісу |
| Қарағанды | 229.4 | 237.2 | 302.4 | 296.6 | 144.9 | 143.0 | 522.6 | 566.0 | 434.9 | 464.6 | Қарағандинская |
| Қостанай | 358.2 | 337.1 | 411.5 | 388.6 | 226.5 | 216.0 | 904.2 | 797.5 | 725.9 | 683.6 | Қостанайская |
| Қызылорда | 2 285.1 | 2 033.8 | 3 384.4 | 2 844.6 | 1 792.3 | 1 745.2 | 3 246.0 | 2 989.0 | 3 011.4 | 2 389.3 | Қызылординская |
| Маңғыстау | 1 027.2 | 936.4 | 1 298.2 | 1 145.2 | 688.5 | 532.4 | 2 092.2 | 1 743.7 | 1 422.7 | 1 463.4 | Маңғыстауская |
| Павлодар | 390.5 | 357.5 | 530.3 | 487.1 | 255.4 | 245.5 | 927.3 | 692.6 | 722.8 | 650.4 | Павлодарская |
| С.Қазақстан | 527.0 | 438.6 | 666.5 | 551.6 | 238.9 | 216.2 | 705.2 | 428.6 | 1 572.9 | 1 286.7 | С-Казахстанская |
| Түркістан | 611.7 | 602.1 | 782.7 | 814.1 | 354.3 | 336.9 | 825.1 | 621.2 | 970.0 | 1 004.8 | Түркестанская |
| Ұлытау | 282.6 | 301.1 | 357.7 | 420.9 | 232.5 | 237.0 | 441.4 | 584.2 | 373.4 | 400.9 | Область Ұлытау |
| Ш.Қазақстан | 430.2 | 420.5 | 547.0 | 536.5 | 242.5 | 245.3 | 942.0 | 844.8 | 999.1 | 959.5 | В-Казахстанская |
| Астана қ.ә. | 411.2 | 528.5 | 544.5 | 671.2 | 309.7 | 366.3 | 919.1 | 1 136.6 | 580.0 | 821.0 | г.а.Астана |
| Алматы қ.ә. | 551.6 | 552.8 | 668.3 | 675.7 | 345.8 | 337.3 | 1 014.1 | 577.2 | 1 030.4 | 1 133.5 | г.а. Алматы |
| Шымкент қ.ә. | 1 296.4 | 980.9 | 1 590.3 | 1 140.4 | 556.1 | 460.5 | 2 414.7 | 1 339.3 | 2 383.1 | 1 799.7 | г.а.Шымкент |

Қала халқы

Городское население

| Өңір | олардың ішінде: из них: | | | | | | | | | | Регион |
|------------------------|----------------------------|---------|--|---------|---------|---------|---------|---------|---------|---------|----------------------|
| | Барлығы Всего | | олардың ішінде әйелдер из них женщины | | 18& | | 15-17 | | 0-14 | | |
| | 2022 | 2023 | 2022 | 2023 | 2022 | 2023 | 2022 | 2023 | 2022 | 2023 | |
| Қазақстан Республикасы | 702.1 | 685.9 | 880.9 | 840.3 | 411.5 | 424.8 | 1 258.0 | 1 053.2 | 1 307.4 | 1 247.9 | Республика Казахстан |
| Абай | 754.8 | 761.6 | 1 059.0 | 1 001.0 | 579.6 | 576.1 | 1 310.8 | 1 700.6 | 1 130.0 | 1 091.3 | Область Абай |
| Ақмола | 406.0 | 557.3 | 554.9 | 661.6 | 352.3 | 248.0 | 739.7 | 836.1 | 510.2 | 1 423.8 | Ақмолинская |
| Ақтөбе | 1 346.6 | 1 278.6 | 1 599.7 | 1 383.4 | 686.2 | 605.3 | 1 751.7 | 1 635.8 | 2 703.8 | 2 666.7 | Ақтөбинская |
| Алматы | 567.6 | 882.4 | 768.3 | 1 291.3 | 665.0 | 906.5 | 811.4 | 1 210.5 | 340.0 | 785.2 | Алматынская |
| Атырау | 1 654.6 | 1 709.0 | 2 106.2 | 2 338.2 | 1 388.6 | 1 562.5 | 2 395.9 | 2 261.1 | 2 037.9 | 1 894.1 | Атырауская |
| Б.Қазақстан | 697.2 | 731.6 | 823.9 | 848.3 | 271.7 | 300.7 | 1 076.9 | 1 051.9 | 1 733.5 | 1 785.2 | 3-Қазақстанская |
| Жамбыл | 542.5 | 525.0 | 692.3 | 687.3 | 333.7 | 315.4 | 706.3 | 841.3 | 933.8 | 893.1 | Жамбылская |
| Жетісу | 1 056.4 | 1 202.5 | 1 448.6 | 1 524.7 | 593.4 | 1 344.9 | 1 383.8 | 1 186.7 | 1 997.7 | 903.6 | Область Жетісу |
| Қарағанды | 172.6 | 173.5 | 230.6 | 217.3 | 112.3 | 108.3 | 289.1 | 314.8 | 339.6 | 351.7 | Қарағандинская |
| Қостанай | 284.5 | 264.9 | 308.3 | 288.9 | 206.8 | 199.4 | 785.3 | 680.6 | 478.2 | 426.9 | Қостанайская |
| Қызылорда | 1 946.1 | 1 585.5 | 2 717.6 | 2 122.2 | 1 117.2 | 1 085.4 | 2 926.4 | 2 786.1 | 3 258.2 | 2 271.2 | Қызылординская |
| Маңғыстау | 1 284.0 | 1 156.4 | 1 496.0 | 1 431.5 | 804.3 | 822.2 | 2 709.6 | 2 060.6 | 1 913.1 | 1 595.1 | Маңғыстауская |
| Павлодар | 385.7 | 345.0 | 505.6 | 461.5 | 228.8 | 210.5 | 1 149.5 | 776.7 | 785.0 | 723.3 | Павлодарская |
| С.Қазақстан | 417.3 | 379.4 | 512.5 | 433.3 | 186.8 | 152.7 | 785.3 | 365.6 | 1 242.5 | 1 269.7 | С-Қазақстанская |
| Түркістан | 393.7 | 534.1 | 518.3 | 636.7 | 259.2 | 281.7 | 484.0 | 419.7 | 576.8 | 918.4 | Түркістанская |
| Ұлытау | 213.4 | 252.1 | 291.6 | 372.1 | 194.9 | 200.9 | 234.9 | 441.6 | 253.0 | 340.5 | Область Ұлытау |
| Ш.Қазақстан | 347.3 | 317.1 | 423.3 | 390.2 | 186.5 | 168.4 | 823.7 | 727.8 | 848.8 | 782.7 | В-Қазақстанская |
| Астана қ.ә. | 441.2 | 528.5 | 573.5 | 671.2 | 309.7 | 366.3 | 1 730.2 | 1 136.6 | 580.0 | 821.0 | г.а.Астана |
| Алматы қ.ә. | 533.0 | 552.8 | 650.9 | 675.7 | 345.8 | 337.3 | 538.7 | 577.2 | 1 030.4 | 1 133.5 | г.а. Алматы |
| Шымкент қ.ә. | 1 296.4 | 980.9 | 1 590.3 | 1 140.4 | 556.1 | 460.5 | 2 414.7 | 1 339.3 | 2 383.1 | 1 799.7 | г.а.Шымкент |

Ауыл халқы

Сельское население

| Өңір | олардың ішінде: теміртапшылықты анемия из них: железодефицитная анемия | | | | | | | | | | Регион |
|------------------------|---|---------|--|---------|---------|---------|---------|---------|---------|---------|----------------------|
| | Барлығы Всего | | олардың ішінде әйелдер из них женщины | | 18& | | 15-17 | | 0-14 | | |
| | 2022 | 2023 | 2022 | 2023 | 2022 | 2023 | 2022 | 2023 | 2022 | 2023 | |
| Қазақстан Республикасы | 1 184.3 | 1 040.1 | 1 564.2 | 1 421.1 | 784.3 | 614.5 | 2 168.0 | 1 823.0 | 1 845.3 | 1 779.2 | Республика Казахстан |
| Абай | 1 439.1 | 1 266.9 | 2 006.7 | 1 798.8 | 812.0 | 838.0 | 4 904.2 | 3 899.2 | 2 459.8 | 1 883.0 | Область Абай |
| Ақмола | 254.1 | 394.9 | 326.6 | 492.7 | 176.8 | 108.6 | 439.7 | 664.6 | 448.9 | 1 070.7 | Ақмолинская |
| Ақтөбе | 1 284.4 | 1 097.6 | 1 813.8 | 1 384.5 | 752.5 | 653.7 | 2 047.0 | 1 834.7 | 2 283.1 | 1 895.3 | Ақтөбинская |
| Алматы | 1 506.6 | 1 111.3 | 1 865.8 | 1 517.4 | 1 151.2 | 643.8 | 3 188.7 | 1 876.9 | 1 977.6 | 1 945.6 | Алматинская |
| Атырау | 1 306.2 | 990.1 | 1 795.6 | 1 376.1 | 832.9 | 592.1 | 4 142.6 | 2 737.8 | 1 742.8 | 1 437.0 | Атырауская |
| Б.Қазақстан | 2 793.3 | 2 716.7 | 3 512.7 | 3 419.0 | 1 018.7 | 1 030.1 | 5 103.5 | 4 678.6 | 6 890.8 | 6 626.7 | З-Казахстанская |
| Жамбыл | 2 080.5 | 1 662.0 | 2 548.7 | 2 269.6 | 1 433.5 | 777.3 | 3 487.9 | 3 116.0 | 3 031.8 | 3 031.4 | Жамбылская |
| Жетісу | 960.6 | 1 120.5 | 1 414.5 | 1 645.7 | 675.7 | 804.4 | 1 288.4 | 3 174.1 | 1 531.4 | 1 451.1 | Область Жетісу |
| Қарағанды | 474.5 | 516.1 | 632.9 | 672.5 | 291.2 | 301.3 | 1 400.4 | 1 525.3 | 809.4 | 913.3 | Қарағандинская |
| Қостанай | 476.7 | 455.8 | 587.8 | 564.8 | 258.7 | 243.5 | 1 071.0 | 954.5 | 1 115.6 | 1 096.6 | Қостанайская |
| Қызылорда | 2 584.2 | 2 545.9 | 3 998.0 | 3 582.8 | 2 388.6 | 2 326.1 | 3 489.6 | 3 125.5 | 2 789.3 | 2 498.0 | Қызылординская |
| Маңғыстау | 815.9 | 754.5 | 1 129.2 | 895.2 | 588.3 | 280.0 | 1 662.6 | 1 519.3 | 1 042.0 | 1 360.1 | Маңғыстауская |
| Павлодар | 401.9 | 387.5 | 593.9 | 554.3 | 323.3 | 335.7 | 482.6 | 524.3 | 596.8 | 501.7 | Павлодарская |
| С.Қазақстан | 629.4 | 494.7 | 819.3 | 672.0 | 288.5 | 277.7 | 641.5 | 478.6 | 1 869.7 | 1 302.2 | С-Казахстанская |
| Түркістан | 682.1 | 624.2 | 869.5 | 873.0 | 384.5 | 354.5 | 924.9 | 680.9 | 1 102.4 | 1 034.0 | Түркістанская |
| Ұлытау | 543.4 | 487.0 | 624.9 | 614.3 | 378.2 | 375.4 | 1 097.9 | 1 041.7 | 809.5 | 621.4 | Область Ұлытау |
| Ш.Қазақстан | 591.3 | 624.2 | 802.6 | 845.8 | 354.2 | 400.8 | 1 124.6 | 1 027.8 | 1 276.8 | 1 293.7 | В-Казахстанская |

12-кесте (жалғасы)
Барлық ведомстволар
Барлық халық

тiстi халықты 100 000 адамға шаққанда
на 100 000 человек соответствующего населения

Таблица 12 (продолжение)
Все ведомства
Все население

| Өңір | Ішкі секреция жүйесінің аурулары, қоректену мен зат алмасудың бұзылулары Болезни эндокринной системы, расстройства питания и нарушения обмена веществ | | | | | | | | | | Регион |
|------------------------|--|---------|--|---------|---------|---------|---------|---------|---------|---------|----------------------|
| | Барлығы Всего | | олардың ішінде әйелдер из них женщины | | 18& | | 15-17 | | 0-14 | | |
| | 2022 | 2023 | 2022 | 2023 | 2022 | 2023 | 2022 | 2023 | 2022 | 2023 | |
| Қазақстан Республикасы | 1 198.4 | 1 283.6 | 1 564.1 | 1 702.9 | 1 450.2 | 1 564.6 | 1 248.7 | 1 209.7 | 628.6 | 665.4 | Республика Казахстан |
| Абай | 1 286.8 | 1 307.4 | 1 722.6 | 1 744.6 | 1 499.9 | 1 553.8 | 1 520.2 | 1 424.0 | 686.9 | 641.7 | Область Абай |
| Ақмола | 1 108.3 | 941.8 | 1 419.8 | 1 244.5 | 1 406.4 | 1 149.9 | 756.0 | 721.4 | 291.0 | 362.3 | Ақмолинская |
| Ақтөбе | 678.4 | 711.2 | 821.9 | 874.3 | 732.6 | 773.4 | 1 354.5 | 1 250.0 | 467.0 | 497.2 | Ақтөбинская |
| Алматы | 1 223.2 | 1 222.7 | 1 654.7 | 1 843.6 | 1 578.1 | 1 663.7 | 1 627.8 | 960.7 | 437.4 | 361.0 | Алматинская |
| Атырау | 1 072.8 | 1 330.9 | 1 366.7 | 1 789.9 | 1 487.8 | 1 876.4 | 1 034.0 | 1 029.0 | 331.5 | 396.3 | Атырауская |
| Б.Қазақстан | 748.4 | 825.4 | 865.8 | 972.5 | 887.4 | 1 007.4 | 536.5 | 449.0 | 426.7 | 422.7 | З-Казахстанская |
| Жамбыл | 937.5 | 927.5 | 1 304.4 | 1 269.4 | 1 154.5 | 1 120.8 | 920.8 | 883.3 | 529.8 | 566.9 | Жамбылская |
| Жетісу | 758.6 | 1 005.0 | 1 099.0 | 1 422.5 | 965.6 | 1 372.2 | 617.0 | 747.9 | 332.7 | 254.6 | Область Жетісу |
| Қарағанды | 1 351.7 | 1 583.7 | 1 829.8 | 2 119.5 | 1 522.8 | 1 833.1 | 1 278.0 | 1 213.8 | 848.9 | 893.2 | Қарағандинская |
| Қостанай | 898.2 | 825.5 | 1 204.4 | 1 043.3 | 1 082.1 | 970.0 | 513.5 | 542.1 | 318.8 | 363.2 | Қостанайская |
| Қызылорда | 1 723.1 | 1 814.4 | 2 182.0 | 2 240.3 | 2 141.0 | 2 283.5 | 2 295.8 | 1 967.0 | 905.3 | 967.3 | Қызылординская |
| Маңғыстау | 1 138.1 | 1 027.5 | 1 363.2 | 1 144.1 | 1 537.2 | 1 374.8 | 974.9 | 1 178.4 | 529.4 | 457.4 | Маңғыстауская |
| Павлодар | 1 219.2 | 1 255.6 | 1 679.3 | 1 691.4 | 1 352.1 | 1 363.1 | 821.2 | 1 271.8 | 870.7 | 913.5 | Павлодарская |
| С.Қазақстан | 1 279.1 | 1 236.6 | 1 549.9 | 1 536.7 | 1 194.2 | 1 151.2 | 1 440.2 | 1 252.4 | 1 567.4 | 1 558.3 | С-Казахстанская |
| Түркістан | 629.9 | 675.5 | 862.5 | 916.7 | 876.5 | 982.3 | 495.7 | 349.6 | 275.4 | 260.5 | Түркестанская |
| Ұлытау | 739.3 | 841.5 | 1 089.9 | 1 202.5 | 1 050.9 | 1 172.1 | 252.2 | 237.6 | 100.7 | 190.5 | Область Ұлытау |
| Ш.Қазақстан | 1 083.8 | 1 184.1 | 1 495.0 | 1 539.6 | 1 122.7 | 1 218.7 | 1 903.3 | 2 065.0 | 813.0 | 904.8 | В-Казахстанская |
| Астана қ.ә. | 2 157.5 | 2 240.5 | 2 565.5 | 2 828.9 | 2 523.1 | 2 562.5 | 3 236.2 | 3 182.1 | 1 180.4 | 1 366.4 | г.а.Астана |
| Алматы қ.ә. | 1 603.6 | 1 974.3 | 2 113.3 | 2 645.4 | 1 883.7 | 2 314.2 | 1 454.9 | 1 743.0 | 879.8 | 1 089.3 | г.а. Алматы |
| Шымкент қ.ә. | 1 498.9 | 1 493.0 | 1 908.5 | 1 932.9 | 1 842.1 | 1 832.1 | 1 464.5 | 1 636.2 | 930.2 | 905.1 | г.а.Шымкент |

Қала халқы

Городское население

| Өңір | Ішкі секреция жүйесінің аурулары, қоректену мен зат алмасудың бұзылулары Болезни эндокринной системы, расстройства питания и нарушения обмена веществ | | | | | | | | | | Регион |
|------------------------|--|---------|--|---------|---------|---------|---------|---------|---------|---------|----------------------|
| | Барлығы Всего | | олардың ішінде әйелдер из них женщины | | 18& | | 15-17 | | 0-14 | | |
| | 2022 | 2023 | 2022 | 2023 | 2022 | 2023 | 2022 | 2023 | 2022 | 2023 | |
| Қазақстан Республикасы | 1 449.6 | 1 588.1 | 1 852.6 | 2 072.1 | 1 714.0 | 1 885.3 | 1 594.3 | 1 648.3 | 804.9 | 875.4 | Республика Казахстан |
| Абай | 1 717.8 | 1 733.4 | 2 258.0 | 2 256.7 | 1 997.7 | 2 043.1 | 2 184.7 | 2 053.9 | 901.1 | 862.6 | Область Абай |
| Ақмола | 1 296.3 | 1 052.7 | 1 597.2 | 1 455.9 | 1 665.0 | 1 281.7 | 1 054.3 | 923.5 | 254.6 | 396.8 | Ақмолинская |
| Ақтөбе | 793.8 | 832.0 | 952.1 | 1 000.6 | 832.1 | 882.7 | 1 776.0 | 1 629.4 | 576.9 | 606.4 | Ақтөбинская |
| Алматы | 1 742.7 | 1 122.1 | 2 050.6 | 1 248.4 | 2 476.4 | 1 388.6 | 1 226.8 | 1 710.5 | 343.9 | 502.6 | Алматынская |
| Атырау | 1 274.6 | 1 716.0 | 1 576.4 | 2 301.1 | 1 790.7 | 2 479.5 | 1 131.7 | 1 122.2 | 365.0 | 431.9 | Атырауская |
| Б.Қазақстан | 834.3 | 937.8 | 908.0 | 1 062.2 | 1 005.8 | 1 171.6 | 503.5 | 363.6 | 441.1 | 424.9 | З-Казахстанская |
| Жамбыл | 1 290.9 | 1 240.2 | 1 793.1 | 1 669.1 | 1 641.4 | 1 545.8 | 1 372.3 | 1 298.9 | 581.2 | 623.3 | Жамбылская |
| Жетісу | 998.7 | 1 557.1 | 1 423.2 | 2 208.6 | 1 260.2 | 2 180.6 | 695.4 | 866.7 | 484.8 | 339.0 | Область Жетісу |
| Қарағанды | 1 373.0 | 1 665.9 | 1 878.7 | 2 247.6 | 1 495.1 | 1 885.3 | 1 556.8 | 1 436.5 | 965.2 | 1 022.3 | Қарағандинская |
| Қостанай | 1 228.0 | 1 104.0 | 1 621.9 | 1 349.1 | 1 485.2 | 1 306.5 | 757.7 | 827.2 | 389.9 | 420.4 | Қостанайская |
| Қызылорда | 2 242.7 | 2 532.0 | 2 694.2 | 3 010.4 | 2 969.4 | 3 261.3 | 2 826.1 | 2 587.1 | 900.9 | 1 259.5 | Қызылординская |
| Маңғыстау | 1 613.4 | 2 035.5 | 1 870.8 | 2 808.5 | 2 050.1 | 2 953.9 | 1 535.0 | 2 012.1 | 891.0 | 498.8 | Маңғыстауская |
| Павлодар | 1 407.8 | 1 456.7 | 1 943.2 | 1 952.4 | 1 506.3 | 1 530.0 | 1 021.2 | 1 616.5 | 1 141.5 | 1 181.0 | Павлодарская |
| С.Қазақстан | 1 559.2 | 1 570.8 | 1 965.9 | 1 993.5 | 1 241.6 | 1 279.8 | 2 075.5 | 1 655.9 | 2 694.7 | 2 692.9 | С-Казахстанская |
| Түркістан | 735.0 | 901.9 | 983.4 | 1 251.5 | 915.7 | 1 297.7 | 1 089.9 | 593.4 | 421.6 | 373.1 | Түркістанская |
| Ұлытау | 839.8 | 907.0 | 1 220.5 | 1 279.9 | 1 190.1 | 1 254.9 | 262.5 | 285.7 | 112.7 | 207.4 | Область Ұлытау |
| Ш.Қазақстан | 1 112.5 | 1 142.2 | 1 508.1 | 1 497.3 | 1 119.9 | 1 107.6 | 1 869.3 | 2 023.7 | 969.2 | 1 120.0 | В-Казахстанская |
| Астана қ.ә. | 2 129.6 | 2 240.5 | 2 522.3 | 2 828.9 | 2 523.1 | 2 562.5 | 2 482.2 | 3 182.1 | 1 180.4 | 1 366.4 | г.а.Астана |
| Алматы қ.ә. | 1 620.9 | 1 974.3 | 2 139.3 | 2 645.4 | 1 883.7 | 2 314.2 | 1 896.8 | 1 743.0 | 879.8 | 1 089.3 | г.а. Алматы |
| Шымкент қ.ә. | 1 498.9 | 1 493.0 | 1 908.5 | 1 932.9 | 1 842.1 | 1 832.1 | 1 464.5 | 1 636.2 | 930.2 | 905.1 | г.а.Шымкент |

Ауыл халқы

Сельское население

| Өңір | Ішкі секреция жүйесінің аурулары, қоректену мен зат алмасудың бұзылулары Болезни эндокринной системы, расстройства питания и нарушения обмена веществ | | | | | | | | | | Регион |
|------------------------|--|-------|--|---------|---------|---------|-------|-------|-------|-------|----------------------|
| | Барлығы Всего | | олардың ішінде әйелдер из них женщины | | 18& | | 15-17 | | 0-14 | | |
| | 2022 | 2023 | 2022 | 2023 | 2022 | 2023 | 2022 | 2023 | 2022 | 2023 | |
| Қазақстан Республикасы | 795.1 | 840.5 | 1 075.5 | 1 170.6 | 1 003.1 | 1 095.8 | 794.0 | 633.4 | 369.2 | 351.6 | Республика Казахстан |
| Абай | 626.8 | 640.0 | 869.8 | 901.1 | 730.2 | 781.0 | 603.1 | 504.2 | 361.7 | 296.5 | Область Абай |

| | | | | | | | | | | | |
|-------------|---------|---------|---------|---------|---------|---------|---------|---------|-------|-------|-----------------|
| Ақмола | 869.8 | 798.9 | 1 183.3 | 955.9 | 1 077.2 | 696.5 | 420.0 | 487.3 | 337.9 | 317.1 | Ақмолинская |
| Ақтөбе | 342.0 | 353.4 | 423.3 | 476.9 | 439.4 | 445.5 | 268.2 | 247.9 | 149.1 | 177.7 | Актюбинская |
| Алматы | 1 122.4 | 1 241.9 | 1 575.4 | 1 961.6 | 1 404.3 | 1 716.6 | 1 697.2 | 833.8 | 455.9 | 332.7 | Алматинская |
| Атырау | 824.2 | 855.0 | 1 096.8 | 1 130.4 | 1 112.5 | 1 127.0 | 927.8 | 932.9 | 290.0 | 351.7 | Атырауская |
| Б.Қазақстан | 638.7 | 680.2 | 809.0 | 850.0 | 734.4 | 792.9 | 572.1 | 542.9 | 408.4 | 419.8 | 3-Қазақстанская |
| Жамбыл | 668.8 | 687.9 | 914.8 | 947.7 | 769.9 | 783.9 | 619.5 | 607.4 | 492.7 | 525.7 | Жамбылская |
| Жетісу | 567.3 | 561.3 | 827.6 | 756.1 | 732.0 | 725.5 | 556.1 | 651.7 | 209.6 | 186.1 | Область Жетісу |
| Қарағанды | 1 260.1 | 1 223.4 | 1 604.6 | 1 517.4 | 1 647.1 | 1 593.0 | 229.9 | 363.6 | 392.0 | 380.1 | Қарағандинская |
| Қостанай | 367.8 | 368.4 | 490.7 | 502.9 | 425.3 | 410.1 | 170.7 | 121.2 | 206.9 | 271.9 | Қостанайская |
| Қызылорда | 1 264.5 | 1 235.9 | 1 710.6 | 1 628.5 | 1 409.4 | 1 420.8 | 1 891.4 | 1 462.7 | 909.4 | 702.9 | Қызылординская |
| Манғыстау | 747.0 | 1 134.3 | 929.4 | 1 610.5 | 1 093.2 | 1 656.2 | 585.1 | 588.0 | 248.7 | 425.2 | Мангистауская |
| Павлодар | 767.9 | 771.5 | 998.6 | 1 012.0 | 957.7 | 934.9 | 421.0 | 582.5 | 322.4 | 367.6 | Павлодарская |
| С.Қазақстан | 1 017.7 | 919.1 | 1 137.1 | 1 071.9 | 1 149.2 | 1 026.8 | 935.6 | 931.6 | 554.6 | 521.6 | С-Қазақстанская |
| Түркістан | 595.9 | 601.7 | 822.8 | 804.9 | 864.1 | 881.8 | 321.9 | 277.2 | 226.1 | 222.0 | Туркестанская |
| Ұлытау | 360.1 | 593.1 | 562.4 | 870.0 | 511.0 | 843.9 | 219.6 | 83.3 | 57.3 | 128.6 | Область Ұлытау |
| Ш.Қазақстан | 1 028.0 | 1 265.6 | 1 468.1 | 1 629.2 | 1 128.3 | 1 443.5 | 1 955.8 | 2 129.6 | 524.5 | 498.1 | В-Қазақстанская |

12-кесте (жалғасы)
Барлық ведомстволар
Барлық халық

тіісті халықты 100 000 адамға шаққанда
на 100 000 человек соответствующего населения

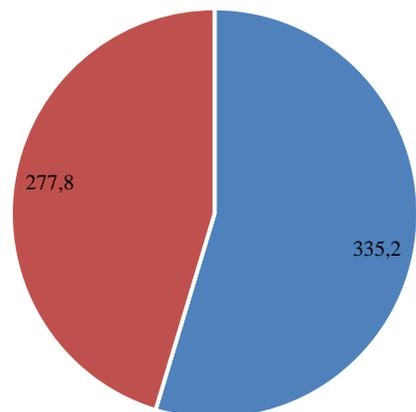
Таблица 12 (продолжение)
Все ведомства
Все население

| Өңір | олардың ішінде: из них: | | қантты диабет сахарный диабет | | | | | | | | Регион |
|------------------------|----------------------------|-------|--|-------|-------|-------|-------|------|------|------|----------------------|
| | Барлығы Всего | | олардың ішінде әйелдер из них женщины | | 18& | | 15-17 | | 0-14 | | |
| | 2022 | 2023 | 2022 | 2023 | 2022 | 2023 | 2022 | 2023 | 2022 | 2023 | |
| Қазақстан Республикасы | 265.3 | 309.7 | 303.1 | 348.7 | 392.9 | 458.5 | 23.2 | 32.2 | 16.7 | 20.6 | Республика Казахстан |
| Абай | 358.7 | 440.3 | 430.5 | 510.1 | 505.5 | 628.0 | 33.5 | 56.5 | 26.7 | 15.6 | Область Абай |
| Ақмола | 271.2 | 300.3 | 323.0 | 354.1 | 372.2 | 412.5 | 6.2 | 17.6 | 18.8 | 17.4 | Ақмолинская |
| Ақтөбе | 201.5 | 215.1 | 207.0 | 216.7 | 304.4 | 316.4 | 10.0 | 55.6 | 9.6 | 24.2 | Актюбинская |
| Алматы | 187.6 | 425.9 | 230.4 | 488.5 | 286.0 | 649.9 | 18.5 | 47.0 | 11.8 | 29.5 | Алматинская |
| Атырау | 196.2 | 200.7 | 214.9 | 206.4 | 313.4 | 322.7 | 15.7 | 11.6 | 9.8 | 9.3 | Атырауская |
| Б.Қазақстан | 246.3 | 297.2 | 255.6 | 352.0 | 353.2 | 427.5 | 15.0 | 13.6 | 9.1 | 11.2 | 3-Қазақстанская |
| Жамбыл | 201.2 | 185.6 | 240.4 | 202.4 | 315.3 | 289.0 | 24.2 | 10.3 | 13.1 | 18.6 | Жамбылская |
| Жетісу | 294.4 | 449.6 | 364.2 | 543.8 | 446.3 | 681.4 | 6.2 | 34.4 | 10.0 | 18.1 | Область Жетісу |
| Қарағанды | 356.5 | 428.5 | 466.4 | 541.5 | 487.6 | 583.5 | 17.6 | 41.9 | 18.4 | 27.1 | Қарағандинская |
| Қостанай | 316.1 | 285.4 | 381.6 | 285.6 | 418.5 | 376.0 | 6.5 | 6.2 | 10.1 | 14.3 | Қостанайская |

| | | | | | | | | | | | |
|--------------|-------|-------|-------|-------|-------|-------|------|------|------|------|-----------------|
| Қызылорда | 306.2 | 308.9 | 342.5 | 300.5 | 492.6 | 501.7 | 28.9 | 26.4 | 18.9 | 15.3 | Қызылординская |
| Маңғыстау | 161.5 | 248.6 | 151.9 | 235.5 | 272.7 | 413.5 | 5.5 | 75.4 | 6.4 | 11.9 | Мангистауская |
| Павлодар | 397.6 | 437.8 | 486.9 | 528.4 | 537.0 | 587.9 | 20.5 | 58.3 | 25.5 | 32.7 | Павлодарская |
| С.Қазақстан | 496.6 | 448.0 | 465.0 | 477.8 | 636.1 | 577.7 | 74.5 | 57.1 | 52.4 | 32.0 | С-Казахстанская |
| Түркістан | 192.5 | 258.3 | 231.1 | 302.6 | 332.0 | 447.7 | 8.9 | 12.0 | 8.9 | 9.9 | Туркестанская |
| Ұлытау | 241.0 | 251.9 | 278.0 | 306.8 | 349.4 | 364.8 | 42.0 | 29.7 | 23.2 | 32.3 | Область Ұлытау |
| Ш.Қазақстан | 347.6 | 333.2 | 399.5 | 395.8 | 457.4 | 434.3 | 30.8 | 43.3 | 17.8 | 30.2 | В-Казахстанская |
| Астана қ.ә. | 233.1 | 261.7 | 251.5 | 272.3 | 329.6 | 367.4 | 57.1 | 56.5 | 33.6 | 44.6 | г.а.Астана |
| Алматы қ.ә. | 228.8 | 252.4 | 253.8 | 277.8 | 320.3 | 353.4 | 15.5 | 14.7 | 17.0 | 15.7 | г.а. Алматы |
| Шымкент қ.ә. | 370.5 | 341.6 | 364.4 | 380.4 | 600.1 | 557.1 | 71.2 | 40.8 | 26.9 | 24.3 | г.а.Шымкент |

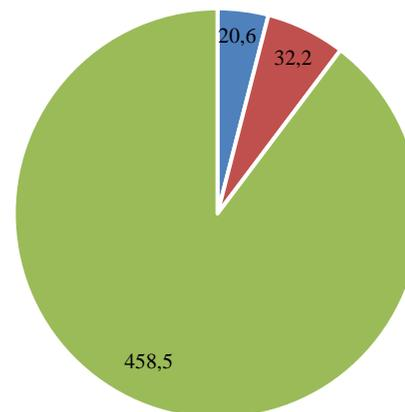


Заболєваемость сахарным диабетом по типу населенного пункта за 2023 год по РК



■ городское население ■ сельское население

Заболєваемость сахарным диабетом по группам возраста за 2023 год по РК



■ дети ■ подростки ■ взрослые

Қала халқы

Городское население

| Өңір | қантты диабет сахарный диабет | | | | | | | | | | Регион |
|------------------------|-------------------------------|-------|---------------------------------------|-------|-------|--------|-------|-------|------|------|----------------------|
| | олардың ішінде: Барлығы Всего | | олардың ішінде әйелдер из них женщины | | 18& | | 15-17 | | 0-14 | | |
| | 2022 | 2023 | 2022 | 2023 | 2022 | 2023 | 2022 | 2023 | 2022 | 2023 | |
| Қазақстан Республикасы | 305.4 | 335.2 | 343.0 | 370.6 | 442.9 | 485.0 | 30.4 | 41.0 | 20.8 | 25.6 | Республика Казахстан |
| Абай | 457.5 | 553.7 | 538.9 | 620.1 | 641.4 | 787.1 | 51.4 | 47.9 | 35.1 | 24.6 | Область Абай |
| Ақмола | 341.3 | 304.1 | 393.4 | 352.6 | 470.0 | 416.2 | 11.6 | 5.5 | 16.7 | 23.2 | Ақмолинская |
| Ақтөбе | 226.1 | 236.5 | 229.2 | 228.0 | 340.3 | 345.1 | 10.4 | 67.1 | 11.5 | 29.2 | Ақтөбинская |
| Алматы | 344.8 | 490.4 | 368.4 | 396.8 | 533.8 | 738.2 | 19.3 | 166.7 | 10.3 | 42.2 | Алматинская |
| Атырау | 208.0 | 213.1 | 230.1 | 220.8 | 330.8 | 341.4 | 30.1 | 16.7 | 10.0 | 10.6 | Атырауская |
| Б.Қазақстан | 257.7 | 345.5 | 250.4 | 403.8 | 368.2 | 494.6 | 14.0 | 13.0 | 8.6 | 13.3 | 3-Қазақстанская |
| Жамбыл | 233.0 | 237.4 | 268.8 | 236.8 | 354.8 | 356.4 | 28.3 | 14.8 | 21.0 | 36.4 | Жамбылская |
| Жетісу | 382.7 | 695.6 | 469.4 | 890.7 | 581.0 | 1058.1 | 7.1 | 60.0 | 14.9 | 24.4 | Область Жетісу |
| Қарағанды | 384.6 | 462.2 | 499.0 | 575.7 | 522.7 | 625.1 | 8.3 | 47.6 | 20.3 | 27.4 | Қарағандинская |
| Қостанай | 395.1 | 349.1 | 461.2 | 314.1 | 520.1 | 457.6 | 11.1 | 10.5 | 13.8 | 16.7 | Қостанайская |

| | | | | | | | | | | | |
|--------------|-------|-------|-------|-------|-------|-------|-------|-------|------|------|-----------------|
| Қызылорда | 422.5 | 433.4 | 472.7 | 402.4 | 675.1 | 702.3 | 55.7 | 49.8 | 31.8 | 24.1 | Қызылординская |
| Маңғыстау | 166.6 | 242.4 | 175.3 | 256.5 | 272.8 | 393.7 | 6.7 | 103.0 | 8.2 | 7.2 | Мангистауская |
| Павлодар | 459.6 | 476.9 | 547.6 | 555.4 | 608.9 | 627.6 | 25.7 | 72.8 | 31.3 | 39.3 | Павлодарская |
| С.Қазақстан | 553.2 | 494.4 | 500.3 | 565.2 | 701.4 | 627.8 | 123.4 | 86.0 | 56.3 | 45.3 | С-Казахстанская |
| Түркістан | 201.8 | 312.4 | 261.3 | 384.0 | 353.6 | 552.0 | 0.0 | 13.1 | 9.1 | 9.5 | Туркестанская |
| Ұлытау | 250.0 | 278.4 | 297.1 | 340.3 | 359.1 | 399.1 | 55.3 | 39.0 | 25.7 | 39.1 | Область Ұлытау |
| Ш.Қазақстан | 355.6 | 330.0 | 412.4 | 397.2 | 464.9 | 424.0 | 25.3 | 41.4 | 15.7 | 40.3 | В-Казахстанская |
| Астана қ.ә. | 233.1 | 261.7 | 251.5 | 272.3 | 329.6 | 367.4 | 57.1 | 56.5 | 33.6 | 44.6 | г.а.Астана |
| Алматы қ.ә. | 228.8 | 252.4 | 253.8 | 277.8 | 320.3 | 353.4 | 15.5 | 14.7 | 17.0 | 15.7 | г.а. Алматы |
| Шымкент қ.ә. | 370.5 | 341.6 | 364.4 | 380.4 | 600.1 | 557.1 | 71.2 | 40.8 | 26.9 | 24.3 | г.а.Шымкент |

Ауыл халқы

Сельское население

| Өңір | олардың ішінде: из них: | | | | | | | | | | Регион |
|------------------------|----------------------------|-------|--|-------|---|-------|-------|------|------|------|----------------------|
| | Барлығы Всего | | олардың ішінде әйелдер из них женщины | | қантты диабет сахарный диабет 18& | | 15-17 | | 0-14 | | |
| | 2022 | 2023 | 2022 | 2023 | 2022 | 2023 | 2022 | 2023 | 2022 | 2023 | |
| Қазақстан Республикасы | 200.8 | 277.8 | 235.4 | 326.8 | 308.3 | 428.3 | 13.8 | 20.6 | 10.6 | 13.2 | Республика Казахстан |
| Абай | 207.5 | 262.6 | 257.9 | 329.1 | 295.3 | 376.7 | 8.9 | 67.2 | 14.1 | 1.6 | Область Абай |
| Ақмола | 182.3 | 295.6 | 229.1 | 356.3 | 247.8 | 289.9 | 0.0 | 31.6 | 21.5 | 9.8 | Ақмолинская |
| Ақтөбе | 129.8 | 151.9 | 139.1 | 181.3 | 198.6 | 230 | 8.9 | 24.8 | 4.1 | 9.6 | Ақтөбинская |
| Алматы | 157.1 | 413.4 | 202.8 | 506.7 | 238.1 | 632.9 | 18.4 | 26.7 | 12.1 | 26.9 | Алматинская |
| Атырау | 181.5 | 185.3 | 195.4 | 188.1 | 291.8 | 299.2 | 0.0 | 6.1 | 9.6 | 7.6 | Атырауская |
| Б.Қазақстан | 231.7 | 234.9 | 262.7 | 281.1 | 333.8 | 339.8 | 15.1 | 14.3 | 9.8 | 8.6 | З-Казахстанская |
| Жамбыл | 177.1 | 145.9 | 217.8 | 174.7 | 284.1 | 235.5 | 21.5 | 7.4 | 7.3 | 5.7 | Жамбылская |
| Жетісу | 224.0 | 251.9 | 276.0 | 249.6 | 339.4 | 380 | 5.5 | 14.9 | 6.0 | 13 | Область Жетісу |
| Қарағанды | 235.4 | 280.8 | 316.0 | 380.8 | 330.1 | 392.6 | 52.3 | 20.2 | 10.9 | 25.8 | Қарағандинская |
| Қостанай | 188.9 | 180.9 | 245.7 | 235.3 | 252.8 | 240.1 | 0.0 | | 4.3 | 10.4 | Қостанайская |
| Қызылорда | 203.6 | 208.3 | 222.7 | 219.7 | 331.5 | 324.6 | 8.5 | 7.8 | 7.3 | 7.3 | Қызылординская |
| Маңғыстау | 157.3 | 428.4 | 132.0 | 503.8 | 272.6 | 737.4 | 4.6 | 55.8 | 5.1 | 15.7 | Мангистауская |
| Павлодар | 249.2 | 343.7 | 330.1 | 458.6 | 353.1 | 486 | 10.3 | 29.1 | 13.7 | 19.2 | Павлодарская |
| С.Қазақстан | 443.8 | 403.9 | 430.0 | 388.8 | 574.1 | 529.2 | 35.6 | 34.2 | 48.8 | 19.8 | С-Казахстанская |
| Түркістан | 189.5 | 240.7 | 221.1 | 275.3 | 325.1 | 414.5 | 11.5 | 11.7 | 8.9 | 10 | Туркестанская |
| Ұлытау | 207.0 | 151.5 | 200.8 | 165.9 | 311.9 | 229.2 | 0.0 | | 14.3 | 7.1 | Область Ұлытау |
| Ш.Қазақстан | 332.1 | 339.5 | 372.8 | 392.9 | 442.2 | 455.1 | 39.1 | 46.3 | 21.7 | 11.2 | В-Казахстанская |

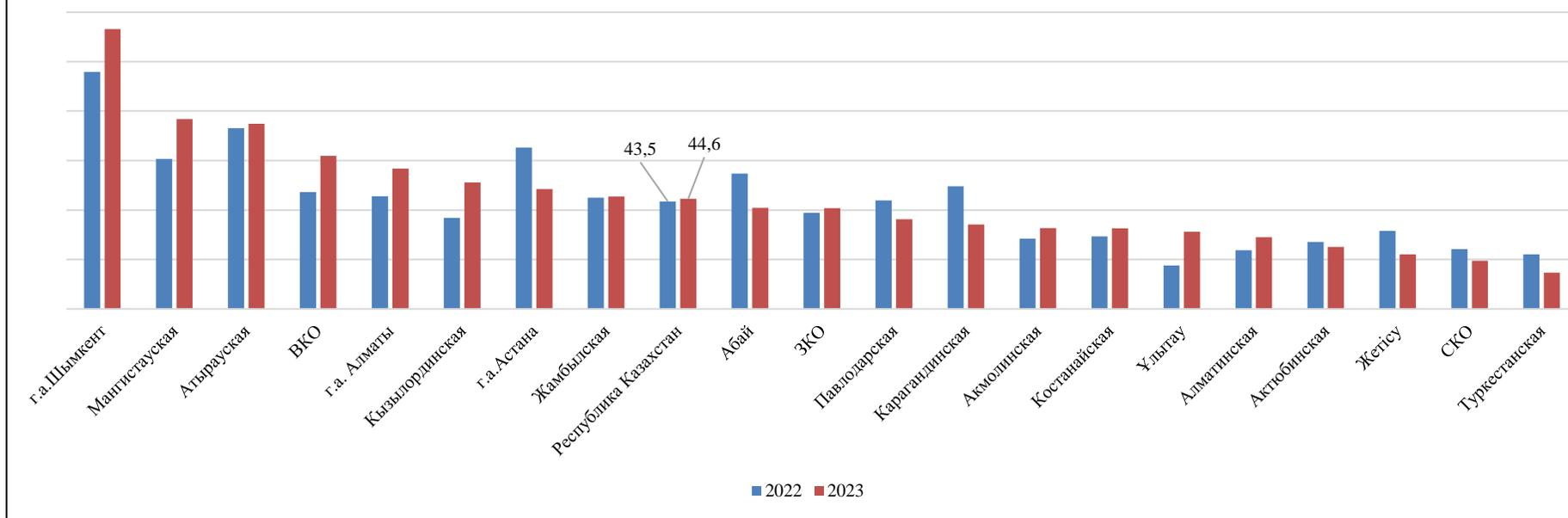
12-кесте (жалғасы)
Барлық ведомстволар
Барлық халық

тiнiстi халықты 100 000 адамға шаққанда
на 100 000 человек соответствующего населения

Таблица 12 (продолжение)
Все ведомства
Все население

| Өңір | олардың ішінде: из них: | | | | | | | | | | Регион |
|------------------------|----------------------------|-------|--|-------|----------------------|-------|-------|-------|-------|-------|----------------------|
| | Барлығы Всего | | олардың ішінде әйелдер из них женщины | | семіздік ожирение | | 15-17 | | 0-14 | | |
| | 2022 | 2023 | 2022 | 2023 | 2022 | 2023 | 2022 | 2023 | 2022 | 2023 | |
| Қазақстан Республикасы | 43.5 | 44.6 | 53.0 | 54.4 | 43.5 | 44.2 | 79.1 | 76.1 | 38.3 | 40.5 | Республика Казахстан |
| Абай | 54.8 | 40.9 | 56.6 | 45.4 | 45.1 | 40.2 | 152.8 | 52.5 | 64.0 | 40.7 | Область Абай |
| Ақмола | 28.5 | 32.7 | 30.6 | 37.5 | 27.2 | 28.7 | 33.9 | 38.1 | 31.4 | 43.8 | Ақмолинская |
| Ақтөбе | 27.1 | 25.1 | 28.2 | 28.4 | 25.1 | 20.1 | 77.5 | 71.8 | 24.1 | 28.4 | Актюбинская |
| Алматы | 23.7 | 29.0 | 33.2 | 43.6 | 19.8 | 31.9 | 29.9 | 40.6 | 30.8 | 21.2 | Алматинская |
| Атырау | 73.1 | 74.9 | 80.8 | 84.3 | 85.5 | 88.6 | 103.4 | 95.7 | 46.6 | 47.1 | Атырауская |
| Б.Қазақстан | 38.9 | 40.8 | 44.6 | 42.8 | 33.9 | 35.2 | 87.0 | 95.3 | 44.7 | 46.5 | З-Казахстанская |
| Жамбыл | 45.0 | 45.5 | 57.2 | 61.8 | 56.1 | 57.6 | 77.5 | 57.6 | 18.8 | 20.4 | Жамбылская |
| Жетісу | 31.6 | 22.1 | 52.6 | 24.9 | 38.6 | 21.8 | 3.1 | 11.5 | 20.9 | 24.3 | Область Жетісу |
| Қарағанды | 49.6 | 34.2 | 61.1 | 46.8 | 40.1 | 34.1 | 103.2 | 50.3 | 69.2 | 31.5 | Қарағандинская |
| Қостанай | 29.3 | 32.6 | 30.3 | 33.8 | 18.4 | 21.6 | 80.7 | 99.7 | 58.5 | 59.3 | Қостанайская |
| Қызылорда | 36.9 | 51.2 | 39.7 | 61.4 | 40.5 | 63.6 | 130.2 | 74.9 | 17.2 | 25.7 | Қызылординская |
| Маңғыстау | 60.7 | 76.8 | 54.1 | 71.9 | 62.8 | 82.6 | 73.9 | 90.4 | 55.5 | 65.9 | Маңғыстауская |
| Павлодар | 43.9 | 36.3 | 57.9 | 44.9 | 43.3 | 34.1 | 106.1 | 126.2 | 35.7 | 27.5 | Павлодарская |
| С.Қазақстан | 24.2 | 19.5 | 28.0 | 19.3 | 16.9 | 10.4 | 34.8 | 61.9 | 49.6 | 46.1 | С-Казахстанская |
| Түркістан | 22.1 | 14.7 | 25.8 | 21.1 | 24.9 | 19.5 | 51.1 | 24.0 | 13.1 | 5.8 | Туркестанская |
| Ұлытау | 17.6 | 31.2 | 28.3 | 46.9 | 24.5 | 35.5 | 21.0 | 19.7 | 1.5 | 23.1 | Область Ұлытау |
| Ш.Қазақстан | 47.3 | 61.9 | 52.8 | 65.8 | 25.5 | 35.9 | 184.6 | 249.1 | 100.4 | 119.6 | В-Казахстанская |
| Астана қ.ә. | 65.3 | 48.5 | 93.9 | 55.5 | 82.1 | 50.4 | 73.4 | 85.6 | 25.6 | 38.9 | г.а.Астана |
| Алматы қ.ә. | 45.6 | 56.8 | 57.2 | 76.1 | 49.0 | 56.1 | 49.0 | 65.4 | 36.1 | 57.4 | г.а. Алматы |
| Шымкент қ.ә. | 95.8 | 113.2 | 116.3 | 137.2 | 94.7 | 111.6 | 179.7 | 223.5 | 86.5 | 100.3 | г.а.Шымкент |

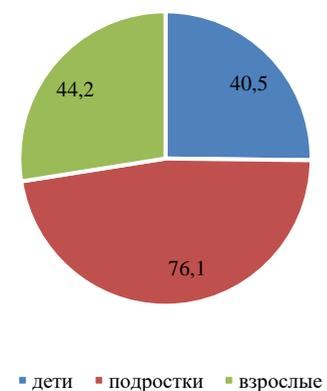
Заболееваемость ожирением за 2022-2023 года по Республике Казахстан



Заболееваемость ожирением по типу населенного пункта за 2023 год по РК



Заболееваемость ожирением по группам возраста за 2023 год по РК



Қала халқы

Городское население

| Өңір | олардың ішінде: из них: | | | | | | | | | | Регион |
|------------------------|----------------------------|-------|--|-------|-----------------------------|-------|-------|-------|-------|-------|----------------------|
| | Барлығы Всего | | олардың ішінде әйелдер из них женщины | | семіздік ожирение 18& | | 15-17 | | 0-14 | | |
| | 2022 | 2023 | 2022 | 2023 | 2022 | 2023 | 2022 | 2023 | 2022 | 2023 | |
| Қазақстан Республикасы | 52.6 | 55.8 | 67.6 | 68.5 | 51.7 | 53.3 | 98.0 | 118.8 | 48.2 | 52.2 | Республика Казахстан |
| Абай | 63.3 | 46.8 | 74.7 | 51.2 | 59.5 | 50.5 | 173.5 | 83.7 | 55.7 | 30.8 | Область Абай |
| Ақмола | 24.8 | 37.9 | 27.2 | 47.8 | 19.3 | 37.7 | 34.9 | 27.3 | 39.0 | 40.0 | Ақмолинская |
| Ақтөбе | 32.6 | 31.9 | 35.3 | 34.6 | 29.0 | 25.8 | 107.5 | 92.7 | 30.1 | 36.2 | Ақтөбинская |
| Алматы | 37.5 | 24.8 | 64.6 | 38.9 | 37.5 | 25.6 | 125.6 | 70.5 | 25.9 | 16.6 | Алматинская |
| Атырау | 100.2 | 100.2 | 122.1 | 107.3 | 127.9 | 121.2 | 102.3 | 110.8 | 50.2 | 61.3 | Атырауская |
| Б.Қазақстан | 19.5 | 24.7 | 24.0 | 27.4 | 10.1 | 14.9 | 55.9 | 77.9 | 38.4 | 41.8 | З-Казахстанская |
| Жамбыл | 48.8 | 43.9 | 63.2 | 58.4 | 57.1 | 51.5 | 104.9 | 66.4 | 23.9 | 25.1 | Жамбылская |
| Жетісу | 18.4 | 44.4 | 18.9 | 47.5 | 8.9 | 47.6 | 0.0 | 13.4 | 41.4 | 42.4 | Область Жетісу |
| Қарағанды | 56.7 | 38.5 | 76.2 | 52.0 | 45.0 | 38.3 | 125.1 | 63.5 | 81.3 | 34.8 | Қарағандинская |
| Қостанай | 40.1 | 43.6 | 46.7 | 44.2 | 28.1 | 32.6 | 116.1 | 137.8 | 69.9 | 66.7 | Қостанайская |
| Қызылорда | 51.8 | 61.5 | 60.5 | 68.9 | 63.3 | 76.5 | 139.4 | 95.7 | 20.0 | 30.7 | Қызылординская |
| Маңғыстау | 106.9 | 160.8 | 97.3 | 234.4 | 105.1 | 169.2 | 100.1 | 745.3 | 110.7 | 70.0 | Маңғыстауская |
| Павлодар | 51.2 | 36.8 | 79.4 | 44.1 | 52.3 | 34.1 | 97.5 | 111.5 | 39.8 | 32.5 | Павлодарская |
| С.Қазақстан | 20.1 | 28.9 | 23.9 | 31.0 | 12.6 | 11.1 | 33.7 | 129.0 | 46.6 | 80.8 | С-Казахстанская |
| Түркістан | 18.5 | 15.8 | 24.0 | 21.4 | 9.4 | 17.8 | 107.6 | 36.1 | 19.2 | 10.0 | Түркістанская |
| Ұлытау | 20.6 | 30.2 | 36.4 | 43.0 | 28.2 | 33.5 | 27.6 | 26.0 | 2.0 | 23.5 | Область Ұлытау |
| Ш.Қазақстан | 45.1 | 66.0 | 56.3 | 68.3 | 23.0 | 31.2 | 133.1 | 277.5 | 110.6 | 155.4 | В-Казахстанская |
| Астана қ.ә. | 65.3 | 48.5 | 90.6 | 55.5 | 82.1 | 50.4 | 73.4 | 85.6 | 25.6 | 38.9 | г.а.Астана |
| Алматы қ.ә. | 45.6 | 56.8 | 59.3 | 76.1 | 49.0 | 56.1 | 49.0 | 65.4 | 36.1 | 57.4 | г.а. Алматы |
| Шымкент қ.ә. | 95.8 | 113.2 | 124.7 | 137.2 | 94.7 | 111.6 | 179.7 | 223.5 | 86.5 | 100.3 | г.а.Шымкент |

Ауыл халқы

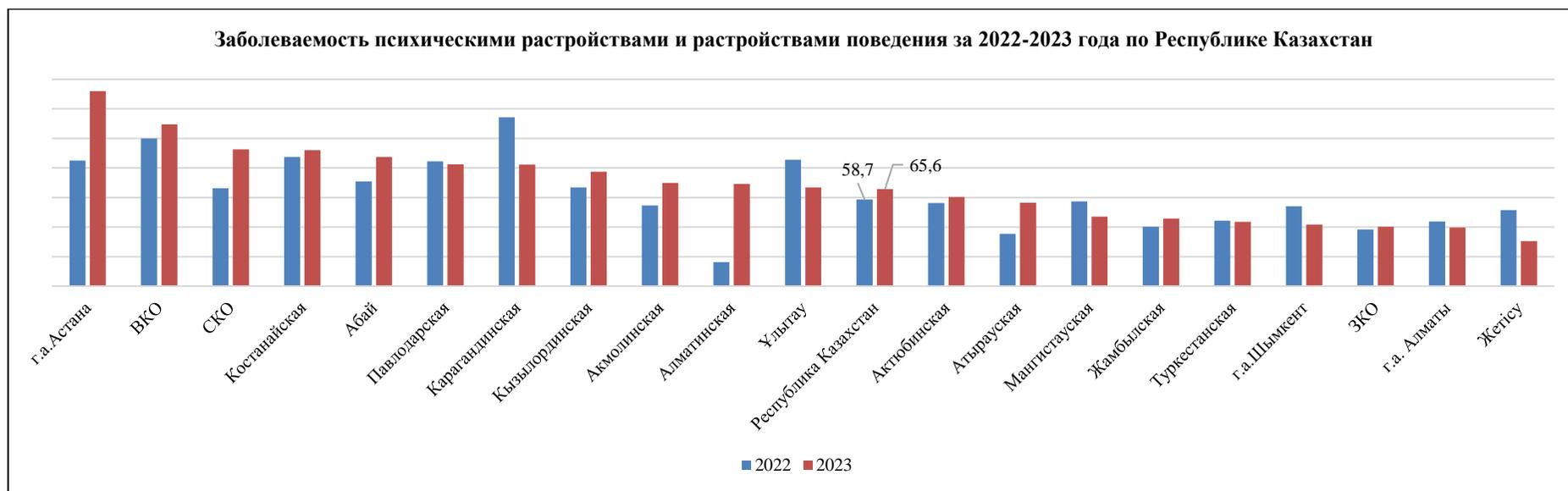
Сельское население

| Өңір | олардың ішінде: из них: | | семіздік ожирение | | | | | | | | Регион |
|------------------------|----------------------------|------|--|------|------|------|-------|-------|------|------|----------------------|
| | Барлығы Всего | | олардың ішінде әйелдер из них женщины | | 18& | | 15-17 | | 0-14 | | |
| | 2022 | 2023 | 2022 | 2023 | 2022 | 2023 | 2022 | 2023 | 2022 | 2023 | |
| Қазақстан Республикасы | 29.0 | 29.4 | 37.1 | 37.8 | 29.6 | 30.7 | 54.3 | 51.7 | 23.9 | 23.0 | Республика Казахстан |
| Абай | 41.8 | 31.6 | 43.9 | 35.8 | 22.9 | 23.9 | 124.2 | 8.4 | 76.7 | 56.1 | Область Абай |
| Ақмола | 33.2 | 26.2 | 38.9 | 23.5 | 37.1 | 17.1 | 32.8 | 50.6 | 21.5 | 48.8 | Ақмолинская |
| Ақтөбе | 11.0 | 4.7 | 15.6 | 8.7 | 13.8 | 3.3 | 0.0 | 16.8 | 6.9 | 5.5 | Ақтөбинская |
| Алматы | 21.0 | 29.9 | 28.4 | 44.5 | 16.4 | 33.1 | 13.4 | 35.6 | 31.8 | 22.1 | Алматинская |
| Атырау | 39.6 | 43.5 | 42.4 | 54.5 | 33.0 | 48.3 | 104.5 | 79.1 | 42.1 | 29.4 | Атырауская |
| Б.Қазақстан | 63.7 | 61.7 | 75.9 | 63.9 | 64.5 | 61.7 | 120.4 | 114.6 | 52.6 | 52.6 | 3-Казахстанская |
| Жамбыл | 42.1 | 46.7 | 58.6 | 64.6 | 55.3 | 62.4 | 59.3 | 51.8 | 15.1 | 17.0 | Жамбылская |
| Жетісу | 42.2 | 4.1 | 83.2 | 5.8 | 62.1 | 1.2 | 5.5 | 10.0 | 4.3 | 9.5 | Область Жетісу |
| Қарағанды | 19.2 | 15.2 | 27.4 | 22.3 | 18.1 | 15.0 | 20.9 | 0.0 | 21.8 | 18.4 | Қарағандинская |
| Қостанай | 11.9 | 14.6 | 11.3 | 15.5 | 2.5 | 3.4 | 31.0 | 45.4 | 40.5 | 47.5 | Қостанайская |
| Қызылорда | 23.9 | 42.1 | 26.7 | 54.5 | 20.3 | 52.2 | 123.3 | 58.8 | 14.6 | 21.2 | Қызылординская |
| Маңғыстау | 22.7 | 61.3 | 24.7 | 69.4 | 26.2 | 48.5 | 55.7 | 184.5 | 12.7 | 62.6 | Маңғыстауская |
| Павлодар | 26.5 | 35.2 | 28.2 | 47.0 | 20.0 | 33.8 | 123.2 | 155.8 | 27.4 | 17.4 | Павлодарская |
| С.Қазақстан | 28.1 | 10.6 | 35.0 | 7.3 | 21.1 | 9.7 | 35.6 | 8.5 | 52.3 | 14.4 | С-Казахстанская |
| Түркістан | 23.2 | 14.4 | 27.2 | 20.9 | 29.9 | 20.1 | 34.6 | 20.4 | 11.1 | 4.4 | Түркістанская |
| Ұлытау | 6.5 | 34.6 | 13.4 | 62.8 | 10.0 | 43.5 | 0.0 | 0.0 | 0.0 | 21.6 | Область Ұлытау |
| Ш.Қазақстан | 51.5 | 53.9 | 63.3 | 60.7 | 30.6 | 45.5 | 264.0 | 204.5 | 81.4 | 52.0 | В-Казахстанская |

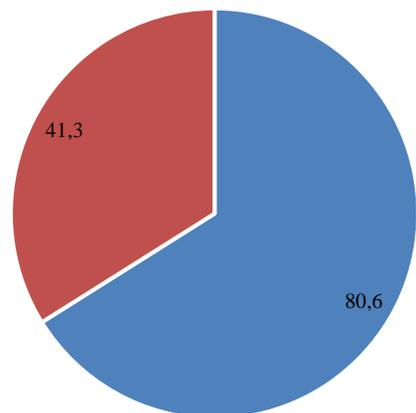
12-кесте (жалғасы)
Барлық ведомстволар
Барлық халықтіісті халықты 100 000 адамға шаққанда
на 100 000 человек соответствующего населенияТаблица 12 (продолжение)
Все ведомства
Все население

| Өңір | Психикалық бұзылулар және мінез-құлықтың бұзылулары Психические расстройства и расстройства поведения | | | | | | | | | | Регион |
|------------------------|--|------|--|------|------|------|-------|------|-------|-------|----------------------|
| | Барлығы Всего | | олардың ішінде әйелдер из них женщины | | 18& | | 15-17 | | 0-14 | | |
| | 2022 | 2023 | 2022 | 2023 | 2022 | 2023 | 2022 | 2023 | 2022 | 2023 | |
| Қазақстан Республикасы | 58.7 | 65.6 | 49.6 | 52.3 | 42.4 | 50.0 | 58.0 | 57.2 | 95.4 | 101.8 | Республика Казахстан |
| Абай | 70.9 | 87.4 | 61.7 | 75.0 | 47.2 | 69.9 | 37.3 | 42.4 | 138.6 | 141.3 | Область Абай |
| Ақмола | 54.6 | 70.0 | 45.8 | 53.4 | 40.0 | 48.7 | 37.0 | 96.8 | 100.8 | 128.7 | Ақмолинская |
| Ақтөбе | 56.2 | 60.3 | 44.9 | 49.0 | 47.0 | 51.2 | 72.5 | 94.9 | 73.4 | 74.4 | Ақтөбинская |

| | | | | | | | | | | | |
|--------------|-------|-------|-------|-------|------|------|-------|-------|-------|-------|-----------------|
| Алматы | 16.2 | 69.1 | 12.4 | 30.8 | 5.4 | 76.5 | 25.7 | 33.0 | 36.8 | 59.8 | Алматинская |
| Атырау | 35.4 | 56.5 | 28.4 | 43.0 | 26.6 | 34.9 | 31.3 | 43.5 | 51.7 | 97.2 | Атырауская |
| Б.Қазақстан | 38.4 | 40.2 | 25.2 | 30.3 | 19.5 | 22.6 | 29.0 | 20.4 | 87.7 | 88.3 | З-Казахстанская |
| Жамбыл | 40.3 | 45.7 | 28.5 | 32.4 | 23.9 | 33.2 | 40.4 | 26.6 | 71.3 | 72.8 | Жамбылская |
| Жетісу | 51.4 | 30.5 | 43.0 | 28.3 | 47.6 | 21.8 | 15.5 | 14.3 | 65.0 | 51.9 | Область Жетісу |
| Қарағанды | 114.4 | 82.2 | 106.0 | 69.0 | 97.1 | 61.1 | 87.8 | 54.5 | 170.9 | 150.9 | Қарағандинская |
| Қостанай | 87.5 | 92.0 | 75.6 | 68.5 | 63.7 | 60.1 | 209.9 | 165.1 | 150.1 | 192.1 | Қостанайская |
| Қызылорда | 66.8 | 77.5 | 61.9 | 68.3 | 70.8 | 76.5 | 38.6 | 81.5 | 63.8 | 78.6 | Қызылординская |
| Маңғыстау | 57.4 | 47.0 | 47.7 | 37.4 | 34.3 | 25.7 | 101.3 | 17.6 | 88.1 | 84.8 | Маңғыстауская |
| Павлодар | 84.4 | 82.4 | 67.3 | 64.3 | 53.8 | 43.0 | 157.4 | 158.6 | 167.8 | 193.1 | Павлодарская |
| С.Қазақстан | 66.3 | 92.5 | 55.9 | 88.7 | 37.5 | 70.7 | 114.2 | 114.3 | 165.4 | 171.1 | С-Казахстанская |
| Түркістан | 44.3 | 43.6 | 34.4 | 39.0 | 30.4 | 34.2 | 17.0 | 23.3 | 69.5 | 61.3 | Түркістанская |
| Ұлытау | 85.5 | 66.8 | 71.7 | 52.2 | 53.7 | 35.5 | 94.6 | 69.3 | 156.5 | 136.7 | Область Ұлытау |
| Ш.Қазақстан | 99.9 | 109.5 | 87.6 | 93.0 | 70.6 | 80.8 | 107.7 | 108.3 | 200.7 | 210.3 | В-Казахстанская |
| Астана қ.ә. | 85.0 | 132.1 | 75.7 | 110.6 | 56.5 | 92.9 | 103.9 | 125.7 | 148.4 | 223.6 | г.а.Астана |
| Алматы қ.ә. | 43.8 | 39.6 | 37.3 | 34.7 | 30.0 | 28.7 | 46.6 | 39.5 | 80.3 | 69.4 | г.а. Алматы |
| Шымкент қ.ә. | 54.0 | 41.7 | 41.4 | 30.1 | 29.2 | 30.8 | 26.7 | 26.1 | 99.1 | 62.0 | г.а.Шымкент |

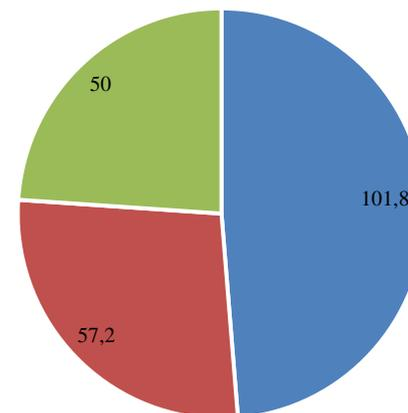


Заболеваемость психическими расстройствами и расстройствами поведения по типу населенного пункта за 2023 год по РК



■ городское население ■ сельское население

Заболеваемость психическими расстройствами и расстройствами поведения по группам возраста за 2023 год по РК



■ дети ■ подростки ■ взрослые

Қала халқы

Городское население

| Өңір | Психикалық бұзылулар және мінез-құлықтың бұзылулары Психические расстройства и расстройства поведения | | | | | | | | | | Регион |
|------------------------|--|-------|--|------|-------|------|-------|-------|-------|-------|----------------------|
| | Барлығы Всего | | олардың ішінде әйелдер из них женщины | | 18+ | | 15-17 | | 0-14 | | |
| | 2022 | 2023 | 2022 | 2023 | 2022 | 2023 | 2022 | 2023 | 2022 | 2023 | |
| Қазақстан Республикасы | 75.6 | 80.6 | 64.0 | 66.2 | 54.3 | 58.6 | 77.1 | 75.2 | 125.7 | 133.5 | Республика Казахстан |
| Абай | 94.1 | 111.9 | 82.8 | 98.3 | 62.6 | 97.9 | 38.6 | 41.9 | 186.6 | 161 | Область Абай |
| Ақмола | 66.1 | 80.2 | 51.8 | 63.7 | 46.6 | 52.2 | 40.8 | 120.2 | 127.3 | 156.1 | Ақмолинская |
| Ақтөбе | 70.9 | 67.9 | 59.0 | 54.3 | 62.9 | 55.5 | 100.6 | 118.2 | 84.0 | 87.1 | Ақтөбинская |
| Алматы | 6.6 | 40.7 | 7.3 | 25.4 | 2.6 | 24.3 | 0.0 | 43.9 | 15.5 | 72.9 | Алматынская |
| Атырау | 45.6 | 74.6 | 37.1 | 54.7 | 33.9 | 44 | 42.1 | 61.1 | 67.1 | 130.9 | Атырауская |
| Б.Қазақстан | 40.6 | 43.7 | 30.9 | 33.8 | 18.8 | 24.2 | 35.0 | 19.5 | 97.1 | 97 | 3-Қазақстанская |
| Жамбыл | 47.3 | 59.5 | 31.8 | 40.5 | 25.9 | 44.6 | 44.4 | 18.5 | 90.4 | 96.1 | Жамбылская |
| Жетісу | 66.5 | 42.1 | 55.9 | 40.1 | 64.0 | 32.3 | 28.4 | 6.7 | 77.4 | 68.9 | Область Жетісу |
| Қарағанды | 120.3 | 91.2 | 110.5 | 76.4 | 102.1 | 67.2 | 72.3 | 63.5 | 184.4 | 170.8 | Қарағандинская |

| | | | | | | | | | | | |
|--------------|-------|-------|-------|-------|-------|-------|-------|-------|-------|-------|-----------------|
| Қостанай | 95.5 | 103.6 | 88.0 | 72.2 | 72.0 | 67 | 259.9 | 204.2 | 151.7 | 217.6 | Костанайская |
| Қызылорда | 93.7 | 102.5 | 86.9 | 94.8 | 108.8 | 116.3 | 55.7 | 114.4 | 72.5 | 76.8 | Кызылординская |
| Маңғыстау | 70.6 | 67.3 | 61.3 | 50.1 | 38.1 | 37.1 | 213.6 | 30.3 | 107.4 | 122.5 | Мангистауская |
| Павлодар | 91.9 | 89.7 | 74.4 | 71.3 | 60.7 | 45.8 | 148.8 | 179.6 | 187.1 | 222 | Павлодарская |
| С.Қазақстан | 61.8 | 113.1 | 51.1 | 111.8 | 34.7 | 93.9 | 190.7 | 129 | 143.7 | 185 | С-Казахстанская |
| Түркістан | 181.2 | 177.2 | 139.1 | 156.2 | 126.3 | 141.3 | 75.3 | 101.6 | 276.0 | 240.8 | Туркестанская |
| Ұлытау | 93.8 | 70.7 | 79.5 | 57.1 | 55.6 | 35.2 | 82.9 | 51.9 | 183.8 | 154.6 | Область Ұлытау |
| Ш.Қазақстан | 119.2 | 130.9 | 104.8 | 113.7 | 81.6 | 96.1 | 133.1 | 100.6 | 251.6 | 260.6 | В-Казахстанская |
| Астана қ.э. | 84.1 | 132.1 | 74.6 | 110.6 | 56.5 | 92.9 | 79.5 | 125.7 | 148.4 | 223.6 | г.а.Астана |
| Алматы қ.э. | 44.4 | 39.6 | 38.1 | 34.7 | 30.0 | 28.7 | 60.9 | 39.5 | 80.3 | 69.4 | г.а. Алматы |
| Шымкент қ.э. | 54.0 | 41.7 | 41.4 | 30.1 | 29.2 | 30.8 | 26.7 | 26.1 | 99.1 | 62 | г.а.Шымкент |

Ауыл халқы

Сельское население

| Өңір | Психикалық бұзылулар және мінез-құлықтың бұзылулары Психические расстройства и расстройства поведения | | | | | | | | | | Регион |
|------------------------|--|------|--|------|------|------|-------|-------|-------|-------|----------------------|
| | Барлығы Всего | | олардың ішінде әйелдер из них женщины | | 18& | | 15-17 | | 0-14 | | |
| | 2022 | 2023 | 2022 | 2023 | 2022 | 2023 | 2022 | 2023 | 2022 | 2023 | |
| Қазақстан Республикасы | 31.7 | 41.3 | 25.1 | 28.2 | 22.2 | 35.3 | 32.8 | 33.8 | 50.9 | 54.9 | Республика Казахстан |
| Абай | 35.2 | 48.9 | 28.2 | 36.7 | 23.5 | 25.8 | 35.5 | 42.0 | 65.8 | 110.6 | Область Абай |
| Ақмола | 40.1 | 57 | 37.7 | 39.4 | 31.5 | 31.5 | 32.8 | 69.6 | 66.9 | 92.7 | Ақмолинская |
| Ақтөбе | 13.2 | 37.8 | 1.7 | 32.3 | 0.0 | 38.3 | 0.0 | 33.1 | 42.8 | 37.2 | Актюбинская |
| Алматы | 18.1 | 74.5 | 13.4 | 31.9 | 6.0 | 86.6 | 30.1 | 31.2 | 41.0 | 57.2 | Алматинская |
| Атырау | 22.7 | 34.3 | 17.2 | 27.9 | 17.5 | 23.6 | 19.6 | 24.4 | 32.5 | 55.0 | Атырауская |
| Б.Қазақстан | 35.5 | 35.8 | 17.5 | 25.6 | 20.4 | 20.4 | 22.6 | 21.4 | 75.8 | 77.1 | З-Казахстанская |
| Жамбыл | 35.0 | 35.1 | 25.9 | 25.8 | 22.3 | 24.2 | 37.7 | 32.1 | 57.5 | 55.8 | Жамбылская |
| Жетісу | 39.3 | 21.2 | 32.2 | 18.3 | 34.6 | 13.5 | 5.5 | 19.9 | 55.0 | 38.1 | Область Жетісу |
| Қарағанды | 88.9 | 42.7 | 85.1 | 33.9 | 74.5 | 33.4 | 146.3 | 20.2 | 118.0 | 72.0 | Қарагандинская |
| Қостанай | 74.8 | 73.1 | 54.5 | 61.9 | 50.1 | 48.7 | 139.7 | 106.1 | 147.6 | 151.6 | Костанайская |
| Қызылорда | 42.9 | 58.0 | 38.8 | 47.1 | 37.2 | 41.4 | 25.5 | 54.9 | 55.9 | 80.2 | Кызылординская |
| Маңғыстау | 46.5 | 30.2 | 36.1 | 26.3 | 30.9 | 15.7 | 23.2 | 8.6 | 73.2 | 55.1 | Мангистауская |
| Павлодар | 66.5 | 65.0 | 49.1 | 46 | 36.2 | 35.8 | 174.6 | 116.5 | 128.6 | 134.1 | Павлодарская |
| С.Қазақстан | 70.6 | 72.9 | 60.7 | 65.3 | 40.2 | 48.2 | 53.5 | 102.6 | 184.9 | 158.3 | С-Казахстанская |
| Түркістан | 0.0 | 0.0 | 0.0 | 0.0 | 0.0 | 0.0 | 0.0 | 0.0 | 0.0 | 0.0 | Туркестанская |
| Ұлытау | 53.9 | 73.6 | 40.2 | 44.8 | 46.5 | 36.5 | 131.8 | 166.7 | 57.3 | 135.7 | Область Ұлытау |

| | | | | | | | | | | | |
|-------------|------|------|------|------|------|------|------|-------|-------|-------|-----------------|
| Ш.Қазақстан | 62.4 | 67.3 | 52.1 | 49.2 | 48.7 | 49.9 | 68.5 | 120.4 | 106.7 | 115.2 | В-Казахстанская |
|-------------|------|------|------|------|------|------|------|-------|-------|-------|-----------------|

12-кесте (жалғасы)
Барлық ведомстволар
Барлық халық

тиісті халықты 100 000 адамға шаққанда
на 100 000 человек соответствующего населения

Таблица 12 (продолжение)
Все ведомства
Все население

| Өңір | Психобелсенді заттарды қолданумен байланысты психикалық бұзылулармен және мінез-құлықтың бұзылулары Психические расстройства и расстройства поведения, связанные с употреблением психоактивных веществ | | | | | | | | | | Регион |
|------------------------|---|-------|--|------|-------|-------|-------|-------|------|------|----------------------|
| | Барлығы Всего | | олардың ішінде әйелдер из них женщины | | 18& | | 15-17 | | 0-14 | | |
| | 2022 | 2023 | 2022 | 2023 | 2022 | 2023 | 2022 | 2023 | 2022 | 2023 | |
| Қазақстан Республикасы | 63.9 | 67.5 | 19.6 | 20.4 | 95.9 | 101.5 | 11.8 | 10.7 | 0.3 | 0.3 | Республика Казахстан |
| Абай | 153.2 | 98.5 | 55.0 | 32.5 | 218.7 | 141.3 | 33.5 | 7.1 | 0.6 | 2.5 | Область Абай |
| Ақмола | 70.0 | 84.6 | 32.3 | 37.3 | 97.9 | 118.2 | 0.0 | 0.0 | 0.0 | 0.0 | Ақмолинская |
| Ақтөбе | 56.9 | 112.3 | 13.3 | 27.5 | 86.9 | 172.4 | 2.5 | 11.6 | 0.7 | 0.0 | Ақтөбинская |
| Алматы | 32.0 | 29.4 | 13.0 | 11.1 | 49.9 | 45.8 | 2.9 | 3.8 | 0.0 | 0.0 | Алматинская |
| Атырау | 19.9 | 24.2 | 6.1 | 5.9 | 32.5 | 39.6 | 0.0 | 0.0 | 0.0 | 0.0 | Атырауская |
| Б.Қазақстан | 40.2 | 36.8 | 11.2 | 13.0 | 58.2 | 53.3 | 3.6 | 0.0 | 0.0 | 0.5 | З-Казахстанская |
| Жамбыл | 76.6 | 86.6 | 13.4 | 18.2 | 122.4 | 139.3 | 9.7 | 4.4 | 0.5 | 0.3 | Жамбылская |
| Жетісу | 28.3 | 161.4 | 11.3 | 50.4 | 43.0 | 247.4 | 0.0 | 11.5 | 0.9 | 0.5 | Область Жетісу |
| Қарағанды | 70.1 | 69.9 | 28.9 | 28.7 | 97.2 | 97.0 | 2.2 | 0.0 | 0.0 | 0.0 | Қарағандинская |
| Қостанай | 123.3 | 98.5 | 51.1 | 34.9 | 162.5 | 128.6 | 35.5 | 43.6 | 0.6 | 1.7 | Қостанайская |
| Қызылорда | 90.6 | 95.2 | 6.8 | 9.1 | 149.5 | 157.9 | 2.4 | 2.2 | 0.0 | 0.0 | Қызылординская |
| Маңғыстау | 20.5 | 21.1 | 2.9 | 1.8 | 35.2 | 36.3 | 0.0 | 0.0 | 0.0 | 0.0 | Маңғыстауская |
| Павлодар | 149.7 | 185.7 | 40.9 | 47.4 | 203.8 | 249.0 | 27.4 | 100.3 | 1.1 | 1.7 | Павлодарская |
| С.Қазақстан | 71.0 | 107.3 | 29.4 | 39.6 | 93.2 | 141.1 | 0.0 | 0.0 | 0.9 | 0.0 | С-Казахстанская |
| Түркістан | 19.2 | 23.3 | 1.7 | 2.8 | 33.7 | 41.0 | 0.0 | 0.0 | 0.0 | 0.0 | Түркістанская |
| Ұлытау | 70.5 | 42.0 | 33.6 | 27.4 | 106.0 | 63.5 | 0.0 | 0.0 | 0.0 | 0.0 | Область Ұлытау |
| Ш.Қазақстан | 134.9 | 154.3 | 50.5 | 49.8 | 171.7 | 200.9 | 157.6 | 90.3 | 3.2 | 1.9 | В-Казахстанская |
| Астана қ.ә. | 136.9 | 39.9 | 36.5 | 18.2 | 203.1 | 59.3 | 14.3 | 1.8 | 0.3 | 0.0 | г.а.Астана |
| Алматы қ.ә. | 26.5 | 32.5 | 10.0 | 13.5 | 36.7 | 45.5 | 17.9 | 13.5 | 0.5 | 0.4 | г.а. Алматы |
| Шымкент қ.ә. | 29.3 | 43.7 | 6.5 | 8.2 | 49.2 | 73.6 | 0.0 | 0.0 | 0.0 | 0.0 | г.а.Шымкент |

Қала халқы

Городское население

| Өңір | Психобелсенді заттарды қолданумен байланысты психикалық бұзылулармен және мінез-құлықтың бұзылулары Психические расстройства и расстройства поведения, связанные с употреблением психоактивных веществ | | | | | | | | | | Регион |
|------------------------|---|-------|--|------|-------|-------|-------|-------|------|------|----------------------|
| | Барлығы Всего | | олардың ішінде әйелдер из них женщины | | 18& | | 15-17 | | 0-14 | | |
| | 2022 | 2023 | 2022 | 2023 | 2022 | 2023 | 2022 | 2023 | 2022 | 2023 | |
| Қазақстан Республикасы | 80.2 | 82.7 | 23.8 | 25 | 117.8 | 121.7 | 19.3 | 17.3 | 0.5 | 0.5 | Республика Казахстан |
| Абай | 233.7 | 133.4 | 76.5 | 41.4 | 332.6 | 190.8 | 57.8 | 12 | 0.0 | 3.1 | Область Абай |
| Ақмола | 62.0 | 82.5 | 25.2 | 37.9 | 86.6 | 115.1 | 0.0 | 0.0 | 0.0 | 0.0 | Ақмолинская |
| Ақтөбе | 76.4 | 137.2 | 17.6 | 32.4 | 116.4 | 209.8 | 3.5 | 16 | 1.0 | 0.0 | Ақтөбинская |
| Алматы | 0.0 | 54.9 | 0.0 | 18.3 | 0.0 | 86.4 | 0.0 | 0.0 | 0.0 | 0.0 | Алматынская |
| Атырау | 25.0 | 30 | 9.8 | 9.5 | 40.8 | 49.1 | 0.0 | 0.0 | 0.0 | 0.0 | Атырауская |
| Б.Қазақстан | 49.7 | 32.9 | 13.4 | 12.7 | 71.4 | 47.3 | 7.0 | 0.0 | 0.0 | 1 | З-Казахстанская |
| Жамбыл | 115.9 | 124.4 | 22.9 | 31.4 | 180.4 | 195.7 | 24.2 | 11.1 | 1.2 | 0.6 | Жамбылская |
| Жетісу | 49.0 | 256.8 | 15.5 | 84.6 | 74.4 | 394 | 0.0 | 26.7 | 2.1 | 1.1 | Область Жетісу |
| Қарағанды | 79.9 | 78.1 | 32.4 | 32.6 | 109.9 | 107.6 | 2.8 | 0.0 | 0.0 | 0.0 | Қарағандинская |
| Қостанай | 121.5 | 93.7 | 47.7 | 28.8 | 159.0 | 120.1 | 44.2 | 68.1 | 0.9 | 2.8 | Қостанайская |
| Қызылорда | 93.0 | 101.5 | 13.2 | 12.9 | 153.0 | 168.7 | 5.6 | 0.0 | 0.0 | 0.0 | Қызылординская |
| Маңғыстау | 26.9 | 31.5 | 4.0 | 2.2 | 45.0 | 52.8 | 0.0 | 0.0 | 0.0 | 0.0 | Маңғыстауская |
| Павлодар | 172.8 | 228.5 | 47.6 | 58.6 | 231.1 | 300.3 | 35.9 | 135.9 | 0.0 | 2.6 | Павлодарская |
| С.Қазақстан | 47.9 | 110 | 15.1 | 36 | 62.4 | 143.1 | 0.0 | 0.0 | 0.0 | 0.0 | С-Казахстанская |
| Түркістан | 78.4 | 94.7 | 6.7 | 11.1 | 139.8 | 169.7 | 0.0 | 0.0 | 0.0 | 0.0 | Түркістанская |
| Ұлытау | 86.4 | 49.1 | 42.0 | 32.9 | 129.1 | 73.8 | 0.0 | 0.0 | 0.0 | 0.0 | Область Ұлытау |
| Ш.Қазақстан | 179.0 | 195.4 | 64.0 | 59.7 | 224.5 | 251.2 | 253.5 | 147.9 | 4.9 | 2.9 | В-Казахстанская |
| Астана қ.ә. | 137.5 | 39.9 | 36.5 | 18.2 | 203.1 | 59.3 | 30.6 | 1.8 | 0.3 | 0 | г.а.Астана |
| Алматы қ.ә. | 26.1 | 32.5 | 10.0 | 13.5 | 36.7 | 45.5 | 8.4 | 13.5 | 0.5 | 0.4 | г.а. Алматы |
| Шымкент қ.ә. | 29.3 | 43.7 | 6.5 | 8.2 | 49.2 | 73.6 | 0.0 | 0.0 | 0.0 | 0.0 | г.а.Шымкент |

Ауыл халқы

Сельское население

| Өңір | Психобелсенді заттарды қолданумен байланысты психикалық бұзылулармен және мінез-құлықтың бұзылулары Психические расстройства и расстройства поведения, связанные с употреблением психоактивных веществ | | | | | | | | | | Регион |
|------------------------|---|-------|--|------|-------|-------|-------|------|------|------|----------------------|
| | Барлығы Всего | | олардың ішінде әйелдер из них женщины | | 18& | | 15-17 | | 0-14 | | |
| | 2022 | 2023 | 2022 | 2023 | 2022 | 2023 | 2022 | 2023 | 2022 | 2023 | |
| Қазақстан Республикасы | 37.5 | 43.0 | 12.6 | 12.3 | 58.7 | 66.7 | 0.8 | 2.0 | 0.2 | 0.0 | Республика Казахстан |
| Абай | 29.8 | 44.0 | 20.7 | 17.9 | 42.7 | 63.2 | 0.0 | 0.0 | 1.6 | 1.6 | Область Абай |
| Ақмола | 80.2 | 87.0 | 41.8 | 36.4 | 112.2 | 86.9 | 0.0 | 0.0 | 0.0 | 0.0 | Ақмолинская |
| Ақтөбе | 0.0 | 39.0 | 0.0 | 12.2 | 0.0 | 60.1 | 0.0 | 0.0 | 0.0 | 0.0 | Ақтөбинская |
| Алматы | 38.1 | 24.0 | 15.6 | 9.6 | 59.5 | 37.9 | 0.0 | 4.5 | 0.0 | 0.0 | Алматинская |
| Атырау | 13.6 | 17.0 | 1.3 | 1.3 | 22.3 | 27.8 | 0.0 | 0.0 | 0.0 | 0.0 | Атырауская |
| Б.Қазақстан | 28.2 | 42.0 | 8.1 | 13.4 | 41.2 | 61.3 | 0.0 | 0.0 | 0.0 | 0.0 | З-Казахстанская |
| Жамбыл | 46.7 | 58.0 | 5.9 | 7.6 | 76.5 | 94.6 | 0.0 | 0.0 | 0.0 | 0.0 | Жамбылская |
| Жетісу | 11.8 | 85.0 | 7.8 | 21.5 | 18.1 | 130.1 | 0.0 | 0.0 | 0.0 | 0.0 | Область Жетісу |
| Қарағанды | 28.1 | 34.0 | 12.3 | 10.7 | 40.3 | 48.4 | 0.0 | 0.0 | 0.0 | 0.0 | Қарағандинская |
| Қостанай | 125.4 | 106.0 | 57.0 | 45.8 | 168.3 | 142.7 | 7.8 | 7.6 | 0.0 | 0.0 | Қостанайская |
| Қызылорда | 88.6 | 94.0 | 0.9 | 6.0 | 146.4 | 148.3 | 0.0 | 3.9 | 0.0 | 0.0 | Қызылординская |
| Маңғыстау | 15.2 | 12.0 | 2.0 | 1.4 | 26.7 | 22.0 | 0.0 | 0.0 | 0.0 | 0.0 | Маңғыстауская |
| Павлодар | 94.3 | 83.0 | 23.6 | 18.4 | 133.9 | 117.1 | 10.3 | 29.1 | 3.4 | 0.0 | Павлодарская |
| С.Қазақстан | 92.6 | 105.0 | 43.6 | 43.3 | 122.5 | 139.1 | 0.0 | 0.0 | 1.7 | 0.0 | С-Казахстанская |
| Түркістан | 0.0 | 0.0 | 0.0 | 0.0 | 0.0 | 0.0 | 0.0 | 0.0 | 0.0 | 0.0 | Түркістанская |
| Ұлытау | 10.8 | 6.0 | 0.0 | 0.0 | 16.6 | 10.0 | 0.0 | 0.0 | 0.0 | 0.0 | Область Ұлытау |
| Ш.Қазақстан | 49.1 | 73.0 | 22.5 | 28.7 | 66.1 | 99.2 | 9.8 | 0.0 | 0.0 | 0.0 | В-Казахстанская |

12-кесте (жалғасы)
Барлық ведомстволар
Барлық халық

тiстi халықты 100 000 адамға шаққанда
на 100 000 человек соответствующего населения

Таблица 12 (продолжение)
Все ведомства
Все население

| Өңір | Нерв жүйесінің аурулары Болезни нервной системы | | | | | | | | | | | Регион | |
|------------------------|--|---------|--|---------|---------|---------|---------|---------|---------|---------|-----------------------------------|--------|----------------------|
| | Барлығы Всего | | олардың ішінде әйелдер из них женщины | | 18& | | 15-17 | | 0-14 | | олардың ішінде БЦСА из них ДЦП | | |
| | 2022 | 2023 | 2022 | 2023 | 2022 | 2023 | 2022 | 2023 | 2022 | 2023 | 2022 | | 2023 |
| Қазақстан Республикасы | 1 981.1 | 1 984.8 | 2 069.2 | 2 106.2 | 1 501.4 | 1 484.6 | 2 598.5 | 2 515.2 | 2 959.2 | 3 020.8 | 72.4 | 74.1 | Республика Казахстан |
| Абай | 1 941.3 | 1 980.0 | 2 280.4 | 2 370.4 | 1 547.9 | 1 592.1 | 3 740.9 | 3 862.2 | 2 676.2 | 2 670.4 | 49.1 | 38.1 | Область Абай |
| Ақмола | 2 379.8 | 1 602.0 | 2 358.7 | 1 552.2 | 1 951.8 | 915.1 | 3 959.1 | 2 774.2 | 3 371.9 | 3 436.2 | 27.7 | 51.7 | Акмолинская |
| Ақтөбе | 1 443.1 | 1 407.3 | 1 615.8 | 1 554.8 | 1 244.3 | 1 253.5 | 2 014.2 | 1 798.6 | 1 785.4 | 1 674.7 | 39.0 | 37.5 | Актюбинская |
| Алматы | 1 681.4 | 2 040.4 | 1 971.1 | 2 418.0 | 1 506.1 | 1 959.9 | 2 287.7 | 1 997.5 | 1 948.6 | 2 212.7 | 40.9 | 59.0 | Алматинская |
| Атырау | 1 232.7 | 1 311.3 | 1 317.7 | 1 411.8 | 1 186.2 | 1 241.1 | 1 691.9 | 1 834.8 | 1 253.9 | 1 361.4 | 87.6 | 104.3 | Атырауская |
| Б.Қазақстан | 985.4 | 1 000.6 | 988.5 | 999.4 | 588.4 | 632.2 | 1 054.3 | 952.4 | 1 989.2 | 1 943.3 | 23.1 | 31.0 | З-Казахстанская |
| Жамбыл | 2 018.8 | 2 082.9 | 1 982.1 | 2 085.1 | 1 374.7 | 1 432.8 | 2 255.1 | 2 319.1 | 3 200.2 | 3 280.7 | 96.9 | 97.8 | Жамбылская |
| Жетісу | 1 594.9 | 1 617.3 | 2 017.7 | 1 818.7 | 1 396.5 | 1 380.2 | 1 937.7 | 2 426.9 | 1 971.6 | 1 993.8 | 34.2 | 39.5 | Область Жетісу |
| Қарағанды | 1 179.7 | 1 228.8 | 1 232.1 | 1 251.8 | 770.8 | 865.7 | 2 301.2 | 2 123.7 | 2 222.9 | 2 171.3 | 74.0 | 64.5 | Қарағандинская |
| Қостанай | 1 012.8 | 1 071.6 | 962.0 | 1 035.6 | 555.5 | 581.5 | 1 563.0 | 1 716.5 | 2 524.1 | 2 695.6 | 43.9 | 49.0 | Қостанайская |
| Қызылорда | 2 635.2 | 3 082.4 | 2 834.4 | 3 158.3 | 2 060.9 | 2 214.0 | 2 409.1 | 3 081.5 | 3 677.5 | 4 605.8 | 35.4 | 17.4 | Қызылординская |
| Маңғыстау | 2 553.6 | 2 196.0 | 2 636.4 | 2 379.7 | 2 036.5 | 1 721.7 | 1 544.5 | 1 226.1 | 3 501.9 | 3 082.3 | 86.3 | 90.7 | Маңғыстауская |
| Павлодар | 1 737.3 | 1 745.8 | 1 830.5 | 1 885.7 | 1 021.3 | 1 100.5 | 4 116.3 | 4 307.4 | 3 575.8 | 3 321.5 | 29.5 | 42.4 | Павлодарская |
| С.Қазақстан | 1 515.3 | 1 557.8 | 1 451.0 | 1 499.6 | 887.3 | 892.5 | 2 597.3 | 2 361.9 | 3 666.7 | 3 929.5 | 27.6 | 31.0 | С-Казахстанская |
| Түркістан | 1 254.6 | 1 205.8 | 1 399.3 | 1 264.6 | 1 119.6 | 938.6 | 1 075.8 | 1 147.8 | 1 488.1 | 1 624.6 | 44.6 | 36.6 | Түркестанская |
| Ұлытау | 1 561.7 | 1 605.4 | 1 576.0 | 1 723.3 | 1 944.2 | 2 022.5 | 1 051.0 | 881.2 | 765.3 | 777.3 | 26.3 | 46.1 | Область Ұлытау |
| Ш.Қазақстан | 1 279.1 | 1 393.2 | 1 386.0 | 1 538.6 | 927.5 | 1 080.3 | 3 741.2 | 3 306.9 | 2 096.7 | 2 149.2 | 54.6 | 75.9 | В-Казахстанская |
| Астана қ.ә. | 3 585.1 | 3 131.9 | 3 090.5 | 3 103.0 | 2 149.8 | 2 052.8 | 6 048.6 | 5 021.9 | 6 571.0 | 5 372.6 | 143.4 | 165.8 | г.а.Астана |
| Алматы қ.ә. | 3 229.2 | 3 523.8 | 3 425.2 | 3 768.7 | 2 753.2 | 2 823.8 | 3 884.5 | 4 297.6 | 4 399.0 | 5 301.6 | 168.8 | 149.9 | г.а. Алматы |
| Шымкент қ.ә. | 2 491.5 | 2 138.6 | 2 590.3 | 2 180.7 | 1 553.2 | 1 213.4 | 3 112.3 | 2 681.9 | 3 975.5 | 3 607.7 | 96.7 | 88.4 | г.а.Шымкент |

Қала халқы

Городское население

| Өңір | Нерв жүйесінің аурулары Болезни нервной системы | | | | | | | | | | | Регион | |
|------------------------|--|---------|--|---------|---------|---------|---------|---------|---------|--------|-----------------------------------|--------|----------------------|
| | Барлығы Всего | | олардың ішінде әйелдер из них женщины | | 18& | | 15-17 | | 0-14 | | олардың ішінде БЦСА из них ДЦП | | |
| | 2022 | 2023 | 2022 | 2023 | 2022 | 2023 | 2022 | 2023 | 2022 | 2023 | 2022 | | 2023 |
| Қазақстан Республикасы | 2 341.5 | 2 342.0 | 2 376.6 | 2 424.5 | 1 675.3 | 1 638.1 | 3 418.7 | 3 362.4 | 3 757.8 | 3852.3 | 93.5 | 96.6 | Республика Казахстан |
| Абай | 2 268.4 | 2 358.4 | 2 586.0 | 2 817.8 | 1 612.6 | 1 682.6 | 5 108.4 | 5 497.0 | 3 550.8 | 3607.2 | 53.6 | 52.3 | Область Абай |
| Ақмола | 3 062.0 | 1 895.9 | 3 090.0 | 1 756.8 | 2 490.5 | 927.7 | 6 220.7 | 4 005.5 | 4 232.7 | 4397.8 | 29.7 | 60.4 | Ақмолинская |
| Ақтөбе | 1 603.5 | 1 570.3 | 1 772.5 | 1 713.0 | 1 332.5 | 1 352.9 | 2 525.3 | 2 242.8 | 2 056.7 | 1936.9 | 46.8 | 46.6 | Ақтөбинская |
| Алматы | 2 115.9 | 2 463.2 | 2 387.4 | 2 834.1 | 1 628.5 | 1 939.8 | 2 405.2 | 3 026.3 | 3 052.2 | 3423.3 | 40.1 | 80.6 | Алматинская |
| Атырау | 1 459.7 | 1 635.4 | 1 560.5 | 1 734.6 | 1 357.3 | 1 500.2 | 2 125.0 | 2 261.1 | 1 558.7 | 1790.5 | 94.9 | 123.3 | Атырауская |
| Б.Қазақстан | 1 059.3 | 1 088.4 | 1 012.5 | 1 045.0 | 394.5 | 469.7 | 846.1 | 818.2 | 2 788.6 | 2708.2 | 25.9 | 25.7 | З-Казахстанская |
| Жамбыл | 2 577.5 | 2 694.0 | 2 422.3 | 2 529.4 | 1 442.9 | 1 581.4 | 3 737.4 | 3 830.3 | 4 664.2 | 4734.9 | 159.8 | 167.8 | Жамбылская |
| Жетісу | 2 276.5 | 2 312.8 | 2 824.0 | 2 566.0 | 2 208.8 | 2 274.9 | 2 228.2 | 3 133.3 | 2 428.4 | 2268 | 44.6 | 38.1 | Область Жетісу |
| Қарағанды | 1 143.3 | 1 177.1 | 1 164.8 | 1 186.6 | 628.2 | 698.3 | 2 543.7 | 2 293.7 | 2 502.4 | 2471.9 | 73.0 | 72.4 | Қарағандинская |
| Қостанай | 1 290.3 | 1 395.0 | 1 208.7 | 1 320.3 | 567.1 | 627.3 | 1 996.5 | 2 303.7 | 3 749.6 | 4000.9 | 47.8 | 63.9 | Қостанайская |
| Қызылорда | 2 873.8 | 3 610.9 | 3 114.5 | 3 745.2 | 1 840.3 | 2 057.9 | 3 021.2 | 3 930.3 | 4 652.4 | 6243.4 | 48.8 | 19.7 | Қызылординская |
| Манғыстау | 2 543.1 | 2 692.3 | 2 382.8 | 2 837.6 | 1 918.1 | 1 987.2 | 2 115.7 | 2 533.3 | 3 643.4 | 3888.6 | 117.2 | 119.3 | Манғыстауская |
| Павлодар | 2 073.6 | 2 075.8 | 2 145.3 | 2 200.4 | 1 160.4 | 1 267.6 | 5 147.2 | 5 451.5 | 4 624.3 | 4210.1 | 31.3 | 53.8 | Павлодарская |
| С.Қазақстан | 1 845.3 | 1 912.0 | 1 634.8 | 1 682.0 | 1 021.1 | 1 010.5 | 2 490.6 | 2 225.8 | 4 911.8 | 5383.9 | 27.2 | 35.4 | С-Казахстанская |
| Түркістан | 1 429.3 | 1 602.6 | 1 653.9 | 1 625.6 | 1 581.9 | 1 412.4 | 1 340.9 | 1 668.9 | 1 219.3 | 1869.2 | 52.1 | 55.2 | Түркістанская |
| Ұлытау | 1 676.3 | 1 570.5 | 1 670.0 | 1 663.0 | 2 076.6 | 1 933.9 | 1 063.8 | 935.1 | 838.1 | 837.6 | 33.6 | 48.9 | Область Ұлытау |
| Ш.Қазақстан | 1 313.3 | 1 421.3 | 1 379.6 | 1 523.7 | 903.3 | 1 038.6 | 4 156.8 | 3 852.1 | 2 339.8 | 2391.3 | 62.7 | 79.6 | В-Казахстанская |
| Астана қ.ә. | 3 585.1 | 3 131.9 | 3 090.5 | 3 103.0 | 2 149.8 | 2 052.8 | 6 048.6 | 5 021.9 | 6 571.0 | 5372.6 | 143.4 | 165.8 | г.а.Астана |
| Алматы қ.ә. | 3 229.2 | 3 523.8 | 3 425.2 | 3 768.7 | 2 753.2 | 2 823.8 | 3 884.5 | 4 297.6 | 4 399.0 | 5301.6 | 168.8 | 149.9 | г.а. Алматы |
| Шымкент қ.ә. | 2 491.5 | 2 138.6 | 2 590.3 | 2 180.7 | 1 553.2 | 1 213.4 | 3 112.3 | 2 681.9 | 3 975.5 | 3607.7 | 96.7 | 88.4 | г.а.Шымкент |

Ауыл халқы

Сельское население

| Өңір | Нерв жүйесінің аурулары Болезни нервной системы | | | | | | | | | | | Регион | |
|------------------------|--|---------|--|---------|---------|---------|---------|---------|---------|---------|-----------------------------------|--------|----------------------|
| | Барлығы Всего | | олардың ішінде әйелдер из них женщины | | 18& | | 15-17 | | 0-14 | | олардың ішінде БЦСА из них ДЦП | | |
| | 2022 | 2023 | 2022 | 2023 | 2022 | 2023 | 2022 | 2023 | 2022 | 2023 | 2022 | | 2023 |
| Қазақстан Республикасы | 1 402.4 | 1 389.5 | 1 548.4 | 1 527.8 | 1 206.8 | 1 199.7 | 1 519.4 | 1 401.9 | 1 784.2 | 1 777.8 | 41.3 | 40.5 | Республика Казахстан |
| Абай | 1 440.4 | 1 387.0 | 1 793.6 | 1 633.4 | 1 447.8 | 1 449.1 | 1 853.5 | 1 470.6 | 1 348.1 | 1 206.7 | 42.3 | 16.0 | Область Абай |
| Ақмола | 1 514.0 | 1 223.2 | 1 384.0 | 1 272.8 | 1 266.1 | 639.0 | 1 410.9 | 1 348.1 | 2 265.9 | 2 174.4 | 25.1 | 40.2 | Ақмолинская |
| Ақтөбе | 975.5 | 924.5 | 1 135.9 | 1 056.7 | 984.0 | 955.1 | 697.2 | 619.8 | 1 000.8 | 907.7 | 16.6 | 11.0 | Ақтөбинская |
| Алматы | 1 597.2 | 1 958.4 | 1 887.8 | 2 334.8 | 1 482.5 | 1 963.8 | 2 267.4 | 1 823.4 | 1 729.6 | 1 971.5 | 41.0 | 54.7 | Алматинская |
| Атырау | 953.2 | 910.7 | 1 005.4 | 995.5 | 974.3 | 918.6 | 1 221.9 | 1 378.0 | 875.7 | 823.7 | 78.5 | 80.6 | Атырауская |
| Б.Қазақстан | 891.1 | 887.2 | 956.1 | 937.5 | 838.7 | 844.4 | 1 204.4 | 1 100.0 | 972.0 | 958.4 | 19.6 | 37.9 | З-Казахстанская |
| Жамбыл | 1 593.8 | 1 614.8 | 1 631.2 | 1 727.5 | 1 320.7 | 1 315.0 | 1 265.9 | 1 313.6 | 2 143.2 | 2 218.8 | 51.4 | 46.6 | Жамбылская |
| Жетісу | 1 051.6 | 1 058.1 | 1 342.7 | 1 185.2 | 752.4 | 664.4 | 1 712.4 | 1 875.6 | 1 601.8 | 1 773.2 | 25.8 | 40.7 | Область Жетісу |
| Қарағанды | 1 336.3 | 1 455.4 | 1 542.1 | 1 563.0 | 1 410.9 | 1 631.2 | 1 389.9 | 1 474.7 | 1 125.2 | 976.0 | 78.0 | 33.2 | Қарағандинская |
| Қостанай | 566.4 | 540.7 | 540.2 | 532.6 | 536.7 | 505.3 | 954.6 | 840.9 | 596.2 | 604.8 | 37.6 | 25.3 | Қостанайская |
| Қызылорда | 2 424.7 | 2 739.4 | 2 576.5 | 2 740.2 | 2 255.7 | 2 350.7 | 1 942.4 | 2 388.2 | 2 800.0 | 3 123.3 | 23.3 | 15.3 | Қызылординская |
| Манғыстау | 2 562.2 | 1 550.4 | 2 853.1 | 1 501.9 | 2 139.0 | 1 076.2 | 1 147.1 | 300.4 | 3 392.0 | 2 449.6 | 62.3 | 68.3 | Манғыстауская |
| Павлодар | 932.3 | 951.2 | 1 018.6 | 1 066.3 | 665.4 | 671.4 | 2 053.7 | 2 019.4 | 1 452.5 | 1 508.7 | 25.7 | 19.2 | Павлодарская |
| С.Қазақстан | 1 207.2 | 1 221.2 | 1 268.5 | 1 314.0 | 760.2 | 778.2 | 2 682.0 | 2 470.1 | 2 548.2 | 2 600.7 | 27.9 | 27.0 | С-Казахстанская |
| Түркістан | 1 198.1 | 1 076.5 | 1 315.7 | 1 144.0 | 972.8 | 787.6 | 998.3 | 993.2 | 1 578.6 | 1 540.5 | 42.1 | 30.3 | Түркістанская |
| Ұлытау | 1 129.9 | 1 738.1 | 1 196.2 | 1 946.2 | 1 430.0 | 2 352.2 | 1 010.1 | 708.3 | 501.5 | 557.1 | 0.0 | 35.7 | Область Ұлытау |
| Ш.Қазақстан | 1 212.7 | 1 336.6 | 1 399.2 | 1 570.1 | 975.8 | 1 164.6 | 3 099.9 | 2 453.7 | 1 647.5 | 1 691.4 | 39.8 | 68.8 | В-Казахстанская |

12-кесте (жалғасы)
Барлық ведомстволар
Барлық халық

тіңісті халықты 100 000 адамға шаққанда
на 100 000 человек соответствующего населения

Таблица 12 (продолжение)
Все ведомства
Все население

| Өңір | Көз және оның қосалқы аппаратының аурулары Болезни глаза и его придаточного аппарата | | | | | | | | | | | | Регион |
|------------------------|---|---------|--|---------|---------|---------|---|-------|---------|---------|---------|---------|----------------------|
| | Барлығы Всего | | олардың ішінде әйелдер из них женщины | | 18& | | олардың ішінде глаукома из них глаукома | | 15-17 | | 0-14 | | |
| | 2022 | 2023 | 2022 | 2023 | 2022 | 2023 | 2022 | 2023 | 2022 | 2023 | 2022 | 2023 | |
| Қазақстан Республикасы | 2 169.3 | 2 346.8 | 2 436.8 | 2 625.8 | 1 886.5 | 2 064.1 | 135.5 | 140.5 | 3 911.7 | 3 842.5 | 2 538.1 | 2 739.2 | Республика Казахстан |
| Абай | 2 539.9 | 2 615.2 | 2 856.1 | 2 932.0 | 1 724.3 | 1 913.7 | 157.8 | 178.6 | 7 951.3 | 6 798.6 | 3 783.4 | 3 724.2 | Область Абай |
| Ақмола | 1 686.3 | 1 697.9 | 2 032.7 | 2 050.2 | 1 561.6 | 1 546.2 | 102.3 | 94.3 | 2 610.6 | 2 214.1 | 1 896.8 | 2 057.5 | Ақмолинская |
| Ақтөбе | 2 015.8 | 1 938.2 | 2 279.5 | 2 195.7 | 1 650.8 | 1 626.8 | 237.7 | 232.8 | 4 238.3 | 3 708.3 | 2 477.6 | 2 331.6 | Ақтөбинская |
| Алматы | 1 703.1 | 2 005.9 | 2 034.3 | 2 326.7 | 1 545.4 | 2 018.3 | 131.3 | 171.2 | 3 231.3 | 2 785.5 | 1 795.8 | 1 850.1 | Алматинская |
| Атырау | 2 158.4 | 2 119.7 | 2 415.0 | 2 366.2 | 1 922.0 | 1 788.9 | 202.5 | 190.2 | 4 972.4 | 5 431.9 | 2 200.1 | 2 232.2 | Атырауская |
| Б.Қазақстан | 1 845.5 | 1 894.0 | 2 051.4 | 2 114.7 | 1 354.7 | 1 448.4 | 69.2 | 81.8 | 4 893.9 | 4 608.8 | 2 640.2 | 2 598.2 | 3-Казахстанская |
| Жамбыл | 2 258.8 | 2 317.8 | 2 619.6 | 2 742.3 | 2 064.2 | 2 162.9 | 92.1 | 82.8 | 3 851.1 | 3 688.3 | 2 379.5 | 2 378.9 | Жамбылская |
| Жетісу | 1 528.9 | 1 799.7 | 1 805.5 | 2 215.2 | 1 201.0 | 1 721.5 | 92.8 | 119.1 | 2 843.1 | 3 533.0 | 2 037.1 | 1 679.7 | Область Жетісу |
| Қарағанды | 2 558.2 | 2 529.6 | 2 839.5 | 2 812.4 | 2 038.6 | 1 982.8 | 150.5 | 165.3 | 4 075.5 | 3 572.3 | 3 868.7 | 4 003.0 | Қарағандинская |
| Қостанай | 1 739.4 | 1 704.2 | 2 003.0 | 1 961.3 | 1 533.1 | 1 476.7 | 127.2 | 129.7 | 2 496.2 | 2 367.6 | 2 333.0 | 2 391.1 | Қостанайская |
| Қызылорда | 2 983.4 | 3 084.6 | 3 301.1 | 3 395.2 | 3 073.3 | 3 390.5 | 266.6 | 181.1 | 6 173.6 | 4 290.7 | 2 361.8 | 2 357.7 | Қызылординская |
| Маңғыстау | 3 154.5 | 3 318.4 | 3 393.7 | 3 464.7 | 2 967.6 | 3 281.2 | 103.4 | 126.2 | 4 880.0 | 4 593.0 | 3 223.9 | 3 200.7 | Маңғыстауская |
| Павлодар | 2 053.5 | 2 043.7 | 2 347.6 | 2 257.8 | 1 650.8 | 1 576.0 | 119.1 | 103.1 | 3 757.1 | 3 980.6 | 3 027.1 | 3 171.3 | Павлодарская |
| С.Қазақстан | 1 756.2 | 1 770.0 | 1 851.4 | 1 874.9 | 1 367.9 | 1 355.3 | 103.8 | 112.9 | 3 277.6 | 3 133.3 | 2 929.0 | 3 078.0 | С-Казахстанская |
| Түркістан | 1 369.3 | 1 667.6 | 1 625.7 | 2 001.6 | 1 514.6 | 1 858.5 | 108.8 | 119.1 | 1 162.7 | 1 576.9 | 1 180.5 | 1 390.4 | Туркестанская |
| Ұлытау | 2 140.0 | 2 009.0 | 2 148.0 | 2 061.0 | 1 867.3 | 1 777.3 | 125.1 | 126.4 | 1 755.1 | 1 821.8 | 2 818.1 | 2 556.1 | Область Ұлытау |
| Ш.Қазақстан | 1 834.7 | 2 118.6 | 2 164.6 | 2 445.9 | 1 645.0 | 1 879.0 | 76.8 | 64.2 | 3 302.9 | 3 371.8 | 2 252.9 | 2 734.4 | В-Казахстанская |
| Астана қ.ә. | 3 803.2 | 3 948.8 | 3 753.9 | 3 638.9 | 2 554.4 | 2 519.3 | 130.6 | 137.9 | 9 888.0 | 9 910.7 | 5 901.6 | 6 446.5 | г.а.Астана |
| Алматы қ.ә. | 2 369.3 | 2 947.5 | 2 753.9 | 3 422.2 | 2 218.7 | 2 616.9 | 166.6 | 205.7 | 3 849.8 | 4 559.2 | 2 548.8 | 3 592.7 | г.а. Алматы |
| Шымкент қ.ә. | 1 921.7 | 2 150.7 | 2 124.9 | 2 465.3 | 1 873.7 | 2 117.7 | 127.4 | 85.2 | 3 151.4 | 3 277.3 | 1 837.2 | 2 044.3 | г.а.Шымкент |

Қала халқы

Городское население

| Өңір | Көз және оның қосалқы аппаратының аурулары Болезни глаза и его придаточного аппарата | | | | | | | | | | | | Регион |
|------------------------|---|---------|--|---------|---------|---------|---|-------|---------|---------|---------|---------|----------------------|
| | Барлығы Всего | | олардың ішінде әйелдер из них женщины | | 18& | | олардың ішінде глаукома из них глаукома | | 15-17 | | 0-14 | | |
| | 2022 | 2023 | 2022 | 2023 | 2022 | 2023 | 2022 | 2023 | 2022 | 2023 | 2022 | 2023 | |
| Қазақстан Республикасы | 2 452.0 | 2 643.0 | 3 710.6 | 2 908.9 | 2 077.2 | 2 204.7 | 150.7 | 156.1 | 4 605.3 | 4 575.5 | 3 026.2 | 3 384.6 | Республика Казахстан |
| Абай | 2 761.5 | 2 905.6 | 4 057.9 | 3 207.0 | 1 880.2 | 2 094.0 | 206.9 | 235.0 | 8 308.4 | 7 281.4 | 4 207.5 | 4 301.5 | Область Абай |
| Ақмола | 1 829.8 | 1 670.9 | 3 157.0 | 2 155.8 | 1 838.1 | 1 585.7 | 116.4 | 127.9 | 3 238.5 | 2 235.0 | 1 580.7 | 1 825.3 | Ақмолинская |
| Ақтөбе | 2 231.5 | 2 178.9 | 3 377.6 | 2 434.1 | 1 779.2 | 1 773.9 | 289.5 | 291.0 | 4 728.0 | 4 124.6 | 2 856.0 | 2 759.4 | Ақтөбинская |
| Алматы | 1 611.9 | 2 332.5 | 2 556.6 | 2 706.3 | 1 576.2 | 2 219.0 | 64.0 | 129.3 | 2 356.9 | 3 307.0 | 1 583.6 | 2 414.3 | Алматинская |
| Атырау | 2 535.0 | 2 624.5 | 3 807.2 | 2 951.3 | 2 271.3 | 2 144.4 | 287.9 | 265.1 | 5 171.1 | 6 800.0 | 2 671.5 | 2 911.5 | Атырауская |
| Б.Қазақстан | 1 396.1 | 1 460.3 | 2 003.6 | 1 574.2 | 988.9 | 1 067.4 | 37.9 | 51.7 | 3 160.7 | 3 090.9 | 2 194.8 | 2 225.3 | 3-Казахстанская |
| Жамбыл | 2 716.5 | 2 543.4 | 4 235.7 | 2 989.4 | 2 496.2 | 2 190.0 | 77.0 | 88.0 | 3 919.0 | 4 033.2 | 2 976.8 | 3 011.9 | Жамбылская |
| Жетісу | 2 182.3 | 2 634.8 | 3 078.6 | 3 155.6 | 1 776.7 | 2 780.6 | 160.7 | 187.1 | 3 583.6 | 3 933.3 | 2 840.1 | 2 122.9 | Область Жетісу |
| Қарағанды | 2 621.1 | 2 517.5 | 3 885.7 | 2 781.9 | 2 063.4 | 1 946.2 | 134.3 | 137.4 | 4 153.3 | 3 428.6 | 4 089.4 | 4 135.5 | Қарағандинская |
| Қостанай | 1 973.6 | 1 934.9 | 3 047.2 | 2 202.8 | 1 690.4 | 1 610.4 | 152.8 | 173.3 | 2 599.3 | 2 733.0 | 2 878.6 | 2 961.1 | Қостанайская |
| Қызылорда | 2 853.7 | 3 351.5 | 4 647.4 | 3 754.5 | 3 031.9 | 3 866.8 | 339.7 | 192.0 | 8 439.2 | 4 716.4 | 1 802.5 | 2 255.1 | Қызылординская |
| Маңғыстау | 4 428.0 | 3 104.7 | 6 736.0 | 3 328.0 | 4 145.3 | 2 185.4 | 142.8 | 109.4 | 7 588.3 | 5 866.7 | 4 513.9 | 4 275.3 | Маңғыстауская |
| Павлодар | 2 280.3 | 2 298.7 | 3 417.5 | 2 510.2 | 1 746.3 | 1 686.6 | 121.6 | 101.9 | 4 208.0 | 4 703.9 | 3 750.4 | 3 941.9 | Павлодарская |
| С.Қазақстан | 2 165.7 | 2 194.5 | 3 032.0 | 2 283.3 | 1 528.6 | 1 492.7 | 99.7 | 111.0 | 3 814.4 | 3 537.6 | 4 337.1 | 4 694.9 | С-Казахстанская |
| Түркістан | 1 689.4 | 2 643.5 | 2 782.0 | 3 179.2 | 1 908.4 | 3 122.9 | 136.7 | 212.5 | 1 602.6 | 2 255.7 | 1 382.6 | 2 005.5 | Түркестанская |
| Ұлытау | 2 286.7 | 2 175.7 | 3 471.4 | 2 180.0 | 1 931.3 | 1 836.9 | 139.4 | 130.5 | 2 003.3 | 2 129.9 | 3 149.0 | 2 955.0 | Область Ұлытау |
| Ш.Қазақстан | 1 809.8 | 2 198.7 | 2 878.8 | 2 480.6 | 1 605.6 | 1 926.0 | 76.7 | 63.8 | 2 731.0 | 2 840.2 | 2 397.6 | 3 070.8 | В-Казахстанская |
| Астана қ.э. | 3 680.3 | 3 948.8 | 5 104.1 | 3 638.9 | 2 554.4 | 2 519.3 | 130.6 | 137.9 | 6 568.2 | 9 910.7 | 5 901.6 | 6 446.5 | г.а.Астана |
| Алматы қ.э. | 2 445.8 | 2 947.5 | 3 849.1 | 3 422.2 | 2 218.7 | 2 616.9 | 166.6 | 205.7 | 5 795.6 | 4 559.2 | 2 548.8 | 3 592.7 | г.а. Алматы |
| Шымкент қ.э. | 1 921.7 | 2 150.7 | 2 952.7 | 2 465.3 | 1 873.7 | 2 117.7 | 127.4 | 85.2 | 3 151.4 | 3 277.3 | 1 837.2 | 2 044.3 | г.а.Шымкент |

Ауыл халқы

Сельское население

| Өңір | Көз және оның қосалқы аппаратының аурулары Болезни глаза и его придаточного аппарата | | | | | | | | | | | Регион | |
|------------------------|---|---------|--|---------|---------|---------|---|-------|---------|---------|---------|---------|----------------------|
| | Барлығы Всего | | олардың ішінде әйелдер из них женщины | | 18& | | олардың ішінде глаукома из них глаукома | | 15-17 | | 0-14 | | |
| | 2022 | 2023 | 2022 | 2023 | 2022 | 2023 | 2022 | 2023 | 2022 | 2023 | 2022 | | 2023 |
| Қазақстан Республикасы | 1 715.3 | 1 787.6 | 1 966.7 | 2 056.1 | 1 563.4 | 1 676.8 | 109.8 | 113.6 | 2 999.0 | 2 879.6 | 1 819.9 | 1 825.8 | Республика Казахстан |
| Абай | 2 200.5 | 2 160.2 | 2 453.6 | 2 479.1 | 1 483.3 | 1 628.8 | 81.8 | 89.6 | 7 458.3 | 5 949.6 | 3 139.4 | 2 822.1 | Область Абай |
| Ақмола | 1 504.2 | 1 733.2 | 1 696.1 | 1 905.9 | 1 209.6 | 1 063.0 | 84.4 | 36.1 | 1 903.1 | 2 189.9 | 2 302.9 | 2 362.2 | Ақмолинская |
| Ақтөбе | 1 387.1 | 1 225.3 | 1 542.6 | 1 445.5 | 1 272.1 | 1 185.1 | 84.8 | 58.2 | 2 976.7 | 2 570.2 | 1 383.1 | 1 079.9 | Ақтөбинская |
| Алматы | 1 720.8 | 1 942.5 | 2 073.5 | 2 250.8 | 1 539.5 | 1 979.7 | 144.4 | 179.3 | 3 382.7 | 2 697.3 | 1 837.8 | 1 737.4 | Алматинская |
| Атырау | 1 694.6 | 1 495.5 | 1 779.1 | 1 611.5 | 1 489.4 | 1 346.5 | 96.7 | 97.1 | 4 756.8 | 3 963.4 | 1 615.5 | 1 381.0 | Атырауская |
| Б.Қазақстан | 2 419.2 | 2 454.2 | 2 732.0 | 2 858.8 | 1 826.9 | 1 946.0 | 109.6 | 121.1 | 6 759.5 | 6 278.6 | 3 207.0 | 3 078.3 | 3-Казахстанская |
| Жамбыл | 1 910.7 | 2 144.5 | 2 145.4 | 2 543.3 | 1 722.9 | 2 141.4 | 104.0 | 78.7 | 3 805.7 | 3 466.7 | 1 948.3 | 1 916.7 | Жамбылская |
| Жетісу | 1 008.1 | 1 128.3 | 1 279.8 | 1 418.1 | 744.6 | 874.3 | 38.9 | 64.7 | 2 268.5 | 3 199.0 | 1 387.1 | 1 320.3 | Область Жетісу |
| Қарағанды | 2 287.1 | 2 582.5 | 2 649.1 | 2 962.2 | 1 926.9 | 2 148.6 | 223.4 | 293.1 | 3 783.0 | 4 121.2 | 3 001.8 | 3 476.0 | Қарагандинская |
| Қостанай | 1 362.7 | 1 325.5 | 1 554.1 | 1 534.5 | 1 276.7 | 1 254.2 | 85.4 | 57.2 | 2 351.6 | 1 803.0 | 1 474.5 | 1 479.9 | Қостанайская |
| Қызылорда | 3 097.8 | 2 984.2 | 3 452.1 | 3 187.8 | 3 109.8 | 2 969.4 | 202.0 | 171.4 | 4 446.0 | 3 921.6 | 2 865.2 | 2 452.3 | Қызылординская |
| Маңғыстау | 2 106.5 | 2 132.2 | 2 232.6 | 2 170.3 | 1 948.2 | 1 336.0 | 69.4 | 140.8 | 2 995.4 | 3 691.0 | 2 222.7 | 3 108.3 | Маңғыстауская |
| Павлодар | 1 510.6 | 1 430.0 | 1 753.5 | 1 601.3 | 1 406.6 | 1 292.8 | 112.5 | 106.1 | 2 854.6 | 2 534.0 | 1 562.2 | 1 599.3 | Павлодарская |
| С.Қазақстан | 1 374.0 | 1 366.5 | 1 436.4 | 1 459.3 | 1 215.2 | 1 222.3 | 107.6 | 114.8 | 2 851.3 | 2 812.0 | 1 663.9 | 1 600.7 | С-Казахстанская |
| Түркістан | 1 265.8 | 1 349.6 | 1 510.0 | 1 608.9 | 1 389.5 | 1 455.4 | 100.0 | 89.3 | 1 034.0 | 1 375.5 | 1 112.5 | 1 179.8 | Туркестанская |
| Ұлытау | 1 587.1 | 1 376.6 | 1 606.8 | 1 547.1 | 1 619.2 | 1 534.9 | 69.7 | 109.6 | 966.2 | 833.3 | 1 619.0 | 1 100.0 | Область Ұлытау |
| Ш.Қазақстан | 1 883.3 | 1 958.8 | 2 268.3 | 2 372.4 | 1 723.6 | 1 783.8 | 77.1 | 64.9 | 4 185.4 | 4 203.7 | 1 985.7 | 2 098.5 | В-Казахстанская |

12-кесте (жалғасы)
Барлық ведомстволар
Барлық халық

тiнiстi халықты 100 000 адамға шаққанда
на 100 000 человек соответствующего населения

Таблица 12 (продолжение)
Все ведомства
Все население

| Өңір | Құлақ пен емізiк тәрiздi өскiннiң аурулары Болезни уха и соответствующего отростка | | | | | | | | | | Регион |
|------------------------|---|---------|--|---------|---------|---------|---------|---------|---------|---------|----------------------|
| | Барлығы Всего | | олардың ішінде әйелдер из них женщины | | 18& | | 15-17 | | 0-14 | | |
| | 2022 | 2023 | 2022 | 2023 | 2022 | 2023 | 2022 | 2023 | 2022 | 2023 | |
| Қазақстан Республикасы | 1 416.0 | 1 565.8 | 1 506.6 | 1 702.3 | 1 112.9 | 1 185.5 | 1 738.8 | 1 705.9 | 2 044.0 | 2 396.2 | Республика Казахстан |
| Абай | 1 446.2 | 1 548.0 | 1 482.4 | 1 525.6 | 909.2 | 1 041.4 | 3 547.1 | 2 961.1 | 2 509.0 | 2 632.9 | Область Абай |
| Ақмола | 1 485.8 | 1 670.9 | 1 605.6 | 1 984.1 | 1 321.5 | 1 554.3 | 1 308.4 | 1 583.6 | 1 999.2 | 2 034.3 | Ақмолинская |
| Ақтөбе | 1 234.5 | 1 161.5 | 1 289.5 | 1 230.6 | 936.3 | 870.9 | 1 307.1 | 1 182.9 | 1 859.2 | 1 775.8 | Ақтөбинская |
| Алматы | 719.8 | 890.1 | 722.8 | 997.1 | 525.2 | 649.3 | 1 760.3 | 718.3 | 961.2 | 1 413.1 | Алматинская |
| Атырау | 949.8 | 935.4 | 1 080.8 | 1 075.8 | 817.2 | 769.7 | 1 218.8 | 1 249.3 | 1 151.8 | 1 187.2 | Атырауская |
| Б.Қазақстан | 1 068.5 | 1 111.2 | 1 120.0 | 1 160.3 | 637.7 | 683.2 | 1 816.2 | 1 731.3 | 2 052.1 | 2 100.1 | З-Казахстанская |
| Жамбыл | 1 007.2 | 1 155.8 | 1 116.3 | 1 292.7 | 689.2 | 814.6 | 1 209.9 | 1 226.0 | 1 577.2 | 1 793.4 | Жамбылская |
| Жетісу | 912.6 | 1 404.5 | 1 013.2 | 1 630.1 | 852.1 | 1 047.2 | 1 203.0 | 2 292.3 | 999.1 | 2 027.6 | Область Жетісу |
| Қарағанды | 1 352.8 | 1 431.2 | 1 375.7 | 1 464.6 | 1 086.9 | 1 104.3 | 1 462.4 | 1 587.0 | 2 135.3 | 2 394.9 | Қарағандинская |
| Қостанай | 1 082.8 | 1 110.7 | 1 135.2 | 1 160.8 | 970.0 | 1 002.7 | 1 369.2 | 1 342.7 | 1 429.4 | 1 451.5 | Қостанайская |
| Қызылорда | 2 261.2 | 2 316.8 | 2 405.6 | 2 449.6 | 1 848.9 | 1 736.7 | 2 609.3 | 2 559.5 | 2 935.0 | 3 296.1 | Қызылординская |
| Маңғыстау | 2 075.9 | 1 912.4 | 2 208.0 | 2 009.2 | 1 626.6 | 1 563.9 | 1 996.4 | 1 897.0 | 2 795.5 | 2 466.5 | Маңғыстауская |
| Павлодар | 1 216.8 | 1 293.1 | 1 286.7 | 1 374.4 | 936.6 | 1 016.4 | 1 160.0 | 1 462.8 | 2 100.2 | 2 133.0 | Павлодарская |
| С.Қазақстан | 1 302.6 | 1 305.8 | 1 408.3 | 1 426.5 | 996.7 | 977.8 | 1 614.0 | 1 466.7 | 2 390.6 | 2 521.6 | С-Казахстанская |
| Түркістан | 1 107.1 | 1 471.1 | 1 252.4 | 1 700.4 | 969.0 | 1 314.5 | 1 097.8 | 1 425.4 | 1 318.7 | 1 718.5 | Түркестанская |
| Ұлытау | 1 440.5 | 1 298.0 | 1 046.5 | 1 038.9 | 1 522.7 | 1 242.5 | 798.7 | 712.9 | 1 347.9 | 1 511.5 | Область Ұлытау |
| Ш.Қазақстан | 1 088.0 | 1 443.5 | 1 121.7 | 1 534.9 | 912.9 | 1 194.5 | 1 438.0 | 1 913.4 | 1 640.0 | 2 232.2 | В-Казахстанская |
| Астана қ.ә. | 2 627.9 | 2 583.7 | 2 545.1 | 2 669.7 | 1 844.1 | 1 649.3 | 4 507.9 | 3 418.9 | 4 190.8 | 4 633.1 | г.а.Астана |
| Алматы қ.ә. | 1 719.8 | 2 044.0 | 1 981.3 | 2 299.6 | 1 443.2 | 1 542.9 | 1 415.5 | 1 784.7 | 2 501.8 | 3 443.6 | г.а. Алматы |
| Шымкент қ.ә. | 1 867.3 | 2 028.6 | 1 985.6 | 2 134.6 | 1 343.4 | 1 291.6 | 2 283.0 | 2 044.0 | 2 686.6 | 3 258.4 | г.а.Шымкент |

Қала халқы

Городское население

| Өңір | Құлақ пен емізік тәрізді өскіннің аурулары Болезни уха и сосцевидного отростка | | | | | | | | | | Регион |
|------------------------|---|---------|--|---------|---------|---------|---------|---------|---------|---------|----------------------|
| | Барлығы Всего | | олардың ішінде әйелдер из них женщины | | 18& | | 15-17 | | 0-14 | | |
| | 2022 | 2023 | 2022 | 2023 | 2022 | 2023 | 2022 | 2023 | 2022 | 2023 | |
| Қазақстан Республикасы | 1 647.2 | 1 802.8 | 1 734.9 | 1 923.3 | 1 299.2 | 1 364.5 | 2 031.5 | 1 970.2 | 2 412.8 | 2 814.9 | Республика Казахстан |
| Абай | 1 648.9 | 1 799.3 | 1 661.4 | 1 653.2 | 1 038.5 | 1 205.5 | 3 894.0 | 3 377.2 | 2 906.4 | 3 098.5 | Область Абай |
| Ақмола | 1 542.6 | 1 992.8 | 1 659.9 | 2 398.6 | 1 469.6 | 2 063.5 | 1 263.9 | 1 612.0 | 1 800.9 | 1 846.7 | Ақмолинская |
| Ақтөбе | 1 382.1 | 1 319.6 | 1 433.8 | 1 391.1 | 1 033.0 | 976.2 | 1 418.7 | 1 325.9 | 2 124.0 | 2 053.7 | Ақтөбинская |
| Алматы | 983.3 | 1 245.8 | 1 109.9 | 1 334.1 | 496.3 | 793.2 | 6 162.8 | 675.4 | 1 264.3 | 2 231.5 | Алматинская |
| Атырау | 929.7 | 1 040.1 | 1 110.5 | 1 231.8 | 869.4 | 912.3 | 1 029.4 | 1 588.9 | 1 025.5 | 1 192.9 | Атырауская |
| Б.Қазақстан | 1 197.1 | 1 212.9 | 1 296.8 | 1 305.4 | 660.2 | 681.8 | 1 804.1 | 1 824.7 | 2 486.9 | 2 480.0 | 3-Казахстанская |
| Жамбыл | 1 130.6 | 1 138.9 | 1 227.4 | 1 186.8 | 809.4 | 727.1 | 1 126.1 | 1 129.2 | 1 770.6 | 1 964.2 | Жамбылская |
| Жетісу | 1 508.5 | 1 900.7 | 1 615.0 | 2 119.8 | 1 520.2 | 1 820.8 | 1 667.6 | 3 026.7 | 1 459.8 | 1 896.2 | Область Жетісу |
| Қарағанды | 1 417.1 | 1 510.3 | 1 435.7 | 1 530.6 | 1 127.1 | 1 149.2 | 1 467.8 | 1 595.2 | 2 304.6 | 2 619.5 | Қарағандинская |
| Қостанай | 1 297.1 | 1 352.8 | 1 372.6 | 1 429.0 | 1 155.8 | 1 222.0 | 1 465.6 | 1 555.0 | 1 772.2 | 1 786.1 | Қостанайская |
| Қызылорда | 1 849.3 | 1 814.3 | 1 896.8 | 1 945.1 | 1 532.9 | 1 477.0 | 2 107.0 | 1 965.2 | 2 365.4 | 2 372.8 | Қызылординская |
| Маңғыстау | 2 637.1 | 2 615.1 | 2 856.0 | 2 582.3 | 2 400.2 | 2 280.1 | 2 849.8 | 3 230.3 | 3 008.2 | 3 090.7 | Маңғыстауская |
| Павлодар | 1 394.8 | 1 497.6 | 1 446.4 | 1 561.0 | 1 045.4 | 1 132.6 | 1 272.7 | 1 801.0 | 2 585.2 | 2 676.3 | Павлодарская |
| С.Қазақстан | 1 683.9 | 1 760.3 | 1 809.7 | 1 859.4 | 1 229.0 | 1 232.5 | 1 929.7 | 1 892.5 | 3 395.6 | 3 801.2 | С-Казахстанская |
| Түркістан | 1 216.8 | 1 567.7 | 1 319.7 | 1 805.5 | 1 225.9 | 1 681.7 | 1 193.9 | 1 465.6 | 1 206.7 | 1 417.4 | Түркестанская |
| Ұлытау | 1 752.3 | 1 509.4 | 1 234.8 | 1 157.0 | 1 857.8 | 1 451.5 | 939.5 | 844.2 | 1 624.9 | 1 741.7 | Область Ұлытау |
| Ш.Қазақстан | 1 103.6 | 1 610.1 | 1 137.5 | 1 738.6 | 958.9 | 1 372.5 | 1 165.9 | 1 692.3 | 1 611.4 | 2 449.4 | В-Казахстанская |
| Астана қ.ә. | 2 550.4 | 2 583.7 | 2 425.3 | 2 669.7 | 1 844.1 | 1 649.3 | 2 414.9 | 3 418.9 | 4 190.8 | 4 633.1 | г.а.Астана |
| Алматы қ.ә. | 1 767.9 | 2 044.0 | 2 053.3 | 2 299.6 | 1 443.2 | 1 542.9 | 2 642.2 | 1 784.7 | 2 501.8 | 3 443.6 | г.а. Алматы |
| Шымкент қ.ә. | 1 867.3 | 2 028.6 | 1 985.6 | 2 134.6 | 1 343.4 | 1 291.6 | 2 283.0 | 2 044.0 | 2 686.6 | 3 258.4 | г.а.Шымкент |

Ауыл халқы

Сельское население

| Өңір | Құлақ пен емізік тәрізді өскіннің аурулары Болезни уха и сосцевидного отростка | | | | | | | | | | Регион |
|------------------------|---|---------|--|---------|---------|---------|---------|---------|---------|---------|----------------------|
| | Барлығы Всего | | олардың ішінде әйелдер из них женщины | | 18& | | 15-17 | | 0-14 | | |
| | 2022 | 2023 | 2022 | 2023 | 2022 | 2023 | 2022 | 2023 | 2022 | 2023 | |
| Қазақстан Республикасы | 1 044.6 | 1 175.7 | 1 119.7 | 1 295.2 | 797.3 | 877.3 | 1 353.6 | 1 358.8 | 1 501.5 | 1 757.5 | Республика Казахстан |
| Абай | 1 135.9 | 1 154.3 | 1 197.4 | 1 315.4 | 709.2 | 782.2 | 3 068.5 | 2 302.5 | 1 905.5 | 1 905.4 | Область Абай |
| Ақмола | 1 413.6 | 1 256.0 | 1 533.1 | 1 418.0 | 1 132.9 | 637.3 | 1 358.4 | 1 550.6 | 2 254.0 | 2 280.5 | Ақмолинская |
| Ақтөбе | 804.5 | 693.3 | 847.4 | 725.4 | 651.2 | 554.5 | 1 019.0 | 793.4 | 1 093.2 | 962.8 | Ақтөбинская |
| Алматы | 668.7 | 821.3 | 645.3 | 929.9 | 530.7 | 621.7 | 998.2 | 725.5 | 901.1 | 1 250.1 | Алматынская |
| Атырау | 974.6 | 806.0 | 1 042.5 | 874.8 | 752.7 | 592.1 | 1 424.4 | 884.1 | 1 308.3 | 1 180.1 | Атырауская |
| Б.Қазақстан | 904.3 | 979.8 | 881.5 | 961.7 | 608.8 | 685.0 | 1 829.1 | 1 628.6 | 1 499.0 | 1 610.8 | 3-Казахстанская |
| Жамбыл | 913.4 | 1 168.3 | 1 027.8 | 1 378.0 | 594.3 | 884.0 | 1 265.9 | 1 293.8 | 1 437.5 | 1 668.7 | Жамбылская |
| Жетісу | 437.7 | 1 005.4 | 509.4 | 1 215.1 | 322.5 | 428.4 | 842.4 | 1 721.4 | 626.1 | 2 138.5 | Область Жетісу |
| Қарағанды | 1 075.7 | 1 084.4 | 1 099.4 | 1 155.0 | 906.4 | 898.4 | 1 442.2 | 1 555.6 | 1 470.0 | 1 501.8 | Қарағандинская |
| Қостанай | 738.1 | 713.3 | 729.4 | 686.7 | 667.1 | 637.8 | 1 234.0 | 1 015.2 | 889.9 | 916.8 | Қостанайская |
| Қызылорда | 2 624.7 | 2 892.6 | 2 874.0 | 2 980.6 | 2 128.0 | 1 965.0 | 2 992.3 | 3 007.8 | 3 447.7 | 4 135.9 | Қызылординская |
| Маңғыстау | 1 614.0 | 1 260.1 | 1 654.2 | 1 079.4 | 956.9 | 939.9 | 1 402.5 | 952.8 | 2 630.5 | 1 789.0 | Маңғыстауская |
| Павлодар | 790.8 | 800.8 | 874.9 | 888.6 | 658.3 | 718.3 | 934.4 | 786.4 | 1 118.1 | 1 024.4 | Павлодарская |
| С.Қазақстан | 946.8 | 874.0 | 1 010.0 | 986.1 | 776.0 | 731.0 | 1 363.3 | 1 128.2 | 1 487.8 | 1 352.5 | С-Казахстанская |
| Түркістан | 1 071.6 | 1 439.6 | 1 230.3 | 1 665.0 | 887.5 | 1 197.5 | 1 069.6 | 1 413.4 | 1 356.4 | 1 820.8 | Түркістанская |
| Ұлытау | 265.2 | 495.7 | 285.7 | 542.6 | 222.3 | 425.2 | 351.3 | 291.7 | 343.9 | 671.4 | Область Ұлытау |
| Ш.Қазақстан | 1 057.8 | 1 113.4 | 1 088.9 | 1 104.2 | 821.1 | 834.3 | 1 858.0 | 2 259.3 | 1 692.7 | 1 821.6 | В-Казахстанская |

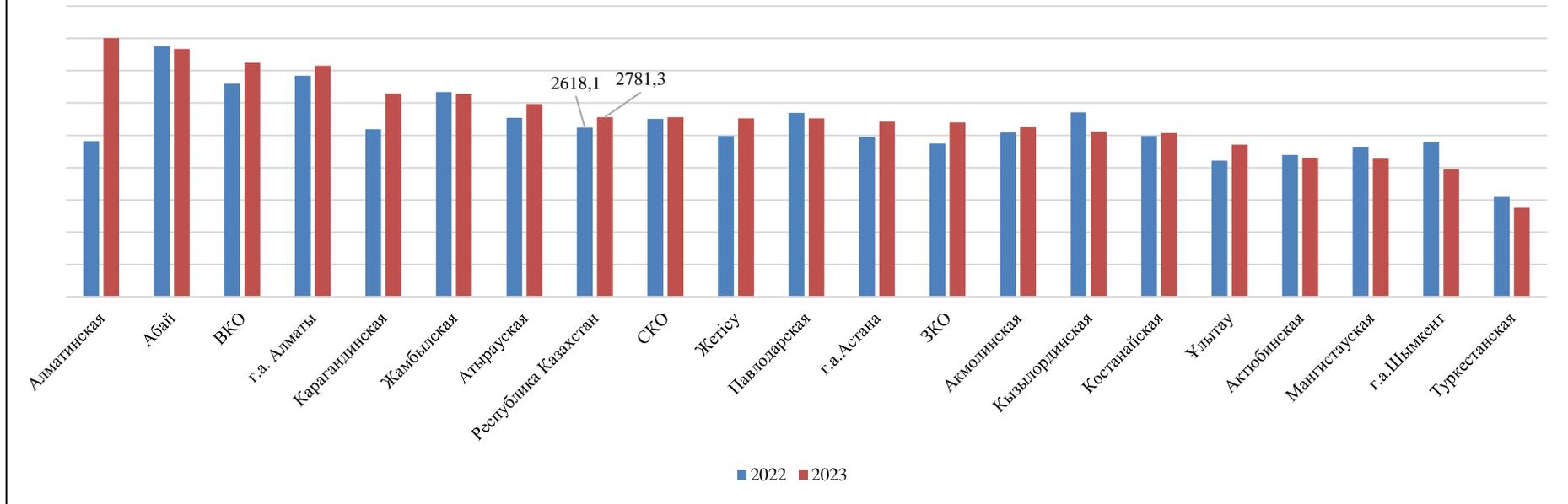
12-кесте (жалғасы)
Барлық ведомстволар
Барлық халық

тiнiстi халықты 100 000 адамға шаққанда
на 100 000 человек соответствующего населения

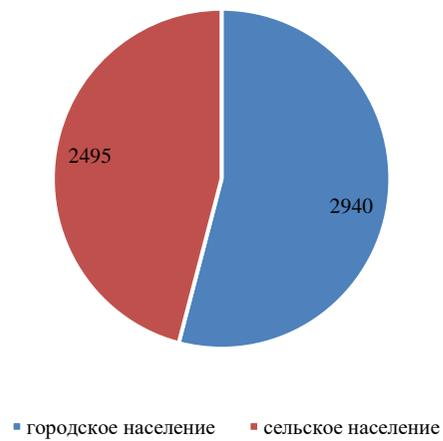
Таблица 12 (продолжение)
Все ведомства
Все население

| Өңір | Қан айналым жүйесінің аурулары Болезни системы кровообращения | | | | | | | | | | Регион |
|------------------------|--|---------|--|---------|---------|---------|---------|---------|-------|-------|----------------------|
| | Барлығы Всего | | олардың ішінде әйелдер из них женщины | | 18& | | 15-17 | | 0-14 | | |
| | 2022 | 2023 | 2022 | 2023 | 2022 | 2023 | 2022 | 2023 | 2022 | 2023 | |
| Қазақстан Республикасы | 2 618.1 | 2 781.3 | 2 990.3 | 3 257.6 | 3 856.4 | 4 102.8 | 655.7 | 649.5 | 149.0 | 161.6 | Республика Казахстан |
| Абай | 3 878.3 | 3 835.4 | 4 453.3 | 4 383.6 | 5 431.0 | 5 381.5 | 1 121.5 | 1 060.1 | 251.8 | 268.9 | Область Абай |
| Ақмола | 2 543.3 | 2 625.8 | 2 848.1 | 2 544.2 | 3 453.0 | 3 586.6 | 842.4 | 568.9 | 154.7 | 137.7 | Ақмолинская |
| Ақтөбе | 2 196.5 | 2 152.2 | 2 402.7 | 2 396.9 | 3 258.8 | 3 208.9 | 632.3 | 541.7 | 156.7 | 150.9 | Ақтөбинская |
| Алматы | 2 410.0 | 4 004.3 | 2 642.1 | 5 504.9 | 3 722.8 | 6 200.4 | 269.4 | 529.2 | 49.2 | 75.5 | Алматинская |
| Атырау | 2 771.2 | 2 985.8 | 3 337.9 | 3 555.7 | 4 467.8 | 4 821.1 | 225.6 | 295.7 | 65.8 | 84.1 | Атырауская |
| Б.Қазақстан | 2 373.2 | 2 699.1 | 2 630.4 | 2 990.1 | 3 410.2 | 3 889.5 | 246.5 | 204.1 | 53.8 | 70.1 | З-Казахстанская |
| Жамбыл | 3 171.8 | 3 142.4 | 3 689.2 | 3 714.0 | 4 962.1 | 4 930.8 | 933.7 | 846.4 | 133.5 | 128.5 | Жамбылская |
| Жетісу | 2 489.0 | 2 761.0 | 3 128.0 | 3 373.8 | 3 680.4 | 4 119.1 | 936.3 | 730.7 | 149.5 | 165.6 | Область Жетісу |
| Қарағанды | 2 595.1 | 3 143.1 | 2 939.8 | 3 738.5 | 3 458.9 | 4 254.9 | 555.5 | 513.6 | 335.5 | 237.3 | Қарағандинская |
| Қостанай | 2 490.5 | 2 535.8 | 2 992.5 | 3 030.1 | 3 260.6 | 3 321.9 | 603.9 | 579.4 | 111.9 | 96.9 | Қостанайская |
| Қызылорда | 2 857.2 | 2 547.9 | 3 050.4 | 2 864.0 | 4 589.1 | 4 089.4 | 607.7 | 737.9 | 140.5 | 129.3 | Қызылординская |
| Маңғыстау | 2 312.9 | 2 139.1 | 2 321.3 | 2 289.0 | 3 836.7 | 3 569.4 | 569.6 | 449.7 | 135.0 | 112.4 | Маңғыстауская |
| Павлодар | 2 848.1 | 2 760.7 | 3 283.4 | 2 960.5 | 3 793.7 | 3 680.2 | 947.8 | 912.6 | 214.3 | 193.1 | Павлодарская |
| С.Қазақстан | 2 753.6 | 2 779.6 | 2 864.3 | 3 001.8 | 3 427.6 | 3 467.8 | 1 008.1 | 895.2 | 552.2 | 533.8 | С-Казахстанская |
| Түркістан | 1 545.3 | 1 378.5 | 1 856.7 | 1 703.8 | 2 638.5 | 2 362.9 | 370.0 | 266.3 | 65.2 | 58.7 | Түркестанская |
| Ұлытау | 2 106.1 | 2 355.8 | 2 433.1 | 2 687.9 | 3 110.7 | 3 508.2 | 336.3 | 267.3 | 77.5 | 84.5 | Область Ұлытау |
| Ш.Қазақстан | 3 302.1 | 3 623.1 | 3 617.1 | 4 293.7 | 4 298.2 | 4 692.0 | 1 403.4 | 1 436.8 | 147.4 | 260.5 | В-Казахстанская |
| Астана қ.ә. | 2 473.2 | 2 711.8 | 2 789.8 | 2 736.2 | 3 563.1 | 3 873.1 | 866.1 | 990.9 | 172.4 | 256.1 | г.а.Астана |
| Алматы қ.ә. | 3 423.3 | 3 576.5 | 3 987.8 | 4 265.1 | 4 784.4 | 4 939.0 | 702.4 | 876.0 | 206.2 | 304.8 | г.а. Алматы |
| Шымкент қ.ә. | 2 391.8 | 1 972.1 | 2 721.7 | 2 201.2 | 3 852.6 | 3 156.6 | 806.1 | 784.7 | 164.4 | 160.4 | г.а.Шымкент |

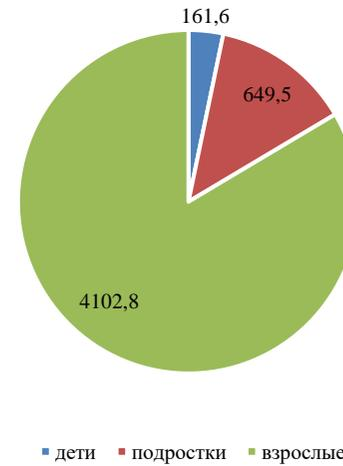
Заболееваемость болезнями системы кровообращения за 2022-2023 года по Республике Казахстан



Заболееваемость болезнями системы кровообращения пункта за 2023 год по РК



Заболееваемость болезнями системы кровообращения по группам возраста за 2023 год по РК



Қала халқы

Городское население

| Өңір | Қан айналым жүйесінің аурулары Болезни системы кровообращения | | | | | | | | | | Регион |
|------------------------|--|---------|--|---------|---------|---------|---------|---------|-------|-------|----------------------|
| | Барлығы Всего | | олардың ішінде әйелдер из них женщины | | 18& | | 15-17 | | 0-14 | | |
| | 2022 | 2023 | 2022 | 2023 | 2022 | 2023 | 2022 | 2023 | 2022 | 2023 | |
| Қазақстан Республикасы | 2 836.4 | 2 940.0 | 3 236.2 | 3 372.5 | 4 079.0 | 4 232.2 | 799.3 | 796.9 | 198.6 | 208.6 | Республика Казахстан |
| Абай | 4 650.1 | 4 319.6 | 5 194.5 | 5 048.1 | 6 457.5 | 6 007.8 | 1 542.2 | 1 359.3 | 357.8 | 374.4 | Область Абай |
| Ақмола | 3 122.2 | 3 221.7 | 3 488.7 | 2 842.0 | 4 236.6 | 4 407.7 | 1 019.3 | 781.4 | 192.4 | 127.3 | Ақмолинская |
| Ақтөбе | 2 493.6 | 2 423.6 | 2 690.8 | 2 655.1 | 3 676.2 | 3 589.3 | 794.4 | 677.3 | 197.1 | 188.8 | Ақтөбинская |
| Алматы | 2 235.6 | 5 052.9 | 2 362.3 | 7 004.8 | 3 436.1 | 7 866.8 | 318.8 | 403.5 | 90.5 | 103.6 | Алматынская |
| Атырау | 3 849.5 | 4 008.3 | 4 797.2 | 4 910.2 | 6 201.9 | 6 479.5 | 252.8 | 322.2 | 80.3 | 93.8 | Атырауская |
| Б.Қазақстан | 1 821.0 | 2 267.9 | 2 052.4 | 2 526.2 | 2 616.2 | 3 269.8 | 139.9 | 129.9 | 18.3 | 21.9 | З-Казахстанская |
| Жамбыл | 3 162.1 | 3 198.5 | 3 761.2 | 3 787.7 | 4 848.9 | 4 880.9 | 908.1 | 1 048.0 | 138.3 | 195.2 | Жамбылская |
| Жетісу | 2 902.5 | 3 499.2 | 3 199.6 | 4 247.5 | 4 265.8 | 5 242.2 | 1 440.5 | 993.3 | 205.8 | 184.3 | Область Жетісу |
| Қарағанды | 2 546.5 | 3 054.6 | 2 885.2 | 3 667.4 | 3 345.6 | 4 091.0 | 603.3 | 537.0 | 400.1 | 267.3 | Қарағандинская |
| Қостанай | 2 661.8 | 2 803.3 | 3 193.5 | 3 275.4 | 3 463.2 | 3 649.4 | 680.3 | 738.2 | 136.1 | 111.1 | Қостанайская |
| Қызылорда | 3 494.3 | 2 863.9 | 3 999.4 | 3 237.2 | 5 548.1 | 4 521.8 | 891.9 | 1 164.2 | 266.3 | 243.4 | Қызылординская |
| Маңғыстау | 3 164.5 | 2 564.0 | 3 047.5 | 2 819.5 | 5 057.2 | 4 163.6 | 1 087.9 | 769.7 | 246.7 | 119.3 | Маңғыстауская |
| Павлодар | 2 825.3 | 2 823.1 | 3 331.1 | 2 923.8 | 3 689.1 | 3 689.1 | 995.6 | 1 004.9 | 234.6 | 219.5 | Павлодарская |
| С.Қазақстан | 2 496.6 | 2 505.6 | 2 572.1 | 2 757.0 | 2 984.7 | 3 004.0 | 1 335.1 | 1 172.0 | 815.4 | 791.3 | С-Казахстанская |
| Түркістан | 1 502.8 | 1 296.9 | 1 672.8 | 1 463.2 | 2 569.1 | 2 252.2 | 458.9 | 216.4 | 96.6 | 72.1 | Түркістанская |
| Ұлытау | 2 392.0 | 2 561.9 | 2 736.9 | 2 897.9 | 3 518.9 | 3 800.9 | 345.4 | 259.7 | 79.1 | 84.1 | Область Ұлытау |
| Ш.Қазақстан | 2 834.7 | 3 059.7 | 3 246.2 | 3 935.6 | 3 647.4 | 3 937.8 | 1 330.7 | 1 331.4 | 161.5 | 194.7 | В-Казахстанская |
| Астана қ.ә. | 2 485.5 | 2 711.8 | 2 798.2 | 2 736.2 | 3 563.1 | 3 873.1 | 1 198.3 | 990.9 | 172.4 | 256.1 | г.а.Астана |
| Алматы қ.ә. | 3 415.7 | 3 576.5 | 3 982.7 | 4 265.1 | 4 784.4 | 4 939.0 | 507.7 | 876.0 | 206.2 | 304.8 | г.а. Алматы |
| Шымкент қ.ә. | 2 391.8 | 1 972.1 | 2 721.7 | 2 201.2 | 3 852.6 | 3 156.6 | 806.1 | 784.7 | 164.4 | 160.4 | г.а.Шымкент |

Ауыл халқы

Сельское население

| Өңір | Қан айналым жүйесінің аурулары Болезни системы кровообращения | | | | | | | | | | Регион |
|------------------------|--|---------|--|---------|---------|---------|---------|---------|-------|-------|----------------------|
| | Барлығы Всего | | олардың ішінде әйелдер из них женщины | | 18& | | 15-17 | | 0-14 | | |
| | 2022 | 2023 | 2022 | 2023 | 2022 | 2023 | 2022 | 2023 | 2022 | 2023 | |
| Қазақстан Республикасы | 2 267.6 | 2 495.0 | 2 573.9 | 3 029.0 | 3 479.2 | 3 838.7 | 466.7 | 455.9 | 75.9 | 87.1 | Республика Казахстан |
| Абай | 2 696.4 | 3 076.7 | 3 272.9 | 3 289.0 | 3 843.6 | 4 392.6 | 541.0 | 613.4 | 90.8 | 104.2 | Область Абай |
| Ақмола | 1 808.4 | 1 857.9 | 1 994.3 | 2 137.6 | 2 455.6 | 1 795.6 | 643.1 | 322.8 | 106.3 | 151.2 | Акмолинская |
| Ақтөбе | 1 330.7 | 1 348.3 | 1 520.1 | 1 584.1 | 2 027.8 | 2 066.8 | 214.5 | 181.8 | 40.0 | 39.9 | Актюбинская |
| Алматы | 2 443.9 | 3 801.3 | 2 698.0 | 5 205.7 | 3 778.3 | 5 879.8 | 260.8 | 550.4 | 41.0 | 69.9 | Алматинская |
| Атырау | 1 443.2 | 1 721.8 | 1 460.5 | 1 807.4 | 2 319.7 | 2 760.6 | 196.0 | 268.3 | 47.9 | 72.0 | Атырауская |
| Б.Қазақстан | 3 078.2 | 3 256.1 | 3 410.6 | 3 629.5 | 4 435.3 | 4 699.1 | 361.3 | 285.7 | 99.0 | 132.2 | 3-Казахстанская |
| Жамбыл | 3 179.2 | 3 098.6 | 3 631.9 | 3 654.6 | 5 051.5 | 4 970.4 | 950.8 | 713.6 | 130.1 | 79.8 | Жамбылская |
| Жетісу | 2 159.5 | 2 167.0 | 3 068.0 | 2 633.2 | 3 216.2 | 3 219.8 | 545.1 | 527.4 | 103.9 | 150.6 | Область Жетісу |
| Қарағанды | 2 804.6 | 3 530.8 | 3 191.2 | 4 082.4 | 3 967.2 | 5 001.4 | 376.2 | 424.2 | 81.7 | 118.1 | Қарагандинская |
| Қостанай | 2 215.0 | 2 096.6 | 2 648.9 | 2 596.4 | 2 930.6 | 2 777.0 | 496.7 | 340.9 | 73.8 | 74.3 | Қостанайская |
| Қызылорда | 2 295.0 | 2 376.3 | 2 177.0 | 2 626.7 | 3 742.1 | 3 706.7 | 391.0 | 396.1 | 27.3 | 25.9 | Қызылординская |
| Маңғыстау | 1 612.0 | 1 293.6 | 1 700.7 | 1 300.5 | 2 780.2 | 2 223.3 | 209.0 | 223.2 | 48.3 | 44.5 | Мангистауская |
| Павлодар | 2 902.7 | 2 610.7 | 3 160.5 | 3 058.9 | 4 061.2 | 3 659.7 | 852.3 | 728.2 | 173.2 | 139.4 | Павлодарская |
| С.Қазақстан | 2 993.4 | 3 038.4 | 3 154.2 | 3 250.9 | 3 848.5 | 3 916.8 | 748.5 | 675.2 | 315.7 | 298.6 | С-Казахстанская |
| Түркістан | 1 559.0 | 1 405.0 | 1 917.2 | 1 783.4 | 2 660.5 | 2 398.4 | 344.0 | 281.1 | 54.7 | 54.1 | Туркестанская |
| Ұлытау | 1 028.6 | 1 573.6 | 1 205.1 | 1 793.7 | 1 526.3 | 2 352.2 | 307.4 | 291.7 | 71.6 | 85.7 | Область Ұлытау |
| Ш.Қазақстан | 4 210.9 | 4 731.9 | 4 383.5 | 5 050.9 | 5 597.8 | 6 218.4 | 1 515.7 | 1 601.9 | 121.2 | 384.8 | В-Казахстанская |

12-кесте (жалғасы)
Барлық ведомстволар
Барлық халықтіпті халықты 100 000 адамға шаққанда
на 100 000 человек соответствующего населенияТаблица 12 (продолжение)
Все ведомства
Все население

| Өңір | олардың ішінде: из них: жіті құздамалық қызба острая ревматическая лихорадка | | | | | | | | | | Регион |
|------------------------|---|------|--|------|------|------|-------|------|------|------|----------------------|
| | Барлығы Всего | | олардың ішінде әйелдер из них женщины | | 18& | | 15-17 | | 0-14 | | |
| | 2022 | 2023 | 2022 | 2023 | 2022 | 2023 | 2022 | 2023 | 2022 | 2023 | |
| Қазақстан Республикасы | 5.1 | 2 | 6.7 | 2.3 | 6.6 | 1.7 | 2.3 | 5.8 | 1.7 | 1.9 | Республика Казахстан |
| Абай | 0.6 | 2.5 | 0.6 | 3.2 | 0.5 | 2.6 | 7.4 | 14 | 0.0 | 0.0 | Область Абай |
| Ақмола | 0.5 | 2 | 0.5 | 1.5 | 0.0 | 0.5 | 0.0 | 35.2 | 2.1 | 0.5 | Акмолинская |
| Ақтөбе | 2.9 | 4 | 2.4 | 3.8 | 0.3 | 2.6 | 2.5 | 2.3 | 8.2 | 7 | Актюбинская |

| | | | | | | | | | | | |
|--------------|------|-----|------|-----|------|-----|------|------|-----|-----|-----------------|
| Алматы | 1.7 | 1.7 | 1.8 | 2.5 | 2.2 | 1.7 | 0.0 | 5.1 | 0.9 | 1.3 | Алматинская |
| Атырау | 1.2 | 2.7 | 1.4 | 3.1 | 1.9 | 3.3 | 0.0 | 5.8 | 0.0 | 1.3 | Атырауская |
| Б.Қазақстан | 0.5 | 0.4 | 0.3 | 0.3 | 0.6 | 0.6 | 0.0 | 0.0 | 0.0 | 0.0 | З-Казахстанская |
| Жамбыл | 2.2 | 4.1 | 2.5 | 6 | 2.4 | 5.6 | 3.2 | 1.5 | 1.3 | 1.8 | Жамбылская |
| Жетісу | 25.7 | 4.3 | 39.6 | 7.1 | 38.4 | 5.1 | 9.3 | 2.9 | 0.9 | 2.9 | Область Жетісу |
| Қарағанды | 0.5 | 0.5 | 0.8 | 0.5 | 0.7 | 0.5 | 0.0 | 2.1 | 0.4 | 0.4 | Қарағандинская |
| Қостанай | 0.0 | 0.4 | 0.0 | 0.7 | 0.0 | 0.3 | 0.0 | 0.0 | 0.0 | 0.6 | Қостанайская |
| Қызылорда | 0.0 | 0.7 | 0.0 | 1.2 | 0.0 | 1 | 0.0 | 0.0 | 0.0 | 0.3 | Қызылординская |
| Маңғыстау | 1.8 | 2.8 | 2.7 | 2.3 | 1.1 | 1.5 | 2.7 | 0.0 | 2.5 | 5.3 | Маңғыстауская |
| Павлодар | 0.5 | 0.8 | 0.8 | 0.8 | 0.2 | 0.5 | 0.0 | 6.5 | 1.7 | 0.6 | Павлодарская |
| С.Қазақстан | 1.1 | 0.4 | 1.4 | 0.4 | 0.0 | 0.0 | 0.0 | 0.0 | 5.5 | 1.9 | С-Казахстанская |
| Түркістан | 28.1 | 1.2 | 40.2 | 1 | 48.2 | 0.9 | 0.8 | 0.8 | 1.1 | 1.6 | Түркістанская |
| Ұлытау | 0.0 | 0.5 | 0.0 | 0.9 | 0.0 | 0.7 | 0.0 | 0.0 | 0.0 | | Область Ұлытау |
| Ш.Қазақстан | 0.5 | 0.4 | 0.3 | 0.3 | 0.4 | 0.2 | 7.7 | 3.6 | 0.0 | 0.6 | В-Казахстанская |
| Астана қ.ә. | 0.6 | 0.9 | 0.9 | 1 | 0.7 | 1 | 0.0 | 1.8 | 0.3 | 0.7 | г.а.Астана |
| Алматы қ.ә. | 1.9 | 4.5 | 2.3 | 4.7 | 1.0 | 3.3 | 2.4 | 22.5 | 3.8 | 4.8 | г.а. Алматы |
| Шымкент қ.ә. | 2.2 | 1.2 | 2.3 | 1.4 | 1.4 | 1 | 10.7 | 6.5 | 2.4 | 0.7 | г.а.Шымкент |

Қала халқы

Городское население

| Өңір | жігіт құздамалық қызба острая ревматическая лихорадка | | | | | | | | | | Регион |
|------------------------|--|------|--|------|------|------|-------|------|------|------|----------------------|
| | олардың ішінде: Барлығы Всего | | олардың ішінде әйелдер из них женщины | | 18& | | 15-17 | | 0-14 | | |
| | 2022 | 2023 | 2022 | 2023 | 2022 | 2023 | 2022 | 2023 | 2022 | 2023 | |
| Қазақстан Республикасы | 1.2 | 2.5 | 1.3 | 2.7 | 0.6 | 2.0 | 3.2 | 8.6 | 2.2 | 2.7 | Республика Казахстан |
| Абай | 1.1 | 3 | 1.0 | 4.1 | 0.8 | 2.7 | 12.9 | 24 | 0.0 | 0.0 | Область Абай |
| Ақмола | 0.5 | 3.2 | 0.4 | 2.2 | 0.0 | 0.9 | 0.0 | 54.6 | 1.9 | 0.9 | Ақмолинская |
| Ақтөбе | 0.1 | 5.2 | 0.3 | 4.7 | 0.0 | 3.3 | 3.5 | 3.2 | 0.0 | 9.4 | Ақтөбинская |
| Алматы | 0.4 | 0.0 | 0.0 | 0.0 | 0.6 | 0.0 | 0.0 | 0.0 | 0.0 | 0.0 | Алматинская |
| Атырау | 2.1 | 3.6 | 2.6 | 4 | 3.4 | 4.2 | 0.0 | 11.1 | 0.0 | 1.5 | Атырауская |
| Б.Қазақстан | 0.0 | 0.0 | 0.0 | 0.0 | 0.0 | 0.0 | 0.0 | 0.0 | 0.0 | 0 | З-Казахстанская |
| Жамбыл | 0.8 | 5.7 | 1.1 | 7.3 | 0.9 | 7.2 | 0.0 | 0.0 | 0.6 | 3.6 | Жамбылская |
| Жетісу | 1.6 | 9.6 | 0.6 | 15.4 | 0.0 | 11.4 | 21.3 | 6.7 | 2.1 | 6.4 | Область Жетісу |
| Қарағанды | 0.1 | 0.4 | 0.2 | 0.4 | 0.0 | 0.3 | 0.0 | 2.6 | 0.5 | 0.5 | Қарағандинская |
| Қостанай | 0.0 | 0.4 | 0.0 | 0.7 | 0.0 | 0.3 | 0.0 | 0.0 | 0.0 | 0.9 | Қостанайская |

| | | | | | | | | | | | |
|--------------|-----|-----|-----|-----|-----|-----|------|------|-----|-----|-----------------|
| Қызылорда | 0.0 | 1.3 | 0.0 | 2.1 | 0.0 | 1.7 | 0.0 | 0.0 | 0.0 | 0.7 | Қызылординская |
| Маңғыстау | 2.3 | 3.7 | 4.0 | 2.8 | 2.4 | 2.4 | 0.0 | 0.0 | 2.5 | 6.4 | Мангистауская |
| Павлодар | 0.6 | 0.8 | 0.7 | 0.4 | 0.0 | 0.3 | 0.0 | 9.7 | 2.5 | 0.9 | Павлодарская |
| С.Қазақстан | 0.8 | 0.4 | 1.4 | 0.7 | 0.0 | 0.0 | 0.0 | 0.0 | 3.9 | 2.0 | С-Казахстанская |
| Түркістан | 1.4 | 3.1 | 1.2 | 1.1 | 0.0 | 1.0 | 0.0 | 0.0 | 3.5 | 6.5 | Туркестанская |
| Ұлытау | 0.0 | 0.6 | 0.0 | 1.1 | 0.0 | 0.9 | 0.0 | 0.0 | 0.0 | 0.0 | Область Ұлытау |
| Ш.Қазақстан | 0.6 | 0.4 | 0.4 | 0.4 | 0.3 | 0.3 | 12.7 | 0.0 | 0.0 | 1 | В-Казахстанская |
| Астана қ.э. | 0.7 | 0.9 | 1.2 | 1.0 | 0.7 | 1.0 | 4.1 | 1.8 | 0.3 | 0.7 | г.а.Астана |
| Алматы қ.э. | 1.7 | 4.5 | 2.1 | 4.7 | 1.0 | 3.3 | 0.0 | 22.5 | 3.8 | 4.8 | г.а. Алматы |
| Шымкент қ.э. | 2.2 | 1.2 | 2.3 | 1.4 | 1.4 | 1 | 10.7 | 6.5 | 2.4 | 0.7 | г.а.Шымкент |

Ауыл халқы

Сельское население

| Өңір | олардың ішінде: из них: жігі құздамалық қызба острая ревматическая лихорадка | | | | | | | | | | Регион |
|------------------------|--|------|--|------|------|------|-------|------|------|------|----------------------|
| | Барлығы Всего | | олардың ішінде әйелдер из них женщины | | 18& | | 15-17 | | 0-14 | | |
| | 2022 | 2023 | 2022 | 2023 | 2022 | 2023 | 2022 | 2023 | 2022 | 2023 | |
| Қазақстан Республикасы | 10.9 | 1.1 | 15.8 | 1.6 | 16.6 | 1.3 | 1.1 | 2.2 | 0.1 | 0.7 | Республика Казахстан |
| Абай | 0.0 | 1.7 | 0.0 | 1.7 | 0.0 | 2.5 | 0.0 | 0.0 | 0.0 | 0.0 | Область Абай |
| Ақмола | 0.6 | 0.6 | 0.6 | 0.6 | 0.0 | | 0.0 | 12.7 | 2.4 | 0.0 | Ақмолинская |
| Ақтөбе | 0.8 | 0.4 | 0.9 | 0.9 | 1.3 | 0.7 | 0.0 | 0.0 | 0.0 | 0.0 | Ақтөбинская |
| Алматы | 1.9 | 2 | 2.1 | 3 | 2.5 | 2 | 0.0 | 5.9 | 1.0 | 1.5 | Алматинская |
| Атырау | 0.0 | 1.6 | 0.0 | 1.9 | 0.0 | 2.1 | 0.0 | 0.0 | 0.0 | 0.9 | Атырауская |
| Б.Қазақстан | 1.0 | 1 | 0.7 | 0.7 | 1.5 | 1.5 | 0.0 | 0.0 | 0.0 | 0.0 | З-Казахстанская |
| Жамбыл | 3.0 | 2.9 | 3.5 | 5 | 3.6 | 4.3 | 5.4 | 2.5 | 1.7 | 0.4 | Жамбылская |
| Жетісу | 45.0 | 0.0 | 72.3 | 0.0 | 68.8 | 0.0 | 0.0 | 0.0 | 0.0 | 0.0 | Область Жетісу |
| Қарағанды | 2.8 | 0.9 | 3.8 | 1 | 4.0 | 1.4 | 0.0 | 0.0 | 0.0 | 0.0 | Қарағандинская |
| Қостанай | 0.0 | 0.3 | 0.0 | 0.6 | 0.0 | 0.4 | 0.0 | 0.0 | 0.0 | 0.0 | Қостанайская |
| Қызылорда | 0.0 | 0.2 | 0.0 | 0.5 | 0.0 | 0.4 | 0.0 | 0.0 | 0.0 | 0.0 | Қызылординская |
| Маңғыстау | 1.2 | 2.1 | 1.0 | 1.9 | 0.0 | 0.8 | 4.6 | 0.0 | 2.5 | 4.4 | Мангистауская |
| Павлодар | 0.4 | 0.9 | 0.9 | 1.8 | 0.6 | 1.3 | 0.0 | 0.0 | 0.0 | 0.0 | Павлодарская |
| С.Қазақстан | 1.4 | 0.4 | 1.4 | 0.0 | 0.0 | 0.0 | 0.0 | 0.0 | 7.0 | 1.8 | С-Казахстанская |
| Түркістан | 36.4 | 0.6 | 53.0 | 0.9 | 63.5 | 0.9 | 1.0 | 1 | 0.3 | 0.0 | Туркестанская |
| Ұлытау | 0.0 | 0.0 | 0.0 | 0.0 | 0.0 | 0.0 | 0.0 | 0.0 | 0.0 | 0.0 | Область Ұлытау |
| Ш.Қазақстан | 0.4 | 0.4 | 0.0 | 0.0 | 0.5 | 0.0 | 0.0 | 9.3 | 0.0 | 0.0 | В-Казахстанская |

12-кесте (жалғасы)
Барлық ведомстволар
Барлық халық

тiнiстi халықты 100 000 адамға шаққанда
на 100 000 человек соответствующего населения

Таблица 12 (продолжение)
Все ведомства
Все население

| Өңір | олардың ішінде: из них: | | | | | | | | | | Регион |
|------------------------|----------------------------|------|--|------|------|------|-------|------|------|------|----------------------|
| | Барлығы Всего | | олардың ішінде әйелдер из них женщины | | 18& | | 15-17 | | 0-14 | | |
| | 2022 | 2023 | 2022 | 2023 | 2022 | 2023 | 2022 | 2023 | 2022 | 2023 | |
| Қазақстан Республикасы | 10.1 | 12.7 | 11.7 | 13.8 | 13.9 | 18 | 4.0 | 4.4 | 2.6 | 2.2 | Республика Казахстан |
| Абай | 7.4 | 8.5 | 10.2 | 11.6 | 10.2 | 11.2 | 0.0 | 7.1 | 1.2 | 1.9 | Область Абай |
| Ақмола | 6.0 | 16.9 | 6.7 | 15.4 | 7.3 | 23.0 | 0.0 | 0.0 | 3.1 | 1.6 | Ақмолинская |
| Ақтөбе | 8.7 | 10.4 | 10.1 | 10.5 | 9.0 | 11.6 | 2.5 | 2.3 | 8.9 | 9.1 | Ақтөбинская |
| Алматы | 15.3 | 26.2 | 18.5 | 33.3 | 23.6 | 40.6 | 0.0 | 1.3 | 0.6 | 0.8 | Алматинская |
| Атырау | 13.8 | 12.7 | 15.9 | 11.9 | 19.0 | 18.3 | 15.7 | 8.7 | 4.3 | 3.4 | Атырауская |
| Б.Қазақстан | 6.0 | 4.2 | 7.1 | 4.8 | 8.3 | 6.1 | 0.0 | 0.0 | 1.1 | 0.0 | З-Казахстанская |
| Жамбыл | 12.4 | 7.4 | 15.9 | 10.3 | 12.9 | 8.6 | 14.5 | 16.2 | 11.3 | 3.5 | Жамбылская |
| Жетісу | 6.4 | 54.6 | 9.6 | 51.0 | 9.9 | 83.1 | 0.0 | 0.0 | 0.0 | 1.9 | Область Жетісу |
| Қарағанды | 10.1 | 11.8 | 6.9 | 8.8 | 13.8 | 15.8 | 0.0 | 4.2 | 0.7 | 1.1 | Қарағандинская |
| Қостанай | 6.4 | 6.3 | 6.5 | 7.0 | 8.2 | 7.9 | 3.2 | 3.1 | 0.6 | 1.1 | Қостанайская |
| Қызылорда | 8.0 | 4.2 | 8.0 | 4.8 | 12.8 | 6.9 | 4.8 | 0.0 | 0.0 | 0.0 | Қызылординская |
| Маңғыстау | 30.8 | 23.0 | 32.5 | 23.3 | 49.7 | 39.0 | 16.4 | 5.0 | 2.9 | 0.4 | Маңғыстауская |
| Павлодар | 8.1 | 7.0 | 8.6 | 7.7 | 10.0 | 8.0 | 10.3 | 3.2 | 1.7 | 4.6 | Павлодарская |
| С.Қазақстан | 12.5 | 6.8 | 14.0 | 9.5 | 16.4 | 8.4 | 0.0 | 0.0 | 0.0 | 1.9 | С-Казахстанская |
| Түркістан | 3.3 | 3.1 | 5.5 | 4.4 | 4.7 | 4.7 | 0.0 | 0.0 | 1.7 | 1.0 | Түркестанская |
| Ұлытау | 4.1 | 9.5 | 2.7 | 11.5 | 6.1 | 14.3 | 0.0 | 0.0 | 0.0 | 0.0 | Область Ұлытау |
| Ш.Қазақстан | 5.3 | 4.4 | 3.9 | 4.0 | 6.9 | 5.5 | 0.0 | 3.6 | 0.6 | 0.6 | В-Казахстанская |
| Астана қ.ә. | 7.3 | 13.4 | 9.2 | 12.6 | 10.5 | 19.6 | 0.0 | 0.0 | 1.0 | 0.7 | г.а.Астана |
| Алматы қ.ә. | 15.0 | 18.1 | 18.6 | 20.6 | 19.7 | 23.1 | 7.2 | 12.4 | 3.8 | 5.5 | г.а. Алматы |
| Шымкент қ.ә. | 10.3 | 6.4 | 11.6 | 7.7 | 16.4 | 8.9 | 3.6 | 9.8 | 1.0 | 1.6 | г.а.Шымкент |

Қала халқы

Городское население

| Өңір | олардың ішінде: жүректің созылмалы құздама аурулары из них: хронические ревматические болезни сердца | | | | | | | | | | Регион |
|------------------------|---|-------|--|-------|------|-------|-------|------|------|------|----------------------|
| | Барлығы Всего | | олардың ішінде әйелдер из них женщины | | 18& | | 15-17 | | 0-14 | | |
| | 2022 | 2023 | 2022 | 2023 | 2022 | 2023 | 2022 | 2023 | 2022 | 2023 | |
| Қазақстан Республикасы | 10.3 | 13.8 | 12.0 | 14.4 | 14.1 | 19.1 | 4.4 | 5.6 | 2.3 | 2.7 | Республика Казахстан |
| Абай | 10.3 | 11.6 | 14.6 | 15.5 | 14.4 | 15.5 | 0.0 | 12 | 1.0 | 1 | Область Абай |
| Ақмола | 7.7 | 25.7 | 9.1 | 22 | 9.5 | 35.5 | 0.0 | 0.0 | 3.7 | 0.9 | Ақмолинская |
| Ақтөбе | 11.1 | 12.7 | 12.5 | 12.2 | 11.2 | 14.1 | 3.5 | 0.0 | 11.9 | 11.8 | Ақтөбинская |
| Алматы | 6.2 | 9.8 | 8.9 | 13.5 | 9.7 | 15.4 | 0.0 | 0.0 | 0.0 | 0.0 | Алматинская |
| Атырау | 17.1 | 14.2 | 18.5 | 12 | 25.3 | 21.6 | 18.1 | 16.7 | 2.3 | 0.8 | Атырауская |
| Б.Қазақстан | 2.1 | 1.8 | 3.5 | 2.4 | 2.6 | 2.6 | 0.0 | 0.0 | 1.0 | 0.0 | З-Казахстанская |
| Жамбыл | 7.2 | 7 | 10.7 | 11.7 | 11.1 | 9.9 | 0.0 | 3.7 | 0.6 | 1.8 | Жамбылская |
| Жетісу | 5.5 | 113.8 | 9.3 | 101.9 | 8.4 | 174.2 | 0.0 | 0.0 | 0.0 | 3.2 | Область Жетісу |
| Қарағанды | 10.7 | 13.1 | 7.2 | 9.4 | 14.7 | 17.3 | 0.0 | 5.3 | 0.5 | 1.4 | Қарағандинская |
| Қостанай | 9.5 | 8.9 | 9.9 | 9.9 | 12.1 | 11 | 5.5 | 5.2 | 0.9 | 1.9 | Қостанайская |
| Қызылорда | 8.0 | 0.8 | 7.1 | 1 | 12.8 | 1.3 | 5.6 | 0.0 | 0.0 | 0.0 | Қызылординская |
| Маңғыстау | 32.5 | 15.9 | 44.5 | 24.2 | 48.9 | 25.2 | 33.4 | 12.1 | 4.9 | 0.8 | Маңғыстауская |
| Павлодар | 9.9 | 8.8 | 10.9 | 9.2 | 11.9 | 9.6 | 15.4 | 4.9 | 2.5 | 6.8 | Павлодарская |
| С.Қазақстан | 13.5 | 4.6 | 10.1 | 4.3 | 17.6 | 5 | 0.0 | 0.0 | 0.0 | 3.9 | С-Казахстанская |
| Түркістан | 2.1 | 2.5 | 3.9 | 3.4 | 2.8 | 3.4 | 0.0 | 0.0 | 1.5 | 1.5 | Түркістанская |
| Ұлытау | 4.6 | 7.4 | 2.2 | 8.8 | 6.8 | 11.2 | 0.0 | 0.0 | 0.0 | 0.0 | Область Ұлытау |
| Ш.Қазақстан | 4.8 | 2.7 | 4.3 | 4.3 | 6.3 | 3 | 0.0 | 5.9 | 0.0 | 1 | В-Казахстанская |
| Астана қ.ә. | 7.8 | 13.4 | 9.5 | 12.6 | 10.5 | 19.6 | 12.2 | 0.0 | 1.0 | 0.7 | г.а.Астана |
| Алматы қ.ә. | 14.7 | 18.1 | 18.4 | 20.6 | 19.7 | 23.1 | 0.0 | 12.4 | 3.8 | 5.5 | г.а. Алматы |
| Шымкент қ.ә. | 10.3 | 6.4 | 11.6 | 7.7 | 16.4 | 8.9 | 3.6 | 9.8 | 1.0 | 1.6 | г.а.Шымкент |

Ауыл халқы

Сельское население

| Өңір | олардың ішінде: из них: жүректің созылмалы құздама аурулары хронические ревматические болезни сердца | | | | | | | | | | Регион |
|------------------------|--|------|--|------|------|------|-------|------|------|------|----------------------|
| | Барлығы Всего | | олардың ішінде әйелдер из них женщины | | 18& | | 15-17 | | 0-14 | | |
| | 2022 | 2023 | 2022 | 2023 | 2022 | 2023 | 2022 | 2023 | 2022 | 2023 | |
| Қазақстан Республикасы | 9.7 | 11 | 11.1 | 12.9 | 13.5 | 16.3 | 3.4 | 2.9 | 0.2 | 1.4 | Республика Казахстан |
| Абай | 2.9 | 3.8 | 3.3 | 5.1 | 3.6 | 4.3 | 0.0 | 0.0 | 1.6 | 3.2 | Область Абай |
| Ақмола | 3.7 | 5.5 | 3.5 | 6.5 | 4.4 | 4.9 | 0.0 | 0.0 | 2.4 | 2.4 | Ақмолинская |
| Ақтөбе | 1.7 | 3.4 | 2.6 | 5.2 | 2.6 | 4 | 0.0 | 8.3 | 0.0 | 1.4 | Ақтөбинская |
| Алматы | 17.0 | 29.4 | 20.4 | 37.3 | 26.2 | 45.4 | 0.0 | 1.5 | 0.8 | 1 | Алматынская |
| Атырау | 9.7 | 10.9 | 12.6 | 11.7 | 11.2 | 14.2 | 13.1 | 0.0 | 6.7 | 6.6 | Атырауская |
| Б.Қазақстан | 11.0 | 7.3 | 12.1 | 8.1 | 15.5 | 10.7 | 0.0 | 0.0 | 1.2 | 0.0 | 3-Қазақстанская |
| Жамбыл | 16.4 | 7.7 | 20.0 | 9.1 | 14.3 | 7.6 | 24.2 | 24.7 | 19.0 | 4.8 | Жамбылская |
| Жетісу | 7.2 | 7 | 9.9 | 7.8 | 11.0 | 10.3 | 0.0 | 0.0 | 0.0 | 0.9 | Область Жетісу |
| Қарағанды | 7.5 | 6.2 | 5.7 | 5.8 | 10.1 | 8.9 | 0.0 | 0.0 | 1.8 | 0.0 | Қарағандинская |
| Қостанай | 1.3 | 1.9 | 0.6 | 1.9 | 1.7 | 2.6 | 0.0 | 0.0 | 0.0 | 0.0 | Қостанайская |
| Қызылорда | 8.0 | 7.5 | 8.9 | 8.3 | 12.8 | 11.9 | 4.3 | 0.0 | 0.0 | 0.0 | Қызылординская |
| Маңғыстау | 29.4 | 29 | 22.2 | 22.5 | 50.4 | 51 | 4.6 | 0.0 | 1.3 | 0.0 | Маңғыстауская |
| Павлодар | 3.6 | 2.7 | 2.7 | 3.7 | 5.2 | 3.9 | 0.0 | 0.0 | 0.0 | 0.0 | Павлодарская |
| С.Қазақстан | 11.5 | 8.8 | 17.9 | 14.7 | 15.3 | 11.7 | 0.0 | 0.0 | 0.0 | 0.0 | С-Қазақстанская |
| Түркістан | 3.6 | 3.2 | 6.0 | 4.7 | 5.3 | 5.1 | 0.0 | 0.0 | 1.7 | 0.8 | Түркістанская |
| Ұлытау | 2.2 | 17.3 | 4.5 | 22.4 | 3.3 | 26.6 | 0.0 | 0.0 | 0.0 | 0.0 | Область Ұлытау |
| Ш.Қазақстан | 6.4 | 7.8 | 3.2 | 3.3 | 8.2 | 10.5 | 0.0 | 0.0 | 1.8 | 0.0 | В-Қазақстанская |

12-кесте (жалғасы)
Барлық ведомстволар
Барлық халық

тiнiстi халықты 100 000 адамға шаққанда
на 100 000 человек соответствующего населения

Таблица 12 (продолжение)
Все ведомства
Все население

| Өңір | олардың ішінде: қан қысымының жоғарылауымен сипатталатын аурулар из них: болезни. характеризующиеся повышенным кровяным давлением | | | | | | | Регион | |
|------------------------|--|---------|--|---------|---------|---------|-------|--------|----------------------|
| | Барлығы Всего | | олардың ішінде әйелдер из них женщины | | 18& | | 15-17 | | |
| | 2022 | 2023 | 2022 | 2023 | 2022 | 2023 | 2022 | | 2023 |
| Қазақстан Республикасы | 1 693.1 | 1 271.1 | 1 947.5 | 1 512.1 | 1 803.6 | 1 922.1 | 55.4 | 71.3 | Республика Казахстан |
| Абай | 2 598.5 | 1 681.6 | 3 103.8 | 2 115.9 | 2 756.4 | 2 425.5 | 108.1 | 70.7 | Область Абай |
| Ақмола | 1 692.2 | 1 592.1 | 1 836.8 | 1 620.0 | 1 778.2 | 2 211.1 | 197.5 | 146.6 | Ақмолинская |
| Ақтөбе | 1 546.7 | 1 074.4 | 1 705.7 | 1 203.1 | 1 643.5 | 1 648.4 | 95.1 | 101.9 | Ақтөбинская |
| Алматы | 1 690.0 | 2 056.8 | 1 785.2 | 2 755.9 | 1 814.2 | 3 210.9 | 0.0 | 139.6 | Алматинская |
| Атырау | 2 031.0 | 1 354.3 | 2 274.3 | 1 594.7 | 2 182.7 | 2 212.2 | 28.2 | 34.8 | Атырауская |
| Б.Қазақстан | 1 845.1 | 1 509.0 | 2 154.3 | 1 744.5 | 1 951.4 | 2 195.0 | 25.4 | 27.2 | З-Казахстанская |
| Жамбыл | 2 352.0 | 1 563.4 | 2 980.6 | 1 974.8 | 2 542.3 | 2 519.8 | 35.5 | 34.0 | Жамбылская |
| Жетісу | 1 509.1 | 1 226.4 | 1 633.7 | 1 479.2 | 1 615.4 | 1 880.3 | 6.2 | 83.1 | Область Жетісу |
| Қарағанды | 1 243.7 | 1 175.4 | 1 535.2 | 1 477.3 | 1 309.7 | 1 628.7 | 59.3 | 29.4 | Қарағандинская |
| Қостанай | 1 141.3 | 939.4 | 1 450.3 | 1 139.3 | 1 191.9 | 1 244.0 | 119.5 | 118.4 | Қостанайская |
| Қызылорда | 1 754.7 | 962.3 | 1 959.9 | 1 027.6 | 1 898.4 | 1 596.2 | 16.9 | 8.8 | Қызылординская |
| Маңғыстау | 1 598.7 | 1 003.9 | 1 623.2 | 988.2 | 1 729.6 | 1 723.9 | 19.2 | 17.6 | Маңғыстауская |
| Павлодар | 1 586.2 | 1 102.2 | 1 934.3 | 1 333.1 | 1 663.9 | 1 500.5 | 123.2 | 187.7 | Павлодарская |
| С.Қазақстан | 1 187.1 | 998.7 | 1 337.6 | 1 095.6 | 1 240.8 | 1 304.4 | 99.3 | 138.1 | С-Казахстанская |
| Түркістан | 1 327.8 | 743.3 | 1 584.8 | 918.7 | 1 462.0 | 1 306.9 | 26.0 | 21.8 | Түркестанская |
| Ұлытау | 1 217.6 | 955.3 | 1 490.0 | 1 134.4 | 1 294.3 | 1 441.3 | 31.5 | 49.5 | Область Ұлытау |
| Ш.Қазақстан | 1 872.1 | 1 536.9 | 2 147.6 | 1 937.3 | 1 954.9 | 2 042.3 | 126.9 | 166.1 | В-Казахстанская |
| Астана қ.ә. | 1 374.8 | 1 179.6 | 1 456.5 | 1 228.4 | 1 448.6 | 1 754.5 | 38.7 | 43.7 | г.а.Астана |
| Алматы қ.ә. | 2 054.5 | 1 444.0 | 2 350.2 | 1 710.8 | 2 165.6 | 2 052.1 | 78.8 | 91.3 | г.а. Алматы |
| Шымкент қ.ә. | 2 005.6 | 1 114.2 | 2 279.0 | 1 246.3 | 2 162.5 | 1 867.2 | 48.0 | 68.5 | г.а.Шымкент |

Қала халқы

Городское население

| Өңір | олардың ішінде: қан қысымының жоғарылауымен сипатталатын аурулар из них: болезни, характеризующиеся повышенным кровяным давлением | | | | | | | | Регион |
|------------------------|--|---------|--|---------|---------|---------|-------|-------|----------------------|
| | Барлығы Всего | | олардың ішінде әйелдер из них женщины | | 18& | | 15-17 | | |
| | 2022 | 2023 | 2022 | 2023 | 2022 | 2023 | 2022 | 2023 | |
| Қазақстан Республикасы | 1 757.5 | 1 259.3 | 2 008.8 | 1 461.6 | 1 860.1 | 1 865.2 | 75.5 | 83.2 | Республика Казахстан |
| Абай | 3 185.7 | 1 851.2 | 3 766.3 | 2 407.9 | 3 368.8 | 2 662.8 | 160.6 | 89.8 | Область Абай |
| Ақмола | 2 244.3 | 2 014.0 | 2 286.4 | 1 830.4 | 2 350.9 | 2 794.1 | 285.4 | 218.6 | Ақмолинская |
| Ақтөбе | 1 752.6 | 1 206.0 | 1 888.3 | 1 307.8 | 1 857.0 | 1 842.2 | 128.3 | 140.6 | Ақтөбинская |
| Алматы | 1 308.4 | 1 197.8 | 1 337.0 | 1 784.1 | 1 395.9 | 1 876.4 | 0.0 | 70.2 | Алматинская |
| Атырау | 2 723.0 | 1 843.1 | 3 145.0 | 2 200.2 | 2 915.8 | 3 008.5 | 18.1 | 22.2 | Атырауская |
| Б.Қазақстан | 1 518.3 | 1 369.1 | 1 810.4 | 1 599.6 | 1 598.0 | 1 982.1 | 35.0 | 19.5 | З-Казахстанская |
| Жамбыл | 2 264.3 | 1 383.3 | 2 721.9 | 1 646.1 | 2 429.1 | 2 185.5 | 52.5 | 44.3 | Жамбылская |
| Жетісу | 1 807.1 | 1 567.0 | 1 691.7 | 1 864.8 | 1 932.5 | 2 408.4 | 14.2 | 113.3 | Область Жетісу |
| Қарағанды | 1 086.2 | 1 048.1 | 1 350.3 | 1 293.3 | 1 141.0 | 1 440.9 | 66.7 | 34.4 | Қарағандинская |
| Қостанай | 1 089.8 | 904.0 | 1 430.8 | 1 104.3 | 1 134.4 | 1 189.9 | 132.7 | 130.9 | Қостанайская |
| Қызылорда | 2 006.1 | 982.5 | 2 365.0 | 1 005.7 | 2 156.6 | 1 631.3 | 33.4 | 14.9 | Қызылординская |
| Маңғыстау | 2 091.5 | 1 189.9 | 2 001.7 | 1 353.9 | 2 242.3 | 1 988.1 | 33.4 | 36.4 | Маңғыстауская |
| Павлодар | 1 589.8 | 1 126.1 | 1 991.7 | 1 393.4 | 1 663.1 | 1 503.7 | 102.6 | 203.9 | Павлодарская |
| С.Қазақстан | 957.0 | 805.9 | 1 136.2 | 913.5 | 993.4 | 1 037.2 | 145.8 | 204.3 | С-Казахстанская |
| Түркістан | 1 373.4 | 690.3 | 1 552.2 | 817.8 | 1 502.1 | 1 232.4 | 43.0 | 32.8 | Түркістанская |
| Ұлытау | 1 338.1 | 1 013.7 | 1 636.8 | 1 184.4 | 1 418.3 | 1 520.2 | 41.4 | 64.9 | Область Ұлытау |
| Ш.Қазақстан | 1 444.6 | 1 238.4 | 1 865.6 | 1 669.1 | 1 501.0 | 1 629.4 | 139.4 | 195.3 | В-Казахстанская |
| Астана қ.ә. | 1 379.9 | 1 179.6 | 1 463.2 | 1 228.4 | 1 448.6 | 1 754.5 | 134.5 | 43.7 | г.а.Астана |
| Алматы қ.ә. | 2 051.5 | 1 444.0 | 2 346.3 | 1 710.8 | 2 165.6 | 2 052.1 | 22.7 | 91.3 | г.а. Алматы |
| Шымкент қ.ә. | 2 005.6 | 1 114.2 | 2 279.0 | 1 246.3 | 2 162.5 | 1 867.2 | 48.0 | 68.5 | г.а.Шымкент |

Ауыл халқы

Сельское население

| Өңір | олардың ішінде: қан қысымының жоғарылауымен сипатталатын аурулар из них: болезни, характеризующиеся повышенным кровяным давлением | | | | | | | | Регион |
|------------------------|--|---------|--|---------|---------|---------|-------|-------|----------------------|
| | Барлығы Всего | | олардың ішінде әйелдер из них женщины | | 18& | | 15-17 | | |
| | 2022 | 2023 | 2022 | 2023 | 2022 | 2023 | 2022 | 2023 | |
| Қазақстан Республикасы | 1 585.6 | 1 277.0 | 1 837.4 | 1 599.6 | 1 707.8 | 1 999.4 | 29.1 | 55.7 | Республика Казахстан |
| Абай | 1 696.6 | 1 416.0 | 2 027.2 | 1 635.1 | 1 809.3 | 2 050.9 | 35.5 | 42.0 | Область Абай |
| Ақмола | 994.3 | 1 048.0 | 1 229.4 | 1 332.7 | 1 049.4 | 1 036.4 | 98.4 | 63.3 | Акмолинская |
| Ақтөбе | 944.7 | 685.0 | 1 130.3 | 873.6 | 1 013.6 | 1 066.8 | 8.9 | | Актюбинская |
| Алматы | 1 763.3 | 2 222.0 | 1 875.6 | 2 948.7 | 1 895.1 | 3 467.6 | 0.0 | 151.3 | Алматинская |
| Атырау | 1 181.7 | 750.0 | 1 128.3 | 813.2 | 1 274.7 | 1 223.1 | 39.2 | 48.8 | Атырауская |
| Б.Қазақстан | 2 262.7 | 1 690.0 | 2 629.4 | 1 944.9 | 2 407.6 | 2 473.0 | 15.1 | 35.7 | 3-Казахстанская |
| Жамбыл | 2 420.4 | 1 701.0 | 3 196.7 | 2 239.4 | 2 631.7 | 2 784.9 | 24.2 | 27.2 | Жамбылская |
| Жетісу | 1 273.1 | 952.0 | 1 584.3 | 1 152.3 | 1 364.1 | 1 457.4 | 0.0 | 59.7 | Область Жетісу |
| Қарағанды | 1 943.7 | 1 733.0 | 2 431.1 | 2 350.8 | 2 066.4 | 2 486.7 | 31.4 | 10.1 | Қарагандинская |
| Қостанай | 1 224.6 | 997.0 | 1 484.6 | 1 201.2 | 1 285.5 | 1 334.0 | 100.9 | 98.5 | Қостанайская |
| Қызылорда | 1 535.1 | 989.0 | 1 580.7 | 1 081.2 | 1 670.4 | 1 564.7 | 4.3 | 3.9 | Қызылординская |
| Маңғыстау | 1 179.2 | 615.0 | 1 279.7 | 669.9 | 1 285.8 | 1 079.5 | 9.3 | 4.3 | Мангистауская |
| Павлодар | 1 576.9 | 1 045.0 | 1 775.1 | 1 176.8 | 1 665.9 | 1 493.2 | 164.3 | 155.3 | Павлодарская |
| С.Қазақстан | 1 403.9 | 1 181.0 | 1 542.4 | 1 281.0 | 1 476.0 | 1 563.2 | 62.4 | 85.5 | С-Казахстанская |
| Түркістан | 1 313.4 | 761.0 | 1 595.4 | 952.0 | 1 449.2 | 1 330.7 | 21.0 | 18.5 | Туркестанская |
| Ұлытау | 755.8 | 734.0 | 871.3 | 914.8 | 812.9 | 1 126.2 | 0.0 | | Область Ұлытау |
| Ш.Қазақстан | 2 715.4 | 2 125.0 | 2 747.4 | 2 504.5 | 2 861.2 | 2 878.0 | 107.6 | 120.4 | В-Казахстанская |

12-кесте (жалғасы)
Барлық ведомстволар
Барлық халық

тiнiстi халықты 100 000 адамға шаққанда
на 100 000 человек соответствующего населения

Таблица 12 (продолжение)
Все ведомства
Все население

| Өңір | олардың ішінде: из них: | | | | | | Регион |
|------------------------|---|---------|--|-------|--|-------|----------------------|
| | жүректің ишемиялық ауруы ишемическая болезнь сердца - 18& | | миокардтың жіті инфаркті острый инфаркт миокарда – 18& | | ми-тамырларының ауруы цереброваскулярные болезни - 18& | | |
| | 2022 | 2023 | 2022 | 2023 | 2022 | 2023 | |
| Қазақстан Республикасы | 585.1 | 657.5 | 121.5 | 122.1 | 413.8 | 452.0 | Республика Казахстан |
| Абай | 940.8 | 966.0 | 185.7 | 167.5 | 580.6 | 583.0 | Область Абай |
| Ақмола | 443.6 | 472.1 | 97.9 | 78.0 | 351.3 | 429.9 | Ақмолинская |
| Ақтөбе | 532.9 | 552.2 | 135.4 | 159.8 | 311.8 | 306.6 | Ақтөбинская |
| Алматы | 744.5 | 1 022.5 | 157.0 | 158.5 | 287.4 | 457.2 | Алматинская |
| Атырау | 567.9 | 629.7 | 154.8 | 154.5 | 310.3 | 483.6 | Атырауская |
| Б.Қазақстан | 482.5 | 590.2 | 144.0 | 145.2 | 459.9 | 470.3 | З-Казахстанская |
| Жамбыл | 637.9 | 725.9 | 131.0 | 142.0 | 407.0 | 566.0 | Жамбылская |
| Жетісу | 484.6 | 931.2 | 98.9 | 135.8 | 333.3 | 325.9 | Область Жетісу |
| Қарағанды | 562.1 | 747.2 | 131.8 | 145.3 | 575.8 | 570.6 | Қарағандинская |
| Қостанай | 401.7 | 472.7 | 111.8 | 119.1 | 388.1 | 441.4 | Қостанайская |
| Қызылорда | 748.6 | 549.8 | 65.6 | 79.3 | 351.5 | 471.4 | Қызылординская |
| Маңғыстау | 478.0 | 534.0 | 137.9 | 125.1 | 541.7 | 553.5 | Маңғыстауская |
| Павлодар | 545.0 | 568.0 | 142.7 | 158.4 | 718.6 | 703.3 | Павлодарская |
| С.Қазақстан | 620.2 | 648.1 | 192.8 | 193.7 | 487.9 | 418.3 | С-Казахстанская |
| Түркістан | 263.7 | 264.1 | 52.9 | 37.0 | 253.0 | 236.7 | Түркестанская |
| Ұлытау | 520.0 | 685.1 | 157.7 | 100.4 | 632.9 | 596.3 | Область Ұлытау |
| Ш.Қазақстан | 557.7 | 621.4 | 231.3 | 244.5 | 647.8 | 722.3 | В-Казахстанская |
| Астана қ.э. | 347.5 | 552.3 | 70.4 | 66.2 | 309.5 | 379.0 | г.а.Астана |
| Алматы қ.э. | 1 092.0 | 1 051.1 | 119.8 | 114.4 | 425.4 | 429.1 | г.а. Алматы |
| Шымкент қ.э. | 359.2 | 297.7 | 70.9 | 65.8 | 382.3 | 331.8 | г.а.Шымкент |

Қала халқы

Городское население

| Өңір | олардың ішінде: из них: | | | | | | Регион |
|------------------------|---|---------|--|-------|--|-------|----------------------|
| | жүректің ишемиялық ауруы ишемическая болезнь сердца - 18& | | миокардтың жіті инфаркті острый инфаркт миокарда – 18& | | ми-тамырларының ауруы цереброваскулярные болезни - 18& | | |
| | 2022 | 2023 | 2022 | 2023 | 2022 | 2023 | |
| Қазақстан Республикасы | 649.7 | 703.9 | 133.2 | 134.9 | 455.7 | 483.6 | Республика Казахстан |
| Абай | 1 091.4 | 1 032.2 | 240.4 | 202.4 | 724.2 | 645.7 | Область Абай |
| Ақмола | 527.1 | 490.1 | 119.2 | 90.5 | 376.1 | 526.9 | Ақмолинская |
| Ақтөбе | 645.6 | 660.4 | 165.9 | 198.5 | 347.2 | 336.6 | Ақтөбинская |
| Алматы | 1 007.5 | 1 471.8 | 197.1 | 509.6 | 527.3 | 775.3 | Алматынская |
| Атырау | 832.0 | 857.3 | 162.2 | 179.2 | 303.0 | 457.9 | Атырауская |
| Б.Қазақстан | 349.1 | 508.4 | 146.9 | 149.6 | 358.1 | 399.0 | 3-Қазақстанская |
| Жамбыл | 654.9 | 753.4 | 192.7 | 125.1 | 578.8 | 748.7 | Жамбылская |
| Жетісу | 679.2 | 1 149.4 | 129.5 | 116.6 | 491.7 | 434.7 | Область Жетісу |
| Қарағанды | 546.2 | 709.6 | 133.5 | 146.9 | 572.5 | 551.2 | Қарағандинская |
| Қостанай | 453.5 | 553.4 | 126.0 | 132.2 | 477.8 | 496.9 | Қостанайская |
| Қызылорда | 1 135.9 | 663.8 | 69.7 | 85.0 | 299.3 | 452.0 | Қызылординская |
| Маңғыстау | 672.8 | 690.9 | 169.2 | 129.8 | 489.9 | 694.7 | Маңғыстауская |
| Павлодар | 513.3 | 605.4 | 160.1 | 174.0 | 714.6 | 698.7 | Павлодарская |
| С.Қазақстан | 557.4 | 569.1 | 264.3 | 273.7 | 462.7 | 327.0 | С-Қазақстанская |
| Түркістан | 260.2 | 294.3 | 37.5 | 26.0 | 240.5 | 218.7 | Түркістанская |
| Ұлытау | 616.4 | 747.6 | 151.3 | 86.7 | 729.3 | 682.4 | Область Ұлытау |
| Ш.Қазақстан | 458.3 | 536.0 | 247.0 | 264.9 | 737.4 | 809.4 | В-Қазақстанская |
| Астана қ.э. | 347.5 | 552.3 | 70.4 | 66.2 | 309.5 | 379.0 | г.а.Астана |
| Алматы қ.э. | 1 092.0 | 1 051.1 | 119.8 | 114.4 | 425.4 | 429.1 | г.а. Алматы |
| Шымкент қ.э. | 359.2 | 297.7 | 70.9 | 65.8 | 382.3 | 331.8 | г.а.Шымкент |

Ауыл халқы

Сельское население

| Өңір | олардың ішінде: из них: | | | | | | Регион |
|------------------------|---|-------|--|-------|--|-------|----------------------|
| | жүректің ишемиялық ауруы ишемическая болезнь сердца - 18& | | миокардтың жіті инфаркті острый инфаркт миокарда – 18& | | ми-тамырларының ауруы цереброваскулярные болезни - 18& | | |
| | 2022 | 2023 | 2022 | 2023 | 2022 | 2023 | |
| Қазақстан Республикасы | 475.5 | 577.8 | 101.6 | 97.6 | 342.8 | 397.6 | Республика Казахстан |
| Абай | 708.0 | 861.3 | 101.1 | 112.3 | 358.5 | 484 | Область Абай |
| Ақмола | 337.4 | 319.1 | 70.6 | 43.9 | 319.7 | 216.6 | Ақмолинская |
| Ақтөбе | 200.6 | 227.4 | 45.4 | 43.6 | 207.2 | 216.8 | Ақтөбинская |
| Алматы | 693.6 | 936.1 | 149.2 | 91 | 241.0 | 396.1 | Алматынская |
| Атырау | 240.8 | 347 | 145.6 | 123.9 | 319.5 | 515 | Атырауская |
| Б.Қазақстан | 654.9 | 697.1 | 140.2 | 139.5 | 591.3 | 563.4 | 3-Қазақстанская |
| Жамбыл | 624.5 | 704 | 82.2 | 155.4 | 271.3 | 421.3 | Жамбылская |
| Жетісу | 330.4 | 756.4 | 74.7 | 151.1 | 207.7 | 238.8 | Область Жетісу |
| Қарағанды | 633.3 | 918.9 | 124.1 | 137.7 | 590.4 | 659.2 | Қарағандинская |
| Қостанай | 317.2 | 338.3 | 88.8 | 97.4 | 241.9 | 349 | Қостанайская |
| Қызылорда | 406.6 | 449.1 | 61.9 | 74.2 | 397.6 | 488.3 | Қызылординская |
| Маңғыстау | 309.4 | 397.3 | 110.9 | 69.6 | 586.6 | 430.4 | Маңғыстауская |
| Павлодар | 626.0 | 472.3 | 98.3 | 118.4 | 728.8 | 715.7 | Павлодарская |
| С.Қазақстан | 679.8 | 724.7 | 124.9 | 116.2 | 511.9 | 506.8 | С-Қазақстанская |
| Түркістан | 264.7 | 254.4 | 57.9 | 40.5 | 257.0 | 242.4 | Түркістанская |
| Ұлытау | 146.0 | 438.5 | 182.5 | 152.8 | 258.8 | 259.1 | Область Ұлытау |
| Ш.Қазақстан | 756.0 | 794.3 | 200.1 | 203.4 | 469.0 | 546 | В-Қазақстанская |

12-кесте (жалғасы)
Барлық ведомстволар
Барлық халық

тiнiстi халықты 100 000 адамға шаққанда
на 100 000 человек соответствующего населения

Таблица 12 (продолжение)
Все ведомства
Все население

| Өңір | Тыныс алу ағзаларының аурулары Болезни органов дыхания | | | | | | | | | | Регион |
|------------------------|---|----------|--|----------|----------|----------|----------|----------|----------|----------|----------------------|
| | Барлығы Всего | | олардың ішінде әйелдер из них женщины | | 18& | | 15-17 | | 0-14 | | |
| | 2022 | 2023 | 2022 | 2023 | 2022 | 2023 | 2022 | 2023 | 2022 | 2023 | |
| Қазақстан Республикасы | 20 130.8 | 18 396.4 | 20 376.0 | 18 328.6 | 10 839.9 | 9 819.9 | 23 351.8 | 22 630.5 | 40 391.6 | 36 947.5 | Республика Казахстан |
| Абай | 21 414.1 | 21 039.3 | 22 490.4 | 22 705.3 | 11 917.1 | 11 311.4 | 41 492.6 | 38 424.0 | 43 058.1 | 43 577.9 | Область Абай |
| Ақмола | 15 343.2 | 15 302.2 | 14 913.2 | 15 751.7 | 7 094.0 | 8 317.9 | 22 325.8 | 17 170.1 | 38 432.1 | 35 761.6 | Ақмолинская |
| Ақтөбе | 15 498.4 | 14 904.4 | 15 672.3 | 14 428.2 | 8 914.5 | 8 515.9 | 18 477.8 | 17 463.0 | 29 093.9 | 28 091.6 | Ақтөбинская |
| Алматы | 33 035.9 | 30 141.9 | 32 918.9 | 26 209.5 | 18 382.0 | 14 919.2 | 15 312.7 | 30 595.2 | 65 635.0 | 61 325.1 | Алматинская |
| Атырау | 12 106.0 | 12 502.7 | 11 896.6 | 12 398.8 | 7 798.7 | 7 834.0 | 12 254.0 | 12 565.2 | 19 835.8 | 20 868.7 | Атырауская |
| Б.Қазақстан | 17 204.9 | 17 461.1 | 16 930.5 | 16 897.8 | 7 524.9 | 7 937.4 | 21 192.3 | 21 173.5 | 41 211.6 | 41 050.8 | З-Казахстанская |
| Жамбыл | 24 848.6 | 21 824.8 | 27 137.3 | 24 306.1 | 13 289.3 | 11 159.8 | 30 007.3 | 26 226.0 | 45 909.2 | 41 383.0 | Жамбылская |
| Жетісу | 16 992.4 | 13 830.2 | 15 479.6 | 14 486.0 | 7 807.0 | 6 517.8 | 16 974.6 | 12 982.8 | 36 866.3 | 29 748.2 | Область Жетісу |
| Қарағанды | 24 957.3 | 22 285.4 | 24 545.9 | 22 525.1 | 14 269.7 | 13 417.3 | 42 234.9 | 35 360.6 | 54 249.4 | 46 860.2 | Қарағандинская |
| Қостанай | 24 913.3 | 24 872.1 | 24 740.8 | 24 529.6 | 9 974.8 | 10 982.5 | 35 874.3 | 35 358.3 | 75 516.3 | 72 328.4 | Қостанайская |
| Қызылорда | 14 477.6 | 14 299.0 | 14 463.6 | 14 108.4 | 8 566.9 | 8 384.6 | 15 393.0 | 15 821.6 | 24 732.1 | 24 434.1 | Қызылординская |
| Маңғыстау | 11 923.2 | 10 305.6 | 11 301.6 | 10 793.7 | 7 627.6 | 6 424.4 | 13 344.7 | 10 354.3 | 18 519.3 | 16 443.1 | Маңғыстауская |
| Павлодар | 25 376.4 | 24 454.7 | 26 897.2 | 25 152.0 | 13 017.0 | 12 641.8 | 43 623.6 | 39 207.1 | 60 893.7 | 59 000.0 | Павлодарская |
| С.Қазақстан | 27 447.1 | 27 384.5 | 27 080.3 | 27 016.4 | 13 275.5 | 12 797.4 | 38 164.5 | 35 661.9 | 78 538.8 | 81 234.0 | С-Казахстанская |
| Түркістан | 7 182.0 | 6 615.7 | 7 754.5 | 6 906.8 | 3 791.5 | 3 374.6 | 7 436.0 | 6 281.3 | 12 304.6 | 11 634.5 | Түркестанская |
| Ұлытау | 15 594.4 | 12 979.2 | 14 039.7 | 11 542.9 | 11 122.5 | 9 174.9 | 15 270.6 | 12 792.1 | 25 833.9 | 21 543.8 | Область Ұлытау |
| Ш.Қазақстан | 22 225.2 | 22 069.7 | 21 649.8 | 22 022.6 | 11 218.0 | 11 142.8 | 42 722.3 | 41 942.2 | 57 162.7 | 56 847.6 | В-Казахстанская |
| Астана қ.ә. | 34 729.4 | 28 053.7 | 33 794.5 | 26 423.5 | 19 552.1 | 16 321.1 | 44 661.1 | 37 480.9 | 68 349.4 | 53 931.6 | г.а.Астана |
| Алматы қ.ә. | 20 589.0 | 18 596.1 | 21 398.9 | 18 889.3 | 10 255.3 | 9 035.8 | 22 553.1 | 24 784.7 | 47 813.6 | 43 552.7 | г.а. Алматы |
| Шымкент қ.ә. | 13 262.8 | 10 386.5 | 13 815.8 | 10 416.3 | 7 124.1 | 4 842.3 | 16 694.8 | 15 429.0 | 23 056.1 | 18 934.9 | г.а.Шымкент |

Қала халқы

Городское население

| Өңір | Тыныс алу ағзаларының аурулары Болезни органов дыхания | | | | | | | | | | Регион |
|------------------------|---|----------|--|----------|----------|----------|----------|----------|-----------|-----------|----------------------|
| | Барлығы Всего | | олардың ішінде әйелдер из них женщины | | 18& | | 15-17 | | 0-14 | | |
| | 2022 | 2023 | 2022 | 2023 | 2022 | 2023 | 2022 | 2023 | 2022 | 2023 | |
| Қазақстан Республикасы | 21 781.1 | 19 628.8 | 21 784.8 | 19 475.4 | 11 686.4 | 10 626.4 | 28 175.6 | 26 482.5 | 44 670.4 | 39 892.5 | Республика Казахстан |
| Абай | 24 782.3 | 24 600.5 | 26 141.1 | 26 447.2 | 14 211.8 | 13 508.9 | 50 705.2 | 47 024.0 | 48 641.7 | 50 066.7 | Область Абай |
| Ақмола | 17 879.0 | 17 254.1 | 16 567.7 | 17 382.3 | 8 311.9 | 9 606.7 | 28 051.4 | 19 256.8 | 44 289.1 | 39 505.6 | Ақмолинская |
| Ақтөбе | 16 558.9 | 15 821.7 | 16 441.4 | 14 925.5 | 9 263.3 | 8 728.6 | 20 344.5 | 19 246.0 | 31 648.8 | 30 495.8 | Ақтөбинская |
| Алматы | 33 609.2 | 29 846.2 | 37 680.4 | 29 084.9 | 29 367.4 | 23 338.0 | 25 568.7 | 29 605.3 | 43 170.6 | 42 842.7 | Алматинская |
| Атырау | 11 175.1 | 11 699.1 | 11 507.5 | 11 781.7 | 7 212.9 | 7 153.3 | 8 807.2 | 10 966.7 | 18 603.8 | 19 908.5 | Атырауская |
| Б.Қазақстан | 17 625.5 | 18 179.3 | 18 137.7 | 17 809.6 | 7 060.1 | 7 751.4 | 23 285.9 | 23 915.6 | 43 868.5 | 43 974.3 | З-Казахстанская |
| Жамбыл | 19 745.4 | 18 619.4 | 20 544.7 | 19 845.3 | 10 230.9 | 9 711.8 | 31 901.2 | 33 638.4 | 36 884.1 | 33 995.2 | Жамбылская |
| Жетісу | 27 853.1 | 16 836.4 | 23 402.2 | 17 545.7 | 11 517.8 | 8 248.1 | 23 147.9 | 19 100.0 | 63 487.1 | 34 844.3 | Область Жетісу |
| Қарағанды | 27 278.5 | 23 763.3 | 26 434.7 | 23 738.3 | 15 616.3 | 14 551.0 | 45 583.3 | 36 830.7 | 60 272.3 | 50 148.5 | Қарағандинская |
| Қостанай | 30 969.3 | 30 751.6 | 29 805.6 | 29 181.3 | 11 739.2 | 13 260.5 | 42 452.2 | 41 895.3 | 97 577.6 | 91 821.3 | Қостанайская |
| Қызылорда | 13 437.9 | 13 486.3 | 13 299.3 | 13 774.7 | 7 273.6 | 7 273.2 | 14 264.2 | 15 502.5 | 24 053.5 | 23 911.5 | Қызылординская |
| Маңғыстау | 14 091.4 | 14 117.8 | 14 642.8 | 14 750.7 | 9 302.2 | 7 962.9 | 15 630.5 | 14 339.4 | 21 930.9 | 24 363.6 | Маңғыстауская |
| Павлодар | 27 565.7 | 26 505.4 | 28 786.8 | 26 568.5 | 13 816.5 | 13 517.6 | 47 330.2 | 42 907.8 | 70 346.2 | 67 463.7 | Павлодарская |
| С.Қазақстан | 35 267.8 | 34 418.4 | 31 812.0 | 31 024.5 | 15 614.8 | 14 589.7 | 52 930.9 | 49 354.8 | 107 991.9 | 109 330.7 | С-Казахстанская |
| Түркістан | 5 365.3 | 6 639.3 | 5 574.2 | 6 897.0 | 2 828.7 | 3 775.8 | 5 030.0 | 6 688.5 | 9 108.1 | 10 794.5 | Түркістанская |
| Ұлытау | 18 028.6 | 14 650.9 | 16 834.7 | 13 474.2 | 12 578.6 | 10 098.7 | 18 085.1 | 15 168.8 | 30 621.9 | 24 951.1 | Область Ұлытау |
| Ш.Қазақстан | 22 062.3 | 21 772.6 | 21 131.4 | 21 432.1 | 10 579.8 | 10 442.9 | 44 609.2 | 44 514.8 | 59 634.8 | 58 666.7 | В-Казахстанская |
| Астана қ.ә. | 34 729.4 | 28 053.7 | 33 794.5 | 26 423.5 | 19 552.1 | 16 321.1 | 44 661.1 | 37 480.9 | 68 349.4 | 53 931.6 | г.а.Астана |
| Алматы қ.ә. | 20 589.0 | 18 596.1 | 21 398.9 | 18 889.3 | 10 255.3 | 9 035.8 | 22 553.1 | 24 784.7 | 47 813.6 | 43 552.7 | г.а. Алматы |
| Шымкент қ.ә. | 13 262.8 | 10 386.5 | 13 815.8 | 10 416.3 | 7 124.1 | 4 842.3 | 16 694.8 | 15 429.0 | 23 056.1 | 18 934.9 | г.а.Шымкент |

Ауыл халқы

Сельское население

| Өңір | Тыныс алу ағзаларының аурулары Болезни органов дыхания | | | | | | | | | | Регион |
|------------------------|---|----------|--|----------|----------|----------|----------|----------|----------|----------|----------------------|
| | Барлығы Всего | | олардың ішінде әйелдер из них женщины | | 18& | | 15-17 | | 0-14 | | |
| | 2022 | 2023 | 2022 | 2023 | 2022 | 2023 | 2022 | 2023 | 2022 | 2023 | |
| Қазақстан Республикасы | 17 480.6 | 16 302.5 | 17 958.2 | 16 295.4 | 9 405.6 | 8 349.3 | 17 005.3 | 17 571.4 | 34 095.8 | 32 437.6 | Республика Казахстан |
| Абай | 16 256.3 | 15 458.7 | 16 676.1 | 16 542.2 | 8 368.6 | 7 841.1 | 28 777.9 | 25 386.6 | 34 578.4 | 33 439.1 | Область Абай |
| Ақмола | 12 124.7 | 12 788.7 | 12 708.0 | 13 525.0 | 5 544.0 | 4 729.7 | 15 874.8 | 14 753.2 | 30 907.4 | 30 848.8 | Ақмолинская |
| Ақтөбе | 12 407.8 | 12 187.5 | 13 316.3 | 12 863.1 | 7 885.8 | 7 877.1 | 13 667.6 | 12 562.0 | 21 703.4 | 21 057.9 | Ақтөбинская |
| Алматы | 32 924.7 | 30 194.3 | 31 966.0 | 25 633.5 | 16 257.2 | 13 299.8 | 13 537.3 | 30 762.6 | 70 091.1 | 64 983.5 | Алматинская |
| Атырау | 13 252.5 | 13 496.2 | 12 397.2 | 13 204.3 | 8 524.4 | 8 669.3 | 15 995.3 | 14 396.3 | 21 363.8 | 22 072.0 | Атырауская |
| Б.Қазақстан | 16 668.0 | 16 533.5 | 15 301.2 | 15 656.4 | 8 125.0 | 8 180.4 | 18 938.7 | 18 157.1 | 37 831.0 | 37 286.4 | З-Казахстанская |
| Жамбыл | 28 730.0 | 24 271.1 | 32 392.4 | 27 896.9 | 15 705.6 | 12 307.6 | 28 743.4 | 21 330.9 | 52 425.5 | 46 777.2 | Жамбылская |
| Жетісу | 8 336.2 | 11 409.5 | 8 847.0 | 11 892.2 | 4 865.1 | 5 132.1 | 12 184.8 | 8 288.6 | 15 315.3 | 25 634.6 | Область Жетісу |
| Қарағанды | 14 952.4 | 15 805.5 | 15 885.8 | 16 828.5 | 8 227.5 | 8 221.5 | 29 647.8 | 29 747.5 | 30 591.4 | 33 786.0 | Қарағандинская |
| Қостанай | 15 173.0 | 15 219.3 | 16 082.9 | 16 308.8 | 7 099.6 | 7 191.4 | 26 643.4 | 25 363.6 | 40 806.3 | 41 154.5 | Қостанайская |
| Қызылорда | 15 395.2 | 15 732.6 | 15 535.1 | 14 874.5 | 9 709.1 | 9 361.2 | 16 253.7 | 15 949.0 | 25 342.8 | 24 924.4 | Қызылординская |
| Маңғыстау | 10 139.0 | 5 619.2 | 8 446.1 | 6 524.9 | 6 178.0 | 3 427.1 | 11 754.1 | 7 532.2 | 15 871.5 | 8 653.7 | Маңғыстауская |
| Павлодар | 20 135.9 | 19 517.6 | 22 023.4 | 21 478.8 | 10 972.4 | 10 397.5 | 36 206.8 | 31 805.8 | 41 751.2 | 41 733.4 | Павлодарская |
| С.Қазақстан | 20 148.8 | 20 701.2 | 22 385.2 | 22 937.6 | 11 052.7 | 11 061.8 | 26 436.8 | 24 777.8 | 52 078.6 | 55 562.9 | С-Казахстанская |
| Түркістан | 7 769.2 | 6 608.0 | 8 470.7 | 6 908.3 | 4 097.3 | 3 247.0 | 8 139.7 | 6 160.5 | 13 381.2 | 11 917.6 | Түркістанская |
| Ұлытау | 6 419.4 | 6 636.4 | 2 744.9 | 3 497.8 | 5 471.3 | 5 538.2 | 6 324.1 | 5 166.7 | 8 482.0 | 9 107.1 | Область Ұлытау |
| Ш.Қазақстан | 22 542.1 | 22 638.1 | 22 721.0 | 23 271.5 | 12 492.2 | 12 559.3 | 39 810.3 | 37 916.7 | 52 596.1 | 53 408.9 | В-Казахстанская |

12-кесте (жалғасы)
Барлық ведомстволар
Барлық халық

тiстi халықты 100 000 адамға шаққанда
на 100 000 человек соответствующего населения

Таблица 12 (продолжение)
Все ведомства
Все население

| Өңір | пневмония | | | | | | | | | | Регион |
|------------------------|----------------------------|---------|--|---------|---------|---------|-------|---------|---------|---------|----------------------|
| | олардың ішінде: из них: | | пневмония | | | | | | | | |
| | Барлығы Всего | | олардың ішінде әйелдер из них женщины | | 18& | | 15-17 | | 0-14 | | |
| 2022 | 2023 | 2022 | 2023 | 2022 | 2023 | 2022 | 2023 | 2022 | 2023 | 2022 | 2023 |
| Қазақстан Республикасы | 628.4 | 622.7 | 629.2 | 615.9 | 599.7 | 473.9 | 297.5 | 341.6 | 742.4 | 1 001.7 | Республика Казахстан |
| Абай | 937.9 | 959.8 | 990.8 | 1 027.7 | 1 085.4 | 809.7 | 458.3 | 653.7 | 629.7 | 1 410.3 | Область Абай |
| Ақмола | 1 209.0 | 1 552.1 | 1 277.6 | 1 473.9 | 955.5 | 1 123.7 | 728.2 | 1 017.6 | 2 036.3 | 2 924.1 | Ақмолинская |
| Ақтөбе | 1 561.4 | 721.5 | 1 670.1 | 704.2 | 2 098.8 | 804.5 | 587.3 | 488.4 | 555.3 | 580.4 | Актюбинская |
| Алматы | 272.2 | 282.4 | 240.4 | 279.8 | 319.7 | 235.5 | 49.9 | 92.6 | 208.6 | 410.4 | Алматинская |
| Атырау | 613.8 | 658.3 | 605.7 | 651.0 | 607.4 | 559.1 | 288.3 | 417.4 | 669.9 | 871.3 | Атырауская |
| Б.Қазақстан | 667.3 | 617.6 | 699.4 | 642.9 | 618.9 | 517.5 | 348.0 | 377.6 | 837.7 | 909.6 | З-Казахстанская |
| Жамбыл | 668.7 | 521.9 | 676.6 | 522.5 | 614.9 | 341.0 | 428.1 | 258.5 | 807.7 | 911.3 | Жамбылская |
| Жетісу | 452.1 | 397.8 | 324.5 | 371.3 | 628.6 | 408.4 | 24.8 | 140.4 | 135.7 | 417.4 | Область Жетісу |
| Қарағанды | 471.3 | 573.5 | 458.5 | 572.2 | 445.4 | 392.1 | 204.2 | 243.2 | 594.0 | 1 182.1 | Қарағандинская |
| Қостанай | 1 082.5 | 982.7 | 1 121.6 | 952.7 | 908.9 | 796.2 | 710.4 | 538.9 | 1 757.7 | 1 726.3 | Қостанайская |
| Қызылорда | 479.4 | 717.2 | 519.3 | 757.3 | 487.3 | 557.8 | 371.4 | 522.0 | 481.4 | 1 027.8 | Қызылординская |
| Маңғыстау | 374.5 | 259.9 | 402.8 | 251.7 | 395.0 | 274.7 | 498.4 | 77.9 | 325.9 | 262.0 | Маңғыстауская |
| Павлодар | 680.4 | 918.9 | 660.4 | 912.0 | 570.6 | 667.6 | 314.8 | 559.9 | 1 083.3 | 1 772.5 | Павлодарская |
| С.Қазақстан | 725.9 | 938.5 | 713.1 | 882.9 | 665.3 | 877.2 | 268.2 | 495.2 | 1 037.3 | 1 259.4 | С-Казахстанская |
| Түркістан | 517.0 | 620.3 | 474.6 | 643.9 | 334.9 | 210.8 | 121.7 | 129.8 | 856.4 | 1 330.1 | Түркестанская |
| Ұлытау | 321.0 | 236.1 | 324.9 | 200.7 | 375.2 | 237.7 | 63.1 | 89.1 | 235.5 | 255.0 | Область Ұлытау |
| Ш.Қазақстан | 783.4 | 597.4 | 810.0 | 621.3 | 838.3 | 553.4 | 472.9 | 379.1 | 643.4 | 790.4 | В-Казахстанская |
| Астана қ.ә. | 881.5 | 768.4 | 885.4 | 718.4 | 589.6 | 602.6 | 527.8 | 912.6 | 1 597.3 | 1 132.6 | г.а.Астана |
| Алматы қ.ә. | 239.4 | 178.3 | 232.5 | 175.3 | 218.6 | 159.7 | 103.9 | 166.9 | 315.2 | 230.8 | г.а. Алматы |
| Шымкент қ.ә. | 448.9 | 783.6 | 411.6 | 768.6 | 297.8 | 351.7 | 163.7 | 261.0 | 739.6 | 1 580.5 | г.а.Шымкент |

Қала халқы

Городское население

| Өңір | олардың ішінде: из них: | | | | | | | | | | Регион |
|------------------------|----------------------------|---------|--|---------|---------|---------|---------|---------|---------|---------|----------------------|
| | пневмония пневмония | | | | | | | | | | |
| | Барлығы Всего | | олардың ішінде әйелдер из них женщины | | 18& | | 15-17 | | 0-14 | | |
| 2022 | 2023 | 2022 | 2023 | 2022 | 2023 | 2022 | 2023 | 2022 | 2023 | 2022 | 2023 |
| Қазақстан Республикасы | 631.7 | 639.0 | 630.5 | 616.1 | 603.6 | 500.3 | 316.5 | 399.3 | 743.5 | 1 003.8 | Республика Казахстан |
| Абай | 1 156.8 | 1 210.9 | 1 239.1 | 1 254.7 | 1 354.7 | 955.7 | 552.6 | 892.2 | 728.9 | 1 940.5 | Область Абай |
| Ақмола | 761.0 | 1 611.8 | 752.0 | 1 525.2 | 539.5 | 1 227.0 | 629.1 | 1 327.9 | 1 431.0 | 2 796.5 | Ақмолинская |
| Ақтөбе | 1 921.1 | 837.8 | 1 989.2 | 792.0 | 2 603.0 | 948.5 | 766.6 | 616.6 | 620.8 | 634.2 | Ақтөбинская |
| Алматы | 155.9 | 148.6 | 165.2 | 160.3 | 129.2 | 110.1 | 19.3 | 17.5 | 227.5 | 244.2 | Алматинская |
| Атырау | 459.9 | 585.7 | 433.5 | 535.9 | 411.5 | 485.4 | 270.9 | 422.2 | 571.0 | 786.7 | Атырауская |
| Б.Қазақстан | 552.6 | 476.2 | 556.0 | 478.2 | 501.2 | 348.0 | 167.8 | 266.2 | 737.0 | 834.6 | З-Казахстанская |
| Жамбыл | 414.2 | 452.1 | 443.5 | 461.1 | 425.8 | 360.0 | 226.0 | 158.7 | 419.0 | 684.2 | Жамбылская |
| Жетісу | 428.8 | 491.8 | 324.7 | 376.5 | 588.4 | 573.2 | 56.8 | 173.3 | 143.2 | 369.7 | Область Жетісу |
| Қарағанды | 526.1 | 583.7 | 503.1 | 568.1 | 494.2 | 435.9 | 239.1 | 272.5 | 672.3 | 1 098.4 | Қарағандинская |
| Қостанай | 909.5 | 941.5 | 868.9 | 886.5 | 715.8 | 755.4 | 365.0 | 382.2 | 1 690.4 | 1 710.2 | Қостанайская |
| Қызылорда | 513.9 | 774.2 | 557.5 | 849.8 | 536.5 | 641.9 | 317.7 | 427.9 | 500.7 | 1 052.6 | Қызылординская |
| Маңғыстау | 475.0 | 384.6 | 561.1 | 376.4 | 585.8 | 457.4 | 1 041.1 | 72.7 | 219.7 | 303.1 | Маңғыстауская |
| Павлодар | 675.2 | 911.6 | 649.5 | 869.1 | 490.1 | 584.6 | 349.0 | 592.2 | 1 348.9 | 2 071.7 | Павлодарская |
| С.Қазақстан | 759.7 | 995.8 | 745.8 | 934.4 | 705.9 | 953.3 | 302.9 | 559.1 | 1 046.4 | 1 240.2 | С-Казахстанская |
| Түркістан | 433.4 | 708.6 | 422.5 | 694.9 | 284.2 | 309.7 | 118.3 | 141.0 | 695.1 | 1 374.6 | Түркістанская |
| Ұлытау | 339.8 | 221.9 | 330.2 | 191.0 | 398.4 | 202.6 | 82.9 | 116.9 | 241.2 | 281.8 | Область Ұлытау |
| Ш.Қазақстан | 885.0 | 539.4 | 923.4 | 566.3 | 953.7 | 519.9 | 544.9 | 349.1 | 692.2 | 641.1 | В-Казахстанская |
| Астана қ.ә. | 868.5 | 768.4 | 871.5 | 718.4 | 589.6 | 602.6 | 177.3 | 912.6 | 1 597.3 | 1 132.6 | г.а.Астана |
| Алматы қ.ә. | 247.5 | 178.3 | 240.8 | 175.3 | 218.6 | 159.7 | 309.4 | 166.9 | 315.2 | 230.8 | г.а. Алматы |
| Шымкент қ.ә. | 448.9 | 783.6 | 411.6 | 768.6 | 297.8 | 351.7 | 163.7 | 261.0 | 739.6 | 1 580.5 | г.а.Шымкент |

Ауыл халқы

Сельское население

| Өңір | олардың ішінде: из них: пневмония пневмония | | | | | | | | | | Регион |
|------------------------|---|---------|--|---------|---------|-------|---------|-------|---------|---------|----------------------|
| | Барлығы Всего | | олардың ішінде әйелдер из них женщины | | 18& | | 15-17 | | 0-14 | | |
| | 2022 | 2023 | 2022 | 2023 | 2022 | 2023 | 2022 | 2023 | 2022 | 2023 | |
| Қазақстан Республикасы | 623.0 | 596.1 | 627.0 | 615.5 | 593.1 | 428.4 | 272.4 | 265.8 | 740.7 | 998.4 | Республика Казахстан |
| Абай | 602.7 | 566.2 | 595.4 | 653.9 | 668.9 | 579.1 | 328.1 | 302.5 | 479.1 | 581.7 | Область Абай |
| Ақмола | 1 777.6 | 1 475.4 | 1 978.0 | 1 403.9 | 1 484.9 | 704.0 | 840.0 | 658.2 | 2 813.9 | 3 091.5 | Ақмолинская |
| Ақтөбе | 513.0 | 376.8 | 692.7 | 428.1 | 611.7 | 372.1 | 125.1 | 148.8 | 365.8 | 422.9 | Ақтөбинская |
| Алматы | 294.8 | 308.2 | 255.5 | 303.6 | 356.5 | 259.6 | 55.2 | 105.3 | 204.9 | 443.3 | Алматинская |
| Атырау | 803.5 | 748.1 | 827.3 | 800.3 | 849.9 | 649.9 | 307.1 | 414.6 | 792.5 | 977.3 | Атырауская |
| Б.Қазақстан | 813.7 | 800.3 | 893.0 | 869.5 | 770.8 | 738.9 | 542.0 | 500.0 | 965.9 | 1 006.1 | З-Казахстанская |
| Жамбыл | 862.2 | 575.1 | 862.4 | 571.8 | 764.4 | 325.9 | 562.9 | 325.9 | 1 088.3 | 1 077.2 | Жамбылская |
| Жетісу | 470.6 | 322.1 | 324.4 | 366.8 | 660.4 | 276.5 | 0.0 | 114.4 | 129.7 | 457.1 | Область Жетісу |
| Қарағанды | 235.4 | 528.9 | 252.6 | 593.0 | 226.8 | 191.5 | 73.2 | 131.3 | 286.7 | 1 514.8 | Қарағандинская |
| Қостанай | 1 360.9 | 1 050.2 | 1 553.5 | 1 069.6 | 1 223.6 | 864.2 | 1 195.2 | 757.6 | 1 863.7 | 1 754.8 | Қостанайская |
| Қызылорда | 449.0 | 698.6 | 484.1 | 700.0 | 443.8 | 483.4 | 412.3 | 592.2 | 464.0 | 1 006.0 | Қызылординская |
| Маңғыстау | 291.8 | 156.7 | 267.5 | 143.1 | 229.8 | 115.6 | 120.7 | 81.5 | 408.4 | 229.8 | Маңғыстауская |
| Павлодар | 692.9 | 936.3 | 688.5 | 1 024.9 | 776.7 | 881.6 | 246.4 | 495.1 | 545.3 | 1 162.0 | Павлодарская |
| С.Қазақстан | 694.2 | 883.9 | 680.7 | 830.5 | 626.7 | 803.5 | 240.6 | 444.4 | 1 029.0 | 1 277.0 | С-Казахстанская |
| Түркістан | 544.1 | 591.5 | 491.7 | 626.7 | 351.0 | 179.2 | 122.7 | 126.5 | 910.7 | 1 314.5 | Түркістанская |
| Ұлытау | 250.1 | 290.0 | 303.5 | 237.7 | 285.3 | 372.1 | 0.0 | 0.0 | 214.9 | 157.1 | Область Ұлытау |
| Ш.Қазақстан | 585.6 | 711.5 | 575.7 | 737.5 | 607.9 | 621.4 | 361.8 | 425.9 | 553.4 | 1 072.5 | В-Казахстанская |

12-кесте (жалғасы)
Барлық ведомстволар
Барлық халық

тiнiстi халықты 100 000 адамға шаққанда
на 100 000 человек соответствующего населения

Таблица 12 (продолжение)
Все ведомства
Все население

| Өңір | олардың ішінде: из них: | | | | | | | | | | Регион |
|------------------------|----------------------------|-------|--|-------|-------|-------|-------|-------|-------|-------|----------------------|
| | Барлығы Всего | | олардың ішінде әйелдер из них женщины | | 18& | | 15-17 | | 0-14 | | |
| | 2022 | 2023 | 2022 | 2023 | 2022 | 2023 | 2022 | 2023 | 2022 | 2023 | |
| Қазақстан Республикасы | 251.4 | 251.3 | 283.6 | 284.7 | 306.7 | 308.3 | 142.7 | 152.1 | 144.5 | 139.4 | Республика Казахстан |
| Абай | 156.9 | 132.9 | 185.5 | 153.0 | 177.6 | 151.3 | 44.7 | 38.9 | 121.2 | 101.3 | Область Абай |
| Ақмола | 137.6 | 190.6 | 169.1 | 208.7 | 172.1 | 235.7 | 104.9 | 99.7 | 41.8 | 72.8 | Ақмолинская |
| Ақтөбе | 218.4 | 205.3 | 228.6 | 233.1 | 229.3 | 212.0 | 199.7 | 222.2 | 197.9 | 188.4 | Ақтөбинская |
| Алматы | 502.8 | 643.1 | 561.7 | 741.9 | 660.7 | 897.4 | 119.7 | 265.2 | 237.7 | 183.9 | Алматинская |
| Атырау | 251.2 | 247.8 | 274.0 | 275.2 | 263.6 | 262.2 | 156.7 | 150.7 | 241.8 | 236.0 | Атырауская |
| Б.Қазақстан | 106.5 | 107.1 | 124.7 | 124.9 | 140.6 | 134.7 | 79.8 | 68.0 | 23.7 | 43.3 | З-Казахстанская |
| Жамбыл | 384.4 | 338.2 | 389.1 | 381.7 | 505.3 | 444.6 | 368.3 | 361.9 | 158.1 | 131.5 | Жамбылская |
| Жетісу | 138.7 | 274.2 | 176.8 | 339.0 | 188.2 | 345.3 | 80.6 | 206.3 | 40.3 | 131.8 | Область Жетісу |
| Қарағанды | 147.7 | 132.4 | 143.9 | 136.9 | 192.7 | 168.8 | 11.0 | 25.2 | 35.0 | 41.2 | Қарағандинская |
| Қостанай | 127.9 | 128.9 | 129.5 | 129.8 | 150.2 | 150.7 | 58.1 | 74.8 | 61.9 | 61.0 | Қостанайская |
| Қызылорда | 160.5 | 155.8 | 171.2 | 166.7 | 219.1 | 209.0 | 127.8 | 116.7 | 62.4 | 68.5 | Қызылординская |
| Маңғыстау | 104.3 | 100.2 | 117.3 | 115.7 | 142.2 | 125.7 | 32.9 | 65.3 | 53.7 | 64.8 | Маңғыстауская |
| Павлодар | 325.2 | 302.5 | 421.0 | 329.5 | 428.1 | 391.7 | 54.7 | 71.2 | 49.3 | 62.5 | Павлодарская |
| С.Қазақстан | 241.5 | 239.6 | 237.0 | 236.7 | 291.9 | 287.9 | 14.9 | 19.0 | 94.6 | 99.6 | С-Казахстанская |
| Түркістан | 254.3 | 266.5 | 283.8 | 302.2 | 284.1 | 328.1 | 215.0 | 144.8 | 215.2 | 192.8 | Түркестанская |
| Ұлытау | 231.0 | 158.5 | 185.0 | 169.8 | 334.4 | 217.2 | 63.1 | 99.0 | 20.1 | 35.3 | Область Ұлытау |
| Ш.Қазақстан | 166.5 | 185.3 | 187.7 | 200.4 | 210.2 | 233.4 | 38.5 | 43.3 | 35.6 | 41.8 | В-Казахстанская |
| Астана қ.ә. | 139.9 | 131.8 | 146.9 | 141.2 | 173.2 | 153.1 | 14.3 | 52.8 | 79.3 | 93.2 | г.а.Астана |
| Алматы қ.ә. | 440.4 | 365.9 | 539.8 | 442.1 | 496.8 | 393.5 | 247.3 | 251.4 | 319.3 | 308.8 | г.а. Алматы |
| Шымкент қ.ә. | 236.3 | 169.1 | 279.5 | 190.5 | 303.6 | 209.6 | 195.7 | 145.2 | 129.3 | 104.7 | г.а.Шымкент |

Қала халқы

Городское население

| Өңір | олардың ішінде: созылмалы және анықталмаған бронхит, эмфизема из них: бронхит хронический и неуточненный, эмфизема | | | | | | | | | | Регион |
|------------------------|--|---------|--|---------|---------|---------|-------|-------|-------|-------|----------------------|
| | Барлығы Всего | | олардың ішінде әйелдер из них женщины | | 18& | | 15-17 | | 0-14 | | |
| | 2022 | 2023 | 2022 | 2023 | 2022 | 2023 | 2022 | 2023 | 2022 | 2023 | |
| Қазақстан Республикасы | 235.1 | 232.8 | 272.4 | 264.0 | 287.4 | 282.0 | 124.4 | 129.6 | 127.9 | 131.9 | Республика Казахстан |
| Абай | 143.6 | 109.0 | 182.2 | 136.1 | 173.9 | 139.5 | 32.1 | 35.9 | 81.4 | 41.0 | Область Абай |
| Ақмола | 92.3 | 150.9 | 107.5 | 176.5 | 113.5 | 177.3 | 52.4 | 87.4 | 36.2 | 83.6 | Ақмолинская |
| Ақтөбе | 227.6 | 213.6 | 233.8 | 239.1 | 252.0 | 234.2 | 201.2 | 233.2 | 178.9 | 166.7 | Ақтөбинская |
| Алматы | 801.0 | 1 248.7 | 842.8 | 1 426.2 | 1 220.8 | 1 890.5 | 19.3 | 245.6 | 65.9 | 111.3 | Алматынская |
| Атырау | 317.5 | 319.0 | 342.9 | 336.7 | 338.1 | 331.2 | 186.6 | 250.0 | 297.1 | 306.4 | Атырауская |
| Б.Қазақстан | 47.6 | 49.6 | 46.8 | 56.8 | 59.7 | 64.4 | 55.9 | 39.0 | 15.4 | 13.3 | З-Казахстанская |
| Жамбыл | 222.3 | 343.0 | 258.8 | 364.5 | 313.0 | 493.1 | 96.9 | 118.1 | 60.5 | 80.6 | Жамбылская |
| Жетісу | 170.4 | 190.3 | 208.6 | 241.4 | 225.2 | 245.7 | 106.4 | 86.7 | 62.6 | 89.0 | Область Жетісу |
| Қарағанды | 67.2 | 87.5 | 77.4 | 90.3 | 82.1 | 107.3 | 8.3 | 23.8 | 31.0 | 37.1 | Қарағандинская |
| Қостанай | 122.3 | 98.5 | 130.1 | 104.0 | 155.4 | 122.4 | 38.7 | 41.9 | 18.4 | 22.2 | Қостанайская |
| Қызылорда | 146.0 | 168.6 | 159.6 | 186.4 | 198.1 | 221.6 | 223.0 | 94.5 | 45.1 | 87.7 | Қызылординская |
| Маңғыстау | 168.4 | 156.7 | 184.0 | 187.1 | 225.9 | 180.7 | 46.7 | 151.5 | 86.9 | 116.9 | Маңғыстауская |
| Павлодар | 363.4 | 343.9 | 479.9 | 372.6 | 473.4 | 440.7 | 66.7 | 82.5 | 44.0 | 63.2 | Павлодарская |
| С.Қазақстан | 200.7 | 204.2 | 227.5 | 222.1 | 240.7 | 239.1 | 11.2 | 21.5 | 79.6 | 100.4 | С-Казахстанская |
| Түркістан | 269.5 | 321.7 | 280.2 | 354.1 | 350.5 | 460.0 | 243.8 | 147.5 | 155.2 | 147.3 | Түркістанская |
| Ұлытау | 183.1 | 143.8 | 151.3 | 140.5 | 265.9 | 194.8 | 27.6 | 103.9 | 13.8 | 33.3 | Область Ұлытау |
| Ш.Қазақстан | 73.3 | 102.3 | 84.6 | 108.2 | 91.5 | 128.5 | 6.3 | 11.8 | 18.6 | 23.6 | В-Казахстанская |
| Астана қ.ә. | 155.0 | 131.8 | 162.1 | 141.2 | 173.2 | 153.1 | 421.9 | 52.8 | 79.3 | 93.2 | г.а.Астана |
| Алматы қ.ә. | 431.0 | 365.9 | 530.7 | 442.1 | 496.8 | 393.5 | 8.4 | 251.4 | 319.3 | 308.8 | г.а. Алматы |
| Шымкент қ.ә. | 236.3 | 169.1 | 279.5 | 190.5 | 303.6 | 209.6 | 195.7 | 145.2 | 129.3 | 104.7 | г.а.Шымкент |

Ауыл халқы

Сельское население

| Өңір | олардың ішінде: созылмалы және анықталмаған бронхит, эмфизема из них: бронхит хронический и неуточненный, эмфизема | | | | | | | | | | Регион |
|------------------------|---|-------|--|-------|-------|-------|-------|-------|-------|-------|----------------------|
| | Барлығы Всего | | олардың ішінде әйелдер из них женщины | | 18& | | 15-17 | | 0-14 | | |
| | 2022 | 2023 | 2022 | 2023 | 2022 | 2023 | 2022 | 2023 | 2022 | 2023 | |
| Қазақстан Республикасы | 277.6 | 281.5 | 302.6 | 320.7 | 339.4 | 353.6 | 166.8 | 181.7 | 168.9 | 150.5 | Республика Казахстан |
| Абай | 177.3 | 170.3 | 190.7 | 180.7 | 183.5 | 169.9 | 62.1 | 42.0 | 181.6 | 195.5 | Область Абай |
| Ақмола | 195.2 | 241.8 | 251.2 | 252.8 | 246.6 | 221.2 | 164.1 | 113.9 | 48.9 | 58.5 | Ақмолинская |
| Ақтөбе | 191.8 | 180.7 | 212.9 | 214.5 | 162.5 | 145.4 | 196.7 | 190.1 | 252.6 | 252.1 | Ақтөбинская |
| Алматы | 445.0 | 526.1 | 505.5 | 605.7 | 552.4 | 706.4 | 137.1 | 268.5 | 271.8 | 198.3 | Алматинская |
| Атырау | 169.5 | 159.7 | 185.5 | 195.8 | 171.2 | 176.4 | 124.1 | 42.7 | 173.2 | 147.9 | Атырауская |
| Б.Қазақстан | 181.6 | 181.5 | 229.8 | 218.6 | 245.0 | 226.5 | 105.4 | 100 | 34.2 | 82 | З-Казахстанская |
| Жамбыл | 507.6 | 334.3 | 493.0 | 395.6 | 657.3 | 406.1 | 549.4 | 525.9 | 228.6 | 168.7 | Жамбылская |
| Жетісу | 113.4 | 341.4 | 150.2 | 421.8 | 158.9 | 424.8 | 60.6 | 293.5 | 22.3 | 167.1 | Область Жетісу |
| Қарағанды | 494.6 | 329.2 | 450.3 | 357.6 | 689.0 | 449.9 | 20.9 | 30.3 | 50.8 | 57.2 | Қарағандинская |
| Қостанай | 137.0 | 178.6 | 128.5 | 175.4 | 141.8 | 197.8 | 85.4 | 121.2 | 130.2 | 123.3 | Қостанайская |
| Қызылорда | 173.4 | 151.3 | 182.0 | 154.6 | 237.7 | 197.9 | 55.3 | 133.3 | 77.9 | 51.1 | Қызылординская |
| Маңғыстау | 51.6 | 53.5 | 60.3 | 53.6 | 69.8 | 77.9 | 23.2 | 4.3 | 28.0 | 23.8 | Маңғыстауская |
| Павлодар | 234.0 | 202.8 | 269.2 | 217.3 | 312.4 | 266.1 | 30.8 | 48.5 | 60.0 | 61.0 | Павлодарская |
| С.Қазақстан | 279.6 | 273.2 | 246.4 | 251.7 | 340.6 | 335.1 | 17.8 | 17.1 | 108.1 | 98.9 | С-Казахстанская |
| Түркістан | 249.4 | 248.5 | 285.0 | 284.8 | 263.0 | 286.1 | 206.6 | 144 | 235.5 | 208.2 | Түркістанская |
| Ұлытау | 411.9 | 214.3 | 321.4 | 287 | 600.6 | 302.3 | 175.7 | 83.3 | 43.0 | 42.9 | Область Ұлытау |
| Ш.Қазақстан | 347.8 | 348.8 | 400.9 | 395.4 | 447.2 | 445.7 | 88.0 | 92.6 | 66.9 | 76.2 | В-Казахстанская |

12-кесте (жалғасы)
Барлық ведомстволар
Барлық халық

тiнiстi халықты 100 000 адамға шаққанда
на 100 000 человек соответствующего населения

Таблица 12 (продолжение)
Все ведомства
Все население

| Өңір | олардың ішінде: из них: | | | | | | | | | | демікпе астма | Регион |
|------------------------|----------------------------|-------|--|-------|-------|-------|-------|-------|-------|-------|----------------------|--------|
| | Барлығы Всего | | олардың ішінде әйелдер из них женщины | | 18& | | 15-17 | | 0-14 | | | |
| | 2022 | 2023 | 2022 | 2023 | 2022 | 2023 | 2022 | 2023 | 2022 | 2023 | | |
| Қазақстан Республикасы | 100.9 | 101.0 | 108.2 | 106.6 | 92.5 | 91.8 | 112.2 | 134.1 | 118.1 | 114.7 | Республика Казахстан | |
| Абай | 126.0 | 120.0 | 136.9 | 118.5 | 105.6 | 95.1 | 108.1 | 77.7 | 182.8 | 191.4 | Область Абай | |
| Ақмола | 160.3 | 119.0 | 167.1 | 132.0 | 106.2 | 79.2 | 117.3 | 158.4 | 326.6 | 230.5 | Ақмолинская | |
| Ақтөбе | 85.3 | 107.0 | 88.5 | 101.5 | 68.5 | 87.8 | 107.5 | 145.8 | 118.1 | 140.4 | Ақтөбинская | |
| Алматы | 97.3 | 99.0 | 101.9 | 111.8 | 106.5 | 107.3 | 112.6 | 109.1 | 76.2 | 78.9 | Алматинская | |
| Атырау | 68.7 | 60.0 | 69.5 | 66.5 | 66.7 | 55.8 | 94.0 | 60.9 | 68.8 | 68.2 | Атырауская | |
| Б.Қазақстан | 67.8 | 69.0 | 76.3 | 73.9 | 55.7 | 62.6 | 83.4 | 108.8 | 96.3 | 78.7 | З-Казахстанская | |
| Жамбыл | 95.8 | 61.0 | 94.8 | 69.6 | 82.7 | 62.5 | 90.5 | 42.8 | 121.5 | 60.2 | Жамбылская | |
| Жетісу | 84.7 | 117.0 | 89.4 | 111.0 | 93.5 | 96.4 | 46.5 | 547.3 | 71.7 | 88.5 | Область Жетісу | |
| Қарағанды | 94.6 | 111.0 | 105.1 | 126.9 | 81.7 | 109.6 | 169.1 | 142.6 | 121.2 | 109.8 | Қарағандинская | |
| Қостанай | 70.6 | 84.0 | 77.7 | 86.7 | 61.1 | 64.0 | 138.9 | 211.8 | 92.2 | 132.3 | Қостанайская | |
| Қызылорда | 63.6 | 55.0 | 65.0 | 46.5 | 59.0 | 45.8 | 48.2 | 44.1 | 73.9 | 71.9 | Қызылординская | |
| Маңғыстау | 80.8 | 69.0 | 79.4 | 66.3 | 59.2 | 49.1 | 46.6 | 35.2 | 119.3 | 106.1 | Маңғыстауская | |
| Павлодар | 127.3 | 147.0 | 131.6 | 149.2 | 110.9 | 110.7 | 157.4 | 278.3 | 173.5 | 237.2 | Павлодарская | |
| С.Қазақстан | 176.9 | 124.0 | 181.1 | 134.2 | 97.9 | 97.4 | 332.7 | 195.2 | 443.8 | 210.5 | С-Казахстанская | |
| Түркістан | 50.0 | 46.0 | 61.5 | 53.8 | 66.7 | 60.6 | 23.5 | 21.8 | 28.8 | 26.9 | Түркістанская | |
| Ұлытау | 55.2 | 71.0 | 60.2 | 69.8 | 61.2 | 76.5 | 10.5 | 19.8 | 48.0 | 67.6 | Область Ұлытау | |
| Ш.Қазақстан | 126.7 | 152.0 | 127.9 | 170.7 | 112.0 | 143.2 | 165.3 | 176.9 | 171.5 | 177.5 | В-Казахстанская | |
| Астана қ.ә. | 147.4 | 214.0 | 158.3 | 208.3 | 115.6 | 186.1 | 262.9 | 315.1 | 205.7 | 264.0 | г.а.Астана | |
| Алматы қ.ә. | 131.6 | 129.0 | 145.8 | 136.0 | 120.5 | 105.3 | 164.8 | 212.0 | 156.1 | 180.4 | г.а. Алматы | |
| Шымкент қ.ә. | 109.0 | 52.0 | 114.7 | 59.9 | 139.2 | 61.6 | 103.2 | 48.9 | 59.3 | 36.8 | г.а.Шымкент | |

Қала халқы

Городское население

| Өңір | олардың ішінде: демікпе из них: астма | | | | | | | | | | Регион |
|------------------------|--|-------|--|-------|-------|-------|-------|-------|-------|-------|----------------------|
| | Барлығы Всего | | олардың ішінде әйелдер из них женщины | | 18& | | 15-17 | | 0-14 | | |
| | 2022 | 2023 | 2022 | 2023 | 2022 | 2023 | 2022 | 2023 | 2022 | 2023 | |
| Қазақстан Республикасы | 113.8 | 120.2 | 120.5 | 124.8 | 101.4 | 102.7 | 148.3 | 185.2 | 138.2 | 151.6 | Республика Казахстан |
| Абай | 160.7 | 148.5 | 166.6 | 153.2 | 140.8 | 114.2 | 141.4 | 113.8 | 216.5 | 245.1 | Область Абай |
| Ақмола | 177.0 | 152.1 | 149.3 | 167 | 139.9 | 93.7 | 180.6 | 262.3 | 285.3 | 305.8 | Ақмолинская |
| Ақтөбе | 102.1 | 133.6 | 103.5 | 123 | 77.4 | 107 | 145.7 | 188.5 | 148.9 | 182.7 | Ақтөбинская |
| Алматы | 54.9 | 95.6 | 59.1 | 100 | 60.7 | 110.8 | 77.3 | 96.5 | 40.1 | 65.2 | Алматынская |
| Атырау | 82.3 | 76.6 | 82.9 | 85.8 | 71.7 | 63.1 | 102.3 | 100 | 98.8 | 97.6 | Атырауская |
| Б.Қазақстан | 75.7 | 78.6 | 88.6 | 80.3 | 54.1 | 70.7 | 125.9 | 155.8 | 124.0 | 87.5 | 3-Казахстанская |
| Жамбыл | 69.8 | 73.3 | 81.2 | 88.3 | 62.2 | 68.5 | 80.7 | 59 | 83.2 | 85.4 | Жамбылская |
| Жетісу | 148.1 | 139.8 | 151.5 | 127.2 | 167.7 | 90.3 | 92.3 | 746.7 | 114.6 | 149.4 | Область Жетісу |
| Қарағанды | 89.1 | 119.2 | 100.4 | 136.8 | 70.0 | 115.3 | 191.8 | 166.7 | 131.2 | 123 | Қарағандинская |
| Қостанай | 82.8 | 103 | 88.7 | 102.9 | 65.3 | 70.1 | 193.6 | 303.7 | 126.9 | 186.1 | Қостанайская |
| Қызылорда | 75.4 | 69.4 | 71.7 | 55.9 | 62.9 | 52.9 | 66.9 | 79.6 | 98.4 | 96.5 | Қызылординская |
| Маңғыстау | 137.9 | 101.6 | 140.0 | 99.1 | 100.2 | 67 | 100.1 | 48.5 | 205.7 | 166.3 | Маңғыстауская |
| Павлодар | 127.0 | 150.8 | 127.3 | 152.8 | 102.4 | 103.7 | 205.3 | 349.5 | 196.5 | 275 | Павлодарская |
| С.Қазақстан | 175.3 | 153.6 | 171.3 | 155 | 121.8 | 117 | 269.3 | 268.8 | 365.0 | 275.6 | С-Казахстанская |
| Түркістан | 53.3 | 51 | 69.8 | 57 | 75.6 | 64.3 | 25.1 | 52.5 | 24.8 | 31.3 | Түркістанская |
| Ұлытау | 52.1 | 74.2 | 55.2 | 71.4 | 57.3 | 75.5 | 13.8 | 13 | 45.5 | 80.2 | Область Ұлытау |
| Ш.Қазақстан | 121.5 | 144.5 | 127.3 | 166 | 97.2 | 133.1 | 240.8 | 213 | 189.9 | 174 | В-Казахстанская |
| Астана қ.ә. | 148.1 | 213.7 | 156.4 | 208.3 | 115.6 | 186.1 | 281.2 | 315.1 | 205.7 | 264 | г.а.Астана |
| Алматы қ.ә. | 131.2 | 129 | 147.0 | 136 | 120.5 | 105.3 | 154.1 | 212 | 156.1 | 180.4 | г.а. Алматы |
| Шымкент қ.ә. | 109.0 | 52.2 | 114.7 | 59.9 | 139.2 | 61.6 | 103.2 | 48.9 | 59.3 | 36.8 | г.а.Шымкент |

Ауыл халқы

Сельское население

| Өңір | олардың ішінде: демікпе из них: астма | | | | | | | | | | Регион |
|------------------------|--|-------|--|-------|-------|-------|-------|-------|-------|-------|----------------------|
| | Барлығы Всего | | олардың ішінде әйелдер из них женщины | | 18& | | 15-17 | | 0-14 | | |
| | 2022 | 2023 | 2022 | 2023 | 2022 | 2023 | 2022 | 2023 | 2022 | 2023 | |
| Қазақстан Республикасы | 80.2 | 68.5 | 87.2 | 75.2 | 77.4 | 73 | 64.6 | 66.9 | 88.6 | 59.5 | Республика Казахстан |
| Абай | 72.9 | 74.2 | 89.6 | 61.4 | 51.1 | 65 | 62.1 | 25.2 | 131.5 | 107.4 | Область Абай |
| Ақмола | 139.0 | 76.4 | 190.8 | 84.1 | 63.4 | 43 | 45.9 | 38 | 379.6 | 131.7 | Ақмолинская |
| Ақтөбе | 36.5 | 26.3 | 42.6 | 34 | 42.1 | 30.4 | 8.9 | 33.1 | 29.0 | 16.5 | Ақтөбинская |
| Алматы | 105.5 | 99.1 | 110.5 | 114.1 | 115.4 | 106.7 | 118.7 | 111.3 | 83.3 | 81.6 | Алматинская |
| Атырау | 52.0 | 40 | 52.3 | 41.5 | 60.6 | 46.7 | 84.9 | 18.3 | 31.6 | 31.3 | Атырауская |
| Б.Қазақстан | 57.8 | 56.4 | 59.8 | 65.2 | 57.7 | 52 | 37.6 | 57.1 | 61.1 | 67.3 | 3-Казахстанская |
| Жамбыл | 115.6 | 50.9 | 105.7 | 54.6 | 98.8 | 57.6 | 97.0 | 32.1 | 149.1 | 41.8 | Жамбылская |
| Жетісу | 34.2 | 97.8 | 37.4 | 97.3 | 34.6 | 101.2 | 11.0 | 393 | 36.9 | 39 | Область Жетісу |
| Қарағанды | 118.4 | 75 | 126.8 | 80.4 | 134.2 | 83.2 | 83.6 | 50.5 | 81.7 | 57.2 | Қарағандинская |
| Қостанай | 51.0 | 53.1 | 58.9 | 58 | 54.3 | 53.8 | 62.1 | 75.8 | 37.6 | 46.1 | Қостанайская |
| Қызылорда | 53.2 | 43.6 | 58.9 | 39.7 | 55.6 | 39.5 | 34.0 | 15.7 | 51.9 | 49.7 | Қызылординская |
| Маңғыстау | 33.7 | 42.6 | 27.7 | 37.8 | 23.7 | 33.6 | 9.3 | 25.8 | 52.2 | 58.9 | Маңғыстауская |
| Павлодар | 128.0 | 137.3 | 142.8 | 140 | 132.6 | 128.8 | 61.6 | 135.9 | 126.9 | 160.3 | Павлодарская |
| С.Қазақстан | 178.3 | 95.6 | 190.7 | 113 | 75.1 | 78.3 | 383.1 | 136.8 | 514.5 | 151.1 | С-Казахстанская |
| Түркістан | 48.9 | 43.9 | 58.8 | 52.7 | 63.8 | 59.4 | 23.1 | 12.6 | 30.1 | 25.3 | Түркістанская |
| Ұлытау | 66.8 | 60.6 | 80.3 | 62.8 | 76.3 | 79.7 | 0.0 | 41.7 | 57.3 | 21.4 | Область Ұлытау |
| Ш.Қазақстан | 136.8 | 166.1 | 129.1 | 180.5 | 141.6 | 163.5 | 48.9 | 120.4 | 137.4 | 184 | В-Казахстанская |

12-кесте (жалғасы)
Барлық ведомстволар
Барлық халық

тiнiстi халықты 100 000 адамға шаққанда
на 100 000 человек соответствующего населения

Таблица 12 (продолжение)
Все ведомства
Все население

| Өңір | Ас қорыту ағзаларының аурулары Болезни органов пищеварения | | | | | | | | | | Регион |
|------------------------|---|---------|--|---------|---------|---------|----------|----------|---------|---------|----------------------|
| | Барлығы Всего | | олардың ішінде әйелдер из них женщины | | 18& | | 15-17 | | 0-14 | | |
| | 2022 | 2023 | 2022 | 2023 | 2022 | 2023 | 2022 | 2023 | 2022 | 2023 | |
| Қазақстан Республикасы | 3 794.5 | 3 931.6 | 4 118.0 | 4 262.0 | 2 616.1 | 2 749.3 | 6 262.9 | 6 208.6 | 6 053.9 | 6 215.2 | Республика Казахстан |
| Абай | 4 721.6 | 4 925.8 | 4 902.0 | 5 247.0 | 2 825.3 | 3 080.4 | 10 421.6 | 10 151.9 | 8 761.1 | 8 861.8 | Область Абай |
| Ақмола | 2 530.9 | 3 064.1 | 2 595.2 | 3 074.1 | 1 969.2 | 2 500.1 | 3 295.6 | 4 568.9 | 4 054.3 | 4 473.6 | Ақмолинская |
| Ақтөбе | 2 264.8 | 2 168.5 | 2 481.4 | 2 332.6 | 1 853.2 | 1 788.1 | 3 968.5 | 3 574.1 | 2 899.6 | 2 763.5 | Ақтөбинская |
| Алматы | 3 795.4 | 4 510.3 | 3 764.6 | 5 235.6 | 2 724.9 | 3 865.2 | 6 365.7 | 6 111.7 | 5 596.6 | 5 567.3 | Алматинская |
| Атырау | 1 946.3 | 2 021.5 | 2 056.1 | 2 128.7 | 1 913.7 | 1 898.7 | 3 415.2 | 3 869.6 | 1 804.5 | 1 973.5 | Атырауская |
| Б.Қазақстан | 2 729.2 | 2 672.8 | 2 901.5 | 2 780.2 | 1 878.7 | 1 881.5 | 3 755.6 | 3 574.8 | 4 738.1 | 4 539.3 | З-Казахстанская |
| Жамбыл | 4 552.7 | 4 629.1 | 5 243.9 | 5 446.6 | 4 427.2 | 4 215.3 | 4 907.5 | 5 437.2 | 4 735.0 | 5 279.2 | Жамбылская |
| Жетісу | 2 993.9 | 2 696.4 | 3 495.0 | 3 037.4 | 1 344.2 | 2 073.0 | 2 799.7 | 3 762.2 | 6 592.6 | 3 863.9 | Область Жетісу |
| Қарағанды | 1 953.5 | 2 709.2 | 2 244.9 | 2 778.3 | 1 808.8 | 1 856.2 | 3 757.1 | 7 318.7 | 2 087.0 | 4 480.2 | Қарағандинская |
| Қостанай | 2 647.4 | 2 604.4 | 2 659.9 | 2 584.1 | 1 754.9 | 1 785.6 | 4 375.7 | 4 317.8 | 5 483.5 | 5 200.7 | Қостанайская |
| Қызылорда | 4 729.2 | 4 638.7 | 5 037.1 | 5 307.0 | 3 190.5 | 3 468.0 | 7 381.8 | 5 389.9 | 7 048.0 | 6 573.9 | Қызылординская |
| Маңғыстау | 4 397.4 | 4 151.2 | 4 445.6 | 4 003.8 | 3 319.4 | 2 979.9 | 6 660.0 | 4 746.2 | 5 803.5 | 5 922.9 | Маңғыстауская |
| Павлодар | 3 751.5 | 3 649.0 | 3 892.8 | 3 904.4 | 2 514.7 | 2 376.3 | 5 840.9 | 5 676.4 | 7 262.1 | 7 292.8 | Павлодарская |
| С.Қазақстан | 2 388.7 | 2 465.7 | 2 595.4 | 2 680.0 | 1 687.6 | 1 682.2 | 4 161.6 | 4 085.7 | 4 686.6 | 5 125.9 | С-Казахстанская |
| Түркістан | 5 544.6 | 5 691.2 | 6 377.2 | 6 329.3 | 2 509.3 | 2 607.5 | 11 142.2 | 9 730.7 | 9 287.4 | 9 730.3 | Түркістанская |
| Ұлытау | 2 488.6 | 2 677.7 | 2 610.1 | 2 667.6 | 1 388.1 | 1 576.5 | 3 562.8 | 3 742.6 | 4 838.3 | 4 984.6 | Область Ұлытау |
| Ш.Қазақстан | 3 055.8 | 3 181.3 | 3 092.0 | 3 250.7 | 2 021.0 | 2 168.1 | 7 263.3 | 6 223.8 | 5 963.5 | 6 191.6 | В-Казахстанская |
| Астана қ.ә. | 4 657.7 | 5 062.6 | 5 235.3 | 5 336.9 | 2 812.5 | 3 198.5 | 7 181.7 | 8 271.4 | 8 578.0 | 8 941.2 | г.а.Астана |
| Алматы қ.ә. | 3 930.8 | 4 166.3 | 4 332.8 | 4 547.0 | 3 323.9 | 3 362.4 | 4 824.5 | 5 257.0 | 5 413.3 | 6 176.2 | г.а. Алматы |
| Шымкент қ.ә. | 5 317.2 | 4 565.9 | 5 888.1 | 4 990.5 | 3 941.7 | 3 132.3 | 7 415.0 | 7 083.2 | 7 333.8 | 6 602.4 | г.а.Шымкент |

Қала халқы

Городское население

| Өңір | Ас қорыту ағзаларының аурулары Болезни органов пищеварения | | | | | | | | | | Регион |
|------------------------|---|---------|--|---------|---------|---------|----------|---------|---------|----------|----------------------|
| | Барлығы Всего | | олардың ішінде әйелдер из них женщины | | 18& | | 15-17 | | 0-14 | | |
| | 2022 | 2023 | 2022 | 2023 | 2022 | 2023 | 2022 | 2023 | 2022 | 2023 | |
| Қазақстан Республикасы | 3 752.7 | 3 822.3 | 4 041.8 | 4 076.1 | 2 631.1 | 2 718.9 | 5 615.7 | 5 978.9 | 6 130.1 | 6 104.4 | Республика Казахстан |
| Абай | 4 662.0 | 4 889.7 | 4 651.5 | 4 971.0 | 2 333.8 | 2 647.6 | 10 416.1 | 9 958.1 | 9 910.0 | 9 945.6 | Область Абай |
| Ақмола | 2 284.5 | 3 326.9 | 2 268.3 | 3 139.0 | 1 962.8 | 2 727.8 | 3 186.1 | 5 497.3 | 3 083.3 | 4 725.8 | Ақмолинская |
| Ақтөбе | 2 332.4 | 2 251.1 | 2 520.8 | 2 386.1 | 1 895.8 | 1 859.6 | 4 304.8 | 3 840.3 | 2 995.3 | 2 855.5 | Ақтөбинская |
| Алматы | 2 860.0 | 4 002.0 | 3 361.3 | 5 218.3 | 3 269.4 | 4 645.3 | 5 979.2 | 4 719.3 | 1 623.7 | 2 607.4 | Алматынская |
| Атырау | 2 145.6 | 2 216.2 | 2 198.3 | 2 349.7 | 2 295.3 | 2 303.3 | 4 418.6 | 4 744.4 | 1 585.0 | 1 714.8 | Атырауская |
| Б.Қазақстан | 1 479.5 | 1 402.3 | 1 458.5 | 1 377.4 | 964.1 | 960.6 | 1 433.5 | 1 344.2 | 2 804.0 | 2 539.0 | 3-Қазақстанская |
| Жамбыл | 4 590.7 | 5 194.5 | 5 332.0 | 5 966.1 | 4 042.8 | 4 049.1 | 5 658.6 | 7 494.5 | 5 523.1 | 7 117.0 | Жамбылская |
| Жетісу | 3 869.2 | 3 532.9 | 4 396.8 | 3 678.4 | 1 671.0 | 2 693.3 | 2 732.0 | 4 013.3 | 8 739.8 | 5 256.4 | Область Жетісу |
| Қарағанды | 1 988.6 | 2 818.5 | 2 297.2 | 2 838.0 | 1 907.2 | 1 905.4 | 3 505.6 | 7 915.3 | 1 988.1 | 4 766.6 | Қарағандинская |
| Қостанай | 2 750.3 | 2 703.8 | 2 731.6 | 2 654.9 | 1 799.1 | 1 838.6 | 4 125.8 | 4 382.2 | 5 910.8 | 5 523.1 | Қостанайская |
| Қызылорда | 4 335.8 | 3 978.6 | 4 324.7 | 4 438.6 | 2 499.6 | 3 018.2 | 9 615.4 | 4 696.5 | 6 830.0 | 5 527.8 | Қызылординская |
| Маңғыстау | 3 506.8 | 3 393.7 | 3 355.8 | 3 812.3 | 4 094.9 | 3 913.0 | 3 684.1 | 2 115.2 | 2 499.1 | 2 687.4 | Маңғыстауская |
| Павлодар | 3 991.6 | 3 986.5 | 4 059.6 | 4 250.2 | 2 562.6 | 2 457.9 | 5 593.6 | 5 728.2 | 8 512.7 | 8 840.3 | Павлодарская |
| С.Қазақстан | 2 238.3 | 2 236.6 | 2 473.4 | 2 420.3 | 1 633.3 | 1 657.0 | 3 960.3 | 3 720.4 | 4 273.1 | 4 232.3 | С-Қазақстанская |
| Түркістан | 4 655.0 | 5 808.9 | 5 252.6 | 6 268.4 | 2 001.8 | 2 316.2 | 8 995.2 | 8 793.4 | 7 908.4 | 10 433.3 | Түркістанская |
| Ұлытау | 2 394.8 | 2 381.6 | 2 445.4 | 2 313.9 | 1 378.1 | 1 300.4 | 3 067.1 | 3 350.6 | 4 649.3 | 4 700.6 | Область Ұлытау |
| Ш.Қазақстан | 2 945.5 | 2 895.2 | 2 874.9 | 2 826.2 | 1 929.2 | 1 800.9 | 6 121.1 | 4 863.9 | 6 088.4 | 6 496.6 | В-Қазақстанская |
| Астана қ.э. | 4 657.7 | 5 062.6 | 5 235.3 | 5 336.9 | 2 812.5 | 3 198.5 | 7 181.7 | 8 271.4 | 8 578.0 | 8 941.2 | г.а.Астана |
| Алматы қ.э. | 3 930.8 | 4 166.3 | 4 332.8 | 4 547.0 | 3 323.9 | 3 362.4 | 4 824.5 | 5 257.0 | 5 413.3 | 6 176.2 | г.а. Алматы |
| Шымкент қ.э. | 5 317.2 | 4 565.9 | 5 888.1 | 4 990.5 | 3 941.7 | 3 132.3 | 7 415.0 | 7 083.2 | 7 333.8 | 6 602.4 | г.а.Шымкент |

Ауыл халқы

Сельское население

| Өңір | Ас қорыту ағзаларының аурулары Болезни органов пищеварения | | | | | | | | | | Регион |
|------------------------|---|---------|--|---------|---------|---------|----------|----------|---------|---------|----------------------|
| | Барлығы Всего | | олардың ішінде әйелдер из них женщины | | 18& | | 15-17 | | 0-14 | | |
| | 2022 | 2023 | 2022 | 2023 | 2022 | 2023 | 2022 | 2023 | 2022 | 2023 | |
| Қазақстан Республикасы | 4 062.8 | 4 047.9 | 4 449.8 | 4 567.6 | 2 590.6 | 2 760.3 | 7 114.5 | 6 512.0 | 6 587.3 | 6 267.4 | Республика Казахстан |
| Абай | 4 812.9 | 4 982.3 | 5 301.1 | 5 701.6 | 3 585.5 | 3 763.8 | 10 429.2 | 10 168.1 | 7 016.2 | 7 168.3 | Область Абай |
| Ақмола | 2 843.7 | 2 726.0 | 3 030.8 | 2 985.3 | 1 977.3 | 1 568.3 | 3 419.1 | 3 493.7 | 5 301.9 | 4 142.7 | Ақмолинская |
| Ақтөбе | 2 067.8 | 1 923.6 | 2 360.5 | 2 163.9 | 1 727.3 | 1 573.7 | 3 101.8 | 2 826.4 | 2 622.7 | 2 494.5 | Ақтөбинская |
| Алматы | 3 976.8 | 4 607.7 | 3 845.3 | 5 238.2 | 2 619.6 | 3 715.1 | 6 432.6 | 6 347.2 | 6 384.6 | 6 154.3 | Алматинская |
| Атырау | 1 700.8 | 1 780.7 | 1 873.1 | 1 844.4 | 1 441.0 | 1 395.3 | 2 326.1 | 2 932.9 | 2 076.9 | 2 297.6 | Атырауская |
| Б.Қазақстан | 4 324.5 | 4 313.9 | 4 849.1 | 4 709.5 | 3 059.5 | 3 084.6 | 6 255.2 | 6 028.6 | 7 198.9 | 7 115.1 | З-Казахстанская |
| Жамбыл | 4 523.8 | 4 195.1 | 5 173.6 | 5 028.5 | 4 730.8 | 4 347.0 | 4 406.3 | 4 074.1 | 4 165.9 | 3 937.2 | Жамбылская |
| Жетісу | 2 296.3 | 2 023.5 | 2 740.0 | 2 494.0 | 1 085.2 | 1 576.4 | 2 852.1 | 3 537.3 | 4 854.3 | 2 732.5 | Область Жетісу |
| Қарағанды | 1 802.4 | 2 230.1 | 1 962.2 | 2 501.0 | 1 367.3 | 1 629.9 | 4 702.7 | 5 040.4 | 2 475.5 | 3 341.3 | Қарағандинская |
| Қостанай | 2 481.8 | 2 441.2 | 2 537.4 | 2 459.1 | 1 683.0 | 1 697.6 | 4 726.4 | 4 159.1 | 4 811.2 | 4 690.9 | Қостанайская |
| Қызылорда | 5 076.4 | 5 471.0 | 5 692.7 | 6 257.0 | 3 800.7 | 3 863.2 | 5 678.6 | 5 894.1 | 7 244.2 | 7 527.2 | Қызылординская |
| Маңғыстау | 5 130.3 | 3 688.0 | 5 376.9 | 3 876.6 | 2 648.2 | 1 338.4 | 8 730.8 | 6 609.4 | 8 368.0 | 6 813.4 | Маңғыстауская |
| Павлодар | 3 176.7 | 2 836.5 | 3 462.5 | 3 005.5 | 2 392.1 | 2 167.9 | 6 335.7 | 5 572.8 | 4 729.5 | 4 135.9 | Павлодарская |
| С.Қазақстан | 2 529.1 | 2 682.2 | 2 716.4 | 2 944.2 | 1 739.1 | 1 706.7 | 4 321.5 | 4 376.1 | 5 058.0 | 5 942.4 | С-Казахстанская |
| Түркістан | 5 832.1 | 5 652.8 | 6 746.6 | 6 347.9 | 2 670.5 | 2 700.7 | 11 770.2 | 10 008.8 | 9 751.8 | 9 486.8 | Түркістанская |
| Ұлытау | 2 842.0 | 3 800.9 | 3 276.1 | 4 076.2 | 1 426.7 | 2 634.6 | 5 138.3 | 5 000.0 | 5 523.3 | 6 021.4 | Область Ұлытау |
| Ш.Қазақстан | 3 270.3 | 3 743.4 | 3 540.8 | 4 148.5 | 2 204.1 | 2 911.3 | 9 026.0 | 8 351.9 | 5 732.9 | 5 615.2 | В-Казахстанская |

12-кесте (жалғасы)
Барлық ведомстволар
Барлық халық

тiнiстi халықты 100 000 адамға шаққанда
на 100 000 человек соответствующего населения

Таблица 12 (продолжение)
Все ведомства
Все население

| Өңір | олардың ішінде: из них: | | | | | | | | | | Регион |
|------------------------|----------------------------|-------|--|-------|-------|-------|-------|-------|------|------|----------------------|
| | Барлығы Всего | | олардың ішінде әйелдер из них женщины | | 18& | | 15-17 | | 0-14 | | |
| | 2022 | 2023 | 2022 | 2023 | 2022 | 2023 | 2022 | 2023 | 2022 | 2023 | |
| Қазақстан Республикасы | 59.7 | 62.5 | 57.7 | 61.2 | 85.4 | 89 | 36.5 | 42.1 | 5.5 | 6.4 | Республика Казахстан |
| Абай | 141.6 | 155.4 | 155.1 | 160.1 | 196.8 | 219.1 | 85.7 | 63.6 | 5.6 | 4.4 | Область Абай |
| Ақмола | 44.7 | 44.0 | 34.6 | 42.7 | 59.5 | 58.1 | 15.4 | 20.5 | 6.3 | 6.3 | Ақмолинская |
| Ақтөбе | 61.1 | 57.6 | 55.0 | 52.3 | 88.4 | 82.6 | 47.5 | 44.0 | 5.0 | 6.7 | Ақтөбинская |
| Алматы | 50.8 | 94.5 | 47.0 | 78.9 | 76.6 | 143.0 | 29.9 | 40.6 | 1.3 | 3.8 | Алматинская |
| Атырау | 65.6 | 71.9 | 66.6 | 66.5 | 101.6 | 113.3 | 3.1 | 5.8 | 9.4 | 7.2 | Атырауская |
| Б.Қазақстан | 54.7 | 52.0 | 52.0 | 49.8 | 75.8 | 70.4 | 32.6 | 57.8 | 4.3 | 4.3 | З-Казахстанская |
| Жамбыл | 120.4 | 125.6 | 113.2 | 122.2 | 181.0 | 188.3 | 103.4 | 122.6 | 8.5 | 6.8 | Жамбылская |
| Жетісу | 38.2 | 54.1 | 39.3 | 63.2 | 57.7 | 81.1 | 6.2 | 5.7 | 0.9 | 3.8 | Область Жетісу |
| Қарағанды | 36.8 | 40.5 | 34.9 | 38.0 | 49.5 | 54.3 | 13.2 | 18.9 | 2.6 | 2.6 | Қарағандинская |
| Қостанай | 64.2 | 56.7 | 63.1 | 58.9 | 84.1 | 74.2 | 16.1 | 21.8 | 2.2 | 0.6 | Қостанайская |
| Қызылорда | 80.6 | 70.4 | 76.5 | 67.9 | 126.2 | 108.0 | 38.6 | 59.5 | 6.7 | 6.3 | Қызылординская |
| Маңғыстау | 44.4 | 43.6 | 47.2 | 41.5 | 71.9 | 70.6 | 21.9 | 15.1 | 3.9 | 4.9 | Маңғыстауская |
| Павлодар | 49.5 | 49.8 | 47.8 | 48.2 | 66.2 | 65.7 | 24.0 | 32.4 | 1.7 | 2.9 | Павлодарская |
| С.Қазақстан | 62.6 | 60.9 | 46.6 | 47.3 | 78.7 | 77.3 | 59.6 | 42.9 | 2.8 | 1.9 | С-Казахстанская |
| Түркістан | 31.1 | 20.7 | 28.7 | 21.1 | 51.4 | 32.1 | 15.4 | 21.8 | 2.7 | 3.2 | Түркістанская |
| Ұлытау | 28.9 | 33.9 | 23.9 | 32.7 | 42.1 | 47.8 | 10.5 | 29.7 | 1.5 | 3.1 | Область Ұлытау |
| Ш.Қазақстан | 40.9 | 38.8 | 30.9 | 32.7 | 52.7 | 49.7 | 30.8 | 36.1 | 1.3 | 1.3 | В-Казахстанская |
| Астана қ.ә. | 47.4 | 56.6 | 42.5 | 54.3 | 69.2 | 83.0 | 12.2 | 10.9 | 1.8 | 1.7 | г.а.Астана |
| Алматы қ.ә. | 75.4 | 79.7 | 80.5 | 89.5 | 98.5 | 101.7 | 44.2 | 51.9 | 18.6 | 24.5 | г.а. Алматы |
| Шымкент қ.ә. | 59.5 | 41.3 | 61.5 | 41.0 | 88.0 | 57.0 | 89.0 | 89.7 | 7.9 | 8.2 | г.а.Шымкент |

Қала халқы

Городское население

| Өңір | олардың ішінде: асқазанның және ұлтабардың ойық жарасы из них: язва желудка и 12-ти перстной кишки | | | | | | | | | | Регион |
|------------------------|---|-------|--|-------|-------|-------|-------|-------|------|------|----------------------|
| | Барлығы Всего | | олардың ішінде әйелдер из них женщины | | 18& | | 15-17 | | 0-14 | | |
| | 2022 | 2023 | 2022 | 2023 | 2022 | 2023 | 2022 | 2023 | 2022 | 2023 | |
| Қазақстан Республикасы | 63.0 | 63.5 | 62.1 | 63.4 | 87.7 | 88.0 | 47.1 | 49.6 | 6.9 | 7,8 | Республика Казахстан |
| Абай | 84.1 | 102.5 | 82.3 | 94.7 | 110.5 | 140.2 | 122.1 | 77.8 | 8.2 | 7,2 | Область Абай |
| Ақмола | 35.0 | 27.9 | 27.0 | 27.6 | 44.4 | 35.8 | 29.1 | 21.9 | 8.4 | 5,6 | Ақмолинская |
| Ақтөбе | 70.2 | 65.7 | 64.4 | 59 | 100.4 | 92.9 | 62.4 | 60.7 | 6.7 | 8,5 | Ақтөбинская |
| Алматы | 85.8 | 123.7 | 80.1 | 98.4 | 132.5 | 191.4 | 19.3 | 35.1 | 1.3 | 1,3 | Алматинская |
| Атырау | 89.9 | 99.7 | 94.2 | 98.8 | 137.3 | 155.9 | 6.0 | 5.6 | 15.4 | 12,1 | Атырауская |
| Б.Қазақстан | 50.5 | 50.6 | 53.3 | 48.9 | 69.1 | 67.7 | 42.0 | 71.4 | 3.8 | 3,8 | З-Казахстанская |
| Жамбыл | 156.6 | 156.1 | 170.2 | 160.5 | 231.5 | 229.5 | 145.3 | 162.4 | 9.0 | 9.0 | Жамбылская |
| Жетісу | 39.7 | 68.8 | 39.1 | 83.3 | 60.0 | 104.2 | 14.2 | 6.7 | 0.0 | 3,2 | Область Жетісу |
| Қарағанды | 35.2 | 39.2 | 33.7 | 37.7 | 47.1 | 52.2 | 16.7 | 21.2 | 1.4 | 1,9 | Қарағандинская |
| Қостанай | 66.9 | 58.7 | 59.0 | 55.8 | 87.5 | 76.2 | 11.1 | 26.2 | 2.8 | 0,9 | Қостанайская |
| Қызылорда | 117.9 | 78.3 | 108.3 | 78.7 | 187.9 | 121.8 | 44.6 | 59.7 | 5.9 | 5,8 | Қызылординская |
| Маңғыстау | 64.7 | 77.2 | 71.7 | 71.5 | 104.1 | 126.5 | 46.7 | 30.3 | 0.8 | 0,8 | Маңғыстауская |
| Павлодар | 44.1 | 43.9 | 45.1 | 43.8 | 57.9 | 57.4 | 20.5 | 24.3 | 1.7 | 1,7 | Павлодарская |
| С.Қазақстан | 58.7 | 56.3 | 46.1 | 43.3 | 71.0 | 68.8 | 101.0 | 86 | 3.9 | 2.0 | С-Казахстанская |
| Түркістан | 19.7 | 16.4 | 15.8 | 13 | 30.9 | 26.4 | 32.3 | 26.2 | 1.5 | 0,5 | Түркістанская |
| Ұлытау | 28.0 | 31.4 | 22.1 | 28.5 | 41.0 | 44.6 | 13.8 | 26 | 0.0 | 2.0 | Область Ұлытау |
| Ш.Қазақстан | 34.4 | 28.7 | 25.6 | 27.9 | 43.3 | 35.1 | 38.0 | 53.3 | 2.0 | 2.0 | В-Казахстанская |
| Астана қ.ә. | 49.7 | 56.6 | 43.6 | 54.3 | 69.2 | 83 | 75.4 | 10.9 | 1.8 | 1,7 | г.а.Астана |
| Алматы қ.ә. | 73.9 | 79.7 | 79.7 | 89.5 | 98.5 | 101.7 | 7.2 | 51.9 | 18.6 | 24,5 | г.а. Алматы |
| Шымкент қ.ә. | 59.5 | 41.3 | 61.5 | 41.0 | 88.0 | 57.0 | 89.0 | 89.7 | 7.9 | 8,2 | г.а.Шымкент |

Ауыл халқы

Сельское население

| Өңір | олардың ішінде: асқазанның және ұлтабардың ойық жарасы из них: язва желудка и 12-ти перстной кишки | | | | | | | | | | Регион |
|------------------------|---|-------|--|-------|-------|-------|-------|------|------|------|----------------------|
| | Барлығы Всего | | олардың ішінде әйелдер из них женщины | | 18& | | 15-17 | | 0-14 | | |
| | 2022 | 2023 | 2022 | 2023 | 2022 | 2023 | 2022 | 2023 | 2022 | 2023 | |
| Қазақстан Республикасы | 54.3 | 60.8 | 50.2 | 57.3 | 81.6 | 90.7 | 22.5 | 32.1 | 3.5 | 4.3 | Республика Казахстан |
| Абай | 229.5 | 238.2 | 271.1 | 267.7 | 330.2 | 343.6 | 35.5 | 42 | 1.6 | 0.0 | Область Абай |
| Ақмола | 57.1 | 64.8 | 44.7 | 63.5 | 78.7 | 61.8 | 0.0 | 19 | 3.6 | 7.3 | Ақмолинская |
| Ақтөбе | 34.8 | 33.5 | 26.1 | 31.4 | 53.3 | 51.6 | 8.9 | 0 | 0.0 | 1.4 | Ақтөбинская |
| Алматы | 44.0 | 88.8 | 40.3 | 75 | 65.7 | 133.7 | 31.8 | 41.5 | 1.3 | 4.3 | Алматинская |
| Атырау | 35.7 | 37.5 | 31.1 | 24.6 | 57.4 | 60.4 | 0.0 | 6.1 | 1.9 | 0.9 | Атырауская |
| Б.Қазақстан | 60.1 | 53.7 | 50.4 | 51.1 | 84.4 | 73.9 | 22.6 | 42.9 | 4.9 | 4.9 | З-Казахстанская |
| Жамбыл | 93.0 | 102.2 | 67.7 | 91.3 | 141.1 | 155.6 | 75.4 | 96.3 | 8.2 | 5.2 | Жамбылская |
| Жетісу | 37.0 | 42.3 | 39.5 | 46 | 55.9 | 62.7 | 0.0 | 5.0 | 1.7 | 4.3 | Область Жетісу |
| Қарағанды | 44.0 | 46.5 | 40.7 | 39.7 | 60.4 | 64.1 | 0.0 | 10.1 | 7.3 | 5.5 | Қарағандинская |
| Қостанай | 59.7 | 53.4 | 70.2 | 64.5 | 78.7 | 70.9 | 23.3 | 15.2 | 1.4 | 0.0 | Қостанайская |
| Қызылорда | 47.7 | 66.4 | 47.2 | 60.5 | 71.7 | 95.8 | 34.0 | 58.8 | 7.3 | 6.6 | Қызылординская |
| Маңғыстау | 27.7 | 15.8 | 26.2 | 15.3 | 44.0 | 22 | 4.6 | 4.3 | 6.4 | 8.1 | Маңғыстауская |
| Павлодар | 62.4 | 64.1 | 54.6 | 59.9 | 87.3 | 87.2 | 30.8 | 48.5 | 1.7 | 5.2 | Павлодарская |
| С.Қазақстан | 66.3 | 65.2 | 47.1 | 51.4 | 86.1 | 85.6 | 26.7 | 8.5 | 1.7 | 1.8 | С-Казахстанская |
| Түркістан | 34.8 | 22.2 | 33.0 | 23.8 | 57.9 | 33.9 | 10.5 | 20.4 | 3.1 | 4.1 | Түркістанская |
| Ұлытау | 32.3 | 43.3 | 31.2 | 49.3 | 46.5 | 59.8 | 0.0 | 41.7 | 7.2 | 7.1 | Область Ұлытау |
| Ш.Қазақстан | 53.5 | 58.8 | 41.7 | 42.7 | 71.6 | 79.3 | 19.6 | 9.3 | 0.0 | 0.0 | В-Казахстанская |

12-кесте (жалғасы)
Барлық ведомстволар
Барлық халық

тiнiстi халықты 100 000 адамға шаққанда
на 100 000 человек соответствующего населения

Таблица 12 (продолжение)
Все ведомства
Все население

| Өңір | олардың ішінде: из них: | | | | | | | | | | Регион |
|------------------------|----------------------------|---------|--|---------|---------|---------|---------|-------|-------|-------|----------------------|
| | Барлығы Всего | | олардың ішінде әйелдер из них женщины | | 18& | | 15-17 | | 0-14 | | |
| | 2022 | 2023 | 2022 | 2023 | 2022 | 2023 | 2022 | 2023 | 2022 | 2023 | |
| Қазақстан Республикасы | 384.4 | 415.4 | 514.4 | 553.1 | 509.1 | 552 | 277.0 | 292.9 | 122.3 | 128.9 | Республика Казахстан |
| Абай | 271.2 | 314.8 | 360.4 | 343.0 | 359.3 | 421.7 | 123.0 | 123.7 | 64.0 | 68.2 | Область Абай |
| Ақмола | 255.2 | 257.8 | 352.1 | 365.1 | 325.9 | 329.4 | 92.6 | 129.0 | 74.7 | 68.0 | Ақмолинская |
| Ақтөбе | 237.0 | 205.4 | 320.2 | 278.1 | 338.4 | 294.4 | 117.5 | 74.1 | 37.9 | 36.1 | Ақтөбинская |
| Алматы | 600.3 | 1 034.5 | 798.9 | 1 386.9 | 865.2 | 1 446.4 | 263.7 | 576.1 | 109.6 | 265.3 | Алматинская |
| Атырау | 206.5 | 194.0 | 258.4 | 259.9 | 270.0 | 255.2 | 244.4 | 150.7 | 87.2 | 90.5 | Атырауская |
| Б.Қазақстан | 178.4 | 160.3 | 223.9 | 233.4 | 197.5 | 170.5 | 268.3 | 306.1 | 116.2 | 111.3 | З-Казахстанская |
| Жамбыл | 674.4 | 681.5 | 934.4 | 893.8 | 925.5 | 955.1 | 473.3 | 493.4 | 230.9 | 192.5 | Жамбылская |
| Жетісу | 257.9 | 417.4 | 324.0 | 621.9 | 341.2 | 556.6 | 161.2 | 458.5 | 92.6 | 109.9 | Область Жетісу |
| Қарағанды | 240.6 | 257.1 | 322.0 | 344.3 | 320.1 | 336.6 | 59.3 | 102.7 | 31.7 | 43.4 | Қарағандинская |
| Қостанай | 209.5 | 213.0 | 271.5 | 273.1 | 271.0 | 273.8 | 61.4 | 71.7 | 19.1 | 22.2 | Қостанайская |
| Қызылорда | 412.1 | 484.6 | 567.3 | 684.7 | 582.2 | 712.7 | 274.9 | 330.4 | 133.1 | 108.8 | Қызылординская |
| Маңғыстау | 238.2 | 244.5 | 313.2 | 330.0 | 349.8 | 364.8 | 126.0 | 115.6 | 76.6 | 72.2 | Маңғыстауская |
| Павлодар | 308.4 | 305.0 | 410.9 | 390.0 | 390.8 | 385.5 | 229.3 | 223.3 | 64.6 | 65.9 | Павлодарская |
| С.Қазақстан | 256.2 | 234.7 | 346.0 | 301.5 | 324.8 | 297.5 | 44.7 | 52.4 | 38.6 | 32.0 | С-Казахстанская |
| Түркістан | 402.9 | 394.4 | 582.7 | 552.9 | 626.3 | 606.4 | 243.4 | 178.5 | 87.8 | 106.1 | Түркестанская |
| Ұлытау | 223.4 | 144.0 | 284.2 | 191.0 | 322.9 | 202.9 | 42.0 | 89.1 | 23.2 | 20.0 | Область Ұлытау |
| Ш.Қазақстан | 204.6 | 197.9 | 281.9 | 250.5 | 263.8 | 245.1 | 65.4 | 79.4 | 21.6 | 53.4 | В-Казахстанская |
| Астана қ.ә. | 331.3 | 326.4 | 427.6 | 436.7 | 438.9 | 445.1 | 262.9 | 118.4 | 92.8 | 79.6 | г.а.Астана |
| Алматы қ.ә. | 493.1 | 489.4 | 650.4 | 632.5 | 596.2 | 597.7 | 390.6 | 577.2 | 234.0 | 182.0 | г.а. Алматы |
| Шымкент қ.ә. | 788.1 | 641.7 | 1 021.9 | 838.2 | 1 038.5 | 831.4 | 1 017.8 | 603.6 | 339.2 | 329.8 | г.а.Шымкент |

Қала халқы

Городское население

| Өңір | олардың ішінде: из них: | | | | | | | | | | Регион |
|------------------------|--|--------|--|--------|--------|--------|--------|-------|-------|-------|----------------------|
| | от-гас ауруы, холецистит, холангит желчнокаменная болезнь, холецистит, холангит | | | | | | | | | | |
| | Барлығы Всего | | олардың ішінде әйелдер из них женщины | | 18& | | 15-17 | | 0-14 | | |
| 2022 | 2023 | 2022 | 2023 | 2022 | 2023 | 2022 | 2023 | 2022 | 2023 | 2022 | 2023 |
| Қазақстан Республикасы | 398.9 | 399.2 | 524.4 | 524.4 | 504.4 | 510.1 | 361.4 | 357.9 | 155.7 | 143.1 | Республика Казахстан |
| Абай | 215.3 | 306.2 | 273.3 | 295 | 265.7 | 396.3 | 167.1 | 149.7 | 89.7 | 95.4 | Область Абай |
| Ақмола | 206.5 | 233.6 | 292.0 | 326.7 | 269.6 | 295.8 | 58.2 | 224 | 45.5 | 51.1 | Ақмолинская |
| Ақтөбе | 245.5 | 225.9 | 336.2 | 305.5 | 351.0 | 324 | 149.2 | 95.8 | 32.9 | 35.3 | Ақтөбинская |
| Алматы | 841.4 | 1185.6 | 1071.1 | 1577.8 | 1234.3 | 1691.4 | 589.2 | 973.7 | 89.2 | 204.6 | Алматынская |
| Атырау | 219.6 | 194.5 | 273.9 | 248.4 | 274.6 | 243.5 | 276.9 | 172.2 | 113.4 | 109.7 | Атырауская |
| Б.Қазақстан | 95.7 | 86.1 | 115.0 | 95 | 79.7 | 69.2 | 223.8 | 246.8 | 119.2 | 105.5 | З-Казахстанская |
| Жамбыл | 774.4 | 677.9 | 1091.5 | 944.5 | 978.7 | 874.9 | 674.0 | 679 | 382.5 | 286 | Жамбылская |
| Жетісу | 399.2 | 562.8 | 469.4 | 802.5 | 524.4 | 728 | 227.1 | 900 | 157.0 | 157.8 | Область Жетісу |
| Қарағанды | 249.8 | 257.3 | 328.4 | 337.1 | 331.3 | 337.1 | 38.9 | 76.7 | 32.8 | 40.4 | Қарағандинская |
| Қостанай | 270.5 | 277.8 | 349.7 | 353.2 | 351.3 | 355.7 | 71.9 | 115.2 | 15.6 | 25.0 | Қостанайская |
| Қызылорда | 372.8 | 391.1 | 505.2 | 551 | 481.6 | 559 | 507.2 | 572.1 | 165.7 | 73.8 | Қызылординская |
| Маңғыстау | 245.4 | 481.1 | 302.6 | 679.7 | 340.3 | 728.5 | 206.9 | 97 | 91.0 | 116.9 | Маңғыстауская |
| Павлодар | 368.5 | 356.1 | 485.5 | 441.4 | 461.2 | 441.9 | 287.4 | 310.7 | 71.1 | 74.3 | Павлодарская |
| С.Қазақстан | 222.0 | 222.7 | 305.2 | 307.9 | 279.4 | 278.3 | 33.7 | 64.5 | 33.0 | 33.5 | С-Казахстанская |
| Түркістан | 471.9 | 487.9 | 656.3 | 660 | 653.7 | 688.6 | 491.2 | 344.3 | 204.2 | 217.9 | Түркістанская |
| Ұлытау | 228.8 | 114.1 | 281.6 | 150.4 | 330.0 | 154.5 | 41.4 | 116.9 | 21.7 | 21.5 | Область Ұлытау |
| Ш.Қазақстан | 169.7 | 170.8 | 237.8 | 219.6 | 219.3 | 206.5 | 19.0 | 65.1 | 15.7 | 60.0 | В-Казахстанская |
| Астана қ.ә. | 331.3 | 326.4 | 427.6 | 436.7 | 438.9 | 445.1 | 262.9 | 118.4 | 92.8 | 79.6 | г.а.Астана |
| Алматы қ.ә. | 493.1 | 489.4 | 650.4 | 632.5 | 596.2 | 597.7 | 390.6 | 577.2 | 234.0 | 182.0 | г.а. Алматы |
| Шымкент қ.ә. | 788.1 | 641.7 | 1021.9 | 838.2 | 1038.5 | 831.4 | 1017.8 | 603.6 | 339.2 | 329.8 | г.а.Шымкент |

Ауыл халқы

Сельское население

| Өңір | от-тас ауруы, холецистит, холангит желчнокаменная болезнь, холецистит, холангит | | | | | | | | | | Регион |
|------------------------|--|--------|--|--------|--------|--------|-------|-------|-------|-------|----------------------|
| | Барлығы Всего | | олардың ішінде әйелдер из них женщины | | 18& | | 15-17 | | 0-14 | | |
| | 2022 | 2023 | 2022 | 2023 | 2022 | 2023 | 2022 | 2023 | 2022 | 2023 | |
| Қазақстан Республикасы | 437.1 | 445.7 | 585.6 | 610.7 | 636.1 | 630.3 | 166.0 | 207.5 | 73.3 | 107.7 | Республика Казахстан |
| Абай | 554.7 | 328.4 | 714.8 | 422 | 791.6 | 462 | 62.1 | 84 | 25.1 | 25.6 | Область Абай |
| Ақмола | 309.7 | 289.2 | 391.0 | 417.4 | 387.5 | 265.1 | 131.3 | 19 | 112.2 | 90.2 | Ақмолинская |
| Ақтөбе | 224.9 | 144.7 | 276.4 | 191.8 | 321.0 | 205.6 | 35.8 | 16.5 | 52.5 | 38.6 | Ақтөбинская |
| Алматы | 725.6 | 1005.2 | 969.8 | 1348.7 | 1062.7 | 1399.3 | 207.3 | 508.9 | 113.6 | 277.3 | Алматинская |
| Атырау | 167.9 | 193.3 | 195.4 | 275 | 227.5 | 269.3 | 209.1 | 128 | 54.6 | 66.4 | Атырауская |
| Б.Қазақстан | 259.6 | 256.1 | 334.6 | 423.7 | 314.3 | 302.9 | 316.1 | 371.4 | 112.5 | 118.7 | З-Казахстанская |
| Жамбыл | 653.2 | 684 | 874.2 | 852.9 | 973.2 | 1018.7 | 339.4 | 370.4 | 121.4 | 124.2 | Жамбылская |
| Жетісу | 244.6 | 300.4 | 338.9 | 468.9 | 347.7 | 419.3 | 110.1 | 124.4 | 40.4 | 71 | Область Жетісу |
| Қарағанды | 199.3 | 256.2 | 259.2 | 378.9 | 267.0 | 334 | 135.9 | 202 | 27.2 | 55.4 | Қарағандинская |
| Қостанай | 128.9 | 106.5 | 141.0 | 131.5 | 163.6 | 137.5 | 46.6 | 7.6 | 24.6 | 17.8 | Қостанайская |
| Қызылорда | 430.6 | 594.3 | 589.9 | 826.5 | 644.3 | 847.9 | 97.8 | 137.3 | 103.9 | 140.6 | Қызылординская |
| Маңғыстау | 296.1 | 119 | 384.6 | 169.4 | 470.2 | 172.3 | 69.7 | 128.8 | 65.5 | 36.9 | Маңғыстауская |
| Павлодар | 162.6 | 182 | 212.8 | 256 | 207.6 | 240.7 | 113.0 | 48.5 | 51.4 | 48.8 | Павлодарская |
| С.Қазақстан | 310.9 | 246.1 | 375.7 | 294.9 | 398.1 | 316.1 | 53.5 | 42.7 | 43.6 | 30.6 | С-Казахстанская |
| Түркістан | 505.2 | 363.9 | 712.7 | 517 | 836.0 | 580.3 | 170.9 | 129.4 | 48.5 | 67.8 | Түркістанская |
| Ұлытау | 146.6 | 257.6 | 187.5 | 354.3 | 209.0 | 388.7 | 43.9 | | 28.7 | 14.3 | Область Ұлытау |
| Ш.Қазақстан | 355.0 | 251.3 | 492.3 | 315.8 | 464.7 | 323.2 | 136.9 | 101.9 | 32.6 | 40.9 | В-Казахстанская |

12-кесте (жалғасы)
Барлық ведомстволар
Барлық халық

тiнiстi халықты 100 000 адамға шаққанда
на 100 000 человек соответствующего населения

Таблица 12 (продолжение)
Все ведомства
Все население

| Өңір | Тері қабаты мен тері шелмайының аурулары Болезни кожи и подкожной клетчатки | | | | | | | | | | Регион |
|------------------------|--|---------|--|---------|---------|---------|---------|---------|---------|---------|----------------------|
| | Барлығы Всего | | олардың ішінде әйелдер из них женщины | | 18& | | 15-17 | | 0-14 | | |
| | 2022 | 2023 | 2022 | 2023 | 2022 | 2023 | 2022 | 2023 | 2022 | 2023 | |
| Қазақстан Республикасы | 2 323.1 | 2 357.7 | 2 491.7 | 2 534.7 | 1 899.1 | 1 867.9 | 3 369.8 | 3 345.0 | 3 112.3 | 3 296.9 | Республика Казахстан |
| Абай | 2 109.7 | 2 074.7 | 2 351.1 | 2 126.9 | 1 574.6 | 1 545.7 | 4 471.2 | 4 159.0 | 3 123.8 | 3 100.7 | Область Абай |
| Ақмола | 1 784.2 | 1 891.0 | 1 940.0 | 1 989.6 | 1 255.9 | 1 394.6 | 3 446.8 | 3 454.5 | 3 056.8 | 3 088.1 | Ақмолинская |
| Ақтөбе | 3 173.9 | 3 053.0 | 3 422.2 | 3 375.4 | 2 846.6 | 2 725.6 | 4 020.9 | 3 773.1 | 3 750.6 | 3 639.6 | Ақтөбинская |
| Алматы | 1 898.2 | 2 255.7 | 1 935.5 | 2 430.3 | 1 885.4 | 1 941.4 | 1 513.7 | 2 606.6 | 1 981.9 | 2 842.4 | Алматинская |
| Атырау | 1 483.1 | 1 455.5 | 1 598.7 | 1 553.7 | 1 202.6 | 1 153.4 | 2 108.7 | 2 066.7 | 1 902.4 | 1 908.7 | Атырауская |
| Б.Қазақстан | 2 714.5 | 2 657.7 | 2 933.5 | 2 832.3 | 2 281.2 | 2 227.2 | 5 245.5 | 4 829.9 | 3 439.8 | 3 408.8 | З-Казахстанская |
| Жамбыл | 2 203.4 | 2 314.2 | 2 467.6 | 2 607.4 | 1 709.3 | 1 738.2 | 2 599.1 | 2 735.6 | 3 076.3 | 3 339.4 | Жамбылская |
| Жетісу | 1 424.8 | 1 886.3 | 1 608.9 | 1 973.7 | 1 217.4 | 1 632.6 | 2 849.3 | 2 306.6 | 1 655.5 | 2 363.2 | Область Жетісу |
| Қарағанды | 2 123.4 | 1 974.9 | 2 204.7 | 2 044.6 | 1 791.6 | 1 609.4 | 3 471.6 | 3 324.9 | 2 896.8 | 2 844.3 | Қарағандинская |
| Қостанай | 2 846.2 | 2 932.1 | 3 160.7 | 3 419.2 | 2 501.0 | 2 746.5 | 3 620.0 | 3 221.2 | 3 924.8 | 3 537.6 | Қостанайская |
| Қызылорда | 2 270.2 | 2 480.1 | 2 312.1 | 2 661.2 | 1 725.3 | 1 955.2 | 3 108.5 | 3 453.7 | 3 106.0 | 3 247.1 | Қызылординская |
| Маңғыстау | 2 598.7 | 2 611.8 | 2 699.0 | 2 781.1 | 2 344.8 | 2 193.0 | 3 305.4 | 3 510.1 | 2 906.9 | 3 149.9 | Маңғыстауская |
| Павлодар | 2 564.4 | 2 563.4 | 2 583.2 | 2 647.3 | 1 923.5 | 2 023.1 | 4 615.9 | 4 333.3 | 4 223.1 | 3 948.4 | Павлодарская |
| С.Қазақстан | 3 300.0 | 3 180.4 | 3 528.3 | 3 387.6 | 2 702.9 | 2 545.3 | 4 563.9 | 4 423.8 | 5 302.1 | 5 350.6 | С-Казахстанская |
| Түркістан | 1 854.9 | 1 931.7 | 2 092.0 | 2 129.8 | 1 395.7 | 1 299.0 | 2 424.3 | 2 215.3 | 2 464.6 | 2 852.4 | Түркестанская |
| Ұлытау | 1 653.0 | 1 514.2 | 1 637.1 | 1 479.2 | 1 468.3 | 1 209.0 | 1 860.2 | 1 772.3 | 2 043.5 | 2 158.2 | Область Ұлытау |
| Ш.Қазақстан | 2 028.8 | 1 950.7 | 2 139.8 | 2 115.9 | 1 597.5 | 1 500.1 | 3 914.3 | 3 548.7 | 3 219.0 | 3 245.7 | В-Казахстанская |
| Астана қ.ә. | 2 833.0 | 2 751.0 | 2 900.4 | 2 820.4 | 2 410.0 | 2 084.8 | 6 319.6 | 5 752.3 | 3 363.2 | 3 884.5 | г.а.Астана |
| Алматы қ.ә. | 2 960.3 | 2 970.0 | 3 176.8 | 3 188.0 | 2 245.4 | 2 213.3 | 3 907.2 | 4 370.9 | 4 722.2 | 4 803.0 | г.а. Алматы |
| Шымкент қ.ә. | 2 085.3 | 1 872.8 | 2 274.6 | 1 938.5 | 1 374.1 | 1 190.2 | 3 235.0 | 2 851.5 | 3 119.2 | 2 873.8 | г.а.Шымкент |

Қала халқы

Городское население

| Өңір | Тері қабаты мен тері шелмайының аурулары Болезни кожи и подкожной клетчатки | | | | | | | | | | Регион |
|------------------------|--|---------|--|---------|---------|---------|---------|---------|---------|---------|----------------------|
| | Барлығы Всего | | олардың ішінде әйелдер из них женщины | | 18& | | 15-17 | | 0-14 | | |
| | 2022 | 2023 | 2022 | 2023 | 2022 | 2023 | 2022 | 2023 | 2022 | 2023 | |
| Қазақстан Республикасы | 2 616.0 | 2 620.5 | 2 775.3 | 2 772.9 | 2 159.7 | 2 104.0 | 4 073.5 | 4 043.3 | 3 482.6 | 3 625.6 | Республика Казахстан |
| Абай | 1 882.9 | 1 855.0 | 2 021.7 | 1 900.1 | 1 389.0 | 1 349.7 | 3 302.8 | 3 329.3 | 2 964.1 | 2 938.5 | Область Абай |
| Ақмола | 1 818.0 | 1 980.4 | 1 962.8 | 2 047.8 | 1 190.9 | 1 337.0 | 4 065.6 | 4 814.2 | 3 297.0 | 3 398.7 | Ақмолинская |
| Ақтөбе | 3 701.4 | 3 565.0 | 3 961.1 | 3 935.7 | 3 335.2 | 3 196.1 | 4 741.8 | 4 488.8 | 4 342.0 | 4 219.4 | Ақтөбинская |
| Алматы | 2 093.3 | 2 781.0 | 2 159.9 | 2 984.9 | 2 868.0 | 2 977.6 | 2 810.9 | 3 684.2 | 447.3 | 2 253.2 | Алматинская |
| Атырау | 1 482.2 | 1 582.3 | 1 599.6 | 1 629.2 | 1 362.4 | 1 353.2 | 2 016.7 | 2 127.8 | 1 629.0 | 1 916.0 | Атырауская |
| Б.Қазақстан | 3 389.2 | 3 240.7 | 3 610.5 | 3 386.2 | 2 915.7 | 2 758.5 | 7 216.5 | 6 500.0 | 4 074.4 | 3 995.2 | З-Казахстанская |
| Жамбыл | 2 474.7 | 2 542.2 | 2 698.9 | 2 769.4 | 1 977.8 | 2 010.5 | 3 325.7 | 3 653.1 | 3 337.7 | 3 428.1 | Жамбылская |
| Жетісу | 1 960.9 | 2 381.5 | 2 024.2 | 2 442.0 | 1 876.9 | 2 406.9 | 3 995.2 | 2 873.3 | 1 836.4 | 2 254.2 | Область Жетісу |
| Қарағанды | 2 327.5 | 2 120.5 | 2 402.0 | 2 171.4 | 1 977.5 | 1 741.2 | 3 919.8 | 3 793.7 | 3 144.6 | 3 007.4 | Қарағандинская |
| Қостанай | 3 937.5 | 4 094.1 | 4 356.7 | 4 778.5 | 3 529.2 | 3 913.0 | 4 889.0 | 4 288.0 | 5 233.9 | 4 705.6 | Қостанайская |
| Қызылорда | 1 767.4 | 2 103.0 | 1 887.6 | 2 266.2 | 1 339.1 | 1 745.0 | 2 775.9 | 3 427.9 | 2 378.7 | 2 524.1 | Қызылординская |
| Маңғыстау | 3 099.8 | 3 119.5 | 3 085.1 | 2 998.3 | 2 858.9 | 2 559.7 | 4 238.0 | 5 024.2 | 3 363.9 | 3 801.1 | Маңғыстауская |
| Павлодар | 2 551.0 | 2 597.7 | 2 634.4 | 2 706.8 | 1 847.5 | 1 993.4 | 5 070.2 | 4 835.0 | 4 491.3 | 4 244.2 | Павлодарская |
| С.Қазақстан | 4 405.2 | 4 216.5 | 4 730.9 | 4 491.0 | 3 774.2 | 3 475.1 | 6 282.6 | 6 075.3 | 6 513.5 | 6 773.6 | С-Казахстанская |
| Түркістан | 2 097.7 | 2 424.3 | 2 157.6 | 2 488.9 | 1 595.5 | 1 622.9 | 2 463.0 | 2 445.9 | 2 777.9 | 3 586.1 | Түркістанская |
| Ұлытау | 1 921.1 | 1 701.7 | 1 864.4 | 1 636.7 | 1 715.0 | 1 350.2 | 2 169.1 | 2 077.9 | 2 362.2 | 2 446.2 | Область Ұлытау |
| Ш.Қазақстан | 2 049.1 | 1 977.7 | 2 139.3 | 2 090.4 | 1 690.2 | 1 577.6 | 3 871.6 | 3 503.0 | 3 050.6 | 3 160.3 | В-Казахстанская |
| Астана қ.ә. | 2 845.9 | 2 751.0 | 2 876.6 | 2 820.4 | 2 410.0 | 2 084.8 | 6 666.1 | 5 752.3 | 3 363.2 | 3 884.5 | г.а.Астана |
| Алматы қ.ә. | 2 952.3 | 2 970.0 | 3 191.1 | 3 188.0 | 2 245.4 | 2 213.3 | 3 704.1 | 4 370.9 | 4 722.2 | 4 803.0 | г.а. Алматы |
| Шымкент қ.ә. | 2 085.3 | 1 872.8 | 2 274.6 | 1 938.5 | 1 374.1 | 1 190.2 | 3 235.0 | 2 851.5 | 3 119.2 | 2 873.8 | г.а.Шымкент |

| Өңір | Тері қабаты мен тері шелмайының аурулары Болезни кожи и подкожной клетчатки | | | | | | | | | | Регион |
|------------------------|--|---------|--|---------|---------|---------|---------|---------|---------|---------|----------------------|
| | Барлығы Всего | | олардың ішінде әйелдер из них женщины | | 18& | | 15-17 | | 0-14 | | |
| | 2022 | 2023 | 2022 | 2023 | 2022 | 2023 | 2022 | 2023 | 2022 | 2023 | |
| Қазақстан Республикасы | 1 852.8 | 1 937.5 | 2 011.2 | 2 127.4 | 1 457.5 | 1 461.7 | 2 443.8 | 2 427.7 | 2 567.4 | 2 830.9 | Республика Казахстан |
| Абай | 2 457.0 | 2 419.1 | 2 875.7 | 2 500.4 | 1 861.6 | 1 855.2 | 6 083.7 | 5 218.5 | 3 366.4 | 3 354.2 | Область Абай |
| Ақмола | 1 741.2 | 1 776.2 | 1 909.6 | 1 910.1 | 1 338.8 | 1 044.5 | 2 749.7 | 1 879.7 | 2 748.2 | 2 680.5 | Ақмолинская |
| Ақтөбе | 1 636.6 | 1 536.7 | 1 771.2 | 1 612.0 | 1 405.6 | 1 312.6 | 2 163.2 | 1 859.5 | 2 040.2 | 1 943.5 | Ақтөбинская |
| Алматы | 1 860.3 | 2 154.0 | 1 890.6 | 2 319.7 | 1 695.3 | 1 742.1 | 1 289.2 | 2 424.3 | 2 286.3 | 2 958.8 | Алматинская |
| Атырау | 1 484.2 | 1 298.7 | 1 597.6 | 1 457.2 | 1 004.6 | 904.5 | 2 208.5 | 2 012.2 | 2 241.5 | 1 899.5 | Атырауская |
| Б.Қазақстан | 1 853.1 | 1 904.8 | 2 019.7 | 2 073.3 | 1 462.1 | 1 533.3 | 3 123.8 | 2 992.9 | 2 632.4 | 2 653.6 | 3-Казахстанская |
| Жамбыл | 1 997.0 | 2 139.1 | 2 283.2 | 2 476.9 | 1 497.2 | 1 522.3 | 2 114.3 | 2 128.4 | 2 887.5 | 3 274.6 | Жамбылская |
| Жетісу | 997.6 | 1 487.7 | 1 261.1 | 1 576.7 | 694.6 | 1 013.1 | 1 960.1 | 1 860.7 | 1 509.0 | 2 456.3 | Область Жетісу |
| Қарағанды | 1 243.7 | 1 336.3 | 1 296.1 | 1 448.6 | 957.4 | 1 005.5 | 1 787.0 | 1 535.4 | 1 923.8 | 2 195.6 | Қарағандинская |
| Қостанай | 1 090.9 | 1 024.5 | 1 116.1 | 1 016.8 | 825.3 | 805.2 | 1 839.3 | 1 628.8 | 1 865.2 | 1 668.6 | Қостанайская |
| Қызылорда | 2 714.0 | 2 947.5 | 2 702.8 | 3 101.5 | 2 066.5 | 2 139.8 | 3 362.1 | 3 447.1 | 3 760.6 | 3 905.2 | Қызылординская |
| Маңғыстау | 2 186.3 | 2 334.1 | 2 369.1 | 2 686.6 | 1 899.9 | 1 873.7 | 2 656.4 | 2 437.8 | 2 552.3 | 3 015.0 | Маңғыстауская |
| Павлодар | 2 596.5 | 2 480.6 | 2 451.1 | 2 494.5 | 2 117.9 | 2 100.8 | 3 706.9 | 3 330.1 | 3 680.0 | 3 344.9 | Павлодарская |
| С.Қазақстан | 2 268.6 | 2 196.3 | 2 334.9 | 2 264.9 | 1 685.0 | 1 644.9 | 3 198.8 | 3 111.1 | 4 213.9 | 4 050.4 | С-Казахстанская |
| Түркістан | 1 776.4 | 1 771.1 | 2 070.5 | 2 009.7 | 1 332.3 | 1 195.8 | 2 413.0 | 2 146.9 | 2 359.1 | 2 600.7 | Түркістанская |
| Ұлытау | 642.6 | 803.0 | 718.6 | 816.1 | 511.0 | 654.5 | 878.3 | 791.7 | 888.3 | 1 107.1 | Область Ұлытау |
| Ш.Қазақстан | 1 989.5 | 1 896.0 | 2 140.8 | 2 169.8 | 1 412.6 | 1 343.1 | 3 980.1 | 3 620.4 | 3 530.2 | 3 407.1 | В-Казахстанская |

12-кесте (жалғасы)
Барлық ведомстволар
Барлық халық

тiнiстi халықты 100 000 адамға шаққанда
на 100 000 человек соответствующего населения

Таблица 12 (продолжение)
Все ведомства
Все население

| Өңір | Сүйек-бұлшық ет жүйесі мен дәнекер тіннің аурулары Болезни костно-мышечной системы и соединительной ткани | | | | | | | | | | Регион |
|------------------------|--|---------|--|---------|---------|---------|---------|---------|---------|---------|----------------------|
| | Барлығы Всего | | олардың ішінде әйелдер из них женщины | | 18& | | 15-17 | | 0-14 | | |
| | 2022 | 2023 | 2022 | 2023 | 2022 | 2023 | 2022 | 2023 | 2022 | 2023 | |
| Қазақстан Республикасы | 2 206.0 | 2 375.7 | 2 588.1 | 2 771.4 | 2 746.6 | 2 945.8 | 2 311.8 | 2 286.0 | 982.9 | 1 111.4 | Республика Казахстан |
| Абай | 2 526.5 | 2 575.6 | 2 688.2 | 2 858.9 | 2 438.9 | 2 550.0 | 5 596.4 | 5 470.0 | 2 244.8 | 2 135.7 | Область Абай |
| Ақмола | 2 161.1 | 2 903.8 | 2 495.2 | 3 204.3 | 2 628.6 | 3 590.8 | 1 678.7 | 1 680.4 | 867.4 | 1 080.7 | Ақмолинская |
| Ақтөбе | 1 456.0 | 1 422.7 | 1 591.4 | 1 562.1 | 1 792.7 | 1 758.9 | 1 696.8 | 1 555.6 | 705.0 | 688.1 | Ақтөбинская |
| Алматы | 1 565.6 | 2 071.3 | 1 693.3 | 2 545.6 | 1 940.5 | 2 803.4 | 2 314.8 | 1 454.3 | 687.1 | 671.0 | Алматинская |
| Атырау | 1 065.2 | 1 122.1 | 1 255.7 | 1 299.5 | 1 424.6 | 1 530.5 | 1 081.0 | 907.2 | 416.5 | 420.7 | Атырауская |
| Б.Қазақстан | 696.9 | 708.7 | 782.6 | 804.0 | 841.0 | 855.8 | 1 044.0 | 1 044.2 | 279.2 | 282.5 | З-Казахстанская |
| Жамбыл | 2 863.7 | 3 212.4 | 3 465.5 | 3 955.1 | 3 704.9 | 4 122.7 | 2 637.9 | 2 906.9 | 1 307.9 | 1 531.1 | Жамбылская |
| Жетісу | 1 737.1 | 2 039.9 | 2 232.5 | 2 693.9 | 2 172.7 | 2 628.2 | 1 606.0 | 3 077.4 | 814.9 | 596.9 | Область Жетісу |
| Қарағанды | 1 829.0 | 1 879.1 | 2 089.0 | 2 114.9 | 2 049.9 | 2 109.0 | 2 110.2 | 2 031.4 | 1 116.6 | 1 155.4 | Қарағандинская |
| Қостанай | 2 196.4 | 2 380.6 | 2 368.7 | 2 585.5 | 2 504.8 | 2 724.9 | 2 186.2 | 2 218.1 | 1 113.9 | 1 184.7 | Қостанайская |
| Қызылорда | 1 999.4 | 2 279.9 | 2 430.7 | 2 774.3 | 2 729.0 | 3 048.1 | 1 282.9 | 1 511.0 | 821.3 | 1 053.5 | Қызылординская |
| Маңғыстау | 2 789.4 | 2 538.2 | 3 097.6 | 2 820.0 | 4 066.3 | 3 728.8 | 1 867.6 | 2 070.4 | 894.0 | 720.5 | Маңғыстауская |
| Павлодар | 3 011.4 | 2 918.1 | 3 522.8 | 3 353.5 | 3 384.7 | 3 203.6 | 5 358.4 | 5 029.1 | 1 458.5 | 1 644.1 | Павлодарская |
| С.Қазақстан | 2 657.8 | 2 529.4 | 2 672.8 | 2 614.5 | 2 885.0 | 2 693.6 | 3 620.3 | 3 381.0 | 1 629.0 | 1 736.8 | С-Казахстанская |
| Түркістан | 1 317.9 | 1 392.4 | 1 698.7 | 1 708.3 | 2 010.6 | 2 112.0 | 788.6 | 763.7 | 346.3 | 396.4 | Түркестанская |
| Ұлытау | 2 658.6 | 2 423.0 | 2 580.0 | 2 563.2 | 3 712.3 | 3 352.5 | 1 040.5 | 1 059.4 | 495.8 | 540.7 | Область Ұлытау |
| Ш.Қазақстан | 2 518.2 | 2 617.1 | 2 846.3 | 3 039.2 | 2 893.7 | 3 026.8 | 3 606.7 | 2 985.6 | 1 030.9 | 1 112.5 | В-Казахстанская |
| Астана қ.ә. | 3 588.6 | 3 976.2 | 4 033.6 | 4 253.1 | 4 163.1 | 4 331.5 | 4 322.4 | 4 493.6 | 2 175.3 | 3 081.8 | г.а.Астана |
| Алматы қ.ә. | 2 915.2 | 3 248.3 | 3 732.8 | 3 862.9 | 3 567.4 | 3 948.7 | 2 901.4 | 2 991.0 | 1 180.3 | 1 390.2 | г.а. Алматы |
| Шымкент қ.ә. | 2 500.2 | 2 244.0 | 2 985.6 | 2 759.3 | 3 391.5 | 2 879.0 | 2 459.2 | 2 371.9 | 1 017.1 | 1 163.2 | г.а.Шымкент |

Қала халқы

Городское население

| Өңір | Сүйек-бұлшық ет жүйесі мен дәнекер тіннің аурулары Болезни костно-мышечной системы и соединительной ткани | | | | | | | | | | Регион |
|------------------------|--|---------|--|---------|---------|---------|---------|---------|---------|---------|----------------------|
| | Барлығы Всего | | олардың ішінде әйелдер из них женщины | | 18& | | 15-17 | | 0-14 | | |
| | 2022 | 2023 | 2022 | 2023 | 2022 | 2023 | 2022 | 2023 | 2022 | 2023 | |
| Қазақстан Республикасы | 2 616.7 | 2 816.0 | 3 062.2 | 3 264.5 | 3 150.8 | 3 339.3 | 3 023.1 | 3 105.0 | 1 298.4 | 1 532.7 | Республика Казахстан |
| Абай | 2 940.9 | 3 031.5 | 2 994.8 | 3 304.3 | 2 539.9 | 2 735.0 | 7 672.3 | 7 431.1 | 3 244.6 | 3 063.6 | Область Абай |
| Ақмола | 2 400.6 | 3 462.0 | 2 790.6 | 3 836.4 | 2 937.3 | 4 292.0 | 2 160.9 | 2 185.8 | 866.1 | 1 222.1 | Ақмолинская |
| Ақтөбе | 1 634.4 | 1 587.6 | 1 805.1 | 1 769.8 | 1 949.6 | 1 896.3 | 2 168.0 | 1 980.8 | 886.6 | 870.1 | Ақтөбинская |
| Алматы | 1 549.2 | 2 656.5 | 1 998.0 | 3 600.0 | 2 046.0 | 3 749.7 | 1 873.9 | 2 517.5 | 511.9 | 489.8 | Алматинская |
| Атырау | 1 146.2 | 1 267.5 | 1 360.2 | 1 483.7 | 1 473.6 | 1 684.0 | 1 444.8 | 1 277.8 | 519.3 | 521.2 | Атырауская |
| Б.Қазақстан | 642.6 | 668.4 | 734.2 | 783.2 | 760.5 | 792.0 | 1 014.0 | 974.0 | 290.2 | 308.0 | З-Казахстанская |
| Жамбыл | 4 194.7 | 5 083.7 | 5 278.4 | 6 230.9 | 5 097.6 | 6 059.2 | 4 193.5 | 5 524.0 | 2 397.3 | 3 075.2 | Жамбылская |
| Жетісу | 2 775.0 | 2 948.9 | 3 503.3 | 3 826.5 | 3 455.1 | 3 912.7 | 2 583.0 | 2 633.3 | 1 349.5 | 948.1 | Область Жетісу |
| Қарағанды | 1 982.4 | 1 997.1 | 2 239.9 | 2 181.0 | 2 171.4 | 2 182.7 | 2 474.2 | 2 359.8 | 1 316.8 | 1 354.5 | Қарағандинская |
| Қостанай | 2 359.0 | 2 651.5 | 2 664.5 | 2 931.8 | 2 600.3 | 2 941.5 | 2 560.6 | 2 706.8 | 1 466.0 | 1 590.7 | Қостанайская |
| Қызылорда | 2 070.4 | 2 436.4 | 2 417.7 | 2 980.8 | 2 678.2 | 3 051.6 | 1 739.1 | 1 960.2 | 1 057.0 | 1 439.3 | Қызылординская |
| Маңғыстау | 3 605.8 | 3 327.6 | 3 702.9 | 4 091.4 | 5 039.6 | 4 435.6 | 3 403.7 | 3 945.5 | 1 227.0 | 1 387.4 | Маңғыстауская |
| Павлодар | 3 498.4 | 3 428.3 | 4 058.5 | 3 877.9 | 3 788.2 | 3 620.5 | 6 989.5 | 6 601.9 | 1 951.8 | 2 221.2 | Павлодарская |
| С.Қазақстан | 3 076.0 | 2 870.7 | 2 937.0 | 2 771.4 | 3 218.3 | 2 899.5 | 4 992.4 | 4 634.4 | 2 195.8 | 2 429.1 | С-Казахстанская |
| Түркістан | 1 705.6 | 1 741.5 | 2 039.8 | 2 316.6 | 2 676.0 | 2 645.8 | 1 032.5 | 1 019.7 | 386.7 | 536.3 | Түркестанская |
| Ұлытау | 3 059.0 | 2 689.1 | 2 892.7 | 2 802.4 | 4 266.1 | 3 737.3 | 1 215.8 | 1 168.8 | 531.7 | 528.4 | Область Ұлытау |
| Ш.Қазақстан | 2 522.4 | 2 615.3 | 2 854.3 | 3 020.2 | 2 868.4 | 2 957.0 | 3 561.1 | 3 603.6 | 1 124.9 | 1 224.2 | В-Казахстанская |
| Астана қ.ә. | 3 611.9 | 3 976.2 | 4 047.4 | 4 253.1 | 4 163.1 | 4 331.5 | 4 950.1 | 4 493.6 | 2 175.3 | 3 081.8 | г.а.Астана |
| Алматы қ.ә. | 2 900.7 | 3 248.3 | 3 724.5 | 3 862.9 | 3 567.4 | 3 948.7 | 2 533.5 | 2 991.0 | 1 180.3 | 1 390.2 | г.а. Алматы |
| Шымкент қ.ә. | 2 500.2 | 2 244.0 | 2 985.6 | 2 759.3 | 3 391.5 | 2 879.0 | 2 459.2 | 2 371.9 | 1 017.1 | 1 163.2 | г.а.Шымкент |

Ауыл халқы

Сельское население

| Өңір | Сүйек-бұлшық ет жүйесі мен дәнекер тіннің аурулары Болезни костно-мышечной системы и соединительной ткани | | | | | | | | | | Регион |
|------------------------|--|---------|--|---------|---------|---------|---------|---------|---------|---------|----------------------|
| | Барлығы Всего | | олардың ішінде әйелдер из них женщины | | 18& | | 15-17 | | 0-14 | | |
| | 2022 | 2023 | 2022 | 2023 | 2022 | 2023 | 2022 | 2023 | 2022 | 2023 | |
| Қазақстан Республикасы | 1 546.6 | 1 638.5 | 1 785.1 | 1 919.9 | 2 061.9 | 2 227.2 | 1 375.9 | 1 209.7 | 518.7 | 503.0 | Республика Казахстан |
| Абай | 1 891.9 | 1 861.3 | 2 199.9 | 2 125.3 | 2 282.7 | 2 257.7 | 2 731.5 | 2 579.8 | 726.5 | 685.9 | Область Абай |
| Ақмола | 1 857.2 | 2 184.5 | 2 101.6 | 2 341.0 | 2 235.6 | 1 908.7 | 1 135.3 | 1 094.9 | 869.1 | 895.1 | Ақмолинская |
| Ақтөбе | 936.1 | 934.2 | 936.9 | 908.5 | 1 330.0 | 1 346.3 | 482.7 | 429.8 | 179.4 | 155.6 | Ақтөбинская |
| Алматы | 1 568.7 | 1 958.1 | 1 632.3 | 2 335.4 | 1 920.1 | 2 621.4 | 2 391.1 | 1 274.5 | 721.9 | 706.9 | Алматинская |
| Атырау | 965.5 | 942.4 | 1 121.4 | 1 062.3 | 1 364.0 | 1 338.6 | 686.1 | 506.1 | 289.0 | 294.8 | Атырауская |
| Б.Қазақстан | 766.2 | 760.8 | 847.9 | 833.2 | 945.0 | 939.2 | 1 076.4 | 1 121.4 | 265.3 | 249.7 | 3-Казахстанская |
| Жамбыл | 1 851.4 | 1 779.6 | 2 020.4 | 2 123.1 | 2 604.6 | 2 587.5 | 1 599.8 | 1 163.0 | 521.2 | 403.7 | Жамбылская |
| Жетісу | 909.9 | 1 309.2 | 1 168.6 | 1 733.6 | 1 156.0 | 1 600.6 | 847.9 | 3 378.1 | 382.2 | 310.8 | Область Жетісу |
| Қарағанды | 1 167.9 | 1 362.0 | 1 393.6 | 1 806.2 | 1 504.9 | 1 770.3 | 742.0 | 777.8 | 330.3 | 363.5 | Қарағандинская |
| Қостанай | 1 934.8 | 1 935.8 | 1 863.1 | 1 973.6 | 2 349.3 | 2 364.4 | 1 660.8 | 1 477.3 | 560.0 | 534.9 | Қостанайская |
| Қызылорда | 1 936.6 | 2 243.4 | 2 442.7 | 2 682.5 | 2 773.8 | 3 044.0 | 935.1 | 1 145.1 | 609.1 | 704.2 | Қызылординская |
| Маңғыстау | 2 117.6 | 1 531.8 | 2 580.2 | 1 761.2 | 3 223.8 | 2 284.6 | 798.8 | 742.5 | 635.5 | 509.1 | Маңғыстауская |
| Павлодар | 1 845.6 | 1 689.7 | 2 141.0 | 1 988.0 | 2 352.7 | 2 133.4 | 2 094.8 | 1 883.5 | 459.6 | 466.9 | Павлодарская |
| С.Қазақстан | 2 267.5 | 2 204.7 | 2 410.7 | 2 454.9 | 2 568.2 | 2 494.2 | 2 530.5 | 2 384.6 | 1 119.7 | 1 104.3 | С-Казахстанская |
| Түркістан | 1 192.6 | 1 278.6 | 1 586.6 | 1 505.2 | 1 799.3 | 1 941.9 | 717.3 | 687.7 | 332.7 | 348.5 | Түркістанская |
| Ұлытау | 1 149.3 | 1 413.4 | 1 316.7 | 1 551.6 | 1 562.8 | 1 840.5 | 483.1 | 708.3 | 365.4 | 585.7 | Область Ұлытау |
| Ш.Қазақстан | 2 510.0 | 2 618.5 | 2 829.6 | 3 079.6 | 2 944.3 | 3 168.0 | 3 676.9 | 2 018.5 | 857.2 | 901.5 | В-Казахстанская |

12-кесте (жалғасы)
Барлық ведомстволар
Барлық халық

тiнiстi халықты 100 000 адамға шаққанда
на 100 000 человек соответствующего населения

Таблица 12 (продолжение)
Все ведомства
Все население

| Өңір | Несеп-жыныс жүйесінің аурулары Болезни мочеполовой системы | | | | | | | | | | Регион |
|------------------------|---|---------|--|---------|---------|---------|---------|---------|---------|---------|----------------------|
| | Барлығы Всего | | олардың ішінде әйелдер из них женщины | | 18& | | 15-17 | | 0-14 | | |
| | 2022 | 2023 | 2022 | 2023 | 2022 | 2023 | 2022 | 2023 | 2022 | 2023 | |
| Қазақстан Республикасы | 2 889.6 | 2 905.6 | 4 136.9 | 4 205.2 | 3 842.6 | 3 883.9 | 1 707.8 | 1 774.8 | 939.9 | 894.2 | Республика Казахстан |
| Абай | 3 079.0 | 3 037.8 | 4 394.5 | 4 373.6 | 3 719.2 | 3 695.3 | 3 617.9 | 3 321.6 | 1 304.2 | 1 264.5 | Область Абай |
| Ақмола | 2 148.1 | 2 953.4 | 3 280.0 | 4 639.9 | 2 624.1 | 3 650.9 | 996.7 | 1 533.7 | 942.6 | 1 134.5 | Ақмолинская |
| Ақтөбе | 2 169.5 | 2 065.4 | 3 224.6 | 3 026.5 | 2 945.9 | 2 801.2 | 1 312.1 | 1 284.7 | 638.3 | 620.4 | Ақтөбинская |
| Алматы | 3 554.6 | 4 068.4 | 5 368.1 | 6 111.3 | 4 914.1 | 5 805.2 | 1 458.1 | 2 104.1 | 1 091.8 | 830.3 | Алматинская |
| Атырау | 1 619.8 | 1 547.8 | 2 271.0 | 2 155.5 | 2 362.7 | 2 269.5 | 523.2 | 440.6 | 432.8 | 414.0 | Атырауская |
| Б.Қазақстан | 2 301.1 | 2 296.5 | 3 558.9 | 3 455.4 | 2 959.9 | 2 974.5 | 1 399.3 | 1 234.7 | 760.8 | 742.6 | З-Казахстанская |
| Жамбыл | 3 988.4 | 3 696.1 | 6 138.6 | 5 640.1 | 5 697.5 | 5 254.3 | 2 654.1 | 2 477.1 | 963.3 | 936.8 | Жамбылская |
| Жетісу | 1 972.4 | 2 523.3 | 2 563.0 | 3 772.3 | 2 533.1 | 3 232.9 | 1 658.7 | 2 535.8 | 807.3 | 988.6 | Область Жетісу |
| Қарағанды | 2 264.2 | 2 143.2 | 3 212.6 | 3 019.9 | 2 851.6 | 2 682.0 | 1 339.5 | 1 236.9 | 650.4 | 669.6 | Қарағандинская |
| Қостанай | 2 521.2 | 2 261.1 | 3 484.0 | 3 033.1 | 3 030.8 | 2 700.0 | 1 243.3 | 1 162.0 | 952.5 | 900.2 | Қостанайская |
| Қызылорда | 3 799.4 | 3 704.5 | 5 445.8 | 5 282.5 | 5 653.7 | 5 432.1 | 2 288.6 | 2 544.1 | 760.3 | 856.8 | Қызылординская |
| Маңғыстау | 1 877.7 | 1 618.3 | 2 340.0 | 2 037.6 | 2 773.6 | 2 395.4 | 1 196.7 | 1 080.4 | 552.3 | 464.4 | Маңғыстауская |
| Павлодар | 3 052.3 | 2 772.7 | 4 451.0 | 3 829.4 | 3 631.7 | 3 240.9 | 2 285.7 | 2 223.3 | 1 372.4 | 1 394.8 | Павлодарская |
| С.Қазақстан | 4 984.8 | 4 936.7 | 7 693.3 | 7 643.6 | 6 038.1 | 5 952.8 | 2 070.9 | 1 976.2 | 1 579.3 | 1 656.0 | С-Казахстанская |
| Түркістан | 1 977.0 | 1 979.9 | 2 798.6 | 2 859.3 | 2 967.2 | 2 954.2 | 978.5 | 961.7 | 626.0 | 659.7 | Түркестанская |
| Ұлытау | 2 338.5 | 2 046.0 | 3 475.2 | 3 151.2 | 3 288.1 | 2 857.9 | 725.2 | 673.3 | 412.1 | 430.1 | Область Ұлытау |
| Ш.Қазақстан | 2 357.6 | 2 421.2 | 3 161.3 | 3 329.5 | 2 648.3 | 2 725.4 | 2 518.5 | 2 552.3 | 1 318.6 | 1 329.3 | В-Казахстанская |
| Астана қ.ә. | 2 863.2 | 3 327.9 | 3 609.8 | 4 396.1 | 3 460.8 | 4 219.8 | 2 349.7 | 2 737.7 | 1 554.9 | 1 342.3 | г.а.Астана |
| Алматы қ.ә. | 3 881.6 | 3 923.9 | 5 571.3 | 5 628.5 | 4 916.5 | 5 009.0 | 2 061.7 | 2 201.8 | 1 398.0 | 1 251.8 | г.а. Алматы |
| Шымкент қ.ә. | 3 617.2 | 2 918.6 | 4 758.5 | 4 197.6 | 5 437.0 | 4 404.7 | 1 939.6 | 1 370.3 | 802.2 | 653.9 | г.а.Шымкент |

Қала халқы

Городское население

| Өңір | Несеп-жыныс жүйесінің аурулары Болезни мочеполовой системы | | | | | | | | | | Регион |
|------------------------|---|---------|--|---------|---------|---------|---------|---------|---------|---------|----------------------|
| | Барлығы Всего | | олардың ішінде әйелдер из них женщины | | 18& | | 15-17 | | 0-14 | | |
| | 2022 | 2023 | 2022 | 2023 | 2022 | 2023 | 2022 | 2023 | 2022 | 2023 | |
| Қазақстан Республикасы | 3 053.4 | 3 106.2 | 4 217.0 | 4 388.7 | 3 973.0 | 4 050.3 | 1 799.3 | 1 875.6 | 1 064.7 | 1 059.4 | Республика Казахстан |
| Абай | 3 135.4 | 3 065.6 | 4 145.9 | 4 201.9 | 3 846.8 | 3 797.6 | 2 891.6 | 2 718.6 | 1 288.8 | 1 195.9 | Область Абай |
| Ақмола | 2 409.2 | 3 893.2 | 3 521.8 | 6 083.9 | 2 917.7 | 4 832.8 | 1 054.3 | 2 087.4 | 1 135.5 | 1 419.1 | Ақмолинская |
| Ақтөбе | 2 360.8 | 2 214.7 | 3 508.9 | 3 265.9 | 3 223.7 | 3 010.1 | 1 314.7 | 1 322.7 | 658.5 | 646.0 | Ақтөбинская |
| Алматы | 3 656.5 | 5 222.6 | 5 156.9 | 7 556.3 | 4 742.2 | 6 875.8 | 2 202.4 | 2 622.8 | 1 679.3 | 2 292.8 | Алматинская |
| Атырау | 1 898.0 | 1 913.0 | 2 560.3 | 2 543.4 | 2 821.8 | 2 856.0 | 499.7 | 433.3 | 415.9 | 428.9 | Атырауская |
| Б.Қазақстан | 2 160.9 | 2 165.7 | 3 502.0 | 3 374.4 | 2 788.0 | 2 809.8 | 1 279.7 | 1 142.9 | 678.4 | 670.2 | З-Казахстанская |
| Жамбыл | 3 845.5 | 4 184.8 | 5 692.7 | 6 196.6 | 5 300.5 | 5 777.4 | 1 876.8 | 2 413.3 | 1 240.9 | 1 301.5 | Жамбылская |
| Жетісу | 2 648.9 | 3 711.7 | 2 968.0 | 5 527.2 | 3 400.0 | 4 785.6 | 2 143.1 | 3 360.0 | 1 118.2 | 1 483.1 | Область Жетісу |
| Қарағанды | 2 365.0 | 2 184.2 | 3 290.0 | 3 015.8 | 2 983.8 | 2 735.7 | 1 239.9 | 1 092.6 | 639.9 | 657.5 | Қарағандинская |
| Қостанай | 2 967.7 | 2 528.0 | 4 019.8 | 3 280.9 | 3 562.8 | 2 997.4 | 1 216.7 | 1 089.0 | 1 138.6 | 1 084.3 | Қостанайская |
| Қызылорда | 3 556.1 | 3 550.6 | 4 482.8 | 4 805.8 | 5 242.5 | 5 096.4 | 2 385.7 | 2 975.1 | 777.4 | 957.6 | Қызылординская |
| Маңғыстау | 2 169.5 | 2 074.4 | 2 658.2 | 2 902.0 | 3 090.6 | 2 948.2 | 1 902.1 | 1 054.5 | 658.2 | 743.0 | Маңғыстауская |
| Павлодар | 3 383.6 | 2 970.4 | 4 773.3 | 3 904.7 | 3 941.0 | 3 366.1 | 2 453.0 | 2 466.0 | 1 670.7 | 1 723.3 | Павлодарская |
| С.Қазақстан | 6 136.2 | 5 841.4 | 8 871.5 | 8 455.7 | 7 378.2 | 6 980.9 | 2 367.2 | 2 182.8 | 1 999.7 | 2 033.5 | С-Казахстанская |
| Түркістан | 1 729.5 | 1 895.9 | 2 281.0 | 2 471.3 | 2 605.9 | 2 700.5 | 914.2 | 904.9 | 567.7 | 876.6 | Түркестанская |
| Ұлытау | 2 344.5 | 1 864.8 | 3 329.0 | 2 693.7 | 3 267.5 | 2 569.1 | 815.1 | 701.3 | 429.0 | 434.4 | Область Ұлытау |
| Ш.Қазақстан | 2 041.2 | 2 096.5 | 2 760.0 | 2 926.3 | 2 272.6 | 2 347.8 | 2 027.7 | 2 165.7 | 1 215.9 | 1 182.9 | В-Казахстанская |
| Астана қ.ә. | 2 906.4 | 3 327.9 | 3 641.9 | 4 396.1 | 3 460.8 | 4 219.8 | 3 517.5 | 2 737.7 | 1 554.9 | 1 342.3 | г.а.Астана |
| Алматы қ.ә. | 3 854.7 | 3 923.9 | 5 552.0 | 5 628.5 | 4 916.5 | 5 009.0 | 1 377.2 | 2 201.8 | 1 398.0 | 1 251.8 | г.а. Алматы |
| Шымкент қ.ә. | 3 617.2 | 2 918.6 | 4 758.5 | 4 197.6 | 5 437.0 | 4 404.7 | 1 939.6 | 1 370.3 | 802.2 | 653.9 | г.а.Шымкент |

Ауыл халқы

Сельское население

| Өңір | Несеп-жыныс жүйесінің аурулары Болезни мочеполовой системы | | | | | | | | | | Регион |
|------------------------|---|---------|--|---------|---------|---------|---------|---------|---------|---------|----------------------|
| | Барлығы Всего | | олардың ішінде әйелдер из них женщины | | 18& | | 15-17 | | 0-14 | | |
| | 2022 | 2023 | 2022 | 2023 | 2022 | 2023 | 2022 | 2023 | 2022 | 2023 | |
| Қазақстан Республикасы | 2 626.7 | 2 569.6 | 4 001.2 | 3 884.5 | 3 621.7 | 3 576.8 | 1 587.4 | 1 593.7 | 756.1 | 668.6 | Республика Казахстан |
| Абай | 2 992.6 | 2 994.1 | 4 790.3 | 4 656.4 | 3 521.8 | 3 533.7 | 4 620.4 | 4 084.0 | 1 327.8 | 1 371.8 | Область Абай |
| Ақмола | 1 816.8 | 1 741.9 | 2 957.7 | 2 667.8 | 2 250.5 | 1 510.0 | 931.9 | 892.4 | 694.8 | 761.0 | Ақмолинская |
| Ақтөбе | 1 612.0 | 1 623.2 | 2 353.5 | 2 272.9 | 2 126.5 | 2 173.8 | 1 305.1 | 1 165.3 | 579.8 | 545.5 | Ақтөбинская |
| Алматы | 3 534.8 | 3 845.0 | 5 410.4 | 5 822.9 | 4 947.4 | 5 599.3 | 1 329.3 | 2 016.3 | 975.2 | 539.4 | Алматынская |
| Атырау | 1 277.3 | 1 096.4 | 1 899.0 | 1 655.6 | 1 794.0 | 1 540.2 | 548.9 | 451.2 | 453.7 | 395.3 | Атырауская |
| Б.Қазақстан | 2 479.9 | 2 465.5 | 3 635.7 | 3 568.9 | 3 181.8 | 3 189.6 | 1 528.0 | 1 335.7 | 865.6 | 836.0 | 3-Казахстанская |
| Жамбыл | 4 097.1 | 3 321.0 | 6 494.0 | 5 192.1 | 6 011.1 | 4 839.7 | 3 172.8 | 2 525.9 | 762.8 | 670.4 | Жамбылская |
| Жетісу | 1 433.3 | 1 568.0 | 2 223.8 | 2 284.7 | 1 845.9 | 1 990.5 | 1 282.9 | 1 895.5 | 555.7 | 586.1 | Область Жетісу |
| Қарағанды | 1 830.0 | 1 963.0 | 2 856.3 | 3 045.5 | 2 258.3 | 2 434.9 | 1 713.9 | 1 787.9 | 691.5 | 717.7 | Қарағандинская |
| Қостанай | 1 803.1 | 1 822.9 | 2 568.1 | 2 595.1 | 2 163.8 | 2 205.0 | 1 280.6 | 1 250.0 | 659.8 | 606.2 | Қостанайская |
| Қызылорда | 4 014.2 | 4 023.3 | 6 332.2 | 5 882.8 | 6 016.9 | 5 726.1 | 2 214.5 | 2 184.3 | 744.9 | 765.9 | Қызылординская |
| Маңғыстау | 1 637.6 | 1 076.3 | 2 068.0 | 1 237.3 | 2 499.2 | 1 499.6 | 705.9 | 240.3 | 470.1 | 558.5 | Маңғыстауская |
| Павлодар | 2 259.2 | 2 296.7 | 3 619.8 | 3 636.3 | 2 840.9 | 2 921.3 | 1 951.0 | 1 737.9 | 768.2 | 724.7 | Павлодарская |
| С.Қазақстан | 3 910.3 | 4 076.5 | 6 524.1 | 6 817.3 | 4 764.7 | 4 957.2 | 1 835.5 | 1 812.0 | 1 201.7 | 1 311.2 | С-Казахстанская |
| Түркістан | 2 057.0 | 2 007.3 | 2 968.6 | 2 987.9 | 3 082.0 | 3 035.4 | 997.3 | 978.6 | 645.6 | 585.4 | Түркістанская |
| Ұлытау | 2 315.9 | 2 733.8 | 4 066.1 | 4 977.6 | 3 367.7 | 3 956.8 | 439.2 | 583.3 | 351.0 | 414.3 | Область Ұлытау |
| Ш.Қазақстан | 2 972.8 | 3 060.0 | 3 990.6 | 4 182.1 | 3 398.6 | 3 489.5 | 3 276.0 | 3 157.4 | 1 508.3 | 1 605.9 | В-Казахстанская |

12-кесте (жалғасы)
Барлық ведомстволар
Барлық халық

тiнiстi халықты 100 000 адамға шаққанда
на 100 000 человек соответствующего населения

Таблица 12 (продолжение)
Все ведомства
Все население

| Өңір | олардың ішінде: из них: | | | | | | | | | | Регион |
|------------------------|----------------------------|------|--|------|------|------|-------|------|------|------|----------------------|
| | Барлығы Всего | | олардың ішінде әйелдер из них женщины | | 18& | | 15-17 | | 0-14 | | |
| | 2022 | 2023 | 2022 | 2023 | 2022 | 2023 | 2022 | 2023 | 2022 | 2023 | |
| Қазақстан Республикасы | 7.5 | 10 | 7.1 | 9.3 | 6.1 | 8.6 | 12.2 | 12.1 | 9.8 | 12.9 | Республика Казахстан |
| Абай | 8.5 | 7.7 | 9.3 | 3.9 | 4.0 | 4.8 | 14.9 | 14.1 | 19.3 | 14.4 | Область Абай |
| Ақмола | 5.2 | 22.3 | 4.7 | 20.6 | 4.3 | 23.7 | 15.4 | 17.6 | 6.3 | 19.0 | Ақмолинская |
| Ақтөбе | 11.8 | 13.2 | 7.5 | 9.2 | 7.3 | 8.4 | 17.5 | 13.9 | 20.6 | 23.2 | Ақтөбинская |
| Алматы | 7.6 | 18.9 | 8.6 | 20.0 | 9.4 | 14.9 | 7.1 | 17.8 | 4.1 | 27.4 | Алматинская |
| Атырау | 12.7 | 11.5 | 14.5 | 12.2 | 6.9 | 7.3 | 34.5 | 5.8 | 20.1 | 19.8 | Атырауская |
| Б.Қазақстан | 4.1 | 5.1 | 2.9 | 5.1 | 1.9 | 2.5 | 14.5 | 20.4 | 8.1 | 9.1 | З-Казахстанская |
| Жамбыл | 7.1 | 16.7 | 5.2 | 18.5 | 7.2 | 21.0 | 8.1 | 10.3 | 6.8 | 9.6 | Жамбылская |
| Жетісу | 9.4 | 12.7 | 9.1 | 15.6 | 7.5 | 13.0 | 18.6 | | 12.3 | 14.3 | Область Жетісу |
| Қарағанды | 5.3 | 6.6 | 4.0 | 5.7 | 4.8 | 5.9 | 11.0 | 25.2 | 5.9 | 5.6 | Қарағандинская |
| Қостанай | 4.3 | 4.2 | 3.5 | 3.5 | 2.1 | 2.1 | 6.5 | 3.1 | 11.8 | 12.0 | Қостанайская |
| Қызылорда | 7.6 | 9.5 | 6.6 | 9.4 | 8.4 | 9.5 | 12.1 | 24.2 | 5.6 | 7.3 | Қызылординская |
| Маңғыстау | 10.8 | 11.6 | 10.1 | 9.0 | 11.6 | 13.1 | 24.6 | 12.6 | 7.9 | 9.1 | Маңғыстауская |
| Павлодар | 5.6 | 5.7 | 5.3 | 6.6 | 4.5 | 3.8 | 3.4 | 3.2 | 9.1 | 12.0 | Павлодарская |
| С.Қазақстан | 3.5 | 4.1 | 3.6 | 2.9 | 1.7 | 2.7 | 24.8 | 4.8 | 6.4 | 9.4 | С-Казахстанская |
| Түркістан | 4.4 | 4.9 | 4.1 | 4.3 | 3.4 | 2.4 | 4.9 | 8.3 | 5.9 | 8.2 | Түркестанская |
| Ұлытау | 5.4 | 6.3 | 5.3 | 1.8 | 6.8 | 4.8 | 0.0 | 9.9 | 3.1 | 9.2 | Область Ұлытау |
| Ш.Қазақстан | 13.5 | 14.8 | 14.1 | 13.7 | 12.2 | 13.9 | 11.5 | 14.4 | 18.4 | 18.0 | В-Казахстанская |
| Астана қ.ә. | 8.3 | 10.7 | 7.4 | 8.8 | 4.9 | 9.2 | 10.2 | 12.8 | 15.8 | 13.9 | г.а.Астана |
| Алматы қ.ә. | 5.6 | 6.7 | 5.7 | 6.6 | 5.5 | 5.4 | 7.2 | 5.6 | 5.5 | 10.2 | г.а. Алматы |
| Шымкент қ.ә. | 12.5 | 7.0 | 14.5 | 5.4 | 9.3 | 4.6 | 23.1 | 16.3 | 16.4 | 9.6 | г.а.Шымкент |

Қала халқы

Городское население

| Өңір | олардың ішінде: гломерулалық (шумақтық) аурулар из них: гломерулярные болезни | | | | | | | | | | Регион |
|------------------------|--|------|--|------|------|------|-------|------|------|------|----------------------|
| | Барлығы Всего | | олардың ішінде әйелдер из них женщины | | 18& | | 15-17 | | 0-14 | | |
| | 2022 | 2023 | 2022 | 2023 | 2022 | 2023 | 2022 | 2023 | 2022 | 2023 | |
| Қазақстан Республикасы | 8.7 | 10.3 | 8.3 | 9.1 | 6.8 | 8.3 | 16.5 | 15.5 | 12.2 | 14.3 | Республика Казахстан |
| Абай | 13.0 | 9.4 | 14.6 | 6.2 | 5.8 | 5.8 | 25.7 | 24 | 29.9 | 16.4 | Область Абай |
| Ақмола | 5.7 | 35.6 | 4.8 | 31.4 | 3.8 | 39.9 | 29.1 | 27.3 | 7.4 | 24.2 | Ақмолинская |
| Ақтөбе | 12.4 | 13.5 | 6.8 | 8.6 | 4.5 | 5.9 | 24.3 | 12.8 | 27.7 | 29.7 | Ақтөбинская |
| Алматы | 14.8 | 23.2 | 17.0 | 24.6 | 21.3 | 14.7 | 29.0 | 78.9 | 0.0 | 32 | Алматинская |
| Атырау | 15.6 | 13.7 | 20.1 | 14 | 8.2 | 8.5 | 48.2 | 11.1 | 24.7 | 23.4 | Атырауская |
| Б.Қазақстан | 3.6 | 3.3 | 3.0 | 3.9 | 2.6 | 2.6 | 0.0 | 6.5 | 6.7 | 4.8 | 3-Қазақстанская |
| Жамбыл | 9.5 | 9.5 | 5.2 | 9.5 | 9.3 | 9 | 12.1 | 11.1 | 9.6 | 10.1 | Жамбылская |
| Жетісу | 12.9 | 20.6 | 12.4 | 24.7 | 11.4 | 19.4 | 21.3 | 0.0 | 14.9 | 26.5 | Область Жетісу |
| Қарағанды | 5.4 | 6.8 | 4.1 | 5.9 | 5.8 | 6.3 | 11.1 | 23.8 | 3.2 | 5.6 | Қарағандинская |
| Қостанай | 4.9 | 5.2 | 4.4 | 4.4 | 2.3 | 2.6 | 11.1 | 5.2 | 12.9 | 14.8 | Қостанайская |
| Қызылорда | 12.4 | 15.3 | 11.2 | 14 | 12.8 | 15.2 | 27.9 | 39.8 | 9.6 | 11.7 | Қызылординская |
| Маңғыстау | 18.7 | 12.2 | 19.1 | 8.8 | 21.5 | 10 | 60.1 | 30.3 | 9.0 | 13.5 | Маңғыстауская |
| Павлодар | 5.6 | 6.8 | 5.3 | 7.4 | 5.3 | 4 | 5.1 | 4.9 | 6.8 | 16.2 | Павлодарская |
| С.Қазақстан | 3.5 | 5 | 2.2 | 1.4 | 3.0 | 3 | 0.0 | 0.0 | 5.8 | 13.8 | С-Қазақстанская |
| Түркістан | 5.3 | 7.8 | 4.3 | 6.9 | 2.8 | 4.1 | 10.8 | 16.4 | 8.1 | 11.9 | Түркістанская |
| Ұлытау | 6.9 | 7.4 | 6.6 | 2.2 | 8.5 | 6 | 0.0 | 13 | 4.0 | 9.8 | Область Ұлытау |
| Ш.Қазақстан | 12.4 | 14.7 | 13.6 | 14 | 10.1 | 12.3 | 6.3 | 17.8 | 21.5 | 22.6 | В-Қазақстанская |
| Астана қ.ә. | 8.4 | 10.7 | 7.5 | 8.8 | 4.9 | 9.2 | 12.2 | 12.8 | 15.8 | 13.9 | г.а.Астана |
| Алматы қ.ә. | 5.5 | 6.7 | 5.6 | 6.6 | 5.5 | 5.4 | 6.0 | 5.6 | 5.5 | 10.2 | г.а. Алматы |
| Шымкент қ.ә. | 12.5 | 7 | 14.5 | 5.4 | 9.3 | 4.6 | 23.1 | 16.3 | 16.4 | 9.6 | г.а.Шымкент |

Ауыл халқы

Сельское население

| Өңір | олардың ішінде: гломерулалық (шумақтық) аурулар из них: гломерулярные болезни | | | | | | | | | | Регион |
|------------------------|--|------|--|------|------|------|-------|------|------|------|----------------------|
| | Барлығы Всего | | олардың ішінде әйелдер из них женщины | | 18& | | 15-17 | | 0-14 | | |
| | 2022 | 2023 | 2022 | 2023 | 2022 | 2023 | 2022 | 2023 | 2022 | 2023 | |
| Қазақстан Республикасы | 5.4 | 9.3 | 5.1 | 9.5 | 4.8 | 8.7 | 6.6 | 7.6 | 6.4 | 10.8 | Республика Казахстан |
| Абай | 1.7 | 5.1 | 0.8 | 0.0 | 1.2 | 3.1 | 0.0 | 0.0 | 3.1 | 11.2 | Область Абай |
| Ақмола | 4.6 | 5.2 | 4.6 | 5.9 | 4.8 | 2 | 0.0 | 6.3 | 4.8 | 12.2 | Ақмолинская |
| Ақтөбе | 10.2 | 12.3 | 9.6 | 11.3 | 15.8 | 15.9 | 0.0 | 16.5 | 0.0 | 4.1 | Ақтөбинская |
| Алматы | 6.2 | 18.1 | 7.0 | 19.1 | 7.1 | 14.9 | 3.3 | 7.4 | 4.9 | 26.4 | Алматинская |
| Атырау | 9.1 | 8.6 | 7.3 | 9.7 | 5.3 | 5.8 | 19.6 | 0.0 | 14.4 | 15.2 | Атырауская |
| Б.Қазақстан | 4.6 | 7.3 | 2.7 | 6.7 | 1.0 | 2.4 | 30.1 | 35.7 | 9.8 | 14.7 | З-Казахстанская |
| Жамбыл | 5.2 | 22.3 | 5.3 | 25.8 | 5.5 | 30.6 | 5.4 | 9.9 | 4.8 | 9.2 | Жамбылская |
| Жетісу | 6.7 | 6.5 | 6.2 | 7.8 | 4.3 | 7.9 | 16.5 | 0.0 | 10.3 | 4.3 | Область Жетісу |
| Қарағанды | 4.7 | 5.7 | 3.8 | 4.8 | 0.0 | 4.1 | 10.5 | 30.3 | 16.3 | 5.5 | Қарағандинская |
| Қостанай | 3.4 | 2.5 | 1.9 | 1.9 | 1.7 | 1.3 | 0.0 | 0.0 | 10.1 | 7.4 | Қостанайская |
| Қызылорда | 3.4 | 4.7 | 2.3 | 5.5 | 4.5 | 4.5 | 0.0 | 11.8 | 2.0 | 3.3 | Қызылординская |
| Маңғыстау | 4.3 | 6.4 | 2.5 | 4.3 | 3.0 | 7.5 | 0.0 | 0.0 | 7.0 | 5.6 | Маңғыстауская |
| Павлодар | 5.4 | 3.2 | 5.5 | 4.6 | 2.6 | 3.3 | 0.0 | 0.0 | 13.7 | 3.5 | Павлодарская |
| С.Қазақстан | 3.6 | 3.3 | 5.0 | 4.4 | 0.5 | 2.4 | 44.6 | 8.5 | 7.0 | 5.4 | С-Казахстанская |
| Түркістан | 4.2 | 4 | 4.0 | 3.4 | 3.6 | 1.9 | 3.1 | 5.8 | 5.1 | 7 | Түркестанская |
| Ұлытау | 0.0 | 2.2 | 0.0 | 0.0 | 0.0 | 0.0 | 0.0 | 0.0 | 0.0 | 7.1 | Область Ұлытау |
| Ш.Қазақстан | 15.7 | 15.1 | 15.2 | 13.1 | 16.4 | 17.2 | 19.6 | 9.3 | 12.7 | 9.3 | В-Казахстанская |

12-кесте (жалғасы)
Барлық ведомстволар
Барлық халық

тiнiстi халықты 100 000 адамға шаққанда
на 100 000 человек соответствующего населения

Таблица 12 (продолжение)
Все ведомства
Все население

| Өңір | олардың ішінде: из них: | | | | | | | | | | Регион |
|------------------------|----------------------------|---------|--|---------|---------|---------|-------|---------|-------|-------|----------------------|
| | Барлығы Всего | | олардың ішінде әйелдер из них женщины | | 18& | | 15-17 | | 0-14 | | |
| | 2022 | 2023 | 2022 | 2023 | 2022 | 2023 | 2022 | 2023 | 2022 | 2023 | |
| Қазақстан Республикасы | 629.4 | 635.2 | 839.0 | 842.9 | 841.4 | 850 | 527.5 | 532.7 | 171.6 | 169.8 | Республика Казахстан |
| Абай | 504.4 | 438.2 | 677.7 | 571.3 | 571.6 | 519.5 | 864.4 | 636.0 | 267.3 | 190.1 | Область Абай |
| Ақмола | 248.6 | 242.1 | 353.3 | 311.6 | 291.3 | 276.8 | 175.9 | 155.4 | 135.3 | 154.5 | Ақмолинская |
| Ақтөбе | 363.4 | 321.1 | 462.0 | 423.8 | 479.5 | 440.1 | 322.4 | 208.3 | 122.0 | 85.3 | Ақтөбинская |
| Алматы | 1 145.8 | 1 733.5 | 1 512.9 | 2 316.3 | 1 649.3 | 2 514.8 | 815.3 | 1 134.5 | 166.7 | 229.3 | Алматинская |
| Атырау | 302.1 | 257.2 | 442.3 | 356.9 | 431.4 | 364.9 | 225.6 | 165.2 | 79.9 | 77.4 | Атырауская |
| Б.Қазақстан | 286.6 | 283.8 | 378.9 | 371.3 | 337.1 | 334.7 | 416.9 | 425.2 | 138.8 | 132.2 | З-Казахстанская |
| Жамбыл | 1 030.0 | 946.0 | 1 390.2 | 1 306.4 | 1 427.2 | 1 347.2 | 757.6 | 694.2 | 321.0 | 225.0 | Жамбылская |
| Жетісу | 466.0 | 663.5 | 579.2 | 922.1 | 631.0 | 898.1 | 527.1 | 808.0 | 99.7 | 132.8 | Область Жетісу |
| Қарағанды | 374.0 | 357.7 | 477.2 | 440.1 | 464.8 | 444.1 | 316.2 | 343.8 | 110.5 | 98.3 | Қарағандинская |
| Қостанай | 300.0 | 278.3 | 414.9 | 373.0 | 348.7 | 323.6 | 245.4 | 211.8 | 138.3 | 129.4 | Қостанайская |
| Қызылорда | 1 159.9 | 1 074.6 | 1 591.8 | 1 458.3 | 1 690.3 | 1 516.1 | 730.7 | 1 046.3 | 290.1 | 304.5 | Қызылординская |
| Маңғыстау | 405.7 | 403.9 | 547.0 | 525.3 | 630.4 | 631.2 | 284.8 | 185.9 | 66.6 | 75.0 | Маңғыстауская |
| Павлодар | 415.0 | 395.7 | 535.1 | 515.4 | 462.1 | 438.2 | 496.2 | 485.4 | 254.5 | 245.8 | Павлодарская |
| С.Қазақстан | 253.8 | 249.6 | 343.1 | 336.0 | 291.7 | 283.4 | 392.3 | 333.3 | 86.4 | 104.3 | С-Казахстанская |
| Түркістан | 999.9 | 866.2 | 1 343.5 | 1 167.9 | 1 524.5 | 1 295.3 | 717.2 | 634.7 | 245.7 | 248.1 | Түркестанская |
| Ұлытау | 383.9 | 354.4 | 533.9 | 495.1 | 533.6 | 488.4 | 220.7 | 198.0 | 66.6 | 76.8 | Область Ұлытау |
| Ш.Қазақстан | 455.2 | 385.4 | 569.2 | 484.9 | 510.8 | 418.7 | 596.0 | 537.9 | 238.2 | 241.2 | В-Казахстанская |
| Астана қ.ә. | 300.4 | 281.8 | 434.4 | 379.2 | 413.5 | 382.4 | 124.3 | 91.1 | 62.8 | 74.9 | г.а.Астана |
| Алматы қ.ә. | 668.0 | 649.8 | 900.9 | 891.5 | 870.3 | 845.7 | 572.2 | 513.0 | 143.4 | 140.4 | г.а. Алматы |
| Шымкент қ.ә. | 929.7 | 786.8 | 1 264.8 | 995.8 | 1 408.7 | 1 163.0 | 617.5 | 582.4 | 171.3 | 186.6 | г.а.Шымкент |

Қала халқы

Городское население

| Өңір | олардың ішінде: из них: | | | | | | | | | | Регион |
|------------------------|--|---------|--|---------|---------|---------|---------|-------|-------|-------|----------------------|
| | бүйректің түтікшеинтерстициалды аурулары тубулоинтерстициальные болезни почек | | | | | | | | | | |
| | Барлығы Всего | | олардың ішінде әйелдер из них женщины | | 18& | | 15-17 | | 0-14 | | |
| 2022 | 2023 | 2022 | 2023 | 2022 | 2023 | 2022 | 2023 | 2022 | 2023 | 2022 | 2023 |
| Қазақстан Республикасы | 513.4 | 501.9 | 687.5 | 665.5 | 670.3 | 651.2 | 456.5 | 457.6 | 151.4 | 155.3 | Республика Казахстан |
| Абай | 432.3 | 334.4 | 599.8 | 430.1 | 500.6 | 402.5 | 772.5 | 938.2 | 170.1 | 80.0 | Область Абай |
| Ақмола | 165.2 | 210.0 | 211.5 | 244.5 | 169.4 | 217.5 | 92.9 | 174.7 | 151.5 | 207.2 | Ақмолинская |
| Ақтөбе | 374.5 | 322.0 | 463.5 | 419.9 | 488.2 | 438.5 | 191.7 | 329.5 | 137.4 | 92.3 | Ақтөбинская |
| Алматы | 1 142.5 | 1 877.9 | 1 592.4 | 2 580.2 | 1 620.8 | 2 669.0 | 1 377.2 | 956.3 | 210.7 | 368.3 | Алматынская |
| Атырау | 314.0 | 276.3 | 466.4 | 389.9 | 447.6 | 390.9 | 166.7 | 246.8 | 82.6 | 86.2 | Атырауская |
| Б.Қазақстан | 83.7 | 80.4 | 115.0 | 110.1 | 80.4 | 72.2 | 162.3 | 125.9 | 86.5 | 89.4 | З-Казахстанская |
| Жамбыл | 715.1 | 687.2 | 1 004.0 | 938.3 | 913.7 | 902.8 | 741.7 | 779.0 | 310.1 | 249.6 | Жамбылская |
| Жетісу | 484.3 | 877.5 | 625.9 | 1 208.6 | 648.0 | 1 212.4 | 1 466.7 | 645.8 | 110.3 | 71.0 | Область Жетісу |
| Қарағанды | 308.4 | 288.1 | 397.8 | 366.0 | 396.5 | 368.6 | 124.3 | 136.2 | 64.7 | 65.9 | Қарағандинская |
| Қостанай | 333.3 | 323.9 | 461.6 | 436.7 | 378.9 | 370.4 | 219.9 | 271.0 | 181.2 | 174.1 | Қостанайская |
| Қызылорда | 738.7 | 709.6 | 964.1 | 978.8 | 1 039.4 | 931.9 | 1 233.8 | 691.2 | 221.9 | 247.1 | Қызылординская |
| Маңғыстау | 365.1 | 304.3 | 456.4 | 406.7 | 526.1 | 421.8 | 212.1 | 480.5 | 81.1 | 119.3 | Маңғыстауская |
| Павлодар | 440.1 | 403.4 | 570.9 | 528.2 | 484.2 | 444.2 | 378.6 | 410.5 | 297.2 | 269.9 | Павлодарская |
| С.Қазақстан | 298.8 | 286.0 | 390.2 | 369.1 | 336.3 | 321.4 | 365.6 | 560.9 | 108.7 | 131.9 | С-Казахстанская |
| Түркістан | 875.1 | 866.3 | 1 091.8 | 1 119.8 | 1 319.6 | 1 256.0 | 675.4 | 670.4 | 256.3 | 328.9 | Түркістанская |
| Ұлытау | 390.7 | 351.4 | 560.0 | 503.8 | 540.3 | 488.4 | 168.8 | 262.5 | 63.3 | 66.5 | Область Ұлытау |
| Ш.Қазақстан | 323.3 | 242.3 | 418.6 | 313.4 | 364.2 | 263.2 | 260.4 | 278.8 | 184.1 | 164.2 | В-Казахстанская |
| Астана қ.ә. | 332.0 | 281.8 | 467.1 | 379.2 | 413.5 | 382.4 | 91.1 | 976.2 | 62.8 | 74.9 | г.а.Астана |
| Алматы қ.ә. | 648.4 | 649.8 | 881.3 | 891.5 | 870.3 | 845.7 | 513.0 | 72.9 | 143.4 | 140.4 | г.а. Алматы |
| Шымкент қ.ә. | 929.7 | 786.8 | 1 264.8 | 995.8 | 1 408.7 | 1 163.0 | 582.4 | 617.5 | 171.3 | 186.6 | г.а.Шымкент |

Ауыл халқы

Сельское население

| Өңір | олардың ішінде: бүйректің түтікшеинтерстициалды аурулары из них: тубулоинтерстициальные болезни почек | | | | | | | | | | Регион |
|------------------------|--|---------|--|---------|---------|---------|---------|---------|-------|-------|----------------------|
| | Барлығы Всего | | олардың ішінде әйелдер из них женщины | | 18& | | 15-17 | | 0-14 | | |
| | 2022 | 2023 | 2022 | 2023 | 2022 | 2023 | 2022 | 2023 | 2022 | 2023 | |
| Қазақстан Республикасы | 815.7 | 839.0 | 1 095.7 | 1 134.1 | 1 131.1 | 1 171.4 | 619.5 | 632.9 | 201.4 | 191.5 | Республика Казахстан |
| Абай | 614.8 | 600.8 | 801.8 | 803.9 | 681.5 | 704.3 | 762.7 | 428.6 | 414.9 | 362.2 | Область Абай |
| Ақмола | 354.4 | 283.6 | 542.4 | 403.3 | 446.4 | 251.2 | 177.2 | 227.8 | 114.6 | 85.4 | Ақмолинская |
| Ақтөбе | 331.0 | 318.2 | 457.1 | 435.9 | 453.8 | 444.8 | 303.9 | 247.9 | 77.3 | 64.7 | Ақтөбинская |
| Алматы | 1 146.4 | 1 705.3 | 1 497.0 | 2 263.5 | 1 654.8 | 2 485.1 | 790.9 | 1 093.5 | 158.0 | 201.6 | Алматинская |
| Атырау | 287.4 | 233.7 | 411.3 | 314.5 | 411.4 | 332.3 | 202.6 | 164.6 | 76.6 | 66.4 | Атырауская |
| Б.Қазақстан | 545.5 | 546.4 | 735.1 | 730.3 | 668.5 | 677.7 | 730.1 | 714.3 | 205.4 | 187.3 | 3-Казахстанская |
| Жамбыл | 1 269.5 | 1 143.7 | 1 698.0 | 1 602.6 | 1 832.8 | 1 699.5 | 743.4 | 664.2 | 328.9 | 207.1 | Жамбылская |
| Жетісу | 451.3 | 491.4 | 540.1 | 679.2 | 617.5 | 646.6 | 435.0 | 308.5 | 91.0 | 183.5 | Область Жетісу |
| Қарағанды | 656.9 | 662.7 | 843.0 | 791.7 | 770.9 | 788.7 | 992.8 | 1 181.8 | 290.4 | 226.9 | Қарағандинская |
| Қостанай | 246.5 | 203.4 | 335.3 | 260.5 | 299.5 | 245.6 | 209.5 | 197.0 | 70.9 | 57.9 | Қостанайская |
| Қызылорда | 1 531.5 | 1 463.9 | 2 169.5 | 1 934.0 | 2 265.1 | 2 030.6 | 760.8 | 890.2 | 351.5 | 356.8 | Қызылординская |
| Маңғыстау | 439.0 | 251.4 | 624.4 | 341.1 | 720.8 | 399.3 | 148.6 | 167.4 | 55.3 | 40.1 | Маңғыстауская |
| Павлодар | 354.8 | 377.1 | 442.9 | 482.5 | 405.5 | 422.9 | 667.5 | 699.0 | 168.1 | 196.9 | Павлодарская |
| С.Қазақстан | 211.8 | 214.9 | 296.4 | 302.3 | 249.3 | 246.6 | 258.4 | 307.7 | 66.3 | 79.1 | С-Казахстанская |
| Түркістан | 1 040.3 | 866.2 | 1 426.2 | 1 183.7 | 1 589.5 | 1 308.0 | 730.9 | 622.6 | 242.1 | 220.5 | Түркістанская |
| Ұлытау | 358.0 | 365.8 | 428.5 | 452.9 | 507.6 | 485.0 | 87.8 | 291.7 | 78.8 | 114.3 | Область Ұлытау |
| Ш.Қазақстан | 711.6 | 667.5 | 880.4 | 847.4 | 803.6 | 733.4 | 1 085.5 | 972.2 | 338.2 | 386.6 | В-Казахстанская |

12-кесте (жалғасы)
Барлық ведомстволар
Барлық халық

тiнiстi халықты 100 000 адамға шаққанда
на 100 000 человек соответствующего населения

Таблица 12 (продолжение)
Все ведомства
Все население

| Өңір | олардың ішінде: из них: | | | | | | | | | | Регион |
|------------------------|--|------|--|-------|-------|-------|-------|------|------|------|----------------------|
| | бүйрек пен несепағардың тастары камни почки и мочеточника | | | | | | | | | | |
| | Барлығы Всего | | олардың ішінде әйелдер из них женщины | | 18& | | 15-17 | | 0-14 | | |
| 2022 | 2023 | 2022 | 2023 | 2022 | 2023 | 2022 | 2023 | 2022 | 2023 | 2022 | 2023 |
| Қазақстан Республикасы | 49.5 | 54.5 | 50.8 | 56.9 | 72.2 | 80 | 14.1 | 11.9 | 4.3 | 4.3 | Республика Казахстан |
| Абай | 49.4 | 37.8 | 51.5 | 42.2 | 69.4 | 54.0 | 18.6 | 7.1 | 1.9 | 0.6 | Область Абай |
| Ақмола | 68.9 | 94.8 | 64.9 | 106.1 | 94.8 | 130.6 | 9.2 | 8.8 | 2.6 | 3.7 | Ақмолинская |
| Ақтөбе | 24.1 | 23.8 | 25.9 | 23.1 | 32.3 | 32.5 | 2.5 | 4.6 | 9.6 | 8.1 | Ақтөбинская |
| Алматы | 44.9 | 99.8 | 38.7 | 106.7 | 67.7 | 152.2 | 18.5 | 16.5 | 2.4 | 6.2 | Алматинская |
| Атырау | 22.8 | 23.6 | 24.0 | 26.3 | 32.1 | 34.7 | 6.3 | 2.9 | 8.5 | 6.7 | Атырауская |
| Б.Қазақстан | 14.4 | 16.9 | 16.0 | 17.3 | 21.0 | 24.5 | 0.0 | 3.4 | 0.0 | 0.0 | З-Казахстанская |
| Жамбыл | 56.9 | 51.5 | 62.7 | 55.8 | 89.0 | 80.2 | 14.5 | 13.3 | 2.8 | 3.3 | Жамбылская |
| Жетісу | 41.8 | 59.4 | 45.8 | 61.2 | 61.9 | 81.8 | 24.8 | 34.4 | 0.9 | 15.2 | Область Жетісу |
| Қарағанды | 43.6 | 35.6 | 40.8 | 36.0 | 58.1 | 48.6 | 22.0 | 4.2 | 3.7 | 1.9 | Қарағандинская |
| Қостанай | 41.2 | 50.4 | 46.3 | 51.5 | 54.2 | 65.9 | 6.5 | 15.6 | 1.7 | 1.7 | Қостанайская |
| Қызылорда | 28.4 | 45.0 | 26.1 | 39.8 | 44.1 | 72.3 | 0.0 | 6.6 | 4.9 | 3.1 | Қызылординская |
| Маңғыстау | 68.6 | 69.2 | 64.8 | 57.3 | 114.6 | 116.0 | 11.0 | 5.0 | 3.6 | 4.2 | Маңғыстауская |
| Павлодар | 95.0 | 98.8 | 91.5 | 95.9 | 129.4 | 134.8 | 10.3 | 9.7 | 1.7 | 1.1 | Павлодарская |
| С.Қазақстан | 92.6 | 89.1 | 95.0 | 88.4 | 119.5 | 115.4 | 19.9 | 14.3 | 5.5 | 3.8 | С-Казахстанская |
| Түркістан | 30.0 | 21.1 | 30.8 | 21.9 | 48.8 | 34.7 | 12.2 | 8.3 | 4.2 | 2.5 | Түркестанская |
| Ұлытау | 85.0 | 46.5 | 73.5 | 35.4 | 125.8 | 69.7 | 0.0 | 9.9 | 4.6 | 0.0 | Область Ұлытау |
| Ш.Қазақстан | 60.4 | 56.0 | 62.2 | 53.7 | 79.4 | 72.6 | 11.5 | 25.3 | 2.5 | 3.2 | В-Казахстанская |
| Астана қ.ә. | 64.3 | 77.9 | 75.4 | 93.6 | 92.1 | 112.3 | 10.2 | 16.4 | 7.2 | 6.7 | г.а.Астана |
| Алматы қ.ә. | 59.5 | 61.7 | 61.1 | 63.9 | 81.8 | 84.8 | 25.1 | 18.0 | 5.2 | 6.0 | г.а. Алматы |
| Шымкент қ.ә. | 47.6 | 37.5 | 50.7 | 40.1 | 74.0 | 60.7 | 26.7 | 11.4 | 6.2 | 2.6 | г.а.Шымкент |

Қала халқы

Городское население

| Өңір | олардың ішінде: бүйрек пен несепағардың тастары из них: камни почки и мочеточника | | | | | | | | | | Регион |
|------------------------|--|-------|--|-------|-------|-------|-------|------|------|------|----------------------|
| | Барлығы Всего | | олардың ішінде әйелдер из них женщины | | 18& | | 15-17 | | 0-14 | | |
| | 2022 | 2023 | 2022 | 2023 | 2022 | 2023 | 2022 | 2023 | 2022 | 2023 | |
| Қазақстан Республикасы | 58.5 | 58.9 | 60.6 | 62.3 | 83.5 | 84.6 | 17.7 | 14.7 | 5.4 | 4.8 | Республика Казахстан |
| Абай | 51.4 | 36.6 | 45.8 | 43.0 | 70.8 | 52.1 | 32.1 | 6 | 3.1 | 1.0 | Область Абай |
| Ақмола | 93.8 | 127.7 | 86.2 | 154.1 | 129.7 | 176 | 11.6 | 5.5 | 1.9 | 5.6 | Ақмолинская |
| Ақтөбе | 26.2 | 26.9 | 28.9 | 27.1 | 35.7 | 37 | 0.0 | 3.2 | 9.5 | 8.9 | Ақтөбинская |
| Алматы | 39.6 | 60.6 | 38.0 | 38.9 | 61.4 | 88.3 | 0.0 | 0.0 | 1.3 | 14.1 | Алматинская |
| Атырау | 26.6 | 26.7 | 28.8 | 28.1 | 35.2 | 37.7 | 12.0 | 0.0 | 13.1 | 10.6 | Атырауская |
| Б.Қазақстан | 6.8 | 6.4 | 6.0 | 3.9 | 9.8 | 9.3 | 0.0 | 0.0 | 0.0 | 0.0 | З-Казахстанская |
| Жамбыл | 95.9 | 87.3 | 105.2 | 93 | 147.6 | 134.4 | 24.2 | 18.5 | 3.6 | 4.8 | Жамбылская |
| Жетісу | 83.9 | 94.5 | 89.4 | 101.9 | 124.5 | 140.4 | 49.7 | 60 | 2.1 | 2.1 | Область Жетісу |
| Қарағанды | 50.3 | 39.8 | 47.0 | 38.3 | 66.4 | 53.8 | 25.0 | 5.3 | 4.6 | 2.3 | Қарағандинская |
| Қостанай | 56.6 | 68.9 | 62.7 | 68.6 | 74.6 | 89.8 | 11.1 | 26.2 | 0.0 | 0.9 | Қостанайская |
| Қызылорда | 29.9 | 44.8 | 31.5 | 41.4 | 44.2 | 71 | 0.0 | 10 | 8.9 | 4.4 | Қызылординская |
| Маңғыстау | 73.5 | 41.2 | 71.2 | 47.3 | 116.9 | 64.2 | 26.7 | 12.1 | 6.6 | 6.4 | Маңғыстауская |
| Павлодар | 109.4 | 117.1 | 104.7 | 112.6 | 145.9 | 156.6 | 15.4 | 14.6 | 2.5 | 1.7 | Павлодарская |
| С.Қазақстан | 112.7 | 109.2 | 119.5 | 114.6 | 143.0 | 139.1 | 33.7 | 32.3 | 9.7 | 5.9 | С-Казахстанская |
| Түркістан | 30.6 | 24.6 | 28.0 | 28.7 | 51.4 | 41.1 | 7.2 | 16.4 | 3.5 | 2.0 | Түркестанская |
| Ұлытау | 100.1 | 49.6 | 88.4 | 34 | 147.0 | 73.8 | 0.0 | 13 | 5.9 | 0.0 | Область Ұлытау |
| Ш.Қазақстан | 62.7 | 57.9 | 67.5 | 55.1 | 81.3 | 73.4 | 12.7 | 41.4 | 3.9 | 4.9 | В-Казахстанская |
| Астана қ.ә. | 65.5 | 77.9 | 76.6 | 93.6 | 92.1 | 112.3 | 42.8 | 16.4 | 7.2 | 6.7 | г.а.Астана |
| Алматы қ.ә. | 58.7 | 61.7 | 60.4 | 63.9 | 81.8 | 84.8 | 6.0 | 18 | 5.2 | 6.0 | г.а. Алматы |
| Шымкент қ.ә. | 47.6 | 37.5 | 50.7 | 40.1 | 74.0 | 60.7 | 26.7 | 11.4 | 6.2 | 2.6 | г.а.Шымкент |

Ауыл халқы

Сельское население

| Өңір | олардың ішінде: бүйрек пен несепағардың тастары из них: камни почки и мочеточника | | | | | | | | | | Регион |
|------------------------|--|-------|--|-------|-------|-------|-------|------|------|------|----------------------|
| | Барлығы Всего | | олардың ішінде әйелдер из них женщины | | 18& | | 15-17 | | 0-14 | | |
| | 2022 | 2023 | 2022 | 2023 | 2022 | 2023 | 2022 | 2023 | 2022 | 2023 | |
| Қазақстан Республикасы | 35.1 | 43.4 | 34.1 | 44.8 | 53.0 | 65.7 | 9.3 | 8.1 | 2.6 | 3.7 | Республика Казахстан |
| Абай | 46.4 | 39.6 | 60.5 | 40.9 | 67.4 | 57.1 | 0.0 | 8.4 | 0.0 | 0.0 | Область Абай |
| Ақмола | 37.2 | 52.3 | 36.5 | 40.6 | 50.5 | 51.1 | 6.6 | 12.7 | 3.6 | 1.2 | Ақмолинская |
| Ақтөбе | 17.8 | 14.4 | 16.5 | 10.5 | 22.4 | 19.2 | 8.9 | 8.3 | 9.7 | 5.5 | Ақтөбинская |
| Алматы | 45.9 | 107.4 | 38.9 | 120.1 | 68.9 | 164.5 | 21.7 | 19.3 | 2.6 | 4.6 | Алматинская |
| Атырау | 18.2 | 19.8 | 17.9 | 24 | 28.2 | 31 | 0.0 | 6.1 | 2.9 | 1.9 | Атырауская |
| Б.Қазақстан | 24.2 | 30.5 | 29.6 | 35.6 | 35.4 | 44.2 | 0.0 | 7.1 | 0.0 | 0.0 | З-Казахстанская |
| Жамбыл | 27.3 | 24 | 28.8 | 25.8 | 42.8 | 37.2 | 8.1 | 9.9 | 2.2 | 2.2 | Жамбылская |
| Жетісу | 8.2 | 31.2 | 9.4 | 26.7 | 12.2 | 34.9 | 5.5 | 14.9 | 0.0 | 26.0 | Область Жетісу |
| Қарағанды | 15.0 | 17.1 | 12.3 | 25.2 | 20.8 | 24.5 | 10.5 | 0.0 | 0.0 | 0.0 | Қарағандинская |
| Қостанай | 16.6 | 20 | 18.2 | 21.3 | 21.0 | 26.1 | 0.0 | 0.0 | 4.3 | 3.0 | Қостанайская |
| Қызылорда | 27.0 | 47.4 | 21.0 | 39.7 | 43.9 | 73.4 | 0.0 | 3.9 | 1.3 | 2.0 | Қызылординская |
| Маңғыстау | 64.6 | 21.9 | 59.3 | 18.2 | 112.6 | 36.9 | 0.0 | 0.0 | 1.3 | 2.5 | Маңғыстауская |
| Павлодар | 60.6 | 54.7 | 57.3 | 52.5 | 87.3 | 78.7 | 0.0 | 0.0 | 0.0 | 0.0 | Павлодарская |
| С.Қазақстан | 73.9 | 69.9 | 70.7 | 61.6 | 97.1 | 92.4 | 8.9 | 0.0 | 1.7 | 1.8 | С-Казахстанская |
| Түркістан | 29.8 | 20 | 31.7 | 19.6 | 47.9 | 32.6 | 13.6 | 5.8 | 4.4 | 2.7 | Түркістанская |
| Ұлытау | 28.0 | 34.6 | 13.4 | 40.4 | 43.1 | 53.2 | 0.0 | 0.0 | 0.0 | 0.0 | Область Ұлытау |
| Ш.Қазақстан | 55.9 | 52.2 | 51.3 | 50.9 | 75.4 | 71 | 9.8 | 0.0 | 0.0 | 0.0 | В-Казахстанская |

12-кесте (жалғасы)
Барлық ведомстволар
Барлық халық

тiнiстi халықты 100 000 адамға шаққанда
на 100 000 человек соответствующего населения

Таблица 12 (продолжение)
Все ведомства
Все население

| Өңір | олардың ішінде: *) из них: *) | | | | Жүктілік, босану және босанудан кейінгі кезеңдегі асқынулар **) Осложнения беременности, родов и послеродового периода **) | | Регион |
|------------------------|--|-------|---|-------|---|----------|----------------------|
| | Сальпингит, оофорит Сальпингит, оофорит | | жатыр мойынының жалақ жарасы мен эктропионсы эрозия и эктропион шейки матки | | | | |
| | 2022 | 2023 | 2022 | 2023 | 2022 | 2023 | |
| Қазақстан Республикасы | 346.9 | 365.1 | 321.3 | 316.0 | 4 133.5 | 3 917.4 | Республика Казахстан |
| Абай | 352.1 | 342.3 | 362.3 | 289.9 | 8 456.7 | 11 209.6 | Область Абай |
| Ақмола | 173.9 | 343.0 | 157.7 | 221.5 | 1 875.9 | 2 339.5 | Ақмолинская |
| Ақтөбе | 334.0 | 306.9 | 365.3 | 363.1 | 4 939.6 | 3 837.1 | Актюбинская |
| Алматы | 512.9 | 513.8 | 466.5 | 409.2 | 5 449.3 | 2 899.5 | Алматинская |
| Атырау | 256.9 | 286.2 | 610.9 | 663.7 | 2 803.2 | 2 098.6 | Атырауская |
| Б.Қазақстан | 272.0 | 260.5 | 347.3 | 337.0 | 5 484.0 | 5 312.3 | З-Казахстанская |
| Жамбыл | 790.3 | 594.1 | 617.7 | 598.2 | 3 861.7 | 2 468.6 | Жамбылская |
| Жетісу | 81.2 | 103.9 | 101.9 | 143.7 | 1 044.0 | 1 570.6 | Область Жетісу |
| Қарағанды | 335.1 | 388.1 | 251.1 | 319.3 | 3 093.3 | 3 676.7 | Қарагандинская |
| Қостанай | 186.5 | 230.0 | 280.0 | 236.7 | 2 368.7 | 2 455.1 | Қостанайская |
| Қызылорда | 622.1 | 610.7 | 708.8 | 686.1 | 4 295.7 | 4 109.4 | Қызылординская |
| Маңғыстау | 211.2 | 235.8 | 139.2 | 129.7 | 4 269.4 | 3 794.7 | Маңгыстауская |
| Павлодар | 388.2 | 358.8 | 190.2 | 156.1 | 3 218.6 | 3 007.6 | Павлодарская |
| С.Қазақстан | 656.6 | 732.2 | 373.9 | 440.4 | 5 897.1 | 5 648.8 | С-Казахстанская |
| Түркістан | 182.2 | 284.8 | 80.3 | 146.0 | 4 044.1 | 3 502.0 | Туркестанская |
| Ұлытау | 270.2 | 333.8 | 501.2 | 595.3 | 1 148.8 | 1 258.7 | Область Ұлытау |
| Ш.Қазақстан | 224.0 | 227.0 | 139.9 | 171.3 | 3 053.3 | 3 277.0 | В-Казахстанская |
| Астана қ.э. | 257.1 | 253.8 | 141.3 | 132.4 | 8 693.1 | 9 105.8 | г.а.Астана |
| Алматы қ.э. | 373.5 | 351.5 | 414.8 | 354.3 | 2 776.2 | 2 460.6 | г.а. Алматы |
| Шымкент қ.э. | 349.9 | 512.8 | 391.0 | 309.6 | 3 338.2 | 4 177.7 | г.а.Шымкент |

Қала халқы

Городское население

| Өңір | олардың ішінде: *) из них: *) | | | | Жүктілік, босану және босанудан кейінгі кезеңдегі асқынулар **) Осложнения беременности, родов и послеродового периода **) | | Регион |
|------------------------|--|-------|---|-------|---|----------|----------------------|
| | Сальпингит, оофорит Сальпингит, оофорит | | жатыр мойынының жалақ жарасы мен эктропионсы эрозия и эктропион шейки матки | | 2022 | 2023 | |
| | 2022 | 2023 | 2022 | 2023 | 2022 | 2023 | |
| Қазақстан Республикасы | 315.8 | 362.7 | 306.8 | 305.8 | 4 282.3 | 4 299.6 | Республика Казахстан |
| Абай | 309.8 | 307.7 | 399.1 | 272.3 | 9 767.4 | 12 687.7 | Область Абай |
| Ақмола | 114.0 | 430.9 | 157.5 | 305.0 | 2 490.6 | 3 103.3 | Ақмолинская |
| Ақтөбе | 353.1 | 313.9 | 406.2 | 407.2 | 5 232.1 | 4 165.9 | Ақтөбинская |
| Алматы | 442.6 | 692.0 | 138.7 | 205.3 | 9 527.5 | 3 852.5 | Алматынская |
| Атырау | 130.0 | 176.9 | 633.5 | 711.7 | 2 437.7 | 1 650.3 | Атырауская |
| Б.Қазақстан | 86.1 | 124.6 | 307.4 | 271.7 | 5 461.9 | 5 408.1 | З-Казахстанская |
| Жамбыл | 586.2 | 575.0 | 437.2 | 519.2 | 3 777.7 | 3 144.4 | Жамбылская |
| Жетісу | 143.6 | 140.4 | 166.1 | 205.5 | 850.7 | 1 605.5 | Область Жетісу |
| Қарағанды | 347.2 | 399.5 | 272.3 | 339.8 | 3 411.5 | 3 907.5 | Қарағандинская |
| Қостанай | 148.4 | 230.4 | 353.3 | 267.7 | 2 320.0 | 2 300.6 | Қостанайская |
| Қызылорда | 580.3 | 617.5 | 450.2 | 525.3 | 4 242.0 | 3 154.9 | Қызылординская |
| Маңғыстау | 304.7 | 652.5 | 154.1 | 125.6 | 3 619.9 | 5 133.3 | Маңғыстауская |
| Павлодар | 404.7 | 351.7 | 198.6 | 142.8 | 3 580.0 | 3 412.2 | Павлодарская |
| С.Қазақстан | 686.3 | 759.1 | 358.5 | 407.8 | 6 422.4 | 6 236.0 | С-Казахстанская |
| Түркістан | 177.7 | 211.6 | 182.7 | 360.6 | 3 489.4 | 2 856.9 | Түркістанская |
| Ұлытау | 220.4 | 378.6 | 139.8 | 223.3 | 1 326.3 | 1 419.8 | Область Ұлытау |
| Ш.Қазақстан | 186.0 | 177.4 | 101.9 | 150.9 | 2 866.4 | 2 633.1 | В-Казахстанская |
| Астана қ.э. | 253.0 | 253.8 | 141.3 | 132.4 | 8 693.1 | 9 224.6 | г.а.Астана |
| Алматы қ.э. | 371.6 | 351.5 | 414.8 | 354.3 | 2 776.2 | 2 460.6 | г.а. Алматы |
| Шымкент қ.э. | 344.4 | 512.8 | 391.0 | 309.6 | 3 338.2 | 4 177.7 | г.а.Шымкент |

Ауыл халқы

Сельское население

| Өңір | олардың ішінде: *) из них: *) | | | | Жүктілік, босану және босанудан кейінгі кезеңдегі асқынулар **) Осложнения беременности, родов и послеродового периода **) | | Регион |
|------------------------|--|-------|--|---------|---|---------|----------------------|
| | Сальпингит, оофорит Сальпингит, оофорит | | жатыр мойынының жалақ жарасы мен эктропионсы эрозия и эктропион шейки матки | | 2022 | 2023 | |
| | 2022 | 2023 | 2022 | 2023 | | | |
| Қазақстан Республикасы | 394.4 | 382.3 | 347.3 | 331.1 | 3 866.9 | 3 226.3 | Республика Казахстан |
| Абай | 419.7 | 400.5 | 302.5 | 319.4 | 6 266.3 | 8 648.4 | Область Абай |
| Ақмола | 252.4 | 220.1 | 157.9 | 104.7 | 1 038.6 | 1 272.0 | Акмолинская |
| Ақтөбе | 273.8 | 283.6 | 236.3 | 217.1 | 3 999.1 | 2 744.5 | Актюбинская |
| Алматы | 527.0 | 477.9 | 532.6 | 450.5 | 4 661.6 | 2 717.1 | Алматинская |
| Атырау | 423.9 | 431.6 | 581.1 | 598.9 | 3 287.4 | 2 698.7 | Атырауская |
| Б.Қазақстан | 519.7 | 454.1 | 402.6 | 429.7 | 5 515.4 | 5 173.5 | З-Казахстанская |
| Жамбыл | 951.2 | 610.4 | 768.6 | 665.9 | 3 928.7 | 1 925.0 | Жамбылская |
| Жетісу | 28.0 | 72.1 | 47.2 | 89.7 | 1 205.8 | 1 540.9 | Область Жетісу |
| Қарағанды | 211.9 | 330.1 | 148.5 | 215.0 | 1 568.5 | 2 528.3 | Қарағандинская |
| Қостанай | 246.6 | 229.3 | 152.0 | 180.2 | 2 453.1 | 2 726.2 | Қостанайская |
| Қызылорда | 659.8 | 605.2 | 950.7 | 839.9 | 4 345.4 | 4 972.9 | Қызылординская |
| Маңғыстау | 124.0 | 92.4 | 125.6 | 50.0 | 4 821.3 | 2 627.2 | Маңғыстауская |
| Павлодар | 303.2 | 378.6 | 167.0 | 193.9 | 2 252.4 | 1 917.9 | Павлодарская |
| С.Қазақстан | 622.0 | 703.0 | 389.6 | 474.4 | 5 353.1 | 5 021.2 | С-Казахстанская |
| Түркістан | 181.1 | 309.2 | 46.7 | 74.3 | 4 226.6 | 3 716.8 | Түркестанская |
| Ұлытау | 461.3 | 139.9 | 2 024.5 | 2 202.8 | 415.2 | 631.6 | Область Ұлытау |
| Ш.Қазақстан | 298.6 | 334.8 | 220.9 | 215.1 | 3 447.7 | 4 654.7 | В-Казахстанская |

Ескертпе: *) Әйелдердің 15 жас және 15-тен жоғары жасына есептелген
**) Әйелдің ұрпақты болу жасына есептелген

Примечание: *) Расчет на женское население 15 лет и старше
**) Расчет на женщин репродуктивного периода (возраст)

12-кесте (жалғасы)
Барлық ведомстволар
Барлық халық

тiстi халықты 100 000 адамға шаққанда
на 100 000 человек соответствующего населения

Таблица 12 (продолжение)
Все ведомства
Все население

| Өңір | Туа біткен ауытқулар (даму кемістіктері), пішінінің бұзылулары мен хромосомдық бұзылулар Врожденные аномалии (пороки развития), деформации и хромосомные нарушения | | | | | | | | | | Регион |
|------------------------|---|-------|--|-------|-------|------|---------|---------|---------|---------|----------------------|
| | Барлығы Всего | | олардың ішінде әйелдер из них женщины | | 18& | | 15-17 | | 0-14 | | |
| | 2022 | 2023 | 2022 | 2023 | 2022 | 2023 | 2022 | 2023 | 2022 | 2023 | |
| Қазақстан Республикасы | 376.5 | 370.0 | 361.7 | 350.4 | 48.1 | 44.4 | 346.2 | 338.7 | 1 114.5 | 1 104.3 | Республика Казахстан |
| Абай | 244.3 | 273.0 | 234.4 | 239.9 | 51.0 | 46.4 | 473.2 | 402.8 | 849.2 | 846.2 | Область Абай |
| Ақмола | 258.6 | 174.0 | 270.8 | 171.7 | 168.7 | 56.5 | 290.1 | 401.8 | 517.8 | 484.7 | Ақмолинская |
| Ақтөбе | 200.0 | 183.0 | 207.2 | 185.4 | 43.8 | 31.7 | 245.0 | 303.2 | 526.2 | 486.7 | Актюбинская |
| Алматы | 166.7 | 197.0 | 162.3 | 196.7 | 29.3 | 52.6 | 171.0 | 196.7 | 446.8 | 494.4 | Алматинская |
| Атырау | 309.0 | 303.0 | 345.0 | 330.9 | 64.1 | 67.5 | 313.3 | 263.8 | 748.9 | 730.8 | Атырауская |
| Б.Қазақстан | 80.4 | 95.0 | 83.5 | 98.8 | 13.8 | 15.2 | 119.6 | 132.7 | 243.7 | 291.1 | З-Казахстанская |
| Жамбыл | 637.4 | 574.0 | 614.7 | 552.6 | 77.6 | 73.2 | 420.0 | 347.1 | 1 729.8 | 1 567.9 | Жамбылская |
| Жетісу | 217.5 | 184.0 | 208.5 | 201.1 | 38.2 | 65.3 | 158.1 | 518.6 | 614.6 | 385.5 | Область Жетісу |
| Қарағанды | 261.3 | 208.0 | 230.3 | 189.8 | 38.8 | 35.3 | 390.9 | 295.6 | 909.6 | 717.5 | Қарагандинская |
| Қостанай | 139.7 | 140.0 | 121.4 | 124.9 | 16.2 | 12.8 | 151.8 | 127.7 | 571.9 | 592.4 | Қостанайская |
| Қызылорда | 292.6 | 363.0 | 297.9 | 353.7 | 32.3 | 47.2 | 202.6 | 169.6 | 763.1 | 946.8 | Қызылординская |
| Маңғыстау | 444.7 | 394.0 | 420.1 | 423.5 | 63.1 | 60.9 | 424.5 | 314.1 | 1 049.8 | 932.4 | Маңғыстауская |
| Павлодар | 230.8 | 213.0 | 214.2 | 191.8 | 20.9 | 35.7 | 229.3 | 207.1 | 885.4 | 771.3 | Павлодарская |
| С.Қазақстан | 181.1 | 181.0 | 177.5 | 179.3 | 13.7 | 15.3 | 382.4 | 366.7 | 770.8 | 776.3 | С-Казахстанская |
| Түркістан | 558.9 | 524.0 | 567.3 | 511.8 | 31.4 | 23.3 | 217.4 | 161.3 | 1 415.6 | 1 351.8 | Туркестанская |
| Ұлытау | 353.1 | 329.0 | 307.2 | 278.5 | 42.1 | 41.0 | 357.3 | 415.8 | 1 061.2 | 963.1 | Область Ұлытау |
| Ш.Қазақстан | 140.8 | 156.0 | 126.5 | 150.1 | 27.9 | 41.8 | 338.4 | 303.2 | 501.1 | 531.2 | В-Казахстанская |
| Астана қ.ә. | 664.3 | 728.0 | 622.6 | 630.4 | 91.3 | 67.1 | 1 273.7 | 1 123.9 | 1 903.9 | 2 205.5 | г.а.Астана |
| Алматы қ.ә. | 408.5 | 399.0 | 357.0 | 346.2 | 50.0 | 53.5 | 332.1 | 425.0 | 1 374.6 | 1 331.9 | г.а. Алматы |
| Шымкент қ.ә. | 867.6 | 881.0 | 873.5 | 851.1 | 36.5 | 33.9 | 434.2 | 416.0 | 2 313.6 | 2 365.0 | г.а.Шымкент |

Қала халқы

Городское население

| Өңір | Туа біткен ауытқулар (даму кемістіктері), пішінінің бұзылулары мен хромосомдық бұзылулар Врожденные аномалии (пороки развития), деформации и хромосомные нарушения | | | | | | | | | | Регион |
|------------------------|---|-------|--|-------|-------|-------|-------|---------|---------|---------|----------------------|
| | Барлығы Всего | | олардың ішінде әйелдер из них женщины | | 18& | | 15-17 | | 0-14 | | |
| | 2022 | 2023 | 2022 | 2023 | 2022 | 2023 | 2022 | 2023 | 2022 | 2023 | |
| Қазақстан Республикасы | 407.7 | 448.8 | 373.6 | 411.3 | 58.3 | 51.0 | 468.8 | 472.8 | 1 352.9 | 1 387.1 | Республика Казахстан |
| Абай | 350.6 | 379.9 | 269.7 | 328.7 | 70.4 | 61.0 | 706.8 | 550.9 | 1 214.5 | 1 192.8 | Область Абай |
| Ақмола | 161.3 | 208.4 | 123.6 | 202.3 | 280.0 | 80.2 | 390.2 | 623.0 | 582.6 | 516.7 | Ақмолинская |
| Ақтөбе | 210.7 | 227.8 | 206.5 | 224.9 | 56.0 | 39.6 | 287.9 | 367.4 | 648.5 | 609.7 | Ақтөбинская |
| Алматы | 186.8 | 278.4 | 163.5 | 285.7 | 30.4 | 55.1 | 222.2 | 201.8 | 543.0 | 735.3 | Алматынская |
| Атырау | 368.1 | 368.7 | 384.1 | 368.8 | 45.1 | 37.3 | 385.3 | 327.8 | 1 025.5 | 966.0 | Атырауская |
| Б.Қазақстан | 65.5 | 72.2 | 63.7 | 72.9 | 8.6 | 5.6 | 90.9 | 32.5 | 228.7 | 248.1 | 3-Қазақстанская |
| Жамбыл | 903.5 | 928.9 | 813.5 | 865.7 | 93.2 | 111.6 | 661.9 | 564.6 | 2 726.0 | 2 620.3 | Жамбылская |
| Жетісу | 317.5 | 279.0 | 278.8 | 304.3 | 58.5 | 90.8 | 290.9 | 1 160.0 | 956.9 | 541.3 | Область Жетісу |
| Қарағанды | 257.6 | 233.5 | 217.3 | 213.2 | 41.3 | 39.5 | 439.2 | 341.3 | 1 020.2 | 818.6 | Қарағандинская |
| Қостанай | 181.4 | 196.9 | 145.5 | 170.7 | 21.4 | 18.2 | 177.0 | 146.6 | 825.0 | 850.0 | Қостанайская |
| Қызылорда | 318.5 | 527.5 | 301.4 | 517.9 | 51.0 | 74.4 | 289.9 | 303.5 | 872.8 | 1 342.8 | Қызылординская |
| Маңғыстау | 479.6 | 560.0 | 437.3 | 536.6 | 79.7 | 60.9 | 814.2 | 636.4 | 1 236.9 | 1 384.2 | Маңғыстауская |
| Павлодар | 256.3 | 256.5 | 229.5 | 221.9 | 21.0 | 43.5 | 282.2 | 271.8 | 1 101.7 | 972.7 | Павлодарская |
| С.Қазақстан | 211.9 | 241.2 | 195.8 | 226.4 | 21.1 | 26.6 | 650.7 | 591.4 | 951.3 | 1 017.7 | С-Қазақстанская |
| Түркістан | 521.3 | 584.5 | 549.5 | 559.0 | 32.6 | 33.5 | 215.1 | 111.5 | 1 316.9 | 1 457.2 | Түркістанская |
| Ұлытау | 369.6 | 351.4 | 308.2 | 287.6 | 45.3 | 42.1 | 442.1 | 506.5 | 1 205.8 | 1 033.3 | Область Ұлытау |
| Ш.Қазақстан | 130.2 | 168.1 | 101.3 | 156.3 | 28.5 | 50.4 | 310.5 | 260.4 | 556.1 | 575.2 | В-Қазақстанская |
| Астана қ.ә. | 578.4 | 728.4 | 515.4 | 630.4 | 91.3 | 67.1 | 566.5 | 1 123.9 | 1 903.9 | 2 205.5 | г.а.Астана |
| Алматы қ.ә. | 392.7 | 399.0 | 351.5 | 346.2 | 50.0 | 53.5 | 746.6 | 425.0 | 1 374.6 | 1 331.9 | г.а. Алматы |
| Шымкент қ.ә. | 847.3 | 881.4 | 848.8 | 851.1 | 36.5 | 33.9 | 434.2 | 416.0 | 2 313.6 | 2 365.0 | г.а.Шымкент |

Ауыл халқы

Сельское население

| Өңір | Туа біткен ауытқулар (даму кемістіктері), пішінінің бұзылулары мен хромосомдық бұзылулар Врожденные аномалии (пороки развития), деформации и хромосомные нарушения | | | | | | | | | | Регион |
|------------------------|---|-------|--|-------|------|------|-------|-------|--------|--------|----------------------|
| | Барлығы Всего | | олардың ішінде әйелдер из них женщины | | 18& | | 15-17 | | 0-14 | | |
| | 2022 | 2023 | 2022 | 2023 | 2022 | 2023 | 2022 | 2023 | 2022 | 2023 | |
| Қазақстан Республикасы | 267.0 | 250.1 | 266.4 | 246.3 | 30.9 | 31.2 | 184.8 | 162.6 | 763.8 | 715.7 | Республика Казахстан |
| Абай | 99.4 | 105.4 | 92.9 | 93.8 | 21.1 | 23.3 | 150.8 | 184.9 | 294.4 | 304.5 | Область Абай |
| Ақмола | 132.1 | 130.8 | 121.2 | 129.9 | 27.0 | 18.5 | 177.2 | 145.6 | 434.6 | 442.7 | Ақмолинская |
| Ақтөбе | 64.5 | 50.9 | 77.3 | 61 | 7.9 | 7.9 | 134.1 | 132.2 | 172.5 | 126.7 | Ақтөбинская |
| Алматы | 159.9 | 181.5 | 158.1 | 179 | 29.1 | 52.1 | 162.2 | 195.8 | 427.7 | 446.4 | Алматинская |
| Атырау | 203.0 | 221.5 | 255.7 | 282.1 | 87.7 | 105 | 235.2 | 195.1 | 405.8 | 436 | Атырауская |
| Б.Қазақстан | 92.0 | 124.1 | 100.1 | 134.5 | 20.4 | 27.7 | 150.5 | 242.9 | 262.9 | 346.4 | З-Казахстанская |
| Жамбыл | 392.9 | 303.1 | 384.1 | 300.4 | 65.3 | 42.7 | 258.6 | 202.5 | 1010.5 | 799.5 | Жамбылская |
| Жетісу | 118.0 | 108.1 | 118.0 | 113.6 | 22.0 | 44.8 | 55.1 | 34.8 | 337.5 | 258.9 | Область Жетісу |
| Қарағанды | 151.1 | 98.2 | 136.2 | 79.5 | 27.5 | 16.4 | 209.0 | 121.2 | 475.5 | 315.5 | Қарағандинская |
| Қостанай | 47.9 | 45.5 | 45.1 | 43.8 | 7.6 | 3.8 | 116.4 | 98.5 | 173.6 | 179.8 | Қостанайская |
| Қызылорда | 243.6 | 227.4 | 263.4 | 219.2 | 15.8 | 23.1 | 136.0 | 62.7 | 664.4 | 588.2 | Қызылординская |
| Маңғыстау | 378.3 | 421.5 | 357.4 | 350.2 | 48.7 | 19.5 | 153.3 | 85.8 | 904.6 | 1078.3 | Маңғыстауская |
| Павлодар | 137.0 | 107.9 | 129.1 | 113.3 | 20.7 | 15.6 | 123.2 | 77.7 | 447.6 | 360.6 | Павлодарская |
| С.Қазақстан | 137.6 | 124.5 | 143.6 | 131.3 | 6.7 | 4.4 | 169.3 | 188 | 608.7 | 555.8 | С-Казахстанская |
| Түркістан | 566.0 | 504.2 | 567.5 | 496 | 31.0 | 20.1 | 218.1 | 176.1 | 1448.9 | 1315.3 | Түркестанская |
| Ұлытау | 185.4 | 244.6 | 174.1 | 237.7 | 29.9 | 36.5 | 87.8 | 125 | 537.3 | 707.1 | Область Ұлытау |
| Ш.Қазақстан | 124.4 | 132.6 | 126.7 | 137 | 26.8 | 24.4 | 381.4 | 370.4 | 399.7 | 448 | В-Казахстанская |

12-кесте (жалғасы)
Барлық ведомстволар
Барлық халық

тiнiстi халықты 100 000 адамға шаққанда
на 100 000 человек соответствующего населения

Таблица 12 (продолжение)
Все ведомства
Все население

| Өңір | олардың ішінде: қан айналым жүйесінің туа біткен ауытқулары (даму кемістіктері) из них: врожденные аномалии (пороки развития) системы кровообращения | | | | | | | | | | Регион |
|------------------------|---|-------|--|-------|------|------|-------|-------|-------|-------|----------------------|
| | Барлығы Всего | | олардың ішінде әйелдер из них женщины | | 18& | | 15-17 | | 0-14 | | |
| | 2022 | 2023 | 2022 | 2023 | 2022 | 2023 | 2022 | 2023 | 2022 | 2023 | |
| Қазақстан Республикасы | 98.0 | 94.2 | 99.3 | 94.8 | 13.5 | 12.5 | 81.4 | 74 | 289.2 | 280.8 | Республика Казахстан |
| Абай | 59.2 | 53.7 | 63.3 | 58.3 | 21.5 | 15.2 | 123.0 | 77.7 | 148.0 | 150.7 | Область Абай |
| Ақмола | 77.4 | 56.3 | 64.4 | 56.9 | 12.4 | 8.5 | 117.3 | 261.0 | 261.8 | 161.9 | Ақмолинская |
| Ақтөбе | 90.3 | 77.9 | 103.1 | 91.0 | 20.8 | 14.2 | 107.5 | 76.4 | 235.8 | 213.3 | Ақтөбинская |
| Алматы | 47.5 | 51.4 | 52.1 | 57.2 | 12.1 | 17.6 | 45.6 | 55.8 | 120.0 | 120.0 | Алматинская |
| Атырау | 120.6 | 123.1 | 119.3 | 119.9 | 15.9 | 14.3 | 53.3 | 40.6 | 318.3 | 330.2 | Атырауская |
| Б.Қазақстан | 33.4 | 33.3 | 39.2 | 38.5 | 7.8 | 6.5 | 61.6 | 34.0 | 94.2 | 101.1 | З-Казахстанская |
| Жамбыл | 113.8 | 77.4 | 114.5 | 80.7 | 17.4 | 18.5 | 54.9 | 57.6 | 305.2 | 193.0 | Жамбылская |
| Жетісу | 68.3 | 53.4 | 72.2 | 64.6 | 19.7 | 21.4 | 46.5 | 11.5 | 176.6 | 129.5 | Область Жетісу |
| Қарағанды | 36.4 | 32.4 | 34.4 | 31.9 | 7.7 | 7.8 | 63.7 | 35.6 | 118.2 | 106.4 | Қарағандинская |
| Қостанай | 57.8 | 46.7 | 47.2 | 40.3 | 5.4 | 3.7 | 67.8 | 24.9 | 240.1 | 203.5 | Қостанайская |
| Қызылорда | 81.5 | 97.3 | 90.6 | 90.6 | 13.4 | 19.4 | 55.5 | 46.3 | 205.0 | 241.9 | Қызылординская |
| Маңғыстау | 166.7 | 136.0 | 163.1 | 142.6 | 22.7 | 21.7 | 128.7 | 123.1 | 399.0 | 318.7 | Маңғыстауская |
| Павлодар | 68.5 | 58.6 | 69.6 | 58.7 | 8.4 | 12.4 | 58.2 | 48.5 | 257.9 | 205.7 | Павлодарская |
| С.Қазақстан | 38.8 | 34.8 | 38.4 | 34.9 | 3.4 | 3.0 | 59.6 | 52.4 | 167.2 | 152.3 | С-Казахстанская |
| Түркістан | 100.1 | 73.8 | 109.6 | 78.5 | 8.5 | 4.6 | 45.4 | 18.0 | 248.2 | 189.2 | Түркестанская |
| Ұлытау | 151.0 | 106.1 | 124.8 | 95.5 | 17.7 | 15.7 | 262.7 | 297.0 | 438.4 | 279.6 | Область Ұлытау |
| Ш.Қазақстан | 41.8 | 31.3 | 44.2 | 30.0 | 13.5 | 9.2 | 61.5 | 65.0 | 137.2 | 102.9 | В-Казахстанская |
| Астана қ.ә. | 140.5 | 195.4 | 139.3 | 183.7 | 13.3 | 11.2 | 154.9 | 171.2 | 431.1 | 625.2 | г.а.Астана |
| Алматы қ.ә. | 179.0 | 188.1 | 178.5 | 175.9 | 19.8 | 17.7 | 107.5 | 111.6 | 613.5 | 662.1 | г.а. Алматы |
| Шымкент қ.ә. | 155.6 | 159.3 | 154.4 | 163.1 | 11.7 | 9.9 | 126.3 | 94.6 | 399.9 | 418.4 | г.а.Шымкент |

Қала халқы

Городское население

| Өңір | олардың ішінде: қан айналым жүйесінің туа біткен ауытқулары (даму кемістіктері) из них: врожденные аномалии (пороки развития) системы кровообращения | | | | | | | | | | Регион |
|------------------------|---|-------|--|-------|------|------|-------|-------|-------|-------|----------------------|
| | Барлығы Всего | | олардың ішінде әйелдер из них женщины | | 18& | | 15-17 | | 0-14 | | |
| | 2022 | | 2022 | | 2022 | | 2022 | | 2022 | | |
| Қазақстан Республикасы | 117.7 | 118.6 | 116.1 | 116.6 | 15.5 | 13.3 | 112.7 | 105.4 | 359.5 | 369.8 | Республика Казахстан |
| Абай | 78.7 | 68.6 | 85.4 | 73.5 | 30.3 | 17.1 | 192.8 | 101.8 | 188.7 | 199.0 | Область Абай |
| Ақмола | 111.3 | 75.9 | 90.5 | 74.5 | 12.1 | 9.1 | 168.9 | 431.7 | 393.1 | 212.8 | Ақмолинская |
| Ақтөбе | 113.0 | 97 | 127.4 | 113.6 | 26.8 | 17.8 | 145.7 | 105.4 | 293.0 | 265.1 | Ақтөбинская |
| Алматы | 65.2 | 83.4 | 64.8 | 92.9 | 12.3 | 17.9 | 67.6 | 43.9 | 170.6 | 219.9 | Алматинская |
| Атырау | 172.2 | 174.5 | 155.0 | 163.1 | 18.5 | 16.1 | 78.3 | 72.2 | 460.7 | 471.3 | Атырауская |
| Б.Қазақстан | 28.6 | 34.7 | 32.4 | 35.7 | 4.5 | 4.5 | 42.0 | 26 | 88.4 | 113.1 | 3-Қазақстанская |
| Жамбыл | 150.1 | 93.6 | 154.3 | 97.8 | 21.0 | 12.6 | 68.6 | 92.3 | 419.0 | 255.5 | Жамбылская |
| Жетісу | 86.2 | 73.6 | 87.6 | 81.5 | 29.8 | 25.3 | 63.9 | 20.0 | 210.1 | 185.4 | Область Жетісу |
| Қарағанды | 36.8 | 33.6 | 33.1 | 34.6 | 7.8 | 8.8 | 75.1 | 37 | 120.1 | 110.4 | Қарағандинская |
| Қостанай | 84.4 | 68.3 | 64.5 | 56.5 | 7.5 | 4.9 | 77.4 | 31.4 | 359.6 | 303.7 | Қостанайская |
| Қызылорда | 88.8 | 113.4 | 108.3 | 116.5 | 25.1 | 33.4 | 83.6 | 74.6 | 200.4 | 257.3 | Қызылординская |
| Маңғыстау | 227.5 | 172.3 | 212.9 | 184.9 | 30.8 | 25.2 | 280.3 | 260.6 | 550.8 | 406.5 | Маңғыстауская |
| Павлодар | 70.7 | 60.4 | 68.1 | 57.5 | 8.9 | 13.9 | 71.8 | 63.1 | 277.7 | 216.9 | Павлодарская |
| С.Қазақстан | 46.3 | 44.8 | 44.6 | 43.3 | 3.0 | 3.5 | 112.2 | 64.5 | 201.9 | 202.8 | С-Қазақстанская |
| Түркістан | 61.7 | 65.5 | 67.0 | 72.7 | 7.3 | 3.4 | 57.4 | 3.3 | 141.5 | 165.2 | Түркістанская |
| Ұлытау | 180.8 | 124.9 | 150.2 | 110.9 | 19.7 | 18 | 331.6 | 376.6 | 531.7 | 330.7 | Область Ұлытау |
| Ш.Қазақстан | 37.3 | 25.6 | 41.1 | 24 | 11.5 | 7.9 | 50.7 | 47.3 | 127.3 | 85.5 | В-Қазақстанская |
| Астана қ.э. | 140.5 | 195.4 | 139.3 | 183.7 | 13.3 | 11.2 | 154.9 | 171.2 | 431.1 | 625.2 | г.а.Астана |
| Алматы қ.э. | 179.0 | 188.1 | 178.5 | 175.9 | 19.8 | 17.7 | 107.5 | 111.6 | 613.5 | 662.1 | г.а. Алматы |
| Шымкент қ.э. | 155.6 | 159.3 | 154.4 | 163.1 | 11.7 | 9.9 | 126.3 | 94.6 | 399.9 | 418.4 | г.а.Шымкент |

| Өңір | қан айналым жүйесінің туа біткен ауытқулары (даму кемістіктері) врожденные аномалии (пороки развития) системы кровообращения | | | | | | | | | | Регион |
|------------------------|---|------|--|------|------|------|-------|------|-------|-------|----------------------|
| | олардың ішінде: из них: | | олардың ішінде әйелдер из них женщины | | 18& | | 15-17 | | 0-14 | | |
| | Барлығы Всего | | 2022 | 2023 | 2022 | 2023 | 2022 | 2023 | 2022 | 2023 | |
| Қазақстан Республикасы | 66.3 | 54.1 | 70.8 | 56.7 | 10.0 | 10.4 | 40.2 | 32.9 | 185.7 | 147.8 | Республика Казахстан |
| Абай | 29.4 | 30.4 | 28.2 | 33.2 | 7.8 | 12.3 | 26.6 | 42 | 86.1 | 75.3 | Область Абай |
| Ақмола | 34.3 | 31.1 | 29.6 | 32.9 | 12.9 | 5.5 | 59.1 | 63.3 | 93.1 | 95.1 | Акмолинская |
| Ақтөбе | 24.2 | 21.2 | 28.7 | 20.1 | 3.3 | 3.3 | 8.9 | 0.0 | 70.4 | 62.0 | Актюбинская |
| Алматы | 44.1 | 45.2 | 49.6 | 50 | 12.1 | 17.5 | 41.8 | 57.9 | 110.0 | 100.2 | Алматинская |
| Атырау | 57.2 | 59.5 | 73.5 | 64.2 | 12.8 | 12.1 | 26.1 | 6.1 | 141.6 | 153.6 | Атырауская |
| Б.Қазақстан | 39.5 | 31.5 | 48.4 | 42.4 | 12.1 | 9.2 | 82.8 | 42.9 | 101.5 | 85.7 | З-Казахстанская |
| Жамбыл | 86.2 | 65.1 | 82.7 | 67 | 14.5 | 23.2 | 45.8 | 34.6 | 223.0 | 147.3 | Жамбылская |
| Жетісу | 54.0 | 37.2 | 59.3 | 50.2 | 11.8 | 18.2 | 33.0 | 5.0 | 149.4 | 84.0 | Область Жетісу |
| Қарағанды | 34.6 | 27 | 40.7 | 19.4 | 7.4 | 3.4 | 20.9 | 30.3 | 110.7 | 90.4 | Қарағандинская |
| Қостанай | 15.0 | 11.1 | 17.5 | 11.6 | 2.1 | 1.7 | 54.3 | 15.2 | 52.1 | 43.1 | Қостанайская |
| Қызылорда | 75.0 | 86.9 | 74.4 | 70.6 | 3.0 | 7.1 | 34.0 | 23.5 | 209.0 | 228.1 | Қызылординская |
| Маңғыстау | 116.6 | 99.0 | 120.6 | 101 | 15.7 | 6.2 | 23.2 | 25.8 | 281.2 | 249.8 | Маңғыстауская |
| Павлодар | 63.3 | 54.2 | 73.7 | 61.7 | 7.1 | 8.5 | 30.8 | 19.4 | 217.8 | 182.9 | Павлодарская |
| С.Қазақстан | 31.7 | 25.3 | 32.1 | 26.4 | 3.8 | 2.4 | 17.8 | 42.7 | 136.0 | 106.1 | С-Казахстанская |
| Түркістан | 112.6 | 76.5 | 123.6 | 80.3 | 8.9 | 5 | 41.9 | 22.4 | 284.2 | 197.3 | Түркестанская |
| Ұлытау | 38.8 | 34.6 | 22.3 | 31.4 | 10.0 | 6.6 | 43.9 | 41.7 | 100.3 | 92.9 | Область Ұлытау |
| Ш.Қазақстан | 50.7 | 42.4 | 50.5 | 42.7 | 17.5 | 11.6 | 78.2 | 92.6 | 155.5 | 135.7 | В-Казахстанская |

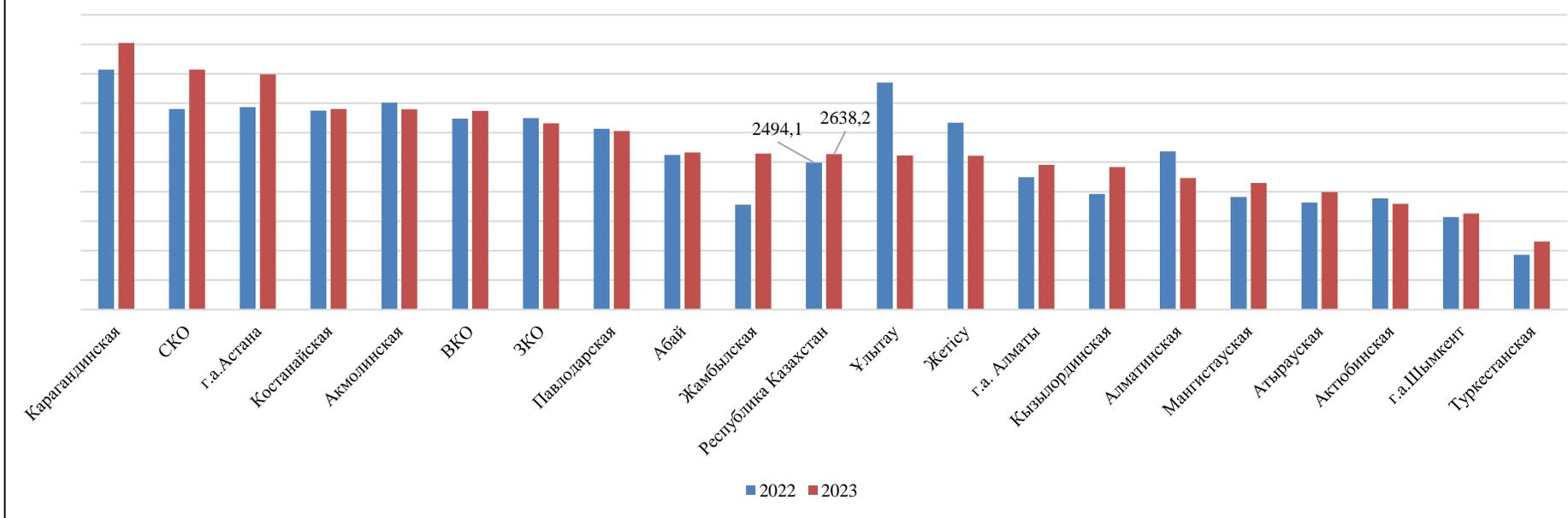
12-кесте (жалғасы)
Барлық ведомстволар
Барлық халық

тиісті халықты 100 000 адамға шаққанда
на 100 000 человек соответствующего населения

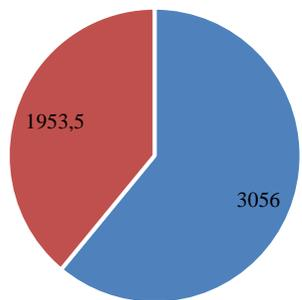
Таблица 12 (продолжение)
Все ведомства
Все население

| Өңір | Жарақаттану, улану және сыртқы себептер әсерінің кейбір басқа салдары Травмы, отравления и некоторые другие последствия воздействия внешних причин | | | | | | | | | | Регион |
|------------------------|---|---------|--|---------|---------|---------|----------|---------|---------|---------|----------------------|
| | Барлығы Всего | | олардың ішінде әйелдер из них женщины | | 18& | | 15-17 | | 0-14 | | |
| | 2022 | 2023 | 2022 | 2023 | 2022 | 2023 | 2022 | 2023 | 2022 | 2023 | |
| Қазақстан Республикасы | 2 494.1 | 2 638.2 | 2 100.8 | 2 242.1 | 2 529.5 | 2 614.5 | 3 999.8 | 4 208.6 | 2 187.9 | 2 437.8 | Республика Казахстан |
| Абай | 2 624.8 | 2 664.3 | 2 267.9 | 2 423.8 | 2 580.1 | 2 573.3 | 4 627.7 | 4 646.6 | 2 408.3 | 2 557.8 | Область Абай |
| Ақмола | 3 509.1 | 3 397.0 | 2 996.5 | 2 922.5 | 3 747.6 | 3 622.4 | 5 875.4 | 5 343.1 | 2 406.8 | 2 378.2 | Ақмолинская |
| Ақтөбе | 1 885.8 | 1 792.1 | 1 563.0 | 1 470.0 | 1 986.2 | 1 933.9 | 2 976.3 | 2 729.2 | 1 517.4 | 1 348.8 | Ақтөбинская |
| Алматы | 2 684.8 | 2 231.3 | 2 246.5 | 1 803.0 | 2 734.2 | 2 053.9 | 3 991.0 | 3 143.4 | 2 387.7 | 2 443.3 | Алматынская |
| Атырау | 1 816.3 | 1 993.7 | 1 376.8 | 1 621.6 | 1 757.2 | 1 938.3 | 3 095.6 | 3 344.9 | 1 748.1 | 1 896.9 | Атырауская |
| Б.Қазақстан | 3 245.9 | 3 159.4 | 2 727.3 | 2 700.4 | 3 535.6 | 3 448.4 | 4 883.0 | 4 547.6 | 2 266.8 | 2 207.6 | З-Казахстанская |
| Жамбыл | 1 780.9 | 2 648.1 | 1 459.3 | 2 324.4 | 1 670.3 | 2 491.3 | 2 980.4 | 4 283.6 | 1 803.8 | 2 667.7 | Жамбылская |
| Жетісу | 3 171.1 | 2 608.5 | 2 552.8 | 2 152.1 | 2 916.6 | 2 207.1 | 10 380.1 | 9 283.7 | 2 618.1 | 2 365.1 | Область Жетісу |
| Қарағанды | 4 070.8 | 4 522.9 | 3 175.0 | 3 495.5 | 4 017.8 | 4 435.4 | 6 152.8 | 6 580.7 | 3 881.2 | 4 424.5 | Қарағандинская |
| Қостанай | 3 376.4 | 3 401.9 | 2 629.1 | 2 719.9 | 3 495.3 | 3 530.1 | 4 940.8 | 4 887.9 | 2 686.1 | 2 672.2 | Қостанайская |
| Қызылорда | 1 962.9 | 2 418.2 | 1 510.0 | 1 970.0 | 2 155.4 | 2 435.9 | 2 447.7 | 3 343.6 | 1 554.2 | 2 241.2 | Қызылординская |
| Маңғыстау | 1 908.5 | 2 146.4 | 1 481.9 | 1 697.9 | 2 058.1 | 2 274.3 | 2 272.9 | 2 786.4 | 1 624.7 | 1 855.7 | Маңғыстауская |
| Павлодар | 3 066.4 | 3 027.8 | 2 566.1 | 2 569.0 | 2 872.4 | 2 820.1 | 5 556.9 | 5 213.6 | 3 258.9 | 3 292.8 | Павлодарская |
| С.Қазақстан | 3 401.7 | 4 067.1 | 2 896.2 | 3 567.6 | 3 446.0 | 4 059.1 | 4 320.5 | 5 181.0 | 3 065.9 | 3 877.8 | С-Казахстанская |
| Түркістан | 929.6 | 1 155.6 | 835.0 | 1 044.5 | 980.4 | 1 162.9 | 1 273.0 | 1 406.6 | 798.2 | 1 101.9 | Түркістанская |
| Ұлытау | 3 848.6 | 2 615.8 | 2 874.9 | 2 122.9 | 4 368.2 | 2 836.7 | 5 118.2 | 4 049.5 | 2 477.3 | 1 892.5 | Область Ұлытау |
| Ш.Қазақстан | 3 238.2 | 3 368.2 | 2 601.0 | 2 903.9 | 3 131.6 | 3 336.9 | 6 544.3 | 5 877.3 | 3 063.4 | 3 028.9 | В-Казахстанская |
| Астана қ.ә. | 3 435.5 | 3 989.9 | 3 242.0 | 3 480.9 | 3 355.8 | 3 768.9 | 5 653.2 | 7 515.5 | 3 337.3 | 4 020.8 | г.а.Астана |
| Алматы қ.ә. | 2 243.7 | 2 454.6 | 2 023.7 | 2 221.4 | 1 855.5 | 2 043.7 | 4 315.7 | 5 093.6 | 2 967.0 | 3 156.6 | г.а.Алматы |
| Шымкент қ.ә. | 1 570.1 | 1 630.4 | 1 325.5 | 1 329.0 | 1 498.9 | 1 481.5 | 2 678.1 | 2 804.2 | 1 540.9 | 1 711.3 | г.а.Шымкент |

Заболееваемость травмами и отравлениями за 2022-2023 года по Республике Казахстан

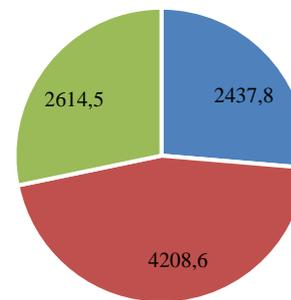


Заболееваемость травмами и отравлениями по типу населенного пункта за 2023 год по РК



■ городское население ■ сельское население

Заболееваемость травмами и отравлениями по группам возраста за 2023 год по РК



■ дети ■ подростки ■ взрослые

| Өңір | Жарақаттану, улану және сыртқы себептер әсерінің кейбір басқа салдары Травмы, отравления и некоторые другие последствия воздействия внешних причин | | | | | | | | | | Регион |
|------------------------|---|---------|--|---------|---------|---------|----------|----------|---------|---------|----------------------|
| | Барлығы Всего | | олардың ішінде әйелдер из них женщины | | 18& | | 15-17 | | 0-14 | | |
| | 2022 | 2023 | 2022 | 2023 | 2022 | 2023 | 2022 | 2023 | 2022 | 2023 | |
| Қазақстан Республикасы | 2 847.1 | 3 056.0 | 2 408.5 | 2 609.0 | 2 830.9 | 2 968.7 | 4 844.4 | 5 347.6 | 2 597.9 | 2 911.8 | Республика Казахстан |
| Абай | 3 046.7 | 3 311.8 | 2 678.2 | 3 019.2 | 3 011.7 | 3 251.4 | 5 583.9 | 5 790.4 | 2 732.2 | 3 050.3 | Область Абай |
| Ақмола | 4 452.4 | 4 264.9 | 3 816.0 | 3 679.3 | 4 870.3 | 4 679.0 | 7 350.7 | 6 551.9 | 2 765.5 | 2 647.8 | Ақмолинская |
| Ақтөбе | 2 124.7 | 2 040.0 | 1 747.5 | 1 654.8 | 2 213.9 | 2 191.3 | 3 215.6 | 3 031.9 | 1 783.7 | 1 571.1 | Ақтөбинская |
| Алматы | 2 539.5 | 3 845.3 | 2 172.1 | 3 763.5 | 2 798.3 | 3 790.7 | 3 313.2 | 5 859.6 | 1 918.5 | 3 656.0 | Алматинская |
| Атырау | 2 161.4 | 2 407.3 | 1 632.0 | 1 909.2 | 1 921.1 | 2 203.3 | 4 358.4 | 4 688.9 | 2 311.9 | 2 459.2 | Атырауская |
| Б.Қазақстан | 2 597.1 | 2 510.9 | 2 284.9 | 2 216.8 | 2 755.6 | 2 689.6 | 3 992.9 | 3 532.5 | 1 999.7 | 1 904.9 | З-Казахстанская |
| Жамбыл | 2 274.5 | 3 732.4 | 1 879.9 | 3 175.8 | 2 013.0 | 3 287.3 | 4 363.0 | 7 273.1 | 2 485.3 | 4 054.3 | Жамбылская |
| Жетісу | 4 665.3 | 3 115.4 | 3 720.6 | 2 696.3 | 4 278.7 | 2 357.8 | 17 350.3 | 15 726.7 | 3 595.4 | 2 735.2 | Область Жетісу |
| Қарағанды | 4 507.5 | 4 839.7 | 3 504.6 | 3 723.7 | 4 411.4 | 4 692.7 | 6 741.4 | 6 939.2 | 4 433.2 | 4 926.7 | Қарағандинская |
| Қостанай | 3 817.7 | 3 690.8 | 2 849.2 | 2 826.7 | 4 006.8 | 3 903.7 | 5 265.0 | 4 654.5 | 2 903.4 | 2 745.4 | Қостанайская |
| Қызылорда | 1 964.6 | 2 663.8 | 1 614.2 | 2 387.9 | 2 291.3 | 2 591.5 | 2 435.9 | 4 532.3 | 1 333.6 | 2 510.2 | Қызылординская |
| Маңғыстау | 2 664.1 | 2 836.8 | 2 120.8 | 2 280.1 | 2 828.1 | 2 913.5 | 3 290.3 | 4 442.4 | 2 312.3 | 2 493.2 | Маңғыстауская |
| Павлодар | 3 242.9 | 3 181.4 | 2 709.5 | 2 737.8 | 2 940.9 | 2 884.9 | 5 747.6 | 5 213.6 | 3 841.0 | 3 824.9 | Павлодарская |
| С.Қазақстан | 4 295.2 | 5 184.5 | 3 809.5 | 4 658.3 | 4 433.2 | 5 198.4 | 5 284.1 | 6 688.2 | 3 591.6 | 4 844.5 | С-Казахстанская |
| Түркістан | 1 255.1 | 1 420.7 | 1 081.6 | 1 260.0 | 1 386.6 | 1 432.9 | 1 667.1 | 1 734.4 | 1 005.5 | 1 355.2 | Түркестанская |
| Ұлытау | 4 500.7 | 2 960.1 | 3 347.7 | 2 428.1 | 5 115.9 | 3 261.8 | 6 023.8 | 4 610.4 | 2 860.4 | 2 023.5 | Область Ұлытау |
| Ш.Қазақстан | 3 287.2 | 3 509.0 | 2 560.6 | 3 014.7 | 3 176.4 | 3 529.7 | 7 363.1 | 6 355.0 | 3 053.5 | 2 961.7 | В-Казахстанская |
| Астана қ.ә. | 3 498.8 | 3 989.9 | 3 286.0 | 3 480.9 | 3 355.8 | 3 768.9 | 7 363.0 | 7 515.5 | 3 337.3 | 4 020.8 | г.а.Астана |
| Алматы қ.ә. | 2 204.3 | 2 454.6 | 1 997.2 | 2 221.4 | 1 855.5 | 2 043.7 | 3 313.5 | 5 093.6 | 2 967.0 | 3 156.6 | г.а. Алматы |
| Шымкент қ.ә. | 1 570.1 | 1 630.4 | 1 325.5 | 1 329.0 | 1 498.9 | 1 481.5 | 2 678.1 | 2 804.2 | 1 540.9 | 1 711.3 | г.а.Шымкент |

| Өңір | Жарақаттану, улану және сыртқы себептер әсерінің кейбір басқа салдары Травмы, отравления и некоторые другие последствия воздействия внешних причин | | | | | | | | | | Регион |
|------------------------|---|---------|--|---------|---------|---------|---------|---------|---------|---------|----------------------|
| | Барлығы Всего | | олардың ішінде әйелдер из них женщины | | 18& | | 15-17 | | 0-14 | | |
| | 2022 | 2023 | 2022 | 2023 | 2022 | 2023 | 2022 | 2023 | 2022 | 2023 | |
| Қазақстан Республикасы | 1 927.1 | 1 953.5 | 1 579.5 | 1 604.8 | 2 018.9 | 1 998.9 | 2 888.6 | 2 711.9 | 1 584.5 | 1 728.6 | Республика Казахстан |
| Абай | 1 978.9 | 1 649.7 | 1 614.5 | 1 443.3 | 1 912.8 | 1 502.5 | 3 307.9 | 2 924.4 | 1 916.5 | 1 788.5 | Область Абай |
| Ақмола | 2 312.0 | 2 278.4 | 1 904.3 | 1 888.9 | 2 318.8 | 1 604.7 | 4 213.2 | 3 943.0 | 1 946.0 | 2 024.4 | Ақмолинская |
| Ақтөбе | 1 189.8 | 1 058.1 | 997.7 | 888.4 | 1 314.8 | 1 161.3 | 2 359.9 | 1 900.8 | 746.8 | 698.3 | Ақтөбинская |
| Алматы | 2 712.9 | 1 919.5 | 2 261.4 | 1 412.8 | 2 721.8 | 1 719.8 | 4 108.4 | 2 684.0 | 2 480.7 | 2 201.6 | Алматинская |
| Атырау | 1 391.3 | 1 482.4 | 1 048.5 | 1 251.0 | 1 554.2 | 1 607.9 | 1 725.0 | 1 890.2 | 1 049.0 | 1 192.4 | Атырауская |
| Б.Қазақстан | 4 074.1 | 3 997.0 | 3 324.6 | 3 366.5 | 4 542.5 | 4 439.5 | 5 841.2 | 5 664.3 | 2 606.7 | 2 597.3 | З-Казахстанская |
| Жамбыл | 1 405.5 | 1 817.6 | 1 124.1 | 1 639.1 | 1 399.6 | 1 860.3 | 2 057.7 | 2 293.8 | 1 311.7 | 1 655.2 | Жамбылская |
| Жетісу | 1 980.3 | 2 200.3 | 1 575.1 | 1 690.7 | 1 836.8 | 2 085.7 | 4 971.9 | 4 383.1 | 1 826.8 | 2 066.7 | Область Жетісу |
| Қарағанды | 2 188.4 | 3 134.3 | 1 656.6 | 2 422.5 | 2 251.6 | 3 254.9 | 3 939.8 | 5 212.1 | 1 713.2 | 2 428.0 | Қарағандинская |
| Қостанай | 2 666.7 | 2 927.5 | 2 252.9 | 2 531.3 | 2 661.8 | 2 908.2 | 4 485.8 | 5 151.5 | 2 344.1 | 2 558.7 | Қостанайская |
| Қызылорда | 1 961.4 | 2 305.8 | 1 414.1 | 1 663.1 | 2 035.3 | 2 297.8 | 2 456.8 | 2 380.4 | 1 752.8 | 1 998.7 | Қызылординская |
| Маңғыстау | 1 286.7 | 1 502.6 | 935.9 | 1 162.2 | 1 391.6 | 1 596.1 | 1 565.0 | 1 613.7 | 1 091.0 | 1 345.0 | Маңғыстауская |
| Павлодар | 2 644.1 | 2 658.1 | 2 196.4 | 2 130.8 | 2 697.3 | 2 655.2 | 5 175.3 | 5 213.6 | 2 080.1 | 2 207.3 | Павлодарская |
| С.Қазақстан | 2 568.0 | 3 005.5 | 1 990.0 | 2 457.8 | 2 507.9 | 2 955.7 | 3 555.2 | 3 982.9 | 2 593.6 | 2 994.6 | С-Казахстанская |
| Түркістан | 824.3 | 1 069.3 | 754.0 | 972.5 | 851.4 | 1 077.0 | 1 157.7 | 1 309.3 | 728.4 | 1 015.0 | Түркестанская |
| Ұлытау | 1 390.8 | 1 309.5 | 964.1 | 847.5 | 1 466.5 | 1 172.8 | 2 239.8 | 2 250.0 | 1 088.9 | 1 414.3 | Область Ұлытау |
| Ш.Қазақстан | 3 143.1 | 3 087.7 | 2 684.5 | 2 669.4 | 3 042.1 | 2 946.8 | 5 280.7 | 5 129.6 | 3 081.7 | 3 156.1 | В-Казахстанская |

**ТИІСТІ ХАЛЫҚТЫ 100 000 АДАМҒА ШАҚҚАНДАҒЫ СЫРҚАТТАРДЫҢ
ЖЕКЕЛЕГЕН КОНТИНГЕНТТЕРІН ДИСПАНСЕРЛІК БАҚЫЛАУ
ДИСПАНСЕРНОЕ НАБЛЮДЕНИЕ ЗА ОТДЕЛЬНЫМИ КОНТИНГЕНТАМИ
БОЛЬНЫХ НА 100 000 ЧЕЛОВЕК СООТВЕТСТВУЮЩЕГО НАСЕЛЕНИЯ**

| Барлық ведомстволар | | | Все ведомства |
|------------------------|--|----------|----------------------|
| Өңір | Жылдың аяғында диспансерлік бақылауда тұрған сырқаттарының саны 18& Число больных 18&. состоящих под диспансерным наблюдением на конец года | | Регион |
| | 2022 | 2023 | |
| Қазақстан Республикасы | 38 002.8 | 40 223.9 | Республика Казахстан |
| Абай | 53 593.2 | 56 548.1 | Область Абай |
| Ақмола | 32 266.1 | 36 395.5 | Ақмолинская |
| Ақтөбе | 32 806.0 | 33 652.9 | Актюбинская |
| Алматы | 29 366.2 | 29 124.1 | Алматинская |
| Атырау | 30 394.1 | 32 199.5 | Атырауская |
| Б.Қазақстан | 42 005.6 | 44 133.4 | З-Казахстанская |
| Жамбыл | 30 612.5 | 33 485.2 | Жамбылская |
| Жетісу | 32 492.2 | 37 258.5 | Область Жетісу |
| Қарағанды | 48 172.3 | 51 261.4 | Қарағандинская |
| Қостанай | 41 774.4 | 39 483.4 | Қостанайская |
| Қызылорда | 41 620.9 | 42 740.4 | Қызылординская |
| Маңғыстау | 33 218.5 | 34 981.6 | Маңғыстауская |
| Павлодар | 43 618.9 | 47 740.9 | Павлодарская |
| С.Қазақстан | 50 857.6 | 52 691.2 | С-Казахстанская |
| Түркістан | 41 025.6 | 41 987.6 | Түркестанская |
| Ұлытау | 44 544.3 | 44 998.0 | Область Ұлытау |
| Ш.Қазақстан | 49 723.8 | 54 994.7 | В-Казахстанская |
| Астана қ.э. | 29 876.1 | 33 831.0 | г.а.Астана |
| Алматы қ.э. | 35 925.6 | 38 969.9 | г.а. Алматы |
| Шымкент қ.э. | 38 088.0 | 37 440.4 | г.а.Шымкент |

**ТИІСТІ ХАЛЫҚТЫ 100 000 АДАМҒА ШАҚҚАНДАҒЫ СЫРҚАТТАРДЫҢ
ЖЕКЕЛЕГЕН КОНТИНГЕНТТЕРІН ДИСПАНСЕРЛІК БАҚЫЛАУ
ДИСПАНСЕРНОЕ НАБЛЮДЕНИЕ ЗА ОТДЕЛЬНЫМИ КОНТИНГЕНТАМИ
БОЛЬНЫХ НА 100 000 ЧЕЛОВЕК СООТВЕТСТВУЮЩЕГО НАСЕЛЕНИЯ**

| Барлық ведомстволар | | | | Все ведомства | |
|------------------------|---|----------|----------|---------------|----------------------|
| Өңір | Жылдың аяғында диспансерлік бақылауда тұрған сырқаттардың саны Число больных, состоящих под диспансерным наблюдением на конец года | | | | Регион |
| | 15-17 | | 0-14 | | |
| | 2022 | 2023 | 2022 | 2023 | |
| Қазақстан Республикасы | 13 928.0 | 12 665.4 | 9 312.2 | 8 667.0 | Республика Казахстан |
| Абай | 14 956.1 | 14 774.5 | 10 179.1 | 9 774.1 | Область Абай |
| Ақмола | 9 948.6 | 8 652.4 | 8 844.3 | 8 237.0 | Ақмолинская |
| Ақтөбе | 9 441.3 | 9 251.2 | 7 042.8 | 6 808.5 | Актюбинская |
| Алматы | 13 341.4 | 11 105.4 | 8 358.5 | 7 333.8 | Алматинская |
| Атырау | 14 406.6 | 13 117.8 | 8 936.8 | 7 944.2 | Атырауская |
| Б.Қазақстан | 16 831.3 | 16 229.7 | 10 079.9 | 9 599.8 | З-Казахстанская |
| Жамбыл | 13 570.8 | 11 903.6 | 9 801.8 | 9 636.7 | Жамбылская |
| Жетісу | 12 277.5 | 12 180.2 | 8 177.4 | 6 887.4 | Область Жетісу |
| Қарағанды | 10 674.0 | 10 120.7 | 6 255.9 | 6 021.4 | Қарағандинская |

| | | | | | |
|--------------|----------|----------|----------|----------|-----------------|
| Қостанай | 11 848.3 | 10 666.7 | 6 428.7 | 6 251.4 | Қостанайская |
| Қызылорда | 12 600.4 | 12 002.3 | 8 486.3 | 7 746.4 | Қызылординская |
| Маңғыстау | 13 177.6 | 13 121.1 | 11 049.6 | 10 793.4 | Мангистауская |
| Павлодар | 17 871.7 | 17 523.5 | 9 388.4 | 9 811.5 | Павлодарская |
| С.Қазақстан | 16 442.8 | 14 390.2 | 9 107.6 | 7 735.9 | С-Қазақстанская |
| Түркістан | 14 390.8 | 12 950.6 | 11 441.2 | 10 592.5 | Туркестанская |
| Ұлытау | 7 777.2 | 10 408.2 | 6 231.1 | 6 770.4 | Область Ұлытау |
| Ш.Қазақстан | 13 642.2 | 13 258.4 | 7 702.0 | 7 732.7 | В-Қазақстанская |
| Астана қ.э. | 9 197.2 | 10 443.8 | 6 353.6 | 6 591.2 | г.а.Астана |
| Алматы қ.э. | 20 091.3 | 16 567.7 | 10 785.1 | 10 171.8 | г.а. Алматы |
| Шымкент қ.э. | 16 709.1 | 13 453.6 | 12 239.6 | 9 763.7 | г.а.Шымкент |

14-кесте

Таблица 14

**ЖЫЛ АЯҒЫНДА ДИСПАНСЕРЛІК ЕСЕПТЕ ТҮРҒАН СЫРҚАТТАРДЫҢ САНЫ
ЧИСЛО БОЛЬНЫХ, СОСТОЯЩИХ НА ДИСПАНСЕРНОМ УЧЕТЕ НА КОНЕЦ ГОДА**

| Өңір | Отан соғысы мүгедектері Инвалиды Отечественной войны | | Отан соғысына қатысқандар Участники Отечественной войны | | Интернационалист - жауынгерлер Воины - интернационалисты | | Регион |
|------------------------|--|------|--|------|---|--------|----------------------|
| | 2022 | 2023 | 2022 | 2023 | 2022 | 2023 | |
| Қазақстан Республикасы | 193 | 128 | 496 | 372 | 13 151 | 12 602 | Республика Казахстан |
| Абай | 5 | 4 | 13 | 6 | 595 | 574 | Область Абай |
| Ақмола | 0 | 0 | 10 | 3 | 556 | 305 | Ақмолинская |
| Ақтөбе | 7 | 1 | 8 | 6 | 519 | 517 | Ақтөбинская |
| Алматы | 5 | 3 | 20 | 17 | 741 | 738 | Алматинская |
| Атырау | 26 | 2 | 1 | 3 | 339 | 294 | Атырауская |
| Б.Қазақстан | 6 | 6 | 13 | 14 | 558 | 577 | З-Қазақстанская |
| Жамбыл | 5 | 2 | 13 | 10 | 773 | 776 | Жамбылская |
| Жетісу | 1 | 1 | 13 | 4 | 560 | 523 | Область Жетісу |
| Қарағанды | 8 | 4 | 31 | 19 | 602 | 511 | Қарағандинская |
| Қостанай | 4 | 4 | 21 | 13 | 711 | 686 | Қостанайская |
| Қызылорда | 10 | 7 | 11 | 3 | 309 | 289 | Қызылординская |
| Маңғыстау | 3 | 3 | 11 | 5 | 771 | 705 | Мангистауская |
| Павлодар | 7 | 0 | 29 | 18 | 748 | 708 | Павлодарская |
| С.Қазақстан | 1 | 0 | 13 | 9 | 529 | 509 | С-Қазақстанская |
| Түркістан | 2 | 8 | 25 | 29 | 743 | 731 | Туркестанская |
| Ұлытау | 6 | 0 | 16 | 10 | 76 | 58 | Область Ұлытау |
| Ш.Қазақстан | 7 | 2 | 16 | 12 | 724 | 943 | В-Қазақстанская |
| Астана қ.э. | 5 | 2 | 10 | 7 | 996 | 978 | г.а.Астана |
| Алматы қ.э. | 85 | 79 | 203 | 167 | 2 063 | 1 956 | г.а. Алматы |
| Шымкент қ.э. | 0 | 0 | 19 | 17 | 238 | 224 | г.а.Шымкент |

14-кесте (жалғасы)

Таблица 14 (продолжение)

**ЖЫЛ АЯҒЫНДА ДИСПАНСЕРЛІК ЕСЕПТЕ ТҮРҒАН СЫРҚАТТАРДЫҢ САНЫ
ЧИСЛО БОЛЬНЫХ, СОСТОЯЩИХ НА ДИСПАНСЕРНОМ УЧЕТЕ НА КОНЕЦ ГОДА**

| Өңір | Қайтыс болған әскери қызметкерлердің отбасы мүшелері Члены семей погибших военно-служащих | | Жаппай саяси қуғын – сүргінге ұшырап ақталғандар Реабилитированные жертвы массовых политических репрессий | | Семей ядролық сынақ полигонының жұмыс істеу нәтижесінен иондық сәуленің әсеріне шалдыққандар Лица, подвергшиеся ионизирующему излучению от деятельности Семипалатинского испытательного ядерного полигона | | Чернобыль АЭС-ындағы апат салдарын жоюға қатысқандар Лица, принимавшие участие в ликвидации последствий аварии на ЧАЭС | | Регион |
|------------------------|--|-------|--|-------|--|---------|---|-------|----------------------|
| | 2022 | 2023 | 2022 | 2023 | 2022 | 2023 | 2022 | 2023 | |
| Қазақстан Республикасы | 1 358 | 2 050 | 7 548 | 6 919 | 655 729 | 638 374 | 4 396 | 4 025 | Республика Казахстан |
| Абай | 17 | 15 | 186 | 139 | 319 750 | 314 131 | 222 | 222 | Область Абай |
| Ақмола | 69 | 63 | 895 | 631 | 591 | 365 | 314 | 134 | Акмолинская |
| Ақтөбе | 39 | 47 | 74 | 72 | 665 | 643 | 128 | 124 | Актюбинская |
| Алматы | 71 | 62 | 102 | 98 | 548 | 592 | 174 | 153 | Алматинская |
| Атырау | 5 | 4 | 0 | 1 | 291 | 247 | 136 | 109 | Атырауская |
| Б.Қазақстан | 58 | 49 | 33 | 70 | 823 | 814 | 252 | 254 | З-Казахстанская |
| Жамбыл | 26 | 25 | 349 | 331 | 1 118 | 1 050 | 219 | 217 | Жамбылская |
| Жетісу | 66 | 56 | 355 | 341 | 448 | 386 | 174 | 141 | Область Жетісу |
| Қарағанды | 39 | 36 | 1 065 | 984 | 1 027 | 895 | 226 | 215 | Карагандинская |
| Қостанай | 43 | 42 | 373 | 321 | 713 | 685 | 207 | 189 | Костанайская |
| Қызылорда | 13 | 10 | 5 | 4 | 558 | 510 | 176 | 157 | Кызылординская |
| Маңғыстау | 21 | 20 | 12 | 12 | 347 | 309 | 124 | 101 | Мангистауская |
| Павлодар | 126 | 105 | 289 | 277 | 15 012 | 13 564 | 187 | 177 | Павлодарская |
| С.Қазақстан | 76 | 68 | 1 845 | 1 721 | 540 | 494 | 237 | 221 | С-Казахстанская |
| Түркістан | 65 | 63 | 190 | 187 | 1 201 | 1 177 | 153 | 150 | Туркестанская |
| Ұлытау | 10 | 10 | 33 | 23 | 34 | 19 | 64 | 75 | Область Ұлытау |
| Ш.Қазақстан | 348 | 339 | 404 | 386 | 307 856 | 298 241 | 371 | 363 | В-Казахстанская |
| Астана қ.ә. | 135 | 125 | 71 | 66 | 103 | 99 | 450 | 435 | г.а.Астана |
| Алматы қ.ә. | 115 | 898 | 1 215 | 1 205 | 3 660 | 3 737 | 493 | 505 | г.а. Алматы |
| Шымкент қ.ә. | 16 | 13 | 52 | 50 | 444 | 416 | 89 | 83 | г.а.Шымкент |

14-кесте (жалғасы)

Таблица 14 (продолжение)

**ОТАН СОҒЫСЫ МҮҒЕДЕКТЕРІНЕ МЕДИЦИНАЛЫҚ КӨМЕК КӨРСЕТУ
МЕДИЦИНСКОЕ ОБСЛУЖИВАНИЕ ИНВАЛИДОВ ОТЕЧЕСТВЕННОЙ ВОЙНЫ**

| Өңір | Есепте тұрғандармен салыстырғанда мүгедектерді кешендік медициналық тексерумен қамту (%) Охват комплексным медицинским осмотром к числу, состоящих на учете (в %) | | Стационарлық ем қажет болғандармен салыстырғанда емдеумен қамту (%) Охват стационарным лечением к числу нуждающихся (в %) | | Есепте тұрғандармен салыстырғанда санаторлық-курорттық еммен қамту (%) Охват санаторно-курортным лечением к числу, состоящих на учете (в %) | | Регион |
|------------------------|--|-------|--|-------|--|------|----------------------|
| | 2022 | 2023 | 2022 | 2023 | 2022 | 2023 | |
| Қазақстан Республикасы | 47.2 | 92.2 | 95.9 | 91.4 | 6.7 | 10.9 | Республика Казахстан |
| Абай | 80.0 | 100.0 | 100.0 | 100.0 | 40.0 | 50.0 | Область Абай |
| Ақмола | 0.0 | 0.0 | 0.0 | 0.0 | 0.0 | 0.0 | Акмолинская |
| Ақтөбе | 14.3 | 100.0 | 0.0 | 0.0 | 0.0 | 0.0 | Актюбинская |

| | | | | | | | |
|--------------|-------|-------|-------|-------|-------|------|-----------------|
| Алматы | 100.0 | 0.0 | 100.0 | 100.0 | 0.0 | 66.7 | Алматинская |
| Атырау | 100.0 | 100.0 | 100.0 | 100.0 | 0.0 | 0.0 | Атырауская |
| Б.Қазақстан | 83.3 | 83.3 | 66.7 | 100.0 | 0.0 | 16.7 | 3-Қазақстанская |
| Жамбыл | 80.0 | 100.0 | 100.0 | 100.0 | 0.0 | 0.0 | Жамбылская |
| Жетісу | 100.0 | 100.0 | 100.0 | 100.0 | 100.0 | 0.0 | Область Жетісу |
| Қарағанды | 50.0 | 50.0 | 100.0 | 0.0 | 0.0 | 0.0 | Қарағандинская |
| Қостанай | 75.0 | 75.0 | 100.0 | 0.0 | 0.0 | 0.0 | Қостанайская |
| Қызылорда | 70.0 | 100.0 | 100.0 | 80.0 | 50.0 | 71.4 | Қызылординская |
| Маңғыстау | 0.0 | 0.0 | 0.0 | 0.0 | 0.0 | 0.0 | Мангистауская |
| Павлодар | 28.6 | 0.0 | 100.0 | 0.0 | 14.3 | 0.0 | Павлодарская |
| С.Қазақстан | 100.0 | 0.0 | 0.0 | 0.0 | 0.0 | 0.0 | С-Қазақстанская |
| Түркістан | 100.0 | 100.0 | 100.0 | 100.0 | 50.0 | 37.5 | Туркестанская |
| Ұлытау | 0.0 | 0.0 | 0.0 | 0.0 | 0.0 | 0.0 | Область Ұлытау |
| Ш.Қазақстан | 71.4 | 100.0 | 0.0 | 0.0 | 0.0 | 0.0 | В-Қазақстанская |
| Астана қ.э. | 100.0 | 100.0 | 100.0 | 100.0 | 0.0 | 0.0 | г.а.Астана |
| Алматы қ.э. | 18.8 | 100.0 | 100.0 | 100.0 | 3.5 | 0.0 | г.а. Алматы |
| Шымкент қ.э. | 0.0 | 0.0 | 0.0 | 0.0 | 0.0 | 0.0 | г.а.Шымкент |

14-кесте (жалғасы)

Таблица 14 (продолжение)

**ОТАН СОҒЫСЫНА ҚАТЫСҚАНДАРҒА МЕДИЦИНАЛЫҚ КӨМЕК КӨРСЕТУ
МЕДИЦИНСКОЕ ОБСЛУЖИВАНИЕ УЧАСТНИКОВ ОТЕЧЕСТВЕННОЙ ВОЙНЫ**

| Өңір | Есепте тұрғандармен салыстырғанда мүгедектерді кешендік медициналық тексерумен қамту (%) Охват комплексным медицинским осмотром к числу. состоящих на учете (в %) | | Стационарлық ем қажет болғандармен салыстырғанда емдеумен қамту (%) Охват стационарным лечением к числу нуждающихся (в %) | | Есепте тұрғандармен салыстырғанда санаторлық-курорттық еммен қамту (%) Охват санаторно-курортным лечением к числу. состоящих на учете (в %) | | Регион |
|------------------------|--|-------|--|-------|--|------|----------------------|
| | 2022 | 2023 | 2022 | 2023 | 2022 | 2023 | |
| Қазақстан Республикасы | 54.8 | 86.0 | 92.5 | 90.2 | 8.5 | 8.3 | Республика Казахстан |
| Абай | 100.0 | 100.0 | 75.0 | 100.0 | 30.8 | 33.3 | Область Абай |
| Ақмола | 0.0 | 66.7 | 0.0 | 66.7 | 0.0 | 0.0 | Ақмолинская |
| Ақтөбе | 37.5 | 16.7 | 100.0 | 100.0 | 0.0 | 0.0 | Актюбинская |
| Алматы | 100.0 | 82.4 | 100.0 | 100.0 | 60.0 | 64.7 | Алматинская |
| Атырау | 100.0 | 0.0 | 100.0 | 0.0 | 0.0 | 0.0 | Атырауская |
| Б.Қазақстан | 84.6 | 92.9 | 88.9 | 100.0 | 0.0 | 7.1 | 3-Қазақстанская |
| Жамбыл | 100.0 | 90.0 | 100.0 | 50.0 | 7.7 | 0.0 | Жамбылская |
| Жетісу | 92.3 | 75.0 | 100.0 | 100.0 | 0.0 | 0.0 | Область Жетісу |
| Қарағанды | 54.8 | 63.2 | 55.6 | 92.9 | 3.2 | 10.5 | Қарағандинская |
| Қостанай | 100.0 | 100.0 | 100.0 | 100.0 | 4.8 | 0.0 | Қостанайская |
| Қызылорда | 81.8 | 66.7 | 100.0 | 100.0 | 0.0 | 0.0 | Қызылординская |
| Маңғыстау | 18.2 | 20.0 | 100.0 | 100.0 | 0.0 | 0.0 | Мангистауская |
| Павлодар | 51.7 | 94.4 | 100.0 | 100.0 | 17.2 | 22.2 | Павлодарская |
| С.Қазақстан | 92.3 | 100.0 | 100.0 | 16.7 | 46.2 | 11.1 | С-Қазақстанская |
| Түркістан | 48.0 | 37.9 | 80.0 | 91.7 | 4.0 | 13.8 | Туркестанская |
| Ұлытау | 37.5 | 100.0 | 100.0 | 100.0 | 6.3 | 0.0 | Область Ұлытау |
| Ш.Қазақстан | 62.5 | 91.7 | 66.7 | 66.7 | 0.0 | 0.0 | В-Қазақстанская |
| Астана қ.э. | 100.0 | 100.0 | 100.0 | 100.0 | 0.0 | 0.0 | г.а.Астана |
| Алматы қ.э. | 35.0 | 100.0 | 94.9 | 94.4 | 4.9 | 1.8 | г.а. Алматы |

| | | | | | | | |
|--------------|------|------|-------|-------|-----|------|-------------|
| Шымкент қ.э. | 73.7 | 70.6 | 100.0 | 100.0 | 0.0 | 17.6 | г.а.Шымкент |
|--------------|------|------|-------|-------|-----|------|-------------|

14-кесте (жалғасы)

Таблица 14 (продолжение)

ИНТЕРНАЦИОНАЛИСТ – ЖАУЫНГЕРЛЕРГЕ МЕДИЦИНАЛЫҚ КӨМЕК КӨРСЕТУ
МЕДИЦИНСКОЕ ОБСЛУЖИВАНИЕ ВОИНОВ - ИНТЕРНАЦИОНАЛИСТОВ

| Өңір | Есепте тұрғандармен салыстырғанда мүгедектерді кешендік медициналық тексерумен қамту (%) Охват комплексным медицинским осмотром к числу. состоящих на учете (в %) | | Стационарлық ем қажет болғандармен салыстырғанда емдеумен қамту (%) Охват стационарным лечением к числу нуждающихся (в %) | | Есепте тұрғандармен салыстырғанда санаторлық-курорттық еммен қамту (%) Охват санаторно-курортным лечением к числу. состоящих на учете (в %) | | Регион |
|--------------|--|-------|--|-------|--|------|-----------------|
| | 2022 | 2023 | 2022 | 2023 | 2022 | 2023 | |
| | Қазақстан Республикасы | 71.8 | 83.3 | 92.5 | 92.8 | 10.3 | |
| Абай | 71.8 | 65.9 | 83.8 | 96.1 | 11.1 | 11.0 | Область Абай |
| Ақмола | 33.3 | 83.6 | 95.5 | 61.5 | 3.4 | 11.5 | Ақмолинская |
| Ақтөбе | 79.0 | 70.6 | 71.8 | 97.7 | 11.4 | 9.3 | Актюбинская |
| Алматы | 92.6 | 97.0 | 98.8 | 97.7 | 6.6 | 6.9 | Алматинская |
| Атырау | 93.5 | 91.2 | 90.2 | 85.5 | 15.3 | 20.7 | Атырауская |
| Б.Қазақстан | 91.4 | 90.5 | 96.7 | 89.4 | 3.9 | 7.6 | 3-Казахстанская |
| Жамбыл | 94.0 | 87.6 | 95.9 | 93.3 | 7.9 | 5.8 | Жамбылская |
| Жетісу | 60.4 | 95.4 | 88.4 | 100.0 | 24.6 | 25.4 | Область Жетісу |
| Қарағанды | 77.4 | 78.7 | 95.8 | 89.3 | 13.0 | 10.4 | Қарағандинская |
| Қостанай | 87.2 | 85.4 | 95.7 | 88.3 | 4.5 | 5.8 | Қостанайская |
| Қызылорда | 89.6 | 92.7 | 92.0 | 95.1 | 16.2 | 18.0 | Қызылординская |
| Маңғыстау | 22.0 | 20.7 | 96.7 | 91.2 | 1.8 | 5.8 | Маңғыстауская |
| Павлодар | 44.9 | 54.5 | 98.4 | 96.6 | 6.7 | 10.9 | Павлодарская |
| С.Қазақстан | 94.1 | 87.4 | 87.3 | 82.0 | 14.4 | 10.6 | С-Казахстанская |
| Түркістан | 90.2 | 86.2 | 84.2 | 89.3 | 24.5 | 26.5 | Түркестанская |
| Ұлытау | 60.5 | 86.2 | 90.5 | 100.0 | 1.3 | 13.8 | Область Ұлытау |
| Ш.Қазақстан | 91.6 | 91.4 | 89.0 | 91.4 | 3.9 | 3.5 | В-Казахстанская |
| Астана қ.э. | 90.4 | 92.0 | 100.0 | 100.0 | 15.1 | 18.4 | г.а.Астана |
| Алматы қ.э. | 48.1 | 100.0 | 87.7 | 94.6 | 8.8 | 7.2 | г.а. Алматы |
| Шымкент қ.э. | 85.3 | 82.1 | 86.3 | 86.0 | 19.7 | 27.7 | г.а.Шымкент |

14-кесте (жалғасы)

Таблица 14 (продолжение)

ҚАЙТЫС БОЛҒАН ӘСКЕРИ ҚЫЗМЕТШІЛЕРДІҢ ОТБАСЫ МҮШЕЛЕРІНЕ МЕДИЦИНАЛЫҚ КӨМЕК КӨРСЕТУ
МЕДИЦИНСКОЕ ОБСЛУЖИВАНИЕ ЧЛЕНОВ СЕМЕЙ. ПОГИБШИХ ВОЕННОСЛУЖАЩИХ

| Өңір | Есепте тұрғандармен салыстырғанда мүгедектерді кешендік медициналық тексерумен қамту (%) Охват комплексным медицинским осмотром к числу. состоящих на учете (в %) | | Стационарлық ем қажет болғандармен салыстырғанда емдеумен қамту (%) Охват стационарным лечением к числу нуждающихся (в %) | | Есепте тұрғандармен салыстырғанда санаторлық-курорттық еммен қамту (%) Охват санаторно-курортным лечением к числу. состоящих на учете (в %) | | Регион |
|--------|--|------|--|-------|--|------|--------------|
| | 2022 | 2023 | 2022 | 2023 | 2022 | 2023 | |
| | Қазақстан Республикасы | 68.4 | 84.2 | 91.6 | 92.1 | 8.3 | |
| Абай | 76.5 | 66.7 | 100.0 | 100.0 | 0.0 | 6.7 | Область Абай |
| Ақмола | 17.4 | 74.6 | 100.0 | 66.7 | 0.0 | 6.3 | Ақмолинская |
| Ақтөбе | 92.3 | 91.5 | 100.0 | 100.0 | 2.6 | 0.0 | Актюбинская |
| Алматы | 90.1 | 90.3 | 100.0 | 100.0 | 0.0 | 0.0 | Алматинская |

| | | | | | | | |
|--------------|-------|-------|-------|-------|------|------|-----------------|
| Атырау | 80.0 | 100.0 | 0.0 | 100.0 | 0.0 | 0.0 | Атырауская |
| Б.Қазақстан | 91.4 | 83.7 | 100.0 | 100.0 | 0.0 | 2.0 | 3-Қазақстанская |
| Жамбыл | 84.6 | 72.0 | 87.5 | 86.7 | 0.0 | 0.0 | Жамбылская |
| Жетісу | 50.0 | 35.7 | 95.2 | 100.0 | 3.0 | 0.0 | Область Жетісу |
| Қарағанды | 51.3 | 80.6 | 100.0 | 100.0 | 2.6 | 2.8 | Қарағандинская |
| Қостанай | 79.1 | 69.0 | 83.3 | 100.0 | 2.3 | 2.4 | Қостанайская |
| Қызылорда | 15.4 | 100.0 | 100.0 | 100.0 | 0.0 | 0.0 | Қызылординская |
| Маңғыстау | 47.6 | 35.0 | 100.0 | 100.0 | 4.8 | 15.0 | Маңғыстауская |
| Павлодар | 51.6 | 49.5 | 96.0 | 95.8 | 4.8 | 5.7 | Павлодарская |
| С.Қазақстан | 89.5 | 82.4 | 81.8 | 76.2 | 2.6 | 0.0 | С-Қазақстанская |
| Түркістан | 32.3 | 41.3 | 44.4 | 50.0 | 16.9 | 20.6 | Область Ұлытау |
| Ұлытау | 100.0 | 100.0 | 100.0 | 100.0 | 0.0 | 0.0 | Туркестанская |
| Ш.Қазақстан | 73.3 | 75.8 | 97.3 | 100.0 | 1.7 | 1.8 | В-Қазақстанская |
| Астана қ.э. | 71.9 | 80.0 | 100.0 | 100.0 | 11.1 | 24.0 | г.а. Астана |
| Алматы қ.э. | 82.6 | 100.0 | 86.1 | 94.0 | 58.3 | 5.6 | г.а. Алматы |
| Шымкент қ.э. | 93.8 | 100.0 | 100.0 | 100.0 | 0.0 | 7.7 | г.а.Шымкент |

14-кесте (жалғасы)

Таблица 14 (продолжение)

ЖАШПАЙ САЯСИ ҚҰҒЫН – СҮРГІНГЕ ҰШЫРАП АҚТАЛҒАНДАРҒА МЕДИЦИНАЛЫҚ КӨМЕК КӨРСЕТУ
МЕДИЦИНСКОЕ ОБСЛУЖИВАНИЕ РЕАБИЛИТИРОВАННЫХ
ЖЕРТВ МАССОВЫХ ПОЛИТИЧЕСКИХ РЕПРЕССИЙ

| Өңір | Есепте тұрғандармен салыстырғанда мүгедектерді кешендік медициналық тексерумен қамту (%) Охват комплексным медицинским осмотром к числу состоящих на учете (в %) | | Стационарлық ем қажет болғандармен салыстырғанда емдеумен қамту (%) Охват стационарным лечением к числу нуждающихся (в %) | | Есепте тұрғандармен салыстырғанда санаторлық-курорттық еммен қамту (%) Охват санаторно-курортным лечением к числу состоящих на учете (в %) | | Регион |
|------------------------|---|-------|--|-------|---|------|----------------------|
| | 2022 | 2023 | 2022 | 2023 | 2022 | 2023 | |
| Қазақстан Республикасы | 62.3 | 81.4 | 92.3 | 89.1 | 2.6 | 3.0 | Республика Казахстан |
| Абай | 81.7 | 64.0 | 100.0 | 97.7 | 1.6 | 2.2 | Область Абай |
| Ақмола | 25.4 | 78.3 | 87.4 | 66.1 | 0.8 | 9.2 | Ақмолинская |
| Ақтөбе | 100.0 | 100.0 | 100.0 | 100.0 | 0.0 | 0.0 | Актюбинская |
| Алматы | 100.0 | 71.4 | 100.0 | 100.0 | 11.8 | 12.2 | Алматинская |
| Атырау | 0.0 | 100.0 | 0.0 | 0.0 | 0.0 | 0.0 | Атырауская |
| Б.Қазақстан | 100.0 | 81.4 | 100.0 | 100.0 | 0.0 | 0.0 | 3-Қазақстанская |
| Жамбыл | 97.1 | 91.2 | 79.0 | 92.5 | 0.9 | 0.9 | Жамбылская |
| Жетісу | 93.8 | 92.4 | 92.3 | 100.0 | 3.4 | 4.1 | Область Жетісу |
| Қарағанды | 52.5 | 54.7 | 95.7 | 93.3 | 1.9 | 1.1 | Қарағандинская |
| Қостанай | 77.2 | 67.3 | 88.5 | 98.5 | 1.1 | 0.6 | Қостанайская |
| Қызылорда | 60.0 | 75.0 | 0.0 | 100.0 | 0.0 | 0.0 | Қызылординская |
| Маңғыстау | 8.3 | 8.3 | 0.0 | 100.0 | 0.0 | 25.0 | Маңғыстауская |
| Павлодар | 38.4 | 33.9 | 100.0 | 100.0 | 3.1 | 2.2 | Павлодарская |
| С.Қазақстан | 92.8 | 92.7 | 96.4 | 91.2 | 0.2 | 1.3 | С-Қазақстанская |
| Түркістан | 58.4 | 60.4 | 78.6 | 70.0 | 29.5 | 17.1 | Область Ұлытау |
| Ұлытау | 30.3 | 47.8 | 0.0 | 0.0 | 0.0 | 0.0 | Туркестанская |
| Ш.Қазақстан | 98.0 | 90.7 | 100.0 | 100.0 | 0.7 | 1.0 | В-Қазақстанская |
| Астана қ.э. | 70.4 | 90.9 | 100.0 | 87.5 | 39.4 | 15.2 | г.а. Астана |
| Алматы қ.э. | 12.5 | 100.0 | 95.7 | 100.0 | 3.1 | 1.7 | г.а. Алматы |
| Шымкент қ.э. | 98.1 | 88.0 | 85.7 | 100.0 | 1.9 | 16.0 | г.а.Шымкент |

14-кесте (жалғасы)

Таблица 14 (продолжение)

**СЕМЕЙ ЯДРОЛЫҚ СЫНАҚ ПОЛИГОНЫНЫҢ ЖҰМЫС ІСТЕУ НӘТИЖЕСІНЕН ИОНДЫҚ СӘУЛЕНІҢ
ӘСЕРІНЕ ШАЛДЫҚҚАНДАРҒА МЕДИЦИНАЛЫҚ КӨМЕК КӨРСЕТУ
МЕДИЦИНСКОЕ ОБСЛУЖИВАНИЕ ЛИЦ, ПОДВЕРГШИХСЯ ИОНИЗИРУЮЩЕМУ ИЗЛУЧЕНИЮ ОТ
ДЕЯТЕЛЬНОСТИ СЕМИПАЛАТИНСКОГО ИСПЫТАТЕЛЬНОГО ЯДЕРНОГО ПОЛИГОНА**

| Өңір | Есепте тұрғандармен салыстырғанда мүгедектерді кешендік медициналық тексерумен қамту (%) Охват комплексным медицинским осмотром к числу, состоящих на учете (в %) | | Стационарлық ем қажет болғандармен салыстырғанда емдеумен қамту (%) Охват стационарным лечением к числу нуждающихся (в %) | | Есепте тұрғандармен санаторлық-курорттық еммен қамту (%) Охват санаторно-курортным лечением к числу, состоящих на учете (в %) | | Регион |
|--------------|--|-------|--|-------|--|------|-----------------|
| | 2022 | 2023 | 2022 | 2023 | 2022 | 2023 | |
| | Қазақстан Республикасы | 67.9 | 65.5 | 88.6 | 95.5 | 1.1 | |
| Абай | 72.9 | 67.7 | 98.8 | 98.9 | 1.5 | 1.7 | Область Абай |
| Ақмола | 43.8 | 72.3 | 100.0 | 58.3 | 4.9 | 5.8 | Акмолинская |
| Ақтөбе | 82.7 | 75.1 | 92.8 | 90.6 | 11.4 | 11.5 | Актюбинская |
| Алматы | 90.3 | 68.9 | 97.0 | 85.6 | 7.7 | 9.5 | Алматинская |
| Атырау | 88.7 | 87.0 | 90.2 | 92.6 | 9.3 | 15.4 | Атырауская |
| Б.Қазақстан | 84.0 | 85.9 | 95.4 | 98.0 | 8.0 | 9.0 | 3-Казахстанская |
| Жамбыл | 89.5 | 84.6 | 95.3 | 93.8 | 7.1 | 5.7 | Жамбылская |
| Жетісу | 72.5 | 97.9 | 66.3 | 100.0 | 8.7 | 11.4 | Область Жетісу |
| Қарағанды | 85.2 | 90.5 | 91.0 | 91.7 | 4.4 | 7.0 | Қарагандинская |
| Қостанай | 75.9 | 78.0 | 88.0 | 88.0 | 3.9 | 5.0 | Костанайская |
| Қызылорда | 78.1 | 93.5 | 97.9 | 94.0 | 12.5 | 16.9 | Қызылординская |
| Маңғыстау | 12.7 | 34.0 | 74.1 | 71.2 | 0.3 | 5.2 | Маңғыстауская |
| Павлодар | 34.1 | 47.7 | 72.0 | 80.8 | 0.4 | 1.5 | Павлодарская |
| С.Қазақстан | 85.7 | 88.3 | 97.2 | 80.6 | 4.4 | 4.3 | С-Казахстанская |
| Түркістан | 89.1 | 82.1 | 85.7 | 85.3 | 23.1 | 21.3 | Область Ұлытау |
| Ұлытау | 8.8 | 21.1 | 0.0 | 50.0 | 2.9 | 0.0 | Туркестанская |
| Ш.Қазақстан | 64.5 | 63.1 | 67.0 | 91.0 | 0.4 | 0.6 | В-Казахстанская |
| Астана қ.ә. | 80.6 | 90.9 | 100.0 | 100.0 | 68.0 | 70.7 | г.а. Астана |
| Алматы қ.ә. | 28.9 | 100.0 | 98.4 | 92.0 | 6.2 | 3.4 | г.а. Алматы |
| Шымкент қ.ә. | 88.1 | 76.0 | 82.7 | 92.0 | 20.9 | 22.4 | г.а.Шымкент |

14-кесте (жалғасы)

Таблица 14 (продолжение)

**ЧЕРНОБЫЛЬ АЭС –ындағы АПАТ САЛДАРЛАРЫН ЖОЮҒА ҚАТЫСҚАНДАРҒА
МЕДИЦИНАЛЫҚ КӨМЕК КӨРСЕТУ
МЕДИЦИНСКОЕ ОБСЛУЖИВАНИЕ ЛИЦ, ПРИНИМАВШИХ УЧАСТИЕ В ЛИКВИДАЦИИ
ПОСЛЕДСТВИЙ АВАРИИ НА ЧЕРНОБЫЛЬСКОЙ АЭС**

| Өңір | Есепте тұрғандармен салыстырғанда мүгедектерді кешендік медициналық тексерумен қамту (%) Охват комплексным медицинским осмотром к числу, состоящих на учете (в %) | | Стационарлық ем қажет болғандармен салыстырғанда емдеумен қамту (%) Охват стационарным лечением к числу нуждающихся (в %) | | Есепте тұрғандармен санаторлық-курорттық еммен қамту (%) Охват санаторно-курортным лечением к числу, состоящих на учете (в %) | | Регион |
|--------|--|-------|--|------|--|------|--------------|
| | 2022 | 2023 | 2022 | 2023 | 2022 | 2023 | |
| | Қазақстан Республикасы | 75.0 | 86.4 | 93.7 | 90.7 | 16.4 | |
| Абай | 92.8 | 78.4 | 86.2 | 91.5 | 29.3 | 21.2 | Область Абай |
| Ақмола | 16.9 | 85.8 | 100.0 | 62.8 | 1.3 | 28.4 | Акмолинская |
| Ақтөбе | 85.9 | 73.4 | 81.0 | 82.9 | 18.0 | 14.5 | Актюбинская |
| Алматы | 86.8 | 100.0 | 97.5 | 62.3 | 20.7 | 15.0 | Алматинская |
| Атырау | 91.2 | 93.6 | 86.2 | 82.7 | 13.2 | 29.4 | Атырауская |

| | | | | | | | |
|--------------|------|-------|-------|-------|------|------|-----------------|
| Б.Қазақстан | 92.1 | 88.6 | 99.1 | 91.1 | 12.7 | 9.4 | З-Казахстанская |
| Жамбыл | 94.1 | 90.8 | 98.1 | 97.5 | 5.5 | 4.6 | Жамбылская |
| Жетісу | 92.5 | 97.2 | 85.7 | 100.0 | 22.4 | 23.4 | Область Жетісу |
| Қарағанды | 75.2 | 73.5 | 82.2 | 86.1 | 8.8 | 15.8 | Қарағандинская |
| Қостанай | 82.6 | 74.1 | 90.0 | 79.3 | 3.4 | 5.3 | Қостанайская |
| Қызылорда | 78.4 | 91.1 | 95.5 | 93.6 | 14.8 | 28.0 | Қызылординская |
| Маңғыстау | 32.3 | 36.6 | 100.0 | 92.0 | 0.0 | 5.9 | Маңғыстауская |
| Павлодар | 52.4 | 59.9 | 101.8 | 100.0 | 9.6 | 14.7 | Павлодарская |
| С.Қазақстан | 92.0 | 85.1 | 97.4 | 80.5 | 10.5 | 7.2 | С-Казахстанская |
| Түркістан | 92.8 | 92.0 | 79.4 | 91.4 | 45.1 | 40.0 | Область Ұлытау |
| Ұлытау | 78.1 | 96.0 | 83.3 | 100.0 | 18.8 | 21.3 | Туркестанская |
| Ш.Қазақстан | 86.5 | 92.0 | 98.8 | 96.3 | 7.8 | 5.8 | В-Казахстанская |
| Астана қ.э. | 88.9 | 92.0 | 100.0 | 100.0 | 44.9 | 46.0 | г.а. Астана |
| Алматы қ.э. | 46.9 | 100.0 | 95.6 | 95.2 | 11.6 | 7.1 | г.а. Алматы |
| Шымкент қ.э. | 84.3 | 77.1 | 86.5 | 97.1 | 28.1 | 33.7 | г.а.Шымкент |

IV

ДЕНСАУЛЫҚ САҚТАУ ЖЕЛІСІ

СЕТЬ ЗДРАВООХРАНЕНИЯ

**АМБУЛАТОРИЯЛЫҚ-ЕМХАНАЛЫҚ ҰЙЫМДАР
АМБУЛАТОРНО-ПОЛИКЛИНИЧЕСКИЕ ОРГАНИЗАЦИИ**

| Өңір | Біріктірілген ауруханалық ұйымдар мен диспансерлер құрамына кіретін және дербес амбулаториялық-емханалық ұйымдардың саны Число амбулаторно-поликлинических организаций, самостоятельных и входящих в объединенные больничные организации и диспансеры | | | | | | | | | | | | | | | | | | |
|------------------------|--|-------|----------------------------|-------|------|------|--|------|-------|-------|--|--|---|--|--------|---|------|------|------|
| | Барлық ведомстволар Все ведомства | | оның ішінде в том числе | | | | | | | | басқа ведомстволар другие ведомства | | жекеменшік ұйымдар частные организации | | Регион | | | | |
| | | | ДСМ жүйесі Система МЗ | | | | дербес АЕУ. стоматологиялық емханалар, дербес және АЕУ-дың құрамына кіретін дәрігерлік амбулаториялар самостоятельные АПО. стоматологические поликлиники. врачебные амбулатории как самостоятельные, так и входящие в состав | | | | | | | | | біріктірілген ауруханалық ұйымдар мен диспансерлер құрамына кіретін амбулаториялық-емханалық бөлімшелер амбулаторно-поликлинические отделения, входящие в объединенные больничные организации и диспансеры | | | |
| | | | 2022 | 2023 | 2022 | 2023 | 2022 | 2023 | 2022 | 2023 | | | | | | 2022 | 2023 | 2022 | 2023 |
| Қазақстан Республикасы | 3 234 | 3 323 | 1 614 | 1 601 | 344 | 337 | 62 | 58 | 1 214 | 1 327 | Республика Казахстан | | | | | | | | |
| Абай | 136 | 133 | 102 | 100 | 13 | 13 | 0 | 0 | 21 | 20 | Область Абай | | | | | | | | |
| Ақмола | 138 | 137 | 90 | 90 | 18 | 18 | 1 | 1 | 29 | 28 | Ақмолинская | | | | | | | | |
| Ақтөбе | 233 | 230 | 102 | 102 | 22 | 19 | 6 | 6 | 103 | 103 | Актюбинская | | | | | | | | |
| Алматы | 197 | 203 | 151 | 154 | 33 | 29 | 0 | 0 | 13 | 20 | Алматинская | | | | | | | | |
| Атырау | 123 | 130 | 63 | 57 | 17 | 16 | 4 | 4 | 39 | 53 | Атырауская | | | | | | | | |
| Б.Қазақстан | 129 | 135 | 74 | 74 | 22 | 22 | 2 | 2 | 31 | 37 | 3-Казахстанская | | | | | | | | |
| Жамбыл | 203 | 215 | 138 | 138 | 16 | 16 | 4 | 5 | 45 | 56 | Жамбылская | | | | | | | | |
| Жетісу | 137 | 130 | 104 | 90 | 23 | 25 | 1 | 5 | 9 | 10 | Область Жетісу | | | | | | | | |
| Қарағанды | 210 | 194 | 73 | 69 | 27 | 25 | 11 | 3 | 99 | 97 | Қарагандинская | | | | | | | | |
| Қостанай | 141 | 142 | 48 | 48 | 28 | 28 | 2 | 2 | 63 | 64 | Қостанайская | | | | | | | | |
| Қызылорда | 143 | 160 | 111 | 112 | 13 | 12 | 2 | 2 | 17 | 34 | Қызылординская | | | | | | | | |
| Маңғыстау | 89 | 96 | 41 | 41 | 12 | 15 | 2 | 2 | 34 | 38 | Маңғыстауская | | | | | | | | |
| Павлодар | 141 | 169 | 64 | 62 | 17 | 18 | 2 | 2 | 58 | 87 | Павлодарская | | | | | | | | |
| С.Қазақстан | 153 | 153 | 63 | 63 | 17 | 17 | 2 | 2 | 71 | 71 | С-Казахстанская | | | | | | | | |
| Түркістан | 272 | 293 | 222 | 233 | 21 | 21 | 2 | 2 | 27 | 37 | Туркестанская | | | | | | | | |
| Ұлытау | 35 | 47 | 9 | 10 | 6 | 7 | 1 | 0 | 19 | 30 | Область Ұлытау | | | | | | | | |
| Ш.Қазақстан | 162 | 163 | 83 | 82 | 18 | 18 | 4 | 4 | 57 | 59 | В-Казахстанская | | | | | | | | |
| Астана қ.э. | 167 | 187 | 17 | 17 | 10 | 7 | 6 | 6 | 134 | 157 | г.а. Астана | | | | | | | | |
| Алматы қ.э. | 370 | 349 | 37 | 41 | 8 | 7 | 7 | 7 | 318 | 294 | г.а. Алматы | | | | | | | | |
| Шымкент қ.э. | 55 | 57 | 22 | 18 | 3 | 4 | 3 | 3 | 27 | 32 | г.а.Шымкент | | | | | | | | |

**АУРУХАНАЛЫҚ ҰЙЫМДАР
БОЛЬНИЧНЫЕ ОРГАНИЗАЦИИ**

| Өңір | Ауруханалық ұйымдар саны Число больничных организаций | | | | | | | | Регион |
|------------------------|--|------|----------------------------|------|--|------|---|------|----------------------|
| | Барлық ведомстволар Все ведомства | | оның ішінде в том числе | | | | | | |
| | | | ДСМ жүйесі система МЗ | | басқа ведомстволар другие ведомства | | жекеменшік ауруханалық ұйымдар частные больничные организации | | |
| | 2022 | 2023 | 2022 | 2023 | 2022 | 2023 | 2022 | 2023 | |
| Қазақстан Республикасы | 838 | 872 | 482 | 487 | 40 | 31 | 316 | 354 | Республика Казахстан |
| Абай | 31 | 35 | 20 | 20 | 3 | 3 | 8 | 12 | Область Абай |
| Ақмола | 32 | 32 | 25 | 25 | 1 | 1 | 6 | 6 | Акмолинская |
| Ақтөбе | 43 | 42 | 25 | 24 | 2 | 2 | 16 | 16 | Актюбинская |
| Алматы | 45 | 44 | 36 | 32 | 0 | 0 | 9 | 12 | Алматинская |
| Атырау | 32 | 32 | 21 | 21 | 1 | 1 | 10 | 10 | Атырауская |
| Б.Қазақстан | 30 | 30 | 26 | 26 | 1 | 1 | 3 | 3 | З-Казахстанская |
| Жамбыл | 52 | 56 | 25 | 28 | 3 | 3 | 24 | 25 | Жамбылская |
| Жетісу | 36 | 38 | 27 | 29 | 3 | 3 | 6 | 6 | Область Жетісу |
| Қарағанды | 61 | 53 | 28 | 28 | 10 | 2 | 23 | 23 | Қарагандинская |
| Қостанай | 43 | 42 | 31 | 30 | 1 | 1 | 11 | 11 | Қостанайская |
| Қызылорда | 34 | 36 | 27 | 27 | 0 | 0 | 7 | 9 | Қызылординская |
| Маңғыстау | 35 | 34 | 16 | 15 | 1 | 1 | 18 | 18 | Маңғыстауская |
| Павлодар | 38 | 40 | 22 | 23 | 1 | 1 | 15 | 16 | Павлодарская |
| С.Қазақстан | 24 | 25 | 19 | 19 | 1 | 1 | 4 | 5 | С-Казахстанская |
| Түркістан | 47 | 56 | 34 | 34 | 1 | 1 | 12 | 21 | Туркестанская |
| Ұлытау | 11 | 13 | 7 | 9 | 1 | 0 | 3 | 4 | Область Ұлытау |
| Ш.Қазақстан | 31 | 30 | 20 | 20 | 2 | 2 | 9 | 8 | В-Казахстанская |
| Астана қ.э. | 38 | 45 | 16 | 19 | 5 | 5 | 17 | 21 | г.а. Астана |
| Алматы қ.э. | 87 | 88 | 42 | 43 | 3 | 3 | 42 | 42 | г.а. Алматы |
| Шымкент қ.э. | 88 | 101 | 15 | 15 | 0 | 0 | 73 | 86 | г.а.Шымкент |

2022-2023 ЖЫЛДАРДАҒЫ ҚАЗАҚСТАН РЕСПУБЛИКАСЫНЫҢ ДЕНСАУЛЫҚ САҚТАУ ҰЙЫМДАРЫНЫҢ ЖҮЙЕСІ (Мемлекеттік)
СЕТЬ ОРГАНИЗАЦИЙ ЗДРАВООХРАНЕНИЯ РЕСПУБЛИКИ КАЗАХСТАН ЗА 2022-2023 ГОДЫ (Госуд.)

| № | Атауы Наименование | Жыл Год | Абай Область-Абай | Ақмола Ақмолинская | Ақтөбе Актюбинская | Алматы Алматинская | Атырау Атырауская | Б.Қазақстан 3-Қазақстанская | Жамбыл Жамбылская | Жетісу Область Жетісу | Қарағанды Қарагандинская | Қостанай Қостанайская | Қызылорда Қызылординская | Манғыстау Мангистауская | Павлодар Павлодарская | С.Қазақстан С.-Қазақстанская | Түркістан Туркестанская | Ұлытау Область Ұлытау | Ш.Қазақстан В-Қазақстанская | Астана қ. респ.ұйымдарымен г.Астана с респ.орг. | Алматы қ. респ.ұйымдарымен г.Алматы с респ.орг. | Шымкент қ. г.Шымкент | Барлығы Всего | |
|------|---|------------|----------------------|-----------------------|-----------------------|-----------------------|----------------------|--------------------------------|----------------------|--------------------------|-----------------------------|--------------------------|-----------------------------|----------------------------|--------------------------|---------------------------------|----------------------------|--------------------------|--------------------------------|---|---|-------------------------|------------------|----|
| | | | | | | | | | | | | | | | | | | | | | | | ҚР | РК |
| 1 | Ауруханалық ұйымдар Больничные организации | 2022 | 20 | 25 | 25 | 36 | 21 | 26 | 25 | 27 | 28 | 31 | 27 | 16 | 22 | 19 | 34 | 7 | 20 | 16 | 42 | 15 | 482 | |
| | | 2023 | 20 | 25 | 24 | 32 | 21 | 26 | 28 | 29 | 28 | 30 | 27 | 15 | 23 | 19 | 34 | 9 | 20 | 19 | 43 | 15 | 487 | |
| 1.1 | Облыстық ауруханалар Областные больницы | 2022 | 0 | 2 | 0 | 1 | 2 | 1 | 1 | 2 | 1 | 1 | 1 | 1 | 1 | 1 | 1 | 0 | 3 | 0 | 0 | 0 | 19 | |
| | | 2023 | 0 | 2 | 0 | 1 | 2 | 1 | 1 | 1 | 2 | 1 | 1 | 1 | 1 | 1 | 1 | 1 | 0 | 3 | 0 | 0 | 0 | 19 |
| 1.2 | Облыстық балалар ауруханалары Детские областные больницы | 2022 | 0 | 1 | 1 | 1 | 1 | 1 | 1 | 1 | 1 | 1 | 1 | 1 | 1 | 1 | 1 | 0 | 0 | 0 | 0 | 0 | 14 | |
| | | 2023 | 0 | 1 | 1 | 1 | 1 | 1 | 1 | 1 | 1 | 1 | 1 | 1 | 1 | 1 | 1 | 1 | 0 | 0 | 0 | 0 | 0 | 14 |
| 1.3 | Ересектерге арналған жұкпалы аурулар ауруханасы Инфекционные для взрослых | 2022 | 1 | 0 | 1 | 0 | 0 | 1 | 1 | 0 | 0 | 0 | 1 | 0 | 0 | 0 | 0 | 0 | 0 | 0 | 0 | 1 | 1 | 7 |
| | | 2023 | 0 | 0 | 1 | 0 | 0 | 1 | 1 | 0 | 0 | 0 | 1 | 0 | 0 | 0 | 0 | 0 | 0 | 0 | 1 | 1 | 1 | 7 |
| 1.4 | Балаларға арналған жұкпалы аурулар ауруханасы Инфекционные для детей | 2022 | 0 | 0 | 0 | 0 | 0 | 0 | 0 | 0 | 0 | 0 | 0 | 0 | 0 | 0 | 0 | 0 | 0 | 0 | 0 | 1 | 1 | 2 |
| | | 2023 | 0 | 0 | 0 | 0 | 0 | 0 | 0 | 0 | 0 | 0 | 0 | 0 | 0 | 0 | 0 | 0 | 0 | 0 | 0 | 1 | 1 | 2 |
| 1.5 | Перинаталдық орталықтар Перинатальные центры | 2022 | 1 | 0 | 1 | 0 | 1 | 1 | 0 | 1 | 0 | 0 | 1 | 2 | 0 | 0 | 3 | 0 | 0 | 0 | 3 | 1 | 15 | |
| | | 2023 | 1 | 0 | 1 | 0 | 1 | 1 | 2 | 1 | 0 | 0 | 1 | 1 | 0 | 0 | 3 | 0 | 0 | 1 | 4 | 1 | 18 | |
| 1.6 | Перзентханалар Родильные дома | 2022 | 0 | 0 | 0 | 0 | 1 | 0 | 0 | 0 | 0 | 0 | 0 | 0 | 0 | 0 | 0 | 0 | 0 | 0 | 4 | 1 | 6 | |
| | | 2023 | 0 | 0 | 0 | 0 | 1 | 0 | 0 | 0 | 0 | 0 | 0 | 0 | 0 | 0 | 0 | 0 | 0 | 0 | 3 | 1 | 5 | |
| 1.7 | Офтальмологиялық ауруханалар Офтальмологические | 2022 | 0 | 0 | 0 | 0 | 1 | 0 | 0 | 0 | 0 | 1 | 0 | 0 | 0 | 0 | 1 | 0 | 0 | 0 | 0 | 0 | 3 | |
| | | 2023 | 0 | 0 | 0 | 0 | 1 | 0 | 0 | 0 | 0 | 1 | 0 | 0 | 0 | 0 | 1 | 0 | 0 | 0 | 0 | 0 | 3 | |
| 1.8 | Туберкулезге қарсы ауруханалар Противотуберкулезные | 2022 | 0 | 1 | 0 | 0 | 0 | 1 | 0 | 0 | 0 | 0 | 1 | 0 | 0 | 0 | 0 | 0 | 0 | 0 | 0 | 0 | 3 | |
| | | 2023 | 1 | 1 | 0 | 0 | 0 | 1 | 0 | 1 | 0 | 0 | 1 | 0 | 0 | 0 | 0 | 0 | 0 | 1 | 0 | 0 | 6 | |
| 1.9 | Наркологиялық ауруханалар Наркологические больницы | 2022 | 0 | 0 | 0 | 0 | 0 | 0 | 0 | 0 | 0 | 0 | 1 | 0 | 0 | 0 | 0 | 0 | 0 | 0 | 0 | 1 | 2 | |
| | | 2023 | 0 | 0 | 0 | 0 | 0 | 0 | 0 | 0 | 0 | 0 | 1 | 0 | 0 | 0 | 0 | 0 | 0 | 0 | 0 | 1 | 2 | |
| 1.10 | Психиатриялық ауруханалар Психиатрические больницы | 2022 | 0 | 1 | 0 | 0 | 1 | 1 | 0 | 0 | 0 | 0 | 0 | 0 | 0 | 0 | 0 | 0 | 0 | 0 | 0 | 0 | 3 | |
| | | 2023 | 1 | 1 | 0 | 0 | 1 | 1 | 0 | 1 | 0 | 0 | 0 | 0 | 0 | 0 | 0 | 1 | 0 | 0 | 0 | 0 | 6 | |
| 1.11 | Қалалық ауруханалар Городские больницы | 2022 | 3 | 2 | 1 | 1 | 0 | 1 | 2 | 2 | 12 | 5 | 2 | 1 | 4 | 2 | 3 | 4 | 3 | 6 | 8 | 4 | 66 | |
| | | 2023 | 3 | 2 | 1 | 1 | 0 | 1 | 2 | 2 | 11 | 5 | 2 | 1 | 4 | 2 | 3 | 4 | 3 | 5 | 9 | 4 | 65 | |

| | | | | | | | | | | | | | | | | | | | | | | | |
|------|--|------|---|---|---|---|---|---|---|---|---|---|---|---|---|---|---|---|---|---|---|---|---|
| 1.12 | Қалалық балалар ауруханалары Городские детские больницы | 2022 | 0 | 0 | 1 | 0 | 0 | 0 | 0 | 0 | 1 | 0 | 0 | 0 | 0 | 0 | 1 | 0 | 0 | 3 | 2 | 1 | 9 |
| | | 2023 | 0 | 0 | 1 | 0 | 0 | 0 | 0 | 0 | 1 | 0 | 0 | 0 | 0 | 0 | 1 | 0 | 0 | 3 | 2 | 1 | 9 |

| № | Атауы Наименование | Жыл Год | Абай Область Абай | Ақмола Ақмолинская | Ақтөбе Ақтөбинская | Алматы Алматынская | Атырау Атырауская | Б.Қазақстан 3-Қазақстанская | Жамбыл Жамбылская | Жетісу Область Жетісу | Қарағанды Қарағандинская | Қостанай Қостанайская | Қызылорда Қызылординская | Маңғыстау Маңғыстауская | Павлодар Павлодарская | С.Қазақстан С-Қазақстанская | Түркістан Түркістанская | Ұлытау Область Ұлытау | Ш.Қазақстан В-Қазақстанская | Астана қ. республикасымен т.Астана с респ.орг. | Алматы қ. республикасымен г.Алматы с респ.орг. | Шымкент қ. г.Шымкент | ҚР РҚ |
|------|---|------------|----------------------|-----------------------|-----------------------|-----------------------|----------------------|--------------------------------|----------------------|--------------------------|-----------------------------|--------------------------|-----------------------------|----------------------------|--------------------------|--------------------------------|----------------------------|--------------------------|--------------------------------|--|--|-------------------------|----------|
| 1.13 | Жедел медициналық жәрдем ауруханалары Больницы скорой медицинской помощи | 2022 | 1 | 0 | 1 | 0 | 0 | 0 | 0 | 0 | 0 | 0 | 0 | 0 | 0 | 0 | 0 | 0 | 0 | 0 | 1 | 0 | 3 |
| | | 2023 | 1 | 0 | 1 | 0 | 0 | 0 | 0 | 0 | 0 | 0 | 0 | 0 | 0 | 0 | 0 | 0 | 0 | 0 | 0 | 1 | 0 |
| 1.14 | Орталық аудандық ауруханалар(ОАА) Центральные районные больницы | 2022 | 0 | 0 | 0 | 5 | 1 | 0 | 10 | 7 | 7 | 0 | 0 | 4 | 0 | 0 | 12 | 2 | 0 | 0 | 0 | 0 | 48 |
| | | 2023 | 0 | 0 | 0 | 5 | 1 | 0 | 10 | 7 | 7 | 0 | 4 | 4 | 0 | 0 | 12 | 2 | 0 | 0 | 0 | 0 | 52 |
| 1.15 | Аудандық ауруханалар(АА) Районные больницы | 2022 | 9 | 14 | 13 | 5 | 6 | 15 | 0 | 0 | 0 | 16 | 3 | 2 | 9 | 12 | 5 | 0 | 9 | 0 | 0 | 0 | 118 |
| | | 2023 | 9 | 14 | 13 | 5 | 6 | 15 | 0 | 0 | 0 | 16 | 3 | 2 | 9 | 12 | 5 | 0 | 9 | 0 | 0 | 0 | 118 |
| 1.16 | ОАА және АА құрамындағы ауылдық және ауылдық учаскелік ауруханалар СУБ и СБ в составе ЦРБ и РБ | 2022 | 0 | 0 | 1 | 13 | 3 | 0 | 3 | 9 | 4 | 0 | 7 | 0 | 1 | 0 | 0 | 1 | 0 | 0 | 0 | 0 | 42 |
| | | 2023 | 0 | 0 | 1 | 10 | 3 | 0 | 3 | 9 | 4 | 0 | 7 | 0 | 1 | 0 | 0 | 1 | 0 | 0 | 0 | 0 | 39 |
| 1.17 | Ауданаралық ауруханалар Межрайонные больницы | 2022 | 0 | 1 | 0 | 2 | 0 | 0 | 0 | 1 | 0 | 0 | 4 | 0 | 0 | 1 | 0 | 0 | 1 | 0 | 0 | 0 | 10 |
| | | 2023 | 0 | 1 | 0 | 2 | 0 | 0 | 0 | 1 | 0 | 0 | 0 | 0 | 0 | 1 | 0 | 0 | 1 | 0 | 0 | 0 | 6 |
| 1.18 | Дербес ауылдық және ауылдық учаскелік ауруханалар СУБ и СБ самостоятельные | 2022 | 1 | 0 | 0 | 0 | 0 | 0 | 0 | 0 | 0 | 2 | 0 | 1 | 0 | 0 | 0 | 0 | 0 | 0 | 0 | 0 | 4 |
| | | 2023 | 0 | 1 | 0 | 2 | 0 | 0 | 0 | 0 | 1 | 0 | 0 | 0 | 0 | 1 | 0 | 0 | 1 | 0 | 0 | 0 | 6 |
| 1.19 | ЖОО.ҒЗИ және РҰ-дың клиникалары Клиники ВУЗов. НИИ и РО | 2022 | 1 | 0 | 1 | 0 | 0 | 0 | 0 | 0 | 0 | 0 | 0 | 0 | 0 | 0 | 0 | 0 | 0 | 6 | 10 | 0 | 18 |
| | | 2023 | 1 | 0 | 1 | 0 | 0 | 0 | 0 | 0 | 1 | 0 | 1 | 0 | 0 | 0 | 0 | 0 | 0 | 7 | 10 | 0 | 19 |
| 1.20 | ОСМ-не арналған госпиталі Госпитали ИОВ | 2022 | 0 | 0 | 0 | 0 | 0 | 0 | 0 | 0 | 0 | 0 | 0 | 0 | 0 | 0 | 0 | 0 | 0 | 0 | 0 | 0 | 0 |
| | | 2023 | 0 | 0 | 0 | 0 | 0 | 0 | 0 | 0 | 0 | 0 | 0 | 0 | 0 | 0 | 0 | 0 | 0 | 0 | 0 | 0 | 0 |
| 1.21 | Жіті байқау жасалатын психиатриялық аурухана Психиатрическая больница строго наблюдения | 2022 | 0 | 0 | 0 | 1 | 0 | 0 | 0 | 0 | 0 | 0 | 0 | 0 | 0 | 0 | 0 | 0 | 0 | 0 | 0 | 0 | 1 |
| | | 2023 | 0 | 0 | 0 | 1 | 0 | 0 | 0 | 0 | 0 | 0 | 0 | 0 | 0 | 0 | 0 | 0 | 0 | 0 | 0 | 0 | 1 |
| 1.22 | Лепрозорий Лепрозорий | 2022 | 0 | 0 | 0 | 0 | 0 | 0 | 0 | 0 | 0 | 0 | 1 | 0 | 0 | 0 | 0 | 0 | 0 | 0 | 0 | 0 | 1 |
| | | 2023 | 0 | 0 | 0 | 0 | 0 | 0 | 0 | 0 | 0 | 0 | 1 | 0 | 0 | 0 | 0 | 0 | 0 | 0 | 0 | 0 | 1 |
| 1.23 | Ересектерге арналған қалпына келтіру емі және медициналық оңалту ұйымдары Организации восстановительного лечения и медицинской реабилитации для взрослых | 2022 | 0 | 2 | 0 | 0 | 0 | 1 | 2 | 0 | 0 | 1 | 1 | 0 | 1 | 0 | 1 | 0 | 1 | 0 | 1 | 0 | 11 |
| | | 2023 | 0 | 2 | 0 | 0 | 0 | 1 | 3 | 0 | 0 | 1 | 1 | 0 | 2 | 0 | 1 | 0 | 1 | 0 | 1 | 0 | 12 |
| 1.24 | Балаларға арналған қалпына келтіру емі және медициналық | 2022 | 0 | 1 | 0 | 1 | 0 | 0 | 1 | 1 | 0 | 1 | 1 | 0 | 0 | 0 | 3 | 0 | 0 | 1 | 6 | 3 | 19 |

| | | | | | | | | | | | | | | | | | | | | | | | |
|--|--|------|---|---|---|---|---|---|---|---|---|---|---|---|---|---|---|---|---|---|---|---|----|
| | оңалту ұйымдары Организации восстановительного лечения и медицинской реабилитации для детей | 2023 | 0 | 1 | 0 | 1 | 0 | 0 | 1 | 1 | 0 | 0 | 0 | 0 | 0 | 0 | 3 | 0 | 0 | 1 | 6 | 3 | 17 |
|--|--|------|---|---|---|---|---|---|---|---|---|---|---|---|---|---|---|---|---|---|---|---|----|

| № | Атауы Наименование | Жыл Год | Абай Область Абай | Ақмола Ақмолинская | Ақтөбе Ақтөбинская | Алматы Алматынская | Атырау Атырауская | Б.Қазақстан 3-Қазақстанская | Жамбыл Жамбылская | Жетісу Область Жетісу | Қарағанды Қарағандинская | Қостанай Қостанайская | Қызылорда Қызылординская | Маңғыстау Маңғыстауская | Павлодар Павлодарская | С.Қазақстан С-Қазақстанская | Түркістан Түркістанская | Ұлытау Область Ұлытау | Ш.Қазақстан В-Қазақстанская | Астана қ. республикасымен г.Астана с респ.орг. | Алматы қ. республикасымен г.Алматы с респ.орг. | Шымкент қ. г.Шымкент | ҚР РК |
|------|--|------------|----------------------|-----------------------|-----------------------|-----------------------|----------------------|--------------------------------|----------------------|--------------------------|-----------------------------|--------------------------|-----------------------------|----------------------------|--------------------------|--------------------------------|----------------------------|--------------------------|--------------------------------|--|--|-------------------------|----------|
| 1.25 | Паллиативті көмек (хоспис) Паллиативной помощи (хоспис) | 2022 | 1 | 0 | 0 | 1 | 0 | 0 | 0 | 0 | 0 | 0 | 0 | 0 | 1 | 0 | 0 | 0 | 0 | 0 | 1 | 0 | 4 |
| | | 2023 | 1 | 0 | 0 | 1 | 0 | 0 | 0 | 0 | 0 | 0 | 0 | 0 | 0 | 1 | 0 | 0 | 0 | 0 | 0 | 1 | 0 |
| 1.26 | Мейіркелік күтім ауруханалары Больницы сестринского ухода | 2022 | 0 | 0 | 0 | 0 | 0 | 0 | 0 | 0 | 0 | 0 | 0 | 0 | 0 | 0 | 0 | 0 | 0 | 0 | 0 | 0 | 0 |
| | | 2023 | 0 | 0 | 0 | 0 | 0 | 0 | 0 | 0 | 0 | 0 | 0 | 0 | 0 | 0 | 0 | 0 | 0 | 0 | 0 | 0 | 0 |
| 1.27 | Туберкулезге қарсы диспансер Противотуберкулезный диспансер | 2022 | 1 | 0 | 1 | 1 | 1 | 0 | 1 | 0 | 1 | 1 | 0 | 1 | 1 | 1 | 1 | 0 | 1 | 0 | 1 | 0 | 13 |
| | | 2023 | 0 | 0 | 1 | 1 | 1 | 0 | 1 | 0 | 1 | 1 | 0 | 1 | 1 | 1 | 1 | 1 | 1 | 0 | 1 | 0 | 13 |
| 1.28 | Онкологиялық диспансер Онкологический диспансер | 2022 | 1 | 0 | 0 | 1 | 1 | 1 | 1 | 1 | 0 | 1 | 1 | 1 | 1 | 0 | 0 | 0 | 1 | 0 | 1 | 1 | 13 |
| | | 2023 | 1 | 0 | 0 | 1 | 1 | 1 | 1 | 1 | 0 | 1 | 1 | 1 | 1 | 0 | 0 | 0 | 1 | 0 | 1 | 1 | 13 |
| 1.29 | Тері-венерологиялық диспансер Кожновенерологический диспансер | 2022 | 0 | 0 | 1 | 1 | 1 | 1 | 1 | 1 | 0 | 0 | 1 | 1 | 0 | 0 | 1 | 0 | 0 | 0 | 1 | 0 | 10 |
| | | 2023 | 0 | 0 | 0 | 1 | 1 | 1 | 1 | 1 | 0 | 0 | 1 | 1 | 0 | 0 | 1 | 0 | 0 | 0 | 1 | 0 | 9 |
| 1.30 | Психоневрологиялық диспансер Психоневрологический диспансер | 2022 | 0 | 0 | 1 | 2 | 0 | 0 | 0 | 0 | 1 | 0 | 0 | 1 | 1 | 1 | 1 | 0 | 1 | 0 | 1 | 0 | 10 |
| | | 2023 | 0 | 0 | 1 | 1 | 0 | 0 | 0 | 0 | 0 | 1 | 0 | 0 | 1 | 1 | 1 | 1 | 0 | 1 | 0 | 1 | 0 |
| 1.31 | Дәрігерлік денешынықтыру Врачебно-физкультурный | 2022 | 0 | 0 | 0 | 0 | 0 | 0 | 0 | 0 | 0 | 0 | 0 | 0 | 0 | 0 | 0 | 0 | 0 | 0 | 0 | 0 | 0 |
| | | 2023 | 0 | 0 | 0 | 0 | 0 | 0 | 0 | 0 | 0 | 0 | 0 | 0 | 0 | 0 | 0 | 0 | 0 | 0 | 0 | 0 | 0 |
| 1.32 | Эндокринологиялық диспансер Эндокринологический диспансер | 2022 | 0 | 0 | 0 | 0 | 0 | 0 | 0 | 0 | 0 | 0 | 0 | 0 | 0 | 0 | 0 | 0 | 0 | 0 | 0 | 0 | 0 |
| | | 2023 | 0 | 0 | 0 | 0 | 0 | 0 | 0 | 0 | 0 | 0 | 0 | 0 | 0 | 0 | 0 | 0 | 0 | 0 | 0 | 0 | 0 |
| 1.33 | Наркологиялық диспансер Наркологический диспансер | 2022 | 0 | 0 | 0 | 0 | 0 | 0 | 1 | 0 | 0 | 1 | 0 | 0 | 0 | 0 | 0 | 0 | 0 | 0 | 0 | 0 | 2 |
| | | 2023 | 0 | 0 | 0 | 0 | 0 | 0 | 0 | 1 | 0 | 1 | 0 | 0 | 0 | 0 | 0 | 0 | 0 | 0 | 0 | 0 | 2 |
| 1.34 | Кардиологиялық диспансер Кардиологический диспансер | 2022 | 0 | 0 | 0 | 0 | 0 | 0 | 0 | 0 | 0 | 0 | 0 | 0 | 0 | 0 | 0 | 0 | 0 | 0 | 0 | 0 | 0 |
| | | 2023 | 0 | 0 | 0 | 0 | 0 | 0 | 0 | 0 | 0 | 0 | 0 | 0 | 0 | 0 | 0 | 0 | 0 | 0 | 0 | 0 | 0 |
| 1.35 | Облыстық медицина орталығы Областной медицинский центр | 2022 | 0 | 0 | 1 | 0 | 0 | 0 | 0 | 0 | 0 | 0 | 0 | 0 | 0 | 0 | 0 | 0 | 0 | 0 | 0 | 0 | 1 |
| | | 2023 | 0 | 0 | 1 | 0 | 0 | 0 | 0 | 0 | 0 | 0 | 0 | 0 | 0 | 0 | 0 | 0 | 0 | 0 | 0 | 0 | 1 |
| 1.36 | Облыстық кардиология орталығы Областной кардиоцентр | 2022 | 0 | 0 | 0 | 0 | 1 | 1 | 0 | 1 | 0 | 0 | 0 | 0 | 1 | 0 | 0 | 0 | 0 | 0 | 0 | 1 | 5 |
| | | 2023 | 0 | 0 | 0 | 0 | 1 | 1 | 0 | 1 | 0 | 0 | 0 | 0 | 1 | 0 | 0 | 0 | 0 | 0 | 0 | 1 | 5 |

| | | | | | | | | | | | | | | | | | | | | | | | | |
|------|--|------|---|---|---|---|---|---|---|---|---|---|---|---|---|---|---|---|---|---|---|---|---|---|
| 1.37 | Обл. жақ-бет сүйек ауруханасы Обл. челюстно-лицевая больница | 2022 | 0 | 0 | 0 | 0 | 0 | 0 | 0 | 0 | 0 | 0 | 0 | 0 | 0 | 0 | 0 | 0 | 0 | 0 | 0 | 0 | 0 | |
| | | 2023 | 0 | 0 | 0 | 0 | 0 | 0 | 0 | 0 | 0 | 0 | 0 | 0 | 0 | 0 | 0 | 0 | 0 | 0 | 0 | 0 | 0 | 0 |
| 1.38 | Соғыс ардагерлеріне медициналық көмек көрсететін облыс орталығы Областной центр медпомощи ветеранам войны | 2022 | 0 | 0 | 0 | 0 | 0 | 0 | 0 | 0 | 0 | 0 | 0 | 0 | 0 | 0 | 0 | 0 | 0 | 0 | 0 | 0 | 0 | 0 |
| | | 2023 | 0 | 0 | 0 | 0 | 0 | 0 | 0 | 0 | 0 | 0 | 0 | 0 | 0 | 0 | 0 | 0 | 0 | 0 | 0 | 0 | 0 | 0 |
| 1.39 | Облыстық травматология және ортопедия орталығы Обл.центр травматолог и ортопедии | 2022 | 0 | 0 | 0 | 0 | 0 | 0 | 0 | 0 | 0 | 0 | 0 | 0 | 0 | 0 | 0 | 0 | 0 | 0 | 0 | 0 | 0 | 0 |
| | | 2023 | 0 | 0 | 0 | 0 | 0 | 0 | 0 | 0 | 0 | 0 | 0 | 0 | 0 | 0 | 0 | 0 | 0 | 0 | 0 | 0 | 0 | 0 |

| № | Атауы Наименование | Жыл Год | Абай Область Абай | Ақмола Ақмола | Ақтөбе Ақтөбінская | Алматы Алматы | Атырау Атырауская | Б.Қазақстан 3-Қазақстан | Жамбыл Жамбыл | Жетісу Область Жетісу | Қарағанды Қарағандиная | Қостанай Қостанай | Қызылорда Қызылордінская | Маңғыстау Маңғыстауская | Павлодар Павлодар | С.Қазақстан С-Қазақстан | Түркістан Түркістан | Ұлытау Область Ұлытау | Ш.Қазақстан В-Қазақстан | Астана қ. республикасымен г.Астана с респ.орг. | Алматы қ. республикасымен г.Алматы с респ.орг. | Шымкент қ. г.Шымкент | ҚР РК |
|-----|---|------------|----------------------|------------------|-----------------------|------------------|----------------------|----------------------------|------------------|--------------------------|---------------------------|----------------------|-----------------------------|----------------------------|----------------------|----------------------------|------------------------|--------------------------|----------------------------|--|--|-------------------------|----------|
| 2 | Амбулаториялық-емханалық ұйымдар (АЕҰ) БАРЛЫҒЫ Амбулаторно-поликлинические организации (АПО) ВСЕГО | 2022 | 115 | 108 | 124 | 184 | 80 | 96 | 154 | 126 | 100 | 76 | 124 | 53 | 80 | 80 | 243 | 15 | 103 | 27 | 45 | 25 | 1958 |
| | | 2023 | 113 | 108 | 121 | 183 | 73 | 96 | 154 | 115 | 94 | 76 | 124 | 56 | 80 | 80 | 254 | 17 | 100 | 24 | 48 | 22 | 1938 |
| 2.1 | Дербес АЕҰ АПО (самостоятельные) | 2022 | 10 | 4 | 10 | 1 | 9 | 7 | 8 | 3 | 13 | 8 | 7 | 6 | 7 | 5 | 5 | 2 | 5 | 17 | 37 | 14 | 178 |
| | | 2023 | 10 | 5 | 10 | 1 | 9 | 7 | 8 | 4 | 13 | 8 | 7 | 7 | 6 | 5 | 5 | 3 | 5 | 17 | 41 | 15 | 186 |
| | Дербес консультативтік-диагностикалық орталықтар Консультативно-диагностические центры самостоятельные | 2022 | 0 | 0 | 0 | 0 | 0 | 0 | 0 | 0 | 0 | 0 | 0 | 0 | 0 | 0 | 0 | 0 | 0 | 0 | 0 | 1 | 1 |
| | | 2023 | 0 | 0 | 0 | 0 | 0 | 0 | 0 | 0 | 0 | 0 | 0 | 0 | 0 | 0 | 0 | 0 | 0 | 0 | 0 | 1 | 1 |
| | Қалалық емханалар Городские поликлиники | 2022 | 5 | 1 | 7 | 0 | 6 | 6 | 6 | 3 | 11 | 6 | 6 | 4 | 4 | 3 | 3 | 2 | 2 | 15 | 32 | 12 | 134 |
| | | 2023 | 5 | 2 | 7 | 0 | 6 | 6 | 6 | 3 | 11 | 6 | 6 | 4 | 4 | 3 | 3 | 2 | 2 | 15 | 37 | 13 | 141 |
| | Орталық аудандық емханалар Центральные районные поликлиники | 2022 | 0 | 0 | 0 | 0 | 0 | 0 | 0 | 0 | 0 | 0 | 0 | 0 | 0 | 0 | 0 | 0 | 0 | 0 | 0 | 0 | 0 |
| | | 2023 | 0 | 0 | 0 | 0 | 0 | 0 | 0 | 0 | 0 | 0 | 0 | 0 | 0 | 0 | 0 | 0 | 0 | 0 | 0 | 0 | 0 |
| | Аудандық емханалар Районные поликлиники | 2022 | 0 | 0 | 0 | 0 | 0 | 0 | 0 | 0 | 0 | 0 | 0 | 0 | 1 | 0 | 1 | 0 | 0 | 0 | 0 | 0 | 2 |
| | | 2023 | 0 | 1 | 0 | 0 | 0 | 0 | 0 | 0 | 0 | 0 | 0 | 0 | 1 | 0 | 1 | 0 | 0 | 0 | 0 | 0 | 3 |
| | Ауылдық емханалар Сельские поликлиники | 2022 | 1 | 1 | 0 | 0 | 0 | 0 | 0 | 0 | 0 | 0 | 0 | 1 | 0 | 0 | 0 | 0 | 0 | 0 | 0 | 0 | 3 |
| | | 2023 | 0 | 0 | 0 | 0 | 0 | 0 | 0 | 0 | 0 | 0 | 0 | 1 | 0 | 0 | 0 | 0 | 0 | 0 | 0 | 0 | 1 |
| | Әйелдер кеңестері Женские консультации | 2022 | 0 | 0 | 0 | 0 | 0 | 0 | 0 | 0 | 0 | 0 | 0 | 0 | 0 | 0 | 0 | 0 | 0 | 0 | 0 | 0 | 0 |
| | | 2023 | 0 | 0 | 0 | 0 | 0 | 0 | 0 | 0 | 0 | 0 | 0 | 0 | 0 | 0 | 0 | 0 | 0 | 0 | 0 | 0 | 0 |
| | Балалар емханалары Детская поликлиника | 2022 | 0 | 0 | 0 | 0 | 0 | 0 | 0 | 0 | 0 | 0 | 0 | 0 | 0 | 0 | 0 | 0 | 0 | 0 | 0 | 0 | 0 |
| | | 2023 | 0 | 0 | 0 | 0 | 0 | 0 | 0 | 0 | 0 | 0 | 0 | 0 | 0 | 0 | 0 | 0 | 0 | 0 | 0 | 0 | 0 |
| | БМСК орталықтары Центры ПМСП | 2022 | 2 | 1 | 1 | 0 | 0 | 0 | 0 | 0 | 0 | 0 | 0 | 0 | 0 | 0 | 0 | 0 | 1 | 1 | 4 | | 10 |
| | | 2023 | 2 | 1 | 1 | 0 | 0 | 0 | 0 | 0 | 0 | 0 | 0 | 0 | 0 | 0 | 0 | 0 | 1 | 1 | 3 | 0 | 9 |
| | Дәрігерлік амбулаториялар (дербес) Врачебные амбулатории (самостоятельные) | 2022 | 2 | 0 | 0 | 0 | 1 | 0 | 0 | 0 | 0 | 0 | 0 | 0 | 1 | 0 | 0 | 0 | 0 | 0 | 0 | 0 | 4 |
| | | 2023 | 2 | 0 | 0 | 0 | 1 | 0 | 0 | 0 | 0 | 0 | 0 | 0 | 0 | 0 | 0 | 0 | 0 | 0 | 0 | 0 | 3 |

| № | Атауы Наименование | Жыл Год | Абай | Ақмола | Ақтөбе | Алматы | Атырау | Б.Қазақстан | Жамбыл | Жетісу | Қарағанды | Қостанай | Қызылорда | Маңғыстау | Павлодар | С.Қазақстан | Түркістан | Ұлытау | Ш.Қазақстан | Астана қ. | Алматы қ. | Шымкент қ. | ҚР | |
|---|---|------------|--------------|-----------------------|-----------------------|-----------------------|----------------------|----------------------------|----------------------|--------------------------|-----------------------------|--------------------------|-----------------------------|----------------------------|--------------------------|----------------------------|----------------------------|--------------------------|----------------------------|--|--|-------------------------|----|----|
| | | | Область Абай | Ақмола Ақмолинская | Ақтөбе Ақтөбинская | Алматы Алматинская | Атырау Атырауская | Б.Қазақстан 3-Қазақстан | Жамбыл Жамбылская | Жетісу Область Жетісу | Қарағанды Қарағандинская | Қостанай Қостанайская | Қызылорда Қызылординская | Маңғыстау Маңғыстауская | Павлодар Павлодарская | С.Қазақстан С-Қазақстан | Түркістан Туркестанская | Ұлытау Область Ұлытау | Ш.Қазақстан В-Қазақстан | Астана қ. республикаларымен г.Астана с респ.орг. | Алматы қ. республикаларымен г.Алматы с респ.орг. | Шымкент қ. г.Шымкент | РҚ | |
| | ЖКТБ-ның алдын алу және оған қарсы күрес жөніндегі орталықтары Центры по профилактике и борьбе со СПИД | 2022 | 0 | 1 | 1 | 1 | 1 | 1 | 1 | 0 | 1 | 1 | 1 | 1 | 1 | 1 | 1 | 0 | 1 | 1 | 1 | 1 | 17 | |
| | | 2023 | 1 | 1 | 1 | 1 | 1 | 1 | 1 | 1 | 0 | 1 | 1 | 1 | 1 | 1 | 1 | 1 | 1 | 1 | 1 | 1 | 1 | 19 |
| | Төсек-орны жоқ диспансерлер Диспансеры без коек | 2022 | 0 | 0 | 0 | 0 | 0 | 0 | 0 | 0 | 0 | 0 | 0 | 0 | 0 | 0 | 0 | 0 | 0 | 0 | 0 | 0 | 0 | 0 |
| | | 2023 | 0 | 0 | 0 | 0 | 0 | 0 | 0 | 0 | 1 | 0 | 0 | 0 | 0 | 0 | 0 | 0 | 0 | 0 | 0 | 0 | 0 | 1 |
| | Стоматологиялық емхана (ересектерге арналған) Стоматологическая поликлиника(взрослая) | 2022 | 0 | 0 | 0 | 0 | 0 | 0 | 1 | 0 | 1 | 0 | 0 | 0 | 0 | 1 | 0 | 0 | 0 | 0 | 0 | 0 | 0 | 3 |
| | | 2023 | 0 | 0 | 0 | 0 | 0 | 0 | 0 | 1 | 0 | 1 | 0 | 0 | 1 | 0 | 1 | 0 | 0 | 0 | 0 | 0 | 0 | 4 |
| | Балалар стоматологиялық емханасы Детская стоматологическая поликлиника | 2022 | 0 | 0 | 1 | 0 | 1 | 0 | 0 | 0 | 0 | 1 | 0 | 0 | 0 | 0 | 0 | 0 | 1 | 0 | 0 | 0 | 0 | 4 |
| | | 2023 | 0 | 0 | 1 | 0 | 1 | 0 | 0 | 0 | 0 | 0 | 1 | 0 | 0 | 0 | 0 | 0 | 1 | 0 | 0 | 0 | 0 | 4 |
| | ЖОО және ҒЗИ стоматологиялық емханалары Стом поликлиники ВУЗов и НИИ | 2022 | 0 | 0 | 0 | 0 | 0 | 0 | 0 | 0 | 0 | 0 | 0 | 0 | 0 | 0 | 0 | 0 | 0 | 0 | 0 | 0 | 0 | 0 |
| | | 2023 | 0 | 0 | 0 | 0 | 0 | 0 | 0 | 0 | 0 | 0 | 0 | 0 | 0 | 0 | 0 | 0 | 0 | 0 | 0 | 0 | 0 | 0 |

| № | Атауы Наименование | Жыл Год | Абай Область Абай | Ақмола Ақмолинская | Ақтөбе Актюбинская | Алматы Алматинская | Атырау Атырауская | Б.Қазақстан 3-Қазақстанская | Жамбыл Жамбылская | Жетісу Область Жетісу | Қарағанды Қарагандинская | Қостанай Қостанайская | Қызылорда Қызылординская | Маңғыстау Мангистауская | Павлодар Павлодарская | С.Қазақстан С-Қазақстанская | Түркістан Туркестанская | Ұлытау Область Ұлытау | Ш.Қазақстан В-Қазақстанская | Астана қ. республикасымен г.Астана с респ.орг. | Алматы қ. республикасымен г.Алматы с респ.орг. | Шымкент қ. г.Шымкент | ҚР РК |
|-------|---|------------|----------------------|-----------------------|-----------------------|-----------------------|----------------------|--------------------------------|----------------------|--------------------------|-----------------------------|--------------------------|-----------------------------|----------------------------|--------------------------|--------------------------------|----------------------------|--------------------------|--------------------------------|--|--|-------------------------|----------|
| 2.2 | Стационарлық және амбулаториялық-емханалық көмек көрсететін АЕҰ және АЕ бөлімшелері (барлығы) АПО и отделения входящие в состав орг-ции. оказыв. стац. и амб-полик.помощь (всего) | 2022 | 105 | 104 | 114 | 188 | 73 | 89 | 146 | 123 | 87 | 68 | 117 | 47 | 74 | 75 | 238 | 13 | 98 | 10 | 8 | 11 | 1786 |
| | | 2023 | 103 | 103 | 111 | 182 | 64 | 89 | 146 | 111 | 81 | 68 | 117 | 49 | 74 | 75 | 249 | 14 | 95 | 8 | 7 | 7 | 1753 |
| 2.2.1 | оның ішінде аурухана құрамына кіретін консультативтік-диагностикалық және емханалық бөлімшелер из них консультативно-диагностические и поликлинические отделения. входящие в состав | 2022 | 13 | 18 | 22 | 33 | 17 | 22 | 16 | 23 | 27 | 28 | 13 | 12 | 17 | 17 | 21 | 6 | 18 | 10 | 8 | 3 | 344 |
| | | 2023 | 13 | 18 | 19 | 29 | 16 | 22 | 16 | 24 | 21 | 28 | 12 | 15 | 18 | 17 | 21 | 7 | 18 | 8 | 7 | 4 | 333 |
| | облыстық аурухана областной больницы | 2022 | 0 | 1 | 0 | 1 | 2 | 1 | 0 | 1 | 1 | 1 | 0 | 1 | 1 | 1 | 1 | 0 | 2 | 0 | 0 | 0 | 14 |
| 2023 | | 0 | 1 | 0 | 1 | 2 | 1 | 0 | 1 | 1 | 1 | 1 | 0 | 1 | 1 | 1 | 1 | 0 | 2 | 0 | 0 | 0 | 14 |
| | облыстық балалар ауруханасы областной детской больницы | 2022 | 0 | 1 | 1 | 1 | 1 | 1 | 1 | 0 | 1 | 1 | 0 | 0 | 1 | 1 | 0 | 0 | 0 | 0 | 0 | 0 | 10 |
| 2023 | | 0 | 1 | 0 | 1 | 1 | 1 | 1 | 1 | 0 | 1 | 1 | 0 | 1 | 1 | 1 | 0 | 0 | 0 | 0 | 0 | 0 | 10 |
| | қалалық аурухана городской больницы | 2022 | 2 | 1 | 1 | 1 | 0 | 0 | 1 | 1 | 12 | 4 | 1 | 0 | 1 | 0 | 0 | 3 | 3 | 6 | 3 | 2 | 42 |
| 2023 | | 2 | 0 | 1 | 1 | 0 | 0 | 0 | 1 | 1 | 5 | 4 | 1 | 1 | 2 | 0 | 0 | 3 | 3 | 4 | 3 | 2 | 34 |
| | қалалық балалар ауруханасы городской детской больницы | 2022 | 0 | 0 | 0 | 0 | 0 | 0 | 0 | 0 | 0 | 0 | 0 | 0 | 0 | 0 | 0 | 0 | 0 | 0 | 0 | 0 | 0 |
| 2023 | | 0 | 0 | 0 | 0 | 0 | 0 | 0 | 0 | 0 | 0 | 0 | 0 | 0 | 0 | 0 | 0 | 0 | 0 | 1 | 0 | 0 | 1 |
| | орталық аудандық аурухана центральной районной больницы | 2022 | 0 | 0 | 0 | 5 | 1 | 0 | 10 | 7 | 7 | 0 | 4 | 4 | 1 | 0 | 12 | 2 | 0 | 0 | 0 | 0 | 53 |
| 2023 | | 0 | 0 | 0 | 5 | 1 | 0 | 10 | 7 | 7 | 0 | 4 | 4 | 0 | 0 | 0 | 12 | 2 | 0 | 0 | 0 | 0 | 52 |
| | аудандық аурухана районной больницы | 2022 | 9 | 14 | 13 | 5 | 6 | 15 | 0 | 0 | 0 | 16 | 3 | 2 | 9 | 12 | 5 | 0 | 9 | 0 | 0 | 0 | 118 |
| 2023 | | 9 | 14 | 13 | 5 | 6 | 15 | 0 | 0 | 0 | 0 | 16 | 3 | 2 | 9 | 12 | 5 | 0 | 9 | 0 | 0 | 0 | 118 |
| | ауданаралық аурухана межрайонные больницы | 2022 | 0 | 1 | 0 | 2 | 0 | 0 | 0 | 1 | 0 | 0 | 0 | 0 | 0 | 1 | 0 | 0 | 1 | 0 | 0 | 0 | 6 |
| 2023 | | 0 | 1 | 0 | 2 | 0 | 0 | 0 | 0 | 1 | 0 | 0 | 0 | 0 | 0 | 1 | 0 | 0 | 1 | 0 | 0 | 0 | 6 |
| | ауылдық және ауылдық учаскелік аурухана сельской и сельской участковой больницы | 2022 | 1 | 0 | 1 | 13 | 3 | 0 | 0 | 9 | 4 | 2 | 0 | 1 | 1 | 0 | 0 | 1 | 0 | 0 | 0 | 0 | 36 |
| 2023 | | 0 | 0 | 1 | 10 | 3 | 0 | 0 | 0 | 9 | 4 | 2 | 0 | 1 | 1 | 0 | 0 | 1 | 0 | 0 | 0 | 0 | 32 |

| № | Атауы Наименование | Жыл Год | Аймақтар мен қалалар | | | | | | | | | | | | | | | | | | | | ҚР РҚ |
|---|---|------------|----------------------|-----------------------|-----------------------|-----------------------|----------------------|----------------------------|----------------------|--------------------------|-----------------------------|--------------------------|-----------------------------|----------------------------|--------------------------|----------------------------|----------------------------|--------------------------|----------------------------|--|--|-------------------------|----------|
| | | | Абай Область Абай | Ақмола Ақмолинская | Ақтөбе Ақтөбинская | Алматы Алматынская | Атырау Атырауская | Б.Қазақстан 3-Қазақстан | Жамбыл Жамбылская | Жетісу Область Жетісу | Қарағанды Қарағандинская | Қостанай Қостанайская | Қызылорда Қызылординская | Маңғыстау Маңғыстауская | Павлодар Павлодарская | С.Қазақстан С-Қазақстан | Түркістан Түркістанская | Ұлытау Область Ұлытау | Ш.Қазақстан В-Қазақстан | Астана қ. республикасымен г.Астана с респ.орг. | Алматы қ. республикасымен г.Алматы с респ.орг. | Шымкент қ. г.Шымкент | |
| | Балаларға арналған жұқпалы аурулар ауруханасы Инфекционные больницы для детей | 2022 | 0 | 0 | 0 | 0 | 0 | 0 | 0 | 0 | 0 | 0 | 0 | 0 | 0 | 0 | 0 | 0 | 0 | 0 | 0 | 0 | 0 |
| | | 2023 | 0 | 0 | 0 | 0 | 0 | 0 | 0 | 0 | 0 | 0 | 0 | 0 | 0 | 0 | 0 | 0 | 0 | 0 | 0 | 0 | 0 |
| | Перинаталдық орталықтар (адам репродукция орталығы) Перинатальные центры (центры репродукции человека) | 2022 | 0 | 0 | 1 | 0 | 0 | 1 | 0 | 0 | 0 | 0 | 1 | 0 | 0 | 0 | 0 | 0 | 0 | 0 | 0 | 0 | 3 |
| | | 2023 | 0 | 0 | 1 | 0 | 0 | 1 | 0 | 0 | 0 | 0 | 1 | 1 | 1 | 0 | 0 | 0 | 0 | 1 | 0 | 0 | 6 |
| | Офтальмологиялық ауруханалар Офтальмологические больницы | 2022 | 0 | 0 | 0 | 0 | 1 | 0 | 0 | 0 | 1 | 0 | 0 | 0 | 0 | 0 | 0 | 0 | 0 | 0 | 0 | 0 | 2 |
| | | 2023 | 0 | 0 | 0 | 0 | 1 | 0 | 0 | 0 | 1 | 0 | 0 | 0 | 0 | 0 | 0 | 0 | 0 | 0 | 0 | 0 | 2 |
| | Психиатриялық ауруханалар Психиатрические больницы | 2022 | 0 | 0 | 0 | 0 | 0 | 1 | 0 | 0 | 0 | 0 | 0 | 0 | 0 | 0 | 0 | 0 | 0 | 0 | 0 | 0 | 2 |
| | | 2023 | 0 | 1 | 0 | 0 | 0 | 1 | 0 | 1 | 0 | 0 | 0 | 0 | 0 | 0 | 0 | 0 | 0 | 0 | 0 | 0 | 3 |
| | Жедел медициналық жәрдем ауруханалары Больницы скорой медицинской помощи | 2022 | 0 | 0 | 1 | 0 | 0 | 0 | 0 | 0 | 0 | 0 | 0 | 0 | 0 | 0 | 0 | 0 | 0 | 0 | 0 | 0 | 1 |
| | | 2023 | 0 | 0 | 1 | 0 | 0 | 0 | 0 | 0 | 0 | 0 | 0 | 0 | 0 | 0 | 0 | 0 | 0 | 0 | 0 | 0 | 1 |
| | Диспансерлік бөлімшелер диспансерные отделения | 2022 | 1 | 0 | 3 | 5 | 3 | 2 | 4 | 3 | 2 | 3 | 2 | 4 | 3 | 2 | 3 | 0 | 3 | 0 | 4 | 1 | 48 |
| | | 2023 | 1 | 0 | 1 | 4 | 2 | 2 | 4 | 3 | 2 | 3 | 2 | 4 | 3 | 2 | 3 | 1 | 3 | 0 | 3 | 1 | 44 |
| | ҒЗИ және ҒО емханалық бөлімшелері Поликлинические отделения НИИ. НЦ | 2022 | 0 | 0 | 1 | 0 | 0 | 0 | 0 | 0 | 0 | 1 | 0 | 0 | 0 | 0 | 0 | 0 | 0 | 4 | 1 | 0 | 7 |
| | | 2023 | 1 | 0 | 1 | 0 | 0 | 0 | 0 | 0 | 1 | 0 | 1 | 0 | 0 | 0 | 0 | 0 | 0 | 2 | 1 | 0 | 7 |
| | Облыстық медицина орталығы Областной медцентр | 2022 | 0 | 0 | 0 | 0 | 0 | 0 | 0 | 0 | 0 | 0 | 0 | 0 | 0 | 0 | 0 | 0 | 0 | 0 | 0 | 0 | 0 |
| | | 2023 | 0 | 0 | 0 | 0 | 0 | 0 | 0 | 0 | 0 | 0 | 0 | 0 | 0 | 0 | 0 | 0 | 0 | 0 | 0 | 0 | 0 |
| | Облыстық кардиология орталығы Областной кардиоцентр | 2022 | 0 | 0 | 0 | 0 | 0 | 1 | 0 | 1 | 0 | 0 | 0 | 0 | 0 | 0 | 0 | 0 | 0 | 0 | 0 | 0 | 2 |
| | | 2023 | 0 | 0 | 0 | 0 | 0 | 1 | 0 | 1 | 0 | 0 | 0 | 0 | 0 | 0 | 0 | 0 | 0 | 0 | 0 | 1 | 3 |
| | Облыстық травматология және ортопедия орталығы Обл.центр ортопед и травматологии | 2022 | 0 | 0 | 0 | 0 | 0 | 0 | 0 | 0 | 0 | 0 | 0 | 0 | 0 | 0 | 0 | 0 | 0 | 0 | 0 | 0 | 0 |
| | | 2023 | 0 | 0 | 0 | 0 | 0 | 0 | 0 | 0 | 0 | 0 | 0 | 0 | 0 | 0 | 0 | 0 | 0 | 0 | 0 | 0 | 0 |

| № | Атауы Наименование | Жыл Год | Абай Область Абай | Ақмола Ақмолинская | Ақтөбе Ақтөбинская | Алматы Алматынская | Атырау Атырауская | Б.Қазақстан 3-Қазақстан | Жамбыл Жамбылская | Жетісу Область Жетісу | Қарағанды Қарағандинская | Қостанай Қостанайская | Қызылорда Қызылординская | Маңғыстау Маңғыстауская | Павлодар Павлодарская | С.Қазақстан С-Қазақстан | Түркістан Түркістанская | Ұлытау Область Ұлытау | Ш.Қазақстан В-Қазақстан | Астана қ. республикасымен г.Астана с респ.орг. | Алматы қ. республикасымен г.Алматы с респ.орг. | Шымкент қ. г.Шымкент | ҚР РҚ |
|-------|--|------------|----------------------|-----------------------|-----------------------|-----------------------|----------------------|----------------------------|----------------------|--------------------------|-----------------------------|--------------------------|-----------------------------|----------------------------|--------------------------|----------------------------|----------------------------|--------------------------|----------------------------|--|--|-------------------------|----------|
| 2.2.2 | Аурухана ұйымдарының құрамына кіретін дәрігерлік амбулаториялар Врачебные амбулатории, входящие в состав больничных организаций | 2022 | 85 | 76 | 83 | 145 | 46 | 62 | 121 | 96 | 60 | 38 | 93 | 28 | 42 | 58 | 172 | 7 | 76 | 0 | 0 | 0 | 1288 |
| | | 2023 | 84 | 76 | 83 | 147 | 40 | 62 | 121 | 82 | 60 | 38 | 93 | 28 | 42 | 58 | 179 | 7 | 74 | 0 | 0 | 0 | 1274 |
| 2.2.3 | Аурухана ұйымдарының құрамына кіретін БМСК орталықтары центры ПМСП, входящие в состав больничных организаций | 2022 | 0 | 0 | 0 | 5 | 0 | 0 | 6 | 0 | 0 | 0 | 5 | 3 | 0 | 0 | 26 | 0 | 2 | 0 | 0 | 0 | 45 |
| | | 2023 | 0 | 0 | 0 | 0 | 0 | 0 | 6 | 0 | 0 | 0 | 5 | 3 | 0 | 0 | 29 | 0 | 0 | 0 | 0 | 0 | 43 |
| 2.2.4 | АЕҰ-ң құрамына кіретін дәрігерлік амбулаториялар Врачебные амбулатории, входящие в состав АПО | 2022 | 7 | 10 | 7 | 0 | 10 | 5 | 1 | 4 | 0 | 2 | 6 | 3 | 15 | 0 | 17 | 0 | 0 | 0 | 0 | 8 | 95 |
| | | 2023 | 6 | 9 | 7 | 0 | 8 | 5 | 0 | 5 | 0 | 2 | 7 | 2 | 14 | 0 | 18 | 0 | 3 | 0 | 0 | 3 | 89 |
| 2.2.5 | АЕҰ-ң құрамына кіретін БМСК орталықтары центры ПМСП, входящие в состав АПО | 2022 | 0 | 0 | 2 | 5 | 0 | 0 | 2 | 0 | 0 | 0 | 0 | 1 | 0 | 0 | 2 | 0 | 2 | 0 | 0 | 0 | 14 |
| | | 2023 | 0 | 0 | 2 | 6 | 0 | 0 | 3 | 0 | 0 | 0 | 0 | 1 | 0 | 0 | 2 | 0 | 0 | 0 | 0 | 0 | 14 |
| 3 | ФАП ФАП | 2022 | 25 | 38 | 14 | 66 | 11 | 60 | 53 | 37 | 47 | 73 | 25 | 5 | 24 | 41 | 265 | 14 | 33 | 0 | 0 | 0 | 831 |
| | | 2023 | 24 | 38 | 14 | 68 | 10 | 60 | 57 | 53 | 49 | 73 | 25 | 6 | 24 | 41 | 265 | 14 | 34 | 0 | 0 | 0 | 855 |
| 4 | Медпунктер Медицинские пункты | 2022 | 124 | 327 | 196 | 88 | 28 | 207 | 152 | 139 | 143 | 329 | 89 | 8 | 202 | 400 | 208 | 14 | 179 | 0 | 0 | 0 | 2833 |
| | | 2023 | 118 | 326 | 196 | 90 | 28 | 207 | 147 | 129 | 136 | 308 | 87 | 8 | 198 | 396 | 204 | 14 | 168 | 0 | 0 | 0 | 2760 |
| 5 | МК(үй-жайсыз) Медработник без помещения | 2022 | 0 | 0 | 0 | 0 | 0 | 0 | 5 | 0 | 0 | 0 | 0 | 0 | 0 | 0 | 0 | 0 | 0 | 0 | 0 | 0 | 5 |
| | | 2023 | 4 | 0 | 0 | 0 | 0 | 0 | 0 | 6 | 0 | 0 | 0 | 0 | 0 | 0 | 0 | 0 | 9 | 0 | 0 | 0 | 19 |
| 6 | Санаторлық-курорттық ұйымдар Санаторно-курортные организации | 2022 | 0 | 0 | 0 | 0 | 1 | 0 | 1 | 0 | 2 | 0 | 0 | 1 | 0 | 0 | 1 | 1 | 0 | 0 | 1 | 0 | 8 |
| | | 2023 | 0 | 0 | 0 | 0 | 1 | 0 | 0 | 0 | 1 | 0 | 0 | 1 | 0 | 0 | 1 | 1 | 0 | 0 | 1 | 0 | 6 |
| 7 | СӨСҚ орталықтары Центры ФЗОЖ | 2022 | 0 | 0 | 0 | 0 | 0 | 0 | 0 | 0 | 0 | 0 | 0 | 0 | 0 | 0 | 0 | 0 | 0 | 0 | 0 | 0 | 0 |
| | | 2023 | 0 | 0 | 0 | 0 | 0 | 0 | 0 | 0 | 0 | 0 | 0 | 0 | 0 | 0 | 0 | 0 | 0 | 0 | 0 | 0 | 0 |

| № | Атауы Наименование | Жыл Год | Абай Область Абай | Ақмола Ақмолинская | Ақтөбе Ақтөбинская | Алматы Алматинская | Атырау Атырауская | Б.Қазақстан 3-Қазақстанская | Жамбыл Жамбылская | Жетісу Область Жетісу | Қарағанды Қарағандинская | Қостанай Қостанайская | Қызылорда Қызылординская | Маңғыстау Маңғыстауская | Павлодар Павлодарская | С.Қазақстан С-Қазақстанская | Түркістан Түркістанская | Ұлытау Область Ұлытау | Ш.Қазақстан В-Қазақстанская | Астана қ. респ.ұйымдарымен г.Астана с респ.орг. | Алматы қ. респ.ұйымдарымен г.Алматы с респ.орг. | Шымкент қ. г.Шымкент | ҚР РҚ | |
|----|---|------------|----------------------|-----------------------|-----------------------|-----------------------|----------------------|--------------------------------|----------------------|--------------------------|-----------------------------|--------------------------|-----------------------------|----------------------------|--------------------------|--------------------------------|----------------------------|--------------------------|--------------------------------|---|---|-------------------------|----------|----|
| 8 | Электронды денсаулық сақтаудың республикалық орталығы Республиканский центр электронного здравоохранения | 2022 | 0 | 1 | 1 | 1 | 1 | 1 | 1 | 0 | 1 | 1 | 1 | 1 | 1 | 1 | 1 | 0 | 1 | 1 | 1 | 1 | 17 | |
| | | 2023 | 0 | 0 | 0 | 0 | 0 | 0 | 0 | 0 | 0 | 0 | 0 | 0 | 0 | 0 | 0 | 0 | 0 | 0 | 0 | 0 | 0 | 0 |
| 9 | Денсаулық сақтауды дамытудың Ұлттық ғылыми орталығының филиалдары /Филиалы Национального научного центра развития здравоохранения | 2022 | 0 | 0 | 0 | 0 | 0 | 0 | 0 | 0 | 0 | 0 | 0 | 0 | 0 | 0 | 0 | 0 | 0 | 0 | 0 | 0 | 0 | |
| | | 2023 | 1 | 1 | 1 | 1 | 1 | 1 | 1 | 1 | 1 | 1 | 1 | 1 | 1 | 1 | 1 | 1 | 1 | 1 | 1 | 1 | 1 | 20 |
| 10 | Паталогоанатомиялық бюро Патологоанатомическое бюро | 2022 | 1 | 0 | 1 | 0 | 1 | 1 | 1 | 0 | 0 | 1 | 1 | 0 | 0 | 0 | 1 | 0 | 1 | 1 | 1 | 0 | 11 | |
| | | 2023 | 1 | 0 | 1 | 0 | 1 | 1 | 1 | 0 | 0 | 1 | 1 | 0 | 0 | 0 | 1 | 0 | 1 | 1 | 1 | 0 | 11 | |
| 11 | Балалар үйі Дом ребенка | 2022 | 1 | 1 | 1 | 0 | 1 | 1 | 1 | 1 | 1 | 2 | 1 | 1 | 1 | 1 | 0 | 1 | 1 | 1 | 1 | 1 | 1 | 19 |
| | | 2023 | 1 | 1 | 1 | 1 | 1 | 1 | 1 | 1 | 1 | 2 | 1 | 1 | 1 | 1 | 0 | 1 | 1 | 1 | 1 | 1 | 1 | 20 |
| 12 | Жедел медициналық жәрдем станциялары Станции скорой медицинской помощи | 2022 | 1 | 1 | 1 | 1 | 1 | 1 | 1 | 1 | 1 | 1 | 1 | 1 | 1 | 1 | 1 | 0 | 1 | 2 | 2 | 1 | 21 | |
| | | 2023 | 1 | 1 | 1 | 1 | 1 | 1 | 1 | 1 | 1 | 1 | 1 | 1 | 1 | 1 | 1 | 1 | 1 | 2 | 2 | 1 | 22 | |
| 13 | Қан орталықтары Центры крови | 2022 | 1 | 1 | 1 | 1 | 1 | 1 | 1 | 1 | 1 | 1 | 1 | 1 | 1 | 1 | 0 | 0 | 1 | 1 | 1 | 1 | 18 | |
| | | 2023 | 1 | 1 | 1 | 1 | 1 | 1 | 1 | 1 | 1 | 1 | 1 | 1 | 1 | 1 | 0 | 0 | 1 | 1 | 1 | 1 | 18 | |

| № | Атауы Наименование | Жыл Год | Город | | | | | | | | | | | | | | | | | | | | |
|------|---|------------|----------------------|-----------------------|-----------------------|-----------------------|----------------------|--------------------------------|----------------------|--------------------------|-----------------------------|--------------------------|-----------------------------|----------------------------|--------------------------|--------------------------------|----------------------------|--------------------------|--------------------------------|--|--|-------------------------|----------|
| | | | Абай Область Абай | Ақмола Ақмолинская | Ақтөбе Ақтөбинская | Алматы Алматинская | Атырау Атырауская | Б.Қазақстан 3-Қазақстанская | Жамбыл Жамбылская | Жетісу Область Жетісу | Қарағанды Қарағандинская | Қостанай Қостанайская | Қызылорда Қызылординская | Манғыстау Манғыстауская | Павлодар Павлодарская | С.Қазақстан С-Қазақстанская | Түркістан Түркістанская | Ұлытау Область Ұлытау | Ш.Қазақстан В-Қазақстанская | Астана қ. республикасымен г.Астана с респ.орг. | Алматы қ. республикасымен г.Алматы с респ.орг. | Шымкент қ. г.Шымкент | ҚР РК |
| 1 | Ауруханалық ұйымдар Больничные организации | 2022 | 11 | 17 | 16 | 12 | 12 | 10 | 13 | 13 | 17 | 14 | 14 | 9 | 12 | 10 | 18 | 4 | 13 | 16 | 42 | 15 | 288 |
| | | 2023 | 19 | 17 | 14 | 11 | 12 | 10 | 14 | 15 | 17 | 12 | 13 | 8 | 13 | 10 | 18 | 5 | 13 | 19 | 43 | 15 | 298 |
| 1.1 | Облыстық ауруханалар Областные больницы | 2022 | 0 | 2 | 0 | 1 | 2 | 1 | 1 | 2 | 1 | 1 | 1 | 1 | 1 | 1 | 1 | 0 | 3 | 0 | 0 | 0 | 19 |
| | | 2023 | 0 | 2 | 0 | 1 | 2 | 1 | 1 | 2 | 1 | 1 | 1 | 1 | 1 | 1 | 1 | 0 | 3 | 0 | 0 | 0 | 19 |
| 1.2 | Облыстық балалар ауруханалары Детские областные больницы | 2022 | 0 | 1 | 1 | 1 | 1 | 1 | 1 | 1 | 1 | 1 | 1 | 1 | 1 | 1 | 1 | 0 | 0 | 0 | 0 | 0 | 14 |
| | | 2023 | 0 | 1 | 1 | 1 | 1 | 1 | 1 | 1 | 1 | 1 | 1 | 1 | 1 | 1 | 1 | 0 | 0 | 0 | 0 | 0 | 14 |
| 1.3 | Ересектерге арналған жұқпалы аурулар ауруханасы Инфекционные для взрослых | 2022 | 1 | 0 | 1 | 0 | 0 | 1 | 1 | 0 | 0 | 0 | 1 | 0 | 0 | 0 | 0 | 0 | 0 | 0 | 1 | 1 | 7 |
| | | 2023 | 0 | 0 | 1 | 0 | 0 | 1 | 1 | 0 | 0 | 0 | 1 | 0 | 0 | 0 | 0 | 0 | 0 | 1 | 1 | 1 | 7 |
| 1.4 | Балаларға арналған жұқпалы аурулар ауруханасы Инфекционные для детей | 2022 | 0 | 0 | 0 | 0 | 0 | 0 | 0 | 0 | 0 | 0 | 0 | 0 | 0 | 0 | 0 | 0 | 0 | 0 | 1 | 1 | 2 |
| | | 2023 | 0 | 0 | 0 | 0 | 0 | 0 | 0 | 0 | 0 | 0 | 0 | 0 | 0 | 0 | 0 | 0 | 0 | 0 | 1 | 1 | 2 |
| 1.5 | Перинаталдық орталықтар Перинатальные центры | 2022 | 1 | 0 | 1 | 0 | 1 | 1 | 0 | 1 | 0 | 0 | 1 | 2 | 0 | 0 | 3 | 0 | 0 | 0 | 3 | 1 | 15 |
| | | 2023 | 1 | 0 | 1 | 0 | 1 | 1 | 2 | 1 | 0 | 0 | 1 | 1 | 1 | 0 | 3 | 0 | 0 | 1 | 4 | 1 | 19 |
| 1.6 | Перзентханалар Родильные дома | 2022 | 0 | 0 | 0 | 0 | 1 | 0 | 0 | 0 | 0 | 0 | 0 | 0 | 0 | 0 | 0 | 0 | 0 | 0 | 4 | 1 | 6 |
| | | 2023 | 0 | 0 | 0 | 0 | 1 | 0 | 0 | 0 | 0 | 0 | 0 | 0 | 0 | 0 | 0 | 0 | 0 | 0 | 3 | 1 | 5 |
| 1.7 | Офтальмологиялық ауруханалар Офтальмологические | 2022 | 0 | 0 | 0 | 0 | 1 | 0 | 0 | 0 | 0 | 1 | 0 | 0 | 0 | 0 | 1 | 0 | 0 | 0 | 0 | 0 | 3 |
| | | 2023 | 0 | 0 | 0 | 0 | 1 | 0 | 0 | 0 | 0 | 1 | 0 | 0 | 0 | 0 | 1 | 0 | 0 | 0 | 0 | 0 | 3 |
| 1.8 | Туберкулезге қарсы ауруханалар Противотуберкулезные | 2022 | 0 | 1 | 0 | 0 | 0 | 1 | 0 | 0 | 0 | 0 | 1 | 0 | 0 | 0 | 0 | 0 | 0 | 0 | 0 | 0 | 3 |
| | | 2023 | 1 | 1 | 0 | 0 | 0 | 1 | 0 | 1 | 0 | 0 | 1 | 0 | 0 | 0 | 0 | 0 | 0 | 1 | 0 | 0 | 6 |
| 1.9 | Наркологиялық ауруханалар Наркологические больницы | 2022 | 0 | 0 | 0 | 0 | 0 | 0 | 0 | 0 | 0 | 0 | 1 | 0 | 0 | 0 | 0 | 0 | 0 | 0 | 0 | 1 | 2 |
| | | 2023 | 0 | 0 | 0 | 0 | 0 | 0 | 0 | 0 | 0 | 0 | 1 | 0 | 0 | 0 | 0 | 0 | 0 | 0 | 0 | 1 | 2 |
| 1.10 | Психиатриялық ауруханалар Психиатрические больницы | 2022 | 0 | 1 | 0 | 0 | 1 | 1 | 0 | 0 | 0 | 0 | 0 | 0 | 0 | 0 | 0 | 0 | 0 | 0 | 0 | 0 | 3 |
| | | 2023 | 1 | 1 | 0 | 0 | 1 | 1 | 0 | 1 | 0 | 0 | 0 | 0 | 0 | 0 | 0 | 1 | 0 | 0 | 0 | 0 | 6 |
| 1.11 | Қалалық ауруханалар Городские больницы | 2022 | 3 | 2 | 1 | 1 | 0 | 1 | 2 | 2 | 12 | 5 | 2 | 1 | 4 | 2 | 3 | 4 | 3 | 6 | 8 | 4 | 66 |
| | | 2023 | 3 | 2 | 1 | 1 | 0 | 1 | 2 | 2 | 11 | 5 | 2 | 1 | 4 | 2 | 3 | 4 | 3 | 5 | 9 | 4 | 65 |
| 1.12 | Қалалық балалар ауруханалары Городские детские больницы | 2022 | 0 | 0 | 1 | 0 | 0 | 0 | 0 | 0 | 1 | 0 | 0 | 0 | 0 | 0 | 1 | 0 | 0 | 3 | 2 | 1 | 9 |
| | | 2023 | 0 | 0 | 1 | 0 | 0 | 0 | 0 | 0 | 1 | 0 | 0 | 0 | 0 | 0 | 1 | 0 | 0 | 3 | 2 | 1 | 9 |

| № | Атауы Наименование | Жыл Год | Қазақстан Республикасының Аймақтары | | | | | | | | | | | | | | | | | | | | |
|------|---|------------|-------------------------------------|-----------------------|-----------------------|-----------------------|----------------------|--------------------------------|----------------------|--------------------------|-----------------------------|--------------------------|-----------------------------|----------------------------|--------------------------|--------------------------------|----------------------------|--------------------------|--------------------------------|------------------------------------|------------------------------------|------------------------------------|-------------------------|
| | | | Абай Область Абай | Ақмола Ақмолинская | Ақтөбе Актюбинская | Алматы Алматинская | Атырау Атырауская | Б.Қазақстан 3-Қазақстанская | Жамбыл Жамбылская | Жетісу Область Жетісу | Қарағанды Қарагандинская | Қостанай Қостанайская | Қызылорда Қызылординская | Маңғыстау Мангистауская | Павлодар Павлодарская | С.Қазақстан С-Қазақстанская | Түркістан Туркестанская | Ұлытау Область Ұлытау | Ш.Қазақстан В-Қазақстанская | Астана қ. республикаларыме н | Алматы қ. республикаларыме н | Алматы қ. республикаларыме н | Шымкент қ. г.Шымкент |
| 1.13 | Жедел медициналық жәрдем ауруханалары Больницы скорой медицинской помощи | 2022 | 1 | 0 | 1 | 0 | 0 | 0 | 0 | 0 | 0 | 0 | 0 | 0 | 0 | 0 | 0 | 0 | 0 | 0 | 1 | 0 | 3 |
| | | 2023 | 1 | 0 | 1 | 0 | 0 | 0 | 0 | 0 | 0 | 0 | 0 | 0 | 0 | 0 | 0 | 0 | 0 | 0 | 0 | 1 | 0 |
| 1.14 | Орталық аудандық ауруханалар Центральные районные больницы | 2022 | 0 | 0 | 0 | 1 | 1 | 0 | 2 | 3 | 0 | 0 | 0 | 0 | 0 | 0 | 1 | 0 | 0 | 0 | 0 | 0 | 8 |
| | | 2023 | 0 | 0 | 0 | 1 | 1 | 0 | 2 | 3 | 0 | 0 | 0 | 0 | 0 | 0 | 1 | 0 | 0 | 0 | 0 | 0 | 0 |
| 1.15 | Аудандық ауруханалар (АА) Районные больницы | 2022 | 1 | 6 | 5 | 0 | 0 | 0 | 0 | 0 | 0 | 2 | 0 | 0 | 0 | 3 | 0 | 0 | 2 | 0 | 0 | 0 | 19 |
| | | 2023 | 9 | 6 | 5 | 0 | 0 | 0 | 0 | 0 | 0 | 2 | 0 | 0 | 0 | 3 | 0 | 0 | 2 | 0 | 0 | 0 | 27 |
| 1.16 | Ауданаралық ауруханалар Межрайонные больницы | 2022 | 0 | 1 | 0 | 0 | 0 | 0 | 0 | 0 | 0 | 0 | 0 | 0 | 0 | 1 | 0 | 0 | 1 | 0 | 0 | 0 | 3 |
| | | 2023 | 0 | 1 | 0 | 0 | 0 | 0 | 0 | 0 | 0 | 0 | 0 | 0 | 0 | 1 | 0 | 0 | 1 | 0 | 0 | 0 | 3 |
| 1.17 | Дербес ауылдық және ауылдық учаскелік ауруханалар СУБ и СБ самостоятельные | 2022 | 0 | 0 | 0 | 0 | 0 | 0 | 0 | 0 | 0 | 0 | 0 | 0 | 0 | 0 | 0 | 0 | 0 | 0 | 0 | 0 | 0 |
| | | 2023 | 0 | 0 | 0 | 0 | 0 | 0 | 0 | 0 | 0 | 0 | 0 | 0 | 0 | 0 | 0 | 0 | 0 | 0 | 0 | 0 | 0 |
| 1.18 | ЖОО.ҒЗИ және РҰ-дың клиникалары Клиники ВУЗов. НИИ и РО | 2022 | 1 | 0 | 1 | 1 | 0 | 0 | 0 | 0 | 0 | 0 | 0 | 0 | 0 | 0 | 0 | 0 | 0 | 6 | 10 | 0 | 19 |
| | | 2023 | 1 | 0 | 1 | 0 | 0 | 0 | 0 | 0 | 0 | 1 | 0 | 1 | 0 | 0 | 0 | 0 | 0 | 6 | 9 | 0 | 19 |
| 1.19 | ОСМ-не арналған госпиталі Госпитали ИОВ | 2022 | 0 | 0 | 0 | 0 | 0 | 0 | 0 | 0 | 0 | 0 | 0 | 0 | 0 | 0 | 0 | 0 | 0 | 0 | 0 | 0 | 0 |
| | | 2023 | 0 | 0 | 0 | 0 | 0 | 0 | 0 | 0 | 0 | 0 | 0 | 0 | 0 | 0 | 0 | 0 | 0 | 1 | 1 | 0 | 2 |
| 1.20 | Жігі байқау жасалатын мамандандырылған республикалық психиатриялық аурухана Психиатрическая больница строго наблюдения | 2022 | 0 | 0 | 0 | 0 | 0 | 0 | 0 | 0 | 0 | 0 | 0 | 0 | 0 | 0 | 0 | 0 | 0 | 0 | 0 | 0 | 0 |
| | | 2023 | 0 | 0 | 0 | 1 | 0 | 0 | 0 | 0 | 0 | 0 | 0 | 0 | 0 | 0 | 0 | 0 | 0 | 0 | 0 | 0 | 0 |
| 1.21 | Лепрозорий Лепрозорий | 2022 | 0 | 0 | 0 | 0 | 0 | 0 | 0 | 0 | 0 | 0 | 1 | 0 | 0 | 0 | 0 | 0 | 0 | 0 | 0 | 0 | 1 |
| | | 2023 | 0 | 0 | 0 | 0 | 0 | 0 | 0 | 0 | 0 | 0 | 1 | 0 | 0 | 0 | 0 | 0 | 0 | 0 | 0 | 0 | 0 |
| 1.22 | Ересектерге арналған қалпына келтіру емі және медициналық оңалту ұйымдары | 2022 | 0 | 2 | 0 | 0 | 0 | 0 | 1 | 0 | 0 | 0 | 1 | 0 | 1 | 0 | 1 | 0 | 1 | 0 | 1 | 0 | 8 |

| | | | | | | | | | | | | | | | | | | | | | | | |
|------|--|------|---|---|---|---|---|---|---|---|---|---|---|---|---|---|---|---|---|---|---|---|----|
| | Организации восстановительного лечения и медицинской реабилитации для взрослых | 2023 | 0 | 2 | 0 | 0 | 0 | 0 | 1 | 0 | 0 | 0 | 1 | 0 | 1 | 0 | 1 | 0 | 1 | 0 | 1 | 0 | 8 |
| 1.23 | Балаларға арналған қалпына келтіру емі және медициналық оңалту ұйымдары | 2022 | 0 | 1 | 0 | 1 | 0 | 0 | 1 | 1 | 0 | 1 | 1 | 0 | 0 | 0 | 3 | 0 | 0 | 1 | 6 | 3 | 19 |
| | Организации восстановительного лечения и медицинской реабилитации для детей | 2023 | 0 | 1 | 0 | 1 | 0 | 0 | 1 | 1 | 0 | 0 | 0 | 0 | 0 | 0 | 3 | 0 | 0 | 1 | 6 | 3 | 17 |
| 1.24 | Паллиативті көмек (хоспис) | 2022 | 1 | 0 | 0 | 1 | 0 | 0 | 0 | 0 | 0 | 0 | 0 | 0 | 1 | 0 | 0 | 0 | 0 | 0 | 1 | 0 | 4 |
| | Паллиативной помощи (хоспис) | 2023 | 1 | 0 | 0 | 1 | 0 | 0 | 0 | 0 | 0 | 0 | 0 | 0 | 1 | 0 | 0 | 0 | 0 | 0 | 1 | 0 | 4 |

| № | Атауы Наименование | Жыл Год | Абай Область Абай | Ақмола Ақмолинская | Ақтөбе Ақтөбинская | Алматы Алматинская | Атырау Атырауская | Б.Қазақстан 3-Қазақстан | Жамбыл Жамбылская | Жетісу Область Жетісу | Қарағанды Қарағандинская | Қостанай Қостанайская | Қызылорда Қызылординская | Маңғыстау Маңғыстауская | Павлодар Павлодарская | С.Қазақстан С-Қазақстан | Түркістан Түркістанская | Ұлытау Область Ұлытау | Ш.Қазақстан В-Қазақстан | Астана қ. республикаларымен г.Астана с респ.орг. | Алматы қ. республикаларымен г.Алматы с респ.орг. | Шымкент қ. г.Шымкент | ҚР РҚ |
|------|--|------------|----------------------|-----------------------|-----------------------|-----------------------|----------------------|----------------------------|----------------------|--------------------------|-----------------------------|--------------------------|-----------------------------|----------------------------|--------------------------|----------------------------|----------------------------|--------------------------|----------------------------|--|--|-------------------------|----------|
| 1.25 | Мейрбикилік күтім ауруханалары Больницы сестринского ухода | 2022 | 0 | 0 | 0 | 0 | 0 | 0 | 0 | 0 | 0 | 0 | 0 | 0 | 0 | 0 | 0 | 0 | 0 | 0 | 0 | 0 | 0 |
| | | 2023 | 0 | 0 | 0 | 0 | 0 | 0 | 0 | 0 | 0 | 0 | 0 | 0 | 0 | 0 | 0 | 0 | 0 | 0 | 0 | 0 | 0 |
| 1.26 | Туберкулезге қарсы диспансер Противотуберкулезный диспансер | 2022 | 1 | 0 | 1 | 1 | 1 | 0 | 1 | 0 | 1 | 1 | 0 | 1 | 1 | 1 | 1 | 0 | 1 | 0 | 1 | 0 | 13 |
| | | 2023 | 0 | 0 | 1 | 1 | 1 | 0 | 1 | 0 | 1 | 1 | 0 | 1 | 1 | 1 | 1 | 1 | 1 | 0 | 1 | 0 | 13 |
| 1.27 | Онкологиялық диспансер Онкологический диспансер | 2022 | 1 | 0 | 0 | 1 | 1 | 1 | 1 | 1 | 0 | 1 | 1 | 1 | 1 | 0 | 0 | 0 | 1 | 0 | 1 | 1 | 13 |
| | | 2023 | 1 | 0 | 0 | 1 | 1 | 1 | 1 | 1 | 0 | 1 | 1 | 1 | 1 | 0 | 0 | 0 | 1 | 0 | 1 | 1 | 13 |
| 1.28 | Тері-венерологиялық диспансер Кожновенерологический диспансер | 2022 | 0 | 0 | 1 | 1 | 1 | 1 | 1 | 1 | 0 | 0 | 1 | 1 | 0 | 0 | 1 | 0 | 0 | 0 | 1 | 0 | 10 |
| | | 2023 | 0 | 0 | 0 | 1 | 1 | 1 | 1 | 1 | 0 | 0 | 1 | 1 | 0 | 0 | 1 | 0 | 0 | 0 | 1 | 0 | 9 |
| 1.29 | Психоневрологиялық диспансер Психоневрологический диспансер | 2022 | 0 | 0 | 1 | 2 | 0 | 0 | 0 | 0 | 1 | 0 | 0 | 1 | 1 | 1 | 1 | 0 | 1 | 0 | 1 | 0 | 10 |
| | | 2023 | 0 | 0 | 1 | 1 | 0 | 0 | 0 | 0 | 1 | 0 | 0 | 1 | 1 | 1 | 1 | 0 | 1 | 0 | 1 | 0 | 9 |
| 1.30 | Кардиологиялық диспансер Кардиологический диспансер | 2022 | 0 | 0 | 0 | 0 | 0 | 0 | 0 | 0 | 0 | 0 | 0 | 0 | 0 | 0 | 0 | 0 | 0 | 0 | 0 | 0 | 0 |
| | | 2023 | 0 | 0 | 0 | 0 | 0 | 0 | 0 | 0 | 0 | 0 | 0 | 0 | 0 | 0 | 0 | 0 | 0 | 0 | 0 | 0 | 0 |
| 1.31 | Облыстық кардиология орталығы Областной кардиоцентр | 2022 | 0 | 0 | 0 | 0 | 1 | 1 | 0 | 1 | 0 | 0 | 0 | 0 | 1 | 0 | 0 | 0 | 0 | 0 | 0 | 1 | 5 |
| | | 2023 | 0 | 0 | 0 | 0 | 0 | 0 | 0 | 0 | 0 | 0 | 0 | 0 | 0 | 0 | 0 | 0 | 0 | 0 | 0 | 0 | 0 |
| 1.32 | Обл.жақ-бет сүйек ауруханасы Областная челюстно-лицевая больница | 2022 | 0 | 0 | 0 | 0 | 0 | 0 | 0 | 0 | 0 | 0 | 0 | 0 | 0 | 0 | 0 | 0 | 0 | 0 | 0 | 0 | 0 |
| | | 2023 | 0 | 0 | 0 | 0 | 0 | 0 | 0 | 0 | 0 | 0 | 0 | 0 | 0 | 0 | 0 | 0 | 0 | 0 | 0 | 0 | 0 |
| 1.33 | Соғыс ардагерлеріне медициналық көмек көрсететін облыс орталығы Областной центр помощи ветеранам войны | 2022 | 0 | 0 | 0 | 0 | 0 | 0 | 0 | 0 | 0 | 0 | 0 | 0 | 0 | 0 | 0 | 0 | 0 | 0 | 0 | 0 | 0 |
| | | 2023 | 0 | 0 | 0 | 0 | 0 | 0 | 0 | 0 | 0 | 0 | 0 | 0 | 0 | 0 | 0 | 0 | 0 | 0 | 0 | 0 | 0 |
| 1.34 | Кардиохирургия орталығы Кардиохирургический центр | 2022 | 0 | 0 | 0 | 0 | 0 | 0 | 0 | 0 | 0 | 0 | 0 | 0 | 0 | 0 | 0 | 0 | 0 | 0 | 0 | 0 | 0 |
| | | 2023 | 0 | 0 | 0 | 0 | 0 | 0 | 0 | 0 | 0 | 0 | 0 | 0 | 0 | 0 | 0 | 0 | 0 | 0 | 0 | 0 | 0 |

| № | Атауы Наименование | Жыл Год | Абай | Ақмола | Ақтөбе | Алматы | Атырау | Б.Қазақстан | Жамбыл | Жетісу | Қарағанды | Қостанай | Қызылорда | Манғыстау | Павлодар | С.Қазақстан | Түркістан | Ұлытау | Ш.Қазақстан | Астана қ. | Алматы қ. | Шымкент қ. | ҚР | РҚ |
|-----|---|------------|--------------|-----------------------|-----------------------|-----------------------|----------------------|--------------------------------|----------------------|--------------------------|-----------------------------|--------------------------|-----------------------------|----------------------------|--------------------------|--------------------------------|----------------------------|--------------------------|--------------------------------|---|---|-------------------------|-----|----|
| | | | Область Абай | Ақмола Ақмолинская | Ақтөбе Ақтөбинская | Алматы Алматинская | Атырау Атырауская | Б.Қазақстан 3-Қазақстанская | Жамбыл Жамбылская | Жетісу Область Жетісу | Қарағанды Қарағандинская | Қостанай Қостанайская | Қызылорда Қызылординская | Манғыстау Мангыстауская | Павлодар Павлодарская | С.Қазақстан С-Қазақстанская | Түркістан Түркестанская | Ұлытау Область Ұлытау | Ш.Қазақстан В-Қазақстанская | Астана қ. республика-мен г.Астана с респ.орг. | Алматы қ. республика-мен г.Алматы с респ.орг. | Шымкент қ. г.Шымкент | ҚР | РҚ |
| 2 | Амбулаториялық-емханалық ұйымдар (АЕҰ) Барлығы Амбулаторно-поликлинические организации (АПО) ВСЕГО | 2022 | 97 | 51 | 67 | 10 | 18 | 19 | 19 | 12 | 29 | 21 | 25 | 10 | 16 | 13 | 23 | 5 | 21 | 27 | 45 | 25 | 553 | |
| | | 2023 | 23 | 52 | 64 | 11 | 18 | 19 | 19 | 16 | 25 | 23 | 21 | 18 | 17 | 13 | 22 | 8 | 19 | 24 | 48 | 22 | 482 | |
| 2.1 | Дербес АЕҰ АПО (самостоятельные) | 2022 | 9 | 2 | 10 | 1 | 8 | 7 | 8 | 3 | 13 | 8 | 7 | 5 | 5 | 5 | 5 | 2 | 4 | 17 | 37 | 14 | 170 | |
| | | 2023 | 10 | 3 | 10 | 1 | 8 | 7 | 8 | 4 | 13 | 8 | 7 | 6 | 5 | 5 | 4 | 3 | 4 | 17 | 41 | 15 | 179 | |
| | Дербес консультативтік-диагностикалық орталықтар Консультативно-диагностические центры самостоятельные | 2022 | 0 | 0 | 0 | 0 | 0 | 0 | 0 | 0 | 0 | 0 | 0 | 0 | 0 | 0 | 0 | 0 | 0 | 0 | 0 | 1 | 1 | |
| | | 2023 | 0 | 0 | 0 | 0 | 0 | 0 | 0 | 0 | 0 | 0 | 0 | 0 | 0 | 0 | 0 | 0 | 0 | 0 | 0 | 0 | 1 | 1 |
| | Қалалық емханалар Городские поликлиники | 2022 | 5 | 1 | 7 | 0 | 6 | 6 | 6 | 3 | 11 | 6 | 6 | 4 | 4 | 3 | 3 | 2 | 2 | 15 | 32 | 12 | 134 | |
| | | 2023 | 5 | 2 | 7 | 0 | 6 | 6 | 6 | 3 | 11 | 6 | 6 | 4 | 4 | 3 | 3 | 2 | 2 | 15 | 37 | 13 | 141 | |
| | Аудандық емханалар Районные поликлиники | 2022 | 0 | 0 | 0 | 0 | 0 | 0 | 0 | 0 | 0 | 0 | 0 | 0 | 0 | 0 | 1 | 0 | 0 | 0 | 0 | 0 | 0 | 1 |
| | | 2023 | 0 | 0 | 0 | 0 | 0 | 0 | 0 | 0 | 0 | 0 | 0 | 0 | 0 | 0 | 0 | 0 | 0 | 0 | 0 | 0 | 0 | 0 |
| | БМСК орталықтары Центры ПМСП | 2022 | 2 | 0 | 1 | 0 | 0 | 0 | 0 | 0 | 0 | 0 | 0 | 0 | 0 | 0 | 0 | 0 | 0 | 1 | 4 | 0 | 8 | |
| | | 2023 | 2 | 0 | 1 | 0 | 0 | 0 | 0 | 0 | 0 | 0 | 0 | 0 | 0 | 0 | 0 | 0 | 0 | 1 | 3 | 0 | 7 | |
| | Дәрігерлік амбулаториялар (дербес) Врачебные амбулатории (самостоятельные) | 2022 | 2 | 0 | 0 | 0 | 0 | 0 | 0 | 0 | 0 | 0 | 0 | 0 | 0 | 0 | 0 | 0 | 0 | 0 | 0 | 0 | 0 | 2 |
| | | 2023 | 2 | 0 | 0 | 0 | 0 | 0 | 0 | 0 | 0 | 0 | 0 | 0 | 0 | 0 | 0 | 0 | 0 | 0 | 0 | 0 | 0 | 2 |
| | ЖҚТБ-ның алдын алу және оған қарсы күрес жөніндегі орталықтары Центры по профилактике и борьбе со СПИД | 2022 | 0 | 1 | 1 | 1 | 1 | 1 | 1 | 0 | 1 | 1 | 1 | 1 | 1 | 1 | 1 | 0 | 1 | 1 | 1 | 1 | 1 | 17 |
| | | 2023 | 1 | 1 | 1 | 1 | 1 | 1 | 1 | 0 | 1 | 1 | 1 | 1 | 1 | 1 | 1 | 1 | 1 | 1 | 1 | 1 | 1 | 19 |
| | Төсек-орны жоқ диспансерлер Диспансеры без коек | 2022 | 0 | 0 | 0 | 0 | 0 | 0 | 0 | 0 | 0 | 0 | 0 | 0 | 0 | 0 | 0 | 0 | 0 | 0 | 0 | 0 | 0 | 0 |
| | | 2023 | 0 | 0 | 0 | 0 | 0 | 0 | 0 | 0 | 1 | 0 | 0 | 0 | 0 | 0 | 0 | 0 | 0 | 0 | 0 | 0 | 0 | 1 |
| | Стоматологиялық емхана (ересектерге арналған) Стоматологическая поликлиника(взрослая) | 2022 | 0 | 0 | 0 | 0 | 0 | 0 | 1 | 0 | 1 | 0 | 0 | 0 | 0 | 1 | 0 | 0 | 0 | 0 | 0 | 0 | 0 | 3 |
| | | 2023 | 0 | 0 | 0 | 0 | 0 | 0 | 0 | 1 | 0 | 1 | 0 | 1 | 0 | 1 | 0 | 0 | 0 | 0 | 0 | 0 | 0 | 4 |
| | Балалар стоматологиялық емханасы Детская стоматологическая поликлиника | 2022 | 0 | 0 | 1 | 0 | 1 | 0 | 0 | 0 | 0 | 1 | 0 | 0 | 0 | 0 | 0 | 0 | 1 | 0 | 0 | 0 | 0 | 4 |
| | | 2023 | 0 | 0 | 1 | 0 | 1 | 0 | 0 | 0 | 0 | 1 | 0 | 0 | 0 | 0 | 0 | 0 | 1 | 0 | 0 | 0 | 0 | 4 |
| | ЖОО және ҒЗИ | 2022 | 0 | 0 | 0 | 0 | 0 | 0 | 0 | 0 | 0 | 0 | 0 | 0 | 0 | 0 | 0 | 0 | 0 | 0 | 0 | 0 | 0 | |

| | | | | | | | | | | | | | | | | | | | | | | | |
|--|---|------|---|---|---|---|---|---|---|---|---|---|---|---|---|---|---|---|---|---|---|---|---|
| | стоматологиялық емханалары Стом поликлиники ВУЗов и НИИ | 2023 | 0 | 0 | 0 | 0 | 0 | 0 | 0 | 0 | 0 | 0 | 0 | 0 | 0 | 0 | 0 | 0 | 0 | 0 | 0 | 0 | 0 |
| | Басқа ұйымдар (қалпына келтіру емі Павлодар және Қызылорда қ-сы) Прочие организации (восстановит лечения г. Павлодар и г.Кызылорда) | 2022 | 0 | 0 | 0 | 0 | 0 | 0 | 0 | 0 | 0 | 0 | 0 | 0 | 0 | 0 | 0 | 0 | 0 | 0 | 0 | 0 | 0 |
| | | 2023 | 0 | 0 | 0 | 0 | 0 | 0 | 0 | 0 | 0 | 0 | 0 | 0 | 0 | 0 | 0 | 0 | 0 | 0 | 0 | 0 | 0 |

| № | Атауы Наименование | Жыл Год | Абай | Ақмола | Ақтөбе | Алматы | Атырау | Б.Қазақстан | Жамбыл | Жетісу | Қарағанды | Қостанай | Қызылорда | Маңғыстау | Павлодар | С.Қазақстан | Түркістан | Ұлытау | Ш.Қазақстан | Астана қ. | Алматы қ. | Шымкент қ. | ҚР РҚ |
|-------|---|------------|---------------|-----------------------|-----------------------|-----------------------|----------------------|---------------------------------|----------------------|--------------------------|-----------------------------|--------------------------|-----------------------------|----------------------------|--------------------------|---------------------------------|----------------------------|--------------------------|---------------------------------|--|--|-------------------------|----------|
| | | | Область, Абай | Ақмола Ақмолинская | Ақтөбе Ақтөбинская | Алматы Алматинская | Атырау Атырауская | Б.Қазақстан Б.-Қазақстанская | Жамбыл Жамбылская | Жетісу Область Жетісу | Қарағанды Қарағандинская | Қостанай Қостанайская | Қызылорда Қызылординская | Маңғыстау Маңғыстауская | Павлодар Павлодарская | С.Қазақстан С.-Қазақстанская | Түркістан Туркестанская | Ұлытау Область Ұлытау | Ш.Қазақстан В.-Қазақстанская | Астана қ. респ.ұйым-мен г.Астана с респ.орг. | Алматы қ. респ.ұйым-мен г.Алматы с респ.орг. | Шымкент қ. г.Шымкент | |
| 2.2 | Стационарлық және амбулаториялық-емханалық көмек көрсететін АЕҰ және АЕ бөлімшелері (барлығы) АПО и отделения входящие в состав орг-ции. оказыв. стац. и амб-пол.к.помощь (всего) | 2022 | 88 | 49 | 57 | 9 | 10 | 12 | 11 | 9 | 16 | 13 | 18 | 5 | 11 | 8 | 18 | 3 | 17 | 10 | 8 | 11 | 383 |
| | | 2023 | 13 | 49 | 54 | 10 | 10 | 12 | 11 | 12 | 12 | 15 | 14 | 11 | 12 | 8 | 18 | 5 | 15 | 7 | 7 | 7 | 303 |
| 2.2.1 | оның ішінде аурухана құрамына кіретін консультативтік-диагностикалық және емханалық бөлімшелер из них консультативно-диагностические и поликлинические отделения. входящие в состав | 2022 | 4 | 10 | 13 | 9 | 8 | 7 | 8 | 9 | 16 | 12 | 10 | 5 | 7 | 8 | 5 | 3 | 11 | 10 | 8 | 3 | 166 |
| | | 2023 | 13 | 10 | 10 | 10 | 7 | 7 | 8 | 11 | 10 | 14 | 5 | 8 | 8 | 8 | 5 | 5 | 11 | 7 | 7 | 4 | 168 |
| | облыстық аурухана областной больницы | 2022 | 0 | 1 | 0 | 1 | 2 | 1 | 0 | 1 | 1 | 1 | 0 | 1 | 1 | 1 | 1 | 0 | 2 | 0 | 0 | 0 | 14 |
| | | 2023 | 0 | 1 | 0 | 1 | 2 | 1 | 0 | 1 | 1 | 1 | 0 | 1 | 1 | 1 | 1 | 0 | 2 | 0 | 0 | 0 | 14 |
| | облыстық балалар ауруханасы областной детской больницы | 2022 | 0 | 1 | 1 | 1 | 1 | 1 | 1 | 0 | 1 | 1 | 0 | 0 | 1 | 1 | 0 | 0 | 0 | 0 | 0 | 0 | 10 |
| | | 2023 | 0 | 1 | 0 | 1 | 1 | 1 | 1 | 0 | 1 | 1 | 0 | 1 | 1 | 1 | 0 | 0 | 0 | 0 | 0 | 0 | 10 |
| | қалалық аурухана городской больницы | 2022 | 2 | 1 | 1 | 1 | 0 | 0 | 1 | 1 | 12 | 4 | 1 | 0 | 1 | 0 | 0 | 3 | 3 | 6 | 3 | 2 | 42 |
| | | 2023 | 2 | 0 | 1 | 1 | 0 | 0 | 1 | 1 | 5 | 4 | 1 | 1 | 2 | 0 | 0 | 3 | 3 | 4 | 3 | 2 | 34 |
| | қалалық балалар ауруханасы городской детской больницы | 2022 | 0 | 0 | 0 | 0 | 0 | 0 | 0 | 0 | 0 | 0 | 0 | 0 | 0 | 0 | 0 | 0 | 0 | 0 | 0 | 0 | 0 |
| | | 2023 | 0 | 0 | 0 | 0 | 0 | 0 | 0 | 0 | 0 | 0 | 0 | 0 | 0 | 0 | 0 | 0 | 0 | 1 | 0 | 0 | 1 |
| | орталық аудандық аурухана центральной районной больницы | 2022 | 0 | 0 | 0 | 1 | 1 | 0 | 2 | 3 | 0 | 0 | 4 | 0 | 1 | 0 | 1 | 0 | 0 | 0 | 0 | 0 | 13 |
| | | 2023 | 0 | 0 | 0 | 1 | 1 | 0 | 2 | 3 | 0 | 0 | 0 | 0 | 0 | 0 | 1 | 0 | 0 | 0 | 0 | 0 | 8 |
| | аудандық аурухана районной больницы | 2022 | 0 | 6 | 5 | 0 | 0 | 0 | 0 | 0 | 0 | 2 | 0 | 0 | 0 | 3 | 0 | 0 | 2 | 0 | 0 | 0 | 18 |
| | | 2023 | 9 | 6 | 5 | 0 | 0 | 0 | 0 | 0 | 0 | 2 | 0 | 0 | 0 | 3 | 0 | 0 | 2 | 0 | 0 | 0 | 27 |
| | ауданаралық аурухана межрайонные больницы | 2022 | 0 | 1 | 0 | 0 | 0 | 0 | 0 | 0 | 0 | 0 | 0 | 0 | 0 | 1 | 0 | 0 | 1 | 0 | 0 | 0 | 3 |
| | | 2023 | 0 | 1 | 0 | 2 | 0 | 0 | 0 | 1 | 0 | 0 | 0 | 0 | 0 | 1 | 0 | 0 | 1 | 0 | 0 | 0 | 6 |
| | ауылдық және ауылдық учаскелік аурухана сельской и сельской участковой больницы | 2022 | 1 | 0 | 0 | 0 | 0 | 0 | 0 | 0 | 0 | 0 | 0 | 0 | 0 | 0 | 0 | 0 | 0 | 0 | 0 | 0 | 1 |
| | | 2023 | 0 | 0 | 0 | 0 | 0 | 0 | 0 | 0 | 0 | 2 | 0 | 0 | 0 | 0 | 0 | 1 | 0 | 0 | 0 | 0 | 3 |

| № | Атауы Наименование | Жыл Год | Аймақтар мен қалалар | | | | | | | | | | | | | | | | | | | | ҚР РҚ |
|---|---|------------|----------------------|-----------------------|-----------------------|-----------------------|----------------------|--------------------------------|----------------------|--------------------------|-----------------------------|--------------------------|-----------------------------|----------------------------|--------------------------|--------------------------------|----------------------------|--------------------------|--------------------------------|--|--|-------------------------|----------|
| | | | Абай Область Абай | Ақмола Ақмолинская | Ақтөбе Ақтөбинская | Алматы Алматынская | Атырау Атырауская | Б.Қазақстан 3-Қазақстанская | Жамбыл Жамбылская | Жетісу Область Жетісу | Қарағанды Қарағандинская | Қостанай Қостанайская | Қызылорда Қызылординская | Маңғыстау Маңғыстауская | Павлодар Павлодарская | С.Қазақстан С-Қазақстанская | Түркістан Түркістанская | Ұлытау Область Ұлытау | Ш.Қазақстан В-Қазақстанская | Астана қ. респ.ұйым-мен г.Астана с респ.орг. | Алматы қ. респ.ұйым-мен г.Алматы с респ.орг. | Шымкент қ. г.Шымкент | |
| | Балаларға арналған жұқпалы аурулар ауруханасы Инфекционные больницы для детей | 2022 | 0 | 0 | 0 | 0 | 0 | 0 | 0 | 0 | 0 | 0 | 0 | 0 | 0 | 0 | 0 | 0 | 0 | 0 | 0 | 0 | 0 |
| | | 2023 | 0 | 0 | 0 | 0 | 0 | 0 | 0 | 0 | 0 | 0 | 0 | 0 | 0 | 0 | 0 | 0 | 0 | 0 | 0 | 0 | 0 |
| | Перинаталдық орталықтар (адам репродукция орталығы) Перинатальные центры (центры репродукции человека) | 2022 | 0 | 0 | 1 | 0 | 0 | 1 | 0 | 0 | 0 | 1 | 0 | 0 | 0 | 0 | 0 | 0 | 0 | 0 | 0 | 0 | 3 |
| | | 2023 | 0 | 0 | 1 | 0 | 0 | 1 | 0 | 0 | 0 | 1 | 1 | 1 | 0 | 0 | 0 | 0 | 0 | 0 | 0 | 0 | 5 |
| | Перзентханалар Родильные дома | 2022 | 0 | 0 | 0 | 0 | 0 | 0 | 0 | 0 | 0 | 0 | 0 | 0 | 0 | 0 | 0 | 0 | 0 | 0 | 0 | 0 | 0 |
| | | 2023 | 0 | 0 | 0 | 0 | 0 | 0 | 0 | 0 | 0 | 0 | 0 | 0 | 0 | 0 | 0 | 0 | 0 | 0 | 0 | 0 | 0 |
| | Офтальмологиялық ауруханалар Офтальмологические больницы | 2022 | 0 | 0 | 0 | 0 | 0 | 1 | 0 | 0 | 0 | 1 | 0 | 0 | 0 | 0 | 0 | 0 | 0 | 0 | 0 | 0 | 2 |
| | | 2023 | 0 | 0 | 0 | 0 | 1 | 0 | 0 | 0 | 1 | 0 | 0 | 0 | 0 | 0 | 0 | 0 | 0 | 0 | 0 | 0 | 2 |
| | Психиатриялық ауруханалар Психиатрические больницы | 2022 | 0 | 0 | 0 | 0 | 0 | 1 | 0 | 0 | 0 | 1 | 0 | 0 | 0 | 0 | 0 | 0 | 0 | 0 | 0 | 0 | 2 |
| | | 2023 | 0 | 1 | 0 | 0 | 0 | 1 | 0 | 1 | 0 | 0 | 0 | 0 | 0 | 0 | 0 | 0 | 0 | 0 | 0 | 0 | 3 |
| | Жедел медициналық жәрдем ауруханалары Больницы скорой медицинской помощи | 2022 | 0 | 0 | 1 | 0 | 0 | 0 | 0 | 0 | 0 | 0 | 0 | 0 | 0 | 0 | 0 | 0 | 0 | 0 | 0 | 0 | 1 |
| | | 2023 | 0 | 0 | 1 | 0 | 0 | 0 | 0 | 0 | 0 | 0 | 0 | 0 | 0 | 0 | 0 | 0 | 0 | 0 | 0 | 0 | 1 |
| | Диспансерлік бөлімшелер Диспансерные отделения | 2022 | 1 | 0 | 3 | 5 | 3 | 2 | 4 | 3 | 2 | 3 | 2 | 4 | 3 | 2 | 3 | 0 | 3 | 0 | 4 | 1 | 48 |
| | | 2023 | 1 | 0 | 1 | 4 | 2 | 2 | 4 | 3 | 2 | 3 | 2 | 4 | 3 | 2 | 3 | 1 | 3 | 0 | 3 | 1 | 44 |
| | ҒЗИ және ҒО емханалық бөлімшелері Поликлинические отделения НИИ, НЦ | 2022 | 0 | 0 | 1 | 0 | 0 | 0 | 0 | 0 | 0 | 1 | 0 | 0 | 0 | 0 | 0 | 0 | 0 | 4 | 1 | 0 | 7 |
| | | 2023 | 1 | 0 | 1 | 0 | 0 | 0 | 0 | 0 | 1 | 0 | 1 | 0 | 0 | 0 | 0 | 0 | 0 | 2 | 1 | 0 | 7 |
| | Облыстық медицина орталығы Областной медцентр | 2022 | 0 | 0 | 0 | 0 | 0 | 0 | 0 | 0 | 0 | 0 | 0 | 0 | 0 | 0 | 0 | 0 | 0 | 0 | 0 | 0 | 0 |
| | | 2023 | 0 | 0 | 0 | 0 | 0 | 0 | 0 | 0 | 0 | 0 | 0 | 0 | 0 | 0 | 0 | 0 | 0 | 0 | 0 | 0 | 0 |
| | Облыстық кардиология орталығы Областной кардиоцентр | 2022 | 0 | 0 | 0 | 0 | 0 | 1 | 0 | 1 | 0 | 0 | 0 | 0 | 0 | 0 | 0 | 0 | 0 | 0 | 0 | 0 | 2 |
| | | 2023 | 0 | 0 | 0 | 0 | 0 | 1 | 0 | 1 | 0 | 0 | 0 | 0 | 0 | 0 | 0 | 0 | 0 | 0 | 0 | 1 | 3 |
| | Облыстық травматология және ортопедия орталығы Обл.центр ортопед и травматологии | 2022 | 0 | 0 | 0 | 0 | 0 | 0 | 0 | 0 | 0 | 0 | 0 | 0 | 0 | 0 | 0 | 0 | 0 | 0 | 0 | 0 | 0 |
| | | 2023 | 0 | 0 | 0 | 0 | 0 | 0 | 0 | 0 | 0 | 0 | 0 | 0 | 0 | 0 | 0 | 0 | 0 | 0 | 0 | 0 | 0 |

| № | Атауы Наименование | Жыл Год | Абай | Ақмола | Ақтөбе | Алматы | Атырау | Б.Қазақстан | Жамбыл | Жетісу | Қарағанды | Қостанай | Қызылорда | Маңғыстау | Павлодар | С.Қазақстан | Түркістан | Ұлытау | Ш.Қазақстан | Астана қ. | Алматы қ. | Шымкент қ. | ҚР РҚ | |
|-------|--|------------|--------------|-------------|-------------|-------------|------------|-----------------|------------|----------------|----------------|--------------|----------------|---------------|--------------|-----------------|---------------|----------------|-----------------|--|--|----------------------|----------|----|
| | | | Область Абай | Ақмолинская | Ақтөбінская | Алматынская | Атырауская | 3-Казахстанская | Жамбылская | Область Жетісу | Қарағандынская | Қостанайская | Қызылординская | Маңғыстауская | Павлодарская | С-Казахстанская | Түркістанская | Область Ұлытау | Ш-Казахстанская | Астана қ. республикасымен г.Астана с респ.орг. | Алматы қ. республикасымен г.Алматы с респ.орг. | Шымкент қ. г.Шымкент | | |
| 2.2.2 | Аурухана ұйымдарының құрамына кіретін дәрігерлік амбулаториялар Врачебные амбулатории, входящие в состав больничных организаций | 2022 | 77 | 39 | 35 | 0 | 0 | 0 | 0 | 0 | 0 | 1 | 1 | 0 | 1 | 0 | 7 | 0 | 4 | 0 | 0 | 0 | 165 | |
| | | 2023 | 0 | 39 | 35 | 0 | 0 | 0 | 0 | 0 | 2 | 1 | 1 | 0 | 1 | 0 | 7 | 0 | 4 | 0 | 0 | 0 | 0 | 90 |
| 2.2.3 | Аурухана ұйымдарының құрамына кіретін БМСК орталықтары центры ПМСП, входящие в состав больничных организаций | 2022 | 0 | 0 | 0 | 0 | 0 | 0 | 0 | 0 | 0 | 0 | 1 | 0 | 0 | 0 | 0 | 0 | 2 | 0 | 0 | 0 | 0 | 3 |
| | | 2023 | 0 | 0 | 0 | 0 | 0 | 0 | 0 | 0 | 0 | 0 | 0 | 1 | 0 | 0 | 0 | 0 | 0 | 0 | 0 | 0 | 0 | 0 |
| 2.2.4 | АЕУ-н құрамына кіретін дәрігерлік амбулаториялар Врачебные амбулатории, входящие в состав АПО | 2022 | 7 | 0 | 7 | 0 | 2 | 5 | 1 | 0 | 0 | 0 | 6 | 0 | 3 | 0 | 5 | 0 | 0 | 0 | 0 | 0 | 8 | 44 |
| | | 2023 | 0 | 0 | 7 | 0 | 3 | 5 | 0 | 1 | 0 | 0 | 7 | 2 | 3 | 0 | 5 | 0 | 0 | 0 | 0 | 0 | 3 | 36 |
| 2.2.5 | АЕУ-н құрамына кіретін БМСК орталықтары центры ПМСП, входящие в состав АПО | 2022 | 0 | 0 | 2 | 0 | 0 | 0 | 2 | 0 | 0 | 0 | 0 | 0 | 0 | 0 | 1 | 0 | 0 | 0 | 0 | 0 | 0 | 5 |
| | | 2023 | 0 | 0 | 2 | 0 | 0 | 0 | 0 | 3 | 0 | 0 | 0 | 0 | 1 | 0 | 0 | 1 | 0 | 0 | 0 | 0 | 0 | 0 |
| 3 | ФАП ФАП | 2022 | 1 | 0 | 0 | 0 | 0 | 1 | 0 | 0 | 0 | 0 | 1 | 0 | 0 | 0 | 11 | 0 | 0 | 0 | 0 | 0 | 0 | 14 |
| | | 2023 | 0 | 0 | 0 | 0 | 0 | 1 | 0 | 1 | 0 | 0 | 0 | 0 | 0 | 0 | 11 | 0 | 0 | 0 | 0 | 0 | 0 | 13 |
| 4 | Медпунктер Медицинские пункты | 2022 | 10 | 0 | 0 | 0 | 0 | 3 | 0 | 0 | 0 | 0 | 7 | 0 | 0 | 0 | 13 | 0 | 0 | 0 | 0 | 0 | 0 | 33 |
| | | 2023 | 0 | 0 | 0 | 0 | 0 | 3 | 0 | 0 | 0 | 0 | 6 | 0 | 0 | 0 | 13 | 6 | 0 | 0 | 0 | 0 | 0 | 28 |
| 5 | Санаторлық-курорттық ұйымдар Санаторно-курортные организации | 2022 | 0 | 0 | 0 | 0 | 0 | 0 | 0 | 0 | 0 | 0 | 0 | 0 | 0 | 0 | 0 | 0 | 0 | 0 | 0 | 0 | 0 | 0 |
| | | 2023 | 0 | 0 | 0 | 0 | 1 | 0 | 0 | 0 | 1 | 0 | 0 | 0 | 0 | 0 | 1 | 1 | 0 | 0 | 1 | 0 | 0 | 5 |
| 6 | СӨСҚ орталықтары Центры ФЗОЖ | 2022 | 0 | 0 | 0 | 0 | 0 | 0 | 0 | 0 | 0 | 0 | 0 | 0 | 0 | 0 | 0 | 0 | 0 | 0 | 0 | 0 | 0 | 0 |
| | | 2023 | 0 | 0 | 0 | 0 | 0 | 0 | 0 | 0 | 0 | 0 | 0 | 0 | 0 | 0 | 0 | 0 | 0 | 0 | 0 | 0 | 0 | 0 |
| 7 | Электронды денсаулық сақтаудың республикалық орталығы Республиканский центр электронного здравоохранения | 2022 | 0 | 1 | 1 | 1 | 1 | 1 | 1 | 0 | 1 | 1 | 1 | 1 | 1 | 1 | 1 | 0 | 1 | 1 | 1 | 1 | 1 | 17 |
| | | 2023 | 0 | 0 | 0 | 0 | 0 | 0 | 0 | 0 | 0 | 0 | 0 | 0 | 0 | 0 | 0 | 0 | 0 | 0 | 0 | 0 | 0 | 0 |

| № | Атауы Наименование | Жыл Год | Абай Область Абай | Ақмола Ақмолинская | Ақтөбе Ақтөбинская | Алматы Алматинская | Атырау Атырауская | Б.Қазақстан 3-Қазақстан | Жамбыл Жамбылская | Жетісу Область Жетісу | Қарағанды Қарағандинская | Қостанай Қостанайская | Қызылорда Қызылординская | Маңғыстау Маңғыстауская | Павлодар Павлодарская | С.Қазақстан С-Қазақстан | Түркістан Түркістанская | Ұлытау Область Ұлытау | Ш.Қазақстан В-Қазақстан | Астана қ. республикаларымен г.Астана с респ.орг. | Алматы қ. республикаларымен г.Алматы с респ.орг. | Шымкент қ. г.Шымкент | ҚР РҚ | |
|----|---|------------|----------------------|-----------------------|-----------------------|-----------------------|----------------------|----------------------------|----------------------|--------------------------|-----------------------------|--------------------------|-----------------------------|----------------------------|--------------------------|----------------------------|----------------------------|--------------------------|----------------------------|--|--|-------------------------|----------|----|
| 8 | Электронды денсаулық сақтаудың республикалық орталығының филиалы Филиал Республиканского центра электронного здравоохранения | 2022 | 0 | 0 | 0 | 0 | 0 | 0 | 0 | 0 | 0 | 0 | 0 | 0 | 0 | 0 | 0 | 0 | 0 | 0 | 0 | 0 | 0 | |
| | | 2023 | 1 | 1 | 1 | 1 | 1 | 1 | 1 | 1 | 1 | 1 | 1 | 1 | 1 | 1 | 1 | 1 | 1 | 1 | 1 | 1 | 1 | 20 |
| 9 | Паталогоанатомиялық бюро Патологоанатомическое бюро | 2022 | 1 | 0 | 1 | 0 | 1 | 1 | 1 | 0 | 0 | 1 | 1 | 0 | 0 | 0 | 1 | 0 | 1 | 1 | 1 | 1 | 0 | 11 |
| | | 2023 | 1 | 0 | 1 | 0 | 1 | 1 | 1 | 0 | 0 | 1 | 1 | 0 | 0 | 0 | 1 | 0 | 1 | 1 | 1 | 1 | 0 | 11 |
| 10 | Балалар үйі Дом ребенка | 2022 | 1 | 1 | 1 | 0 | 1 | 1 | 1 | 1 | 1 | 2 | 1 | 1 | 1 | 1 | 0 | 1 | 1 | 1 | 1 | 1 | 1 | 19 |
| | | 2023 | 1 | 1 | 1 | 1 | 1 | 1 | 1 | 1 | 1 | 2 | 1 | 1 | 1 | 1 | 0 | 1 | 1 | 1 | 1 | 1 | 1 | 20 |
| 11 | Жедел медициналық жәрдем станциялары Станции скорой медицинской помощи | 2022 | 1 | 1 | 1 | 1 | 1 | 1 | 1 | 1 | 1 | 1 | 1 | 1 | 1 | 1 | 1 | 0 | 1 | 2 | 2 | 1 | 21 | |
| | | 2023 | 1 | 1 | 1 | 1 | 1 | 1 | 1 | 1 | 1 | 1 | 1 | 1 | 1 | 1 | 1 | 1 | 1 | 2 | 2 | 1 | 22 | |
| 12 | Қан орталықтары Центры крови | 2022 | 1 | 1 | 1 | 1 | 1 | 1 | 1 | 1 | 1 | 1 | 1 | 1 | 1 | 1 | 0 | 0 | 1 | 1 | 1 | 1 | 1 | 18 |
| | | 2023 | 1 | 1 | 1 | 1 | 1 | 1 | 1 | 1 | 1 | 1 | 1 | 1 | 1 | 1 | 0 | 0 | 1 | 1 | 1 | 1 | 1 | 18 |

**2022-2023 ЖЫЛДАРДАҒЫ ҚАЗАҚСТАН РЕСПУБЛИКАСЫНЫҢ ДЕНСАУЛЫҚ САҚТАУ ҰЙЫМДАРЫНЫҢ ЖҮЙЕСІ (Мемлекеттік)
СЕТЬ ОРГАНИЗАЦИЙ ЗДРАВООХРАНЕНИЯ РЕСПУБЛИКИ КАЗАХСТАН ЗА 2022-2023 ГОДЫ (Госуд.)**

| № | Атауы Наименование | Жыл Год | Ауыл Село | | | | | | | | | | | | | | | | | | | | |
|-----|---|------------|----------------------|-----------------------|-----------------------|-----------------------|----------------------|--------------------------------|----------------------|--------------------------|-----------------------------|--------------------------|-----------------------------|----------------------------|--------------------------|--------------------------------|----------------------------|--------------------------|--------------------------------|---|---|-------------------------|----------|
| | | | Абай Область Абай | Ақмола Ақмолинская | Ақтөбе Ақтөбинская | Алматы Алматынская | Атырау Атырауская | Б.Қазақстан 3-Қазақстанская | Жамбыл Жамбылская | Жетісу Область Жетісу | Қарағанды Қарағандинская | Қостанай Қостанайская | Қызылорда Қызылординская | Маңғыстау Маңғыстауская | Павлодар Павлодарская | С.Қазақстан С-Қазақстанская | Түркістан Түркістанская | Ұлытау Область Ұлытау | Ш.Қазақстан В-Қазақстанская | Астана қ. респ.ұйымдарымен г.Астана с респ.орг. | Алматы қ. респ.ұйымдарымен г.Алматы с респ.орг. | Шымкент қ. г.Шымкент | ҚР РҚ |
| 1 | Ауруханалық ұйымдар Больничные организации | 2022 | 9 | 8 | 9 | 24 | 9 | 16 | 12 | 14 | 11 | 17 | 13 | 7 | 10 | 9 | 16 | 3 | 7 | 0 | 0 | 0 | 194 |
| | | 2023 | 1 | 8 | 9 | 21 | 9 | 16 | 13 | 14 | 11 | 17 | 13 | 7 | 10 | 9 | 16 | 3 | 7 | 0 | 0 | 0 | 184 |
| 1.1 | Туберкулезге қарсы ауруханалар Противотуберкулезные | 2022 | 0 | 0 | 0 | 0 | 0 | 0 | 0 | 0 | 0 | 0 | 0 | 0 | 0 | 0 | 0 | 0 | 0 | 0 | 0 | 0 | 0 |
| | | 2023 | 0 | 0 | 0 | 0 | 0 | 0 | 0 | 0 | 0 | 0 | 0 | 0 | 0 | 0 | 0 | 0 | 0 | 0 | 0 | 0 | 0 |
| 1.2 | Наркологиялық ауруханалар Наркологические больницы | 2022 | 0 | 0 | 0 | 0 | 0 | 0 | 0 | 0 | 0 | 0 | 0 | 0 | 0 | 0 | 0 | 0 | 0 | 0 | 0 | 0 | 0 |
| | | 2023 | 0 | 0 | 0 | 0 | 0 | 0 | 0 | 0 | 0 | 0 | 0 | 0 | 0 | 0 | 0 | 0 | 0 | 0 | 0 | 0 | 0 |
| 1.3 | Психиатриялық ауруханалар Психиатрические больницы | 2022 | 0 | 0 | 0 | 0 | 0 | 0 | 0 | 0 | 0 | 0 | 0 | 0 | 0 | 0 | 0 | 0 | 0 | 0 | 0 | 0 | 0 |
| | | 2023 | 0 | 0 | 0 | 0 | 0 | 0 | 0 | 0 | 0 | 0 | 0 | 0 | 0 | 0 | 0 | 0 | 0 | 0 | 0 | 0 | 0 |
| 1.4 | Қалалық ауруханалар Городские больницы | 2022 | 0 | 0 | 0 | 0 | 0 | 0 | 0 | 0 | 0 | 0 | 0 | 0 | 0 | 0 | 0 | 0 | 0 | 0 | 0 | 0 | 0 |
| | | 2023 | 0 | 0 | 0 | 0 | 0 | 0 | 0 | 0 | 0 | 0 | 0 | 0 | 0 | 0 | 0 | 0 | 0 | 0 | 0 | 0 | 0 |
| 1.5 | Орталық аудандық ауруханалар (ОАА) Центральные районные больницы | 2022 | 0 | 0 | 0 | 4 | 0 | 0 | 8 | 4 | 7 | 0 | 0 | 4 | 0 | 0 | 11 | 2 | 0 | 0 | 0 | 0 | 40 |
| | | 2023 | 0 | 0 | 0 | 4 | 0 | 0 | 8 | 4 | 7 | 0 | 4 | 4 | 0 | 0 | 11 | 2 | 0 | 0 | 0 | 0 | 44 |
| 1.6 | Аудандық ауруханалар (АА) Районные больницы | 2022 | 8 | 8 | 8 | 5 | 6 | 15 | 0 | 0 | 0 | 14 | 3 | 2 | 9 | 9 | 5 | 0 | 7 | 0 | 0 | 0 | 99 |
| | | 2023 | 0 | 8 | 8 | 5 | 6 | 15 | 0 | 0 | 0 | 14 | 3 | 2 | 9 | 9 | 5 | 0 | 7 | 0 | 0 | 0 | 91 |
| 1.7 | ОАА және АА құрамындағы ауылдық және ауылдық учаскелік ауруханалар СУБ и СБ в составе ЦРБ и РБ | 2022 | 0 | 0 | 1 | 13 | 3 | 0 | 3 | 9 | 4 | 0 | 6 | 0 | 1 | 0 | 0 | 1 | 0 | 0 | 0 | 0 | 41 |
| | | 2023 | 0 | 0 | 1 | 10 | 3 | 0 | 3 | 9 | 4 | 0 | 6 | 0 | 1 | 0 | 0 | 0 | 0 | 0 | 0 | 0 | 37 |
| 1.8 | Ауданаралық ауруханалар Межрайонные больницы | 2022 | 0 | 0 | 0 | 2 | 0 | 0 | 0 | 1 | 0 | 0 | 4 | 0 | 0 | 0 | 0 | 0 | 0 | 0 | 0 | 0 | 7 |
| | | 2023 | 0 | 0 | 0 | 2 | 0 | 0 | 0 | 1 | 0 | 0 | 0 | 0 | 0 | 0 | 0 | 0 | 0 | 0 | 0 | 0 | 3 |
| 1.9 | Дербес ауылдық және ауылдық учаскелік ауруханалар СУБ и СБ самостоятельные | 2022 | 1 | 0 | 0 | 0 | 0 | 0 | 0 | 0 | 0 | 2 | 0 | 1 | 0 | 0 | 0 | 0 | 0 | 0 | 0 | 0 | 4 |
| | | 2023 | 1 | 0 | 0 | 0 | 0 | 0 | 0 | 0 | 0 | 0 | 2 | 0 | 1 | 0 | 0 | 0 | 1 | 0 | 0 | 0 | 5 |

| | | | | | | | | | | | | | | | | | | | | | | | | |
|------|---|------|---|---|---|---|---|---|---|---|---|---|---|---|---|---|---|---|---|---|---|---|---|---|
| 1.10 | Ересектерге арналган қалпына келтіру емі және медициналық оңалту ұйымдары Организации восстановительного лечения и медицинской реабилитации для взрослых | 2022 | 0 | 0 | 0 | 0 | 0 | 1 | 1 | 0 | 0 | 1 | 0 | 0 | 0 | 0 | 0 | 0 | 0 | 0 | 0 | 0 | 3 | |
| | | 2023 | 0 | 0 | 0 | 0 | 0 | 1 | 2 | 0 | 0 | 1 | 0 | 0 | 0 | 0 | 0 | 0 | 0 | 0 | 0 | 0 | 0 | 4 |
| 1.11 | Туберкулезге қарсы диспансер Противотуберкулезный диспансер | 2022 | 0 | 0 | 0 | 0 | 0 | 0 | 0 | 0 | 0 | 0 | 0 | 0 | 0 | 0 | 0 | 0 | 0 | 0 | 0 | 0 | 0 | 0 |
| | | 2023 | 0 | 0 | 0 | 0 | 0 | 0 | 0 | 0 | 0 | 0 | 0 | 0 | 0 | 0 | 0 | 0 | 0 | 0 | 0 | 0 | 0 | 0 |

| № | Атауы Наименование | Жыл Год | Область | | | | | | | | | | | | | | | | | | | | ҚР РК |
|-------|---|------------|---------|--------|--------|--------|--------|-------------|--------|--------|-----------|----------|-----------|-----------|----------|-------------|-----------|--------|-------------|-----------|-----------|------------|----------|
| | | | Абай | Ақмола | Ақтөбе | Алматы | Атырау | Б.Қазақстан | Жамбыл | Жетісу | Қарағанды | Қостанай | Қызылорда | Маңғыстау | Павлодар | С.Қазақстан | Түркістан | Ұлытау | Ш.Қазақстан | Астана қ. | Алматы қ. | Шымкент қ. | |
| 2 | Амбулаториялық-емханалық ұйымдар (АЕҰ) Барлығы Амбулаторно-поликлинические организации (АПО) ВСЕГО | 2022 | 18 | 57 | 57 | 174 | 62 | 77 | 135 | 114 | 71 | 55 | 99 | 43 | 64 | 67 | 220 | 10 | 82 | 0 | 0 | 0 | 1405 |
| | | 2023 | 90 | 57 | 57 | 172 | 55 | 77 | 138 | 99 | 69 | 53 | 109 | 38 | 63 | 67 | 232 | 9 | 81 | 0 | 0 | 1 | 1467 |
| 2.1 | Дербес АЕҰ АПО (самостоятельные) | 2022 | 1 | 2 | 0 | 0 | 1 | 0 | 0 | 0 | 0 | 0 | 0 | 1 | 2 | 0 | 0 | 0 | 1 | 0 | 0 | 0 | 8 |
| | | 2023 | 0 | 2 | 0 | 0 | 1 | 0 | 0 | 0 | 0 | 0 | 0 | 1 | 1 | 0 | 1 | 0 | 1 | 0 | 0 | 1 | 8 |
| | Аудандық емханалар Районные поликлиники | 2022 | 0 | 0 | 0 | 0 | 0 | 0 | 0 | 0 | 0 | 0 | 0 | 0 | 1 | 0 | 0 | 0 | 0 | 0 | 0 | 0 | 1 |
| | | 2023 | 0 | 1 | 0 | 0 | 0 | 0 | 0 | 0 | 0 | 0 | 0 | 0 | 1 | 0 | 1 | 0 | 0 | 0 | 0 | 0 | 3 |
| | БМСК орталықтары/Центры ПМСП | 2022 | 0 | 1 | 0 | 0 | 0 | 0 | 0 | 0 | 0 | 0 | 0 | 0 | 0 | 0 | 0 | 0 | 1 | 0 | 0 | 0 | 2 |
| | | 2023 | 0 | 1 | 0 | 0 | 0 | 0 | 0 | 0 | 0 | 0 | 0 | 0 | 0 | 0 | 0 | 0 | 1 | 0 | 0 | 1 | 3 |
| | Ауылдық емханалар Сельские поликлиники | 2022 | 1 | 1 | 0 | 0 | 0 | 0 | 0 | 0 | 0 | 0 | 0 | 1 | 0 | 0 | 0 | 0 | 0 | 0 | 0 | 0 | 3 |
| | | 2023 | 0 | 0 | 0 | 0 | 0 | 0 | 0 | 0 | 0 | 0 | 0 | 1 | 0 | 0 | 0 | 0 | 0 | 0 | 0 | 0 | 1 |
| | Дәрігерлік амбулаториялар (дербес) Врачебные амбулатории (самостоятельные) | 2022 | 0 | 0 | 0 | 0 | 1 | 0 | 0 | 0 | 0 | 0 | 0 | 0 | 1 | 0 | 0 | 0 | 0 | 0 | 0 | 0 | 2 |
| | | 2023 | 0 | 0 | 0 | 0 | 1 | 0 | 0 | 0 | 0 | 0 | 0 | 0 | 0 | 0 | 0 | 0 | 0 | 0 | 0 | 0 | 1 |
| | Төсек-орны жоқ диспансерлер Диспансеры без коек | 2022 | 0 | 0 | 0 | 0 | 0 | 0 | 0 | 0 | 0 | 0 | 0 | 0 | 0 | 0 | 0 | 0 | 0 | 0 | 0 | 0 | 0 |
| | | 2023 | 0 | 0 | 0 | 0 | 0 | 0 | 0 | 0 | 0 | 0 | 0 | 0 | 0 | 0 | 0 | 0 | 0 | 0 | 0 | 0 | 0 |
| 2.2 | Стационарлық және амбулаториялық-емханалық көмек көрсететін АЕҰ және АЕ бөлімшелері (барлығы) АПО и отделения входящие в состав орг-ции. оказыв. стац. и амб-полик.помощь (всего) | 2022 | 17 | 55 | 57 | 174 | 61 | 77 | 135 | 114 | 71 | 55 | 99 | 42 | 62 | 67 | 220 | 10 | 81 | 0 | 0 | 0 | 1397 |
| | | 2023 | 90 | 55 | 57 | 172 | 54 | 77 | 138 | 99 | 69 | 53 | 109 | 38 | 62 | 67 | 231 | 9 | 80 | 0 | 0 | 0 | 1460 |
| 2.2.1 | оның ішінде аурухана құрамына кіретін консультативтік- диагностикалық және емханалық бөлімшелер | 2022 | 9 | 8 | 9 | 24 | 9 | 15 | 8 | 14 | 11 | 16 | 3 | 7 | 10 | 9 | 16 | 3 | 7 | 0 | 0 | 0 | 178 |

| | | | | | | | | | | | | | | | | | | | | | | | |
|--|--|------|---|---|---|----|---|----|----|----|----|----|----|---|----|---|----|---|---|---|---|---|-----|
| | из них консультативно-диагностические и поликлинические отделения. входящие в состав | 2023 | 0 | 8 | 9 | 19 | 9 | 15 | 11 | 13 | 11 | 14 | 13 | 7 | 10 | 9 | 16 | 2 | 7 | 0 | 0 | 0 | 173 |
| | калалык аурухана городской больницы | 2022 | 0 | 0 | 0 | 0 | 0 | 0 | 0 | 0 | 0 | 0 | 0 | 0 | 0 | 0 | 0 | 0 | 0 | 0 | 0 | 0 | 0 |
| | | 2023 | 0 | 0 | 0 | 0 | 0 | 0 | 0 | 0 | 0 | 0 | 0 | 0 | 0 | 0 | 0 | 0 | 0 | 0 | 0 | 0 | 0 |
| | орталык аудандык аурухана центральной районной больницы | 2022 | 0 | 0 | 0 | 4 | 0 | 0 | 8 | 4 | 7 | 0 | 0 | 4 | 0 | 0 | 11 | 2 | 0 | 0 | 0 | 0 | 40 |
| | | 2023 | 0 | 0 | 0 | 4 | 0 | 0 | 8 | 4 | 7 | 0 | 4 | 4 | 0 | 0 | 11 | 2 | 0 | 0 | 0 | 0 | 44 |
| | аудандык аурухана районной больницы | 2022 | 9 | 8 | 8 | 5 | 6 | 15 | 0 | 0 | 0 | 14 | 3 | 2 | 9 | 9 | 5 | 0 | 7 | 0 | 0 | 0 | 100 |
| | | 2023 | 0 | 8 | 8 | 5 | 6 | 15 | 0 | 0 | 0 | 14 | 3 | 2 | 9 | 9 | 5 | 0 | 7 | 0 | 0 | 0 | 91 |

| № | Атауы Наименование | Жыл Год | Абай Область Абай | Ақмола Ақмолинская | Ақтөбе Ақтөбинская | Алматы Алматынская | Атырау Атырауская | Б.Қазақстан 3-Қазақстанская | Жамбыл Жамбылская | Жетісу Область Жетісу | Қарағанды Қарағандинская | Қостанай Қостанайская | Қызылорда Қызылординская | Маңғыстау Маңғыстауская | Павлодар Павлодарская | С.Қазақстан С-Қазақстанская | Түркістан Түркістанская | Ұлытау Область Ұлытау | Ш.Қазақстан В-Қазақстанская | Астана қ. респ.ұйымдарымен г.Астана с респ.орг. | Алматы қ. респ.ұйымдарымен г.Алматы с респ.орг. | Шымкент қ. г.Шымкент | ҚР РҚ |
|-------|--|------------|----------------------|-----------------------|-----------------------|-----------------------|----------------------|--------------------------------|----------------------|--------------------------|-----------------------------|--------------------------|-----------------------------|----------------------------|--------------------------|--------------------------------|----------------------------|--------------------------|--------------------------------|---|---|-------------------------|----------|
| | ауданаралық аурухана межрайонные больницы | 2022 | 0 | 0 | 0 | 2 | 0 | 0 | 0 | 1 | 0 | 0 | 0 | 0 | 0 | 0 | 0 | 0 | 0 | 0 | 0 | 0 | 3 |
| | | 2023 | 0 | 0 | 0 | 0 | 0 | 0 | 0 | 0 | 0 | 0 | 0 | 0 | 0 | 0 | 0 | 0 | 0 | 0 | 0 | 0 | 0 |
| | ауылдық және ауылдық учаскелік аурухана сельской и сельской уч. больницы | 2022 | 0 | 0 | 1 | 13 | 3 | 0 | 0 | 9 | 4 | 2 | 0 | 1 | 1 | 0 | 0 | 1 | 0 | 0 | 0 | 0 | 35 |
| | | 2023 | 0 | 0 | 1 | 10 | 3 | 0 | 3 | 9 | 4 | 0 | 6 | 1 | 1 | 0 | 0 | 0 | 0 | 0 | 0 | 0 | 38 |
| | Диспансерлік бөлімшелер Диспансерные отделения | 2022 | 0 | 0 | 0 | 0 | 0 | 0 | 0 | 0 | 0 | 0 | 0 | 0 | 0 | 0 | 0 | 0 | 0 | 0 | 0 | 0 | 0 |
| | | 2023 | 0 | 0 | 0 | 0 | 0 | 0 | 0 | 0 | 0 | 0 | 0 | 0 | 0 | 0 | 0 | 0 | 0 | 0 | 0 | 0 | 0 |
| 2.2.2 | Аурухана құрамына кіретін дәрігерлік амбулаториялар Врачебные амбулатории. вх. в состав больничных организаций | 2022 | 8 | 37 | 48 | 145 | 46 | 62 | 121 | 96 | 60 | 37 | 92 | 28 | 41 | 58 | 165 | 7 | 72 | 0 | 0 | 0 | 1123 |
| | | 2023 | 84 | 37 | 48 | 147 | 40 | 62 | 121 | 82 | 58 | 37 | 92 | 28 | 41 | 58 | 172 | 7 | 70 | 0 | 0 | 0 | 1184 |
| 2.2.3 | Аурухана құрамына кіретін БМСК орталықтары центры ПМСП. входящие в состав больничных организаций | 2022 | 0 | 0 | 0 | 0 | 0 | 0 | 6 | 0 | 0 | 0 | 4 | 3 | 0 | 0 | 26 | 0 | 0 | 0 | 0 | 0 | 39 |
| | | 2023 | 0 | 0 | 0 | 0 | 0 | 0 | 6 | 0 | 0 | 0 | 4 | 3 | 0 | 0 | 29 | 0 | 0 | 0 | 0 | 0 | 42 |
| 2.2.4 | АЕУ-ң құрамына кіретін дәрігерлік амбулаториялар Врачебные амбулатории. входящие в состав АПО | 2022 | 0 | 10 | 0 | 0 | 6 | 0 | 0 | 4 | 0 | 2 | 0 | 3 | 11 | 0 | 12 | 0 | 0 | 0 | 0 | 0 | 48 |
| | | 2023 | 6 | 10 | 0 | 0 | 5 | 0 | 0 | 4 | 0 | 2 | 0 | 0 | 11 | 0 | 13 | 0 | 3 | 0 | 0 | 0 | 54 |
| 2.2.5 | АЕУ-ң құрамына кіретін БМСК орталықтары центры ПМСП. входящие в состав АПО | 2022 | 0 | 0 | 0 | 5 | 0 | 0 | 0 | 0 | 0 | 0 | 0 | 1 | 0 | 0 | 1 | 0 | 2 | 0 | 0 | 0 | 9 |
| | | 2023 | 0 | 0 | 0 | 6 | 0 | 0 | 0 | 0 | 0 | 0 | 0 | 0 | 0 | 0 | 1 | 0 | 0 | 0 | 0 | 0 | 7 |
| 3 | ФАП ФАП | 2022 | 24 | 38 | 14 | 66 | 11 | 59 | 53 | 37 | 47 | 73 | 24 | 5 | 24 | 41 | 254 | 14 | 33 | 0 | 0 | 0 | 817 |
| | | 2023 | 24 | 38 | 14 | 68 | 10 | 59 | 57 | 52 | 49 | 73 | 25 | 6 | 24 | 41 | 254 | 14 | 34 | 0 | 0 | 0 | 842 |
| 4 | Медпунктер Медицинские пункты | 2022 | 114 | 327 | 196 | 88 | 28 | 204 | 152 | 139 | 143 | 329 | 82 | 8 | 202 | 400 | 195 | 14 | 179 | 0 | 0 | 0 | 2800 |
| | | 2023 | 118 | 326 | 196 | 90 | 28 | 204 | 147 | 129 | 136 | 308 | 81 | 8 | 198 | 396 | 191 | 8 | 168 | 0 | 0 | 0 | 2732 |
| 5 | МҚ(үй-жайсыз) Медработник без помещения | 2022 | 0 | 0 | 0 | 0 | 0 | 0 | 5 | 0 | 0 | 0 | 0 | 0 | 0 | 0 | 0 | 0 | 0 | 0 | 0 | 0 | 5 |
| | | 2023 | 4 | 0 | 0 | 0 | 0 | 0 | 6 | 0 | 0 | 0 | 0 | 0 | 0 | 0 | 0 | 0 | 9 | 0 | 0 | 0 | 19 |
| 6 | Санаторлық-курорттық | 2022 | 0 | 0 | 0 | 0 | 0 | 0 | 1 | 0 | 0 | 0 | 0 | 1 | 0 | 0 | 0 | 0 | 0 | 0 | 0 | 0 | 2 |

| | | | | | | | | | | | | | | | | | | | | | | | | |
|---|---|------|---|---|---|---|---|---|---|---|---|---|---|---|---|---|---|---|---|---|---|---|---|---|
| | ұйымдар Санаторно-курортные организации | 2023 | 0 | 0 | 0 | 0 | 0 | 0 | 0 | 0 | 0 | 0 | 0 | 0 | 1 | 0 | 0 | 0 | 0 | 0 | 0 | 0 | 0 | 1 |
| 7 | Балалар үйі Дом ребенка | 2022 | 0 | 0 | 0 | 0 | 0 | 0 | 0 | 0 | 0 | 0 | 0 | 0 | 0 | 0 | 0 | 0 | 0 | 0 | 0 | 0 | 0 | 0 |
| | | 2023 | 0 | 0 | 0 | 0 | 0 | 0 | 0 | 0 | 0 | 0 | 0 | 0 | 0 | 0 | 0 | 0 | 0 | 0 | 0 | 0 | 0 | 0 |

15-кесте (жалғасы)

Таблица 15 (продолжение)

2023 ЖЫЛҒЫ ҚАЗАҚСТАН РЕСПУБЛИКАСЫНЫҢ ДЕНСАУЛЫҚ САҚТАУ ҰЙЫМДАРЫНЫҢ ЖҮЙЕСІ (Жеке меншік)
СЕТЬ ОРГАНИЗАЦИЙ ЗДРАВООХРАНЕНИЯ РЕСПУБЛИКИ КАЗАХСТАН ЗА 2023 ГОД (Частные)

| № | Атауы Наименование | Абай Область Абай | Ақмола Ақмолинская | Ақтөбе Актюбинская | Алматы Алматинская | Атырау Атырауская | Б.Қазақстан 3-Қазақстанская | Жамбыл Жамбылская | Жетісу Область Жетісу | Қарағанды Қарағандинская | Қостанай Қостанайская | Қызылорда Қызылординская | Маңғыстау Мангистауская | Павлодар Павлодарская | С.Қазақстан С-Қазақстанская | Түркістан Туркестанская | Ұлытау Область Ұлытау | Ш.Қазақстан В-Қазақстанская | Астана қ. республикаларымен г.Астана с респ.орг. | Алматы қ. республикаларымен г.Алматы с респ.орг. | Шымкент қ. г.Шымкент | ҚР РҚ |
|------|--|----------------------|-----------------------|-----------------------|-----------------------|----------------------|--------------------------------|----------------------|--------------------------|-----------------------------|--------------------------|-----------------------------|----------------------------|--------------------------|--------------------------------|----------------------------|--------------------------|--------------------------------|--|--|-------------------------|----------|
| 1 | Ауруханалық ұйымдар Больничные организации | 12 | 6 | 16 | 12 | 10 | 3 | 25 | 6 | 23 | 11 | 9 | 18 | 16 | 5 | 21 | 4 | 8 | 21 | 42 | 86 | 354 |
| 1.1 | Перинаталдық орталықтар Перинатальные центры | 0 | 0 | 0 | 0 | 0 | 0 | 0 | 0 | 0 | 0 | 0 | 0 | 0 | 0 | 0 | 0 | 0 | 0 | 3 | 0 | 3 |
| 1.2 | Перзентханалар Родильные дома | 0 | 0 | 0 | 0 | 0 | 0 | 0 | 0 | 1 | 0 | 0 | 0 | 0 | 0 | 0 | 0 | 0 | 0 | 0 | 0 | 1 |
| 1.3 | Офтальмологиялық ауруханалар Офтальмологические | 2 | 0 | 0 | 0 | 0 | 0 | 1 | 0 | 2 | 0 | 0 | 0 | 0 | 2 | 0 | 0 | 1 | 0 | 2 | 2 | 12 |
| 1.4 | Наркологиялық ауруханалар Наркологические больницы | 0 | 0 | 0 | 0 | 0 | 0 | 1 | 0 | 1 | 0 | 0 | 0 | 0 | 0 | 0 | 0 | 1 | 0 | 2 | 1 | 6 |
| 1.5 | Қалалық ауруханалар Городские больницы | 8 | 5 | 14 | 12 | 10 | 3 | 18 | 6 | 13 | 7 | 8 | 12 | 15 | 1 | 9 | 2 | 4 | 18 | 34 | 77 | 276 |
| 1.6 | Қалалық балалар ауруханалары Городские детские больницы | 1 | 0 | 0 | 0 | 0 | 0 | 0 | 0 | 0 | 0 | 0 | 0 | 0 | 0 | 0 | 0 | 0 | 0 | 0 | 1 | 2 |
| 1.7 | Аудандық ауруханалар(АА) Районные больницы | 0 | 0 | 0 | 0 | 0 | 0 | 0 | 0 | 0 | 0 | 1 | 0 | 0 | 1 | 0 | 0 | 0 | 0 | 0 | 0 | 2 |
| 1.8 | Дербес ауылдық және ауылдық учаскелік ауруханалар СУБ и СБ самостоятельные | 0 | 0 | 0 | 0 | 0 | 0 | 3 | 0 | 0 | 0 | 0 | 3 | 0 | 0 | 9 | 0 | 0 | 0 | 0 | 0 | 15 |
| 1.9 | Межрайонные больницы | 0 | 1 | 0 | 0 | 0 | 0 | 0 | 0 | 0 | 0 | 0 | 0 | 0 | 0 | 0 | 0 | 0 | 0 | 0 | 0 | 1 |
| 1.10 | Облыстық кардиология орталығы Областной кардиологический центр | 0 | 0 | 0 | 0 | 0 | 0 | 0 | 0 | 0 | 1 | 0 | 0 | 0 | 0 | 0 | 0 | 0 | 0 | 0 | 0 | 1 |
| 1.11 | ЖОО. ҒЗИ және РҰ-дың клиникалары Клиники ВУЗов. НИИ и РО | 0 | 0 | 0 | 0 | 0 | 0 | 0 | 0 | 0 | 0 | 0 | 0 | 0 | 0 | 0 | 0 | 0 | 0 | 0 | 0 | 0 |

| | | | | | | | | | | | | | | | | | | | | | | |
|------|---|---|---|---|---|---|---|---|---|---|---|---|---|---|---|---|---|---|---|---|---|----|
| 1.12 | Ересектерге арналған қалпына келтіру емі және медициналық оңалту ұйымдары Организации восстановительного лечения и медицинской реабилитации для взрослых | 0 | 0 | 1 | 0 | 0 | 0 | 1 | 0 | 2 | 3 | 0 | 3 | 1 | 0 | 3 | 1 | 0 | 2 | 0 | 5 | 22 |
| 1.13 | Ересектерге арналған қалпына келтіру емі және медициналық оңалту ұйымдары /Организации восстановительного лечения и медицинской реабилитации для детей | 0 | 0 | 1 | 0 | 0 | 0 | 0 | 0 | 2 | 0 | 0 | 0 | 0 | 0 | 0 | 1 | 0 | 0 | 0 | 0 | 4 |
| 1.14 | Паллиативті көмек (хоспис) Паллиативной помощи (хоспис) | 0 | 0 | 0 | 0 | 0 | 0 | 1 | 0 | 0 | 0 | 0 | 0 | 0 | 1 | 0 | 0 | 2 | 1 | 1 | 0 | 6 |
| 1.15 | Мейіркелік күтім ауруханалары Больницы сестринского ухода | 1 | 0 | 0 | 0 | 0 | 0 | 0 | 0 | 2 | 0 | 0 | 0 | 0 | 0 | 0 | 0 | 0 | 0 | 0 | 0 | 3 |

| № | Атауы Наименование | Абай Область Абай | Ақмола Ақмолинская | Ақтөбе Ақтөбинская | Алматы Алматинская | Атырау Атырауская | Б.Қазақстан 3-Қазақстанская | Жамбыл Жамбылская | Жетісу Область Жетісу | Қарағанды Қарагандинская | Қостанай Қостанайская | Қызылорда Қызылординская | Манғыстау Мангыстауская | Павлодар Павлодарская | С.Қазақстан С-Қазақстанская | Түркістан Туркестанская | Ұлытау Область Ұлытау | Ш.Қазақстан В-Қазақстанская | Астана қ. респ.ұйымдарымен г.Астана с респ.орг. | Алматы қ. респ.ұйымдарымен г.Алматы с респ.орг. | Шымкент қ. г.Шымкент | ҚР РҚ |
|-----|---|----------------------|-----------------------|-----------------------|-----------------------|----------------------|--------------------------------|----------------------|--------------------------|-----------------------------|--------------------------|-----------------------------|----------------------------|--------------------------|--------------------------------|----------------------------|--------------------------|--------------------------------|---|---|-------------------------|----------|
| 2 | Амбулаторно-поликлинические организации (АПО) ВСЕГО | 20 | 28 | 103 | 20 | 53 | 37 | 56 | 10 | 97 | 64 | 34 | 38 | 87 | 71 | 37 | 30 | 59 | 157 | 294 | 32 | 1327 |
| 2.1 | АПО (самостоятельные) | 20 | 13 | 91 | 14 | 42 | 34 | 38 | 7 | 82 | 57 | 31 | 34 | 68 | 69 | 23 | 28 | 54 | 145 | 272 | 32 | 1154 |
| | Дербес консультативтік-диагностикалық орталықтар Консультативно-диагностические центры самостоятельные | 18 | 0 | 15 | 0 | 39 | 21 | 17 | 0 | 35 | 0 | 0 | 17 | 0 | 0 | 0 | 14 | 3 | 3 | 195 | 0 | 377 |
| | Қалалық емханалар Городские поликлиники | 0 | 9 | 31 | 14 | 1 | 0 | 6 | 7 | 23 | 6 | 10 | 9 | 32 | 33 | 8 | 4 | 36 | 141 | 0 | 32 | 402 |
| | Ауылдық емханалар Сельские поликлиники | 0 | 1 | 0 | 0 | 0 | 0 | 0 | 0 | 0 | 0 | 0 | 8 | 0 | 0 | 9 | 0 | 0 | 0 | 0 | 0 | 18 |
| | Балалар емханалары Детская поликлиника | 0 | 0 | 0 | 0 | 0 | 0 | 0 | 0 | 0 | 0 | 0 | 0 | 0 | 0 | 1 | 0 | 0 | 0 | 0 | 0 | 1 |
| | БМСК орталықтары Центры ПМСП | 0 | 0 | 1 | 0 | 1 | 0 | 0 | 0 | 0 | 0 | 0 | 0 | 6 | 0 | 0 | 0 | 1 | 0 | 0 | 0 | 9 |
| | Дәрігерлік амбулаториялар (дербес) Врачебные амбулатории (самостоятельные) | 2 | 0 | 0 | 0 | 0 | 0 | 0 | 0 | 16 | 0 | 0 | 0 | 0 | 0 | 0 | 8 | 2 | 1 | 0 | 0 | 29 |
| | Төсек-орны жоқ диспансерлер Диспансеры без коек | 0 | 0 | 0 | 0 | 0 | 0 | 0 | 0 | 0 | 2 | 0 | 0 | 0 | 0 | 0 | 0 | 0 | 0 | 0 | 0 | 2 |

| | | | | | | | | | | | | | | | | | | | | | | |
|-----|--|---|----|----|---|----|----|----|---|----|----|----|---|----|----|----|---|----|----|----|---|-----|
| | Стоматологиялық емхана (ересектерге арналған) Стоматологиялық поликлиника (взрослая) | 0 | 0 | 36 | 0 | 1 | 12 | 15 | 0 | 24 | 33 | 0 | 0 | 30 | 36 | 0 | 1 | 12 | 0 | 75 | 0 | 275 |
| | Балалар стоматологиялық емханасы Детская стоматологиялық поликлиника | 0 | 0 | 0 | 0 | 0 | 1 | 0 | 0 | 0 | 0 | 0 | 0 | 0 | 0 | 0 | 0 | 0 | 0 | 1 | 0 | 2 |
| | Басқа ұйымдар Прочие организации | 0 | 3 | 8 | 0 | 0 | 0 | 0 | 0 | 0 | 0 | 21 | 0 | 0 | 0 | 6 | 0 | 0 | 0 | 1 | 0 | 39 |
| 2.2 | Стационарлық және амбулаториялық-емханалық көмек көрсететін АЕҰ және АЕ бөлімшелері (барлығы) АПО и отделения, входящие в состав орг-ции, оказыв. стац. и амб-полик.помощь (всего) | 0 | 15 | 12 | 6 | 11 | 3 | 18 | 3 | 15 | 7 | 3 | 4 | 19 | 2 | 14 | 2 | 5 | 12 | 22 | 0 | 173 |

| № | Атауы Наименование | Абай Область Абай | Ақмола Ақмолинская | Ақтөбе Ақтибинская | Алматы Алматинская | Атырау Атырауская | Б.Қазақстан 3-Қазақстан | Жамбыл Жамбылская | Жетісу Область Жетісу | Қарағанды Қарагандинская | Қостанай Қостанайская | Қызылорда Қызылординская | Манғыстау Мангыстауская | Павлодар Павлодарская | С.Қазақстан С-Қазақстан | Түркістан Туркестанская | Ұлытау Область Улытау | Ш.Қазақстан В-Қазақстан | Астана қ. респ.ұйымдарымен г.Астана с.респ.орг. | Алматы қ. респ.ұйымдарымен г.Алматы с респ.орг. | Шымкент қ. г.Шымкент | ҚР РК |
|-------|---|----------------------|-----------------------|-----------------------|-----------------------|----------------------|----------------------------|----------------------|--------------------------|-----------------------------|--------------------------|-----------------------------|----------------------------|--------------------------|----------------------------|----------------------------|--------------------------|----------------------------|---|---|-------------------------|----------|
| 2.2.1 | оның ішінде аурухана құрамына кіретін консультативтік-диагностикалық және емханалық бөлімшелер из них консультативно-диагностические и поликлинические отделения, входящие в состав | 0 | 2 | 11 | 6 | 10 | 3 | 15 | 3 | 15 | 7 | 2 | 3 | 14 | 2 | 14 | 2 | 5 | 12 | 22 | 0 | 148 |
| | қалалық аурухана городской больницы | 0 | 1 | 11 | 6 | 10 | 3 | 10 | 3 | 12 | 6 | 1 | 3 | 14 | 0 | 5 | 2 | 4 | 12 | 20 | 0 | 123 |
| | Аудандық ауруханалар(АА) Районные больницы | 0 | 1 | 0 | 0 | 0 | 0 | 0 | 0 | 0 | 0 | 1 | 0 | 0 | 0 | 0 | 0 | 0 | 0 | 0 | 0 | 2 |
| | ауылдық және ауылдық учаскелік аурухана сельской и сельской участковой больницы | 0 | 0 | 0 | 0 | 0 | 0 | 3 | 0 | 0 | 0 | 0 | 0 | 0 | 0 | 9 | 0 | 0 | 0 | 0 | 0 | 12 |
| | Перинаталдық орталықтар Перинатальные центры | 0 | 0 | 0 | 0 | 0 | 0 | 0 | 0 | 0 | 0 | 0 | 0 | 0 | 0 | 0 | 0 | 0 | 0 | 2 | 0 | 2 |

| | | | | | | | | | | | | | | | | | | | | | | |
|-------|---|---|----|---|---|---|---|---|---|---|---|---|---|---|---|---|---|---|---|---|---|----|
| | Перзентханалар Родильные дома | 0 | 0 | 0 | 0 | 0 | 0 | 0 | 0 | 0 | 1 | 0 | 0 | 0 | 0 | 0 | 0 | 0 | 0 | 0 | 0 | 1 |
| | Офтальмологиялық ауруханалар Офтальмологические больницы | 0 | 0 | 0 | 0 | 0 | 0 | 1 | 0 | 2 | 0 | 0 | 0 | 0 | 2 | 0 | 0 | 1 | 0 | 0 | 0 | 6 |
| | Мамандандырылған наркологиялық ауруханалар Специализированные наркологические больницы | 0 | 0 | 0 | 0 | 0 | 1 | 0 | 0 | 0 | 0 | 0 | 0 | 0 | 0 | 0 | 0 | 0 | 0 | 0 | 0 | 1 |
| | ЖОО.ҒЗИ және РҮ-дың клиникалары Клиники ВУЗов. НИИ и РО | 0 | 0 | 0 | 0 | 0 | 0 | 0 | 0 | 0 | 0 | 0 | 0 | 0 | 0 | 0 | 0 | 0 | 0 | 0 | 0 | 0 |
| | Облыстық кардиология орталығы Областной кардиологический центр | 0 | 0 | 0 | 0 | 0 | 0 | 0 | 0 | 0 | 1 | 0 | 0 | 0 | 0 | 0 | 0 | 0 | 0 | 0 | 0 | 1 |
| 2.2.2 | Аурухана ұйымдарының құрамына кіретін дәрігерлік амбулаториялар/Врачебные амбулатории, входящие в состав больничных организаций | 0 | 10 | 0 | 0 | 0 | 0 | 1 | 0 | 0 | 0 | 1 | 0 | 0 | 0 | 0 | 0 | 0 | 0 | 0 | 0 | 12 |
| 2.2.3 | Аурухана ұйымдарының құрамына кіретін БМСК орталықтары/центры ПМСП. входящие в состав больничных организаций | 0 | 0 | 0 | 0 | 0 | 2 | 0 | 0 | 0 | 0 | 0 | 0 | 0 | 0 | 0 | 0 | 0 | 0 | 0 | 0 | 2 |
| 2.2.4 | АЕҮ-ң құрамына кіретін дәрігерлік амбулаториялар/Врачебные амбулатории, входящие в состав АПО | 0 | 3 | 1 | 0 | 1 | 0 | 0 | 0 | 0 | 0 | 0 | 1 | 1 | 0 | 0 | 0 | 0 | 0 | 0 | 0 | 7 |
| 2.2.5 | АЕҮ-ң құрамына кіретін БМСК орталықтары/центры ПМСП. входящие в состав АПО | 0 | 0 | 0 | 0 | 0 | 0 | 0 | 0 | 0 | 0 | 0 | 0 | 4 | 0 | 0 | 0 | 0 | 0 | 0 | 0 | 4 |
| 3 | ФАП/ФАП | 0 | 9 | 0 | 0 | 0 | 0 | 0 | 0 | 0 | 0 | 0 | 0 | 0 | 0 | 0 | 0 | 0 | 0 | 0 | 0 | 9 |
| 3 | Медпунктер Медицинские пункты | 2 | 50 | 0 | 0 | 0 | 0 | 2 | 0 | 0 | 0 | 8 | 0 | 7 | 0 | 0 | 0 | 0 | 0 | 0 | 0 | 69 |
| 4 | Санаторлық-курорттық ұйымдар Санаторно-курортные организации | 0 | 3 | 0 | 0 | 0 | 0 | 0 | 0 | 2 | 0 | 0 | 0 | 0 | 7 | 0 | 0 | 0 | 0 | 0 | 0 | 12 |
| 5 | СӨСҚ орталықтары Центры ФЗОЖ | 0 | 0 | 0 | 0 | 0 | 1 | 0 | 0 | 0 | 0 | 0 | 0 | 0 | 1 | 0 | 0 | 0 | 0 | 0 | 0 | 2 |
| 6 | Патологоанатомиялық бюро Патологоанатомическое бюро | 0 | 0 | 0 | 0 | 0 | 0 | 0 | 0 | 1 | 0 | 0 | 0 | 0 | 0 | 0 | 0 | 0 | 0 | 0 | 0 | 1 |

**2023 ЖЫЛҒЫ ҚАЗАҚСТАН РЕСПУБЛИКАСЫНЫҢ ДЕНСАУЛЫҚ САҚТАУ ҰЙЫМДАРЫНЫҢ ЖҮЙЕСІ (Ведомства)
СЕТЬ ОРГАНИЗАЦИЙ ЗДРАВООХРАНЕНИЯ РЕСПУБЛИКИ КАЗАХСТАН ЗА 2023 ГОД (Ведомства)**

| № | Атауы Наименование | Абай Область Абай | Ақмола Ақмолинская | Ақтөбе Ақтөбинская | Алматы Алматинская | Атырау Атырауская | Б.Қазақстан 3-Қазақстанская | Жамбыл Жамбылская | Жетісу Область Жетісу | Қарағанды Қарағандинская | Қостанай Қостанайская | Қызылорда Қызылординская | Маңғыстау Мангистауская | Павлодар Павлодарская | С.Қазақстан С-Қазақстанская | Түркістан Түркестанская | Ұлытау Область Ұлытау | Ш.Қазақстан В-Қазақстанская | Астана қ. респ.ұйымдарымен г.Астана с респ.орг. | Алматы қ. респ.ұйымдарымен г.Алматы с респ.орг. | Шымкент қ. г.Шымкент | ҚР РҚ |
|------------|---|----------------------|-----------------------|-----------------------|-----------------------|----------------------|--------------------------------|----------------------|--------------------------|-----------------------------|--------------------------|-----------------------------|----------------------------|--------------------------|--------------------------------|----------------------------|--------------------------|--------------------------------|---|---|-------------------------|-----------|
| 1 | Ауруханалық ұйымдар Больничные организации | 3 | 1 | 2 | 0 | 1 | 1 | 3 | 3 | 2 | 1 | 0 | 1 | 1 | 1 | 1 | 0 | 2 | 5 | 3 | 0 | 31 |
| 1.1 | Облыстық ауруханалар Областные больницы | 0 | 0 | 0 | 0 | 0 | 0 | 0 | 0 | 0 | 0 | 0 | 0 | 0 | 0 | 0 | 0 | 1 | 0 | 0 | 0 | 1 |
| 1.2 | Қалалық ауруханалар Городские больницы | 3 | 1 | 2 | 0 | 1 | 1 | 3 | 3 | 2 | 1 | 0 | 1 | 1 | 1 | 1 | 0 | 1 | 5 | 3 | 0 | 30 |
| 1.3 | Қалалық балалар ауруханалары Городские детские больницы | 0 | 0 | 0 | 0 | 0 | 0 | 0 | 0 | 0 | 0 | 0 | 0 | 0 | 0 | 0 | 0 | 0 | 0 | 0 | 0 | 0 |
| 1.4 | Балаларға арналған қалпына келтіру емі және медициналық оңалту ұйымдары Организации восстановительного лечения и медицинской реабилитации для детей | 0 | 0 | 0 | 0 | 0 | 0 | 0 | 0 | 0 | 0 | 0 | 0 | 0 | 0 | 0 | 0 | 0 | 0 | 0 | 0 | 0 |
| 2 | Амбулаториялық-емханалық ұйымдар (АЕУ) БАРЛЫҒЫ Амбулаторно- поликлинические организации (АПО) ВСЕГО | 0 | 1 | 6 | 0 | 4 | 2 | 5 | 5 | 3 | 2 | 2 | 2 | 2 | 2 | 2 | 0 | 4 | 6 | 7 | 3 | 58 |
| 2.1 | Дербес АЕУ АПО (самостоятельные) | 0 | 1 | 4 | 0 | 3 | 1 | 2 | 2 | 1 | 1 | 2 | 1 | 1 | 1 | 1 | 0 | 2 | 2 | 5 | 3 | 33 |
| | Дербес консультативтік- диагностикалық орталықтар Консультативно- диагностические центры самостоятельные | 0 | 0 | 0 | 0 | 1 | 1 | 2 | 0 | 1 | 0 | 2 | 0 | 0 | 0 | 0 | 0 | 0 | 0 | 0 | 0 | 7 |
| | Қалалық емханалар Городские поликлиники | 0 | 1 | 4 | 0 | 0 | 0 | 0 | 2 | 0 | 1 | 0 | 1 | 1 | 1 | 0 | 0 | 1 | 2 | 5 | 2 | 21 |
| | Дәрігерлік амбулаториялар (дербес) Врачебные амбулатории (самостоятельные) | 0 | 0 | 0 | 0 | 0 | 0 | 0 | 0 | 0 | 0 | 0 | 0 | 0 | 0 | 0 | 0 | 0 | 0 | 0 | 0 | 0 |
| | Төсек-орны жоқ диспансерлер Диспансеры без коек | 0 | 0 | 0 | 0 | 0 | 0 | 0 | 0 | 0 | 0 | 0 | 0 | 0 | 0 | 1 | 0 | 0 | 0 | 0 | 1 | 2 |

| | | | | | | | | | | | | | | | | | | | | | | | |
|-------|---|---|---|---|---|---|---|---|---|---|---|---|---|---|---|---|---|---|---|---|---|----|---|
| | Қалпына келтіру емі ұйымдары Организации восстановительного лечения | 0 | 0 | 0 | 0 | 2 | 0 | 0 | 0 | 0 | 0 | 0 | 0 | 0 | 0 | 0 | 0 | 0 | 0 | 0 | 0 | 0 | 2 |
| | Басқа ұйымдар Прочие организации | 0 | 0 | 0 | 0 | 0 | 0 | 0 | 0 | 0 | 0 | 0 | 0 | 0 | 0 | 0 | 0 | 0 | 1 | 0 | 0 | 0 | 1 |
| 2.2 | Стационарлық және амбулаториялық-емханалық көмек көрсететін АЕУ және АЕ бөлімшелері (барлығы) АПО и отделения входящие в состав орг-ции. оказыв. стац. и амб-полик.помощь (всего) | 0 | 0 | 2 | 0 | 1 | 1 | 3 | 3 | 2 | 1 | 0 | 1 | 1 | 1 | 1 | 0 | 2 | 4 | 2 | 0 | 25 | |
| 2.2.1 | оның ішінде аурухана құрамына кіретін консультативтік- диагностикалық және емханалық бөлімшелер из них консультативно- диагностические и поликлинические отделения. входящие в состав | 0 | 0 | 2 | 0 | 1 | 1 | 3 | 3 | 2 | 1 | 0 | 1 | 1 | 1 | 1 | 0 | 2 | 4 | 2 | 0 | 25 | |
| | облыстық аурухана областной больницы | 0 | 0 | 0 | 0 | 0 | 0 | 0 | 0 | 0 | 0 | 0 | 0 | 0 | 0 | 0 | 0 | 1 | 0 | 0 | 0 | 1 | |
| | қалалық аурухана городской больницы | 0 | 0 | 2 | 0 | 1 | 1 | 3 | 3 | 2 | 1 | 0 | 1 | 1 | 1 | 1 | 0 | 1 | 4 | 2 | 0 | 24 | |
| 3 | Санаторлық-курорттық ұйымдар Санаторно-курортные организации | 0 | 0 | 0 | 0 | 0 | 0 | 0 | 0 | 0 | 0 | 0 | 0 | 0 | 0 | 0 | 0 | 1 | 0 | 0 | 0 | 1 | |
| 4 | СМЭ орталығы Центр СМЭ | 0 | 0 | 0 | 0 | 0 | 0 | 0 | 0 | 0 | 0 | 0 | 0 | 0 | 0 | 0 | 0 | 0 | 0 | 0 | 0 | 0 | |

САНИТАРЛЫҚ - ЭПИДЕМИОЛОГИЯЛЫҚ ҰЙЫМДАР САНЫ
ЧИСЛО САНИТАРНО - ЭПИДЕМИОЛОГИЧЕСКИХ ОРГАНИЗАЦИЙ

| Өңір | Барлығы Всего | | оның ішінде в том числе: | | | | | | | | | | Регион |
|------------------------|------------------|------|---|------|----------------------------------|------|--|------|---|------|------------------------------|------|----------------------|
| | | | Департаменттер мен МСЭҚБ Департаментов и управлений ГСЭН | | СЭЭ орталықтары Центры СЭЭ | | Дезинфекциялық станциялар Дезинфекционные станции | | «Обаға қарсы күрес» станциялар ММ ГУ «Противочумные» станции | | «СЭСМҒПО» «НПЦСЭЭ и М» | | |
| | 2022 | 2023 | 2022 | 2023 | 2022 | 2023 | 2022 | 2023 | 2022 | 2023 | 2022 | 2023 | |
| Қазақстан Республикасы | 299 | 363 | 166 | 213 | 123 | 140 | 2 | 2 | 8 | 8 | 0 | 0 | Республика Казахстан |
| Абай | 0 | 12 | 0 | 12 | 0 | 0 | 0 | 0 | 0 | 0 | 0 | 0 | Область Абай |
| Ақмола | 0 | 40 | 0 | 21 | 0 | 19 | 0 | 0 | 0 | 0 | 0 | 0 | Ақмолинская |
| Ақтөбе | 28 | 28 | 14 | 14 | 13 | 13 | 0 | 0 | 1 | 1 | 0 | 0 | Ақтөбинская |
| Алматы | 0 | 0 | 0 | 0 | 0 | 0 | 0 | 0 | 0 | 0 | 0 | 0 | Алматынская |
| Атырау | 19 | 18 | 9 | 9 | 9 | 8 | 0 | 0 | 1 | 1 | 0 | 0 | Атырауская |
| Б.Қазақстан | 29 | 29 | 14 | 14 | 13 | 13 | 1 | 1 | 1 | 1 | 0 | 0 | 3-Қазақстанская |
| Жамбыл | 24 | 23 | 13 | 12 | 10 | 10 | 0 | 0 | 1 | 1 | 0 | 0 | Жамбылская |
| Жетісу | 0 | 0 | 0 | 0 | 0 | 0 | 0 | 0 | 0 | 0 | 0 | 0 | Область Жетісу |
| Қарағанды | 38 | 28 | 20 | 15 | 18 | 13 | 0 | 0 | 0 | 0 | 0 | 0 | Қарағандинская |
| Қостанай | 38 | 38 | 21 | 21 | 17 | 17 | 0 | 0 | 0 | 0 | 0 | 0 | Қостанайская |
| Қызылорда | 13 | 13 | 9 | 9 | 2 | 2 | 0 | 0 | 2 | 2 | 0 | 0 | Қызылординская |
| Маңғыстау | 16 | 16 | 8 | 8 | 7 | 7 | 0 | 0 | 1 | 1 | 0 | 0 | Маңғыстауская |
| Павлодар | 14 | 26 | 14 | 14 | 0 | 12 | 0 | 0 | 0 | 0 | 0 | 0 | Павлодарская |
| С.Қазақстан | 29 | 29 | 15 | 15 | 13 | 13 | 1 | 1 | 0 | 0 | 0 | 0 | С-Қазақстанская |
| Түркістан | 0 | 18 | 0 | 18 | 0 | 0 | 0 | 0 | 0 | 0 | 0 | 0 | Түркістанская |
| Ұлытау | 0 | 2 | 0 | 1 | 0 | 1 | 0 | 0 | 0 | 0 | 0 | 0 | Область Ұлытау |
| Ш.Қазақстан | 30 | 20 | 12 | 12 | 18 | 8 | 0 | 0 | 0 | 0 | 0 | 0 | В-Қазақстанская |
| Астана қ.ә. | 2 | 5 | 3 | 3 | 1 | 2 | 0 | 0 | 0 | 0 | 0 | 0 | г.а. Астана |
| Алматы қ.ә. | 8 | 10 | 9 | 9 | 1 | 1 | 0 | 0 | 0 | 0 | 0 | 0 | г.а. Алматы |
| Шымкент қ.ә. | 5 | 8 | 5 | 6 | 1 | 1 | 0 | 0 | 0 | 1 | 0 | 0 | г.а. Шымкент |

САПАЛЫ АУЫЗ СУМЕН ҚАМТАМАСЫЗ ЕТІЛГЕН ХАЛЫҚТЫҢ ҮЛЕСІ (%) *)
 ДОЛЯ НАСЕЛЕНИЯ, ОБЕСПЕЧЕННОГО КАЧЕСТВЕННОЙ ПИТЬЕВОЙ ВОДОЙ (в %) *)

Ескертпе: *) Санитарлық-эпидемиологиялық қызмет деректері бойынша

Примечание: *) по данным санитарно-эпидемиологической службы

| Өңір | 2022 | 2023 | Регион |
|------------------------|-------|------|----------------------|
| Қазақстан Республикасы | 98.4 | 96.3 | Республика Казахстан |
| Абай | 0 | 92.6 | Область Абай |
| Ақмола | 95.3 | 92.8 | Ақмолинская |
| Ақтөбе | 100.0 | 98.2 | Актюбинская |
| Алматы | 99.2 | 100 | Алматинская |
| Атырау | 99.4 | 99.6 | Атырауская |
| Б.Қазақстан | 92.0 | 93.6 | З-Казахстанская |
| Жамбыл | 92.0 | 92.6 | Жамбылская |
| Жетісу | 0 | 98.4 | Область Жетісу |
| Қарағанды | 99.0 | 98.2 | Қарағандинская |
| Қостанай | 98.2 | 92.9 | Қостанайская |
| Қызылорда | 98.1 | 98.9 | Қызылординская |
| Маңғыстау | 100.0 | 93.6 | Маңғыстауская |
| Павлодар | 96.0 | 95.4 | Павлодарская |
| С.Қазақстан | 100.0 | 89.5 | С-Казахстанская |
| Түркістан | 99.4 | 94.7 | Түркестанская |
| Ұлытау | 0.0 | 98.8 | Область Ұлытау |
| Ш.Қазақстан | 99.7 | 96.8 | В-Казахстанская |
| Астана қ.э. | 98.9 | 100 | г.а. Астана |
| Алматы қ.э. | 99.0 | 100 | г.а. Алматы |
| Шымкент қ.э. | 98.5 | 100 | г.а.Шымкент |

**МЕДИЦИНАЛЫҚ ҰЙЫМДАРДЫҢ ҚҰРАМЫНА КІРЕТІН ЗЕРТХАНАЛАР
ЛАБОРАТОРИИ. ВХОДЯЩИЕ В СОСТАВ МЕДИЦИНСКИХ ОРГАНИЗАЦИЙ**

ДСМ жүйесі

Система МЗ

| Өңір | Радиоизотоптық диагностика Радиоизотопной диагностики | | Клиникалық-диагностикалық Клинико-диагностические | | Бактериологиялық Бактериологические | | Серологиялық Серологические | | Биохимиялық Биохимические | | Цитологиялық Цитологические | | Регион |
|------------------------|--|------|--|------|--|------|--------------------------------|------|------------------------------|------|--------------------------------|------|----------------------|
| | 2022 | 2023 | 2022 | 2023 | 2022 | 2023 | 2022 | 2023 | 2022 | 2023 | 2022 | 2023 | |
| Қазақстан Республикасы | 21 | 11 | 1143 | 1087 | 165 | 160 | 105 | 108 | 161 | 173 | 73 | 74 | Республика Казахстан |
| Абай | 2 | 1 | 82 | 58 | 4 | 3 | 3 | 4 | 3 | 6 | 1 | 2 | Область Абай |
| Ақмола | 4 | 4 | 66 | 66 | 5 | 5 | 5 | 5 | 8 | 8 | 3 | 3 | Ақмолинская |
| Ақтөбе | 1 | 0 | 59 | 56 | 10 | 9 | 4 | 5 | 15 | 14 | 2 | 3 | Ақтөбинская |
| Алматы | 1 | 1 | 24 | 19 | 9 | 7 | 7 | 6 | 10 | 9 | 6 | 5 | Алматынская |
| Атырау | 0 | 0 | 52 | 53 | 8 | 7 | 1 | 2 | 2 | 3 | 1 | 1 | Атырауская |
| Б.Қазақстан | 0 | 0 | 99 | 97 | 16 | 16 | 8 | 7 | 18 | 22 | 6 | 6 | З-Казахстанская |
| Жамбыл | 1 | 1 | 90 | 89 | 13 | 11 | 15 | 12 | 19 | 18 | 7 | 7 | Жамбылская |
| Жетісу | 1 | 1 | 42 | 43 | 11 | 11 | 10 | 12 | 13 | 13 | 5 | 6 | Область Жетісу |
| Қарағанды | 0 | 0 | 78 | 65 | 18 | 13 | 0 | 0 | 0 | 0 | 0 | 0 | Қарағандинская |
| Қостанай | 0 | 0 | 53 | 50 | 2 | 2 | 1 | 1 | 1 | 1 | 2 | 2 | Қостанайская |
| Қызылорда | 3 | 0 | 91 | 90 | 10 | 10 | 10 | 9 | 26 | 24 | 11 | 10 | Қызылординская |
| Маңғыстау | 0 | 0 | 35 | 38 | 5 | 6 | 4 | 6 | 8 | 10 | 2 | 3 | Маңғыстауская |
| Павлодар | 0 | 0 | 38 | 37 | 3 | 3 | 1 | 1 | 0 | 0 | 1 | 1 | Павлодарская |
| С.Қазақстан | 0 | 0 | 59 | 55 | 3 | 4 | 2 | 2 | 1 | 1 | 1 | 1 | С-Казахстанская |
| Түркістан | 2 | 0 | 62 | 59 | 23 | 24 | 14 | 12 | 15 | 16 | 9 | 5 | Түркістанская |
| Ұлытау | 0 | 0 | 13 | 14 | 0 | 0 | 0 | 0 | 0 | 1 | 0 | 0 | Область Ұлытау |
| Ш.Қазақстан | 0 | 0 | 81 | 76 | 3 | 3 | 2 | 2 | 2 | 2 | 1 | 1 | В-Казахстанская |
| Астана қ.э. | 1 | 1 | 24 | 29 | 11 | 13 | 8 | 12 | 8 | 13 | 8 | 10 | г.а. Астана |
| Алматы қ.э. | 5 | 2 | 67 | 62 | 5 | 7 | 3 | 0 | 2 | 0 | 1 | 1 | г.а. Алматы |
| Шымкент қ.э. | 0 | 0 | 28 | 31 | 6 | 6 | 7 | 10 | 10 | 12 | 6 | 7 | г.а.Шымкент |

АУЫЛДЫҚ АУДАНДАРДАҒЫ ЕМДЕУ-ПРОФИЛАКТИКАЛЫҚ ҰЙЫМДАР *)
ЛЕЧЕБНО - ПРОФИЛАКТИЧЕСКИЕ ОРГАНИЗАЦИИ СЕЛЬСКИХ РАЙОНОВ *)

ДСМ жүйесі

Система МЗ

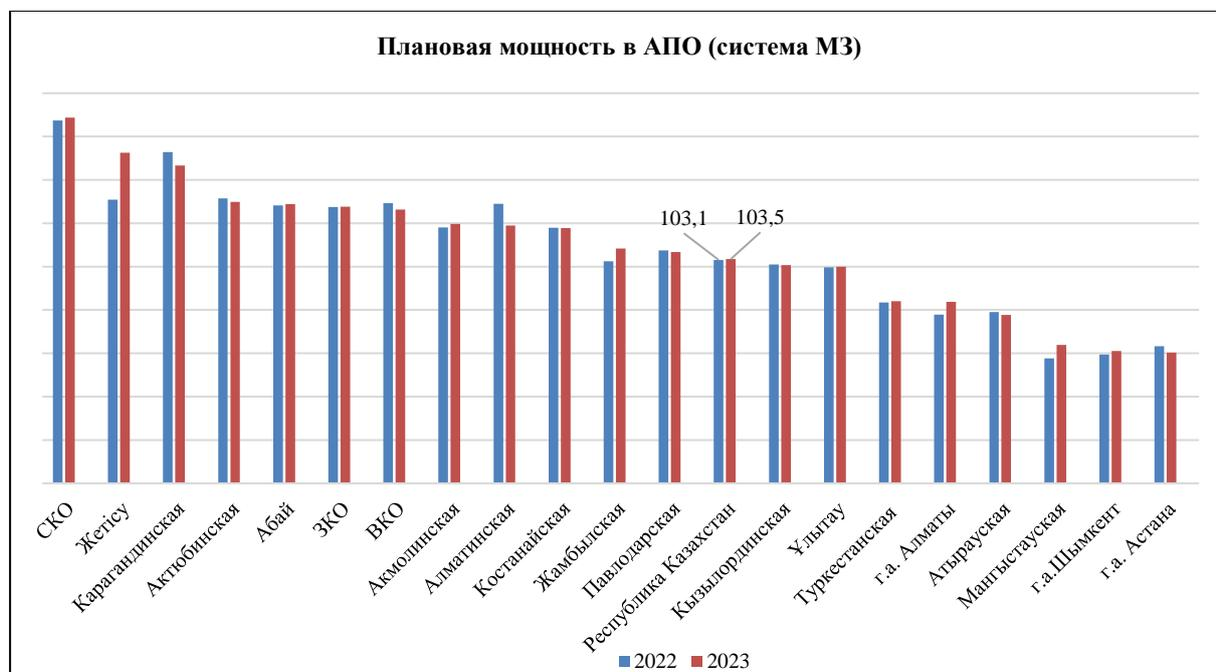
| Өңір | ОАА және АА ЦРБ и РБ | | АУА және АА СУБ и СБ | | Ауылдық жерде орналасқан дәрігерлік және отбасылық ambuлаториялар Врачебныеambuлатории и семейные врачебные ambuлатории в сельских поселениях | | ФАП және МП ФАП и МП | | Жеке үйжайы жоқ МҚ МР без содержания отдельного помещения | | Регион |
|------------------------|-------------------------|------|-------------------------|------|---|------|-------------------------|------|---|------|----------------------|
| | 2022 | 2023 | 2022 | 2023 | 2022 | 2023 | 2022 | 2023 | 2022 | 2023 | |
| Қазақстан Республикасы | 167 | 170 | 46 | 43 | 1438 | 1294 | 3664 | 3574 | 5 | 19 | Республика Казахстан |
| Абай | 9 | 9 | 1 | 1 | 94 | 90 | 149 | 142 | 0 | 4 | Область Абай |
| Ақмола | 14 | 14 | 0 | 0 | 86 | 49 | 365 | 364 | 0 | 0 | Акмолинская |
| Ақтөбе | 13 | 13 | 1 | 1 | 92 | 48 | 210 | 210 | 0 | 0 | Актюбинская |
| Алматы | 10 | 10 | 13 | 10 | 150 | 153 | 154 | 158 | 0 | 0 | Алматинская |
| Атырау | 8 | 7 | 3 | 3 | 55 | 46 | 39 | 38 | 0 | 0 | Атырауская |
| Б.Қазақстан | 15 | 15 | 0 | 0 | 67 | 62 | 267 | 263 | 0 | 0 | З-Казахстанская |
| Жамбыл | 10 | 10 | 3 | 3 | 130 | 127 | 205 | 204 | 5 | 6 | Жамбылская |
| Жетісу | 7 | 7 | 9 | 9 | 100 | 86 | 176 | 181 | 0 | 0 | Область Жетісу |
| Қарағанды | 7 | 7 | 4 | 4 | 60 | 58 | 190 | 185 | 0 | 0 | Қарағандинская |
| Қостанай | 16 | 16 | 2 | 2 | 40 | 39 | 402 | 381 | 0 | 0 | Қостанайская |
| Қызылорда | 3 | 7 | 7 | 7 | 104 | 96 | 114 | 106 | 0 | 0 | Қызылординская |
| Маңғыстау | 6 | 6 | 1 | 1 | 35 | 32 | 13 | 14 | 0 | 0 | Маңғыстауская |
| Павлодар | 9 | 9 | 1 | 1 | 57 | 53 | 226 | 222 | 0 | 0 | Павлодарская |
| С.Қазақстан | 12 | 12 | 0 | 0 | 58 | 58 | 441 | 437 | 0 | 0 | С-Казахстанская |
| Түркістан | 17 | 17 | 0 | 0 | 217 | 216 | 473 | 445 | 0 | 0 | Түркестанская |
| Ұлытау | 2 | 2 | 1 | 1 | 7 | 7 | 28 | 22 | 0 | 0 | Область Ұлытау |
| Ш.Қазақстан | 9 | 9 | 0 | 0 | 78 | 74 | 212 | 202 | 0 | 9 | В-Казахстанская |
| Астана қ.э. | 0 | 0 | 0 | 0 | 0 | 0 | 0 | 0 | 0 | 0 | г.а. Астана |
| Алматы қ.э. | 0 | 0 | 0 | 0 | 0 | 0 | 0 | 0 | 0 | 0 | г.а. Алматы |
| Шымкент қ.э. | 0 | 0 | 0 | 0 | 8 | 0 | 0 | 0 | 0 | 0 | г.а.Шымкент |

Ескертпе: *) Аудандық маңызы бар қалаларды ескергенде

Примечание: *) с учетом нахождения в городах районного значения.

АМБУЛАТОРИЯЛЫҚ-ЕМХАНАЛЫҚ ҰЙЫМДАРДЫҢ ЖОСПАРЛЫ ҚУАТТЫЛЫҒЫ
(бір маусымда келушілер саны)
ПЛАНОВАЯ МОЩНОСТЬ АМБУЛАТОРНО-ПОЛИКЛИНИЧЕСКИХ ОРГАНИЗАЦИЙ
(число посещений в смену)

| Өңір | БАРЛЫҒЫ ВСЕГО | | 10 000 адамға шаққанда на 10 000 человек населения | | Регион |
|------------------------|------------------|---------|---|-------|----------------------|
| | 2022 | 2023 | 2022 | 2023 | |
| Қазақстан Республикасы | 202 463 | 205 928 | 103.1 | 103.5 | Республика Казахстан |
| Абай | 7 833 | 7 840 | 128.2 | 128.8 | Область Абай |
| Ақмола | 9 282 | 9 432 | 118.0 | 119.7 | Ақмолинская |
| Ақтөбе | 12 123 | 12 123 | 131.4 | 129.8 | Ақтөбинская |
| Алматы | 19 230 | 18 068 | 128.9 | 119.0 | Алматынская |
| Атырау | 5 426 | 5 426 | 79.0 | 77.7 | Атырауская |
| Б.Қазақстан | 8 740 | 8 819 | 127.5 | 127.7 | З-Казахстанская |
| Жамбыл | 12 440 | 13 214 | 102.5 | 108.3 | Жамбылская |
| Жетісу | 9 148 | 10 655 | 130.9 | 152.6 | Область Жетісу |
| Қарағанды | 17 339 | 16 656 | 152.8 | 146.7 | Қарағандинская |
| Қостанай | 9 830 | 9 780 | 117.9 | 117.7 | Қостанайская |
| Қызылорда | 8 356 | 8 440 | 100.9 | 100.7 | Қызылординская |
| Маңғыстау | 4 368 | 4 963 | 57.7 | 63.9 | Маңғыстауская |
| Павлодар | 8 118 | 8 053 | 107.4 | 106.7 | Павлодарская |
| С.Қазақстан | 8 984 | 8 984 | 167.4 | 168.8 | С-Казахстанская |
| Түркістан | 17 569 | 17 911 | 83.5 | 84.1 | Түркестанская |
| Ұлытау | 2 205 | 2 215 | 99.7 | 100.0 | Область Ұлытау |
| Ш.Қазақстан | 9 462 | 9 200 | 129.3 | 126.3 | В-Казахстанская |
| Астана қ.э. | 8 393 | 8 393 | 63.3 | 60.3 | г.а. Астана |
| Алматы қ.э. | 16 610 | 18 380 | 77.9 | 83.7 | г.а. Алматы |
| Шымкент қ.э. | 7 007 | 7 375 | 59.5 | 61.1 | г.а.Шымкент |



ХАЛЫҚҚА КӨРСЕТІЛЕТІН АМБУЛАТОРИЯЛЫҚ-ЕМХАНАЛЫҚ КӨМЕК *)
АМБУЛАТОРНО-ПОЛИКЛИНИЧЕСКАЯ ПОМОЩЬ НАСЕЛЕНИЮ *)

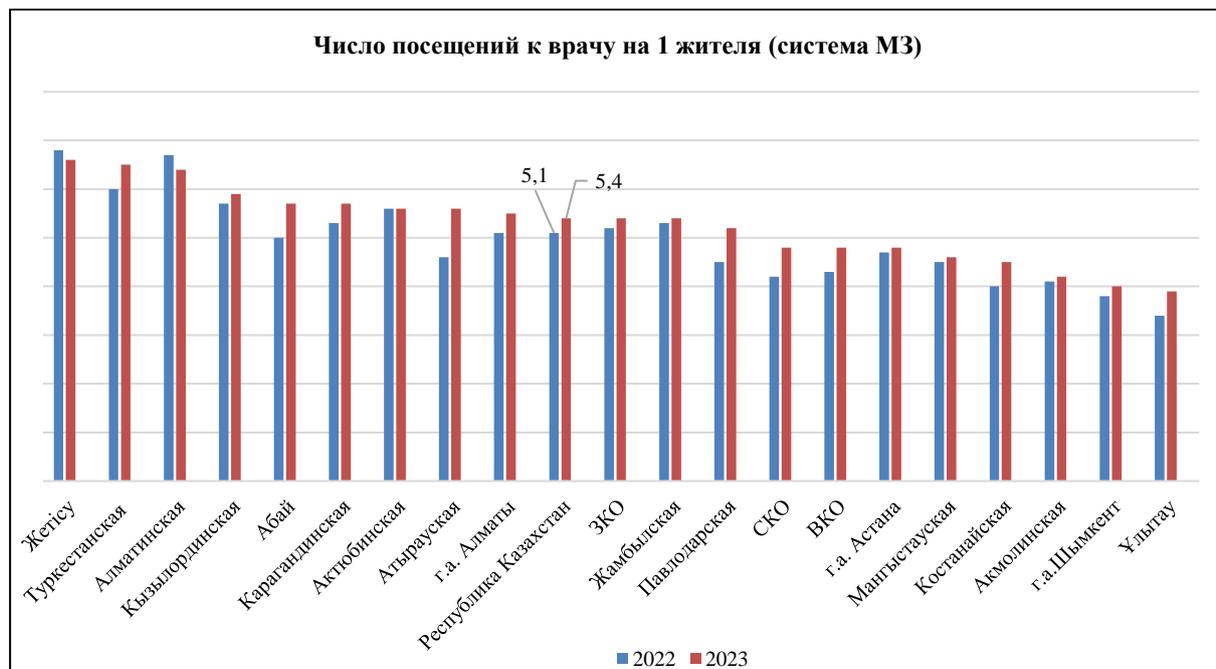
ДСМ жүйесі

Система МЗ

| Өңір | Дәрігерлерге келу саны Число посещений к врачам | | | | Регион |
|------------------------|--|-------------|----------------------------------|------|----------------------|
| | абсолюттік саны абсолютные числа | | 1 адамға шаққанда на 1 жителя | | |
| | 2022 | 2023 | 2022 | 2023 | |
| Қазақстан Республикасы | 100 577 436 | 107 516 417 | 5.1 | 5.4 | Республика Казахстан |
| Абай | 3 073 927 | 3 488 003 | 5.0 | 5.7 | Область Абай |
| Ақмола | 3 202 644 | 3 317 330 | 4.1 | 4.2 | Ақмолинская |
| Ақтөбе | 5 206 522 | 5 187 519 | 5.6 | 5.6 | Ақтөбинская |
| Алматы | 9 926 935 | 9 752 840 | 6.7 | 6.4 | Алматинская |
| Атырау | 3 170 084 | 3 916 028 | 4.6 | 5.6 | Атырауская |
| Б.Қазақстан | 3 539 733 | 3 707 064 | 5.2 | 5.4 | З-Казахстанская |
| Жамбыл | 6 471 644 | 6 595 386 | 5.3 | 5.4 | Жамбылская |
| Жетісу | 4 732 603 | 4 590 380 | 6.8 | 6.6 | Область Жетісу |
| Қарағанды | 5 989 247 | 6 435 924 | 5.3 | 5.7 | Қарағандинская |
| Қостанай | 3 350 677 | 3 743 497 | 4.0 | 4.5 | Қостанайская |
| Қызылорда | 4 733 901 | 4 942 811 | 5.7 | 5.9 | Қызылординская |
| Манғыстау | 3 437 897 | 3 553 894 | 4.5 | 4.6 | Манғыстауская |
| Павлодар | 3 425 648 | 3 893 748 | 4.5 | 5.2 | Павлодарская |
| С.Қазақстан | 2 266 550 | 2 539 727 | 4.2 | 4.8 | С-Казахстанская |
| Түркістан | 12 541 575 | 13 775 162 | 6.0 | 6.5 | Түркестанская |
| Ұлытау | 750 821 | 855 386 | 3.4 | 3.9 | Область Ұлытау |
| Ш.Қазақстан | 3 169 993 | 3 461 175 | 4.3 | 4.8 | В-Казахстанская |
| Астана қ.ә. | 6 189 508 | 6 732 561 | 4.7 | 4.8 | г.а. Астана |
| Алматы қ.ә. | 10 961 984 | 12 155 250 | 5.1 | 5.5 | г.а. Алматы |
| Шымкент қ.ә. | 4 435 543 | 4 872 732 | 3.8 | 4.0 | г.а.Шымкент |

Ескертпе: *) Дәрігерлердің емханада және үйде қабылдаулары енгізілді

Примечание: *) Включены посещения к врачам на приеме и на дому.



2023 жылғы алғашқы дәрігерлік-санитарлық көмек көрсететін медициналық ұйымдардың қызметі
Деятельность медицинских организаций, оказывающих первичную медико-санитарную помощь за 2023 год

| Өңір | Ұйымдар саны Число организаций | Дәрігерлерге келу саны. мың. Число посещений у врачей. включая профилактические (без посещений к стоматологам и зубным врачам). тыс. | | Барлық ұйымдар бойынша дәрігерлік лауазымдар саны. Число врачебных должностей | | оның ішінде участкелік терапевтер.педиатрлар жалпы практика дәрігерлері в т.ч. участковые терапевты. педиатры и врачи общей практики | | Жұмысбастылық лауазымдардағы жеке тұлғалар Число физических лиц на занятых должностях | | Орта медициналық лауазымдар саны Число должностей среднего медперсонала | | Жұмысбастылық лауазымдардағы жеке тұлғалар Число физических лиц на занятых должностях | | Регион | |
|------------------------|-----------------------------------|--|--|--|-----------------|--|-----------------|--|---------------|---|-----------------|--|---------------|--------|--|
| | | емхананың дәрігеріне к врачам в поликлинике | | дәрігерлердің үйге баруы врачами на дому | штаттық штатные | жұмыс-бастылық занятые | штаттық штатные | жұмыс-бастылық занятые | барлығы всего | оның ішінде участкелік терапевтер. педиатрлар. жалпы практика дәрігерлері в т.ч. участковые терапевты. педиатры и ВОП | штаттық штатные | жұмыс-бастылық занятые | барлығы всего | | оның ішінде участкелік медбикелер в т.ч. медсестры участковой службы |
| | | барлығы всего | оның ішінде ауылдық жерде в т.ч. из сельской местности | | | | | | | | | | | | |
| 1 | 2 | 3 | 4 | 5 | 6 | 7 | 8 | 9 | 10 | 11 | 12 | 13 | 14 | | |
| Қазақстан Республикасы | 1 745 | 89 470.7 | 37 988.0 | 9 762.8 | 33 061.50 | 31 108.50 | 10 982.50 | 10 594.50 | 24 178 | 9161 | 76 709.00 | 74 476.00 | 66772 | 21783 | Республика Казахстан |
| Абай | 24 | 1 546.3 | 1 136.9 | 221.1 | 1 037.75 | 1 007.00 | 333.00 | 328.25 | 830 | 281 | 2 645.50 | 2 638.25 | 2368 | 1545 | Область Абай |
| Ақмола | 106 | 2 688.2 | 1 436.3 | 206.5 | 1 105.25 | 1 029.25 | 369.25 | 334.25 | 761 | 294 | 3 218.00 | 2 905.25 | 2469 | 730 | Акмолнинская |
| Ақтөбе | 115 | 4 923.7 | 1 143.7 | 391.3 | 2 018.75 | 1 958.25 | 585.75 | 577.75 | 1 650 | 520 | 4 484.00 | 4 444.25 | 4232 | 1298 | Актюбинская |
| Алматы | 179 | 8 794.8 | 7 273.6 | 828.0 | 2 038.00 | 2 006.50 | 993.25 | 984.25 | 1 693 | 803 | 5 363.75 | 5 363.75 | 4946 | 1854 | Алматинская |
| Атырау | 70 | 3 072.0 | 1 269.1 | 525.7 | 1 458.00 | 1 359.50 | 351.50 | 325.75 | 904 | 246 | 2 951.00 | 2 884.25 | 2386 | 851 | Атырауская |
| Б.Қазақстан | 89 | 3 219.3 | 1 600.4 | 249.1 | 1 292.25 | 1 176.25 | 413.00 | 394.75 | 811 | 317 | 3 333.75 | 3 327.50 | 2976 | 982 | З-Казахстанская |
| Жамбыл | 146 | 5 545.3 | 3 552.4 | 617.7 | 1 651.50 | 1 562.25 | 630.25 | 610.75 | 1 173 | 543 | 4 248.75 | 4 209.50 | 4178 | 1364 | Жамбылская |
| Жетісу | 115 | 4 213.3 | 1 398.3 | 234.1 | 1 199.75 | 1 138.25 | 435.25 | 422.75 | 888 | 351 | 3 700.75 | 3 696.00 | 3646 | 941 | Область Жетісу |
| Қарағанды | 85 | 4 850.1 | 990.8 | 674.2 | 2 007.75 | 1 933.25 | 610.50 | 594.50 | 1 467 | 535 | 4 140.25 | 4 044.75 | 3483 | 1059 | Қарагандинская |
| Қостанай | 66 | 3 367.4 | 1 038.9 | 281.5 | 1 414.00 | 1 208.50 | 477.75 | 422.25 | 821 | 347 | 3 034.25 | 2 768.25 | 2227 | 477 | Қостанайская |
| Қызылорда | 119 | 4 036.0 | 2 398.3 | 519.7 | 1 430.75 | 1 377.00 | 435.00 | 424.75 | 1 114 | 384 | 3 932.75 | 3 932.75 | 4483 | 1691 | Қызылординская |
| Маңғыстау | 49 | 2 928.3 | 1 711.4 | 252.8 | 1 103.50 | 965.75 | 371.50 | 343.00 | 745 | 302 | 2 680.25 | 2 653.75 | 2484 | 792 | Маңғыстауская |
| Павлодар | 73 | 2 616.4 | 950.4 | 247.1 | 906.50 | 843.25 | 323.00 | 308.00 | 594 | 267 | 2 040.25 | 1 967.25 | 1680 | 572 | Павлодарская |
| С.Қазақстан | 74 | 2 196.8 | 911.0 | 147.1 | 998.00 | 841.25 | 330.25 | 295.25 | 593 | 266 | 2 547.50 | 2 281.50 | 1912 | 440 | С-Казахстанская |
| Түркістан | 250 | 12 051.5 | 9 901.0 | 1 592.3 | 3 242.00 | 3 153.75 | 1 297.25 | 1 291.50 | 2 808 | 1236 | 8 844.25 | 8 844.25 | 8901 | 3441 | Туркестанская |
| Ұлытау | 15 | 682.9 | 218.7 | 50.8 | 311.25 | 224.75 | 84.50 | 78.50 | 142 | 66 | 720.25 | 634.00 | 558 | 117 | Область Ұлытау |
| Ш.Қазақстан | 92 | 2 605.7 | 1 056.8 | 208.4 | 985.75 | 908.00 | 370.25 | 354.50 | 621 | 287 | 2 589.00 | 2 534.25 | 2061 | 425 | В-Казахстанская |
| Астана қ.ә. | 17 | 5 631.0 | 0.0 | 586.4 | 2 321.75 | 2 142.50 | 657.50 | 631.50 | 1 769 | 589 | 3 857.75 | 3 366.00 | 2658 | 559 | г.а. Астана |
| Алматы қ.ә. | 44 | 10 529.0 | 0.0 | 1 465.9 | 5 129.00 | 4 965.75 | 1 437.25 | 1 404.75 | 3 648 | 1103 | 9 352.75 | 9 024.75 | 6448 | 1665 | г.а. Алматы |
| Шымкент қ.ә. | 17 | 3 972.7 | 0.0 | 463.1 | 1 410.00 | 1 307.50 | 476.50 | 467.50 | 1 146 | 424 | 3 024.25 | 2 955.75 | 2676 | 980 | г.а.Шымкент |

2023 жылғы алғашқы дәрігерлік-санитарлық көмек көрсететін дербес амбулаториялық-емханалық ұйымдардың қызметі
Деятельность самостоятельных амбулаторно-поликлинических организаций, оказывающих первичную медико-санитарную помощь за 2023 год

| Өңір | Ұйымдар саны Число организаций | Дәрігерлерге келу саны. мың. Число посещений у врачей. включая профилактические (без посещений к стоматологам и зубным врачам). тыс. | | Барлық ұйымдар бойынша дәрігерлік лауазымдар саны. Число врачебных должностей | | оның ішінде участкелік терапевтер, педиатрлар жалпы практика дәрігерлері в т.ч. участковые терапевты, педиатры и врачи общей практики | | Жұмысбастылық лауазымдардағы жеке тұлғалар Число физических лиц на занятых должностях | | Орта медициналық лауазымдар саны Число должностей среднего медперсонала | | Жұмысбастылық лауазымдардағы жеке тұлғалар Число физических лиц на занятых должностях | | Регион | |
|------------------------|-----------------------------------|--|--|--|-----------------|---|-----------------|--|------------------|---|-----------------|--|------------------|--------|--|
| | | емхананың дәрігеріне к врачам в поликлинике | | дәрігерлердің үйге баруы врачами на дому | штаттық штатные | жұмыс-бастылық занятые | штаттық штатные | жұмыс-бастылық занятые | барлығы всего | оның ішінде участкелік терапевтер, педиатрлар, жалпы практика дәрігерлері в т.ч. участковые терапевты, педиатры и ВОП | штаттық штатные | жұмыс-бастылық занятые | барлығы всего | | оның ішінде участкелік медбикелер в т.ч. медсестры участковой службы |
| | | барлығы всего | оның ішінде ауылдық жерде в т.ч. из сельской местности | | | | | | | | | | | | |
| 1 | 2 | 3 | 4 | 5 | 6 | 7 | 8 | 9 | 10 | 11 | 12 | 13 | 14 | | |
| Қазақстан Республикасы | 156 | 39 832.7 | 1 127.6 | 4 965 | 16 497.00 | 15 534.25 | 4 899.25 | 4 750.75 | 11 956 | 4 074 | 32 451.50 | 31 211.00 | 25 981 | 7 961 | Республика Казахстан |
| Абай | 9 | 1 065.1 | 0.0 | 173 | 449.00 | 447.00 | 118.75 | 118.75 | 363 | 107 | 966.25 | 965.25 | 877 | 318 | Область Абай |
| Ақмола | 4 | 660.5 | 317.9 | 99 | 400.00 | 353.00 | 105.50 | 103.00 | 268 | 94 | 936.25 | 833.00 | 676 | 231 | Акмолинская |
| Ақтөбе | 8 | 1 960.8 | 0.0 | 201 | 846.50 | 830.75 | 230.75 | 230.75 | 743 | 232 | 1 427.75 | 1 427.75 | 1 323 | 467 | Актюбинская |
| Алматы | 1 | 16.1 | 0.0 | 1 | 44.00 | 44.00 | 0.0 | 0.0 | 40 | 0.0 | 37.00 | 37.00 | 34 | 0.0 | Алматинская |
| Атырау | 7 | 1 393.4 | 48.4 | 267 | 814.25 | 763.50 | 151.00 | 139.25 | 540 | 105 | 1 080.50 | 1 032.00 | 660 | 298 | Атырауская |
| Б.Қазақстан | 6 | 1 482.4 | 0.0 | 128 | 656.25 | 605.75 | 194.25 | 189.75 | 404 | 141 | 1 554.75 | 1 554.50 | 1 385 | 513 | З-Казахстанская |
| Жамбыл | 6 | 1 496.2 | 0.0 | 171 | 536.25 | 512.50 | 151.50 | 150.00 | 320 | 123 | 1 215.50 | 1 215.50 | 1 141 | 296 | Жамбылская |
| Жетісу | 3 | 842.2 | 0.0 | 56 | 313.00 | 299.00 | 99.75 | 99.75 | 249 | 91 | 685.00 | 685.00 | 702 | 293 | Область Жетісу |
| Қарағанды | 9 | 2 332.9 | 0.0 | 379 | 986.00 | 946.25 | 282.50 | 272.00 | 717 | 253 | 1 869.50 | 1 824.25 | 1 529 | 428 | Қарагандинская |
| Қостанай | 6 | 1 733.1 | 0.0 | 175 | 760.50 | 671.50 | 223.50 | 200.75 | 411 | 141 | 1 573.25 | 1 480.50 | 1 114 | 250 | Қостанайская |
| Қызылорда | 6 | 1 336.3 | 0.0 | 191 | 540.25 | 521.00 | 150.50 | 148.25 | 396 | 118 | 1 337.25 | 1 337.25 | 1 334 | 403 | Қызылординская |
| Маңғыстау | 5 | 1 299.0 | 248.2 | 127 | 537.00 | 475.00 | 171.75 | 166.75 | 372 | 141 | 1 219.50 | 1 214.50 | 1 135 | 432 | Маңғыстауская |
| Павлодар | 5 | 1 324.0 | 69.9 | 141 | 457.25 | 448.25 | 148.75 | 144.50 | 332 | 129 | 975.00 | 971.50 | 814 | 232 | Павлодарская |
| С.Қазақстан | 3 | 938.6 | 0.0 | 70 | 395.00 | 356.75 | 126.00 | 111.50 | 265 | 101 | 898.75 | 861.00 | 723 | 167 | С-Казахстанская |
| Түркістан | 4 | 1 877.0 | 351.3 | 278 | 513.25 | 472.25 | 157.75 | 154.75 | 456 | 168 | 1 215.25 | 1 215.25 | 1 311 | 391 | Область Ұлытау |
| Ұлытау | 2 | 283.6 | 0.0 | 23 | 151.25 | 111.00 | 39.00 | 38.00 | 65 | 28 | 355.00 | 316.00 | 284 | 67 | Туркестанская |
| Ш.Қазақстан | 3 | 697.3 | 91.9 | 57 | 253.25 | 244.25 | 109.00 | 107.25 | 189 | 95 | 651.75 | 651.00 | 523 | 125 | В-Казахстанская |
| Астана қ.ә. | 16 | 5 444.2 | 0.0 | 586 | 2 169.50 | 2 011.00 | 651.50 | 626.50 | 1 635 | 584 | 3 676.00 | 3 188.75 | 2 440 | 553 | г.а. Астана |
| Алматы қ.ә. | 40 | 9 954.8 | 0.0 | 1 404 | 4 398.75 | 4 239.25 | 1 358.75 | 1 329.50 | 3 145 | 1 043 | 8 013.75 | 7 690.75 | 5 509 | 1 600 | г.а. Алматы |
| Шымкент қ.ә. | 13 | 3 695.2 | 0.0 | 437 | 1 275.75 | 1 182.25 | 428.75 | 419.75 | 1 046 | 380 | 2 763.50 | 2 710.25 | 2 467 | 897 | г.а.Шымкент |

2023 жылғы ауруханалық ұйымдардағы алғашқы дәрігерлік-санитарлық көмек көрсететін амбулаториялық-емханалық бөлімдердің қызметі
Деятельность амбулаторно-поликлинических отделений, входящих в состав больничных организации и оказывающих первичную медико-санитарную помощь за 2023 год

| Өңір | Ұйымдар саны Число организаций | Дәрігерлерге келу саны. мың. Число посещений у врачей. (включая профилактические (без посещений к стоматологам и зубным врачам). тыс. | | Барлық ұйымдар бойынша дәрігерлік лауазымдар саны. Число врачебных должностей | | оның ішінде учаскелік терапевтер.педиатрлар жалпы практика дәрігерлері в т.ч. участковые терапевты. педиатры и врачи общей практики | | Жұмысбастылық лауазымдардағы жеке тұлғалар Число физических лиц на занятых должностях | | Орта медициналық лауазымдар саны Число должностей среднего медперсонала | | Жұмысбастылық лауазымдардағы жеке тұлғалар Число физических лиц на занятых должностях | | Регион | |
|------------------------|-----------------------------------|---|--|--|-----------------|---|-----------------|--|---------------|--|-----------------|--|---------------|--------|---|
| | | емхананың дәрігеріне к врачам в поликлинике | | дәрігерлердің үйге баруы врачами на дому | штаттық штатные | жұмыс-бастылық занятые | штаттық штатные | жұмыс-бастылық занятые | барлығы всего | оның ішінде учаскелік терапевтер. педиатрлар. жалпы практика дәрігерлері в т.ч. участковые терапевты. педиатры и ВОП | штаттық штатные | жұмыс-бастылық занятые | барлығы всего | | оның ішінде учаскелік медбикелер в т.ч. медсестры участковой службы |
| | | барлығы всего | оның ішінде ауылдық жерде в т.ч. из сельской местности | | | | | | | | | | | | |
| | 1 | 2 | 3 | 4 | 5 | 6 | 7 | 8 | 9 | 10 | 11 | 12 | 13 | 14 | |
| Қазақстан Республикасы | 1 589 | 49 638.20 | 36 860.50 | 4 798 | 16 564.50 | 15 574.25 | 6 083.25 | 5 843.75 | 12 222 | 5 087 | 44 257.50 | 43 265.00 | 40 791 | 13 822 | Республика Казахстан |
| Абай | 15 | 481.20 | 1 136.90 | 48 | 588.75 | 560.00 | 214.25 | 209.50 | 467 | 174 | 1 679.25 | 1 673.00 | 1 491 | 1 227 | Область Абай |
| Ақмола | 102 | 2 027.70 | 1 118.40 | 108 | 705.25 | 676.25 | 263.75 | 231.25 | 493 | 200 | 2 281.75 | 2 072.25 | 1 793 | 499 | Ақмолинская |
| Ақтөбе | 107 | 2 962.80 | 1 143.70 | 190 | 1 172.25 | 1 127.50 | 355.00 | 347.00 | 907 | 288 | 3 056.25 | 3 016.50 | 2 909 | 831 | Ақтөбинская |
| Алматы | 178 | 8 778.70 | 7 273.60 | 827 | 1 994.00 | 1 962.50 | 993.25 | 984.25 | 1 653 | 803 | 5 326.75 | 5 326.75 | 4 912 | 1 854 | Алматинская |
| Атырау | 63 | 1 678.60 | 1 220.70 | 259 | 643.75 | 596.00 | 200.50 | 186.50 | 364 | 141 | 1 870.50 | 1 852.25 | 1 726 | 553 | Атырауская |
| Б.Қазақстан | 83 | 1 736.90 | 1 600.40 | 121 | 636.00 | 570.50 | 218.75 | 205.00 | 407 | 176 | 1 779.00 | 1 773.00 | 1 591 | 469 | З-Казахстанская |
| Жамбыл | 140 | 4 049.10 | 3 552.40 | 447 | 1 115.25 | 1 049.75 | 478.75 | 460.75 | 853 | 420 | 3 033.25 | 2 994.00 | 3 037 | 1 068 | Жамбылская |
| Жетісу | 112 | 3 371.10 | 1 398.30 | 178 | 886.75 | 839.25 | 335.50 | 323.00 | 639 | 260 | 3 015.75 | 3 011.00 | 2 944 | 648 | Область Жетісу |
| Қарағанды | 76 | 2 517.20 | 990.80 | 295 | 1 021.75 | 987.00 | 328.00 | 322.50 | 750 | 282 | 2 270.75 | 2 220.50 | 1 954 | 631 | Қарагандинская |
| Қостанай | 60 | 1 634.40 | 1 038.90 | 106 | 653.50 | 537.00 | 254.25 | 221.50 | 410 | 206 | 1 461.00 | 1 287.75 | 1 113 | 227 | Қостанайская |
| Қызылорда | 113 | 2 699.70 | 2 398.30 | 328 | 890.50 | 856.00 | 284.50 | 276.50 | 718 | 266 | 2 595.50 | 2 595.50 | 3 149 | 1 288 | Қызылординская |
| Маңғыстау | 44 | 1 629.30 | 1 463.20 | 126 | 566.50 | 490.75 | 199.75 | 176.25 | 373 | 161 | 1 460.75 | 1 439.25 | 1 349 | 360 | Маңғыстауская |
| Павлодар | 68 | 1 292.40 | 880.50 | 106 | 449.25 | 395.00 | 174.25 | 163.50 | 262 | 138 | 1 065.25 | 995.75 | 866 | 340 | Павлодарская |
| С.Қазақстан | 71 | 1 258.20 | 911.00 | 77 | 603.00 | 484.50 | 204.25 | 183.75 | 328 | 165 | 1 648.75 | 1 420.50 | 1 189 | 273 | С-Казахстанская |
| Түркістан | 246 | 10 174.40 | 9 549.70 | 1 314 | 2 728.75 | 2 681.50 | 1 139.50 | 1 136.75 | 2 352 | 1 068 | 7 629.00 | 7 629.00 | 7 590 | 3 050 | Область Ұлытау |
| Ұлытау | 13 | 399.30 | 218.70 | 28 | 160.00 | 113.75 | 45.50 | 40.50 | 77 | 38 | 365.25 | 318.00 | 274 | 50 | Туркестанская |
| Ш.Қазақстан | 89 | 1 908.40 | 964.90 | 152 | 732.50 | 663.75 | 261.25 | 247.25 | 432 | 192 | 1 937.25 | 1 883.25 | 1 538 | 300 | В-Казахстанская |
| Астана қ.э. | 1 | 186.80 | 0.0 | 0 | 152.25 | 131.50 | 6.00 | 5.00 | 134 | 5 | 181.75 | 177.25 | 218 | 6 | г.а. Астана |
| Алматы қ.э. | 4 | 574.20 | 0.0 | 62 | 730.25 | 726.50 | 78.50 | 75.25 | 503 | 60 | 1 339.00 | 1 334.00 | 939 | 65 | г.а. Алматы |
| Шымкент қ.э. | 4 | 277.60 | 0.0 | 26 | 134.25 | 125.25 | 47.75 | 47.75 | 100 | 44 | 260.75 | 245.50 | 209 | 83 | г.а.Шымкент |

2023 жылғы алғашқы дәрігерлік-санитарлық көмек көрсететін дербес амбулаториялық-емханалық ұйымдардың қызметі (барлығы)
Деятельность самостоятельных амбулаторно-поликлинических организаций, оказывающих первичную медико-санитарную помощь за 2023 год (всего)

| Өңір | Ұйымдар саны Число организаций | Дәрігерлерге келу саны. мың. Число посещений у врачей. включая профилактические (без посещений к стоматологам и зубным врачам). тыс. | | Барлық ұйымдар бойынша дәрігерлік лауазымдар саны Число врачебных должностей | | оның ішінде учаскелік терапевтер.педиатрлар жалпы практика дәрігерлері в т.ч. участковые терапевты. педиатры и врачи общей практики | | Жұмысбастылық лауазымдардағы жеке тұлғалар Число физических лиц. на занятых должностях | | Орта медициналық лауазымдар саны Число должностей среднего медперсонала | | Жұмысбастылық лауазымдардағы жеке тұлғалар Число физических лиц на занятых должностях | | Регион | |
|--|-----------------------------------|--|--|--|--------------------|---|--------------------|--|------------------|---|--------------------|---|------------------|--------|---|
| | | емхананың дәрігеріне к врачам в поликлинике | | дәрігер- лердің үйге баруы врачами на дому | штаттық штатные | жұмыс- бастылық занятые | штаттық штатные | жұмыс- бастылық занятые | барлығы всего | оның ішінде учаскелік терапевтер. педиатрлар. жалпы практика дәрігерлері в т.ч. участковые терапевты. педиатры и ВОП | штаттық штатные | жұмыс- бастылық занятые | барлығы всего | | оның ішінде учаскелік медбикелер в т.ч. медсестры участковой службы |
| | | барлығы всего | оның ішінде ауылдық жерде в т.ч. из сельской местности | | | | | | | | | | | | |
| | 1 | 2 | 3 | 4 | 5 | 6 | 7 | 8 | 9 | 10 | 11 | 12 | 13 | 14 | |
| Ауруханалық ұйымдардағы алғашқы дәрігерлік- санитарлық көмек көрсететін амбулаториялық- емханалық бөлімдер | 1 487 | 47 022 | 35 348 | 4 450 | 15 945 | 14 974 | 5 661 | 5 433 | 11 717 | 4 730 | 42 320 | 41 332 | 39 012 | 12 633 | Амбулаторно- поликлинические отделения больничных организаций. оказывающие ПМСП |
| оның ішінде қалалық ауруханалар | 47 | 5 214 | 284 | 455 | 2 459 | 2 350 | 594 | 572 | 1 758 | 496 | 5 349 | 5 213 | 4 293 | 909 | в т.ч. городских больниц |
| орталық аудандық ауруханалар | 732 | 24 176 | 20 811 | 2 664 | 6 542 | 6 285 | 2 561 | 2 494 | 5 166 | 2 179 | 17 852 | 17 757 | 17 895 | 6 272 | центральных районных больниц |
| аудандық ауруханалар | 659 | 16 017 | 13 579 | 1 229 | 6 374 | 5 825 | 2 329 | 2 192 | 4 448 | 1 912 | 17 689 | 16 991 | 15 573 | 5 153 | районных больниц |
| облыстық ауруханалар | 17 | 735 | 0 | 11 | 280 | 246 | 22 | 22 | 143 | 13 | 364 | 316 | 241 | 6 | областных больниц |
| АУА.АА | 32 | 880 | 674 | 91 | 291 | 269 | 156 | 152 | 202 | 130 | 1 066 | 1 055 | 1 010 | 293 | СУБ.СБ |
| Алғашқы дәрігерлік- санитарлық көмек көрсететін амбулаториялық- емханалық ұйымдар | 258 | 42 449 | 2 640 | 5 313 | 17 117 | 16 135 | 5 321 | 5 162 | 12 461 | 4 431 | 34 389 | 33 144 | 27 760 | 9 150 | Амбулаторно- поликлинические организации. оказывающие ПМСП |
| оның ішінде емханалар | 142 | 38 624 | 653 | 4 809 | 15 981 | 15 049 | 4 717 | 4 575 | 11 590 | 3 924 | 31 346 | 30 157 | 25 099 | 7 657 | в т.ч.: поликлиники |

| | | | | | | | | | | | | | | | |
|---|-------|--------|--------|-------|-----------|-----------|-----------|-----------|--------|-------|-----------|-----------|--------|--------|---|
| диагностикалық емханалар | 0 | 0 | 0 | 0 | 0.0 | 0.0 | 0.0 | 0.0 | 0.0 | 0.0 | 0.0 | 0.0 | 0.0 | 0.0 | консультативно-диагностические поликлиники и центры |
| алғашқы дәрігерлік-санитарлық көмек көрсететін орталықтар | 24 | 2 067 | 1 030 | 228 | 654 | 631 | 288 | 283 | 515 | 246 | 1 565 | 1 513 | 1 312 | 716 | центры ПМСП |
| ауылдық емханалар | 1 | 248 | 248 | 25 | 98 | 88 | 29 | 27 | 66 | 24 | 236 | 236 | 236 | 80 | сельских поликлиник |
| дәрігерлік амбулаториялар | 91 | 1 510 | 708 | 251 | 385 | 367 | 288 | 277 | 290 | 237 | 1 243 | 1 237 | 1 113 | 697 | врачебные амбулатории |
| Барлығы | 1 745 | 89 471 | 37 988 | 9 763 | 33 061.50 | 31 108.50 | 10 982.50 | 10 594.50 | 24 178 | 9 161 | 76 709.00 | 74 476.00 | 66 772 | 21 783 | Итого |

17-5-кесте

Таблица 17-5

2023 жылғы алғашқы дәрігерлік-санитарлық көмек көрсететін медициналық ұйымдардың қызметі (ауыл)

Деятельность медицинских организаций, оказывающих первичную медико-санитарную помощь за 2023 год (село)

| Өңір | Ұйымдар саны Число организаций | Дәрігерлерге келу саны, мың. Число посещений у врачей, включая профилактические (без посещений к стоматологам и зубным врачам), тыс. | | Барлық ұйымдар бойынша дәрігерлік лауазымдар саны. Число врачебных должностей | | оның ішінде учаскелік терапевтер, педиатрлар жалпы практика дәрігерлері в т.ч. участковые терапевты, педиатры и врачи общей практики | | Жұмысбастылық лауазымдардағы жеке тұлғалар Число физических лиц на занятых должностях | | Орта медициналық лауазымдар саны Число должностей среднего медперсонала | | Жұмысбастылық лауазымдардағы жеке тұлғалар Число физических лиц на занятых должностях | | Регион | |
|--|-----------------------------------|---|--|--|-----------------|--|-----------------|--|------------------|--|-----------------|--|------------------|--------|--|
| | | емхананың дәрігеріне к врачам в поликлинике | | дәрігерлердің үйге баруы врачами на дому | штаттық штатные | жұмыс-бастылық занятые | штаттық штатные | жұмыс-бастылық занятые | барлығы всево | оның ішінде учаскелік терапевтер, педиатрлар, жалпы практика дәрігерлері в т.ч. участковые терапевты, педиатры и ВОП | штаттық штатные | жұмыс-бастылық занятые | барлығы всево | | оның ішінде учаскелік медбикелер в т.ч. медсестры участковой службы |
| | | барлығы всево | оның ішінде ауылдық жерде в т.ч. из сельской местности | | | | | | | | | | | | |
| | 1 | 2 | 3 | 4 | 5 | 6 | 7 | 8 | 9 | 10 | 11 | 12 | 13 | 14 | |
| Ауруханалық ұйымдардағы алғашқы дәрігерлік-санитарлық көмек көрсететін амбулаториялық-емханалық бөлімдер | 1 392 | 35 348 | 35 348 | 3 558 | 10 386 | 9 708 | 4 356 | 4 173 | 7 777 | 3 692 | 29 146 | 28 603 | 27 974 | 9 599 | Амбулаторно-поликлинические отделения больничных организаций, оказывающие ПМСП |
| оның ішінде қалалық ауруханалар | 11 | 284 | 284 | 14 | 51.25 | 47.25 | 21.75 | 18.75 | 41 | 17 | 130.25 | 129.75 | 120 | 32 | в т.ч. городских больниц |

| | | | | | | | | | | | | | | | |
|---|-------|--------|--------|-------|----------|----------|----------|----------|-------|-------|-----------|-----------|--------|--------|---|
| орталық аудандық ауруханалар | 716 | 20 811 | 20 811 | 2 336 | 5 327.25 | 5 112.25 | 2 309.00 | 2 244.75 | 4 203 | 1 963 | 14 931.75 | 14 840.75 | 15 046 | 5 028 | центральных районных больниц |
| аудандық ауруханалар | 642 | 13 579 | 13 579 | 1 127 | 4 788.25 | 4 344.00 | 1 898.50 | 1 786.75 | 3 377 | 1 604 | 13 295.75 | 12 854.50 | 12 064 | 4 299 | районных больниц |
| облыстық ауруханалар | 0 | 0 | 0 | 0 | 0.00 | 0.00 | 0.00 | 0.00 | 0 | 0 | 0.00 | 0.00 | 0 | 0 | областных больниц |
| АУА.АА | 23 | 674 | 674 | 82 | 219.50 | 204.25 | 126.50 | 122.50 | 156 | 108 | 788.25 | 778.25 | 744 | 240 | СУБ.СБ |
| Алғашқы дәрігерлік-санитарлық көмек көрсететін амбулаториялық-емханалық ұйымдар | 67 | 2 640 | 2 640 | 367 | 749 | 685 | 355 | 345 | 533 | 299 | 1 919 | 1 876 | 1 731 | 991 | Амбулаторно-поликлинические организации, оказывающие ПМСП |
| оның ішінде емханалар | 3 | 653 | 653 | 128 | 240.25 | 194.50 | 80.00 | 74.25 | 152 | 66 | 433.75 | 392.50 | 374 | 143 | в т.ч.: поликлиники |
| диагностикалық емханалар | 0 | 0 | 0 | 0 | 0.00 | 0.00 | 0.00 | 0.00 | 0 | 0 | 0.00 | 0.00 | 0 | 0 | консультативно-диагностические поликлиники и центры |
| алғашқы дәрігерлік-санитарлық көмек көрсететін орталықтар | 9 | 1 030 | 1 030 | 97 | 221.25 | 218.25 | 107.00 | 107.00 | 167 | 91 | 639.00 | 638.25 | 570 | 403 | центры ПМСП |
| ауылдық емханалар | 1 | 248 | 248 | 25 | 97.50 | 87.50 | 29.00 | 27.00 | 66 | 24 | 236.00 | 236.00 | 236 | 80 | сельских поликлиник |
| дәрігерлік амбулаториялар | 54 | 708 | 708 | 116 | 189.75 | 184.75 | 139.25 | 136.50 | 148 | 118 | 610.00 | 608.75 | 551 | 365 | врачебные амбулатории |
| Барлығы | 1 459 | 37 988 | 37 988 | 3 925 | 11 135 | 10 393 | 4 711 | 4 518 | 8 310 | 3 991 | 31 065 | 30 479 | 29 705 | 10 590 | Итого |

**2023 жылғы алғашқы дәрігерлік-санитарлық көмек көрсететін медициналық ұйымдардың қызметі (жеке меншік)
Деятельность медицинских организаций, оказывающих первичную медико-санитарную помощь за 2023 год (частный)**

| Өңір | Ұйымдар саны Число организа-ций | Дәрігерлерге келу саны. мың. Число посещений у врачей. включая профилактические (без посещений к стоматологам и зубным врачам). тыс. | | Барлық ұйымдар бойынша дәрігерлік лауазымдар саны. Число врачебных должностей | | оның ішінде учаскелік терапевтер.педиатрлар жалпы практика дәрігерлері в т.ч. участковые терапевты. педиатры и врачи общей практики | | Жұмысбастылық лауазымдардағы жеке тұлғалар Число физических лиц. на занятых должностях | | Орта медициналық лауазымдар саны Число должностей среднего персонала | | Жұмысбастылық лауазымдардағы жеке тұлғалар Число физических лиц на занятых должностях | | Регион | |
|--|------------------------------------|--|--|---|--------------------|---|--------------------|--|------------------|---|--------------------|---|------------------|--------|---|
| | | емхананың дәрігеріне к врачам в поликлинике | | дәрігер- лердің үйге баруы врачами на дому | штаттық штатные | жұмыс- бастылық занятые | штаттық штатные | жұмыс- бастылық занятые | барлығы всего | оның ішінде учаскелік терапевтер. педиатрлар. жалпы практика дәрігерлері в т.ч. участковые терапевты. педиатры и ВОП | штаттық штатные | жұмыс- бастылық занятые | барлығы всего | | оның ішінде участкелік медбикелер в т.ч. медсестры участковой службы |
| | | барлығы всего | оның ішінде ауылдық жерде в т.ч. из сельской местности | | | | | | | | | | | | |
| 1 | 2 | 3 | 4 | 5 | 6 | 7 | 8 | 9 | 10 | 11 | 12 | 13 | 14 | | |
| Ауруханалық ұйымдардағы алғашқы дәрігерлік- санитарлық көмек көрсететін амбулаториялық- емханалық бөлімдер | 93 | 7 857 | 0 | 709 | 4 113.75 | 3426.75 | 1008 | 944 | 2952 | 873 | 7006.25 | 6088.5 | 5634 | 1481 | Амбулаторно- поликлинические отделения больничных организации. оказывающие ПМСП |
| оның ішінде қалалық ауруханалар | 69 | 6 791 | 0 | 594 | 3 713.50 | 3 091.50 | 840.25 | 787.50 | 2 657 | 738 | 6 249.75 | 5 443.25 | 5 024 | 1 175 | в т.ч.городских больниц |
| орталық аудандық ауруханалар | 0 | 0 | 0 | 0 | 0.0 | 0.0 | 0.0 | 0.0 | 0.0 | 0.0 | 0.0 | 0.0 | 0.0 | 0.0 | центральных районных больниц |
| аудандық ауруханалар | 15 | 530 | 0 | 65 | 171.25 | 164.50 | 84.75 | 80.00 | 119 | 61 | 334.50 | 327.50 | 293 | 151 | районных больниц |
| облыстық ауруханалар | 0 | 0 | 0 | 0 | 0.0 | 0.0 | 0.0 | 0.0 | 0.0 | 0.0 | 0.0 | 0.0 | 0.0 | 0.0 | областных больниц |
| АУА, АА | 9 | 536 | 0 | 50 | 229.00 | 170.75 | 83.00 | 76.50 | 176 | 74 | 422.00 | 317.75 | 317 | 155 | СУБ, СБ |
| Алғашқы дәрігерлік- | 319 | 18 208 | 0 | 1 798 | 9677.7 | 7698.25 | 2826.5 | 2506.75 | 6078 | 2181 | 17716.75 | 12841 | 10970 | 3888 | Амбулаторно- поликлинические |

| | | | | | | | | | | | | | | | |
|--|-----|--------|---|-------|-----------|-----------|----------|----------|-------|-------|-----------|-----------|--------|-------|---|
| санитарлық көмек көрсететін амбулаториялық-емханалық ұйымдар | | | | | | | | | | | | | | | организации, оказывающие ПМСП |
| оның ішінде емханалар | 167 | 13 630 | 0 | 1 348 | 6 443.95 | 5 194.75 | 1 986.00 | 1 802.75 | 4 085 | 1 538 | 13 365.50 | 8 921.00 | 7 563 | 2 920 | в т.ч.: поликлиники |
| диагностикалық емханалар | 108 | 2 831 | 0 | 221 | 2 684.25 | 2 056.50 | 562.25 | 461.25 | 1 659 | 430 | 3 146.75 | 2 830.00 | 2 460 | 523 | консультативно-диагностические поликлиники и центры |
| алғашқы дәрігерлік-санитарлық көмек көрсететін орталықтар | 12 | 502 | 0 | 72 | 163.00 | 127.50 | 82.75 | 70.00 | 95 | 60 | 316.25 | 280.25 | 244 | 142 | центры ПМСП |
| ауылдық емханалар | 12 | 502 | 0 | 72 | 163.00 | 127.50 | 82.75 | 70.00 | 95 | 60 | 316.25 | 280.25 | 244 | 142 | сельских поликлиник |
| дәрігерлік амбулаториялар | 20 | 742 | 0 | 85 | 223.50 | 192.00 | 112.75 | 102.75 | 144 | 93 | 572.00 | 529.50 | 459 | 161 | врачебные амбулатории |
| Барлығы | 412 | 26 064 | 0 | 2 507 | 13 791.45 | 11 125.00 | 3 834.50 | 3 450.75 | 9 030 | 3 054 | 24 723.00 | 18 929.50 | 16 604 | 5 369 | Итого |

**ХАЛЫҚҚА СТОМАТОЛОГИЯЛЫҚ КӨМЕК КӨРСЕТУ
СТОМАТОЛОГИЧЕСКАЯ ПОМОЩЬ НАСЕЛЕНИЮ**

| Өңір | 100 адамға шаққандағы тиісті халықтың алғаш рет стоматологқа және тіс дәрігеріне келу саны Число первичных обращений к стоматологам и зубным врачам на 100 человек соответствующего населения | | | | Регион |
|------------------------|--|------|------|------|----------------------|
| | 15-17 және 18& 15-17 и 18& | | 0-14 | | |
| | 2022 | 2023 | 2022 | 2023 | |
| Қазақстан Республикасы | 5.8 | 6.1 | 29.7 | 31.0 | Республика Казахстан |
| Абай | 4.4 | 5.9 | 31.5 | 30.0 | Область Абай |
| Ақмола | 6.1 | 7.7 | 15.8 | 21.1 | Ақмолинская |
| Ақтөбе | 5.5 | 5.4 | 33.6 | 39.6 | Актюбинская |
| Алматы | 6.7 | 8.7 | 27.4 | 33.4 | Алматинская |
| Атырау | 5.0 | 5.7 | 47.3 | 43.0 | Атырауская |
| Б.Қазақстан | 5.6 | 5.5 | 21.3 | 22.6 | З-Казахстанская |
| Жамбыл | 8.0 | 7.7 | 32.9 | 28.4 | Жамбылская |
| Жетісу | 6.8 | 6.6 | 30.3 | 41.6 | Область Жетісу |
| Қарағанды | 6.0 | 6.3 | 49.5 | 47.7 | Карагандинская |
| Қостанай | 4.5 | 4.9 | 45.0 | 41.4 | Костанайская |
| Қызылорда | 5.8 | 6.6 | 40.8 | 32.0 | Кызылординская |
| Маңғыстау | 3.7 | 9.5 | 11.8 | 22.8 | Мангыстауская |
| Павлодар | 5.3 | 2.9 | 20.2 | 16.0 | Павлодарская |
| С.Қазақстан | 10.2 | 9.4 | 53.8 | 56.7 | С-Казахстанская |
| Түркістан | 9.9 | 8.8 | 36.0 | 33.2 | Туркестанская |
| Ұлытау | 5.0 | 6.4 | 29.0 | 25.1 | Область Ұлытау |
| Ш.Қазақстан | 5.2 | 3.4 | 35.1 | 35.7 | В-Казахстанская |
| Астана қ.э. | 4.5 | 2.9 | 22.9 | 24.5 | г.а. Астана |
| Алматы қ.э. | 4.1 | 5.2 | 20.0 | 24.1 | г.а. Алматы |
| Шымкент қ.э. | 2.3 | 3.5 | 14.3 | 21.4 | г.а.Шымкент |

**ХАЛЫҚТЫ САУЫҚТЫРУ
САНАЦИЯ НАСЕЛЕНИЯ**

| Өңір | Сауықтыруға мұқтаждардың ішінде сауықтырылғандар саны (%)-бен Число санированных из числа нуждающихся в санации (в %) | | | | Регион |
|------------------------|--|------|------|------|----------------------|
| | 15-17 және 18& 15-17 и 18& | | 0-14 | | |
| | 2022 | 2023 | 2022 | 2023 | |
| Қазақстан Республикасы | 59.7 | 63.4 | 51.7 | 57.0 | Республика Казахстан |
| Абай | 71.1 | 82.5 | 59.4 | 71.1 | Область Абай |
| Ақмола | 51.0 | 55.0 | 38.0 | 41.1 | Ақмолинская |
| Ақтөбе | 35.1 | 38.4 | 53.5 | 45.1 | Актюбинская |
| Алматы | 41.8 | 59.5 | 59.0 | 60.9 | Алматинская |
| Атырау | 104.1 | 79.1 | 39.9 | 74.6 | Атырауская |
| Б.Қазақстан | 55.3 | 56.2 | 46.2 | 47.9 | З-Казахстанская |
| Жамбыл | 89.2 | 79.8 | 16.6 | 31.9 | Жамбылская |
| Жетісу | 75.0 | 82.8 | 58.9 | 64.1 | Область Жетісу |
| Қарағанды | 21.7 | 21.7 | 32.1 | 34.0 | Карагандинская |
| Қостанай | 68.0 | 58.2 | 65.1 | 58.2 | Костанайская |
| Қызылорда | 23.4 | 70.2 | 49.0 | 55.3 | Кызылординская |
| Маңғыстау | 16.3 | 28.1 | 33.7 | 26.9 | Мангыстауская |

| | | | | | |
|--------------|-------|-------|------|------|-----------------|
| Павлодар | 57.6 | 58.0 | 46.6 | 49.1 | Павлодарская |
| С.Қазақстан | 34.5 | 30.1 | 48.3 | 57.7 | С-Казахстанская |
| Түркістан | 76.6 | 57.9 | 61.4 | 70.4 | Туркестанская |
| Ұлытау | 6.3 | 15.5 | 21.7 | 16.7 | Область Ұлытау |
| Ш.Қазақстан | 54.2 | 76.7 | 54.2 | 60.8 | В-Казахстанская |
| Астана қ.э. | 60.0 | 67.6 | 84.7 | 69.8 | г.а. Астана |
| Алматы қ.э. | 75.2 | 89.3 | 38.6 | 64.9 | г.а. Алматы |
| Шымкент қ.э. | 127.7 | 100.7 | 70.1 | 60.4 | г.а.Шымкент |

18-2-кесте

Таблица 18-2

**ТІС ПРОТЕЗДЕУ
ЗУБОПРОТЕЗИРОВАНИЕ**

| Өңір | Құрамында тіс протездеу бөлімдері және кабинеттері бар ЕПҰ саны Число МО. имеющих в составе зубопротезные отделения и кабинеты | | Тіс протездерін алушылар саны Число лиц. получивших зубные протезы | | Регион |
|------------------------|---|------|---|-------|----------------------|
| | 2022 | 2023 | 2022 | 2023 | |
| Қазақстан Республикасы | 24 | 24 | 4 801 | 4 812 | Республика Казахстан |
| Абай | 1 | 1 | 100 | 30 | Область Абай |
| Ақмола | 2 | 2 | 173 | 0 | Ақмолинская |
| Ақтөбе | 1 | 1 | 505 | 358 | Актюбинская |
| Алматы | 1 | 0 | 0 | 0 | Алматинская |
| Атырау | 1 | 1 | 1 253 | 277 | Атырауская |
| Б.Қазақстан | 1 | 1 | 60 | 60 | З-Казахстанская |
| Жамбыл | 0 | 0 | 0 | 0 | Жамбылская |
| Жетісу | 0 | 0 | 0 | 0 | Область Жетісу |
| Қарағанды | 2 | 2 | 490 | 442 | Карагандинская |
| Қостанай | 1 | 1 | 249 | 202 | Костанайская |
| Қызылорда | 0 | 0 | 78 | 97 | Кызылординская |
| Маңғыстау | 0 | 0 | 0 | 1261 | Мангыстауская |
| Павлодар | 2 | 2 | 100 | 130 | Павлодарская |
| С.Қазақстан | 8 | 8 | 798 | 898 | С-Казахстанская |
| Түркістан | 1 | 1 | 106 | 120 | Туркестанская |
| Ұлытау | 0 | 0 | 0 | 0 | Область Ұлытау |
| Ш.Қазақстан | 1 | 1 | 199 | 258 | В-Казахстанская |
| Астана қ.э. | 1 | 1 | 32 | 68 | г.а. Астана |
| Алматы қ.э. | 1 | 2 | 658 | 611 | г.а. Алматы |
| Шымкент қ.э. | 0 | 0 | 0 | 0 | г.а.Шымкент |

**ЖЕДЕЛ МЕДИЦИНАЛЫҚ ЖӘРДЕМ
СКОРАЯ МЕДИЦИНСКАЯ ПОМОЩЬ**

ДСМ жүйесі

Система МЗ

| Өңір | Дербес жедел медициналық жәрдем станциялары Самостоятельные станции скорой медицинской помощи | | Ұйымдардың құрамына кіретін бөлімдер Отделения, входящие в состав других организаций | | Шығу кезінде қызмет көрсетілген адамдар саны (1000 адамға шаққанда амбулаториялық сырқаттарсыз) Число лиц, обслуженных при выездах (на 1000 человек населения без амбулаторных больных) | | Регион |
|--------------|--|------|---|------|--|-------|-----------------|
| | 2022 | 2023 | 2022 | 2023 | 2022 | 2023 | |
| | Қазақстан Республикасы | 21 | 22 | 356 | 344 | 363.2 | |
| Абай | 1 | 1 | 10 | 10 | 357.0 | 355.0 | Область Абай |
| Ақмола | 1 | 1 | 19 | 19 | 316.3 | 338.5 | Ақмолинская |
| Ақтөбе | 1 | 1 | 17 | 18 | 330.5 | 368.0 | Актюбинская |
| Алматы | 1 | 1 | 82 | 13 | 310.7 | 454.4 | Алматинская |
| Атырау | 1 | 1 | 0 | | 360.6 | 456.5 | Атырауская |
| Б.Қазақстан | 1 | 1 | 19 | 31 | 425.6 | 485.4 | 3-Казахстанская |
| Жамбыл | 1 | 1 | 16 | 16 | 354.8 | 415.8 | Жамбылская |
| Жетісу | 1 | 1 | 22 | 21 | 514.1 | 484.0 | Область Жетісу |
| Қарағанды | 1 | 1 | 0 | | 473.0 | 401.5 | Қарагандинская |
| Қостанай | 1 | 1 | 39 | 38 | 375.9 | 394.7 | Қостанайская |
| Қызылорда | 1 | 1 | 17 | 17 | 512.5 | 570.8 | Қызылординская |
| Маңғыстау | 1 | 1 | 13 | 12 | 105.5 | 386.3 | Маңғыстауская |
| Павлодар | 1 | 1 | 21 | 21 | 313.2 | 369.8 | Павлодарская |
| С.Қазақстан | 1 | 1 | 23 | 21 | 301.5 | 306.9 | С-Казахстанская |
| Түркістан | 1 | 1 | 23 | 44 | 270.3 | 356.4 | Туркестанская |
| Ұлытау | 0 | 1 | 0 | 5 | 0.0 | 415.2 | Область Ұлытау |
| Ш.Қазақстан | 1 | 1 | 0 | 22 | 358.5 | 366.9 | В-Казахстанская |
| Астана қ.э. | 2 | 2 | 14 | 14 | 468.9 | 484.6 | г.а. Астана |
| Алматы қ.э. | 2 | 2 | 12 | 13 | 393.7 | 467.0 | г.а. Алматы |
| Шымкент қ.э. | 1 | 1 | 9 | 9 | 442.7 | 498.1 | г.а.Шымкент |

19-кесте (жалғасы)

Таблица 19 (продолжение)

**ЖЕДЕЛ МЕДИЦИНАЛЫҚ ЖӘРДЕМ
СКОРАЯ МЕДИЦИНСКАЯ ПОМОЩЬ**

ДСМ жүйесі

Система МЗ

| Өңір | Орындалған шығулар Выполнено выездов | | | | Шақырудың негізсіздігіне байланысты бастарту саны Отказано за необоснованностью вызовов | | Регион |
|------------------------|---|-----------|---|---------|--|--------|----------------------|
| | Барлығы Всего | | нәтижесіз шығулар безрезультатные выезды | | 2022 | 2023 | |
| | 2022 | 2023 | 2022 | 2023 | 2022 | 2023 | |
| Қазақстан Республикасы | 8 426 307 | 8 449 215 | 253 539 | 289 222 | 131 910 | 56 734 | Республика Казахстан |
| Абай | 254 952 | 215 272 | 5 018 | 5 149 | 57 | 33 | Область Абай |
| Ақмола | 274 390 | 266 402 | 7 569 | 8 151 | 5 | 16 | Ақмолинская |
| Ақтөбе | 347 262 | 345 720 | 1 197 | 18 752 | 0.0 | 0.0 | Актюбинская |
| Алматы | 560 795 | 695 668 | 17 898 | 27 120 | 989 | 1 587 | Алматинская |
| Атырау | 309 126 | 321 027 | 5152 | 7 800 | 188 | 91 | Атырауская |
| Б.Қазақстан | 320 774 | 334 540 | 9 815 | 11 337 | 0.0 | 0.0 | 3-Казахстанская |
| Жамбыл | 489 116 | 506 927 | 15 445 | 16 524 | 626 | 19 | Жамбылская |
| Жетісу | 421 134 | 337 851 | 9 308 | 8 904 | 534 | 534 | Область Жетісу |

| | | | | | | | |
|--------------|-----------|-----------|--------|--------|--------|--------|-----------------|
| Қарағанды | 586 760 | 455 811 | 13 963 | 13 061 | 5 855 | 1 895 | Қарағандинская |
| Қостанай | 356 939 | 327 576 | 10 294 | 12 107 | 527 | 2 935 | Костанайская |
| Қызылорда | 481 322 | 480 535 | 9 763 | 10 370 | 0.0 | 1 | Қызылординская |
| Маңғыстау | 273 117 | 290 614 | 7 342 | 9 267 | 3 052 | 2 966 | Маңғыстауская |
| Павлодар | 290 007 | 278 783 | 9 428 | 8 955 | 5 549 | 6 533 | Павлодарская |
| С.Қазақстан | 177 609 | 162 551 | 4 943 | 4 492 | 30 | 36 | С-Қазақстанская |
| Түркістан | 684 400 | 736 383 | 28 763 | 40 061 | 18 442 | 22 651 | Туркестанская |
| Ұлытау | 0.0 | 91 995 | 0.0 | 883 | 0.0 | 6 | Область Ұлытау |
| Ш.Қазақстан | 293 489 | 265 479 | 6 650 | 5 403 | 0.0 | 0.0 | В-Қазақстанская |
| Астана қ.э. | 685 463 | 693 075 | 29 936 | 34 299 | 379 | 347 | г.а. Астана |
| Алматы қ.э. | 1 035 362 | 1 040 668 | 46 084 | 28 760 | 86 186 | 5 939 | г.а. Алматы |
| Шымкент қ.э. | 584 290 | 602 338 | 14 971 | 17 827 | 9 491 | 11 145 | г.а.Шымкент |

19-кесте (жалғасы)

Таблица 19 (продолжение)

**ЖЕДЕЛ МЕДИЦИНАЛЫҚ ЖӘРДЕМ
СКОРАЯ МЕДИЦИНСКАЯ ПОМОЩЬ**

ДСМ жүйесі

Система МЗ

| Өңір | Жалпы бейінді бригадалар саны Число общепрофильных бригад | | | | Фельдшерлік Фельдшерских | | Регион |
|------------------------|--|------|--------------------------------|------|-----------------------------|-------|----------------------|
| | Дәрігерлік Врачебных | | Педиатриялық Педиатрических | | 2022 | 2023 | |
| | 2022 | 2023 | 2022 | 2023 | | | |
| Қазақстан Республикасы | 171 | 184 | 48 | 48 | 1 850 | 1 700 | Республика Казахстан |
| Абай | 4 | 4 | 3 | 3 | 51 | 51 | Область Абай |
| Ақмола | 7 | 7 | 1 | 1 | 85 | 82 | Ақмолинская |
| Ақтөбе | 10 | 10 | 10 | 10 | 73 | 68 | Ақтөбинская |
| Алматы | 7 | 15 | 0 | 0 | 164 | 165 | Алматинская |
| Атырау | 1 | 1 | 1 | 1 | 56 | 57 | Атырауская |
| Б.Қазақстан | 1 | 2 | 0 | 0 | 61 | 63 | З-Қазақстанская |
| Жамбыл | 2 | 2 | 2 | 2 | 112 | 113 | Жамбылская |
| Жетісу | 0 | 4 | 0 | 4 | 76 | 63 | Область Жетісу |
| Қарағанды | 8 | 8 | 4 | 4 | 125 | 100 | Қарағандинская |
| Қостанай | 1 | 0 | 1 | 0 | 74 | 78 | Костанайская |
| Қызылорда | 14 | 14 | 14 | 14 | 61 | 61 | Қызылординская |
| Маңғыстау | 4 | 2 | 4 | 1 | 48 | 51 | Маңғыстауская |
| Павлодар | 19 | 19 | 4 | 4 | 46 | 41 | Павлодарская |
| С.Қазақстан | 8 | 8 | 4 | 4 | 196 | 168 | С-Қазақстанская |
| Түркістан | 34 | 34 | 0 | 0 | 172 | 108 | Туркестанская |
| Ұлытау | 0 | 1 | 0 | 0 | 0 | 18 | Область Ұлытау |
| Ш.Қазақстан | 0 | 0 | 0 | 0 | 82 | 79 | В-Қазақстанская |
| Астана қ.э. | 0 | 0 | 0 | 0 | 100 | 99 | г.а. Астана |
| Алматы қ.э. | 45 | 47 | 0 | 0 | 175 | 139 | г.а. Алматы |
| Шымкент қ.э. | 6 | 6 | 0 | 0 | 93 | 96 | г.а.Шымкент |

**ЖЕДЕЛ МЕДИЦИНАЛЫҚ ЖӘРДЕМ
СКОРАЯ МЕДИЦИНСКАЯ ПОМОЩЬ**

ДСМ жүйесі

Система МЗ

| Өңір | Мамандандырылған бригадалар Специализированные бригады | | | | | | | | | | Регион |
|------------------------|---|------|--|------|--|------|---|------|--------------------|------|----------------------|
| | Барлығы Всего | | оның ішінде в том числе | | | | | | | | |
| | | | кардиоло- гиялық кардиоло- гические | | психиат- риялық психиатри- ческие | | қарқынды емдік интенсивной терапии | | басқалар другие | | |
| | 2022 | 2023 | 2022 | 2023 | 2022 | 2023 | 2022 | 2023 | 2022 | 2023 | |
| Қазақстан Республикасы | 117 | 108 | 33 | 27 | 1 | 0 | 44 | 43 | 20 | 17 | Республика Казахстан |
| Абай | 6 | 6 | 5 | 5 | 1 | 0 | 0 | 0 | 1 | 1 | Область Абай |
| Ақмола | 2 | 2 | 1 | 1 | 0 | 0 | 0 | 0 | 1 | 1 | Ақмолинская |
| Ақтөбе | 9 | 9 | 0 | 0 | 0 | 0 | 8 | 8 | 1 | 1 | Ақтөбінская |
| Алматы | 7 | 2 | 7 | 2 | 0 | 0 | 0 | 0 | 1 | 0 | Алматынская |
| Атырау | 1 | 1 | 0 | 0 | 0 | 0 | 1 | 1 | 0 | 0 | Атырауская |
| Б.Қазақстан | 0 | 0 | 0 | 0 | 0 | 0 | 0 | 0 | 0 | 0 | З-Казахстанская |
| Жамбыл | 3 | 3 | 1 | 1 | 0 | 0 | 1 | 1 | 1 | 1 | Жамбылская |
| Жетісу | 1 | 0 | 1 | 0 | 0 | 0 | 0 | 0 | 0 | 0 | Область Жетісу |
| Қарағанды | 10 | 9 | 9 | 9 | 0 | 0 | 1 | 0 | 0 | 0 | Қарағандынская |
| Қостанай | 1 | 1 | 0 | 0 | 0 | 0 | 1 | 1 | 0 | 0 | Қостанайская |
| Қызылорда | 4 | 4 | 0 | 0 | 0 | 0 | 4 | 4 | 0 | 0 | Қызылордынская |
| Маңғыстау | 0 | 0 | 0 | 0 | 0 | 0 | 0 | 0 | 0 | 0 | Маңғыстауская |
| Павлодар | 14 | 14 | 4 | 4 | 0 | 0 | 5 | 5 | 5 | 5 | Павлодарская |
| С.Қазақстан | 4 | 4 | 0 | 0 | 0 | 0 | 0 | 0 | 4 | 4 | С-Казахстанская |
| Түркістан | 0 | 0 | 0 | 0 | 0 | 0 | 0 | 0 | 0 | 0 | Түркістанская |
| Ұлытау | 0 | 0 | 0 | 0 | 0 | 0 | 0 | 0 | 0 | 0 | Область Ұлытау |
| Ш.Қазақстан | 6 | 7 | 0 | 0 | 0 | 0 | 0 | 0 | 0 | 0 | В-Казахстанская |
| Астана қ.э. | 15 | 14 | 0 | 0 | 0 | 0 | 0 | 0 | 0 | 0 | г.а. Астана |
| Алматы қ.э. | 4 | 4 | 0 | 0 | 0 | 0 | 0 | 0 | 4 | 4 | г.а. Алматы |
| Шымкент қ.э. | 30 | 28 | 5 | 5 | 0 | 0 | 23 | 23 | 2 | 0 | г.а.Шымкент |

V

КАДРЛАР

КАДРЫ

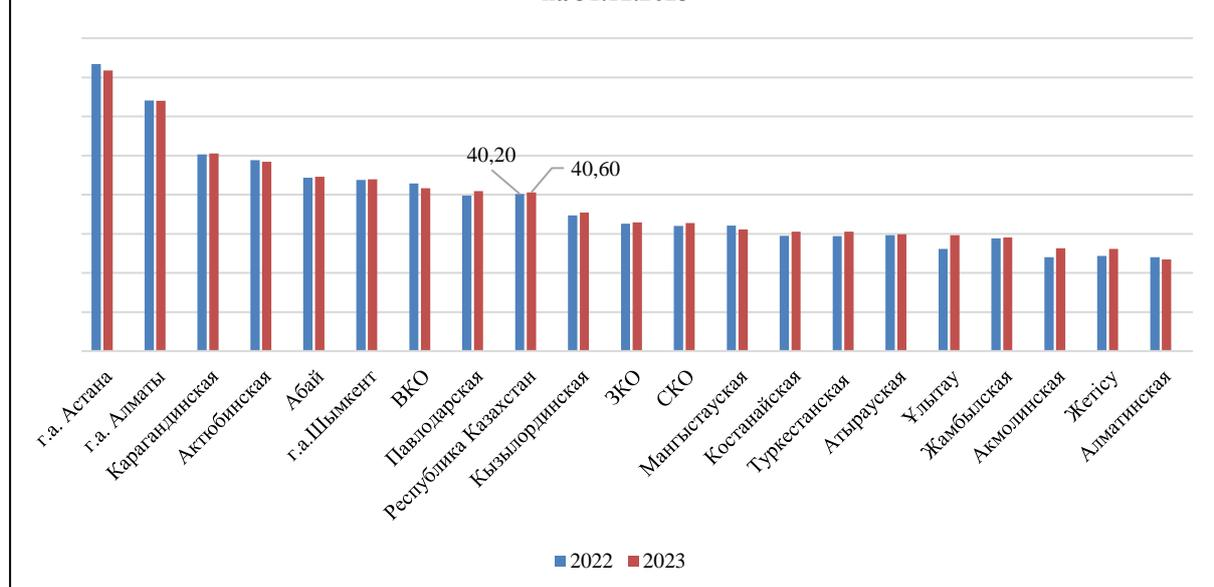
МЕДИЦИНА КАДРЛАРЫ
(тиісті халықты 10 000 адамға шаққандағы қамтылуы)
МЕДИЦИНСКИЕ КАДРЫ
(обеспеченность на 10 000 человек соответствующего населения)

Барлық ведомстволар

Все ведомства

| Өңір | Барлық мамандық бойынша дәрігерлер саны (тіс дәрігерлерін қоспағанда) Численность врачей всех специальностей (без зубных) | | | | | | | | Регион |
|------------------------|--|--------|--|--------|---|------|--|------|----------------------|
| | абсолюттік саны абсолютные числа | | | | 10 000 адамға шаққанда на 10 000 человек населения | | | | |
| | Барлық ведомстволар Все ведомства | | оның ішінде ДСМ жүйесі в т.ч. система МЗ | | Барлық ведомстволар Все ведомства | | оның ішінде ДСМ жүйесі в т.ч. система МЗ | | |
| | 2022 | 2023 | 2022 | 2023 | 2022 | 2023 | 2022 | 2023 | |
| Қазақстан Республикасы | 79 409 | 81 285 | 57 009 | 58 183 | 40.2 | 40.6 | 28.8 | 29.0 | Республика Казахстан |
| Абай | 2 702 | 2 711 | 2 203 | 2 188 | 44.3 | 44.6 | 36.1 | 36.0 | Область Абай |
| Ақмола | 1 888 | 2 073 | 1 436 | 1 613 | 24.0 | 26.3 | 18.2 | 20.5 | Акмолинская |
| Ақтөбе | 4 531 | 4 545 | 3 139 | 3 105 | 48.8 | 48.4 | 33.8 | 33.1 | Актюбинская |
| Алматы | 3 609 | 3 579 | 3 203 | 3 156 | 24.0 | 23.4 | 21.3 | 20.6 | Алматинская |
| Атырау | 2 053 | 2 103 | 1 530 | 1 575 | 29.6 | 29.9 | 22.1 | 22.4 | Атырауская |
| Б.Қазақстан | 2 240 | 2 280 | 1 742 | 1 766 | 32.6 | 32.9 | 25.3 | 25.5 | З-Казахстанская |
| Жамбыл | 3 513 | 3 552 | 2 604 | 2 596 | 28.8 | 29.1 | 21.4 | 21.2 | Жамбылская |
| Жетісу | 1 696 | 1 821 | 1 382 | 1 538 | 24.3 | 26.1 | 19.8 | 22.0 | Область Жетісу |
| Қарағанды | 5 707 | 5 736 | 4 226 | 4 085 | 50.3 | 50.5 | 37.2 | 36.0 | Қарагандинская |
| Қостанай | 2 454 | 2 534 | 1 928 | 1 964 | 29.5 | 30.5 | 23.2 | 23.7 | Қостанайская |
| Қызылорда | 2 892 | 2 979 | 2 501 | 2 523 | 34.7 | 35.4 | 30.0 | 30.0 | Қызылординская |
| Маңғыстау | 2 459 | 2 451 | 1 649 | 1 614 | 32.1 | 31.1 | 21.5 | 20.5 | Маңғыстауская |
| Павлодар | 3 002 | 3 082 | 2 028 | 2 054 | 39.8 | 40.9 | 26.9 | 27.2 | Павлодарская |
| С.Қазақстан | 1 708 | 1 735 | 1 466 | 1 483 | 32.0 | 32.7 | 27.4 | 28.0 | С-Казахстанская |
| Түркістан | 6 226 | 6 534 | 5 424 | 5 492 | 29.4 | 30.5 | 25.6 | 25.6 | Туркестанская |
| Ұлытау | 578 | 656 | 289 | 369 | 26.1 | 29.6 | 13.1 | 16.7 | Область Ұлытау |
| Ш.Қазақстан | 3 131 | 3 021 | 2 167 | 1 997 | 42.9 | 41.6 | 29.7 | 27.5 | В-Казахстанская |
| Астана қ.ә. | 9 937 | 10 267 | 6 654 | 6 955 | 73.4 | 71.8 | 49.1 | 48.6 | г.а. Астана |
| Алматы қ.ә. | 13 859 | 14 256 | 8 400 | 8 975 | 64.1 | 64.0 | 38.9 | 40.3 | г.а. Алматы |
| Шымкент қ.ә. | 5 224 | 5 370 | 3 038 | 3 135 | 43.8 | 43.9 | 25.5 | 25.7 | г.а.Шымкент |

**Обеспеченность медицинскими кадрами (все ведомства)
на 31.12.2023**



МЕДИЦИНА КАДРЛАРЫ
(тиісті халықты 10 000 адамға шаққандағы қамтылуы)
МЕДИЦИНСКИЕ КАДРЫ

(обеспеченность на 10 000 человек соответствующего населения)

| Өңір | Барлық ведомстволар | | | | | | | | Все ведомства |
|------------------------|-------------------------------------|-------|---|------|-------------------------------------|-------|---|--------|----------------------|
| | Провизорлар Провизоры | | | | Фармацевтер Фармацевты | | | | |
| | абсолюттік саны абсолютные числа | | 10 000 адамға шаққанда на 10 000 человек населения | | абсолюттік саны абсолютные числа | | 10 000 адамға шаққанда на 10 000 человек населения | | |
| 2022 | 2023 | 2022 | 2023 | 2022 | 2023 | 2022 | 2023 | Регион | |
| Қазақстан Республикасы | 2 558 | 2 715 | 1.3 | 1.4 | 3 985 | 4 054 | 2.0 | 2.0 | Республика Казахстан |
| Абай | 34 | 29 | 0.6 | 0.5 | 61 | 68 | 1.0 | 1.1 | Область Абай |
| Ақмола | 30 | 36 | 0.4 | 0.5 | 42 | 41 | 0.5 | 0.5 | Ақмолинская |
| Ақтөбе | 294 | 286 | 3.2 | 3.0 | 537 | 563 | 5.8 | 6.0 | Актюбинская |
| Алматы | 49 | 61 | 0.3 | 0.4 | 43 | 39 | 0.3 | 0.3 | Алматинская |
| Атырау | 118 | 123 | 1.7 | 1.7 | 388 | 388 | 5.6 | 5.5 | Атырауская |
| Б.Қазақстан | 60 | 65 | 0.9 | 0.9 | 148 | 140 | 2.2 | 2.0 | З-Казахстанская |
| Жамбыл | 266 | 283 | 2.2 | 2.3 | 1 035 | 1 053 | 8.5 | 8.6 | Жамбылская |
| Жетісу | 36 | 49 | 0.5 | 0.7 | 33 | 36 | 0.5 | 0.5 | Область Жетісу |
| Қарағанды | 106 | 111 | 0.9 | 1.0 | 96 | 109 | 0.8 | 1.0 | Қарағандинская |
| Қостанай | 40 | 47 | 0.5 | 0.6 | 42 | 40 | 0.5 | 0.5 | Қостанайская |
| Қызылорда | 59 | 66 | 0.7 | 0.8 | 68 | 80 | 0.8 | 1.0 | Қызылординская |
| Маңғыстау | 39 | 34 | 0.5 | 0.4 | 35 | 36 | 0.5 | 0.5 | Маңғыстауская |
| Павлодар | 50 | 53 | 0.7 | 0.7 | 32 | 43 | 0.4 | 0.6 | Павлодарская |
| С.Қазақстан | 269 | 272 | 5.0 | 5.1 | 602 | 601 | 11.3 | 11.3 | С-Казахстанская |
| Түркістан | 165 | 180 | 0.8 | 0.8 | 67 | 71 | 0.3 | 0.3 | Туркестанская |
| Ұлытау | 14 | 18 | 0.6 | 0.8 | 14 | 16 | 0.6 | 0.7 | Область Ұлытау |
| Ш.Қазақстан | 210 | 174 | 2.9 | 2.4 | 451 | 426 | 6.2 | 5.9 | В-Казахстанская |
| Астана қ.э. | 321 | 349 | 2.4 | 2.4 | 135 | 140 | 1.0 | 1.0 | г.а. Астана |
| Алматы қ.э. | 161 | 228 | 0.7 | 1.0 | 109 | 116 | 0.5 | 0.5 | г.а. Алматы |
| Шымкент қ.э. | 237 | 251 | 2.0 | 2.1 | 47 | 48 | 0.4 | 0.4 | г.а.Шымкент |

МЕДИЦИНА КАДРЛАРЫ
(тиісті халықты 10 000 адамға шаққандағы қамтылуы)
МЕДИЦИНСКИЕ КАДРЫ

(обеспеченность на 10 000 человек соответствующего населения)

| Өңір | Барлық ведомстволар | | | | Все ведомства |
|------------------------|---|--------|---|--------|----------------------|
| | олардың ішінде: дәрігер-мамандар *) из них: врачи – специалисты *) | | | | |
| | абсолюттік саны абсолютные числа | | 10 000 адамға шаққанда на 10 000 человек населения | | |
| 2022 | 2023 | 2022 | 2023 | Регион | |
| Қазақстан Республикасы | 62 565 | 64 022 | 31.7 | 32.0 | Республика Казахстан |
| Абай | 2 172 | 2 249 | 35.6 | 37.0 | Область Абай |
| Ақмола | 1 556 | 1 716 | 19.7 | 21.8 | Ақмолинская |
| Ақтөбе | 3 479 | 3 445 | 37.5 | 36.7 | Актюбинская |
| Алматы | 2 646 | 2 542 | 17.6 | 16.6 | Алматинская |
| Атырау | 1 616 | 1 658 | 23.3 | 23.5 | Атырауская |
| Б.Қазақстан | 1 714 | 1 766 | 24.9 | 25.5 | З-Казахстанская |
| Жамбыл | 2 573 | 2 599 | 21.1 | 21.3 | Жамбылская |
| Жетісу | 1 196 | 1 392 | 17.1 | 19.9 | Область Жетісу |
| Қарағанды | 4 510 | 4 549 | 39.7 | 40.1 | Қарағандинская |
| Қостанай | 1 931 | 1 983 | 23.2 | 23.9 | Қостанайская |
| Қызылорда | 2 296 | 2 343 | 27.5 | 27.8 | Қызылординская |

| | | | | | |
|--------------|--------|--------|------|------|-----------------|
| Маңғыстау | 1 820 | 1 897 | 23.7 | 24.1 | Манғыстауская |
| Павлодар | 2 394 | 2 454 | 31.7 | 32.5 | Павлодарская |
| С.Қазақстан | 1 369 | 1 385 | 25.6 | 26.1 | С-Казахстанская |
| Түркістан | 4 588 | 4 794 | 21.6 | 22.4 | Туркестанская |
| Ұлытау | 412 | 471 | 18.6 | 21.3 | Область Ұлытау |
| Ш.Қазақстан | 2 490 | 2 383 | 34.1 | 32.8 | В-Казахстанская |
| Астана қ.э. | 8 440 | 8 671 | 62.3 | 60.6 | г.а. Астана |
| Алматы қ.э. | 11 356 | 11 656 | 52.5 | 52.3 | г.а. Алматы |
| Шымкент қ.э. | 4 007 | 4 069 | 33.6 | 33.3 | г.а.Шымкент |

20-кесте (жалғасы)

Таблица 20 (продолжение)

МЕДИЦИНА КАДРЛАРЫ
(тиісті халықты 10 000 адамға шаққандағы қамтылуы)
МЕДИЦИНСКИЕ КАДРЫ
(обеспеченность на 10 000 человек соответствующего населения)

Барлық ведомстволар

Все ведомства

| Өңір | Барлық мамандық бойынша дәрігерлер саны (тіс дәрігерлерін қоспағанда) Численность врачей всех специальностей (без зубных) | | | | | | | | Регион |
|------------------------|--|--------|---|------|--|--------|---|------|----------------------|
| | қала халқы городское население | | | | ауыл халқы сельское население | | | | |
| | абсолюттік саны абсолютные числа | | 10 000 адамға шаққанда на 10 000 человек населения | | абсолюттік саны абсолютные числа | | 10 000 адамға шаққанда на 10 000 человек населения | | |
| | 2022 | 2023 | 2022 | 2023 | 2022 | 2023 | 2022 | 2023 | |
| Қазақстан Республикасы | 65 919 | 67 569 | 54.0 | 54.3 | 13 490 | 13 716 | 17.8 | 18.1 | Республика Казахстан |
| Абай | 2 188 | 2 231 | 59.0 | 59.9 | 514 | 480 | 21.5 | 20.4 | Область Абай |
| Ақмола | 1 459 | 1 614 | 33.0 | 36.2 | 429 | 459 | 12.4 | 13.4 | Акмолинская |
| Ақтөбе | 4 097 | 4 107 | 59.2 | 58.4 | 434 | 438 | 18.4 | 18.6 | Актюбинская |
| Алматы | 1 086 | 1 086 | 44.5 | 43.9 | 2 523 | 2 493 | 20.0 | 19.4 | Алматинская |
| Атырау | 1 645 | 1 685 | 43.0 | 43.2 | 408 | 418 | 13.1 | 13.3 | Атырауская |
| Б.Қазақстан | 1 718 | 1 742 | 44.4 | 44.5 | 522 | 538 | 17.3 | 17.8 | З-Казахстанская |
| Жамбыл | 2 204 | 2 207 | 41.8 | 41.6 | 1 309 | 1 345 | 18.9 | 19.4 | Жамбылская |
| Жетісу | 1 289 | 1 382 | 41.5 | 44.4 | 407 | 439 | 10.5 | 11.3 | Область Жетісу |
| Қарағанды | 5 324 | 5 363 | 57.7 | 57.9 | 383 | 373 | 18.0 | 17.8 | Қарағандинская |
| Қостанай | 2 011 | 2 075 | 39.0 | 40.1 | 443 | 459 | 14.0 | 14.7 | Қостанайская |
| Қызылорда | 1 774 | 1 883 | 45.3 | 47.7 | 1 118 | 1 096 | 25.3 | 24.5 | Қызылординская |
| Маңғыстау | 1 875 | 1 844 | 54.0 | 51.5 | 584 | 607 | 13.9 | 14.2 | Манғыстауская |
| Павлодар | 2 661 | 2 761 | 49.9 | 51.8 | 341 | 321 | 15.4 | 14.5 | Павлодарская |
| С.Қазақстан | 1 346 | 1 385 | 52.0 | 53.4 | 362 | 350 | 13.2 | 12.9 | С-Казахстанская |
| Түркістан | 3 052 | 3 164 | 58.8 | 59.9 | 3 174 | 3 370 | 19.8 | 20.9 | Туркестанская |
| Ұлытау | 521 | 593 | 29.8 | 33.8 | 57 | 63 | 12.3 | 13.6 | Область Ұлытау |
| Ш.Қазақстан | 2 656 | 2 561 | 54.9 | 52.9 | 475 | 460 | 19.2 | 18.9 | В-Казахстанская |
| Астана қ.э. | 9 937 | 10 267 | 73.4 | 71.8 | 0 | 0 | 0.0 | 0.0 | г.а. Астана |
| Алматы қ.э. | 13 859 | 14 256 | 64.1 | 64.0 | 0 | 0 | 0.0 | 0.0 | г.а. Алматы |
| Шымкент қ.э. | 5 217 | 5 363 | 43.8 | 43.9 | 7 | 7 | 0.1 | 0.1 | г.а.Шымкент |

20-кесте (жалғасы)

Таблица 20 (продолжение)

МЕДИЦИНА КАДРЛАРЫ
(тиісті халықты 10 000 адамға шаққанда қамтылуы)
МЕДИЦИНСКИЕ КАДРЫ
(обеспеченность на 10 000 человек соответствующего населения)

ДСМ жүйесі

Система МЗ

| Өңір | Барлық мамандық бойынша дәрігерлер саны (тіс дәрігерлерін қоспағанда) Численность врачей всех специальностей (без зубных) | |
|------|--|----------------------------------|
| | қала халқы городское население | ауыл халқы сельское население |

| | абсолюттік саны абсолютные числа | | 10 000 адамға шаққанда на 10 000 человек населения | | абсолюттік саны абсолютные числа | | 10 000 адамға шаққанда на 10 000 человек населения | | Регион |
|------------------------|----------------------------------|--------|--|------|----------------------------------|--------|--|------|----------------------|
| | 2022 | 2023 | 2022 | 2023 | 2022 | 2023 | 2022 | 2023 | |
| Қазақстан Республикасы | 44 473 | 45 669 | 36.4 | 60.4 | 12 536 | 12 514 | 16.6 | 16.5 | Республика Казахстан |
| Абай | 1 697 | 1 713 | 45.8 | 46.0 | 506 | 475 | 21.1 | 20.2 | Область Абай |
| Ақмола | 1 030 | 1 178 | 23.3 | 26.4 | 406 | 435 | 11.7 | 12.7 | Ақмолинская |
| Ақтөбе | 2 705 | 2 667 | 39.1 | 37.9 | 434 | 438 | 18.4 | 18.6 | Актюбинская |
| Алматы | 1 000 | 996 | 41.0 | 40.2 | 2 203 | 2 160 | 17.5 | 16.8 | Алматинская |
| Атырау | 1 191 | 1 220 | 31.1 | 31.3 | 339 | 355 | 10.9 | 11.3 | Атырауская |
| Б.Қазақстан | 1 220 | 1 230 | 31.5 | 31.4 | 522 | 536 | 17.3 | 17.8 | 3-Казахстанская |
| Жамбыл | 1 431 | 1 406 | 27.2 | 26.5 | 1 173 | 1 190 | 17.0 | 17.2 | Жамбылская |
| Жетісу | 993 | 1 116 | 32.0 | 35.9 | 389 | 422 | 10.0 | 10.9 | Область Жетісу |
| Қарағанды | 3 844 | 3 719 | 41.7 | 40.2 | 382 | 366 | 18.0 | 17.5 | Қарагандинская |
| Қостанай | 1 501 | 1 509 | 29.1 | 29.1 | 427 | 455 | 13.5 | 14.6 | Қостанайская |
| Қызылорда | 1 466 | 1 501 | 37.5 | 38.0 | 1 035 | 1 022 | 23.4 | 22.9 | Қызылординская |
| Маңғыстау | 1 076 | 1 053 | 31.0 | 29.4 | 573 | 561 | 13.6 | 13.1 | Маңғыстауская |
| Павлодар | 1 695 | 1 747 | 31.8 | 32.8 | 333 | 307 | 15.0 | 13.9 | Павлодарская |
| С.Қазақстан | 1 107 | 1 137 | 42.8 | 43.8 | 359 | 346 | 13.0 | 12.8 | С-Казахстанская |
| Түркістан | 2 459 | 2 528 | 47.4 | 47.9 | 2 965 | 2 964 | 18.5 | 18.4 | Туркестанская |
| Ұлытау | 232 | 306 | 13.2 | 17.4 | 57 | 63 | 12.3 | 13.6 | Область Ұлытау |
| Ш.Қазақстан | 1 734 | 1 578 | 35.9 | 32.6 | 433 | 419 | 17.5 | 17.2 | В-Казахстанская |
| Астана қ.э. | 6 654 | 6 955 | 49.1 | 48.6 | 0 | 0 | 0.0 | 0.0 | г.а. Астана |
| Алматы қ.э. | 8 400 | 8 975 | 38.9 | 40.3 | 0 | 0 | 0.0 | 0.0 | г.а. Алматы |
| Шымкент қ.э. | 3 038 | 3 135 | 25.5 | 25.7 | 0 | 0 | 0.0 | 0.0 | г.а.Шымкент |

20-кесте (жалғасы)

Таблица 20 (продолжение)

**МЕДИЦИНА КАДРЛАРЫ
МЕДИЦИНСКИЕ КАДРЫ**

| Өңір | Орта медицина қызметкерлері (тіс дәрігерлерін қосқанда) Средний медперсонал (включая зубных врачей) | | | | Регион |
|------------------------|--|---------|---|---------|----------------------|
| | абсолюттік саны абсолютные числа | | | | |
| | Барлық ведомстволар Все ведомства | | оның ішінде ДСМ жүйесі в т.ч. система МЗ | | |
| | 2022 | 2023 | 2022 | 2023 | |
| Қазақстан Республикасы | 191 302 | 190 644 | 157 059 | 156 072 | Республика Казахстан |
| Абай | 6 916 | 6 789 | 5 665 | 5 611 | Область Абай |
| Ақмола | 6 438 | 6 344 | 5 275 | 5 222 | Ақмолинская |
| Ақтөбе | 9 523 | 9 513 | 6 813 | 6 953 | Актюбинская |
| Алматы | 10 692 | 10 624 | 10 184 | 10 101 | Алматинская |
| Атырау | 6 283 | 6 344 | 5 283 | 5 261 | Атырауская |
| Б.Қазақстан | 7 198 | 7 138 | 6 372 | 6 321 | 3-Казахстанская |
| Жамбыл | 12 470 | 12 373 | 10 487 | 10 302 | Жамбылская |
| Жетісу | 6 616 | 6 716 | 6 099 | 6 168 | Область Жетісу |
| Қарағанды | 11 695 | 11 323 | 9 210 | 8 713 | Қарагандинская |
| Қостанай | 6 816 | 6 800 | 5 944 | 5 882 | Қостанайская |
| Қызылорда | 10 854 | 11 238 | 9 884 | 10 088 | Қызылординская |
| Маңғыстау | 7 629 | 7 430 | 6 026 | 5 965 | Маңғыстауская |
| Павлодар | 7 078 | 7 074 | 5 278 | 5 221 | Павлодарская |
| С.Қазақстан | 5 544 | 5 429 | 4 956 | 4 831 | С-Казахстанская |
| Түркістан | 21 048 | 21 163 | 19 352 | 19 046 | Туркестанская |
| Ұлытау | 2 153 | 2 322 | 1 199 | 1 567 | Область Ұлытау |
| Ш.Қазақстан | 8 240 | 7 821 | 6 148 | 5 726 | В-Казахстанская |

| | | | | | |
|--------------|--------|--------|--------|--------|-------------|
| Астана қ.э. | 13 564 | 13 794 | 9 715 | 9 868 | г.а. Астана |
| Алматы қ.э. | 19 659 | 19 353 | 15 248 | 15 144 | г.а. Алматы |
| Шымкент қ.э. | 10 886 | 11 056 | 7 921 | 8 082 | г.а.Шымкент |

20-кесте (жалғасы)

Таблица 20 (продолжение)

МЕДИЦИНА КАДРЛАРЫ
(тиісті халықты 10 000 адамға шаққандағы қамтылуы)
МЕДИЦИНСКИЕ КАДРЫ
(обеспеченность на 10 000 человек соответствующего населения)

| Өңір | Орта медицина қызметкерлері (тіс дәрігерлерін қосқанда) Средний медперсонал (включая зубных врачей) | | | | Регион |
|------------------------|--|-------|---|-------|----------------------|
| | тиісті халықты 10 000 адамға шаққанда на 10 000 человек соответствующего населения | | | | |
| | Барлық ведомстволар Все ведомства | | оның ішінде ДСМ жүйесі в т.ч. система МЗ | | |
| | 2022 | 2023 | 2022 | 2023 | |
| Қазақстан Республикасы | 96.8 | 95.2 | 79.5 | 77.9 | Республика Казахстан |
| Абай | 113.3 | 111.7 | 92.8 | 92.4 | Область Абай |
| Ақмола | 81.7 | 80.5 | 66.9 | 66.3 | Акмолинская |
| Ақтөбе | 102.6 | 101.3 | 73.4 | 74.0 | Актюбинская |
| Алматы | 71.0 | 69.4 | 67.6 | 66.0 | Алматинская |
| Атырау | 90.7 | 90.1 | 76.2 | 74.7 | Атырауская |
| Б.Қазақстан | 104.6 | 103.0 | 92.6 | 91.2 | 3-Казахстанская |
| Жамбыл | 102.4 | 101.2 | 86.1 | 84.3 | Жамбылская |
| Жетісу | 94.7 | 96.2 | 87.3 | 88.4 | Область Жетісу |
| Қарағанды | 103.1 | 99.7 | 81.2 | 76.7 | Қарагандинская |
| Қостанай | 81.9 | 81.9 | 71.4 | 70.9 | Қостанайская |
| Қызылорда | 130.2 | 133.5 | 118.6 | 119.8 | Қызылординская |
| Манғыстау | 99.5 | 94.4 | 78.6 | 75.8 | Манғыстауская |
| Павлодар | 93.8 | 93.8 | 69.9 | 69.2 | Павлодарская |
| С.Қазақстан | 103.8 | 102.4 | 92.8 | 91.1 | С-Казахстанская |
| Түркістан | 99.3 | 98.8 | 91.3 | 88.9 | Туркестанская |
| Ұлытау | 97.2 | 104.8 | 54.1 | 70.7 | Область Ұлытау |
| Ш.Қазақстан | 112.8 | 107.6 | 84.2 | 78.8 | В-Казахстанская |
| Астана қ.э. | 100.1 | 96.5 | 71.7 | 69.0 | г.а. Астана |
| Алматы қ.э. | 90.9 | 86.8 | 70.5 | 68.0 | г.а. Алматы |
| Шымкент қ.э. | 91.3 | 90.5 | 66.4 | 66.1 | г.а.Шымкент |

20-кесте (жалғасы)

Таблица 20 (продолжение)

МЕДИЦИНА КАДРЛАРЫ
(тиісті халықты 10 000 адамға шаққандағы қамтылуы)
МЕДИЦИНСКИЕ КАДРЫ
(обеспеченность на 10 000 человек соответствующего населения)

| Өңір | олардың ішінде: білікті орта медицина қызметкерлері *) из них: квалифицированный средний медперсонал *) | | | | Регион |
|-------------|--|---------|---|------|-----------------|
| | абсолюттік саны абсолютные числа | | 10 000 адамға шаққанда на 10 000 человек населения | | |
| | 2022 | 2023 | 2022 | 2023 | |
| | Қазақстан Республикасы | 145 170 | 144 543 | 73.4 | |
| Абай | 5 293 | 5 186 | 86.7 | 85.4 | Область Абай |
| Ақмола | 4 877 | 4 828 | 61.9 | 61.3 | Акмолинская |
| Ақтөбе | 6 210 | 6 405 | 66.9 | 68.2 | Актюбинская |
| Алматы | 9 863 | 9 774 | 65.5 | 63.8 | Алматинская |
| Атырау | 4 830 | 4 816 | 69.7 | 68.4 | Атырауская |
| Б.Қазақстан | 5 543 | 5 525 | 80.6 | 79.7 | 3-Казахстанская |
| Жамбыл | 9 818 | 9 676 | 80.6 | 79.1 | Жамбылская |

| | | | | | |
|--------------|--------|--------|-------|-------|-----------------|
| Жетісу | 5 754 | 5 794 | 82.3 | 83.0 | Область Жетісу |
| Қарағанды | 8 286 | 7 879 | 73.0 | 69.4 | Қарағандинская |
| Қостанай | 5 316 | 5 275 | 63.9 | 63.6 | Қостанайская |
| Қызылорда | 9 013 | 9 228 | 108.1 | 109.6 | Қызылординская |
| Маңғыстау | 5 739 | 5 667 | 74.8 | 72.0 | Маңғыстауская |
| Павлодар | 4 847 | 4 780 | 64.2 | 63.4 | Павлодарская |
| С.Қазақстан | 4 429 | 4 319 | 82.9 | 81.5 | С-Қазақстанская |
| Түркістан | 18 089 | 17 813 | 85.4 | 83.2 | Туркестанская |
| Ұлытау | 1 119 | 1 442 | 50.5 | 65.1 | Область Ұлытау |
| Ш.Қазақстан | 5 538 | 5 193 | 75.8 | 71.4 | В-Қазақстанская |
| Астана қ.э. | 9 053 | 9 251 | 66.8 | 64.7 | г.а. Астана |
| Алматы қ.э. | 14 174 | 14 144 | 65.6 | 63.5 | г.а. Алматы |
| Шымкент қ.э. | 7 379 | 7 548 | 61.9 | 61.8 | г.а.Шымкент |

Жсертпте: *) емдеу, акушерлік және мейіркелік ісінің медициналық қызметкерлері енгізілді.
Примечание: *) включены медперсонал лечебного, акушерского и сестринского дело.

20-кесте (жалғасы)

Таблица 20 (продолжение)

ОРТА МЕДИЦИНА ҚЫЗМЕТКЕРЛЕРІНІҢ САНЫ
(тиісті халықты 10 000 адамға шаққандағы қамтылуы)
ЧИСЛЕННОСТЬ СРЕДНЕГО МЕДИЦИНСКОГО ПЕРСОНАЛА
(обеспеченность на 10 000 человек соответствующего населения)

Барлық ведомстволар

Все ведомства

| Өңір | қала халқы городское население | | | | ауыл халқы сельское население | | | | Регион |
|------------------------|-------------------------------------|---------|---|-------|--|--------|--|-------|----------------------|
| | абсолюттік саны абсолютные числа | | 10 000 адамға шаққанда на 10 000 человек населения | | абсолюттік саны абсолютные числа | | 10 000 адамға шаққанда на 10 000 человек населения | | |
| | 2022 | 2023 | 2022 | 2023 | 2022 | 2023 | 2022 | 2023 | |
| Қазақстан Республикасы | 135 798 | 135 893 | 111.2 | 109.1 | 55 504 | 54 751 | 73.4 | 72.2 | Республика Казахстан |
| Абай | 4 879 | 5 127 | 131.6 | 137.6 | 2 037 | 1 662 | 85.1 | 70.7 | Область Абай |
| Ақмола | 4 275 | 4 278 | 96.7 | 96.0 | 2 163 | 2 066 | 62.5 | 60.4 | Ақмолинская |
| Ақтөбе | 7 717 | 7 424 | 111.4 | 105.5 | 1 806 | 2 089 | 76.6 | 88.6 | Актюбинская |
| Алматы | 2 265 | 2 328 | 92.9 | 94.1 | 8 427 | 8 296 | 66.8 | 64.6 | Алматинская |
| Атырау | 4 253 | 4 342 | 111.2 | 111.4 | 2 030 | 2 002 | 65.3 | 63.7 | Атырауская |
| Б.Қазақстан | 4 717 | 4 668 | 122.0 | 119.2 | 2 481 | 2 470 | 82.3 | 81.9 | З-Қазақстанская |
| Жамбыл | 7 208 | 7 326 | 136.8 | 138.0 | 5 262 | 5 047 | 76.1 | 73.0 | Жамбылская |
| Жетісу | 3 978 | 3 991 | 128.1 | 128.3 | 2 638 | 2 725 | 68.0 | 70.4 | Область Жетісу |
| Қарағанды | 10 265 | 9 915 | 111.3 | 107.0 | 1 430 | 1 408 | 67.3 | 67.3 | Қарағандинская |
| Қостанай | 4 889 | 4 948 | 94.9 | 95.6 | 1 927 | 1 852 | 60.8 | 59.3 | Қостанайская |
| Қызылорда | 5 710 | 6 256 | 146.0 | 158.3 | 5 144 | 4 982 | 116.2 | 111.5 | Қызылординская |
| Маңғыстау | 4 938 | 4 735 | 142.3 | 132.2 | 2 691 | 2 695 | 64.0 | 62.9 | Маңғыстауская |
| Павлодар | 5 825 | 5 829 | 109.3 | 109.3 | 1 253 | 1 245 | 56.4 | 56.4 | Павлодарская |
| С.Қазақстан | 3 697 | 3 586 | 142.8 | 138.3 | 1 847 | 1 843 | 67.1 | 68.1 | С-Қазақстанская |
| Түркістан | 8 949 | 8 994 | 172.4 | 170.3 | 12 099 | 12 169 | 75.6 | 75.4 | Туркестанская |
| Ұлытау | 1 902 | 2 009 | 108.6 | 114.5 | 251 | 313 | 54.2 | 67.8 | Область Ұлытау |
| Ш.Қазақстан | 6 231 | 5 943 | 128.9 | 122.8 | 2 009 | 1 878 | 81.4 | 77.3 | В-Қазақстанская |
| Астана қ.э. | 13 564 | 13 794 | 100.1 | 96.5 | 0 | 0 | 0.0 | 0.0 | г.а. Астана |
| Алматы қ.э. | 19 659 | 19 353 | 90.9 | 86.8 | 0 | 0 | 0.0 | 0.0 | г.а. Алматы |
| Шымкент қ.э. | 10 877 | 11 047 | 91.2 | 90.4 | 9 | 9 | 0.0 | 0.1 | г.а.Шымкент |

**ХАЛЫҚТЫҢ НЕГІЗГІ МАМАНДЫҚТАРДЫҢ ОРТА МЕДИЦИНА ҚЫЗМЕТКЕРЛЕРІМЕН ҚАМТАМАСЫЗ ЕТІЛУІ
ОБЕСПЕЧЕННОСТЬ НАСЕЛЕНИЯ СРЕДНИМ МЕДПЕРСОНАЛОМ ОСНОВНЫХ СПЕЦИАЛЬНОСТЕЙ**

Барлық ведомстволар

Все ведомства

| Өңір | Емдеу ісі Лечебное дело | | | | Акушерлік іс Акушерское дело | | | | Медбике ісі Сестринское дело | | | | Регион |
|------------------------|-------------------------------------|--------|---|------|-------------------------------------|-------|---|------|-------------------------------------|---------|---|-------|----------------------|
| | абсолюттік саны абсолютные числа | | 10 000 адамға шаққанда на 10 000 человек населения | | абсолюттік саны абсолютные числа | | 10 000 адамға шаққанда на 10 000 человек населения | | абсолюттік саны абсолютные числа | | 10 000 адамға шаққанда на 10 000 человек населения | | |
| | 2022 | 2023 | 2022 | 2023 | 2022 | 2023 | 2022 | 2023 | 2022 | 2023 | 2022 | 2023 | |
| Қазақстан Республикасы | 19 978 | 19 695 | 10.1 | 9.8 | 9 415 | 9 544 | 4.76 | 4.76 | 146 409 | 146 173 | 74.1 | 73.0 | Республика Казахстан |
| Абай | 841 | 722 | 13.8 | 11.9 | 293 | 286 | 4.80 | 4.71 | 5 355 | 5 310 | 87.8 | 87.4 | Область Абай |
| Ақмола | 663 | 694 | 8.4 | 8.8 | 299 | 306 | 3.79 | 3.88 | 4 999 | 4 873 | 63.4 | 61.8 | Ақмолинская |
| Ақтөбе | 769 | 772 | 8.3 | 8.2 | 406 | 410 | 4.37 | 4.36 | 7 307 | 7 312 | 78.7 | 77.8 | Ақтөбинская |
| Алматы | 1 274 | 1 319 | 8.5 | 8.6 | 562 | 562 | 3.73 | 3.67 | 8 504 | 8 383 | 56.5 | 54.8 | Алматинская |
| Атырау | 825 | 821 | 11.9 | 11.7 | 349 | 314 | 5.04 | 4.46 | 4 569 | 4 645 | 65.9 | 66.0 | Атырауская |
| Б.Қазақстан | 740 | 791 | 10.8 | 11.4 | 384 | 383 | 5.58 | 5.52 | 5 025 | 4 959 | 73.0 | 71.5 | З-Казахстанская |
| Жамбыл | 1 324 | 1 340 | 10.9 | 11.0 | 666 | 701 | 5.47 | 5.73 | 9 628 | 9 506 | 79.0 | 77.8 | Жамбылская |
| Жетісу | 649 | 623 | 9.3 | 8.9 | 388 | 388 | 5.55 | 5.56 | 5 129 | 5 233 | 73.4 | 75.0 | Область Жетісу |
| Қарағанды | 1 329 | 1 174 | 11.7 | 10.3 | 581 | 563 | 5.12 | 4.96 | 8 634 | 8 532 | 76.1 | 75.1 | Қарағандинская |
| Қостанай | 751 | 808 | 9.0 | 9.7 | 406 | 403 | 4.88 | 4.86 | 4 824 | 4 774 | 58.0 | 57.5 | Қостанайская |
| Қызылорда | 945 | 962 | 11.3 | 11.4 | 517 | 497 | 6.20 | 5.90 | 8 457 | 8 823 | 101.4 | 104.8 | Қызылординская |
| Маңғыстау | 723 | 591 | 9.4 | 7.5 | 340 | 462 | 4.43 | 5.87 | 6 155 | 6 004 | 80.2 | 76.3 | Маңғыстауская |
| Павлодар | 630 | 619 | 8.3 | 8.2 | 286 | 266 | 3.79 | 3.53 | 5 496 | 5 492 | 72.8 | 72.8 | Павлодарская |
| С.Қазақстан | 701 | 640 | 13.1 | 12.1 | 194 | 192 | 3.63 | 3.62 | 3 942 | 3 919 | 73.8 | 73.9 | С-Казахстанская |
| Түркістан | 2 217 | 2 195 | 10.5 | 10.2 | 1 335 | 1 342 | 6.30 | 6.27 | 16 102 | 16 242 | 76.0 | 75.8 | Түркестанская |
| Ұлытау | 118 | 280 | 5.3 | 12.6 | 137 | 146 | 6.19 | 6.59 | 1 750 | 1 688 | 79.0 | 76.2 | Область Ұлытау |
| Ш.Қазақстан | 1 135 | 1 108 | 15.5 | 15.2 | 311 | 302 | 4.26 | 4.15 | 5 838 | 5 492 | 79.9 | 75.5 | В-Казахстанская |
| Астана қ.ә. | 1 282 | 1 209 | 9.5 | 8.5 | 581 | 603 | 4.29 | 4.22 | 10 776 | 11 108 | 79.6 | 77.7 | г.а. Астана |
| Алматы қ.ә. | 1 793 | 1 744 | 8.3 | 7.8 | 821 | 853 | 3.80 | 3.83 | 15 598 | 15 412 | 72.2 | 69.2 | г.а. Алматы |
| Шымкент қ.ә. | 1 269 | 1 283 | 10.6 | 10.5 | 559 | 565 | 4.69 | 4.62 | 8 321 | 8 466 | 69.8 | 69.3 | г.а.Шымкент |

**ХАЛЫҚТЫҢ НЕГІЗГІ МАМАНДЫҚТАРДЫҢ ОРТА МЕДИЦИНА ҚЫЗМЕТКЕРЛЕРІМЕН ҚАМТАМАСЫЗ ЕТІЛУІ
ОБЕСПЕЧЕННОСТЬ НАСЕЛЕНИЯ СРЕДНИМ МЕДПЕРСОНАЛОМ ОСНОВНЫХ СПЕЦИАЛЬНОСТЕЙ**

Барлық ведомстволар

Все ведомства

| Өңір | Стоматология | | | | Гигиена және эпидемиология | | | | Зертханалық диагностика | | | | Регион |
|------------------------|------------------|-------|-----------------------------|------|----------------------------|-------|-----------------------------|------|-------------------------|--------|-----------------------------|------|----------------------|
| | абсолюттік саны | | 10 000 адамға | | абсолюттік саны | | 10 000 адамға | | абсолюттік саны | | 10 000 адамға | | |
| | абсолютные числа | | на 10 000 человек населения | | абсолютные числа | | на 10 000 человек населения | | абсолютные числа | | на 10 000 человек населения | | |
| | 2022 | 2023 | 2022 | 2023 | 2022 | 2023 | 2022 | 2023 | 2022 | 2023 | 2022 | 2023 | |
| Қазақстан Республикасы | 1 618 | 1 664 | 0.8 | 0.8 | 2 410 | 2 218 | 1.2 | 1.1 | 10 819 | 10 751 | 5.5 | 5.4 | Республика Казахстан |
| Абай | 7 | 12 | 0.1 | 0.2 | 13 | 45 | 0.2 | 0.7 | 402 | 410 | 6.6 | 6.7 | Область Абай |
| Ақмола | 35 | 38 | 0.4 | 0.5 | 97 | 85 | 1.2 | 1.1 | 337 | 338 | 4.3 | 4.3 | Ақмолинская |
| Ақтөбе | 140 | 145 | 1.5 | 1.5 | 187 | 166 | 2.0 | 1.8 | 651 | 645 | 7.0 | 6.9 | Ақтөбинская |
| Алматы | 25 | 25 | 0.2 | 0.2 | 18 | 8 | 0.1 | 0.1 | 307 | 325 | 2.0 | 2.1 | Алматинская |
| Атырау | 46 | 49 | 0.7 | 0.7 | 83 | 87 | 1.2 | 1.2 | 398 | 406 | 5.7 | 5.8 | Атырауская |
| Б.Қазақстан | 129 | 115 | 1.9 | 1.7 | 156 | 164 | 2.3 | 2.4 | 738 | 703 | 10.7 | 10.1 | З-Казахстанская |
| Жамбыл | 77 | 67 | 0.6 | 0.5 | 113 | 85 | 0.9 | 0.7 | 632 | 643 | 5.2 | 5.3 | Жамбылская |
| Жетісу | 84 | 96 | 1.2 | 1.4 | 12 | 25 | 0.2 | 0.4 | 307 | 331 | 4.4 | 4.7 | Область Жетісу |
| Қарағанды | 47 | 35 | 0.4 | 0.3 | 106 | 97 | 0.9 | 0.9 | 958 | 882 | 8.4 | 7.8 | Қарағандинская |
| Қостанай | 128 | 130 | 1.5 | 1.6 | 187 | 178 | 2.2 | 2.1 | 468 | 460 | 5.6 | 5.5 | Қостанайская |
| Қызылорда | 80 | 99 | 1.0 | 1.2 | 265 | 259 | 3.2 | 3.1 | 580 | 595 | 7.0 | 7.1 | Қызылординская |
| Маңғыстау | 25 | 8 | 0.3 | 0.1 | 34 | 27 | 0.4 | 0.3 | 342 | 337 | 4.5 | 4.3 | Маңғыстауская |
| Павлодар | 75 | 72 | 1.0 | 1.0 | 193 | 171 | 2.6 | 2.3 | 344 | 398 | 4.6 | 5.3 | Павлодарская |
| С.Қазақстан | 141 | 127 | 2.6 | 2.4 | 95 | 86 | 1.8 | 1.6 | 398 | 395 | 7.5 | 7.5 | С-Казахстанская |
| Түркістан | 124 | 138 | 0.6 | 0.6 | 278 | 261 | 1.3 | 1.2 | 980 | 973 | 4.6 | 4.5 | Түркестанская |
| Ұлытау | 20 | 22 | 0.9 | 1.0 | 2 | 15 | 0.1 | 0.7 | 109 | 156 | 4.9 | 7.0 | Область Ұлытау |
| Ш.Қазақстан | 163 | 208 | 2.2 | 2.9 | 137 | 81 | 1.9 | 1.1 | 569 | 534 | 7.8 | 7.3 | В-Казахстанская |
| Астана қ.э. | 54 | 65 | 0.4 | 0.5 | 171 | 163 | 1.3 | 1.1 | 667 | 620 | 4.9 | 4.3 | г.а. Астана |
| Алматы қ.э. | 149 | 146 | 0.7 | 0.7 | 132 | 89 | 0.6 | 0.4 | 1 114 | 1 065 | 5.2 | 4.8 | г.а. Алматы |
| Шымкент қ.э. | 69 | 67 | 0.6 | 0.5 | 131 | 126 | 1.1 | 1.0 | 518 | 535 | 4.3 | 4.4 | г.а.Шымкент |

ЖЕКЕМЕНШІК ҰЙЫМДАРДАҒЫ МЕДИЦИНА КАДРЛАРЫ
(абсолюттік саны)
МЕДИЦИНСКИЕ КАДРЫ В ЧАСТНЫХ ОРГАНИЗАЦИЯХ
(абсолютные числа)

| Өңір | Дәрігерлер саны Численность врачей | | Орта медицина қызметкерлерінің саны (тіс дәрігерлерін қосқанда) Численность среднего медперсонала (включая зубных) | | Регион |
|------------------------|---------------------------------------|--------|---|--------|----------------------|
| | 2022 | 2023 | 2022 | 2023 | |
| Қазақстан Республикасы | 20 420 | 21 109 | 30 598 | 31 185 | Республика Казахстан |
| Абай | 442 | 484 | 1 136 | 1 086 | Область Абай |
| Ақмола | 439 | 447 | 1 135 | 1 094 | Акмолинская |
| Ақтөбе | 1 335 | 1 393 | 2 624 | 2 484 | Актюбинская |
| Алматы | 406 | 423 | 508 | 523 | Алматинская |
| Атырау | 506 | 501 | 958 | 1 038 | Атырауская |
| Б.Қазақстан | 467 | 482 | 779 | 770 | 3-Казахстанская |
| Жамбыл | 843 | 880 | 1 843 | 1 934 | Жамбылская |
| Жетісу | 254 | 192 | 389 | 414 | Область Жетісу |
| Қарағанды | 1 318 | 1 502 | 2 004 | 2 243 | Қарагандинская |
| Қостанай | 490 | 535 | 818 | 864 | Қостанайская |
| Қызылорда | 356 | 427 | 914 | 1 106 | Қызылординская |
| Маңғыстау | 765 | 824 | 1 546 | 1 455 | Маңғыстауская |
| Павлодар | 918 | 976 | 1 749 | 1 803 | Павлодарская |
| С.Қазақстан | 213 | 224 | 539 | 548 | С-Казахстанская |
| Түркістан | 758 | 1 005 | 1 651 | 2 070 | Туркестанская |
| Ұлытау | 283 | 282 | 943 | 748 | Область Ұлытау |
| Ш.Қазақстан | 837 | 905 | 1 668 | 1 645 | В-Казахстанская |
| Астана қ.э. | 2 442 | 2 437 | 2 442 | 2 439 | г.а. Астана |
| Алматы қ.э. | 5 233 | 5 027 | 4 060 | 4 018 | г.а. Алматы |
| Шымкент қ.э. | 2 115 | 2 163 | 2 892 | 2 903 | г.а.Шымкент |

ХАЛЫҚТЫҢ НЕГІЗГІ МАМАНДЫҚТАРДЫҢ ДӘРІГЕРЛЕРІМЕН ҚАМТАМАСЫЗ ЕТІЛУІ
(жекеменшік ұйымдарда жұмыс істейтін дәрігерлер енгізілді)
ОБЕСПЕЧЕННОСТЬ НАСЕЛЕНИЯ ВРАЧАМИ ОСНОВНЫХ СПЕЦИАЛЬНОСТЕЙ
(включены врачи, работающие в частных организациях)

Барлық ведомстволар
Барлық халық

Все ведомства
Все население

| Өңір | Терапевтік бейінді дәрігерлер – барлығы *) Врачи терапевтического профиля – всего *) | | | | олардың ішінде: терапевтер из них: терапевтов | | | | Регион |
|------------------------|---|--------|---|------|--|-------|---|------|----------------------|
| | абсолюттік саны абсолютные числа | | 10 000 адамға шаққанда на 10 000 человек населения | | абсолюттік саны абсолютные числа | | 10 000 адамға шаққанда на 10 000 человек населения | | |
| | 2022 | 2023 | 2022 | 2023 | 2022 | 2023 | 2022 | 2023 | |
| Қазақстан Республикасы | 27 022 | 27 737 | 13.7 | 13.8 | 7 324 | 7 379 | 3.7 | 3.7 | Республика Казахстан |
| Абай | 998 | 1 021 | 16.4 | 16.8 | 342 | 304 | 5.6 | 5.0 | Область Абай |
| Ақмола | 646 | 726 | 8.2 | 9.2 | 180 | 201 | 2.3 | 2.6 | Акмолинская |
| Ақтөбе | 1 414 | 1 416 | 15.2 | 15.1 | 332 | 296 | 3.6 | 3.2 | Актюбинская |
| Алматы | 1 044 | 1 064 | 6.9 | 6.9 | 339 | 340 | 2.3 | 2.2 | Алматинская |
| Атырау | 665 | 679 | 9.6 | 9.6 | 174 | 170 | 2.5 | 2.4 | Атырауская |
| Б.Қазақстан | 639 | 681 | 9.3 | 9.8 | 144 | 188 | 2.1 | 2.7 | 3-Казахстанская |
| Жамбыл | 1 120 | 1 149 | 9.2 | 9.4 | 330 | 381 | 2.7 | 3.1 | Жамбылская |
| Жетісу | 554 | 630 | 7.9 | 9.0 | 174 | 185 | 2.5 | 2.7 | Область Жетісу |
| Қарағанды | 1 993 | 2 013 | 17.6 | 17.7 | 517 | 507 | 4.6 | 4.5 | Қарагандинская |

| | | | | | | | | | |
|--------------|-------|-------|------|------|-------|-------|-----|-----|-----------------|
| Қостанай | 752 | 781 | 9.0 | 9.4 | 218 | 224 | 2.6 | 2.7 | Қостанайская |
| Қызылорда | 956 | 991 | 11.5 | 11.8 | 310 | 343 | 3.7 | 4.1 | Қызылординская |
| Маңғыстау | 714 | 820 | 9.3 | 10.4 | 216 | 220 | 2.8 | 2.8 | Маңғыстауская |
| Павлодар | 1 035 | 1 090 | 13.7 | 14.5 | 352 | 380 | 4.7 | 5.0 | Павлодарская |
| С.Қазақстан | 589 | 590 | 11.0 | 11.1 | 173 | 169 | 3.2 | 3.2 | С-Қазақстанская |
| Түркістан | 1 928 | 2 025 | 9.1 | 9.5 | 520 | 525 | 2.5 | 2.5 | Туркестанская |
| Ұлытау | 178 | 172 | 8.0 | 7.8 | 52 | 37 | 2.3 | 1.7 | Область Ұлытау |
| Ш.Қазақстан | 1 052 | 1 059 | 14.4 | 14.6 | 344 | 329 | 4.7 | 4.5 | В-Қазақстанская |
| Астана қ.э. | 3 756 | 3 775 | 27.7 | 26.4 | 929 | 848 | 6.9 | 5.9 | г.а. Астана |
| Алматы қ.э. | 5 205 | 5 216 | 24.1 | 23.4 | 1 171 | 1 209 | 5.4 | 5.4 | г.а. Алматы |
| Шымкент қ.э. | 1 784 | 1 839 | 15.0 | 15.0 | 507 | 523 | 4.3 | 4.3 | г.а.Шымкент |

Қала халқы

Городское население

| Өңір | Терапевтік бейінді дәрігерлер – барлығы *) Врачи терапевтического профиля – всего *) | | | | олардың ішінде: терапевтер из них: терапевтов | | | | Регион |
|------------------------|---|--------|---|------|--|-------|---|------|----------------------|
| | абсолюттік саны абсолютные числа | | 10 000 адамға шаққанда на 10 000 человек населения | | абсолюттік саны абсолютные числа | | 10 000 адамға шаққанда на 10 000 человек населения | | |
| | 2022 | 2023 | 2022 | 2023 | 2022 | 2023 | 2022 | 2023 | |
| Қазақстан Республикасы | 23 606 | 24 144 | 19.3 | 19.4 | 6 112 | 6 179 | 5.0 | 5.0 | Республика Казахстан |
| Абай | 870 | 892 | 23.5 | 23.9 | 283 | 252 | 7.6 | 6.8 | Область Абай |
| Ақмола | 557 | 635 | 12.6 | 14.2 | 143 | 170 | 3.2 | 3.8 | Ақмолинская |
| Ақтөбе | 1 337 | 1 341 | 19.3 | 19.1 | 319 | 282 | 4.6 | 4.0 | Актюбинская |
| Алматы | 387 | 349 | 15.9 | 14.1 | 144 | 118 | 5.9 | 4.8 | Алматинская |
| Атырау | 577 | 589 | 15.1 | 15.1 | 152 | 148 | 4.0 | 3.8 | Атырауская |
| Б.Қазақстан | 518 | 561 | 13.4 | 14.3 | 111 | 156 | 2.9 | 4.0 | З-Қазақстанская |
| Жамбыл | 767 | 765 | 14.6 | 14.4 | 190 | 223 | 3.6 | 4.2 | Жамбылская |
| Жетісу | 477 | 536 | 15.4 | 17.2 | 141 | 151 | 4.5 | 4.9 | Область Жетісу |
| Қарағанды | 1 890 | 1 916 | 20.5 | 20.7 | 490 | 482 | 5.3 | 5.2 | Қарағандинская |
| Қостанай | 656 | 688 | 12.7 | 13.3 | 181 | 187 | 3.5 | 3.6 | Қостанайская |
| Қызылорда | 603 | 655 | 15.4 | 16.6 | 162 | 211 | 4.1 | 5.3 | Қызылординская |
| Маңғыстау | 581 | 678 | 16.7 | 18.9 | 162 | 180 | 4.7 | 5.0 | Маңғыстауская |
| Павлодар | 947 | 1 002 | 17.8 | 18.8 | 320 | 346 | 6.0 | 6.5 | Павлодарская |
| С.Қазақстан | 512 | 514 | 19.8 | 19.8 | 137 | 139 | 5.3 | 5.4 | С-Қазақстанская |
| Түркістан | 1 096 | 1 114 | 21.1 | 21.1 | 238 | 255 | 4.6 | 4.8 | Туркестанская |
| Ұлытау | 167 | 157 | 9.5 | 8.9 | 48 | 32 | 2.7 | 1.8 | Область Ұлытау |
| Ш.Қазақстан | 919 | 922 | 19.0 | 19.1 | 284 | 267 | 5.9 | 5.5 | В-Қазақстанская |
| Астана қ.э. | 3 756 | 3 775 | 27.7 | 26.4 | 929 | 848 | 6.9 | 5.9 | г.а. Астана |
| Алматы қ.э. | 5 205 | 5 216 | 24.1 | 23.4 | 1 171 | 1 209 | 5.4 | 5.4 | г.а. Алматы |
| Шымкент қ.э. | 1 784 | 1 839 | 15.0 | 15.0 | 507 | 523 | 4.3 | 4.3 | г.а.Шымкент |

| Өңір | Терапевтік бейінді дәрігерлер – барлығы *) Врачи терапевтического профиля – всего *) | | | | олардың ішінде: терапевтер из них: терапевтов | | | | Регион |
|------------------------|---|-------|---|------|--|-------|---|------|----------------------|
| | абсолюттік саны абсолютные числа | | 10 000 адамға шаққанда на 10 000 человек населения | | абсолюттік саны абсолютные числа | | 10 000 адамға шаққанда на 10 000 человек населения | | |
| | 2022 | 2023 | 2022 | 2023 | 2022 | 2023 | 2022 | 2023 | |
| Қазақстан Республикасы | 3 416 | 3 593 | 4.5 | 4.7 | 1 212 | 1 200 | 1.6 | 1.6 | Республика Казахстан |
| Абай | 128 | 129 | 5.3 | 5.5 | 59 | 52 | 2.5 | 2.2 | Область Абай |
| Ақмола | 89 | 91 | 2.6 | 2.7 | 37 | 31 | 1.1 | 0.9 | Ақмолинская |
| Ақтөбе | 77 | 75 | 3.3 | 3.2 | 13 | 14 | 0.6 | 0.6 | Актюбинская |
| Алматы | 657 | 715 | 5.2 | 5.6 | 195 | 222 | 1.5 | 1.7 | Алматинская |
| Атырау | 88 | 90 | 2.8 | 2.9 | 22 | 22 | 0.7 | 0.7 | Атырауская |
| Б.Қазақстан | 121 | 120 | 4.0 | 4.0 | 33 | 32 | 1.1 | 1.1 | 3-Казахстанская |
| Жамбыл | 353 | 384 | 5.1 | 5.6 | 140 | 158 | 2.0 | 2.3 | Жамбылская |
| Жетісу | 77 | 94 | 2.0 | 2.4 | 33 | 34 | 0.9 | 0.9 | Область Жетісу |
| Қарағанды | 103 | 97 | 4.8 | 4.6 | 27 | 25 | 1.3 | 1.2 | Қарагандинская |
| Қостанай | 96 | 93 | 3.0 | 3.0 | 37 | 37 | 1.2 | 1.2 | Қостанайская |
| Қызылорда | 353 | 336 | 8.0 | 7.5 | 148 | 132 | 3.3 | 3.0 | Қызылординская |
| Маңғыстау | 133 | 142 | 3.2 | 3.3 | 54 | 40 | 1.3 | 0.9 | Маңғыстауская |
| Павлодар | 88 | 88 | 4.0 | 4.0 | 32 | 34 | 1.4 | 1.5 | Павлодарская |
| С.Қазақстан | 77 | 76 | 2.8 | 2.8 | 36 | 30 | 1.3 | 1.1 | С-Казахстанская |
| Түркістан | 832 | 911 | 5.2 | 5.6 | 282 | 270 | 1.8 | 1.7 | Туркестанская |
| Ұлытау | 11 | 15 | 2.4 | 3.2 | 4 | 5 | 0.9 | 1.1 | Область Ұлытау |
| Ш.Қазақстан | 133 | 137 | 5.4 | 5.6 | 60 | 62 | 2.4 | 2.6 | В-Казахстанская |

Ескертпе: *) Терапевтер, кардиологтар, эндокринологтар, аллергологтар мен иммунологтар, гематологтар, медициналық реабилитологтар, қалпына келтіре емдеу дәрігерлері, инфекционистер, ревматологтар, кардиоревматологтар, гастроэнтерологтар, пульмонологтар, нефрологтар, генетиктер, функционалдық диагностика терапевтері, дәстүрлі терапия дәрігерлері енгізілді.
Примечание: *) Включены: терапевты, кардиологи, эндокринологи, аллергологи и иммунологи, гематологи, врачи медицинской реабилитации, врачи восстановительного лечения, инфекционисты, ревматологи, кардиоревматологи, гастроэнтерологи, пульмонологи, нефрологи, генетики, врачи по функциональной диагностике, врачи традиционной терапии.

23-кесте (жалғасы)
Барлық ведомстволар
Барлық халық

Таблица 23 (продолжение)
Все ведомства
Все население

| Өңір | олардың ішінде: из них: | | | | | | | | Регион |
|------------------------|-------------------------------------|-------|---|------|-------------------------------------|-------|---|------|----------------------|
| | кардиологтар кардиологов | | | | эндокринологтар эндокринологов | | | | |
| | абсолюттік саны абсолютные числа | | 10 000 адамға шаққанда на 10 000 человек населения | | абсолюттік саны абсолютные числа | | 10 000 адамға шаққанда на 10 000 человек населения | | |
| | 2022 | 2023 | 2022 | 2023 | 2022 | 2023 | 2022 | 2023 | |
| Қазақстан Республикасы | 1 754 | 1 805 | 0.9 | 0.9 | 966 | 1 008 | 0.5 | 0.5 | Республика Казахстан |
| Абай | 46 | 52 | 0.8 | 0.9 | 28 | 29 | 0.5 | 0.5 | Область Абай |
| Ақмола | 42 | 42 | 0.5 | 0.5 | 17 | 20 | 0.2 | 0.3 | Ақмолинская |
| Ақтөбе | 79 | 85 | 0.9 | 0.9 | 59 | 60 | 0.6 | 0.6 | Актюбинская |
| Алматы | 56 | 58 | 0.4 | 0.4 | 40 | 42 | 0.3 | 0.3 | Алматинская |
| Атырау | 52 | 65 | 0.8 | 0.9 | 24 | 26 | 0.3 | 0.4 | Атырауская |
| Б.Қазақстан | 48 | 46 | 0.7 | 0.7 | 17 | 21 | 0.2 | 0.3 | 3-Казахстанская |
| Жамбыл | 65 | 71 | 0.5 | 0.6 | 31 | 34 | 0.3 | 0.3 | Жамбылская |
| Жетісу | 33 | 39 | 0.5 | 0.6 | 22 | 23 | 0.3 | 0.3 | Область Жетісу |
| Қарағанды | 101 | 103 | 0.9 | 0.9 | 67 | 71 | 0.6 | 0.6 | Қарагандинская |
| Қостанай | 46 | 55 | 0.6 | 0.7 | 30 | 32 | 0.4 | 0.4 | Қостанайская |

| | | | | | | | | | |
|--------------|-----|-----|-----|-----|-----|-----|-----|-----|-----------------|
| Қызылорда | 66 | 66 | 0.8 | 0.8 | 36 | 36 | 0.4 | 0.4 | Қызылординская |
| Маңғыстау | 54 | 70 | 0.7 | 0.9 | 20 | 30 | 0.3 | 0.4 | Мангыстауская |
| Павлодар | 64 | 66 | 0.8 | 0.9 | 30 | 34 | 0.4 | 0.5 | Павлодарская |
| С.Қазақстан | 27 | 27 | 0.5 | 0.5 | 20 | 24 | 0.4 | 0.5 | С-Казахстанская |
| Түркістан | 100 | 119 | 0.5 | 0.6 | 92 | 90 | 0.4 | 0.4 | Туркестанская |
| Ұлытау | 9 | 9 | 0.4 | 0.4 | 6 | 9 | 0.3 | 0.4 | Область Ұлытау |
| Ш.Қазақстан | 51 | 50 | 0.7 | 0.7 | 24 | 27 | 0.3 | 0.4 | В-Казахстанская |
| Астана қ.э. | 284 | 278 | 2.1 | 1.9 | 126 | 131 | 0.9 | 0.9 | г.а. Астана |
| Алматы қ.э. | 419 | 385 | 1.9 | 1.7 | 218 | 209 | 1.0 | 0.9 | г.а. Алматы |
| Шымкент қ.э. | 112 | 119 | 0.9 | 1.0 | 59 | 60 | 0.5 | 0.5 | г.а.Шымкент |

Қала халқы

Городское население

| Өңір | олардың ішінде: из них: | | | | | | | | Регион |
|------------------------|-------------------------------------|-------|---|------|-------------------------------------|------|---|------|----------------------|
| | кардиологтар кардиологов | | | | эндокринологтар эндокринологов | | | | |
| | абсолюттік саны абсолютные числа | | 10 000 адамға шаққанда на 10 000 человек населения | | абсолюттік саны абсолютные числа | | 10 000 адамға шаққанда на 10 000 человек населения | | |
| | 2022 | 2023 | 2022 | 2023 | 2022 | 2023 | 2022 | 2023 | |
| Қазақстан Республикасы | 1 590 | 1 627 | 1.3 | 1.3 | 846 | 878 | 0.7 | 0.7 | Республика Казахстан |
| Абай | 43 | 47 | 1.2 | 1.3 | 24 | 24 | 0.6 | 0.6 | Область Абай |
| Ақмола | 39 | 36 | 0.9 | 0.8 | 16 | 18 | 0.4 | 0.4 | Ақмолинская |
| Ақтөбе | 74 | 81 | 1.1 | 1.2 | 51 | 52 | 0.7 | 0.7 | Актюбинская |
| Алматы | 19 | 13 | 0.8 | 0.5 | 11 | 13 | 0.5 | 0.5 | Алматинская |
| Атырау | 45 | 57 | 1.2 | 1.5 | 20 | 24 | 0.5 | 0.6 | Атырауская |
| Б.Қазақстан | 41 | 40 | 1.1 | 1.0 | 17 | 19 | 0.4 | 0.5 | З-Казахстанская |
| Жамбыл | 50 | 58 | 0.9 | 1.1 | 18 | 18 | 0.3 | 0.3 | Жамбылская |
| Жетісу | 33 | 36 | 1.1 | 1.2 | 19 | 19 | 0.6 | 0.6 | Область Жетісу |
| Қарағанды | 94 | 96 | 1.0 | 1.0 | 65 | 68 | 0.7 | 0.7 | Қарағандинская |
| Қостанай | 45 | 54 | 0.9 | 1.0 | 28 | 29 | 0.5 | 0.6 | Қостанайская |
| Қызылорда | 50 | 49 | 1.3 | 1.2 | 22 | 21 | 0.6 | 0.5 | Қызылординская |
| Маңғыстау | 47 | 62 | 1.4 | 1.7 | 19 | 27 | 0.5 | 0.8 | Мангыстауская |
| Павлодар | 59 | 61 | 1.1 | 1.1 | 27 | 32 | 0.5 | 0.6 | Павлодарская |
| С.Қазақстан | 25 | 25 | 1.0 | 1.0 | 18 | 22 | 0.7 | 0.8 | С-Казахстанская |
| Түркістан | 55 | 74 | 1.1 | 1.4 | 61 | 61 | 1.2 | 1.2 | Туркестанская |
| Ұлытау | 8 | 9 | 0.5 | 0.5 | 6 | 8 | 0.3 | 0.5 | Область Ұлытау |
| Ш.Қазақстан | 48 | 47 | 1.0 | 1.0 | 21 | 23 | 0.4 | 0.5 | В-Казахстанская |
| Астана қ.э. | 284 | 278 | 2.1 | 1.9 | 126 | 131 | 0.9 | 0.9 | г.а. Астана |
| Алматы қ.э. | 419 | 385 | 1.9 | 1.7 | 218 | 209 | 1.0 | 0.9 | г.а. Алматы |
| Шымкент қ.э. | 112 | 119 | 0.9 | 1.0 | 59 | 60 | 0.5 | 0.5 | г.а.Шымкент |

Ауыл халқы

Сельское население

| Өңір | олардың ішінде: из них: | | | | | | | | Регион |
|------------------------|-------------------------------------|------|---|------|-------------------------------------|------|---|------|----------------------|
| | кардиологтар кардиологов | | | | эндокринологтар эндокринологов | | | | |
| | абсолюттік саны абсолютные числа | | 10 000 адамға шаққанда на 10 000 человек населения | | абсолюттік саны абсолютные числа | | 10 000 адамға шаққанда на 10 000 человек населения | | |
| | 2022 | 2023 | 2022 | 2023 | 2022 | 2023 | 2022 | 2023 | |
| Қазақстан Республикасы | 164 | 178 | 0.2 | 0.2 | 120 | 130 | 0.2 | 0.2 | Республика Казахстан |
| Абай | 3 | 5 | 0.1 | 0.2 | 4 | 5 | 0.2 | 0.2 | Область Абай |
| Ақмола | 3 | 6 | 0.1 | 0.2 | 1 | 2 | 0.0 | 0.1 | Ақмолинская |

| | | | | | | | | | |
|-------------|----|----|-----|-----|----|----|-----|-----|-----------------|
| Ақтөбе | 5 | 4 | 0.2 | 0.2 | 8 | 8 | 0.3 | 0.3 | Актюбинская |
| Алматы | 37 | 45 | 0.3 | 0.4 | 29 | 29 | 0.2 | 0.2 | Алматинская |
| Атырау | 7 | 8 | 0.2 | 0.3 | 4 | 2 | 0.1 | 0.1 | Атырауская |
| Б.Қазақстан | 7 | 6 | 0.2 | 0.2 | 0 | 2 | 0.0 | 0.1 | З-Казахстанская |
| Жамбыл | 15 | 13 | 0.2 | 0.2 | 13 | 16 | 0.2 | 0.2 | Жамбылская |
| Жетісу | 0 | 3 | 0.0 | 0.1 | 3 | 4 | 0.1 | 0.1 | Область Жетісу |
| Қарағанды | 7 | 7 | 0.3 | 0.3 | 2 | 3 | 0.1 | 0.1 | Қарағандинская |
| Қостанай | 1 | 1 | 0.0 | 0.0 | 2 | 3 | 0.1 | 0.1 | Қостанайская |
| Қызылорда | 16 | 17 | 0.4 | 0.4 | 14 | 15 | 0.3 | 0.3 | Қызылординская |
| Маңғыстау | 7 | 8 | 0.2 | 0.2 | 1 | 3 | 0.0 | 0.1 | Маңғыстауская |
| Павлодар | 5 | 5 | 0.2 | 0.2 | 3 | 2 | 0.1 | 0.1 | Павлодарская |
| С.Қазақстан | 2 | 2 | 0.1 | 0.1 | 2 | 2 | 0.1 | 0.1 | С-Казахстанская |
| Түркістан | 45 | 45 | 0.3 | 0.3 | 31 | 29 | 0.2 | 0.2 | Туркестанская |
| Ұлытау | 1 | 0 | 0.2 | 0.0 | 0 | 1 | 0.0 | 0.2 | Область Ұлытау |
| Ш.Қазақстан | 3 | 3 | 0.1 | 0.1 | 3 | 4 | 0.1 | 0.2 | В-Казахстанская |

23-кесте (жалғасы)
Барлық ведомстволар
Барлық халық

Таблица 23 (продолжение)
Все ведомства
Все население

| Өңір | Хирургиялық бейінді-барлығы *) Хирургического профиля-всего *) | | | | олардың ішінде: из них: | | | | Регион |
|------------------------|---|--------|---|------|-------------------------------------|------|---|------|----------------------|
| | абсолюттік саны абсолютные числа | | 10 000 адамға шаққанда на 10 000 человек населения | | абсолюттік саны абсолютные числа | | 10 000 адамға шаққанда на 10 000 человек населения | | |
| | 2022 | 2023 | 2022 | 2023 | 2022 | 2023 | 2022 | 2023 | |
| Қазақстан Республикасы | 13 250 | 13 812 | 6.7 | 6.9 | 3 113 | 3154 | 1.6 | 1.6 | Республика Казахстан |
| Абай | 416 | 394 | 6.8 | 6.5 | 105 | 95 | 1.7 | 1.6 | Область Абай |
| Ақмола | 319 | 353 | 4.0 | 4.5 | 91 | 101 | 1.2 | 1.3 | Ақмолинская |
| Ақтөбе | 703 | 713 | 7.6 | 7.6 | 202 | 190 | 2.2 | 2.0 | Актюбинская |
| Алматы | 538 | 543 | 3.6 | 3.5 | 146 | 138 | 1.0 | 0.9 | Алматинская |
| Атырау | 315 | 326 | 4.5 | 4.6 | 100 | 83 | 1.4 | 1.2 | Атырауская |
| Б.Қазақстан | 339 | 344 | 4.9 | 5.0 | 98 | 99 | 1.4 | 1.4 | З-Казахстанская |
| Жамбыл | 520 | 533 | 4.3 | 4.4 | 121 | 158 | 1.0 | 1.3 | Жамбылская |
| Жетісу | 271 | 290 | 3.9 | 4.2 | 80 | 79 | 1.1 | 1.1 | Область Жетісу |
| Қарағанды | 914 | 950 | 8.1 | 8.4 | 226 | 226 | 2.0 | 2.0 | Қарағандинская |
| Қостанай | 474 | 495 | 5.7 | 6.0 | 134 | 138 | 1.6 | 1.7 | Қостанайская |
| Қызылорда | 370 | 370 | 4.4 | 4.4 | 81 | 77 | 1.0 | 0.9 | Қызылординская |
| Маңғыстау | 323 | 355 | 4.2 | 4.5 | 89 | 90 | 1.2 | 1.1 | Маңғыстауская |
| Павлодар | 533 | 520 | 7.1 | 6.9 | 104 | 91 | 1.4 | 1.2 | Павлодарская |
| С.Қазақстан | 284 | 299 | 5.3 | 5.6 | 73 | 81 | 1.4 | 1.5 | С-Казахстанская |
| Түркістан | 906 | 956 | 4.3 | 4.5 | 237 | 251 | 1.1 | 1.2 | Туркестанская |
| Ұлытау | 89 | 93 | 4.0 | 4.2 | 25 | 20 | 1.1 | 0.9 | Область Ұлытау |
| Ш.Қазақстан | 503 | 516 | 6.9 | 7.1 | 121 | 106 | 1.7 | 1.5 | В-Казахстанская |
| Астана қ.э. | 1 949 | 2 042 | 14.4 | 14.3 | 345 | 376 | 2.5 | 2.6 | г.а. Астана |
| Алматы қ.э. | 2 752 | 2 995 | 12.7 | 13.4 | 554 | 587 | 2.6 | 2.6 | г.а. Алматы |
| Шымкент қ.э. | 732 | 725 | 6.1 | 5.9 | 181 | 168 | 1.5 | 1.4 | г.а.Шымкент |

Қала халқы

Городское население

| Өңір | Хирургиялық бейінді-барлығы *) Хирургического профиля-всего *) | | | | олардың ішінде: из них: хирургтер хирургов | | | | Регион |
|------------------------|---|--------|---|------|--|-------|---|------|----------------------|
| | абсолюттік саны абсолютные числа | | 10 000 адамға шаққанда на 10 000 человек населения | | абсолюттік саны абсолютные числа | | 10 000 адамға шаққанда на 10 000 человек населения | | |
| | 2022 | 2023 | 2022 | 2023 | 2022 | 2023 | 2022 | 2023 | |
| Қазақстан Республикасы | 11 747 | 12 299 | 9.6 | 9.9 | 2 576 | 2 620 | 2.1 | 2.1 | Республика Казахстан |
| Абай | 351 | 335 | 9.5 | 9.0 | 79 | 72 | 2.1 | 1.9 | Область Абай |
| Ақмола | 285 | 311 | 6.4 | 7.0 | 76 | 83 | 1.7 | 1.9 | Ақмолинская |
| Ақтөбе | 659 | 670 | 9.5 | 9.5 | 182 | 174 | 2.6 | 2.5 | Ақтөбинская |
| Алматы | 148 | 190 | 6.1 | 7.7 | 40 | 38 | 1.6 | 1.5 | Алматинская |
| Атырау | 280 | 286 | 7.3 | 7.3 | 85 | 68 | 2.2 | 1.7 | Атырауская |
| Б.Қазақстан | 291 | 301 | 7.5 | 7.7 | 72 | 77 | 1.9 | 2.0 | З-Казахстанская |
| Жамбыл | 396 | 384 | 7.5 | 7.2 | 70 | 91 | 1.3 | 1.7 | Жамбылская |
| Жетісу | 230 | 248 | 7.4 | 8.0 | 62 | 64 | 2.0 | 2.1 | Область Жетісу |
| Қарағанды | 870 | 904 | 9.4 | 9.8 | 211 | 208 | 2.3 | 2.2 | Қарағандинская |
| Қостанай | 413 | 434 | 8.0 | 8.4 | 100 | 107 | 1.9 | 2.1 | Қостанайская |
| Қызылорда | 255 | 257 | 6.5 | 6.5 | 52 | 49 | 1.3 | 1.2 | Қызылординская |
| Маңғыстау | 282 | 310 | 8.1 | 8.7 | 74 | 74 | 2.1 | 2.1 | Маңғыстауская |
| Павлодар | 504 | 490 | 9.5 | 9.2 | 89 | 75 | 1.7 | 1.4 | Павлодарская |
| С.Қазақстан | 239 | 252 | 9.2 | 9.7 | 52 | 59 | 2.0 | 2.3 | С-Казахстанская |
| Түркістан | 580 | 613 | 11.2 | 11.6 | 127 | 143 | 2.4 | 2.7 | Туркестанская |
| Ұлытау | 86 | 88 | 4.9 | 5.0 | 23 | 18 | 1.3 | 1.0 | Область Ұлытау |
| Ш.Қазақстан | 452 | 471 | 9.4 | 9.7 | 102 | 89 | 2.1 | 1.8 | В-Казахстанская |
| Астана қ.э. | 1 949 | 2 042 | 14.4 | 14.3 | 345 | 376 | 2.5 | 2.6 | г.а. Астана |
| Алматы қ.э. | 2 752 | 2 995 | 12.7 | 13.4 | 554 | 587 | 2.6 | 2.6 | г.а. Алматы |
| Шымкент қ.э. | 725 | 718 | 6.1 | 5.9 | 181 | 168 | 1.5 | 1.4 | г.а.Шымкент |

Ауыл халқы

Сельское население

| Өңір | Хирургиялық бейінді-барлығы *) Хирургического профиля-всего *) | | | | олардың ішінде: из них: хирургтер хирургов | | | | Регион |
|------------------------|---|-------|---|------|--|------|---|------|----------------------|
| | абсолюттік саны абсолютные числа | | 10 000 адамға шаққанда на 10 000 человек населения | | абсолюттік саны абсолютные числа | | 10 000 адамға шаққанда на 10 000 человек населения | | |
| | 2022 | 2023 | 2022 | 2023 | 2022 | 2023 | 2022 | 2023 | |
| Қазақстан Республикасы | 1 503 | 1 513 | 2.0 | 2.0 | 537 | 534 | 0.7 | 0.7 | Республика Казахстан |
| Абай | 65 | 59 | 2.7 | 2.5 | 26 | 23 | 1.1 | 1.0 | Область Абай |
| Ақмола | 34 | 42 | 1.0 | 1.2 | 15 | 18 | 0.4 | 0.5 | Ақмолинская |
| Ақтөбе | 44 | 43 | 1.9 | 1.8 | 20 | 16 | 0.8 | 0.7 | Ақтөбинская |
| Алматы | 390 | 353 | 3.1 | 2.8 | 106 | 100 | 0.8 | 0.8 | Алматинская |
| Атырау | 35 | 40 | 1.1 | 1.3 | 15 | 15 | 0.5 | 0.5 | Атырауская |
| Б.Қазақстан | 48 | 43 | 1.6 | 1.4 | 26 | 22 | 0.9 | 0.7 | З-Казахстанская |
| Жамбыл | 124 | 149 | 1.8 | 2.2 | 51 | 67 | 0.7 | 1.0 | Жамбылская |
| Жетісу | 41 | 42 | 1.1 | 1.1 | 18 | 15 | 0.5 | 0.4 | Область Жетісу |
| Қарағанды | 44 | 46 | 2.1 | 2.2 | 15 | 18 | 0.7 | 0.9 | Қарағандинская |
| Қостанай | 61 | 61 | 1.9 | 2.0 | 34 | 31 | 1.1 | 1.0 | Қостанайская |
| Қызылорда | 115 | 113 | 2.6 | 2.5 | 29 | 28 | 0.7 | 0.6 | Қызылординская |
| Маңғыстау | 41 | 45 | 1.0 | 1.0 | 15 | 16 | 0.4 | 0.4 | Маңғыстауская |
| Павлодар | 29 | 30 | 1.3 | 1.4 | 15 | 16 | 0.7 | 0.7 | Павлодарская |
| С.Қазақстан | 45 | 47 | 1.6 | 1.7 | 21 | 22 | 0.8 | 0.8 | С-Казахстанская |
| Түркістан | 326 | 343 | 2.0 | 2.1 | 110 | 108 | 0.7 | 0.7 | Туркестанская |

| | | | | | | | | | |
|--------------|----|----|-----|-----|----|----|-----|-----|-----------------|
| Ұлытау | 3 | 5 | 0.6 | 1.1 | 2 | 2 | 0.4 | 0.4 | Область Ұлытау |
| Ш.Қазақстан | 51 | 45 | 2.1 | 1.9 | 19 | 17 | 0.8 | 0.7 | В-Казахстанская |
| Астана қ.э. | 0 | 0 | 0.0 | 0.0 | 0 | 0 | 0.0 | 0.0 | г.а. Астана |
| Алматы қ.э. | 0 | 0 | 0.0 | 0.0 | 0 | 0 | 0.0 | 0.0 | г.а. Алматы |
| Шымкент қ.э. | 7 | 7 | 0.1 | 0.1 | 0 | 0 | 0.0 | 0.0 | г.а.Шымкент |

Ескертпе: *) Жалпы хирургтер (торакалдык, абдоминалдык, трансплантологиялык, колопроктологиялык), балалар хирургиясы (неонатальдыкты қоса есептегенде), травматолог-ортопедтер (камбустиологтарды қосқанда), анестезиолог-реаниматологтар, нейрохирургтер, жақ сүйек-бет хирургтері, кардиохирургтер, ангиохирургтер, пластикалық хирургтер енгізілді.

Примечание: *) Включены: врачи общей хирургии (включая торакальных, абдоминальных хирургов, трансплантологов, колопроктологов), детская хирургия (включая неонатальную), травматологи-ортопеды (включая камбустиологов), анестезиологи-реаниматологи, нейрохирурги, челюстно-лицевые хирурги, кардиохирурги, ангиохирурги, пластические хирурги.

23-кесте (жалғасы)
Барлық ведомстволар
Барлық халық

Таблица 23 (продолжение)
Все ведомства
Все население

| Өңір | олардың ішінде: из них: | | | | | | | | Регион |
|------------------------|---|------|--|------|---|-------|--|------|----------------------|
| | травматолог-ортопедтер травматологов-ортопедов | | | | анестезиолог-реаниматологтар анестезиологов-реаниматологов | | | | |
| | абсолюттік саны абсолютные числа | | 10 000 адамға шаққанда на 10 000 человек населения | | абсолюттік саны абсолютные числа | | 10 000 адамға шаққанда на 10 000 человек населения | | |
| | 2022 | 2023 | 2022 | 2023 | 2022 | 2023 | 2022 | 2023 | |
| Қазақстан Республикасы | 1 388 | 1435 | 0.7 | 0.7 | 3 020 | 3 187 | 1.5 | 1.6 | Республика Казахстан |
| Абай | 32 | 33 | 0.5 | 0.5 | 105 | 106 | 1.7 | 1.7 | Область Абай |
| Ақмола | 32 | 31 | 0.4 | 0.4 | 75 | 87 | 1.0 | 1.1 | Ақмолинская |
| Ақтөбе | 50 | 55 | 0.5 | 0.6 | 136 | 147 | 1.5 | 1.6 | Актюбинская |
| Алматы | 74 | 72 | 0.5 | 0.5 | 140 | 142 | 0.9 | 0.9 | Алматинская |
| Атырау | 22 | 26 | 0.3 | 0.4 | 63 | 71 | 0.9 | 1.0 | Атырауская |
| Б.Қазақстан | 33 | 36 | 0.5 | 0.5 | 63 | 67 | 0.9 | 1.0 | 3-Казахстанская |
| Жамбыл | 56 | 58 | 0.5 | 0.5 | 122 | 118 | 1.0 | 1.0 | Жамбылская |
| Жетісу | 27 | 30 | 0.4 | 0.4 | 74 | 76 | 1.1 | 1.1 | Область Жетісу |
| Қарағанды | 95 | 100 | 0.8 | 0.9 | 226 | 223 | 2.0 | 2.0 | Қарағандинская |
| Қостанай | 45 | 50 | 0.5 | 0.6 | 96 | 106 | 1.2 | 1.3 | Қостанайская |
| Қызылорда | 31 | 35 | 0.4 | 0.4 | 92 | 95 | 1.1 | 1.1 | Қызылординская |
| Маңғыстау | 36 | 39 | 0.5 | 0.5 | 62 | 72 | 0.8 | 0.9 | Маңғыстауская |
| Павлодар | 67 | 65 | 0.9 | 0.9 | 125 | 132 | 1.7 | 1.8 | Павлодарская |
| С.Қазақстан | 28 | 27 | 0.5 | 0.5 | 67 | 76 | 1.3 | 1.4 | С-Казахстанская |
| Түркістан | 101 | 103 | 0.5 | 0.5 | 252 | 271 | 1.2 | 1.3 | Түркестанская |
| Ұлытау | 8 | 13 | 0.4 | 0.6 | 19 | 19 | 0.9 | 0.9 | Область Ұлытау |
| Ш.Қазақстан | 59 | 62 | 0.8 | 0.9 | 101 | 108 | 1.4 | 1.5 | В-Казахстанская |
| Астана қ.э. | 272 | 273 | 2.0 | 1.9 | 423 | 466 | 3.1 | 3.3 | г.а. Астана |
| Алматы қ.э. | 247 | 260 | 1.1 | 1.2 | 631 | 651 | 2.9 | 2.9 | г.а. Алматы |
| Шымкент қ.э. | 73 | 67 | 0.6 | 0.5 | 148 | 154 | 1.2 | 1.3 | г.а.Шымкент |

Қала халқы

Городское население

| Өңір | олардың ішінде: из них: | | | | | | | | Регион |
|------------------------|---|-------|--|------|---|-------|--|------|----------------------|
| | травматолог-ортопедтер травматологов-ортопедов | | | | анестезиолог-реаниматологтар анестезиологов-реаниматологов | | | | |
| | абсолюттік саны абсолютные числа | | 10 000 адамға шаққанда на 10 000 человек населения | | абсолюттік саны абсолютные числа | | 10 000 адамға шаққанда на 10 000 человек населения | | |
| | 2022 | 2023 | 2022 | 2023 | 2022 | 2023 | 2022 | 2023 | |
| Қазақстан Республикасы | 1 249 | 1 307 | 1.0 | 1.0 | 2 654 | 2 787 | 2.2 | 2.2 | Республика Казахстан |
| Абай | 31 | 31 | 0.8 | 0.8 | 88 | 89 | 2.4 | 2.4 | Область Абай |

| | | | | | | | | | |
|--------------|-----|-----|-----|-----|-----|-----|-----|-----|-----------------|
| Ақмола | 30 | 30 | 0.7 | 0.7 | 68 | 77 | 1.5 | 1.7 | Ақмолинская |
| Ақтөбе | 49 | 54 | 0.7 | 0.8 | 127 | 138 | 1.8 | 2.0 | Актюбинская |
| Алматы | 26 | 37 | 1.1 | 1.5 | 40 | 35 | 1.6 | 1.4 | Алматинская |
| Атырау | 19 | 23 | 0.5 | 0.6 | 56 | 61 | 1.5 | 1.6 | Атырауская |
| Б.Қазақстан | 31 | 35 | 0.8 | 0.9 | 59 | 61 | 1.5 | 1.6 | З-Казахстанская |
| Жамбыл | 46 | 47 | 0.9 | 0.9 | 85 | 77 | 1.6 | 1.5 | Жамбылская |
| Жетісу | 26 | 28 | 0.8 | 0.9 | 63 | 63 | 2.0 | 2.0 | Область Жетісу |
| Қарағанды | 93 | 98 | 1.0 | 1.1 | 212 | 208 | 2.3 | 2.2 | Қарағандинская |
| Қостанай | 41 | 45 | 0.8 | 0.9 | 83 | 90 | 1.6 | 1.7 | Қостанайская |
| Қызылорда | 20 | 23 | 0.5 | 0.6 | 66 | 68 | 1.7 | 1.7 | Қызылординская |
| Маңғыстау | 31 | 32 | 0.9 | 0.9 | 57 | 63 | 1.6 | 1.8 | Маңғыстауская |
| Павлодар | 65 | 62 | 1.2 | 1.2 | 120 | 129 | 2.3 | 2.4 | Павлодарская |
| С.Қазақстан | 27 | 26 | 1.0 | 1.0 | 56 | 64 | 2.2 | 2.5 | С-Казахстанская |
| Түркістан | 58 | 64 | 1.1 | 1.2 | 162 | 176 | 3.1 | 3.3 | Туркестанская |
| Ұлытау | 8 | 12 | 0.5 | 0.7 | 19 | 18 | 1.1 | 1.0 | Область Ұлытау |
| Ш.Қазақстан | 56 | 60 | 1.2 | 1.2 | 91 | 99 | 1.9 | 2.0 | В-Казахстанская |
| Астана қ.э. | 272 | 273 | 2.0 | 1.9 | 423 | 466 | 3.1 | 3.3 | г.а. Астана |
| Алматы қ.э. | 247 | 260 | 1.1 | 1.2 | 631 | 651 | 2.9 | 2.9 | г.а. Алматы |
| Шымкент қ.э. | 73 | 67 | 0.6 | 0.5 | 148 | 154 | 1.2 | 1.3 | г.а.Шымкент |

Ауыл халқы

Сельское население

| Өңір | олардың ішінде: из них: | | | | | | | | Регион |
|------------------------|---|------|---|------|---|------|---|------|----------------------|
| | травматолог-ортопедтер травматологов-ортопедов | | | | анестезиолог-реаниматологтар анестезиологов-реаниматологов | | | | |
| | абсолюттік саны абсолютные числа | | 10 000 адамға шаққанда на 10 000 человек населения | | абсолюттік саны абсолютные числа | | 10 000 адамға шаққанда на 10 000 человек населения | | |
| | 2022 | 2023 | 2022 | 2023 | 2022 | 2023 | 2022 | 2023 | |
| Қазақстан Республикасы | 139 | 128 | 0.2 | 0.2 | 366 | 400 | 0.5 | 0.5 | Республика Казахстан |
| Абай | 1 | 2 | 0.0 | 0.1 | 17 | 17 | 0.7 | 0.7 | Область Абай |
| Ақмола | 2 | 1 | 0.1 | 0.0 | 7 | 10 | 0.2 | 0.3 | Ақмолинская |
| Ақтөбе | 1 | 1 | 0.0 | 0.0 | 9 | 9 | 0.4 | 0.4 | Актюбинская |
| Алматы | 48 | 35 | 0.4 | 0.3 | 100 | 107 | 0.8 | 0.8 | Алматинская |
| Атырау | 3 | 3 | 0.1 | 0.1 | 7 | 10 | 0.2 | 0.3 | Атырауская |
| Б.Қазақстан | 2 | 1 | 0.1 | 0.0 | 4 | 6 | 0.1 | 0.2 | З-Казахстанская |
| Жамбыл | 10 | 11 | 0.1 | 0.2 | 37 | 41 | 0.5 | 0.6 | Жамбылская |
| Жетісу | 1 | 2 | 0.0 | 0.1 | 11 | 13 | 0.3 | 0.3 | Область Жетісу |
| Қарағанды | 2 | 2 | 0.1 | 0.1 | 14 | 15 | 0.7 | 0.7 | Қарағандинская |
| Қостанай | 4 | 5 | 0.1 | 0.2 | 13 | 16 | 0.4 | 0.5 | Қостанайская |
| Қызылорда | 11 | 12 | 0.2 | 0.3 | 26 | 27 | 0.6 | 0.6 | Қызылординская |
| Маңғыстау | 5 | 7 | 0.1 | 0.2 | 5 | 9 | 0.1 | 0.2 | Маңғыстауская |
| Павлодар | 2 | 3 | 0.1 | 0.1 | 5 | 3 | 0.2 | 0.1 | Павлодарская |
| С.Қазақстан | 1 | 1 | 0.0 | 0.0 | 11 | 12 | 0.4 | 0.4 | С-Казахстанская |
| Түркістан | 43 | 39 | 0.3 | 0.2 | 90 | 95 | 0.6 | 0.6 | Туркестанская |
| Ұлытау | 0 | 1 | 0.0 | 0.2 | 0 | 1 | 0.0 | 0.2 | Область Ұлытау |
| Ш.Қазақстан | 3 | 2 | 0.1 | 0.1 | 10 | 9 | 0.4 | 0.4 | В-Казахстанская |

| Өңір | олардың ішінде: из них: | | | | | | | | | | Регион |
|------------------------|---|-------|--|------|-------------------------------------|------|--|------|-------------------------------------|------|----------------------|
| | акушер-гинекологтар акушер-гинекологов | | | | урологтар урологов | | | | нейрохирургтер нейрохирургов | | |
| | абсолюттік саны абсолютные числа | | 10 000 адамға шаққанда на 10 000 человек населения | | абсолюттік саны абсолютные числа | | 10 000 адамға шаққанда на 10 000 человек населения | | абсолюттік саны абсолютные числа | | |
| | 2022 | 2023 | 2022 | 2023 | 2022 | 2023 | 2022 | 2023 | 2022 | 2023 | |
| Қазақстан Республикасы | 5 333 | 5 420 | 2.7 | 2.7 | 837 | 853 | 0.4 | 0.4 | 400 | 409 | Республика Казахстан |
| Абай | 190 | 187 | 3.1 | 3.1 | 13 | 18 | 0.2 | 0.3 | 12 | 12 | Область Абай |
| Ақмола | 123 | 130 | 1.6 | 1.6 | 15 | 15 | 0.2 | 0.2 | 7 | 7 | Акмолинская |
| Ақтөбе | 289 | 281 | 3.1 | 3.0 | 34 | 35 | 0.4 | 0.4 | 19 | 21 | Актюбинская |
| Алматы | 248 | 256 | 1.6 | 1.7 | 25 | 27 | 0.2 | 0.2 | 8 | 12 | Алматинская |
| Атырау | 146 | 145 | 2.1 | 2.1 | 15 | 19 | 0.2 | 0.3 | 5 | 7 | Атырауская |
| Б.Қазақстан | 127 | 133 | 1.8 | 1.9 | 20 | 19 | 0.3 | 0.3 | 10 | 12 | 3-Казахстанская |
| Жамбыл | 255 | 254 | 2.1 | 2.1 | 27 | 28 | 0.2 | 0.2 | 15 | 12 | Жамбылская |
| Жетісу | 92 | 106 | 1.3 | 1.5 | 11 | 14 | 0.2 | 0.2 | 4 | 4 | Область Жетісу |
| Қарағанды | 320 | 336 | 2.8 | 3.0 | 39 | 40 | 0.3 | 0.4 | 26 | 30 | Қарагандинская |
| Қостанай | 156 | 157 | 1.9 | 1.9 | 31 | 30 | 0.4 | 0.4 | 11 | 10 | Қостанайская |
| Қызылорда | 201 | 201 | 2.4 | 2.4 | 29 | 24 | 0.3 | 0.3 | 8 | 8 | Қызылординская |
| Маңғыстау | 195 | 180 | 2.5 | 2.3 | 19 | 21 | 0.2 | 0.3 | 7 | 8 | Маңғыстауская |
| Павлодар | 200 | 198 | 2.6 | 2.6 | 26 | 28 | 0.3 | 0.4 | 14 | 12 | Павлодарская |
| С.Қазақстан | 94 | 98 | 1.8 | 1.8 | 8 | 9 | 0.1 | 0.2 | 6 | 6 | С-Казахстанская |
| Түркістан | 428 | 464 | 2.0 | 2.2 | 49 | 45 | 0.2 | 0.2 | 17 | 20 | Туркестанская |
| Ұлытау | 35 | 34 | 1.6 | 1.5 | 4 | 6 | 0.2 | 0.3 | 4 | 4 | Область Ұлытау |
| Ш.Қазақстан | 180 | 172 | 2.5 | 2.4 | 23 | 27 | 0.3 | 0.4 | 16 | 16 | В-Казахстанская |
| Астана қ.э. | 677 | 674 | 5.0 | 4.7 | 152 | 143 | 1.1 | 1.0 | 79 | 81 | г.а. Астана |
| Алматы қ.э. | 1 002 | 1 019 | 4.6 | 4.6 | 247 | 249 | 1.1 | 1.1 | 116 | 107 | г.а. Алматы |
| Шымкент қ.э. | 375 | 395 | 3.1 | 3.2 | 50 | 56 | 0.4 | 0.5 | 16 | 20 | г.а.Шымкент |

Қала халқы

Городское население

| Өңір | олардың ішінде: из них: | | | | | | | | | | Регион |
|------------------------|---|-------|--|------|-------------------------------------|------|--|------|-------------------------------------|------|----------------------|
| | акушер-гинекологтар акушер-гинекологов | | | | урологтар урологов | | | | нейрохирургтер нейрохирургов | | |
| | абсолюттік саны абсолютные числа | | 10 000 адамға шаққанда на 10 000 человек населения | | абсолюттік саны абсолютные числа | | 10 000 адамға шаққанда на 10 000 человек населения | | абсолюттік саны абсолютные числа | | |
| | 2022 | 2023 | 2022 | 2023 | 2022 | 2023 | 2022 | 2023 | 2022 | 2023 | |
| Қазақстан Республикасы | 4 541 | 4 631 | 3.7 | 3.7 | 787 | 803 | 0.6 | 0.6 | 392 | 400 | Республика Казахстан |
| Абай | 160 | 156 | 4.3 | 4.2 | 12 | 17 | 0.3 | 0.5 | 12 | 12 | Область Абай |
| Ақмола | 101 | 105 | 2.3 | 2.4 | 15 | 15 | 0.3 | 0.3 | 7 | 7 | Акмолинская |
| Ақтөбе | 266 | 258 | 3.8 | 3.7 | 34 | 35 | 0.5 | 0.5 | 19 | 21 | Актюбинская |
| Алматы | 60 | 86 | 2.5 | 3.5 | 6 | 10 | 0.2 | 0.4 | 1 | 7 | Алматинская |
| Атырау | 123 | 117 | 3.2 | 3.0 | 15 | 19 | 0.4 | 0.5 | 5 | 7 | Атырауская |
| Б.Қазақстан | 110 | 112 | 2.8 | 2.9 | 19 | 18 | 0.5 | 0.5 | 10 | 12 | 3-Казахстанская |
| Жамбыл | 170 | 170 | 3.2 | 3.2 | 24 | 25 | 0.5 | 0.5 | 15 | 12 | Жамбылская |
| Жетісу | 76 | 85 | 2.4 | 2.7 | 10 | 14 | 0.3 | 0.4 | 4 | 4 | Область Жетісу |
| Қарағанды | 306 | 321 | 3.3 | 3.5 | 38 | 40 | 0.4 | 0.4 | 26 | 30 | Қарагандинская |
| Қостанай | 126 | 128 | 2.4 | 2.5 | 29 | 29 | 0.6 | 0.6 | 11 | 9 | Қостанайская |

| | | | | | | | | | | | |
|--------------|-------|-------|-----|-----|-----|-----|-----|-----|-----|-----|-----------------|
| Қызылорда | 135 | 134 | 3.5 | 3.4 | 21 | 16 | 0.5 | 0.4 | 8 | 8 | Қызылординская |
| Маңғыстау | 152 | 138 | 4.4 | 3.9 | 17 | 19 | 0.5 | 0.5 | 7 | 8 | Маңғыстауская |
| Павлодар | 184 | 181 | 3.5 | 3.4 | 26 | 28 | 0.5 | 0.5 | 14 | 12 | Павлодарская |
| С.Қазақстан | 75 | 80 | 2.9 | 3.1 | 8 | 8 | 0.3 | 0.3 | 6 | 6 | С-Қазақстанская |
| Түркістан | 255 | 289 | 4.9 | 5.5 | 37 | 29 | 0.7 | 0.5 | 16 | 17 | Туркестанская |
| Ұлытау | 31 | 31 | 1.8 | 1.8 | 4 | 6 | 0.2 | 0.3 | 4 | 4 | Область Ұлытау |
| Ш.Қазақстан | 157 | 152 | 3.2 | 3.1 | 23 | 27 | 0.5 | 0.6 | 16 | 16 | В-Қазақстанская |
| Астана қ.э. | 677 | 674 | 5.0 | 4.7 | 152 | 143 | 1.1 | 1.0 | 79 | 81 | г.а. Астана |
| Алматы қ.э. | 1 002 | 1 019 | 4.6 | 4.6 | 247 | 249 | 1.1 | 1.1 | 116 | 107 | г.а. Алматы |
| Шымкент қ.э. | 375 | 395 | 3.1 | 3.2 | 50 | 56 | 0.4 | 0.5 | 16 | 20 | г.а.Шымкент |

Ауыл халқы

Сельское население

| Өңір | олардың ішінде: из них: | | | | | | | | Регион |
|------------------------|---|------|---|------|-------------------------------------|------|-------------------------------------|------|----------------------|
| | акушер-гинекологтар акушер-гинекологов | | | | урологтар урологов | | нейрохирургтер нейрохирургов | | |
| | абсолюттік саны абсолютные числа | | 10 000 адамға шаққанда на 10 000 человек населения | | абсолюттік саны абсолютные числа | | абсолюттік саны абсолютные числа | | |
| | 2022 | 2023 | 2022 | 2023 | 2022 | 2023 | 2022 | 2023 | |
| Қазақстан Республикасы | 792 | 789 | 1.0 | 1.0 | 50 | 50 | 8 | 9 | Республика Казахстан |
| Абай | 30 | 31 | 1.3 | 1.3 | 1 | 1 | 0 | 0 | Область Абай |
| Ақмола | 22 | 25 | 0.6 | 0.7 | 0 | 0 | 0 | 0 | Ақмолинская |
| Ақтөбе | 23 | 23 | 1.0 | 1.0 | 0 | 0 | 0 | 0 | Актюбинская |
| Алматы | 188 | 170 | 1.5 | 1.3 | 19 | 17 | 7 | 5 | Алматинская |
| Атырау | 23 | 28 | 0.7 | 0.9 | 0 | 0 | 0 | 0 | Атырауская |
| Б.Қазақстан | 17 | 21 | 0.6 | 0.7 | 1 | 1 | 0 | 0 | З-Қазақстанская |
| Жамбыл | 85 | 84 | 1.2 | 1.2 | 3 | 3 | 0 | 0 | Жамбылская |
| Жетісу | 16 | 21 | 0.4 | 0.5 | 1 | 0 | 0 | 0 | Область Жетісу |
| Қарағанды | 14 | 15 | 0.7 | 0.7 | 1 | 0 | 0 | 0 | Қарагандинская |
| Қостанай | 30 | 29 | 0.9 | 0.9 | 2 | 1 | 0 | 1 | Қостанайская |
| Қызылорда | 66 | 67 | 1.5 | 1.5 | 8 | 8 | 0 | 0 | Қызылординская |
| Маңғыстау | 43 | 42 | 1.0 | 1.0 | 2 | 2 | 0 | 0 | Маңғыстауская |
| Павлодар | 16 | 17 | 0.7 | 0.8 | 0 | 0 | 0 | 0 | Павлодарская |
| С.Қазақстан | 19 | 18 | 0.7 | 0.7 | 0 | 1 | 0 | 0 | С-Қазақстанская |
| Түркістан | 173 | 175 | 1.1 | 1.1 | 12 | 16 | 1 | 3 | Туркестанская |
| Ұлытау | 4 | 3 | 0.9 | 0.6 | 0 | 0 | 0 | 0 | Область Ұлытау |
| Ш.Қазақстан | 23 | 20 | 0.9 | 0.8 | 0 | 0 | 0 | 0 | В-Қазақстанская |

**23-кесте (жалғасы)
Барлық ведомстволар
Барлық халық**

**Таблица 23 (продолжение)
Все ведомства
Все население**

| Өңір | Офтальмологтар Офтальмологов | | | | Педиатрлар (неонатологтарды қосқанда) Педиатров (включая неонатологов) | | | | Регион |
|------------------------|-------------------------------------|-------|---|------|---|-------|---|------|----------------------|
| | абсолюттік саны абсолютные числа | | 10 000 адамға шаққанда на 10 000 человек населения | | абсолюттік саны абсолютные числа | | 10 000 адамға шаққанда на 10 000 человек населения | | |
| | 2022 | 2023 | 2022 | 2023 | 2022 | 2023 | 2022 | 2023 | |
| Қазақстан Республикасы | 1 504 | 1 693 | 0.8 | 0.8 | 5 113 | 5 166 | 2.6 | 2.6 | Республика Казахстан |
| Абай | 48 | 48 | 0.8 | 0.8 | 166 | 157 | 2.7 | 2.6 | Область Абай |
| Ақмола | 30 | 36 | 0.4 | 0.5 | 140 | 154 | 1.8 | 2.0 | Ақмолинская |
| Ақтөбе | 85 | 86 | 0.9 | 0.9 | 330 | 326 | 3.6 | 3.5 | Актюбинская |
| Алматы | 51 | 50 | 0.3 | 0.3 | 281 | 275 | 1.9 | 1.8 | Алматинская |
| Атырау | 46 | 48 | 0.7 | 0.7 | 107 | 117 | 1.5 | 1.7 | Атырауская |

| | | | | | | | | | |
|--------------|-----|-----|-----|-----|-----|-----|-----|-----|-----------------|
| Б.Қазақстан | 45 | 42 | 0.7 | 0.6 | 135 | 124 | 2.0 | 1.8 | З-Казахстанская |
| Жамбыл | 53 | 60 | 0.4 | 0.5 | 195 | 178 | 1.6 | 1.5 | Жамбылская |
| Жетісу | 28 | 33 | 0.4 | 0.5 | 119 | 123 | 1.7 | 1.8 | Область Жетісу |
| Қарағанды | 105 | 112 | 0.9 | 1.0 | 383 | 387 | 3.4 | 3.4 | Қарағандинская |
| Қостанай | 42 | 45 | 0.5 | 0.5 | 191 | 191 | 2.3 | 2.3 | Қостанайская |
| Қызылорда | 42 | 46 | 0.5 | 0.5 | 183 | 173 | 2.2 | 2.1 | Қызылординская |
| Маңғыстау | 36 | 47 | 0.5 | 0.6 | 163 | 133 | 2.1 | 1.7 | Маңғыстауская |
| Павлодар | 53 | 57 | 0.7 | 0.8 | 188 | 204 | 2.5 | 2.7 | Павлодарская |
| С.Қазақстан | 34 | 34 | 0.6 | 0.6 | 114 | 114 | 2.1 | 2.2 | С-Казахстанская |
| Түркістан | 99 | 102 | 0.5 | 0.5 | 383 | 382 | 1.8 | 1.8 | Туркестанская |
| Ұлытау | 7 | 8 | 0.3 | 0.4 | 45 | 49 | 2.0 | 2.2 | Область Ұлытау |
| Ш.Қазақстан | 57 | 58 | 0.8 | 0.8 | 160 | 156 | 2.2 | 2.1 | В-Казахстанская |
| Астана қ.э. | 223 | 241 | 1.6 | 1.7 | 619 | 664 | 4.6 | 4.6 | г.а. Астана |
| Алматы қ.э. | 334 | 464 | 1.5 | 2.1 | 873 | 915 | 4.0 | 4.1 | г.а. Алматы |
| Шымкент қ.э. | 86 | 76 | 0.7 | 0.6 | 338 | 344 | 2.8 | 2.8 | г.а.Шымкент |

Қала халқы

Городское население

| Өңір | Офтальмологтар Офтальмологов | | | | Педиатрлар (неонатологтарды қосқанда) Педиатров (включая неонатологов) | | | | Регион |
|------------------------|-------------------------------------|-------|---|------|---|-------|---|------|----------------------|
| | абсолюттік саны абсолютные числа | | 10 000 адамға шаққанда на 10 000 человек населения | | абсолюттік саны абсолютные числа | | 10 000 адамға шаққанда на 10 000 человек населения | | |
| | 2022 | 2023 | 2022 | 2023 | 2022 | 2023 | 2022 | 2023 | |
| Қазақстан Республикасы | 1 351 | 1 538 | 1.1 | 1.2 | 4 260 | 4 334 | 3.5 | 3.5 | Республика Казахстан |
| Абай | 39 | 41 | 1.1 | 1.1 | 123 | 113 | 3.3 | 3.0 | Область Абай |
| Ақмола | 26 | 30 | 0.6 | 0.7 | 105 | 115 | 2.4 | 2.6 | Ақмолинская |
| Ақтөбе | 80 | 80 | 1.2 | 1.1 | 310 | 307 | 4.5 | 4.4 | Актюбинская |
| Алматы | 14 | 18 | 0.6 | 0.7 | 67 | 68 | 2.7 | 2.7 | Алматинская |
| Атырау | 40 | 42 | 1.0 | 1.1 | 94 | 104 | 2.5 | 2.7 | Атырауская |
| Б.Қазақстан | 38 | 35 | 1.0 | 0.9 | 107 | 96 | 2.8 | 2.5 | З-Казахстанская |
| Жамбыл | 44 | 48 | 0.8 | 0.9 | 128 | 114 | 2.4 | 2.1 | Жамбылская |
| Жетісу | 24 | 29 | 0.8 | 0.9 | 96 | 95 | 3.1 | 3.1 | Область Жетісу |
| Қарағанды | 100 | 108 | 1.1 | 1.2 | 368 | 372 | 4.0 | 4.0 | Қарағандинская |
| Қостанай | 39 | 42 | 0.8 | 0.8 | 153 | 153 | 3.0 | 3.0 | Қостанайская |
| Қызылорда | 25 | 29 | 0.6 | 0.7 | 122 | 120 | 3.1 | 3.0 | Қызылординская |
| Маңғыстау | 30 | 42 | 0.9 | 1.2 | 130 | 100 | 3.7 | 2.8 | Маңғыстауская |
| Павлодар | 49 | 53 | 0.9 | 1.0 | 162 | 180 | 3.0 | 3.4 | Павлодарская |
| С.Қазақстан | 28 | 29 | 1.1 | 1.1 | 82 | 81 | 3.2 | 3.1 | С-Казахстанская |
| Түркістан | 71 | 68 | 1.4 | 1.3 | 214 | 219 | 4.1 | 4.1 | Туркестанская |
| Ұлытау | 7 | 8 | 0.4 | 0.5 | 37 | 41 | 2.1 | 2.3 | Область Ұлытау |
| Ш.Қазақстан | 54 | 55 | 1.1 | 1.1 | 132 | 133 | 2.7 | 2.7 | В-Казахстанская |
| Астана қ.э. | 223 | 241 | 1.6 | 1.7 | 619 | 664 | 4.6 | 4.6 | г.а. Астана |
| Алматы қ.э. | 334 | 464 | 1.5 | 2.1 | 873 | 915 | 4.0 | 4.1 | г.а. Алматы |
| Шымкент қ.э. | 86 | 76 | 0.7 | 0.6 | 338 | 344 | 2.8 | 2.8 | г.а.Шымкент |

Ауыл халқы

Сельское население

| Өңір | Офтальмологтар Офтальмологов | | | | Педиатрлар (неонатологтарды қосқанда) Педиатров (включая неонатологов) | | | | Регион |
|------|-------------------------------------|------|---|------|---|------|---|------|--------|
| | абсолюттік саны абсолютные числа | | 10 000 адамға шаққанда на 10 000 человек населения | | абсолюттік саны абсолютные числа | | 10 000 адамға шаққанда на 10 000 человек населения | | |
| | 2022 | 2023 | 2022 | 2023 | 2022 | 2023 | 2022 | 2023 | |

| | | | | | | | | | |
|------------------------|-----|-----|-----|-----|-----|-----|-----|-----|----------------------|
| Қазақстан Республикасы | 153 | 155 | 0.2 | 0.2 | 853 | 832 | 1.1 | 1.1 | Республика Казахстан |
| Абай | 9 | 7 | 0.4 | 0.3 | 43 | 44 | 1.8 | 1.9 | Область Абай |
| Ақмола | 4 | 6 | 0.1 | 0.2 | 35 | 39 | 1.0 | 1.1 | Ақмолинская |
| Ақтөбе | 5 | 6 | 0.2 | 0.3 | 20 | 19 | 0.8 | 0.8 | Актюбинская |
| Алматы | 37 | 32 | 0.3 | 0.2 | 214 | 207 | 1.7 | 1.6 | Алматинская |
| Атырау | 6 | 6 | 0.2 | 0.2 | 13 | 13 | 0.4 | 0.4 | Атырауская |
| Б.Қазақстан | 7 | 7 | 0.2 | 0.2 | 28 | 28 | 0.9 | 0.9 | З-Казахстанская |
| Жамбыл | 9 | 12 | 0.1 | 0.2 | 67 | 64 | 1.0 | 0.9 | Жамбылская |
| Жетісу | 4 | 4 | 0.1 | 0.1 | 23 | 28 | 0.6 | 0.7 | Область Жетісу |
| Қарағанды | 5 | 4 | 0.2 | 0.2 | 15 | 15 | 0.7 | 0.7 | Қарағандинская |
| Қостанай | 3 | 3 | 0.1 | 0.1 | 38 | 38 | 1.2 | 1.2 | Қостанайская |
| Қызылорда | 17 | 17 | 0.4 | 0.4 | 61 | 53 | 1.4 | 1.2 | Қызылординская |
| Маңғыстау | 6 | 5 | 0.1 | 0.1 | 33 | 33 | 0.8 | 0.8 | Маңғыстауская |
| Павлодар | 4 | 4 | 0.2 | 0.2 | 26 | 24 | 1.2 | 1.1 | Павлодарская |
| С.Қазақстан | 6 | 5 | 0.2 | 0.2 | 32 | 33 | 1.2 | 1.2 | С-Казахстанская |
| Түркістан | 28 | 34 | 0.2 | 0.2 | 169 | 163 | 1.1 | 1.0 | Туркестанская |
| Ұлытау | | 0 | 0.0 | 0.0 | 8 | 8 | 1.7 | 1.7 | Область Ұлытау |
| Ш.Қазақстан | 3 | 3 | 0.1 | 0.1 | 28 | 23 | 1.1 | 0.9 | В-Казахстанская |

23-кесте (жалғасы)
Барлық ведомстволар
Барлық халық

Таблица 23 (продолжение)
Все ведомства
Все население

| Өңір | Невропатологтар Невропатологов | | | | Отоларингологтар Отоларингологов | | | | Регион |
|------------------------|-------------------------------------|-------|---|------|-------------------------------------|-------|---|------|----------------------|
| | абсолюттік саны абсолютные числа | | 10 000 адамға шаққанда на 10 000 человек населения | | абсолюттік саны абсолютные числа | | 10 000 адамға шаққанда на 10 000 человек населения | | |
| | 2022 | 2023 | 2022 | 2023 | 2022 | 2023 | 2022 | 2023 | |
| Қазақстан Республикасы | 2 490 | 2 566 | 1.3 | 1.3 | 1 197 | 1 216 | 0.6 | 0.6 | Республика Казахстан |
| Абай | 74 | 78 | 1.2 | 1.3 | 32 | 29 | 0.5 | 0.5 | Область Абай |
| Ақмола | 51 | 61 | 0.6 | 0.8 | 28 | 28 | 0.4 | 0.4 | Ақмолинская |
| Ақтөбе | 144 | 142 | 1.6 | 1.5 | 79 | 69 | 0.9 | 0.7 | Актюбинская |
| Алматы | 96 | 101 | 0.6 | 0.7 | 42 | 45 | 0.3 | 0.3 | Алматинская |
| Атырау | 71 | 65 | 1.0 | 0.9 | 38 | 44 | 0.5 | 0.6 | Атырауская |
| Б.Қазақстан | 58 | 64 | 0.8 | 0.9 | 29 | 28 | 0.4 | 0.4 | З-Казахстанская |
| Жамбыл | 105 | 124 | 0.9 | 1.0 | 45 | 42 | 0.4 | 0.3 | Жамбылская |
| Жетісу | 63 | 62 | 0.9 | 0.9 | 25 | 30 | 0.4 | 0.4 | Область Жетісу |
| Қарағанды | 194 | 197 | 1.7 | 1.7 | 75 | 88 | 0.7 | 0.8 | Қарағандинская |
| Қостанай | 64 | 57 | 0.8 | 0.7 | 50 | 52 | 0.6 | 0.6 | Қостанайская |
| Қызылорда | 89 | 81 | 1.1 | 1.0 | 35 | 35 | 0.4 | 0.4 | Қызылординская |
| Маңғыстау | 57 | 80 | 0.7 | 1.0 | 39 | 40 | 0.5 | 0.5 | Маңғыстауская |
| Павлодар | 93 | 105 | 1.2 | 1.4 | 45 | 46 | 0.6 | 0.6 | Павлодарская |
| С.Қазақстан | 56 | 58 | 1.0 | 1.1 | 24 | 21 | 0.4 | 0.4 | С-Казахстанская |
| Түркістан | 220 | 241 | 1.0 | 1.1 | 68 | 75 | 0.3 | 0.4 | Туркестанская |
| Ұлытау | 18 | 13 | 0.8 | 0.6 | 8 | 10 | 0.4 | 0.5 | Область Ұлытау |
| Ш.Қазақстан | 95 | 89 | 1.3 | 1.2 | 49 | 50 | 0.7 | 0.7 | В-Казахстанская |
| Астана қ.э. | 308 | 315 | 2.3 | 2.2 | 192 | 193 | 1.4 | 1.3 | г.а. Астана |
| Алматы қ.э. | 444 | 444 | 2.1 | 2.0 | 227 | 217 | 1.1 | 1.0 | г.а. Алматы |
| Шымкент қ.э. | 190 | 189 | 1.6 | 1.5 | 67 | 74 | 0.6 | 0.6 | г.а.Шымкент |

Қала халқы

Городское население

| Өңір | Невропатологтар Невропатологов | | | | Отоларингологтар Отоларингологов | | | | Регион |
|------------------------|-------------------------------------|-------|---|------|-------------------------------------|-------|---|------|----------------------|
| | абсолюттік саны абсолютные числа | | 10 000 адамға шаққанда на 10 000 человек населения | | абсолюттік саны абсолютные числа | | 10 000 адамға шаққанда на 10 000 человек населения | | |
| | 2022 | 2023 | 2022 | 2023 | 2022 | 2023 | 2022 | 2023 | |
| Қазақстан Республикасы | 2 171 | 2 212 | 1.8 | 1.8 | 1 046 | 1 062 | 0.9 | 0.9 | Республика Казахстан |
| Абай | 64 | 68 | 1.7 | 1.8 | 25 | 22 | 0.7 | 0.6 | Область Абай |
| Ақмола | 47 | 55 | 1.1 | 1.2 | 24 | 23 | 0.5 | 0.5 | Ақмолинская |
| Ақтөбе | 136 | 135 | 2.0 | 1.9 | 71 | 61 | 1.0 | 0.9 | Ақтөбинская |
| Алматы | 26 | 22 | 1.1 | 0.9 | 11 | 14 | 0.5 | 0.6 | Алматынская |
| Атырау | 60 | 55 | 1.6 | 1.4 | 34 | 39 | 0.9 | 1.0 | Атырауская |
| Б.Қазақстан | 45 | 48 | 1.2 | 1.2 | 21 | 22 | 0.5 | 0.6 | 3-Казахстанская |
| Жамбыл | 79 | 89 | 1.5 | 1.7 | 33 | 29 | 0.6 | 0.5 | Жамбылская |
| Жетісу | 58 | 57 | 1.9 | 1.8 | 19 | 24 | 0.6 | 0.8 | Область Жетісу |
| Қарағанды | 187 | 190 | 2.0 | 2.1 | 68 | 81 | 0.7 | 0.9 | Қарағандинская |
| Қостанай | 54 | 50 | 1.0 | 1.0 | 45 | 48 | 0.9 | 0.9 | Қостанайская |
| Қызылорда | 61 | 57 | 1.6 | 1.4 | 23 | 23 | 0.6 | 0.6 | Қызылординская |
| Маңғыстау | 47 | 61 | 1.4 | 1.7 | 33 | 36 | 1.0 | 1.0 | Маңғыстауская |
| Павлодар | 87 | 98 | 1.6 | 1.8 | 42 | 42 | 0.8 | 0.8 | Павлодарская |
| С.Қазақстан | 50 | 52 | 1.9 | 2.0 | 20 | 18 | 0.8 | 0.7 | С-Казахстанская |
| Түркістан | 124 | 134 | 2.4 | 2.5 | 40 | 42 | 0.8 | 0.8 | Түркестанская |
| Ұлытау | 17 | 12 | 1.0 | 0.7 | 7 | 9 | 0.4 | 0.5 | Область Ұлытау |
| Ш.Қазақстан | 87 | 81 | 1.8 | 1.7 | 44 | 45 | 0.9 | 0.9 | В-Казахстанская |
| Астана қ.э. | 308 | 315 | 2.3 | 2.2 | 192 | 193 | 1.4 | 1.3 | г.а. Астана |
| Алматы қ.э. | 444 | 444 | 2.1 | 2.0 | 227 | 217 | 1.1 | 1.0 | г.а. Алматы |
| Шымкент қ.э. | 190 | 189 | 1.6 | 1.5 | 67 | 74 | 0.6 | 0.6 | г.а.Шымкент |

Ауыл халқы

Сельское население

| Өңір | Невропатологтар Невропатологов | | | | Отоларингологтар Отоларингологов | | | | Регион |
|------------------------|-------------------------------------|------|---|------|-------------------------------------|------|---|------|----------------------|
| | абсолюттік саны абсолютные числа | | 10 000 адамға шаққанда на 10 000 человек населения | | абсолюттік саны абсолютные числа | | 10 000 адамға шаққанда на 10 000 человек населения | | |
| | 2022 | 2023 | 2022 | 2023 | 2022 | 2023 | 2022 | 2023 | |
| Қазақстан Республикасы | 319 | 354 | 0.4 | 0.5 | 151 | 154 | 0.2 | 0.2 | Республика Казахстан |
| Абай | 10 | 10 | 0.4 | 0.4 | 7 | 7 | 0.3 | 0.3 | Область Абай |
| Ақмола | 4 | 6 | 0.1 | 0.2 | 4 | 5 | 0.1 | 0.1 | Ақмолинская |
| Ақтөбе | 8 | 7 | 0.3 | 0.3 | 8 | 8 | 0.3 | 0.3 | Ақтөбинская |
| Алматы | 70 | 79 | 0.6 | 0.6 | 31 | 31 | 0.2 | 0.2 | Алматынская |
| Атырау | 11 | 10 | 0.4 | 0.3 | 4 | 5 | 0.1 | 0.2 | Атырауская |
| Б.Қазақстан | 13 | 16 | 0.4 | 0.5 | 8 | 6 | 0.3 | 0.2 | 3-Казахстанская |
| Жамбыл | 26 | 35 | 0.4 | 0.5 | 12 | 13 | 0.2 | 0.2 | Жамбылская |
| Жетісу | 5 | 5 | 0.1 | 0.1 | 6 | 6 | 0.2 | 0.2 | Область Жетісу |
| Қарағанды | 7 | 7 | 0.3 | 0.3 | 7 | 7 | 0.3 | 0.3 | Қарағандинская |
| Қостанай | 10 | 7 | 0.3 | 0.2 | 5 | 4 | 0.2 | 0.1 | Қостанайская |
| Қызылорда | 28 | 24 | 0.6 | 0.5 | 12 | 12 | 0.3 | 0.3 | Қызылординская |
| Маңғыстау | 10 | 19 | 0.2 | 0.4 | 6 | 4 | 0.1 | 0.1 | Маңғыстауская |
| Павлодар | 6 | 7 | 0.3 | 0.3 | 3 | 4 | 0.1 | 0.2 | Павлодарская |
| С.Қазақстан | 6 | 6 | 0.2 | 0.2 | 4 | 3 | 0.1 | 0.1 | С-Казахстанская |
| Түркістан | 96 | 107 | 0.6 | 0.7 | 28 | 33 | 0.2 | 0.2 | Түркестанская |

| | | | | | | | | | |
|-------------|---|---|-----|-----|---|---|-----|-----|-----------------|
| Ұлытау | 1 | 1 | 0.2 | 0.2 | 1 | 1 | 0.2 | 0.2 | Область Ұлытау |
| Ш.Қазақстан | 8 | 8 | 0.3 | 0.3 | 5 | 5 | 0.2 | 0.2 | В-Казахстанская |

23-кесте (жалғасы)
Барлық ведомстволар
Барлық халық

Таблица 23 (продолжение)
Все ведомства
Все население

| Өңір | Сәулелі диагностика *) Лучевая диагностика *) | | | | Радиологтар Радиологов | | Регион |
|------------------------|--|-------|--|------|-------------------------------------|------|----------------------|
| | абсолюттік саны абсолютные числа | | 10 000 адамға шаққанда на 10 000 человек населения | | абсолюттік саны абсолютные числа | | |
| | 2022 | 2023 | 2022 | 2023 | 2022 | 2023 | |
| Қазақстан Республикасы | 3 785 | 4 011 | 1.9 | 2.0 | 214 | 211 | Республика Казахстан |
| Абай | 120 | 120 | 2.0 | 2.0 | 9 | 11 | Область Абай |
| Ақмола | 103 | 111 | 1.3 | 1.4 | 5 | 3 | Ақмолинская |
| Ақтөбе | 180 | 192 | 1.9 | 2.0 | 8 | 10 | Ақтөбинская |
| Алматы | 135 | 135 | 0.9 | 0.9 | 0 | 0 | Алматынская |
| Атырау | 93 | 95 | 1.3 | 1.3 | 4 | 2 | Атырауская |
| Б.Қазақстан | 103 | 105 | 1.5 | 1.5 | 5 | 5 | 3-Казахстанская |
| Жамбыл | 140 | 138 | 1.1 | 1.1 | 8 | 10 | Жамбылская |
| Жетісу | 84 | 93 | 1.2 | 1.3 | 2 | 3 | Область Жетісу |
| Қарағанды | 286 | 307 | 2.5 | 2.7 | 11 | 15 | Қарағандинская |
| Қостанай | 125 | 125 | 1.5 | 1.5 | 5 | 4 | Қостанайская |
| Қызылорда | 104 | 110 | 1.2 | 1.3 | 4 | 5 | Қызылординская |
| Маңғыстау | 90 | 96 | 1.2 | 1.2 | 5 | 4 | Маңғыстауская |
| Павлодар | 126 | 117 | 1.7 | 1.6 | 7 | 7 | Павлодарская |
| С.Қазақстан | 88 | 89 | 1.6 | 1.7 | 2 | 3 | С-Казахстанская |
| Түркістан | 254 | 279 | 1.2 | 1.3 | 3 | 3 | Түркістанская |
| Ұлытау | 28 | 33 | 1.3 | 1.5 | 0 | 0 | Область Ұлытау |
| Ш.Қазақстан | 152 | 150 | 2.1 | 2.1 | 5 | 7 | В-Казахстанская |
| Астана қ.э. | 549 | 621 | 4.1 | 4.3 | 50 | 39 | г.а. Астана |
| Алматы қ.э. | 759 | 807 | 3.5 | 3.6 | 72 | 67 | г.а. Алматы |
| Шымкент қ.э. | 266 | 288 | 2.2 | 2.4 | 9 | 13 | г.а.Шымкент |

Қала халқы

Городское население

| Өңір | Сәулелі диагностика *) Лучевая диагностика *) | | | | Радиологтар Радиологов | | Регион |
|------------------------|--|-------|--|------|-------------------------------------|------|----------------------|
| | абсолюттік саны абсолютные числа | | 10 000 адамға шаққанда на 10 000 человек населения | | абсолюттік саны абсолютные числа | | |
| | 2022 | 2023 | 2022 | 2023 | 2022 | 2023 | |
| Қазақстан Республикасы | 3 366 | 3 548 | 2.8 | 2.8 | 213 | 208 | Республика Казахстан |
| Абай | 103 | 105 | 2.8 | 2.8 | 9 | 10 | Область Абай |
| Ақмола | 90 | 97 | 2.0 | 2.2 | 5 | 3 | Ақмолинская |
| Ақтөбе | 168 | 182 | 2.4 | 2.6 | 8 | 10 | Ақтөбинская |
| Алматы | 50 | 45 | 2.1 | 1.8 | 0 | 0 | Алматынская |
| Атырау | 81 | 82 | 2.1 | 2.1 | 4 | 2 | Атырауская |
| Б.Қазақстан | 85 | 86 | 2.2 | 2.2 | 4 | 5 | 3-Казахстанская |
| Жамбыл | 92 | 87 | 1.7 | 1.6 | 8 | 10 | Жамбылская |
| Жетісу | 73 | 77 | 2.4 | 2.5 | 2 | 3 | Область Жетісу |
| Қарағанды | 272 | 293 | 2.9 | 3.2 | 11 | 15 | Қарағандинская |
| Қостанай | 106 | 108 | 2.1 | 2.1 | 5 | 4 | Қостанайская |
| Қызылорда | 73 | 77 | 1.9 | 1.9 | 4 | 5 | Қызылординская |
| Маңғыстау | 72 | 74 | 2.1 | 2.1 | 5 | 4 | Маңғыстауская |

| | | | | | | | |
|--------------|-----|-----|-----|-----|----|----|-----------------|
| Павлодар | 116 | 110 | 2.2 | 2.1 | 7 | 7 | Павлодарская |
| С.Қазақстан | 81 | 79 | 3.1 | 3.0 | 2 | 3 | С-Казахстанская |
| Түркістан | 164 | 160 | 3.2 | 3.0 | 3 | 3 | Туркестанская |
| Ұлытау | 28 | 31 | 1.6 | 1.8 | 0 | 0 | Область Ұлытау |
| Ш.Қазақстан | 138 | 139 | 2.9 | 2.9 | 5 | 5 | В-Казахстанская |
| Астана қ.э. | 549 | 621 | 4.1 | 4.3 | 50 | 39 | г.а. Астана |
| Алматы қ.э. | 759 | 807 | 3.5 | 3.6 | 72 | 67 | г.а. Алматы |
| Шымкент қ.э. | 266 | 288 | 2.2 | 2.4 | 9 | 13 | г.а.Шымкент |

Ауыл халқы

Сельское население

| Өңір | Сәулелі диагностика *) Лучевая диагностика *) | | | | Радиологтар Радиологов | | Регион |
|------------------------|--|------|--|------|-------------------------------------|------|----------------------|
| | абсолюттік саны абсолютные числа | | 10 000 адамға шаққанда на 10 000 человек населения | | абсолюттік саны абсолютные числа | | |
| | 2022 | 2023 | 2022 | 2023 | 2022 | 2023 | |
| Қазақстан Республикасы | 419 | 463 | 0.6 | 0.6 | 1 | 3 | Республика Казахстан |
| Абай | 17 | 15 | 0.7 | 0.6 | 0 | 1 | Область Абай |
| Ақмола | 13 | 14 | 0.4 | 0.4 | 0 | 0 | Ақмолинская |
| Ақтөбе | 12 | 10 | 0.5 | 0.4 | 0 | 0 | Актюбинская |
| Алматы | 85 | 90 | 0.7 | 0.7 | 0 | 0 | Алматинская |
| Атырау | 12 | 13 | 0.4 | 0.4 | 0 | 0 | Атырауская |
| Б.Қазақстан | 18 | 19 | 0.6 | 0.6 | 1 | 0 | З-Казахстанская |
| Жамбыл | 48 | 51 | 0.7 | 0.7 | 0 | 0 | Жамбылская |
| Жетісу | 11 | 16 | 0.3 | 0.4 | 0 | 0 | Область Жетісу |
| Қарағанды | 14 | 14 | 0.7 | 0.7 | 0 | 0 | Қарагандинская |
| Қостанай | 19 | 17 | 0.6 | 0.5 | 0 | 0 | Қостанайская |
| Қызылорда | 31 | 33 | 0.7 | 0.7 | 0 | 0 | Қызылординская |
| Маңғыстау | 18 | 22 | 0.4 | 0.5 | 0 | 0 | Маңғыстауская |
| Павлодар | 10 | 7 | 0.5 | 0.3 | 0 | 0 | Павлодарская |
| С.Қазақстан | 7 | 10 | 0.3 | 0.4 | 0 | 0 | С-Казахстанская |
| Түркістан | 90 | 119 | 0.6 | 0.7 | 0 | 0 | Туркестанская |
| Ұлытау | 0 | 2 | 0.0 | 0.4 | 0 | 0 | Область Ұлытау |
| Ш.Қазақстан | 14 | 11 | 0.6 | 0.5 | 0 | 2 | В-Казахстанская |

Ескертпе: *) Рентгенология, компьютерлік және магнитті-резонанстық томография, ультрадыбыстық диагностика, радиоизотоптық диагностика дәрігерлері енгізілді.

Примечание:*) Включены: рентгенологи, врачи компьютерной и магнитно-резонансной томографии, ультразвуковой диагностики, радиоизотопной диагностики.

| Өңір | Санитарлық-эпидемиологиялық бейінді дәрігерлер *) Врачи санитарно-эпидемиологического профиля *) | | | | Стоматологтар Стоматологов | | | | Регион |
|------------------------|---|-------|---|------|-------------------------------------|-------|---|------|----------------------|
| | абсолюттік саны абсолютные числа | | 10 000 адамға шаққанда на 10 000 человек населения | | абсолюттік саны абсолютные числа | | 10 000 адамға шаққанда на 10 000 человек населения | | |
| | 2022 | 2023 | 2022 | 2023 | 2022 | 2023 | 2022 | 2023 | |
| Қазақстан Республикасы | 3 624 | 3 409 | 1.8 | 1.7 | 4 911 | 4 957 | 2.5 | 2.5 | Республика Казахстан |
| Абай | 86 | 94 | 1.4 | 1.5 | 118 | 96 | 1.9 | 1.6 | Область Абай |
| Ақмола | 69 | 71 | 0.9 | 0.9 | 24 | 33 | 0.3 | 0.4 | Акмолинская |
| Ақтөбе | 255 | 245 | 2.7 | 2.6 | 348 | 398 | 3.7 | 4.2 | Актюбинская |
| Алматы | 152 | 117 | 1.0 | 0.8 | 152 | 161 | 1.0 | 1.1 | Алматинская |
| Атырау | 136 | 117 | 2.0 | 1.7 | 86 | 96 | 1.2 | 1.4 | Атырауская |
| Б.Қазақстан | 151 | 151 | 2.2 | 2.2 | 140 | 136 | 2.0 | 2.0 | З-Казахстанская |
| Жамбыл | 196 | 194 | 1.6 | 1.6 | 236 | 245 | 1.9 | 2.0 | Жамбылская |
| Жетісу | 23 | 49 | 0.3 | 0.7 | 206 | 142 | 2.9 | 2.0 | Область Жетісу |
| Қарағанды | 307 | 276 | 2.7 | 2.4 | 407 | 405 | 3.6 | 3.6 | Қарағандинская |
| Қостанай | 134 | 123 | 1.6 | 1.5 | 190 | 192 | 2.3 | 2.3 | Қостанайская |
| Қызылорда | 250 | 241 | 3.0 | 2.9 | 97 | 112 | 1.2 | 1.3 | Қызылординская |
| Маңғыстау | 82 | 62 | 1.1 | 0.8 | 236 | 114 | 3.1 | 1.4 | Маңғыстауская |
| Павлодар | 105 | 86 | 1.4 | 1.1 | 189 | 200 | 2.5 | 2.7 | Павлодарская |
| С.Қазақстан | 67 | 67 | 1.3 | 1.3 | 103 | 111 | 1.9 | 2.1 | С-Казахстанская |
| Түркістан | 361 | 339 | 1.7 | 1.6 | 248 | 300 | 1.2 | 1.4 | Туркестанская |
| Ұлытау | 12 | 29 | 0.5 | 1.3 | 53 | 65 | 2.4 | 2.9 | Область Ұлытау |
| Ш.Қазақстан | 185 | 168 | 2.5 | 2.3 | 270 | 282 | 3.7 | 3.9 | В-Казахстанская |
| Астана қ.э. | 307 | 302 | 2.3 | 2.1 | 531 | 537 | 3.9 | 3.8 | г.а. Астана |
| Алматы қ.э. | 542 | 462 | 2.5 | 2.1 | 937 | 987 | 4.3 | 4.4 | г.а. Алматы |
| Шымкент қ.э. | 204 | 216 | 1.7 | 1.8 | 340 | 345 | 2.9 | 2.8 | г.а.Шымкент |

Қала халқы

Городское население

| Өңір | Санитарлық-эпидемиологиялық бейінді дәрігерлер *) Врачи санитарно-эпидемиологического профиля *) | | | | Стоматологтар Стоматологов | | | | Регион |
|------------------------|---|-------|---|------|-------------------------------------|-------|---|------|----------------------|
| | абсолюттік саны абсолютные числа | | 10 000 адамға шаққанда на 10 000 человек населения | | абсолюттік саны абсолютные числа | | 10 000 адамға шаққанда на 10 000 человек населения | | |
| | 2022 | 2023 | 2022 | 2023 | 2022 | 2023 | 2022 | 2023 | |
| Қазақстан Республикасы | 2 859 | 2 685 | 2.3 | 2.2 | 4 242 | 4 264 | 3.5 | 3.4 | Республика Казахстан |
| Абай | 61 | 68 | 1.6 | 1.8 | 98 | 80 | 2.6 | 2.1 | Область Абай |
| Ақмола | 58 | 65 | 1.3 | 1.5 | 18 | 20 | 0.4 | 0.4 | Акмолинская |
| Ақтөбе | 220 | 206 | 3.2 | 2.9 | 341 | 392 | 4.9 | 5.6 | Актюбинская |
| Алматы | 85 | 61 | 3.5 | 2.5 | 29 | 47 | 1.2 | 1.9 | Алматинская |
| Атырау | 103 | 83 | 2.7 | 2.1 | 62 | 76 | 1.6 | 1.9 | Атырауская |
| Б.Қазақстан | 121 | 109 | 3.1 | 2.8 | 117 | 114 | 3.0 | 2.9 | З-Казахстанская |
| Жамбыл | 133 | 135 | 2.5 | 2.5 | 137 | 139 | 2.6 | 2.6 | Жамбылская |
| Жетісу | 18 | 46 | 0.6 | 1.5 | 168 | 105 | 5.4 | 3.4 | Область Жетісу |
| Қарағанды | 290 | 265 | 3.1 | 2.9 | 388 | 385 | 4.2 | 4.2 | Қарағандинская |
| Қостанай | 108 | 100 | 2.1 | 1.9 | 167 | 168 | 3.2 | 3.2 | Қостанайская |
| Қызылорда | 148 | 153 | 3.8 | 3.9 | 52 | 75 | 1.3 | 1.9 | Қызылординская |
| Маңғыстау | 66 | 46 | 1.9 | 1.3 | 204 | 81 | 5.9 | 2.3 | Маңғыстауская |
| Павлодар | 87 | 75 | 1.6 | 1.4 | 177 | 185 | 3.3 | 3.5 | Павлодарская |

| | | | | | | | | | |
|--------------|-----|-----|-----|-----|-----|-----|-----|-----|-----------------|
| С.Қазақстан | 51 | 55 | 2.0 | 2.1 | 91 | 99 | 3.5 | 3.8 | С-Казахстанская |
| Түркістан | 115 | 97 | 2.2 | 1.8 | 91 | 110 | 1.8 | 2.1 | Туркестанская |
| Ұлытау | 9 | 27 | 0.5 | 1.5 | 52 | 64 | 3.0 | 3.6 | Область Ұлытау |
| Ш.Қазақстан | 133 | 114 | 2.8 | 2.4 | 242 | 255 | 5.0 | 5.3 | В-Казахстанская |
| Астана қ.ә. | 307 | 302 | 2.3 | 2.1 | 531 | 537 | 3.9 | 3.8 | г.а. Астана |
| Алматы қ.ә. | 542 | 462 | 2.5 | 2.1 | 937 | 987 | 4.3 | 4.4 | г.а. Алматы |
| Шымкент қ.ә. | 204 | 216 | 1.7 | 1.8 | 340 | 345 | 2.9 | 2.8 | г.а.Шымкент |

Ауыл халқы

Сельское население

| Өңір | Санитарлық-эпидемиологиялық бейінді дәрігерлер *) Врачи санитарно-эпидемиологического профиля *) | | | | Стоматологтар Стоматологов | | | | Регион |
|------------------------|---|------|---|------|-------------------------------------|------|---|------|----------------------|
| | абсолюттік саны абсолютные числа | | 10 000 адамға шаққанда на 10 000 человек населения | | абсолюттік саны абсолютные числа | | 10 000 адамға шаққанда на 10 000 человек населения | | |
| | 2022 | 2023 | 2022 | 2023 | 2022 | 2023 | 2022 | 2023 | |
| Қазақстан Республикасы | 765 | 724 | 1.0 | 1.0 | 669 | 693 | 0.9 | 0.9 | Республика Казахстан |
| Абай | 25 | 26 | 1.0 | 1.1 | 20 | 16 | 0.8 | 0.7 | Область Абай |
| Ақмола | 11 | 6 | 0.3 | 0.2 | 6 | 13 | 0.2 | 0.4 | Ақмолинская |
| Ақтөбе | 35 | 39 | 1.5 | 1.7 | 7 | 6 | 0.3 | 0.3 | Актюбинская |
| Алматы | 67 | 56 | 0.5 | 0.4 | 123 | 114 | 1.0 | 0.9 | Алматинская |
| Атырау | 33 | 34 | 1.1 | 1.1 | 24 | 20 | 0.8 | 0.6 | Атырауская |
| Б.Қазақстан | 30 | 42 | 1.0 | 1.4 | 23 | 22 | 0.8 | 0.7 | 3-Казахстанская |
| Жамбыл | 63 | 59 | 0.9 | 0.9 | 99 | 106 | 1.4 | 1.5 | Жамбылская |
| Жетісу | 5 | 3 | 0.1 | 0.1 | 38 | 37 | 1.0 | 1.0 | Область Жетісу |
| Қарағанды | 17 | 11 | 0.8 | 0.5 | 19 | 20 | 0.9 | 1.0 | Қарагандинская |
| Қостанай | 26 | 23 | 0.8 | 0.7 | 23 | 24 | 0.7 | 0.8 | Қостанайская |
| Қызылорда | 102 | 88 | 2.3 | 2.0 | 45 | 37 | 1.0 | 0.8 | Қызылординская |
| Маңғыстау | 16 | 16 | 0.4 | 0.4 | 32 | 33 | 0.8 | 0.8 | Маңғыстауская |
| Павлодар | 18 | 11 | 0.8 | 0.5 | 12 | 15 | 0.5 | 0.7 | Павлодарская |
| С.Қазақстан | 16 | 12 | 0.6 | 0.4 | 12 | 12 | 0.4 | 0.4 | С-Казахстанская |
| Түркістан | 246 | 242 | 1.5 | 1.5 | 157 | 190 | 1.0 | 1.2 | Туркестанская |
| Ұлытау | 3 | 2 | 0.6 | 0.4 | 1 | 1 | 0.2 | 0.2 | Область Ұлытау |
| Ш.Қазақстан | 52 | 54 | 2.1 | 2.2 | 28 | 27 | 1.1 | 1.1 | В-Казахстанская |

Ескертпе: *) Жалпы гигиена, еңбек гигиенасы, балалар мен жасөспірімдер гигиенасы, тағам гигиенасы, коммуналдық гигиена, радиациялық гигиена, токсикология, эпидемиология, паразитология, бактериология, вирусология, микробиология дәрігерлері енгізілді.
Примечание: *) Включены: врачи общей гигиены, гигиены труда, гигиены детей и подростков, гигиены питания, коммунальной гигиены, радиационной гигиены, токсикологии, эпидемиологии, паразитологии, бактериологии, вирусологии, микробиологии.

**ДӘРІГЕРЛІК КАДРЛАРМЕН ТОЛЫҚТЫРЫЛУ
УКОМПЛЕКТОВАННОСТЬ ВРАЧЕБНЫМИ КАДРАМИ**

ДСМ жүйесі

Система МЗ

| Өңір | Дәрігерлік лауазымдар саны Число врачебных должностей | | | | Толықтырылу % Укомплектованность в % | | Регион |
|------------------------|--|-----------|--------------------------|-----------|---|------|----------------------|
| | Штаттық Штатных | | Жұмысбастылық Занятых | | 2022 | 2023 | |
| | 2022 | 2023 | 2022 | 2023 | | | |
| Қазақстан Республикасы | 65 683.75 | 65 611.50 | 59 357.00 | 60 747.75 | 90.4 | 92.6 | Республика Казахстан |
| Абай | 2 277.75 | 2 366.25 | 2 210.25 | 2 305.50 | 97.0 | 97.4 | Область Абай |
| Ақмола | 2 197.25 | 2 429.00 | 1 817.75 | 2 022.75 | 82.7 | 83.3 | Ақмолинская |
| Ақтөбе | 3 267.75 | 3 177.25 | 3 151.75 | 3 061.00 | 96.5 | 96.3 | Ақтобинская |
| Алматы | 3 838.00 | 3 732.75 | 3 479.50 | 3 679.50 | 90.7 | 98.6 | Алматинская |
| Атырау | 2 050.00 | 2 008.25 | 1 805.50 | 1 858.75 | 88.1 | 92.6 | Атырауская |
| Б.Қазақстан | 2 314.00 | 2 381.00 | 2 067.50 | 2 153.00 | 89.3 | 90.4 | 3-Казахстанская |
| Жамбыл | 3 184.75 | 3 311.25 | 2 982.50 | 3 143.25 | 93.6 | 94.9 | Жамбылская |
| Жетісу | 1 995.00 | 2 191.75 | 1 801.25 | 1 969.75 | 90.3 | 89.9 | Область Жетісу |
| Қарағанды | 4 636.00 | 4 527.75 | 4 472.50 | 4 396.50 | 96.5 | 97.1 | Қарағандинская |
| Қостанай | 3 070.25 | 2 916.50 | 2 500.00 | 2 523.50 | 81.4 | 86.5 | Қостанайская |
| Қызылорда | 2 711.00 | 2 621.75 | 2 321.00 | 2 509.00 | 85.6 | 95.7 | Қызылординская |
| Маңғыстау | 2 230.75 | 2 153.50 | 1 841.00 | 1 873.75 | 82.5 | 87.0 | Маңғыстауская |
| Павлодар | 2 529.75 | 2 577.00 | 2 420.75 | 2 467.75 | 95.7 | 95.8 | Павлодарская |
| С.Қазақстан | 2 177.50 | 2 173.75 | 1 801.50 | 1 797.25 | 82.7 | 82.7 | С-Казахстанская |
| Түркістан | 5 723.75 | 5 710.50 | 5 419.25 | 5 465.25 | 94.7 | 95.7 | Түркестанская |
| Ұлытау | 523.00 | 689.50 | 451.75 | 467.00 | 86.4 | 67.7 | Область Ұлытау |
| Ш.Қазақстан | 2 944.00 | 2 739.75 | 2 769.00 | 2 582.50 | 94.1 | 94.3 | В-Казахстанская |
| Астана қ.ә. | 6 942.50 | 6 567.75 | 5 645.75 | 5 866.25 | 81.3 | 89.3 | г.а. Астана |
| Алматы қ.ә. | 8 091.00 | 8 277.75 | 7 646.75 | 7 781.00 | 94.5 | 94.0 | г.а. Алматы |
| Шымкент қ.ә. | 2 979.75 | 3 058.50 | 2 751.75 | 2 824.50 | 92.3 | 92.3 | г.а.Шымкент |

VI

ТӨСЕК-ОРЫН ҚОРЫ

КОЕЧНЫЙ ФОНД

ТӨСЕК - ОРЫН ҚОРЫ
(абсолюттік саны)
КОЕЧНЫЙ ФОНД
(абсолютные числа)

| Өңір | Барлық ведомстволар Все ведомства | | | | оның ішінде: в том числе: | | | | | | Регион |
|------------------------|--------------------------------------|---------|---|------|--|--------|--|--------|--|------|----------------------|
| | Төсек-орындар саны Число коек | | 10 000 адамға шаққандағы төсек- орындармен қамтылуы Обеспеченность населения койками на 10 000 населения | | ДСМ жүйесі (бюджеттік және шаруашылық есепті) Система МЗ (бюджетные и хозрасчетные) | | жекеменшік клиника- лардағы в частных клиниках | | басқа ведомство- ларда в других ведомствах | | |
| | 2022 | 2023 | 2022 | 2023 | 2022 | 2023 | 2022 | 2023 | 2022 | 2023 | |
| Қазақстан Республикасы | 107 214 | 107 804 | 54.2 | 53.8 | 90 339 | 91 696 | 13 382 | 13 589 | 3 493 | 2519 | Республика Казахстан |
| Абай | 3 790 | 3 961 | 62.1 | 65.2 | 2 987 | 3 278 | 658 | 538 | 145 | 145 | Область Абай |
| Ақмола | 4 936 | 4 867 | 62.6 | 61.8 | 4 361 | 4 371 | 523 | 472 | 52 | 24 | Акмолинская |
| Ақтөбе | 4 442 | 4 486 | 47.9 | 47.8 | 3 767 | 3 776 | 585 | 620 | 90 | 90 | Актюбинская |
| Алматы | 6 286 | 5 897 | 41.7 | 38.5 | 5 994 | 5 565 | 292 | 332 | 0 | 0 | Алматинская |
| Атырау | 2 755 | 2 834 | 39.8 | 40.3 | 2 495 | 2 600 | 235 | 209 | 25 | 25 | Атырауская |
| Б.Қазақстан | 3 921 | 3 834 | 57.0 | 55.3 | 3 543 | 3 456 | 333 | 333 | 45 | 45 | 3-Казахстанская |
| Жамбыл | 6 066 | 6 594 | 49.8 | 53.9 | 4 933 | 5 566 | 923 | 818 | 210 | 210 | Жамбылская |
| Жетісу | 4 037 | 4 324 | 57.8 | 61.9 | 3 533 | 3 850 | 288 | 314 | 216 | 160 | Область Жетісу |
| Қарағанды | 8 297 | 7 678 | 73.1 | 67.6 | 6 133 | 6 306 | 1 393 | 1 292 | 771 | 80 | Қарагандинская |
| Қостанай | 4 990 | 4 937 | 60.0 | 59.5 | 4 519 | 4 453 | 441 | 454 | 30 | 30 | Қостанайская |
| Қызылорда | 4 835 | 5 101 | 58.0 | 60.6 | 4 449 | 4 573 | 386 | 528 | 0 | 0 | Қызылординская |
| Маңғыстау | 3 410 | 3 485 | 44.5 | 44.3 | 2 395 | 2 413 | 959 | 1 046 | 56 | 26 | Маңғыстауская |
| Павлодар | 4 418 | 4 330 | 58.5 | 57.4 | 3 995 | 3 900 | 378 | 385 | 45 | 45 | Павлодарская |
| С.Қазақстан | 3 598 | 3 553 | 67.4 | 67.0 | 3 408 | 3 366 | 160 | 157 | 30 | 30 | С-Казахстанская |
| Түркістан | 10 227 | 10 577 | 48.3 | 49.4 | 9 320 | 9 372 | 877 | 1 175 | 30 | 30 | Туркестанская |
| Ұлытау | 1 135 | 1 354 | 51.3 | 61.1 | 803 | 1 023 | 328 | 331 | 4 | 0 | Область Ұлытау |
| Ш.Қазақстан | 4 677 | 3 980 | 64.1 | 54.7 | 4 274 | 3 576 | 273 | 274 | 130 | 130 | В-Казахстанская |
| Астана қ.э. | 8 154 | 8 257 | 60.2 | 57.7 | 6 271 | 6 465 | 984 | 882 | 899 | 910 | г.а. Астана |
| Алматы қ.э. | 12 755 | 13 174 | 59.0 | 59.1 | 9 547 | 10 069 | 2 493 | 2 566 | 715 | 539 | г.а. Алматы |
| Шымкент қ.э. | 4 485 | 4 581 | 37.6 | 37.5 | 3 612 | 3 718 | 873 | 863 | 0 | 0 | г.а.Шымкент |

25-кесте (жалғасы)

Таблица 25 (продолжение)

ТӨСЕК - ОРЫН ҚОРЫ
(абсолюттік саны)
КОЕЧНЫЙ ФОНД
(абсолютные числа)

ДСМ жүйесі

Система МЗ

| Өңір | Төсек-орындар саны Число коек | | 10 000 адамға шаққандағы төсек- орындармен қамтылуы Обеспеченность населения койками на 10 000 населения | | Төсек- орындарда өткізілген жылдық орташа күн саны Среднее число дней занятости койки в году | | Төсек-орын айналымы Оборот койки | | Сыраттың төсек-орында өткізген орташа күн саны Среднее число дней пребывания больного на койке | | Регион |
|------------------------|----------------------------------|--------|--|------|---|------|---|------|---|------|----------------------|
| | 2022 | 2023 | 2022 | 2023 | 2022 | 2023 | 2022 | 2023 | 2022 | 2023 | |
| Қазақстан Республикасы | 88 294 | 89 519 | 45.0 | 44.7 | 270 | 299 | 33.3 | 34.4 | 8.5 | 8.7 | Республика Казахстан |
| Абай | 2 976 | 3 262 | 48.7 | 53.7 | 248 | 302 | 34.1 | 34.6 | 7.0 | 8.7 | Область Абай |
| Ақмола | 4 326 | 4 323 | 55.0 | 54.9 | 266 | 292 | 26.9 | 28.7 | 10.4 | 10.2 | Акмолинская |
| Ақтөбе | 3 681 | 3 683 | 39.9 | 39.2 | 273 | 286 | 34.4 | 36.1 | 7.9 | 7.9 | Актюбинская |
| Алматы | 5 994 | 5 565 | 40.2 | 36.3 | 267 | 272 | 26.5 | 28 | 10.2 | 9.7 | Алматинская |

| | | | | | | | | | | | |
|--------------|-------|-------|------|------|-----|-----|------|------|------|-----|-----------------|
| Атырау | 2 393 | 2 524 | 34.8 | 35.8 | 182 | 289 | 34.0 | 36.1 | 8.3 | 8 | Атырауская |
| Б.Қазақстан | 3 465 | 3 368 | 50.5 | 48.6 | 208 | 230 | 25.4 | 27.2 | 8.4 | 8.4 | З-Қазақстанская |
| Жамбыл | 4 887 | 5 532 | 40.3 | 45.2 | 284 | 253 | 33.0 | 28.5 | 8.9 | 8.9 | Жамбылская |
| Жетісу | 3 533 | 3 850 | 50.6 | 55.2 | 235 | 248 | 31.7 | 31.5 | 7.3 | 7.9 | Область Жетісу |
| Қарағанды | 6 042 | 6 215 | 53.2 | 54.7 | 256 | 275 | 31.7 | 32 | 8.6 | 8.6 | Қарағандинская |
| Қостанай | 4 429 | 4 363 | 53.1 | 52.6 | 236 | 268 | 27.1 | 27.3 | 9.8 | 9.8 | Қостанайская |
| Қызылорда | 4 379 | 4 503 | 52.9 | 53.5 | 276 | 368 | 31.4 | 33.6 | 9.5 | 11 | Қызылординская |
| Маңғыстау | 2 395 | 2 413 | 31.7 | 30.7 | 283 | 292 | 38.8 | 40.4 | 7.3 | 7.2 | Маңғыстауская |
| Павлодар | 3 883 | 3 790 | 51.4 | 50.3 | 292 | 314 | 31.8 | 32.4 | 9.8 | 9.7 | Павлодарская |
| С.Қазақстан | 3 338 | 3 296 | 62.2 | 62.2 | 222 | 248 | 29.1 | 29.8 | 8.3 | 8.3 | С-Қазақстанская |
| Түркістан | 9 203 | 9 249 | 43.7 | 43.2 | 290 | 315 | 38.4 | 40.5 | 7.7 | 7.8 | Туркестанская |
| Ұлытау | 803 | 1 023 | 36.3 | 46.2 | 291 | 312 | 37.6 | 38.6 | 7.6 | 8.1 | Область Ұлытау |
| Ш.Қазақстан | 4 103 | 3 410 | 56.1 | 46.9 | 273 | 296 | 28.8 | 32.4 | 10.4 | 9.1 | В-Қазақстанская |
| Астана қ.э. | 6 039 | 6 211 | 45.6 | 43.4 | 303 | 330 | 40.5 | 42.4 | 7.8 | 7.8 | г.а. Астана |
| Алматы қ.э. | 8 908 | 9 316 | 41.8 | 41.8 | 322 | 363 | 37.6 | 39 | 8.6 | 9.3 | г.а. Алматы |
| Шымкент қ.э. | 3 517 | 3 623 | 29.9 | 29.6 | 313 | 331 | 41.6 | 42.6 | 7.5 | 7.8 | г.а.Шымкент |

25-кесте (жалғасы)

Таблица 25 (продолжение)

ТӨСЕК - ОРЫН ҚОРЫ (активті төсек-орындар *)
(абсолюттік саны)
КОЕЧНЫЙ ФОНД (активные койки *)
(абсолютные числа)

ДСМ жүйесі

Система МЗ

| Өңір | Төсек-орындар саны Число коек | | 10 000 адамға шаққандағы төсек-орындармен қамтылуы Обеспеченность населения койками на 10 000 населения | | Төсек-орындарда өткізілген жылдық орташа күн саны Среднее число дней занятости койки в году | | Төсек-орын айналымы Оборот койки | | Сыраттың төсек-орында өткізген орташа күн саны Среднее число дней пребывания больного на койке | | Регион |
|------------------------|----------------------------------|--------|--|------|--|------|-------------------------------------|------|---|------|----------------------|
| | 2022 | 2023 | 2022 | 2023 | 2022 | 2023 | 2022 | 2023 | 2022 | 2023 | |
| Қазақстан Республикасы | 74 138 | 75 215 | 37.5 | 37.5 | 267 | 297 | 37.8 | 39.0 | 7.4 | 7.6 | Республика Казахстан |
| Абай | 2 947 | 2 593 | 48.3 | 42.7 | 245 | 310 | 34.2 | 42.3 | 6.9 | 7.3 | Область Абай |
| Ақмола | 3 606 | 3 608 | 45.8 | 45.8 | 263 | 288 | 31.0 | 33.1 | 8.9 | 8.7 | Ақмолинская |
| Ақтөбе | 3 152 | 3 017 | 34.0 | 32.1 | 270 | 287 | 38.8 | 41.9 | 6.9 | 6.8 | Актюбинская |
| Алматы | 4 192 | 4 011 | 27.8 | 26.2 | 258 | 268 | 35.2 | 37.3 | 7.4 | 7.2 | Алматинская |
| Атырау | 2 129 | 2 264 | 30.7 | 32.2 | 175 | 288 | 37.0 | 39.4 | 7.7 | 7.3 | Атырауская |
| Б.Қазақстан | 2 735 | 2 649 | 39.7 | 38.2 | 212 | 232 | 29.6 | 31.3 | 7.3 | 7.4 | З-Қазақстанская |
| Жамбыл | 4 170 | 4 589 | 34.2 | 37.5 | 278 | 246 | 36.9 | 31.8 | 7.8 | 7.7 | Жамбылская |
| Жетісу | 3 357 | 3 547 | 48.0 | 50.8 | 239 | 254 | 32.7 | 33.4 | 7.2 | 7.6 | Область Жетісу |
| Қарағанды | 5 049 | 5 354 | 44.5 | 47.2 | 256 | 274 | 36.4 | 36.0 | 7.4 | 7.6 | Қарағандинская |
| Қостанай | 3 459 | 3 474 | 41.6 | 41.9 | 224 | 253 | 31.5 | 31.0 | 8.1 | 8.2 | Қостанайская |
| Қызылорда | 3 606 | 3 765 | 43.3 | 44.7 | 275 | 388 | 36.1 | 38.3 | 8.3 | 10.2 | Қызылординская |
| Маңғыстау | 2 050 | 2 077 | 26.7 | 26.4 | 291 | 298 | 44.2 | 45.5 | 6.6 | 6.6 | Маңғыстауская |
| Павлодар | 3 110 | 3 044 | 41.2 | 40.4 | 285 | 311 | 37.6 | 38.5 | 8.2 | 8.1 | Павлодарская |
| С.Қазақстан | 2 771 | 2 715 | 51.9 | 51.2 | 217 | 248 | 33.5 | 34.6 | 7.2 | 7.2 | С-Қазақстанская |
| Түркістан | 8 388 | 8 383 | 39.6 | 39.1 | 291 | 317 | 41.3 | 43.7 | 7.2 | 7.3 | Туркестанская |
| Ұлытау | 788 | 903 | 35.6 | 40.8 | 285 | 313 | 37.9 | 42.8 | 7.4 | 7.3 | Область Ұлытау |
| Ш.Қазақстан | 2 854 | 2 863 | 39.1 | 39.4 | 252 | 298 | 38.8 | 38.6 | 7.6 | 7.7 | В-Қазақстанская |
| Астана қ.э. | 5 451 | 5 382 | 40.2 | 37.6 | 301 | 330 | 43.0 | 46.2 | 7.1 | 7.1 | г.а. Астана |
| Алматы қ.э. | 7 397 | 7 964 | 34.2 | 35.7 | 317 | 330 | 42.2 | 42.5 | 7.5 | 7.8 | г.а. Алматы |
| Шымкент қ.э. | 2 927 | 3 013 | 24.6 | 24.7 | 313 | 334 | 47.4 | 48.8 | 6.6 | 6.8 | г.а.Шымкент |

Ескертпе: *) мейірбикелік күтім, кеш қалпына келтіру, хоспис, психиатриялық және наркологиялық төсек-орындарынан басқасы

Примечание: *) без учета коек сестринского ухода, позднего восстановительного лечения, паллиативной помощи, психиатрических и наркологических.

25-кесте (жалғасы)

Таблица 25 (продолжение)

ТӨСЕК - ОРЫН ҚОРЫ (мейірікелік күтім, кеш қалпына келтіру және хоспис төсек-орындарынан басқасы)
(абсолюттік саны)КОЕЧНЫЙ ФОНД (без учета коек сестринского ухода, позднего восстановительного лечения и паллиативной помощи)
(абсолютные числа)

ДСМ жүйесі

Система МЗ

| Өңір | Төсек-орындар саны Число коек | | 10 000 адамға шаққандағы төсек-орындармен қамтылуы Обеспеченность населения койками на 10 000 населения | | Төсек-орындарда өткізілген жылдық орташа күн саны Среднее число дней занятости койки в году | | Төсек-орын айналымы Оборот койки | | Сыраттын төсек-орында өткізген орташа күн саны Среднее число дней пребывания больного на койке | | Регион |
|--------------|----------------------------------|--------|--|------|--|-------|-------------------------------------|------|---|------|-----------------|
| | 2022 | 2023 | 2022 | 2023 | 2022 | 2023 | 2022 | 2023 | 2022 | 2023 | |
| | Қазақстан Республикасы | 85 074 | 85 653 | 43.0 | 42.8 | 271.0 | 296.0 | 33.8 | 35.0 | 8.4 | |
| Абай | 2 947 | 3 213 | 48.3 | 52.9 | 245.0 | 303.0 | 34.2 | 34.9 | 6.9 | 8.7 | Область Абай |
| Ақмола | 4 228 | 4 220 | 53.7 | 53.6 | 267.9 | 292.0 | 27.1 | 28.9 | 10.3 | 10.1 | Акмолинская |
| Ақтөбе | 3 634 | 3 499 | 39.2 | 37.2 | 273.5 | 289.0 | 34.6 | 37.2 | 7.9 | 7.8 | Актюбинская |
| Алматы | 5 722 | 5 326 | 38.0 | 34.8 | 266.5 | 273.0 | 26.9 | 28.7 | 10.0 | 9.5 | Алматинская |
| Атырау | 2 359 | 2 484 | 34.0 | 35.3 | 180.4 | 289.0 | 33.9 | 36.2 | 8.3 | 8.0 | Атырауская |
| Б.Қазақстан | 3 140 | 2 999 | 45.6 | 43.3 | 212.9 | 231.0 | 26.6 | 28.3 | 8.2 | 8.2 | З-Казахстанская |
| Жамбыл | 4 710 | 5 149 | 38.7 | 42.1 | 285.9 | 254.0 | 33.7 | 29.5 | 8.7 | 8.6 | Жамбылская |
| Жетісу | 3 359 | 3 812 | 48.1 | 54.6 | 239.0 | 249.0 | 32.7 | 31.8 | 7.2 | 7.8 | Область Жетісу |
| Қарағанды | 6 014 | 6 129 | 53.0 | 54.0 | 255.2 | 274.0 | 31.8 | 32.2 | 8.5 | 8.5 | Қарагандинская |
| Қостанай | 4 166 | 4 146 | 50.1 | 50.0 | 232.5 | 258.0 | 27.1 | 27.1 | 9.5 | 9.5 | Қостанайская |
| Қызылорда | 4 206 | 4 365 | 50.5 | 51.8 | 277.2 | 370.0 | 31.9 | 33.9 | 9.4 | 10.9 | Қызылординская |
| Маңғыстау | 2 320 | 2 347 | 30.2 | 29.8 | 285.8 | 293.0 | 39.6 | 40.9 | 7.2 | 7.2 | Маңғыстауская |
| Павлодар | 3 765 | 3 664 | 49.9 | 48.6 | 292.5 | 316.0 | 32.4 | 33.1 | 9.6 | 9.5 | Павлодарская |
| С.Қазақстан | 3 151 | 3 095 | 59.0 | 58.4 | 224.2 | 253.0 | 30.0 | 30.9 | 8.2 | 8.2 | С-Казахстанская |
| Түркістан | 9 073 | 9 068 | 42.8 | 42.3 | 290.8 | 317.0 | 38.7 | 41.0 | 7.6 | 7.7 | Туркестанская |
| Ұлытау | 788 | 1 008 | 35.6 | 45.5 | 284.7 | 303.0 | 37.9 | 38.3 | 7.4 | 7.9 | Область Ұлытау |
| Ш.Қазақстан | 4 029 | 3 368 | 55.2 | 46.3 | 272.9 | 297.0 | 29.1 | 32.7 | 10.4 | 9.1 | В-Казахстанская |
| Астана қ.ә. | 5 901 | 5 777 | 43.6 | 40.4 | 304.4 | 331.0 | 40.6 | 44.0 | 7.6 | 7.5 | г.а. Астана |
| Алматы қ.ә. | 8 200 | 8 536 | 37.9 | 38.3 | 320.4 | 330.0 | 39.1 | 40.4 | 8.2 | 8.2 | г.а. Алматы |
| Шымкент қ.ә. | 3 362 | 3 448 | 28.2 | 28.2 | 312.7 | 332.0 | 42.4 | 43.7 | 7.4 | 7.6 | г.а.Шымкент |

26-кесте

Таблица 26

АУРУХАНА ҰЙЫМДАРЫ КӨРСЕТЕТІН КӨМЕК КӨЛЕМІ
ОБЪЕМ ПОМОЩИ. ОКАЗЫВАЕМОЙ БОЛЬНИЧНЫМИ ОРГАНИЗАЦИЯМИ

ДСМ жүйесі

Система МЗ

| Өңір | Аурухана ұйымдарына түскен тұрғындардың саны Число поступивших жителей в больничные организации | | | | | | Регион |
|------------------------|--|-----------|---|-------------------------------------|---------|---------|----------------------|
| | Мемлекеттік Государственные | | | Жекеменшік Частные | | | |
| | абсолюттік саны абсолютные числа | | 100 тұрғынға шаққанда на 100 жителей | абсолюттік саны абсолютные числа | | | |
| | 2022 | 2023 | 2022 | 2023 | 2022 | 2023 | |
| Қазақстан Республикасы | 2 966 845 | 3 096 741 | 15.1 | 15.5 | 277 588 | 309 939 | Республика Казахстан |
| Абай | 96 113 | 113 041 | 15.7 | 18.6 | 10 241 | 15 305 | Область Абай |
| Ақмола | 117 951 | 124 321 | 15.0 | 15.8 | 10 532 | 13 160 | Акмолинская |
| Ақтөбе | 124 638 | 132 084 | 13.5 | 14.1 | 17 187 | 20 949 | Актюбинская |
| Алматы | 161 788 | 159 727 | 10.8 | 10.4 | 3 450 | 3 914 | Алматинская |
| Атырау | 84 844 | 90 584 | 12.3 | 12.9 | 6 383 | 7 273 | Атырауская |
| Б.Қазақстан | 88 388 | 92 623 | 12.9 | 13.4 | 7 807 | 7 067 | З-Казахстанская |
| Жамбыл | 164 766 | 175 876 | 13.6 | 14.4 | 17 623 | 18 166 | Жамбылская |
| Жетісу | 114 633 | 121 917 | 16.4 | 17.5 | 8 569 | 8 795 | Область Жетісу |

| | | | | | | | |
|--------------|---------|---------|------|------|--------|--------|-----------------|
| Қарағанды | 191 947 | 192 692 | 16.9 | 17.0 | 32 651 | 30 737 | Қарағандинская |
| Қостанай | 120 209 | 119 030 | 14.4 | 14.3 | 5 775 | 7 107 | Қостанайская |
| Қызылорда | 138 388 | 151 640 | 16.7 | 18.0 | 7 570 | 8 926 | Қызылординская |
| Маңғыстау | 93 622 | 101 721 | 12.4 | 12.9 | 16 850 | 23 214 | Маңғыстауская |
| Павлодар | 125 291 | 124 834 | 16.6 | 16.6 | 8 980 | 8 497 | Павлодарская |
| С.Қазақстан | 97 493 | 98 255 | 18.2 | 18.5 | 3 439 | 3 095 | С-Қазақстанская |
| Түркістан | 357 806 | 373 645 | 17.0 | 17.4 | 20 186 | 21 060 | Туркестанская |
| Ұлытау | 31 332 | 31 445 | 14.2 | 14.2 | 9 086 | 9 854 | Область Ұлытау |
| Ш.Қазақстан | 117 371 | 114 771 | 16.0 | 15.8 | 4 424 | 4 455 | В-Қазақстанская |
| Астана қ.ә. | 253 153 | 268 577 | 19.1 | 18.8 | 25 917 | 20 375 | г.а. Астана |
| Алматы қ.ә. | 339 938 | 357 054 | 15.9 | 16.0 | 45 390 | 61 051 | г.а. Алматы |
| Шымкент қ.ә. | 147 174 | 152 904 | 12.5 | 12.5 | 15 528 | 16 939 | г.а.Шымкент |

26-кесте (жалғасы)

Таблица 26 (продолжение)

**АУРУХАНА ҰЙЫМДАРЫ КӨРСЕТЕТІН КӨМЕК КӨЛЕМІ
ОБЪЕМ ПОМОЩИ. ОКАЗЫВАЕМОЙ БОЛЬНИЧНЫМИ ОРГАНИЗАЦИЯМИ**

ДСМ жүйесі

Система МЗ

| Өңір | Аурухана ұйымдарына түскен қала тұрғындарының саны Число поступивших городских жителей в больничные организации | | | | Регион |
|------------------------|--|-----------|--|------|----------------------|
| | абсолюттік саны абсолютные числа | | 100 қала тұрғындарына шаққанда на 100 городских жителей | | |
| | 2022 | 2023 | 2022 | 2023 | |
| Қазақстан Республикасы | 2 379 030 | 2 483 541 | 19.7 | 19.9 | Республика Казахстан |
| Абай | 75 816 | 91 552 | 20.5 | 24.6 | Область Абай |
| Ақмола | 103 866 | 109 320 | 23.6 | 24.5 | Ақмолинская |
| Ақтөбе | 106 004 | 113 740 | 15.4 | 16.2 | Актюбинская |
| Алматы | 86 160 | 83 308 | 35.5 | 33.7 | Алматинская |
| Атырау | 71 685 | 77 227 | 18.9 | 19.8 | Атырауская |
| Б.Қазақстан | 66 448 | 69 855 | 17.3 | 17.8 | 3-Қазақстанская |
| Жамбыл | 114 177 | 122 208 | 21.8 | 23.0 | Жамбылская |
| Жетісу | 84 989 | 87 126 | 27.4 | 28.0 | Область Жетісу |
| Қарағанды | 178 726 | 179 658 | 19.4 | 19.4 | Қарағандинская |
| Қостанай | 91 946 | 91 410 | 17.9 | 17.7 | Қостанайская |
| Қызылорда | 84 820 | 94 013 | 21.8 | 23.8 | Қызылординская |
| Маңғыстау | 80 344 | 88 007 | 23.5 | 24.6 | Маңғыстауская |
| Павлодар | 112 958 | 113 421 | 21.2 | 21.3 | Павлодарская |
| С.Қазақстан | 78 089 | 78 778 | 30.1 | 30.4 | С-Қазақстанская |
| Түркістан | 171 655 | 176 021 | 33.4 | 33.3 | Туркестанская |
| Ұлытау | 27 722 | 28 497 | 15.9 | 16.2 | Область Ұлытау |
| Ш.Қазақстан | 103 360 | 100 865 | 21.4 | 20.8 | В-Қазақстанская |
| Астана қ.ә. | 253 153 | 268 577 | 19.1 | 18.8 | г.а. Астана |
| Алматы қ.ә. | 339 938 | 357 054 | 15.9 | 16.0 | г.а. Алматы |
| Шымкент қ.ә. | 147 174 | 152 904 | 12.5 | 12.5 | г.а.Шымкент |

26-кесте (жалғасы)

Таблица 26 (продолжение)

**АУРУХАНА ҰЙЫМДАРЫ КӨРСЕТЕТІН КӨМЕК КӨЛЕМІ
ОБЪЕМ ПОМОЩИ. ОКАЗЫВАЕМОЙ БОЛЬНИЧНЫМИ ОРГАНИЗАЦИЯМИ**

ДСМ жүйесі

Система МЗ

| Өңір | Аурухана ұйымдарына түскен ауыл тұрғындарының саны Число поступивших сельских жителей в больничные организации | | | | Регион |
|------------------------|---|---------|---|------|----------------------|
| | абсолюттік саны абсолютные числа | | 100 ауыл тұрғындарына шаққанда на 100 сельских жителей | | |
| | 2022 | 2023 | 2022 | 2023 | |
| Қазақстан Республикасы | 587 815 | 613 200 | 7.8 | 8.1 | Республика Казахстан |
| Абай | 20 297 | 21 489 | 8.4 | 9.1 | Область Абай |

| | | | | | |
|-------------|---------|---------|------|------|-----------------|
| Ақмола | 14 085 | 15 001 | 4.1 | 4.4 | Ақмолинская |
| Ақтөбе | 18 634 | 18 344 | 7.9 | 7.8 | Ақтөбинская |
| Алматы | 75 628 | 76 419 | 6.1 | 6.0 | Алматынская |
| Атырау | 13 159 | 13 357 | 4.3 | 4.3 | Атырауская |
| Б.Қазақстан | 21 940 | 22 768 | 7.3 | 7.6 | 3-Қазақстанская |
| Жамбыл | 50 589 | 53 668 | 7.3 | 7.8 | Жамбылская |
| Жетісу | 29 644 | 34 791 | 7.6 | 9.0 | Область Жетісу |
| Қарағанды | 13 221 | 13 034 | 6.2 | 6.2 | Қарағандинская |
| Қостанай | 28 263 | 27 620 | 8.8 | 8.8 | Қостанайская |
| Қызылорда | 53 568 | 57 627 | 12.2 | 12.9 | Қызылординская |
| Маңғыстау | 13 278 | 13 714 | 3.2 | 3.2 | Маңғыстауская |
| Павлодар | 12 333 | 11 413 | 5.5 | 5.2 | Павлодарская |
| С.Қазақстан | 19 404 | 19 477 | 7.0 | 7.2 | С-Қазақстанская |
| Түркістан | 186 151 | 197 624 | 11.7 | 12.2 | Түркістанская |
| Ұлытау | 3 610 | 2 948 | 7.8 | 6.4 | Область Ұлытау |
| Ш.Қазақстан | 14 011 | 13 906 | 5.6 | 5.7 | В-Қазақстанская |

27-кесте

Таблица 27

**ҰЙЫМДАРДЫҢ ТҮРІ БОЙЫНША ТӨСЕК-ОРЫНДАРДА ӨТКІЗІЛГЕН ЖЫЛДЫҚ ОРТАША КҮН САНЫ
СРЕДНЕЕ ЧИСЛО ДНЕЙ ЗАНЯТОСТИ КОЙКИ В ГОДУ
ПО ТИПАМ ОРГАНИЗАЦИЙ**

ДСМ жүйесі

Система МЗ

| Өңір | Ересектерге арналған облыстық ауруханалар Областные больницы для взрослых | | Балаларға арналған облыстық (республикалық) ауруханалар Областные (республиканские) больницы для детей | | Қалалық ауруханалар (клиниканы қосқанда) Городские больницы (включая клинические) | | Регион |
|------------------------|--|--------|---|-------|--|-------|----------------------|
| | 2022 | 2023 | 2022 | 2023 | 2022 | 2023 | |
| Қазақстан Республикасы | 261.5 | 354.0 | 315.5 | 316.0 | 284.5 | 309.0 | Республика Казахстан |
| Абай | 0.0 | 0.0 | 0.0 | 0.0 | 294.6 | 368 | Область Абай |
| Ақмола | 269.4 | 332.0 | 316.9 | 309.0 | 284.0 | 289.0 | Ақмолинская |
| Ақтөбе | 0.0 | 0.0 | 328.8 | 336.0 | 65.1 | 329.0 | Ақтөбинская |
| Алматы | 271.1 | 287.0 | 318.6 | 349.0 | 281.9 | 262.0 | Алматынская |
| Атырау | 124.9 | 318.0 | 347.8 | 349.0 | 0.0 | 0.0 | Атырауская |
| Б.Қазақстан | 221.8 | 247.0 | 365.0 | 368.0 | 268.2 | 289.0 | 3-Қазақстанская |
| Жамбыл | 302.7 | 300.0 | 310.5 | 319.0 | 289.0 | 190.0 | Жамбылская |
| Жетісу | 209.6 | 273.0 | 236.9 | 245.0 | 187.3 | 221.0 | Область Жетісу |
| Қарағанды | 290.9 | 303.0 | 355.6 | 321.0 | 266.3 | 287.0 | Қарағандинская |
| Қостанай | 222.5 | 277.0 | 263.1 | 298.0 | 248.7 | 272.0 | Қостанайская |
| Қызылорда | 365.8 | 1020.0 | 384.8 | 315.0 | 232.1 | 257.0 | Қызылординская |
| Маңғыстау | 293.6 | 357.0 | 411.3 | 380.0 | 268.9 | 268.0 | Маңғыстауская |
| Павлодар | 300.2 | 367.0 | 274.4 | 291.0 | 294.5 | 312.0 | Павлодарская |
| С.Қазақстан | 269.5 | 275.0 | 240.7 | 270.0 | 247.9 | 265.0 | С-Қазақстанская |
| Түркістан | 307.9 | 330.0 | 338.7 | 322.0 | 310.8 | 326.0 | Түркістанская |
| Ұлытау | 0.0 | 0.0 | 0.0 | 0.0 | 287.5 | 341.0 | Область Ұлытау |
| Ш.Қазақстан | 320.5 | 344.0 | 0.0 | 0.0 | 219.3 | 285.0 | В-Қазақстанская |
| Астана қ.э. | 0.0 | 0.0 | 0.0 | 0.0 | 321.2 | 336.0 | г.а. Астана |
| Алматы қ.э. | 0.0 | 0.0 | 0.0 | 0.0 | 309.2 | 419.0 | г.а. Алматы |
| Шымкент қ.э. | 0.0 | 0.0 | 0.0 | 0.0 | 331.9 | 338.0 | г.а.Шымкент |

| Өңір | Орталық аудандық ауруханалар – барлығы Центральные районные больницы – всего | | Ересектерге арналған туберкулезді ауруханалар Туберкулезные больницы для взрослых | | Ересектерге арналған инфекциялық ауруханалар Инфекционные больницы для взрослых | | Регион |
|------------------------|---|------|--|------|--|------|----------------------|
| | 2022 | 2023 | 2022 | 2023 | 2022 | 2023 | |
| Қазақстан Республикасы | 240.7 | 291 | 141.6 | 240 | 206.4 | 247 | Республика Казахстан |
| Абай | 262.0 | 0.0 | 90.4 | 281 | 313.3 | 0.0 | Область Абай |
| Ақмола | 232.9 | 0.0 | 268.1 | 311 | 0.0 | 0.0 | Ақмолинская |
| Ақтөбе | 272.3 | 0.0 | 0.0 | 0.0 | 180 | 129 | Актюбинская |
| Алматы | 256.3 | 285 | 0.0 | 0.0 | 0.0 | 0.0 | Алматинская |
| Атырау | 114.7 | 203 | 0.0 | 0.0 | 0.0 | 0.0 | Атырауская |
| Б.Қазақстан | 168.3 | 0.0 | 108.6 | 145 | 133 | 156 | З-Казахстанская |
| Жамбыл | 275.2 | 301 | 0.0 | 0.0 | 398.9 | 390 | Жамбылская |
| Жетісу | 273.4 | 257 | 0.0 | 221 | 0.0 | 0.0 | Область Жетісу |
| Қарағанды | 195.8 | 223 | 0.0 | 0.0 | 0.0 | 0.0 | Қарағандинская |
| Қостанай | 200.4 | 0.0 | 0.0 | 0.0 | 0.0 | 0.0 | Қостанайская |
| Қызылорда | 289.3 | 305 | 194.8 | 163 | 143.1 | 281 | Қызылординская |
| Маңғыстау | 202.9 | 216 | 0.0 | 0.0 | 0.0 | 0.0 | Маңғыстауская |
| Павлодар | 285.1 | 0.0 | 0.0 | 0.0 | 0.0 | 0.0 | Павлодарская |
| С.Қазақстан | 294 | 0.0 | 0.0 | 0.0 | 0.0 | 0.0 | С-Казахстанская |
| Түркістан | 244.3 | 318 | 0.0 | 0.0 | 0.0 | 0.0 | Туркестанская |
| Ұлытау | 173.5 | 263 | 0.0 | 0.0 | 0.0 | 0.0 | Область Ұлытау |
| Ш.Қазақстан | 203.5 | 0.0 | 0.0 | 0.0 | 0.0 | 0.0 | В-Казахстанская |
| Астана қ.э. | 0.0 | 0.0 | 0.0 | 324 | 0.0 | 233 | г.а. Астана |
| Алматы қ.э. | 0.0 | 0.0 | 0.0 | 0.0 | 209.8 | 295 | г.а. Алматы |
| Шымкент қ.э. | 0.0 | 0.0 | 0.0 | 0.0 | 209.5 | 278 | г.а.Шымкент |

| Өңір | Қалалық медициналық жедел жәрдем ауруханалары Городские больницы скорой медицинской помощи | | Перзентханалар Родильные дома | | Балалар қалалық ауруханалары Детские городские больницы | | Регион |
|------------------------|---|------|----------------------------------|------|--|------|----------------------|
| | 2022 | 2023 | 2022 | 2023 | 2022 | 2023 | |
| Қазақстан Республикасы | 290 | 389 | 320 | 324 | 334 | 342 | Республика Казахстан |
| Абай | 204 | 342 | 0.0 | 0.0 | 0.0 | 0.0 | Область Абай |
| Ақмола | 0.0 | 0.0 | 0.0 | 0.0 | 0.0 | 0.0 | Ақмолинская |
| Ақтөбе | 326 | 343 | 0.0 | 0.0 | 401 | 432 | Актюбинская |
| Алматы | 0.0 | 0.0 | 0.0 | 0.0 | 0.0 | 0.0 | Алматинская |
| Атырау | 0.0 | 0.0 | 279 | 274 | 0.0 | 0.0 | Атырауская |
| Б.Қазақстан | 0.0 | 0.0 | 0.0 | 0.0 | 0.0 | 0.0 | З-Казахстанская |
| Жамбыл | 0.0 | 0.0 | 0.0 | 0.0 | 0.0 | 0.0 | Жамбылская |
| Жетісу | 0.0 | 0.0 | 0.0 | 0.0 | 0.0 | 0.0 | Область Жетісу |
| Қарағанды | 0.0 | 0.0 | 0.0 | 0.0 | 170 | 223 | Қарағандинская |
| Қостанай | 0.0 | 0.0 | 0.0 | 0.0 | 0.0 | 0.0 | Қостанайская |
| Қызылорда | 0.0 | 0.0 | 0.0 | 0.0 | 0.0 | 0.0 | Қызылординская |
| Маңғыстау | 0.0 | 0.0 | 0.0 | 0.0 | 0.0 | 0.0 | Маңғыстауская |
| Павлодар | 0.0 | 0.0 | 0.0 | 0.0 | 0.0 | 0.0 | Павлодарская |
| С.Қазақстан | 0.0 | 0.0 | 0.0 | 0.0 | 0.0 | 0.0 | С-Казахстанская |
| Түркістан | 0.0 | 0.0 | 0.0 | 0.0 | 394 | 395 | Туркестанская |
| Ұлытау | 0.0 | 0.0 | 0.0 | 0.0 | 0.0 | 0.0 | Область Ұлытау |
| Ш.Қазақстан | 0.0 | 0.0 | 0.0 | 0.0 | 0.0 | 0.0 | В-Казахстанская |
| Астана қ.э. | 0.0 | 0.0 | 0.0 | 0.0 | 321 | 346 | г.а. Астана |
| Алматы қ.э. | 314 | 491 | 311 | 325 | 384 | 363 | г.а. Алматы |

| | | | | | | | |
|--------------|-----|-----|-----|-----|-----|-----|-------------|
| Шымкент қ.э. | 0.0 | 0.0 | 379 | 360 | 342 | 308 | г.а.Шымкент |
|--------------|-----|-----|-----|-----|-----|-----|-------------|

| Өңір | Туберкулезге қарсы диспансерлер Противотуберкулезные диспансеры | | Онкологиялық диспансерлер Онкологические диспансеры | | Тері-венерологиялық диспансерлер Кожно-венерологические диспансеры | | Регион |
|------------------------|--|------|--|------|---|------|----------------------|
| | 2022 | 2023 | 2022 | 2023 | 2022 | 2023 | |
| Қазақстан Республикасы | 213 | 220 | 319 | 321 | 261 | 258 | Республика Казахстан |
| Абай | 0.0 | 0.0 | 332 | 356 | 0.0 | 0.0 | Область Абай |
| Ақмола | 0.0 | 0.0 | 0.0 | 0.0 | 0.0 | 0.0 | Ақмолинская |
| Ақтөбе | 164 | 198 | 0.0 | 0.0 | 240 | 0.0 | Актюбинская |
| Алматы | 289 | 304 | 356 | 334 | 218 | 180 | Алматинская |
| Атырау | 202 | 181 | 363 | 402 | 268 | 296 | Атырауская |
| Б.Қазақстан | 5 | 0.0 | 207 | 268 | 277 | 313 | 3-Казахстанская |
| Жамбыл | 200 | 217 | 369 | 236 | 173 | 161 | Жамбылская |
| Жетісу | 0.0 | 0.0 | 215 | 250 | 253 | 282 | Область Жетісу |
| Қарағанды | 155 | 185 | 0.0 | 0.0 | 0.0 | 0.0 | Қарагандинская |
| Қостанай | 235 | 269 | 317 | 307 | 0.0 | 0.0 | Қостанайская |
| Қызылорда | 0.0 | 0.0 | 280 | 312 | 283 | 275 | Қызылординская |
| Маңғыстау | 124 | 127 | 302 | 237 | 220 | 234 | Маңғыстауская |
| Павлодар | 257 | 242 | 294 | 316 | 0.0 | 0.0 | Павлодарская |
| С.Қазақстан | 125 | 142 | 0.0 | 0.0 | 0.0 | 0.0 | С-Казахстанская |
| Түркістан | 332 | 310 | 0.0 | 0.0 | 303 | 287 | Туркестанская |
| Ұлытау | 0.0 | 147 | 0.0 | 0.0 | 0.0 | 0.0 | Область Ұлытау |
| Ш.Қазақстан | 150 | 149 | 346 | 346 | 0.0 | 0.0 | В-Казахстанская |
| Астана қ.э. | 0.0 | 0.0 | 0.0 | 0.0 | 0.0 | 0.0 | г.а. Астана |
| Алматы қ.э. | 335 | 299 | 341 | 375 | 303 | 286 | г.а. Алматы |
| Шымкент қ.э. | 0.0 | 0.0 | 431 | 437 | 0.0 | 0.0 | г.а.Шымкент |

| Өңір | Психоневрологиялық диспансерлер Психоневрологические диспансеры | | Наркологиялық диспансерлер Наркологические диспансеры | | Регион |
|------------------------|--|------|--|------|----------------------|
| | 2022 | 2023 | 2022 | 2023 | |
| Қазақстан Республикасы | 300 | 303 | 296 | 303 | Республика Казахстан |
| Абай | 0.0 | 0.0 | 0.0 | 0.0 | Область Абай |
| Ақмола | 0.0 | 0.0 | 0.0 | 0.0 | Ақмолинская |
| Ақтөбе | 302 | 303 | 0.0 | 0.0 | Актюбинская |
| Алматы | 273 | 282 | 0.0 | 0.0 | Алматинская |
| Атырау | 0.0 | 0.0 | 0.0 | 0.0 | Атырауская |
| Б.Қазақстан | 0.0 | 0.0 | 0.0 | 0.0 | 3-Казахстанская |
| Жамбыл | 0.0 | 0.0 | 346 | 325 | Жамбылская |
| Жетісу | 0.0 | 0.0 | 0.0 | 0.0 | Область Жетісу |
| Қарағанды | 253 | 277 | 0.0 | 0.0 | Қарагандинская |
| Қостанай | 0.0 | 0.0 | 260 | 284 | Қостанайская |
| Қызылорда | 0.0 | 0.0 | 0.0 | 0.0 | Қызылординская |
| Маңғыстау | 244 | 257 | 0.0 | 0.0 | Маңғыстауская |
| Павлодар | 327 | 339 | 0.0 | 0.0 | Павлодарская |
| С.Қазақстан | 287 | 294 | 0.0 | 0.0 | С-Казахстанская |
| Түркістан | 286 | 317 | 0.0 | 0.0 | Туркестанская |
| Ұлытау | 0.0 | 0.0 | 0.0 | 0.0 | Область Ұлытау |
| Ш.Қазақстан | 332 | 293 | 0.0 | 0.0 | В-Казахстанская |
| Астана қ.э. | 0.0 | 0.0 | 0.0 | 0.0 | г.а. Астана |

| | | | | | |
|--------------|-----|-----|-----|-----|-------------|
| Алматы қ.э. | 383 | 337 | 0.0 | 0.0 | г.а. Алматы |
| Шымкент қ.э. | 0.0 | 0.0 | 0.0 | 0.0 | г.а.Шымкент |

28-кесте

Таблица 28

**ТӨСЕК-ОРЫН БЕЙІНДЕРІ БОЙЫНША ТӨСЕК-ОРЫНДАРДА ӨТКІЗІЛГЕН
ЖЫЛДЫҚ ОРТАША КҮН САНЫ
СРЕДНЕЕ ЧИСЛО ДНЕЙ ЗАНЯТОСТИ КОЙКИ В ГОДУ
ПО ПРОФИЛЯМ КОЕК**

ДСМ жүйесі

Система МЗ

| Өңір | Барлық төсек-орындар Всех коек | | терапевтік терапевтических | | Туберкулез ауруларына арналған (ересектер мен балалар) Для больных туберкулезом (взрослых и детей) | | Регион | | |
|-------------------------|--------------------------------------|------|---------------------------------|------|--|------|---------------------------------|------|----------------------|
| | 2022 | 2023 | 2022 | 2023 | 2022 | 2023 | | | |
| Қазақстан Республикасы | 271 | 299 | 295 | 323 | 238 | 244 | Республика Казахстан | | |
| Абай | 248 | 302 | 376 | 325 | 117 | 198 | Область Абай | | |
| Ақмола | 266 | 292 | 317 | 314 | 293 | 318 | Ақмолинская | | |
| Ақтөбе | 273 | 286 | 336 | 364 | 189 | 206 | Актюбинская | | |
| Алматы | 267 | 272 | 304 | 350 | 294 | 280 | Алматинская | | |
| Атырау | 182 | 289 | 242 | 265 | 236 | 210 | Атырауская | | |
| Б.Қазақстан | 208 | 230 | 238 | 253 | 168 | 192 | З-Казахстанская | | |
| Жамбыл | 284 | 253 | 314 | 353 | 184 | 220 | Жамбылская | | |
| Жетісу | 235 | 248 | 240 | 301 | 0 | 274 | Область Жетісу | | |
| Қарағанды | 256 | 275 | 266 | 295 | 189 | 194 | Қарагандинская | | |
| Қостанай | 236 | 268 | 279 | 293 | 272 | 280 | Костанайская | | |
| Қызылорда | 276 | 368 | 318 | 339 | 175 | 175 | Қызылординская | | |
| Маңғыстау | 283 | 292 | 260 | 293 | 124 | 127 | Мангыстауская | | |
| Павлодар | 292 | 314 | 304 | 341 | 310 | 277 | Павлодарская | | |
| С.Қазақстан | 222 | 248 | 243 | 271 | 137 | 169 | С-Казахстанская | | |
| Түркістан | 290 | 315 | 352 | 409 | 338 | 313 | Туркестанская | | |
| Ұлытау | 291 | 312 | 431 | 545 | 0 | 147 | Область Ұлытау | | |
| Ш.Қазақстан | 273 | 296 | 282 | 298 | 224 | 182 | В-Казахстанская | | |
| Астана қ.э. | 303 | 330 | 247 | 218 | 280 | 340 | г.а.Астана | | |
| Респ. ұйымдар Алматы қ. | 322 | 363 | 266 | 277 | 334 | 343 | Респ. организации г.Алматы | | |
| Алматы қ.э. | 313 | 331 | 310 | 389 | 0 | 0 | г.а.Алматы | | |
| Шымкент қ.э. | 271 | 299 | 295 | 323 | 238 | 244 | г.а.Шымкент | | |
| Өңір | хирургиялық хирургических | | | | отоларингологиялық отоларингологических | | | | Регион |
| | ересектерге арналған для взрослых | | балаларға арналған для детей | | ересектерге арналған для взрослых | | балаларға арналған для детей | | |
| | 2022 | 2023 | 2022 | 2023 | 2022 | 2023 | 2022 | 2023 | |
| Қазақстан Республикасы | 300 | 302 | 358 | 348 | 306 | 304 | 366 | 369 | Республика Казахстан |
| Абай | 304 | 318 | 386 | 464 | 192 | 345 | 424 | 507 | Область Абай |
| Ақмола | 281 | 288 | 311 | 275 | 393 | 401 | 291 | 338 | Ақмолинская |
| Ақтөбе | 311 | 260 | 376 | 425 | 351 | 364 | 474 | 595 | Актюбинская |
| Алматы | 317 | 310 | 242 | 258 | 138 | 226 | 314 | 404 | Алматинская |
| Атырау | 248 | 252 | 313 | 268 | 368 | 377 | 447 | 442 | Атырауская |
| Б.Қазақстан | 221 | 241 | 380 | 384 | 266 | 261 | 456 | 424 | З-Казахстанская |
| Жамбыл | 328 | 279 | 400 | 354 | 235 | 148 | 350 | 298 | Жамбылская |
| Жетісу | 221 | 244 | 242 | 243 | 163 | 320 | 122 | 348 | Область Жетісу |
| Қарағанды | 302 | 284 | 556 | 378 | 455 | 450 | 323 | 318 | Қарагандинская |
| Қостанай | 279 | 295 | 198 | 209 | 125 | 207 | 209 | 261 | Костанайская |

| | | | | | | | | | |
|-------------------------|-----|-----|-----|-----|-----|-----|-----|-----|----------------------------|
| Қызылорда | 317 | 334 | 444 | 417 | 76 | 96 | 771 | 589 | Қызылординская |
| Маңғыстау | 396 | 381 | 418 | 412 | 417 | 487 | 745 | 406 | Маңғыстауская |
| Павлодар | 301 | 329 | 315 | 322 | 337 | 358 | 276 | 311 | Павлодарская |
| С.Қазақстан | 251 | 249 | 208 | 342 | 264 | 343 | 281 | 333 | С-Казахстанская |
| Түркістан | 338 | 364 | 330 | 356 | 207 | 232 | 311 | 380 | Туркестанская |
| Ұлытау | 335 | 481 | 198 | 203 | 114 | 169 | 155 | 211 | Область Ұлытау |
| Ш.Қазақстан | 296 | 312 | 368 | 430 | 391 | 452 | 484 | 484 | В-Казахстанская |
| Астана қ.э. | 335 | 357 | 312 | 329 | 376 | 355 | 400 | 381 | г.а.Астана |
| Респ. ұйымдар Алматы қ. | 471 | 341 | 431 | 430 | 504 | 272 | 301 | 283 | Респ. организации г.Алматы |
| Алматы қ.э. | 346 | 324 | 461 | 312 | 528 | 308 | 367 | 333 | г.а.Алматы |
| Шымкент қ.э. | 348 | 302 | 468 | 348 | 345 | 304 | 298 | 369 | г.а.Шымкент |

| Өңір | инфекциялық инфекционных | | | | ересектерге және балаларға арналған психиатриялық психиатрических для взрослых и детей | | Регион |
|-------------------------|--------------------------------------|------|---------------------------------|------|---|------|----------------------------|
| | ересектерге арналған для взрослых | | балаларға арналған для детей | | 2022 | 2023 | |
| | 2022 | 2023 | 2022 | 2023 | | | |
| Қазақстан Республикасы | 115 | 192 | 286 | 291 | 308 | 296 | Республика Казахстан |
| Абай | 98 | 246 | 1 020 | 414 | 0 | 263 | Область Абай |
| Ақмола | 128 | 136 | 261 | 270 | 300 | 310 | Ақмолинская |
| Ақтөбе | 69 | 152 | 273 | 139 | 312 | 297 | Актюбинская |
| Алматы | 216 | 241 | 302 | 319 | 312 | 311 | Алматинская |
| Атырау | 26 | 119 | 342 | 295 | 313 | 322 | Атырауская |
| Б.Қазақстан | 64 | 77 | 291 | 292 | 242 | 242 | З-Казахстанская |
| Жамбыл | 173 | 305 | 424 | 383 | 339 | 317 | Жамбылская |
| Жетісу | 224 | 166 | 297 | 265 | 0 | 172 | Область Жетісу |
| Қарағанды | 116 | 96 | 193 | 202 | 231 | 240 | Қарағандинская |
| Қостанай | 74 | 157 | 262 | 254 | 298 | 330 | Қостанайская |
| Қызылорда | 124 | 205 | 213 | 265 | 325 | 270 | Қызылординская |
| Маңғыстау | 114 | 124 | 344 | 303 | 249 | 264 | Маңғыстауская |
| Павлодар | 199 | 277 | 391 | 304 | 277 | 345 | Павлодарская |
| С.Қазақстан | 70 | 93 | 171 | 198 | 333 | 281 | С-Казахстанская |
| Түркістан | 168 | 336 | 314 | 456 | 337 | 305 | Туркестанская |
| Ұлытау | 70 | 571 | 171 | 182 | 289 | 241 | Область Ұлытау |
| Ш.Қазақстан | 67 | 186 | 281 | 275 | 327 | 285 | В-Казахстанская |
| Астана қ.э. | 179 | 119 | 300 | 347 | 351 | 350 | г.а.Астана |
| Респ. ұйымдар Алматы қ. | 186 | 269 | 262 | 275 | 389 | 305 | Респ. организации г.Алматы |
| Алматы қ.э. | 197 | 280 | 247 | 285 | 349 | 353 | г.а.Алматы |
| Шымкент қ.э. | 115 | 192 | 286 | 291 | 308 | 296 | г.а.Шымкент |

| Өңір | офтальмологиялық офтальмологических | | | | ересектерге және балаларға арналған онкологиялық онкологических для взрослых и детей | | Регион |
|------------------------|--|------|---------------------------------|------|---|------|----------------------|
| | ересектерге арналған для взрослых | | балаларға арналған для детей | | 2022 | 2023 | |
| | 2022 | 2023 | 2022 | 2023 | | | |
| Қазақстан Республикасы | 275 | 318 | 339 | 326 | 318 | 340 | Республика Казахстан |
| Абай | 0 | 0 | 0 | 0 | 313 | 412 | Область Абай |
| Ақмола | 366 | 381 | 62 | 172 | 237 | 270 | Ақмолинская |
| Ақтөбе | 201 | 288 | 0 | 0 | 269 | 275 | Актюбинская |
| Алматы | 137 | 206 | 398 | 692 | 442 | 410 | Алматинская |

| | | | | | | | |
|----------------------------|-------|-----|-----|-----|-----|-----|-------------------------------|
| Атырау | 417 | 404 | 204 | 146 | 417 | 480 | Атырауская |
| Б.Қазақстан | 1 441 | 90 | 18 | 16 | 302 | 281 | 3-Казахстанская |
| Жамбыл | 0 | 0 | 0 | 0 | 360 | 298 | Жамбылская |
| Жетісу | 192 | 221 | 9 | 16 | 301 | 369 | Область Жетісу |
| Қарағанды | 436 | 565 | 50 | 23 | 322 | 350 | Қарағандинская |
| Қостанай | 255 | 247 | 67 | 116 | 319 | 289 | Қостанайская |
| Қызылорда | 398 | 503 | 68 | 158 | 277 | 316 | Қызылординская |
| Маңғыстау | 236 | 200 | 235 | 200 | 305 | 208 | Маңғыстауская |
| Павлодар | 541 | 541 | 244 | 240 | 263 | 315 | Павлодарская |
| С.Қазақстан | 0 | 0 | 0 | 0 | 239 | 239 | С-Казахстанская |
| Түркістан | 169 | 245 | 501 | 395 | 265 | 339 | Туркестанская |
| Ұлытау | 316 | 312 | 0 | 0 | 0 | 140 | Область Ұлытау |
| Ш.Қазақстан | 273 | 313 | 535 | 511 | 349 | 347 | В-Казахстанская |
| Астана қ.ә. | 326 | 366 | 341 | 429 | 326 | 351 | г.а.Астана |
| Респ. ұйымдар Алматы қ. | 223 | 257 | 512 | 428 | 292 | 385 | Респ. организации г.Алматы |
| Алматы қ.ә. | 0 | 0 | 0 | 0 | 490 | 478 | г.а.Алматы |
| Шымкент қ.ә. | 275 | 318 | 339 | 326 | 318 | 340 | г.а.Шымкент |

| Өңір | тері-венерологиялық дерматовенерологических | | | | соматикалық педиатриялық педиатрических соматических | | Регион |
|----------------------------|--|------|---------------------------------|------|---|------|-------------------------------|
| | ересектерге арналған для взрослых | | балаларға арналған для детей | | 2022 | 2023 | |
| | 2022 | 2023 | 2022 | 2023 | | | |
| Қазақстан Республикасы | 263 | 275 | 354 | 368 | 277 | 290 | Республика Казахстан |
| Абай | 318 | 333 | 257 | 481 | 340 | 293 | Область Абай |
| Ақмола | 312 | 354 | 306 | 315 | 247 | 279 | Ақмолинская |
| Ақтөбе | 249 | 367 | 232 | 280 | 340 | 390 | Ақтөбинская |
| Алматы | 218 | 180 | 0 | 0 | 245 | 217 | Алматинская |
| Атырау | 228 | 218 | 373 | 500 | 183 | 222 | Атырауская |
| Б.Қазақстан | 226 | 236 | 479 | 554 | 252 | 215 | 3-Казахстанская |
| Жамбыл | 143 | 128 | 332 | 340 | 308 | 310 | Жамбылская |
| Жетісу | 253 | 292 | 0 | 95 | 231 | 250 | Область Жетісу |
| Қарағанды | 396 | 351 | 403 | 435 | 229 | 234 | Қарағандинская |
| Қостанай | 186 | 273 | 499 | 466 | 245 | 269 | Қостанайская |
| Қызылорда | 283 | 316 | 0 | 69 | 278 | 436 | Қызылординская |
| Маңғыстау | 229 | 238 | 165 | 0 | 184 | 179 | Маңғыстауская |
| Павлодар | 254 | 324 | 0 | 0 | 309 | 308 | Павлодарская |
| С.Қазақстан | 241 | 231 | 349 | 350 | 250 | 236 | С-Казахстанская |
| Түркістан | 246 | 240 | 377 | 352 | 311 | 329 | Туркестанская |
| Ұлытау | 195 | 197 | 0 | 0 | 277 | 407 | Область Ұлытау |
| Ш.Қазақстан | 223 | 281 | 601 | 969 | 315 | 317 | В-Казахстанская |
| Астана қ.ә. | 358 | 388 | 0 | 314 | 337 | 425 | г.а.Астана |
| Респ. ұйымдар Алматы қ. | 242 | 255 | 353 | 432 | 349 | 310 | Респ. организации г.Алматы |
| Алматы қ.ә. | 0 | 0 | 0 | 0 | 296 | 289 | г.а.Алматы |
| Шымкент қ.ә. | 263 | 275 | 354 | 368 | 277 | 290 | г.а.Шымкент |

**ЖЕКЕЛЕГЕН АУРУЛАР БОЙЫНША СТАЦИОНАРДАН ЕМДЕЛІП ШЫҚҚАН СЫРҚАТТАРДЫҢ ӨТКІЗГЕН
ОРТАША КҮН ҰЗАҚТЫҒЫ МЕН ӨЛІМ-ЖІТІМ КӨРСЕТКІШТЕРІ
СРЕДНЯЯ ДЛИТЕЛЬНОСТЬ ЛЕЧЕНИЯ ВЫПИСАННЫХ БОЛЬНЫХ ИЗ СТАЦИОНАРА**

ДСМ жүйесі

Система МЗ

| Аурудың аталуы | Стационардан емделіп шыққан сырқаттардың өткізген орташа күн ұзақтығы 18& Средняя длительность лечения в стационаре выписанных больных 18& | | Емделіп шыққан сырқаттардың санымен салыстырғандағы өлім-жітім көрсеткіші % 18& Летальность в % к числу выбывших больных 18& | | Стационардан емделіп шыққан сырқаттардың өткізген орташа күн ұзақтығы Средняя длительность лечения в стационаре выписанных больных 15-17 | | Емделіп шыққан сырқаттардың санымен салыстырғандағы өлім-жітім көрсеткіші % 15-17 Летальность в % к числу выбывших больных 15-17 | | Нозологиялық болезней |
|--|---|------|---|------|---|-------|---|------|--|
| | 2022 | 2023 | 2022 | 2023 | 2022 | 2023 | 2022 | 2023 | |
| БАРЛЫҒЫ оның ішінде: | 8.8 | 8.8 | 1.4 | 1.2 | 8.7 | 8.3 | 0.2 | 0.2 | ВСЕГО в том числе: |
| инфекциялық ішек аурулары | 5.3 | 5.4 | 0.1 | 0.1 | 5.4 | 5.5 | 0.0 | 0 | кишечные инфекционные болезни |
| тыныс ағзаларының туберкулезі | 82.5 | 82.8 | 2.5 | 1.8 | 119.1 | 121.9 | 0.0 | 0 | туберкулез органов дыхания |
| инфекциялық гепатит | 11.4 | 12 | 0.5 | 0.4 | 12.0 | 11.7 | 0.0 | 0 | инфекционный гепатит |
| кәтерлі ісіктер | 9.4 | 9.7 | 1.5 | 1.6 | 16.8 | 17.5 | 2.1 | 2.4 | злокачественные новообразования |
| қантты диабет | 8.2 | 8.3 | 2.1 | 1.6 | 8.3 | 8.6 | 0.1 | 0.1 | сахарный диабет |
| жеке нервтердің, нерв түбірлерінің және өрімдерінің аурулары | 8.4 | 8.5 | 1.4 | 0.5 | 8.5 | 10.7 | 0.2 | 0.3 | болезни нервов, нервных корешков и сплетений |
| глаукома | 7.4 | 7.1 | 0.0 | 0.0 | 0.0 | 7 | 0.0 | 0.0 | глаукома |
| жіті құздамалдық қызба | 8.3 | 8.6 | 5.0 | 0 | 9.8 | 10.5 | 0.0 | 0 | острая ревматическая лихорадка |
| жүректің созылмалы құздамалық аурулары | 11.0 | 10.6 | 4.0 | 2.5 | 10.5 | 10.8 | 0.0 | 0 | хронические ревматические болезни сердца |
| қан қысымының жоғарлауымен сипатталатын аурулар | 7.9 | 7.7 | 0.1 | 0.1 | 0.0 | 0.0 | 0.0 | 0.0 | Болезни, характеризующиеся повышенным кровяным давлением |
| миокардтың жіті инфаркті | 8.9 | 9.6 | 5.7 | 5.5 | 0.0 | 0.0 | 0.0 | 0.0 | острый инфаркт миокарда |
| пневмония | 8.6 | 9 | 6.0 | 4.3 | 8.0 | 8.1 | 0.8 | 0.3 | пневмония |
| демікпе | 7.9 | 8.6 | 0.3 | 0.5 | 7.8 | 6.7 | 0.0 | 0 | астма |
| асқазанның және ұлтабардың ойық жарасы | 7.5 | 7.9 | 4.5 | 4.3 | 8.6 | 8.2 | 0.4 | 0 | язва желудка и 12-ти перстной кишки |
| асқазанның және ұлтабардың қабынуы | 7.1 | 6.7 | 0.0 | 0 | 7.5 | 7.7 | 0.0 | 0 | гастрит и дуоденит |
| өт-тас ауруы, өт қабының қабынуы, өт өзегінің қабынуы | 6.9 | 6.9 | 0.4 | 0.4 | 8.0 | 7.4 | 0.0 | 0 | желчнокаменная болезнь,холецистит,холангит |
| гломерулалық (шумақтық) аурулар | 9.2 | 9.7 | 5.3 | 5 | 14.2 | 13 | 0.3 | 0.5 | гломерулярные болезни |

| | | | | | | | | | |
|--|------|------|-----|-----|-----|-----|-----|-----|---|
| бүйректің түтікшеинтерстициалды аурулары | 7.3 | 7.4 | 0.7 | 0.7 | 7.6 | 7.6 | 0.0 | 0 | тубулоинтерстициальные болезни почек |
| дәнекер тіннің жүйелік зақымдануы | 8.4 | 8.6 | 1.0 | 0.6 | 7.6 | 6.8 | 1.0 | 0.2 | система поражения соединительной ткани |
| күйіктер | 12.3 | 12.4 | 3.8 | 4.2 | 8.5 | 9.5 | 0.0 | 0.6 | ожоги |
| дәрілік заттар, дәрі-дәрмектер мен биологиялық және негізінен медицинаға арналмаған заттардың уыттық әсері, сыртқы себептер ықпалдарының өзге және анықталмаған әсерлері | 4.5 | 4.8 | 5.2 | 4.9 | 4.2 | 4.5 | 0.1 | 0.9 | отравления лекарственными средствами и биологическими веществами токсического действия веществ, преимущественно немедицинского назначения, другие и неуточненные эффекты воздействия внешних причин |

| Аурудың аталуы | Стационардан емделіп шыққан сырқаттардың өткізген орташа күн ұзақтығы 0-14 Средняя длительность лечения в стационаре выписанных больных 0-14 | | Емделіп шыққан сырқаттардың санымен салыстырғандағы өлім-жітім көрсеткіші % Летальность в % к числу выбывших больных 0-14 | | Нозологиялық болезней |
|--|---|-------|--|------|--|
| | 2022 | 2023 | 2022 | 2023 | |
| БАРЛЫҒЫ оның ішінде: | 7.2 | 7.1 | 0.5 | 0.4 | Всего в том числе: |
| инфекциялық ішек аурулары | 5.3 | 5.4 | 0.0 | 0.0 | кишечные инфекционные заболевания |
| тыныс ағзаларының туберкулезі | 109.8 | 133.1 | 0.4 | 1.3 | туберкулез органов дыхания |
| инфекциялық гепатит | 11.4 | 11.1 | 1.7 | 0.0 | инфекционный гепатит |
| қантты диабет | 8.1 | 8.5 | 0.1 | 0.1 | сахарный диабет |
| балалардың церебралдық сал ауруы | 11.4 | 11.1 | 0.9 | 0.4 | детский церебральный паралич |
| жіті құздамалдық қызба | 9.5 | 9.9 | 0.0 | 0.0 | острая ревматическая лихорадка |
| жүректің созылмалы құздамалық аурулары | 11.5 | 10.2 | 0.0 | 0.0 | хронические ревматические болезни сердца |
| жоғарғы және төменгі тыныс жолдарының жіті респираторлық жұқпалары | 5.8 | 6.0 | 0.0 | 0.0 | острые респираторные инфекции верхних и нижних дыхательных путей |
| пневмония | 7.4 | 7.3 | 0.2 | 0.2 | пневмония |
| бронхтың созылмалы, анықталмаған созылмалы қабынуы, ауа кернеу | 7.8 | 7.7 | 0.0 | 0.0 | бронхит хронический и неуточненный, эмфизема |
| демкіпе | 7.7 | 7.1 | 0.0 | 0.0 | астма |
| асқазанның және ұлтабардың ойық жарасы | 8.7 | 8.5 | 0.0 | 0.0 | язва желудка и двенадцатиперстной кишки |
| асқазанның және ұлтабардың қабынуы | 6.3 | 6.9 | 0.0 | 0.0 | гастрит и дуоденит |
| өт-тас ауруы, өт қабының қабынуы, өт өзегінің қабынуы | 7.5 | 7.4 | 0.0 | 0.0 | желчнокаменная болезнь, холецистит, холангит |

| | | | | | |
|--|------|------|-----|-----|--------------------------------------|
| гломерулалық (шумақтық) аурулар | 11.7 | 11.6 | 0.5 | 0.4 | гломерулярные болезни |
| бүйректің түтікшеинтерстициалды аурулары | 7.9 | 7.9 | 0.1 | 0.0 | тубулоинтерстициальные болезни почек |
| күйіктер | 8.9 | 8.9 | 0.4 | 0.3 | ожоги |

30-кесте

Таблица 30

**СЫРҚАТТАРДЫҢ ОБЛЫСТАР БОЙЫНША СТАЦИОНАРДА ӨТКІЗГЕН ОРТАША КҮН ҰЗАҚТЫҒЫ МЕН ӨЛІМ-ЖІТІМ КӨРСЕТКІШТЕРІ
СРЕДНЯЯ ДЛИТЕЛЬНОСТЬ ЛЕЧЕНИЯ ВЫПИСАННЫХ БОЛЬНЫХ ИЗ СТАЦИОНАРА И ЛЕТАЛЬНОСТЬ В РАЗРЕЗЕ ОБЛАСТЕЙ**

ДСМ жүйесі

Система МЗ

| Өңір | 18& | | | | 15-17 | | | | 0-14 | | | | Регион |
|------------------------|--|------|--|------|--|------|--|------|--|------|--|------|----------------------|
| | Сырқаттардың стационарда өткізген орташа күн ұзақтығы Средняя длительность лечения в стационаре | | Емделіп шыққандардың санымен салыстырғандағы өлім-жітім көрсеткіші % Летальность в % к числу выбывших | | Сырқаттардың стационарда өткізген орташа күн ұзақтығы Средняя длительность лечения в стационаре | | Емделіп шыққандардың санымен салыстырғандағы өлім-жітім көрсеткіші % Летальность в % к числу выбывших | | Сырқаттардың стационарда өткізген орташа күн ұзақтығы Средняя длительность лечения в стационаре | | Емделіп шыққандардың санымен салыстырғандағы өлім-жітім көрсеткіші % Летальность в % к числу выбывших | | |
| | 2022 | 2023 | 2022 | 2023 | 2022 | 2023 | 2022 | 2023 | 2022 | 2023 | 2022 | 2023 | |
| Қазақстан Республикасы | 8.8 | 8.8 | 1.4 | 1.2 | 8.7 | 8.3 | 0.2 | 0.2 | 7.2 | 7.1 | 0.5 | 0.4 | Республика Казахстан |
| Абай | 7.4 | 8.9 | 1.6 | 1.4 | 8.6 | 8.9 | 0.1 | 0.3 | 7.0 | 7.2 | 0.3 | 0.2 | Область Абай |
| Ақмола | 10.2 | 10.1 | 1.4 | 1.2 | 9.1 | 8.2 | 0.2 | 0.3 | 7.6 | 7.5 | 0.2 | 0.2 | Ақмолинская |
| Ақтөбе | 8.1 | 8 | 1.3 | 1.2 | 9.8 | 8.5 | 0.2 | 0.4 | 6.7 | 6.9 | 0.6 | 0.6 | Актюбинская |
| Алматы | 12.7 | 10.1 | 1.4 | 1.3 | 9.7 | 8.3 | 0.4 | 0.3 | 6.9 | 6.9 | 1.2 | 1 | Алматинская |
| Атырау | 9.0 | 8.7 | 1.3 | 1.1 | 9.0 | 8.2 | 0.1 | 0.1 | 6.3 | 6.6 | 0.9 | 0.7 | Атырауская |
| Б.Қазақстан | 8.5 | 8.8 | 1.6 | 1.4 | 8.8 | 8.2 | 0.3 | 0.3 | 6.8 | 6.5 | 0.5 | 0.4 | 3-Казахстанская |
| Жамбыл | 8.9 | 9.2 | 1.0 | 0.9 | 9.0 | 7.8 | 0.3 | 0.4 | 8.1 | 7.9 | 0.4 | 0.4 | Жамбылская |
| Жетісу | 7.2 | 8 | 1.1 | 1 | 7.4 | 8 | 0.1 | 0.1 | 7.1 | 7 | 0.5 | 0.4 | Область Жетісу |
| Қарағанды | 8.8 | 8.9 | 1.9 | 1.6 | 8.5 | 8.6 | 0.1 | | 7.3 | 7.5 | 0.4 | 0.3 | Қарағандинская |
| Қостанай | 10.0 | 10.2 | 2.5 | 2.2 | 9.8 | 8.9 | 0.1 | 0.2 | 7.6 | 7.5 | 0.5 | 0.4 | Қостанайская |
| Қызылорда | 10.1 | 10 | 1.0 | 1 | 13.7 | 9.9 | 0.2 | 0.2 | 8.3 | 7.9 | 0.5 | 0.4 | Қызылординская |
| Маңғыстау | 7.3 | 7.3 | 1.2 | 1.1 | 7.5 | 8.4 | 0.2 | 0.1 | 6.8 | 7.1 | 0.7 | 0.7 | Маңғыстауская |
| Павлодар | 10.3 | 10.4 | 2.1 | 1.7 | 9.2 | 8.9 | 0.2 | 0.1 | 7.8 | 7.8 | 0.3 | 0.2 | Павлодарская |
| С.Қазақстан | 8.6 | 8.8 | 2.0 | 1.8 | 7.3 | 7.4 | 0.2 | | 6.8 | 6.8 | 0.3 | 0.2 | С-Казахстанская |
| Түркістан | 7.5 | 7.7 | 0.6 | 0.6 | 8.3 | 8.1 | 0.2 | 0.3 | 6.8 | 7.1 | 0.6 | 0.5 | Түркестанская |
| Ұлытау | 7.7 | 8.3 | 1.8 | 1.8 | 7.7 | 8.7 | 0.2 | 0.3 | 6.9 | 7.8 | 0.6 | 0.3 | Область Ұлытау |
| Ш.Қазақстан | 11.5 | 10.2 | 2.2 | 1.8 | 8.6 | 7.9 | 0.1 | 0.1 | 7.1 | 7 | 0.3 | 0.3 | В-Казахстанская |

| | | | | | | | | | | | | | |
|--------------|-----|-----|-----|-----|-----|-----|-----|-----|-----|-----|-----|-----|-------------|
| Астана қ.э. | 7.6 | 7.8 | 0.9 | 0.8 | 8.6 | 8.6 | 0.1 | 0.2 | 6.9 | 6.9 | 0.5 | 0.5 | г.а. Астана |
| Алматы қ.э. | 8.5 | 8.7 | 1.5 | 1.2 | 8.8 | 8.1 | 0.3 | 0.2 | 7.5 | 6.9 | 0.4 | 0.4 | г.а. Алматы |
| Шымкент қ.э. | 7.4 | 7.8 | 1.1 | 1 | 7.5 | 7.1 | 0.5 | 0.4 | 6.1 | 6.2 | 0.7 | 0.6 | г.а.Шымкент |

**СЫРҚАТТЫҢ ТӨСЕК-ОРЫНДА ӨТКІЗГЕН ОРТАША КҮН САНЫ ЖӘНЕ ТӨСЕК-ОРЫН АЙНАЛЫМЫ
ОБОРОТ КОЙКИ И СРЕДНЕЕ ЧИСЛО ДНЕЙ ПРЕБЫВАНИЯ БОЛЬНОГО НА КОЙКЕ**

ДСМ жүйесі

Система МЗ

| Төсек-орындар бейіні | Төсек-орын айналымы *) Оборот койки *) | | Сырқаттың төсек-орында өткізген орташа күн саны Среднее число дней пребывания больного на койке | | Профили коек |
|---|---|------|--|------|--|
| | 2022 | 2023 | 2022 | 2023 | |
| жалпы | 32.4 | 48.8 | 9.6 | 9.3 | общие |
| терапевтік | 39.3 | 42.2 | 7.5 | 7.6 | терапевтические |
| ересектерге арналған кардиологиялық | 40.4 | 40.4 | 7.7 | 8.6 | кардиологические для взрослых |
| балаларға арналған | 38.0 | 36.0 | 8.6 | 8.2 | для детей |
| ересектерге арналған гастроэнтерологиялық | 38.5 | 40.6 | 7.8 | 7.9 | гастроэнтерологические для взрослых |
| балаларға арналған | 56.4 | 57.7 | 7.0 | 6.8 | для детей |
| ересектерге арналған аллергологиялық | 44.3 | 44.5 | 6.4 | 6.4 | аллергологические для взрослых |
| балаларға арналған | 54.3 | 53.7 | 6.2 | 5.8 | для детей |
| ересектерге арналған эндокринологиялық | 40.0 | 38.5 | 7.8 | 7.8 | эндокринологические для взрослых |
| балаларға арналған | 40.1 | 39.8 | 8.4 | 8.6 | для детей |
| ересектерге арналған инфекциялық | 17.1 | 28.9 | 6.7 | 6.6 | инфекционные для взрослых |
| балаларға арналған | 50.8 | 51.8 | 5.6 | 5.6 | для детей |
| ересектерге арналған гематологиялық | 28.1 | 27.7 | 9.6 | 10.4 | гематологические для взрослых |
| балаларға арналған | 33.4 | 34.8 | 11.1 | 11.0 | для детей |
| ересектерге арналған нефрологиялық | 36.4 | 33.3 | 8.8 | 8.9 | нефрологические для взрослых |
| балаларға арналған | 34.2 | 35.4 | 10.3 | 10.3 | для детей |
| ересектерге арналған хирургиялық | 41.6 | 41.7 | 7.2 | 7.2 | хирургические для взрослых |
| балаларға арналған | 63.1 | 57.6 | 5.9 | 6.0 | для детей |
| жаңа туғандарға арналған хирургиялық | 24.4 | 18.4 | 11.3 | 11.7 | хирургические для новорожденных |
| ересектерге арналған нейрохирургиялық | 33.1 | 32.5 | 9.2 | 9.4 | нейрохирургические для взрослых |
| балаларға арналған | 42.1 | 43.0 | 7.9 | 7.2 | для детей |
| нейротамырлық | 25.6 | 28.4 | 11.2 | 11.6 | нейрососудистые |
| ересектерге арналған торакалды хирургиялық | 15.9 | 14.2 | 10.8 | 12.5 | торакальной хирургии для взрослых |
| балаларға арналған | 33.6 | 35.9 | 6.9 | 7.7 | для детей |
| ересектерге арналған кардиохирургиялық | 34.0 | 31.4 | 9.2 | 9.5 | кардиохирургические для взрослых |
| балаларға арналған | 25.6 | 23.8 | 12.4 | 12.6 | для детей |
| қан тамырлар хирургиясы | 31.2 | 30.4 | 8.7 | 8.5 | сосудистой хирургии |
| ересектерге арналған травматологиялық | 35.7 | 37.3 | 8.4 | 8.5 | травматологические для взрослых |
| балаларға арналған | 50.5 | 51.4 | 6.5 | 6.1 | для детей |
| ересектерге арналған күйіктік | 15.8 | 14.9 | 14.6 | 14.6 | ожоговые для взрослых |
| балаларға арналған | 31.1 | 27.3 | 9.5 | 9.4 | для детей |
| ересектерге арналған ортопедиялық | 27.1 | 29.6 | 9.0 | 8.7 | ортопедические для взрослых |
| балаларға арналған | 41.9 | 39.7 | 8.8 | 8.1 | для детей |
| ересектерге арналған урологиялық | 46.0 | 44.3 | 6.9 | 6.9 | урологические для взрослых |
| балаларға арналған | 50.1 | 50.9 | 6.4 | 5.8 | для детей |

| Төсек-орындар бейіні | Төсек-орын айналымы *) Оборот койки *) | | Сықаттың төсек-орында өткізген орташа күн саны Среднее число дней пребывания больного на койке | | Профили коек |
|--|---|------|---|-------|--|
| | 2022 | 2023 | 2022 | 2023 | |
| ересектерге арналған жақ-бет хирургиясы | 45.0 | 44.1 | 6.1 | 6.2 | челюстно-лицевой хирургии для взрослых |
| балаларға арналған | 47.6 | 44.5 | 6.4 | 6.0 | для детей |
| ересектерге арналған онкологиялық | 40.8 | 44.0 | 7.9 | 7.8 | онкологические для взрослых |
| балаларға арналған | 18.5 | 19.5 | 15.1 | 16.4 | для детей |
| оның ішінде маммологиялық (ересектер) | 22.8 | 35.4 | 9.4 | 9.1 | из них маммологические (взрослые) |
| жүкті және босанатын әйелдерге арналған (жүктілік патологиясынан басқа) | 69.3 | 51.7 | 4.2 | 5.3 | для беременных и рожениц (кроме патологии беременности) |
| жүктілік патологиясына арналған | 41.6 | 78.2 | 5.4 | 2.9 | патологии беременности |
| ересектерге арналған гинекологиялық, түсіктерді жасауға арналғандарды қоса алғанда | 52.1 | 52.1 | 5.6 | 5.7 | гинекологические для взрослых, включая для производства аборт |
| балаларға арналған гинекологиялық, түсіктерді жасауға арналғандарды қоса алғанда | 19.8 | 11.8 | 6.0 | 6.3 | гинекологические для детей, включая для производства аборт |
| ересектерге арналған туберкулездік-барлығы | 3.0 | 2.8 | 80.1 | 85.9 | туберкулезные для взрослых-всего |
| оның ішінде: сүйек-буын туберкулезімен ауыратын ересектерге арналған | 4.2 | 3.9 | 49.1 | 40.2 | в т.ч: для взрослых больных с внелегочным, включая костно-суставным туберкулезом |
| науқастарды мәжбүрлеп емдеуге арналған | 1.2 | 0.9 | 244.2 | 207.7 | для принудительного лечения больных |
| туберкулездік дәріге тұрақты түрімен ауыратындарға арналған | 2.6 | 2.4 | 89.6 | 102.8 | для больных с лекарственной устойчивой формой туберкулеза |
| туберкулездік хирургиялық | 4.5 | 5.3 | 41.8 | 41.5 | туберкулезные хирургические |
| балаларға арналған туберкулездік, барлығы | 2.1 | 2.9 | 110.7 | 91.4 | туберкулезные для детей, всего |
| оның ішінде: сүйек-буын туберкулезімен ауыратын балаларға арналған | 0.0 | 0.0 | 0.0 | 0.0 | в т.ч: для больных детей с внелегочным, включая костно-суставным туберкулезом |
| ересектерге арналған неврологиялық | 43.1 | 43.6 | 8.0 | 8.0 | неврологические для взрослых |
| балаларға арналған | 40.1 | 43.1 | 8.2 | 8.0 | для детей |
| ересектерге арналған психиатриялық (психоневрологиялық) | 5.8 | 6.0 | 53.2 | 49.0 | психиатрические (психоневрологические) для взрослых |
| балаларға арналған | 14.3 | 15.0 | 21.9 | 19.9 | для детей |
| ересектерге арналған психотерапиялық | 5.0 | 6.5 | 39.2 | 49.0 | психотерапевтические для взрослых |
| балаларға арналған | 0.0 | 12.3 | 0.0 | 24.3 | для детей |
| ересектерге арналған наркологиялық | 12.9 | 13.0 | 21.0 | 21.5 | наркологические для взрослых |
| балаларға арналған | 0.3 | 0.1 | 10.9 | 16.8 | для детей |
| мәжбүрлеп емдеуге арналған наркологиялық | 1.7 | 1.7 | 183.3 | 172.6 | наркологические для принудительного лечения |
| ересектерге арналған офтальмологиялық | 45.3 | 52.1 | 6.1 | 6.1 | офтальмологические для взрослых |
| балаларға арналған | 44.0 | 46.5 | 7.7 | 7.0 | для детей |
| ересектерге арналған отоларингологиялық | 50.7 | 50.5 | 6.0 | 6.0 | отоларингологические для взрослых |
| балаларға арналған | 58.6 | 59.7 | 6.3 | 6.2 | для детей |
| ересектерге арналған тері-венерологиялық | 23.2 | 24.9 | 11.4 | 11.0 | дерматовенерологические для взрослых |
| балаларға арналған | 29.5 | 32.2 | 12.0 | 11.4 | для детей |

| Төсек-орындар бейіні | Төсек-орын айналымы *) Оборот койки *) | | Сырқаттың төсек-орында өткізген орташа күн саны Среднее число дней пребывания больного на койке | | Профили коек |
|--|---|-------|--|------|--|
| | 2022 | 2023 | 2022 | 2023 | |
| радиологиялық | 11.5 | 11.9 | 26.4 | 27.1 | радиологические |
| педиатриялық | 39.1 | 41.0 | 7.1 | 7.1 | педиатрические |
| жаңа туғандардың патологиясына және шала туғандардың күтіміне арналған | 41.6 | 39.4 | 8.9 | 12.1 | патология новорожденных и выхаживания недоношенных |
| проктологиялық | 44.6 | 44.0 | 7.3 | 7.2 | проктологические |
| ересектерге арналған ревматологиялық | 36.1 | 38.6 | 8.3 | 8.2 | ревматологические для взрослых |
| балаларға арналған | 45.9 | 45.9 | 7.5 | 7.1 | для детей |
| ересектерге арналған ірінді хирургиялық | 33.4 | 32.3 | 9.2 | 9.9 | гнойные хирургические для взрослых |
| балаларға арналған | 59.1 | 58.1 | 6.4 | 6.2 | для детей |
| ересектерге арналған пульмонологиялық | 29.4 | 36.7 | 8.8 | 8.7 | пульмонологические для взрослых |
| балаларға арналған | 44.4 | 48.2 | 6.7 | 6.1 | для детей |
| ересектерге арналған токсикологиялық | 68.1 | 61.7 | 3.9 | 4.2 | токсикологические для взрослых |
| балаларға арналған | 83.5 | 89.9 | 3.6 | 3.8 | для детей |
| ересектерге арналған трансплантологиялық | 16.7 | 21.2 | 10.5 | 15.8 | трансплантологии для взрослых |
| балаларға арналған | 5.7 | 7.1 | 24.7 | 29.8 | для детей |
| лепрологиялық | 3.3 | 3.1 | 55.6 | 56.5 | лепрологические |
| ересектерге арналған реанимациялық | 108.1 | 294.7 | 38.1 | 9.0 | реанимационные для взрослых |
| балаларға арналған | 32.9 | 231.8 | 103.9 | 9.4 | для детей |
| инсульттік | 31.7 | 32.7 | 9.4 | 9.3 | инсультные |
| төсектер жиыны | 33.9 | 36.5 | 8.2 | 8.3 | итого коек |
| оның ішінде балаларға арналған | 42.5 | 43.8 | 7.3 | 7.4 | из них для детей |
| медбикелік күтім | 0.0 | 0.0 | 19.0 | 0.0 | сестринского ухода |
| паллиативті көмек | 18.0 | 18.4 | 15.4 | 15.1 | паллиативной помощи |
| қалпына келтіру емі және медициналы оңалту. барлығы | 14.4 | 17.4 | 13.6 | 15.9 | восстановительного лечения и медицинской реабилитации. всего |
| оның ішінде балаларға арналған | 13.5 | 16.5 | 17.4 | 17.5 | из них для детей |
| барлық төсектер | 31.7 | 34.4 | 8.5 | 8.7 | всего коек |
| оның ішінде балаларға арналған | 37.2 | 39.5 | 8.0 | 8.1 | из них для детей |

Ескертпе: *) сандар бүтін сандарға дейін дөңгелектелген

Примечание: *) цифры округлены до целых чисел

НЕГІЗГІ БЕЙІН БОЙЫНША ХАЛЫҚТЫҢ ТӨСЕК-ОРЫНДАРМЕН ҚАМТАМАСЫЗ ЕТІЛУІ
ОБЕСПЕЧЕННОСТЬ НАСЕЛЕНИЯ КОЙКАМИ ПО ОСНОВНЫМ ПРОФИЛЯМ

ДСМ жүйесі

Система МЗ

| Өңір | Терапевтік бейінді төсек-орындар саны – барлығы *) Число коек терапевтического профиля – всего *) | | | | оның ішінде терапевтік в том числе терапевтических | | | | Регион |
|------------------------|--|--------|--|------|--|-------|--|------|----------------------|
| | абсолюттік саны абсолютные числа | | 10 000 адамға шаққанда на 10 000 человек населения | | абсолюттік саны абсолютные числа | | 10 000 адамға шаққанда на 10 000 человек населения | | |
| | 2022 | 2023 | 2022 | 2023 | 2022 | 2023 | 2022 | 2023 | |
| Қазақстан Республикасы | 13 041 | 13 370 | 6.6 | 6.7 | 5 391 | 5 118 | 2.7 | 2.6 | Республика Казахстан |
| Абай | 520 | 584 | 8.5 | 9.6 | 260 | 274 | 4.3 | 4.5 | Область Абай |
| Ақмола | 619 | 662 | 7.9 | 8.4 | 309 | 324 | 3.9 | 4.1 | Акмолинская |
| Ақтөбе | 481 | 470 | 5.2 | 5.0 | 148 | 151 | 1.6 | 1.6 | Актюбинская |
| Алматы | 648 | 586 | 4.3 | 3.8 | 443 | 395 | 2.9 | 2.6 | Алматинская |
| Атырау | 323 | 326 | 4.7 | 4.6 | 69 | 66 | 1.0 | 0.9 | Атырауская |
| Б.Қазақстан | 470 | 480 | 6.8 | 6.9 | 198 | 197 | 2.9 | 2.8 | З-Казахстанская |
| Жамбыл | 628 | 631 | 5.2 | 5.2 | 205 | 234 | 1.7 | 1.9 | Жамбылская |
| Жетісу | 758 | 667 | 10.8 | 9.6 | 434 | 351 | 6.2 | 5.0 | Область Жетісу |
| Қарағанды | 1 096 | 1 110 | 9.7 | 9.8 | 388 | 391 | 3.4 | 3.4 | Қарагандинская |
| Қостанай | 550 | 584 | 6.6 | 7.0 | 316 | 320 | 3.8 | 3.9 | Қостанайская |
| Қызылорда | 714 | 693 | 8.6 | 8.2 | 341 | 142 | 4.1 | 1.7 | Қызылординская |
| Маңғыстау | 259 | 281 | 3.4 | 3.6 | 86 | 87 | 1.1 | 1.1 | Маңғыстауская |
| Павлодар | 530 | 564 | 7.0 | 7.5 | 201 | 194 | 2.7 | 2.6 | Павлодарская |
| С.Қазақстан | 669 | 740 | 12.5 | 14.0 | 418 | 463 | 7.8 | 8.7 | С-Казахстанская |
| Түркістан | 1 459 | 1 398 | 6.9 | 6.5 | 741 | 650 | 3.5 | 3.0 | Туркестанская |
| Ұлытау | 171 | 170 | 7.7 | 7.7 | 113 | 112 | 5.1 | 5.1 | Область Ұлытау |
| Ш.Қазақстан | 489 | 514 | 6.7 | 7.1 | 221 | 225 | 3.0 | 3.1 | В-Казахстанская |
| Астана қ.э. | 857 | 999 | 6.3 | 7.0 | 162 | 189 | 1.2 | 1.3 | г.а. Астана |
| Алматы қ.э. | 1 359 | 1 388 | 6.3 | 6.2 | 281 | 299 | 1.3 | 1.3 | г.а. Алматы |
| Шымкент қ.э. | 441 | 523 | 3.7 | 4.3 | 57 | 54 | 0.5 | 0.4 | г.а.Шымкент |

Ескертпе: *) Терапевтік. Кардиологиялық, гастроэнтерологиялық, аллергологиялық, эндокринологиялық, гематологиялық, нефрологиялық, ревматологиялық және пульмонологиялық төсек-орындар енгізілді

Примечание: *) Включены койки терапевтических, кардиологических, гастроэнтерологических, аллергологических, эндокринологических, гематологических, нефрологических, ревматологических и пульмонологических.

| Өңір | төсек-орындар саны число коек | | | | | | | | Регион |
|------------------------|--|------|--|------|--|------|--|------|----------------------|
| | гастроэнтерологиялық гастроэнтерологических | | | | эндокринологиялық эндокринологических | | | | |
| | абсолюттік саны абсолютные числа | | 10 000 адамға шаққанда на 10 000 человек населения | | абсолюттік саны абсолютные числа | | 10 000 адамға шаққанда на 10 000 человек населения | | |
| | 2022 | 2023 | 2022 | 2023 | 2022 | 2023 | 2022 | 2023 | |
| Қазақстан Республикасы | 398 | 483 | 0.2 | 0.2 | 784 | 919 | 0.4 | 0.5 | Республика Казахстан |
| Абай | 0 | 40 | 0 | 0.7 | 37 | 42 | 0.6 | 0.7 | Область Абай |
| Ақмола | 22 | 26 | 0.3 | 0.3 | 27 | 30 | 0.3 | 0.4 | Акмолинская |
| Ақтөбе | 12 | 13 | 0.1 | 0.1 | 45 | 44 | 0.5 | 0.5 | Актюбинская |
| Алматы | 11 | 17 | 0.1 | 0.1 | 11 | 23 | 0.1 | 0.2 | Алматинская |
| Атырау | 8 | 9 | 0.1 | 0.1 | 25 | 25 | 0.4 | 0.4 | Атырауская |
| Б.Қазақстан | 30 | 30 | 0.4 | 0.4 | 31 | 39 | 0.5 | 0.6 | З-Казахстанская |

| | | | | | | | | | |
|--------------|----|----|-----|-----|-----|-----|-----|-----|-----------------|
| Жамбыл | 10 | 10 | 0.1 | 0.1 | 39 | 41 | 0.3 | 0.3 | Жамбылская |
| Жетісу | 10 | 18 | 0.1 | 0.3 | 35 | 47 | 0.5 | 0.7 | Область Жетісу |
| Қарағанды | 59 | 55 | 0.5 | 0.5 | 87 | 92 | 0.8 | 0.8 | Қарағандинская |
| Қостанай | 24 | 24 | 0.3 | 0.3 | 21 | 20 | 0.3 | 0.2 | Қостанайская |
| Қызылорда | 20 | 20 | 0.2 | 0.2 | 22 | 28 | 0.3 | 0.3 | Қызылординская |
| Маңғыстау | 16 | 14 | 0.2 | 0.2 | 25 | 26 | 0.3 | 0.3 | Маңғыстауская |
| Павлодар | 5 | 5 | 0.1 | 0.1 | 38 | 37 | 0.5 | 0.5 | Павлодарская |
| С.Қазақстан | 25 | 28 | 0.5 | 0.5 | 15 | 25 | 0.3 | 0.5 | С-Қазақстанская |
| Түркістан | 30 | 39 | 0.1 | 0.2 | 122 | 147 | 0.6 | 0.7 | Түркістанская |
| Ұлытау | 0 | 0 | 0.0 | 0.0 | 25 | 25 | 1.1 | 1.1 | Область Ұлытау |
| Ш.Қазақстан | 15 | 16 | 0.2 | 0.2 | 10 | 10 | 0.1 | 0.1 | В-Қазақстанская |
| Астана қ.э. | 28 | 44 | 0.2 | 0.3 | 48 | 46 | 0.4 | 0.3 | г.а. Астана |
| Алматы қ.э. | 48 | 45 | 0.2 | 0.2 | 94 | 117 | 0.4 | 0.5 | г.а. Алматы |
| Шымкент қ.э. | 25 | 30 | 0.2 | 0.2 | 27 | 55 | 0.2 | 0.5 | г.а.Шымкент |

| Өңір | төсек-орындар саны число коек | | | | | | | | Регион |
|------------------------|---|-------|---|------|---|------|---|------|----------------------|
| | пульмонологиялық пульмонологических | | | | нефрологиялық нефрологических | | | | |
| | абсолюттік саны абсолютные числа | | 10 000 адамға шаққанда на 10 000 человек населения | | абсолюттік саны абсолютные числа | | 10 000 адамға шаққанда на 10 000 человек населения | | |
| | 2022 | 2023 | 2022 | 2023 | 2022 | 2023 | 2022 | 2023 | |
| Қазақстан Республикасы | 1 426 | 1 396 | 0.7 | 0.7 | 612 | 627 | 0.3 | 0.3 | Республика Казахстан |
| Абай | 50 | 50 | 0.8 | 0.8 | 0 | 0 | 0.0 | 0.0 | Область Абай |
| Ақмола | 72 | 73 | 0.9 | 0.9 | 23 | 23 | 0.3 | 0.3 | Ақмолинская |
| Ақтөбе | 49 | 48 | 0.5 | 0.5 | 11 | 12 | 0.1 | 0.1 | Ақтөбинская |
| Алматы | 33 | 9 | 0.2 | 0.1 | 4 | 5 | 0.0 | 0.0 | Алматинская |
| Атырау | 52 | 42 | 0.8 | 0.6 | 8 | 8 | 0.1 | 0.1 | Атырауская |
| Б.Қазақстан | 27 | 22 | 0.4 | 0.3 | 13 | 13 | 0.2 | 0.2 | З-Қазақстанская |
| Жамбыл | 141 | 75 | 1.2 | 0.6 | 47 | 52 | 0.4 | 0.4 | Жамбылская |
| Жетісу | 105 | 60 | 1.5 | 0.9 | 16 | 19 | 0.2 | 0.3 | Область Жетісу |
| Қарағанды | 88 | 98 | 0.8 | 0.9 | 50 | 48 | 0.4 | 0.4 | Қарағандинская |
| Қостанай | 27 | 27 | 0.3 | 0.3 | 20 | 32 | 0.2 | 0.4 | Қостанайская |
| Қызылорда | 82 | 155 | 1.0 | 1.8 | 38 | 40 | 0.5 | 0.5 | Қызылординская |
| Маңғыстау | 9 | 13 | 0.1 | 0.2 | 15 | 18 | 0.2 | 0.2 | Маңғыстауская |
| Павлодар | 40 | 57 | 0.5 | 0.8 | 40 | 28 | 0.5 | 0.4 | Павлодарская |
| С.Қазақстан | 35 | 47 | 0.7 | 0.9 | 30 | 20 | 0.6 | 0.4 | С-Қазақстанская |
| Түркістан | 158 | 145 | 0.7 | 0.7 | 67 | 61 | 0.3 | 0.3 | Түркістанская |
| Ұлытау | 15 | 15 | 0.7 | 0.7 | 14 | 14 | 0.6 | 0.6 | Область Ұлытау |
| Ш.Қазақстан | 45 | 44 | 0.6 | 0.6 | 20 | 20 | 0.3 | 0.3 | В-Қазақстанская |
| Астана қ.э. | 187 | 196 | 1.4 | 1.4 | 58 | 78 | 0.4 | 0.5 | г.а. Астана |
| Алматы қ.э. | 131 | 123 | 0.6 | 0.6 | 96 | 91 | 0.4 | 0.4 | г.а. Алматы |
| Шымкент қ.э. | 80 | 97 | 0.7 | 0.8 | 42 | 45 | 0.4 | 0.4 | г.а.Шымкент |

| Өңір | төсек-орындар саны число коек | | | | | | | | Регион |
|------------------------|---|------|---|------|---|-------|---|------|----------------------|
| | кардиологиялық кардиологических | | | | хирургиялық бейінді – барлығы *) хирургического профиля – всего *) | | | | |
| | абсолюттік саны абсолютные числа | | 10 000 адамға шаққанда на 10 000 человек населения | | абсолюттік саны абсолютные числа | | 10 000 адамға шаққанда на 10 000 человек населения | | |
| | 2022 | 2023 | 2022 | 2023 | 2022 | 2023 | 2022 | 2023 | |
| Қазақстан Республикасы | 2 984 | 3135 | 1.5 | 1.6 | 14 352 | 15194 | 7.3 | 7.6 | Республика Казахстан |
| Абай | 106 | 122 | 1.7 | 2.0 | 629 | 576 | 10.3 | 9.5 | Область Абай |
| Ақмола | 143 | 156 | 1.8 | 2.0 | 611 | 635 | 7.8 | 8.1 | Ақмолинская |
| Ақтөбе | 141 | 124 | 1.5 | 1.3 | 628 | 696 | 6.8 | 7.4 | Актюбинская |
| Алматы | 110 | 100 | 0.7 | 0.7 | 692 | 696 | 4.6 | 4.5 | Алматинская |
| Атырау | 125 | 126 | 1.8 | 1.8 | 381 | 395 | 5.5 | 5.6 | Атырауская |
| Б.Қазақстан | 130 | 138 | 1.9 | 2.0 | 557 | 564 | 8.1 | 8.1 | 3-Казахстанская |
| Жамбыл | 116 | 135 | 1.0 | 1.1 | 691 | 794 | 5.7 | 6.5 | Жамбылская |
| Жетісу | 102 | 121 | 1.5 | 1.7 | 686 | 705 | 9.8 | 10.1 | Область Жетісу |
| Қарағанды | 303 | 300 | 2.7 | 2.6 | 1 194 | 1267 | 10.5 | 11.2 | Қарағандинская |
| Қостанай | 118 | 131 | 1.4 | 1.6 | 799 | 800 | 9.6 | 9.6 | Қостанайская |
| Қызылорда | 143 | 222 | 1.7 | 2.6 | 457 | 537 | 5.5 | 6.4 | Қызылординская |
| Маңғыстау | 80 | 87 | 1.0 | 1.1 | 319 | 335 | 4.2 | 4.3 | Маңғыстауская |
| Павлодар | 150 | 171 | 2.0 | 2.3 | 636 | 646 | 8.4 | 8.6 | Павлодарская |
| С.Қазақстан | 103 | 107 | 1.9 | 2.0 | 508 | 554 | 9.5 | 10.5 | С-Казахстанская |
| Түркістан | 209 | 221 | 1.0 | 1.0 | 1 213 | 1183 | 5.7 | 5.5 | Туркестанская |
| Ұлытау | 117 | 4 | 5.3 | 0.2 | 140 | 140 | 6.3 | 6.3 | Область Ұлытау |
| Ш.Қазақстан | 133 | 158 | 1.8 | 2.2 | 691 | 712 | 9.5 | 9.8 | В-Казахстанская |
| Астана қ.э. | 258 | 239 | 1.9 | 1.7 | 1 463 | 1665 | 10.8 | 11.6 | г.а. Астана |
| Алматы қ.э. | 386 | 345 | 1.8 | 1.5 | 1 582 | 1730 | 7.3 | 7.8 | г.а. Алматы |
| Шымкент қ.э. | 124 | 128 | 1.0 | 1.0 | 475 | 564 | 4.0 | 4.6 | г.а.Шымкент |

Ескертпе: *) Нейрохирургиялық, торакалды хирургиялық, хирургиялық, ірінді хирургиялық, кардиохирургиялық, стоматологиялық, кан тамыры хирургиялық, проктологиялық, травматологиялық күйіктік, ортопедиялық, урологиялық, нейротамырлық хирургия, жаңадан туылғандарға арналған хирургиялық енгізілді

Примечание: *) Включены койки нейрохирургические, торакальной хирургии, хирургические, гнойнойхирургии, кардиохирургические, стоматологические, сосудистой хирургии, проктологические, травматологические ожоговые, ортопедические, урологические, нейрососудистой хирургии, хирургические для новорожденных.

| Өңір | төсек-орындар саны число коек | | | | | | | | Регион |
|------------------------|---|-------|---|------|---|-------|---|------|----------------------|
| | хирургиялық хирургических | | | | нейрохирургиялық нейрохирургических | | | | |
| | абсолюттік саны абсолютные числа | | 10 000 адамға шаққанда на 10 000 человек населения | | абсолюттік саны абсолютные числа | | 10 000 адамға шаққанда на 10 000 человек населения | | |
| | 2022 | 2023 | 2022 | 2023 | 2022 | 2023 | 2022 | 2023 | |
| Қазақстан Республикасы | 5 459 | 5 496 | 2.8 | 2.7 | 1 376 | 1 537 | 0.7 | 0.8 | Республика Казахстан |
| Абай | 240 | 226 | 3.9 | 3.7 | 77 | 76 | 1.3 | 1.3 | Область Абай |
| Ақмола | 344 | 352 | 4.4 | 4.5 | 28 | 28 | 0.4 | 0.4 | Ақмолинская |
| Ақтөбе | 311 | 368 | 3.4 | 3.9 | 64 | 66 | 0.7 | 0.7 | Актюбинская |
| Алматы | 354 | 337 | 2.4 | 2.2 | 46 | 46 | 0.3 | 0.3 | Алматинская |
| Атырау | 134 | 130 | 1.9 | 1.8 | 26 | 32 | 0.4 | 0.5 | Атырауская |
| Б.Қазақстан | 229 | 226 | 3.3 | 3.3 | 70 | 68 | 1.0 | 1.0 | 3-Казахстанская |
| Жамбыл | 272 | 303 | 2.2 | 2.5 | 85 | 90 | 0.7 | 0.7 | Жамбылская |

| | | | | | | | | | |
|--------------|-----|-----|-----|-----|-----|-----|-----|-----|-----------------|
| Жетісу | 319 | 293 | 4.6 | 4.2 | 57 | 51 | 0.8 | 0.7 | Область Жетісу |
| Қарағанды | 432 | 446 | 3.8 | 3.9 | 88 | 104 | 0.8 | 0.9 | Қарағандинская |
| Қостанай | 320 | 315 | 3.8 | 3.8 | 65 | 69 | 0.8 | 0.8 | Қостанайская |
| Қызылорда | 270 | 227 | 3.2 | 2.7 | 41 | 43 | 0.5 | 0.5 | Қызылординская |
| Маңғыстау | 114 | 125 | 1.5 | 1.6 | 33 | 35 | 0.4 | 0.4 | Маңғыстауская |
| Павлодар | 247 | 258 | 3.3 | 3.4 | 76 | 66 | 1.0 | 0.9 | Павлодарская |
| С.Қазақстан | 285 | 298 | 5.3 | 5.6 | 24 | 25 | 0.4 | 0.5 | С-Қазақстанская |
| Түркістан | 439 | 434 | 2.1 | 2.0 | 84 | 122 | 0.4 | 0.6 | Туркестанская |
| Ұлытау | 74 | 74 | 3.3 | 3.3 | 20 | 20 | 0.9 | 0.9 | Область Ұлытау |
| Ш.Қазақстан | 268 | 264 | 3.7 | 3.6 | 59 | 62 | 0.8 | 0.9 | В-Қазақстанская |
| Астана қ.ә. | 241 | 248 | 1.8 | 1.7 | 214 | 217 | 1.6 | 1.5 | г.а. Астана |
| Алматы қ.ә. | 393 | 372 | 1.8 | 1.7 | 140 | 223 | 0.6 | 1.0 | г.а. Алматы |
| Шымкент қ.ә. | 173 | 200 | 1.5 | 1.6 | 79 | 94 | 0.7 | 0.8 | г.а.Шымкент |

| Өңір | төсек-орындар саны число коек | | | | | | | | Регион |
|------------------------|---|-------|---|------|---|-------|---|------|----------------------|
| | травматологиялық травматологических | | | | урологиялық урологических | | | | |
| | абсолюттік саны абсолютные числа | | 10 000 адамға шаққанда на 10 000 человек населения | | абсолюттік саны абсолютные числа | | 10 000 адамға шаққанда на 10 000 человек населения | | |
| | 2022 | 2023 | 2022 | 2023 | 2022 | 2023 | 2022 | 2023 | |
| Қазақстан Республикасы | 2 592 | 2 685 | 1.3 | 1.3 | 1 209 | 1 330 | 0.6 | 0.7 | Республика Казахстан |
| Абай | 94 | 77 | 1.5 | 1.3 | 25 | 22 | 0.4 | 0.4 | Область Абай |
| Ақмола | 99 | 109 | 1.3 | 1.4 | 38 | 52 | 0.5 | 0.7 | Ақмолинская |
| Ақтөбе | 110 | 113 | 1.2 | 1.2 | 36 | 35 | 0.4 | 0.4 | Актюбинская |
| Алматы | 190 | 177 | 1.3 | 1.2 | 26 | 38 | 0.2 | 0.2 | Алматинская |
| Атырау | 43 | 42 | 0.6 | 0.6 | 26 | 27 | 0.4 | 0.4 | Атырауская |
| Б.Қазақстан | 77 | 78 | 1.1 | 1.1 | 61 | 60 | 0.9 | 0.9 | З-Қазақстанская |
| Жамбыл | 154 | 169 | 1.3 | 1.4 | 51 | 59 | 0.4 | 0.5 | Жамбылская |
| Жетісу | 158 | 200 | 2.3 | 2.9 | 53 | 65 | 0.8 | 0.9 | Область Жетісу |
| Қарағанды | 175 | 204 | 1.5 | 1.8 | 113 | 123 | 1.0 | 1.1 | Қарағандинская |
| Қостанай | 184 | 175 | 2.2 | 2.1 | 84 | 89 | 1.0 | 1.1 | Қостанайская |
| Қызылорда | 76 | 109 | 0.9 | 1.3 | 26 | 34 | 0.3 | 0.4 | Қызылординская |
| Маңғыстау | 66 | 65 | 0.9 | 0.8 | 22 | 22 | 0.3 | 0.3 | Маңғыстауская |
| Павлодар | 124 | 125 | 1.6 | 1.7 | 73 | 81 | 1.0 | 1.1 | Павлодарская |
| С.Қазақстан | 107 | 128 | 2.0 | 2.4 | 25 | 25 | 0.5 | 0.5 | С-Қазақстанская |
| Түркістан | 260 | 229 | 1.2 | 1.1 | 102 | 101 | 0.5 | 0.5 | Туркестанская |
| Ұлытау | 21 | 21 | 0.9 | 0.9 | 19 | 19 | 0.9 | 0.9 | Область Ұлытау |
| Ш.Қазақстан | 143 | 159 | 2.0 | 2.2 | 64 | 69 | 0.9 | 0.9 | В-Қазақстанская |
| Астана қ.ә. | 216 | 223 | 1.6 | 1.6 | 169 | 186 | 1.2 | 1.3 | г.а. Астана |
| Алматы қ.ә. | 246 | 231 | 1.1 | 1.0 | 147 | 166 | 0.7 | 0.7 | г.а. Алматы |
| Шымкент қ.ә. | 49 | 51 | 0.4 | 0.4 | 49 | 57 | 0.4 | 0.5 | г.а.Шымкент |

| Өңір | төсек-орындар саны число коек | | | | | | | | Регион |
|------------------------|---|-------|---|------|---|-------|---|------|----------------------|
| | инфекциялық инфекционных | | | | неврологиялық неврологических | | | | |
| | абсолюттік саны абсолютные числа | | 10 000 адамға шаққанда на 10 000 человек населения | | абсолюттік саны абсолютные числа | | 10 000 адамға шаққанда на 10 000 человек населения | | |
| | 2022 | 2023 | 2022 | 2023 | 2022 | 2023 | 2022 | 2023 | |
| Қазақстан Республикасы | 8 585 | 9 079 | 4.3 | 4.5 | 2 741 | 2 835 | 1.4 | 1.4 | Республика Казахстан |
| Абай | 245 | 281 | 4.0 | 4.6 | 101 | 84 | 1.7 | 1.4 | Область Абай |
| Ақмола | 268 | 272 | 3.4 | 3.5 | 110 | 99 | 1.4 | 1.3 | Ақмолинская |
| Ақтөбе | 391 | 450 | 4.2 | 4.8 | 133 | 133 | 1.4 | 1.4 | Актюбинская |
| Алматы | 346 | 417 | 2.3 | 2.7 | 91 | 96 | 0.6 | 0.6 | Алматинская |
| Атырау | 337 | 440 | 4.9 | 6.2 | 52 | 54 | 0.8 | 0.8 | Атырауская |
| Б.Қазақстан | 443 | 306 | 6.4 | 4.4 | 54 | 65 | 0.8 | 0.9 | З-Казахстанская |
| Жамбыл | 550 | 739 | 4.5 | 6.0 | 202 | 197 | 1.7 | 1.6 | Жамбылская |
| Жетісу | 409 | 447 | 5.9 | 6.4 | 127 | 126 | 1.8 | 1.8 | Область Жетісу |
| Қарағанды | 486 | 448 | 4.3 | 3.9 | 305 | 314 | 2.7 | 2.8 | Қарағандинская |
| Қостанай | 308 | 246 | 3.7 | 3.0 | 78 | 92 | 0.9 | 1.1 | Қостанайская |
| Қызылорда | 457 | 652 | 5.5 | 7.7 | 70 | 130 | 0.8 | 1.5 | Қызылординская |
| Маңғыстау | 331 | 342 | 4.3 | 4.3 | 54 | 70 | 0.7 | 0.9 | Маңғыстауская |
| Павлодар | 370 | 341 | 4.9 | 4.5 | 98 | 129 | 1.3 | 1.7 | Павлодарская |
| С.Қазақстан | 306 | 193 | 5.7 | 3.6 | 128 | 145 | 2.4 | 2.7 | С-Казахстанская |
| Түркістан | 714 | 1079 | 3.4 | 5.0 | 364 | 359 | 1.7 | 1.7 | Түркестанская |
| Ұлытау | 109 | 198 | 4.9 | 8.9 | 54 | 54 | 2.4 | 2.4 | Область Ұлытау |
| Ш.Қазақстан | 264 | 213 | 3.6 | 2.9 | 66 | 64 | 0.9 | 0.9 | В-Казахстанская |
| Астана қ.э. | 780 | 624 | 5.8 | 4.4 | 154 | 148 | 1.1 | 1.0 | г.а. Астана |
| Алматы қ.э. | 921 | 991 | 4.3 | 4.4 | 376 | 350 | 1.7 | 1.6 | г.а. Алматы |
| Шымкент қ.э. | 550 | 400 | 4.6 | 3.3 | 124 | 126 | 1.0 | 1.0 | г.а.Шымкент |

| Өңір | төсек-орындар саны число коек | | | | | | | | Регион |
|------------------------|---|------|---|------|--|------|---|------|----------------------|
| | офтальмологиялық офтальмологических | | | | отоларингологиялық отоларингологических | | | | |
| | абсолюттік саны абсолютные числа | | 10 000 адамға шаққанда на 10 000 человек населения | | абсолюттік саны абсолютные числа | | 10 000 адамға шаққанда на 10 000 человек населения | | |
| | 2022 | 2023 | 2022 | 2023 | 2022 | 2023 | 2022 | 2023 | |
| Қазақстан Республикасы | 639 | 652 | 0.3 | 0.3 | 874 | 970 | 0.4 | 0.5 | Республика Казахстан |
| Абай | 0 | 0 | 0.0 | 0.0 | 55 | 36 | 0.9 | 0.6 | Область Абай |
| Ақмола | 19 | 19 | 0.2 | 0.2 | 36 | 31 | 0.5 | 0.4 | Ақмолинская |
| Ақтөбе | 3 | 3 | 0.0 | 0.0 | 38 | 38 | 0.4 | 0.4 | Актюбинская |
| Алматы | 32 | 44 | 0.2 | 0.3 | 42 | 30 | 0.3 | 0.2 | Алматинская |
| Атырау | 51 | 51 | 0.7 | 0.7 | 23 | 29 | 0.3 | 0.4 | Атырауская |
| Б.Қазақстан | 40 | 40 | 0.6 | 0.6 | 25 | 25 | 0.4 | 0.4 | З-Казахстанская |
| Жамбыл | 0 | 1 | 0 | 0.0 | 37 | 38 | 0.3 | 0.3 | Жамбылская |
| Жетісу | 41 | 32 | 1 | 0.5 | 23 | 39 | 0.3 | 0.6 | Область Жетісу |
| Қарағанды | 33 | 38 | 0.3 | 0.3 | 79 | 94 | 0.7 | 0.8 | Қарағандинская |
| Қостанай | 50 | 51 | 0.6 | 0.6 | 47 | 41 | 0.6 | 0.5 | Қостанайская |

| | | | | | | | | | |
|--------------|-----|-----|-----|-----|-----|-----|-----|-----|-----------------|
| Қызылорда | 25 | 25 | 0.3 | 0.3 | 12 | 15 | 0.1 | 0.2 | Қызылординская |
| Маңғыстау | 10 | 12 | 0.1 | 0.2 | 26 | 37 | 0.3 | 0.5 | Мангыстауская |
| Павлодар | 55 | 57 | 0.7 | 0.8 | 44 | 45 | 0.6 | 0.6 | Павлодарская |
| С.Қазақстан | 0 | 0 | 0.0 | 0.0 | 40 | 44 | 0.7 | 0.8 | С-Казахстанская |
| Түркістан | 108 | 108 | 0.5 | 0.5 | 78 | 74 | 0.4 | 0.3 | Туркестанская |
| Ұлытау | 15 | 15 | 0.7 | 0.7 | 12 | 13 | 0.5 | 0.6 | Область Ұлытау |
| Ш.Қазақстан | 20 | 22 | 0.3 | 0.3 | 31 | 38 | 0.4 | 0.5 | В-Казахстанская |
| Астана қ.э. | 91 | 83 | 0.7 | 0.6 | 105 | 119 | 0.8 | 0.8 | г.а. Астана |
| Алматы қ.э. | 46 | 51 | 0.2 | 0.2 | 91 | 144 | 0.4 | 0.6 | г.а. Алматы |
| Шымкент қ.э. | 0 | 0 | 0.0 | 0.0 | 30 | 40 | 0.3 | 0.3 | г.а.Шымкент |

| Өңір | төсек-орындар саны число коек | | | | | | | | Регион |
|---------------------------|---|-------|---|------|---|--------|---|------|-------------------------|
| | наркологиялық наркологических | | | | ауру балаларға арналған барлық бейінді для больных детей всех профилей | | | | |
| | абсолюттік саны абсолютные числа | | 10 000 адамға шакканда на 10 000 человек населения | | абсолюттік саны абсолютные числа | | 10 000 адамға шакканда на 10 000 человек населения | | |
| | 2022 | 2023 | 2022 | 2023 | 2022 | 2023 | 2022 | 2023 | |
| Қазақстан Республикасы | 3 674 | 3 632 | 1.9 | 1.8 | 21 150 | 23 539 | 10.7 | 11.7 | Республика Казахстан |
| Абай | | 190 | 0.0 | 3.1 | 478 | 585 | 7.8 | 9.6 | Область Абай |
| Ақмола | 210 | 205 | 2.7 | 2.6 | 917 | 894 | 11.6 | 11.3 | Ақмолинская |
| Ақтөбе | 202 | 202 | 2.2 | 2.2 | 776 | 927 | 8.4 | 9.9 | Актюбинская |
| Алматы | 260 | 140 | 1.7 | 0.9 | 1 280 | 1273 | 8.5 | 8.3 | Алматинская |
| Атырау | 85 | 80 | 1.2 | 1.1 | 494 | 608 | 7.1 | 8.6 | Атырауская |
| Б.Қазақстан | 135 | 125 | 2.0 | 1.8 | 648 | 770 | 9.4 | 11.1 | З-Казахстанская |
| Жамбыл | 180 | 190 | 1.5 | 1.6 | 1 451 | 1686 | 11.9 | 13.8 | Жамбылская |
| Жетісу | 2 | 120 | 0.0 | 1.7 | 911 | 1028 | 13.0 | 14.7 | Область Жетісу |
| Қарағанды | 342 | 322 | 3.0 | 2.8 | 1 206 | 1542 | 10.6 | 13.6 | Қарагандинская |
| Қостанай | 252 | 252 | 3.0 | 3.0 | 796 | 775 | 9.6 | 9.3 | Қостанайская |
| Қызылорда | 190 | 190 | 2.3 | 2.3 | 1 006 | 1230 | 12.1 | 14.6 | Қызылординская |
| Маңғыстау | 90 | 90 | 1.2 | 1.1 | 540 | 645 | 7.0 | 8.2 | Мангыстауская |
| Павлодар | 250 | 215 | 3.3 | 2.9 | 879 | 832 | 11.6 | 11.0 | Павлодарская |
| С.Қазақстан | 230 | 230 | 4.3 | 4.3 | 660 | 624 | 12 | 11.8 | С-Казахстанская |
| Түркістан | 130 | 140 | 0.6 | 0.7 | 2 717 | 3053 | 12.8 | 14.3 | Туркестанская |
| Ұлытау | | 15 | 0.0 | 0.7 | 167 | 285 | 7.5 | 12.9 | Область Ұлытау |
| Ш.Қазақстан | 320 | 130 | 4.4 | 1.8 | 624 | 639 | 8.5 | 8.8 | В-Казахстанская |
| Астана қ.э. | 175 | 175 | 1.3 | 1.2 | 1 945 | 2095 | 14.4 | 14.6 | г.а. Астана |
| Алматы қ.э. | 387 | 387 | 1.8 | 1.7 | 2 589 | 2805 | 12.0 | 12.6 | г.а. Алматы |
| Шымкент қ.э. | 234 | 234 | 2.0 | 1.9 | 1 066 | 1243 | 8.9 | 10.2 | г.а.Шымкент |

| Өңір | төсек-орындар саны число коек | | | | | | | | Регион |
|------------------------|---|-------|---|------|--|-------|---|------|----------------------|
| | жүкті және босанатын әйелдерге арналған (жүктілік патологиясын қосқанда) для беременных и рожениц (включая патологии беременных) | | | | гинекологиялық (аборт жасауды қосқанда) гинекологические (включая для производства аборт) | | | | |
| | абсолюттік саны абсолютные числа | | 10 000 адамға шаққанда на 10 000 человек населения | | абсолюттік саны абсолютные числа | | 10 000 адамға шаққанда на 10 000 человек населения | | |
| | 2022 | 2023 | 2022 | 2023 | 2022 | 2023 | 2022 | 2023 | |
| Қазақстан Республикасы | 8 020 | 7 737 | 4.1 | 3.9 | 3 042 | 3 077 | 1.5 | 1.5 | Республика Казахстан |
| Абай | 246 | 245 | 4.0 | 4.0 | 125 | 127 | 2.0 | 2.1 | Область Абай |
| Ақмола | 260 | 275 | 3.3 | 3.5 | 138 | 136 | 1.8 | 1.7 | Ақмолинская |
| Ақтөбе | 363 | 345 | 4 | 3.7 | 128 | 126 | 1.4 | 1.3 | Актюбинская |
| Алматы | 632 | 617 | 4.2 | 4.0 | 183 | 181 | 1.2 | 1.2 | Алматинская |
| Атырау | 359 | 352 | 5.2 | 5.0 | 98 | 94 | 1.4 | 1.3 | Атырауская |
| Б.Қазақстан | 256 | 255 | 3.7 | 3.7 | 86 | 86 | 1.2 | 1.2 | З-Казахстанская |
| Жамбыл | 551 | 582 | 4.5 | 4.8 | 138 | 177 | 1.1 | 1.4 | Жамбылская |
| Жетісу | 325 | 320 | 4.7 | 4.6 | 134 | 139 | 1.9 | 2.0 | Область Жетісу |
| Қарағанды | 401 | 365 | 3.5 | 3.2 | 214 | 199 | 1.9 | 1.8 | Қарагандинская |
| Қостанай | 349 | 346 | 4 | 4.2 | 183 | 178 | 2.2 | 2.1 | Қостанайская |
| Қызылорда | 384 | 343 | 4.6 | 4.1 | 196 | 202 | 2.4 | 2.4 | Қызылординская |
| Маңғыстау | 344 | 338 | 4.5 | 4.3 | 97 | 102 | 1.3 | 1.3 | Маңғыстауская |
| Павлодар | 221 | 221 | 3 | 2.9 | 150 | 153 | 2.0 | 2.0 | Павлодарская |
| С.Қазақстан | 220 | 217 | 4.1 | 4.1 | 153 | 168 | 2.9 | 3.2 | С-Казахстанская |
| Түркістан | 1 075 | 942 | 5.1 | 4.4 | 345 | 317 | 1.6 | 1.5 | Туркестанская |
| Ұлытау | 86 | 85 | 3.9 | 3.8 | 42 | 41 | 1.9 | 1.9 | Область Ұлытау |
| Ш.Қазақстан | 251 | 218 | 3.4 | 3.0 | 182 | 181 | 2.5 | 2.5 | В-Казахстанская |
| Астана қ.ә. | 476 | 493 | 3.5 | 3.4 | 126 | 130 | 0.9 | 0.9 | г.а. Астана |
| Алматы қ.ә. | 860 | 821 | 4.0 | 3.7 | 215 | 230 | 1.0 | 1.0 | г.а. Алматы |
| Шымкент қ.ә. | 361 | 357 | 3.0 | 2.9 | 109 | 110 | 0.9 | 0.9 | г.а.Шымкент |

РЕСПУБЛИКАЛЫҚ ДЕНСАУЛЫҚ САҚТАУ ҰЙЫМДАРЫНЫҢ ҚЫЗМЕТІ
ДЕЯТЕЛЬНОСТЬ РЕСПУБЛИКАНСКИХ ОРГАНИЗАЦИЙ ЗДРАВООХРАНЕНИЯ

| Ұйымдардың аталуы Наименование организации | Бюджеттік төсек-орындар саны Число бюджетных коек | | Бюджеттік төсек-орындардың жұмысы Занятость бюджетных коек | | Сырақаттың бюджеттік төсек-орында емделген орташа күн саны Среднее число дней пребывания больного на бюджетной койке | | Стационарларға түскен ауыл тұрғындарының %-ы % сельских жителей, поступивших в стационары | |
|--|--|------|---|-------|---|---------|--|------|
| | 2022 | 2023 | 2022 | 2023 | 2022 | 2023 | 2022 | 2023 |
| Республикалық психиатрия, психотерапия және наркология ғылыми-практикалық орталығы /Республиканский научно - практический центр психиатрии, психотерапии и наркологии | 300 | 300 | 301.0 | 278.7 | 28.7 | 29.7 | 24.5 | 26.9 |
| Кардиология және ішкі аурулар ғылыми-зерттеу институты /Исследовательский институт кардиологии и внутренних болезней | 155 | 174 | 141.1 | 166.8 | 6.3 | 7.0 | 37.3 | 36.6 |
| Қазақстан Республикасының туберкулез проблемалары ұлттық орталығы /Национальный центр проблем туберкулеза Республики Казахстан | 350 | 350 | 347.1 | 333.3 | 64.4 | 151.3 | 48.8 | 43.5 |
| Педиатрия және балалар хирургия ғылыми орталығы /Научный центр педиатрии и детской хирургии | 274 | 274 | 346.9 | 291.1 | 14.0 | 14.5 | 49.4 | 48.8 |
| Қазақ онкология және радиология ғылыми-зерттеу институты /Казахский научно-исследовательский институт онкологии и радиологии | 356 | 374 | 300.0 | 397.0 | 11.8 | 12.0 | 42.2 | 49.2 |
| А.Н.Сызғанов атындағы ұлттық хирургия ғылыми орталығы /Национальный научный центр хирургии имени А.Н. Сызганова | 169 | 210 | 191.4 | 234.8 | 10.4 | 16.1 | 35.8 | 34.1 |
| Акушерия, гинекология және перинатология ғылыми орталығы /Научный центр акушерства, гинекологии и перинатологии | 123 | 123 | 163.5 | 140.4 | 8.4 | 7.2 | 51.1 | 51.6 |
| Отан соғысының мүгедектеріне арналған республикалық клиникалық госпиталь /Республиканский клинический госпиталь для инвалидов Отечественной войны | 105 | 130 | 112.1 | 119.4 | 9.9 | 9.7 | 27.0 | 25.7 |
| Отан соғысының мүгедектеріне арналған орталық клиникалық госпиталь /Центральный клинический госпиталь для инвалидов Отечественной войны | 104 | 104 | 52.1 | 57.1 | 7.2 | 7.9 | 19.5 | 20.9 |
| Объединенная Университетская клиника КазНМУ им. С.Д. Асфендиярова | 240 | 250 | 225.1 | 203.3 | 10.5 | 9.4 | 53.1 | 52.8 |
| Республикалық жіті бақыланатын мамандандырылған үлгідегі психиатриялық аурухана /Республиканская психиатрическая больница специализированного типа с интенсивным наблюдением | 860 | 860 | 733.1 | 733.6 | 2053.6 | 1 875.3 | 31.2 | 34.6 |
| Травматология және ортопедия ғылыми-зерттеу институты /Научно-исследовательский институт травматологии и ортопедии | 360 | 352 | 311.3 | 321.5 | 10.3 | 10.3 | 19.0 | 17.3 |
| Қазақ Республикалық лепрозорий /Казахский Республиканский лепрозорий | 75 | 75 | 40.7 | 38.6 | 55.6 | 56.8 | 19.6 | 22.5 |
| Ұлттық ғылыми медициналық орталық (ҰҒМО) Астана қ. /Национальный научный медицинский центр (РКБ) г. Астана | 248 | 242 | 232.6 | 227.5 | 7.8 | 8.0 | 23.5 | 25.1 |
| Марат Оспанов атындағы Б-Қазақстан клиникалық медицина орталығы /Центр клинической медицины ЗКГМА им. Марата Оспанова | 249 | 289 | 283.7 | 256.3 | 9.3 | 9.6 | 31.9 | 30.9 |
| СММА-ның медициналық орталығы /Медицинский центр СГМУ | 583 | 570 | 505.6 | 527.4 | 7.1 | 8.3 | 19.9 | 20.4 |
| Республикалық нейрохирургиялық ғылыми орталығы /Республиканский научный центр нейрохирургии | 144 | 144 | 137.1 | 148.9 | 9.5 | 9.6 | 25.4 | 25.6 |
| Тері-венерология аурулары ғылыми-зерттеу институты /Научно-исследовательский кожно-венерологический институт | 50 | 50 | 37.8 | 43.8 | 9.5 | 11.4 | 14.1 | 23.8 |
| Кардиохирургиялық орталық Астана қ. /Кардиохирургический центр г. Астана | 193 | 193 | 218 | 220.2 | 8.4 | 8.1 | 22.9 | 23.8 |
| Национальный научный онкологический центр | 0 | 250 | 0 | 264.3 | 0 | 9.4 | 0 | 21.7 |
| «University Medical Center» корпоративтік қоры /Корпоративный фонд "University Medical Center" | 475 | 542 | 311.1 | 517.9 | 11.5 | 9.2 | 22.2 | 20.2 |
| АО "Медицинский университет Караганды" | 0 | 153 | 0 | 114.0 | 0 | 7.0 | 0 | 22.0 |
| «Балбулак» республикалық балаларды оңалту орталығы /Республиканский детский реабилитационный центр «Балбулак» | 65 | 70 | 61.1 | 64.4 | 22.4 | 22.7 | 27.9 | 30.0 |

**АУРУХАНА ҰЙЫМДАРЫНДАҒЫ ХИРУРГИЯЛЫҚ ЖҰМЫС
ХИРУРГИЧЕСКАЯ РАБОТА В БОЛЬНИЧНЫХ ОРГАНИЗАЦИЯХ**

ДСМ жүйесі

Система МЗ

| Операциялардың атауы | Жасалған операциялар саны (ересектер мен балаларға) Число проведенных операций (взрослым и детям) | | барлық операция санына % в % к общему числу операций | | асқынулар % % осложнений | | Наименование операций |
|---|--|---------|---|------|-----------------------------|------|---|
| | 2022 | 2023 | 2022 | 2023 | 2022 | 2023 | |
| БАРЛЫҚ ОПЕРАЦИЯЛАР оның ішінде: | 799 016 | 847 076 | 100.0 | 100 | 0.4 | 0.3 | ВСЕГО ОПЕРАЦИЙ в том числе: |
| нерв жүйесіне жасалған операциялар олардың ішінде: | 16 622 | 18 084 | 2.1 | 2.1 | 0.6 | 0.6 | операции на нервной системе из них: |
| миға | 7 689 | 7 853 | 1.0 | 0.9 | 0.9 | 0.9 | на головном мозге |
| перифериялық нерв жүйесіне | 2 158 | 2 818 | 0.3 | 0.3 | 0.0 | 0.1 | на периферической нервной системе |
| ішкі секрециялық жүйесіне | 2 492 | 3 037 | 0.3 | 0.4 | 0.4 | 0.3 | операции на эндокринной системе |
| олардың ішінде: тиреоэктомиялар | 1 987 | 2 460 | 0.2 | 0.3 | 1.1 | 0.3 | из них: тиреоэктомии |
| көру ағзаларына жасалған операциялар олардың ішінде: | 22 009 | 22 915 | 2.8 | 2.7 | 0.0 | 0.0 | операции на органах зрения из них: |
| глаукомалар | 1 657 | 1 364 | 0.2 | 0.2 | 0.1 | 0.1 | глаукомы |
| энуклеациялар | 267 | 281 | 0.0 | 0.0 | 0.0 | 0.0 | энуклеации |
| катаракталар | 15 905 | 16 952 | 2.0 | 2.0 | 0.0 | 0.0 | катаракты |
| Құлақ, тамақ, мұрын ағзаларына жасалған операциялар | 51 388 | 57 271 | 6.4 | 6.8 | 0.04 | 0.0 | операции на органах уха, горла, носа |
| олардың ішінде: құлаққа | 9 283 | 10 584 | 1.2 | 1.2 | 0.1 | 0.0 | из них: на ухе |
| бадамша бездер мен аденоидтарға | 4 938 | 5 781 | 0.6 | 0.7 | 0.1 | 0.1 | на миндалинах и аденоидах |
| тыныс ағзаларына жасалған операциялар олардың ішінде: | 14 938 | 16 371 | 1.9 | 1.9 | 0.6 | 0.5 | операции на органах дыхания из них: |
| пульмоэктомиялар | 84 | 73 | 0.0 | 0.0 | 4.8 | 12.3 | пульмоэктомиа |
| өкпе мүшесінің бөлігін кесіп алу | 674 | 613 | 0.1 | 0.1 | 1.3 | 2.1 | резекция доли легкого |
| өкпе мүшесінің сегментін кесіп алу | 616 | 575 | 0.1 | 0.1 | 0.5 | 0.7 | резекция сегмента легкого |
| жүрекке жасалған операциялар олардың ішінде: | 43 124 | 47 920 | 5.4 | 5.7 | 0.5 | 0.4 | операции на сердце из них: |
| ашық жүрекке | 10 158 | 10 424 | 1.3 | 1.2 | 1.6 | 1.4 | на открытом сердце |
| тамырларға жасалған операциялар олардың ішінде: | 19 841 | 22 382 | 2.5 | 2.6 | 0.4 | 0.4 | операции на сосудах из них: |
| өңешке жасалған операциялар | 2 893 | 3 277 | 0.4 | 0.4 | 0.7 | 0.8 | операции на пищеводе |
| іш қуыс ағзаларына жасалған операциялар олардың ішінде: | 134 892 | 138 402 | 16.9 | 16.3 | 1.0 | 0.9 | операции на органах брюшной полости из них: |
| асқазанға (ойық жара ауруы) | 94 | 95 | 0.0 | 0.0 | 2.1 | 0.0 | на желудке (язвенная болезнь) |
| созылмалы соқырішекті алып тастау | 40 | 6 | 0.0 | 0.0 | 0.0 | 0.0 | аппендэктомии при хроническом аппендиците |

| Операциялардың атауы | Жасалған операциялар саны барлығы Число проведенных операций всего | | барлық операциялар санына % в % к общему числу операций | | асқынулар % % осложнений | | Наименование операций |
|----------------------|---|------|--|------|-----------------------------|------|-----------------------|
| | 2022 | 2023 | 2022 | 2023 | 2022 | 2023 | |

| | | | | | | | |
|---|---------|---------|------|------|------|-----|--|
| қысылмаған жарықты сылып тастау | 11 848 | 12 178 | 1.5 | 1.4 | 0.1 | 0.1 | грыжесечения при неущемленных грыжах |
| созылмалы холециститте өт қапшығын сылып алып тастау | 10 505 | 9 704 | 1.3 | 1.1 | 0.2 | 0.1 | холецистэктомии при хронических холециститах |
| ішек өзегін қалыптастыру | 1 149 | 1 189 | 0.1 | 0.1 | 1.6 | 1.8 | формирование кишечных стом |
| диагностикалық лапаротомия | 1 768 | 1 779 | 0.2 | 0.2 | 2.0 | 1.6 | лапаротомии диагностические |
| несеп шығару жүйесіне жасалған операциялар олардың ішінде: | 33 784 | 36 532 | 4.2 | 4.3 | 0.1 | 0.1 | операции на мочевыводящей системе из них: |
| бүйрек және несепарға | 19 478 | 21 381 | 2.4 | 2.5 | 0.1 | 0.1 | на почках и мочеточниках |
| еркектің жыныс жолдарына жасалған операциялар | 16 537 | 18 484 | 2.1 | 2.2 | 0.1 | 0.0 | операции на мужских половых органах из них: |
| үрпіні сылып алып тастау (сундетке отырғызу) | 860 | 745 | 0.1 | 0.1 | 0.0 | 0.0 | иссечение крайней плоти (обрезание) |
| қуық асты безіне жасалған операциялар | 4 072 | 4 435 | 0.5 | 0.5 | 0.1 | 0.1 | операции на предстательной железе |
| әйелдердің жыныс ағзаларына жасалған операциялар олардың ішінде: | 100 003 | 107 077 | 12.5 | 12.6 | 0.3 | 0.2 | операции на женских половых органах из них: |
| жатырды қырнау (аборттан басқа) | 27 166 | 32 360 | 3.4 | 3.8 | 0.2 | 0.2 | выскабливание матки (кроме аборта) |
| әйелдерді зарарсыздандыру | 3 964 | 4 430 | 0.5 | 0.5 | 0.2 | 0.2 | по поводу стерилизации женщин |
| акушерлік операциялар олардың ішінде: | 158 065 | 156 400 | 19.8 | 18.5 | 0.3 | 0.3 | акушерские операции из них: |
| жатырдан тыс жүктілікке | 4 024 | 5 654 | 0.5 | 0.7 | 0.4 | 0.5 | по поводу внематочной беременности |
| қысқашты қою | 31 | 18 | 0.0 | 0.0 | 0.0 | 0.0 | наложение щипцов |
| вакуум-экстракциялар | 2 601 | 2 752 | 0.3 | 0.3 | 0.3 | 0.0 | вакуум-экстракции |
| кесар тілігі (кіші қынаптан басқа) | 85 529 | 84 191 | 10.7 | 9.9 | 0.5 | 0.4 | кесаревы сечения (кроме малых влагалищных) |
| ұрықты бұзу операциялары | 8 | 4 | 0.0 | 0.0 | 12.5 | 0.0 | плодоразрушающие |
| аборт | 16 477 | 12 158 | 2.1 | 1.4 | 0.2 | 0.2 | по поводу аборта |
| сүйек-бұлшық ет жүйесі мен дәнекер тінге жасалған операциялар олардың ішінде: | 108 763 | 117 714 | 13.6 | 13.9 | 0.1 | 0.1 | операции на костно-мышечной системе из них: |
| сүйекке | 72 566 | 78 139 | 9.1 | 9.2 | 0.1 | 0.1 | на костях |
| буынға | 26 754 | 29 176 | 3.3 | 3.4 | 0.1 | 0.1 | на суставах |
| сүт бездеріне жасалған операциялар | 7 649 | 8 409 | 1.0 | 1.0 | 0.1 | 0.1 | операции на молочной железе |
| тері қабаты мен тері шелмайына жасалған операциялар | 44 882 | 48 352 | 5.6 | 5.7 | 0.2 | 0.1 | операции на коже и подкожной клетчатке |
| басқалар | 6 892 | 8 309 | 0.9 | 1.0 | 0.2 | 0.3 | прочие |

**ОПЕРАЦИЯДАН КЕЙІНГІ ӨЛІМ-ЖІТІМ
ПОСЛЕОПЕРАЦИОННАЯ ЛЕТАЛЬНОСТЬ**

ДСМ жүйесі

Система МЗ

| Өңір | Стационарда операция жасалған сырқаттар Оперировано больных в стационаре | | олардың ішінде операциядан кейін қайтыс болғандар из них умерло после операции | | (%-бен) өлім-жітім Летальность (в %) | | Регион |
|------------------------|---|---------|--|-------|---|------|----------------------|
| | 2022 | 2023 | 2022 | 2023 | 2022 | 2023 | |
| Қазақстан Республикасы | 717 521 | 724 715 | 6 250 | 6 576 | 0.9 | 0.9 | Республика Казахстан |
| Абай | 23 857 | 24 179 | 252 | 285 | 1.1 | 1.2 | Область Абай |
| Ақмола | 24 227 | 25 174 | 239 | 236 | 1.0 | 0.9 | Акмолинская |
| Ақтөбе | 29 872 | 31 282 | 319 | 344 | 1.1 | 1.1 | Актюбинская |
| Алматы | 33 935 | 37 633 | 301 | 315 | 0.9 | 0.8 | Алматинская |
| Атырау | 15 782 | 19 590 | 137 | 142 | 0.9 | 0.7 | Атырауская |
| Б.Қазақстан | 20 994 | 22 057 | 218 | 236 | 1.0 | 1.1 | З-Казахстанская |
| Жамбыл | 32 008 | 14 769 | 240 | 267 | 0.7 | 1.8 | Жамбылская |
| Жетісу | 21 443 | 23 306 | 187 | 191 | 0.9 | 0.8 | Область Жетісу |
| Қарағанды | 51 145 | 55 111 | 654 | 654 | 1.3 | 1.2 | Қарағандинская |
| Қостанай | 29 550 | 30 245 | 373 | 433 | 1.3 | 1.4 | Қостанайская |
| Қызылорда | 22 692 | 20 635 | 159 | 144 | 0.7 | 0.7 | Қызылординская |
| Маңғыстау | 26 673 | 28 092 | 182 | 220 | 0.7 | 0.8 | Маңғыстауская |
| Павлодар | 32 217 | 33 387 | 281 | 307 | 0.9 | 0.9 | Павлодарская |
| С.Қазақстан | 22 658 | 23 773 | 259 | 285 | 1.1 | 1.2 | С-Казахстанская |
| Түркістан | 59 494 | 60 042 | 385 | 404 | 0.6 | 0.7 | Туркестанская |
| Ұлытау | 4 869 | 5 403 | 57 | 64 | 1.2 | 1.2 | Область Ұлытау |
| Ш.Қазақстан | 31 333 | 32 687 | 342 | 337 | 1.1 | 1.0 | В-Казахстанская |
| Астана қ.э. | 93 821 | 102 728 | 566 | 703 | 0.6 | 0.7 | г.а. Астана |
| Алматы қ.э. | 108 786 | 101 745 | 750 | 666 | 0.7 | 0.7 | г.а. Алматы |
| Шымкент қ.э. | 32 165 | 32 877 | 349 | 343 | 1.1 | 1.0 | г.а.Шымкент |

**СТАЦИОНАРЛАРҒА ЖЕТКІЗІЛГЕН БАРЛЫҚ ЖАСТАҒЫ СЫРҚАТТАРҒА КӨРСЕТІЛГЕН
ШҰҒЫЛ ХИРУРГИЯЛЫҚ КӨМЕК
ЭКСТРЕННАЯ ХИРУРГИЧЕСКАЯ ПОМОЩЬ БОЛЬНЫМ ВСЕХ ВОЗРАСТОВ.
ДОСТАВЛЕННЫХ В СТАЦИОНАРЫ**

ДСМ жүйесі

Система МЗ

| Операциялардың аталуы | Стационардан шыққандар саны Число выбывших из стационара | | Операциядан кейінгі өлім-жітім Послеоперационная летальность | | | | Наименование операций |
|--|---|--------|---|------|--|------|--|
| | | | БАРЛЫҒЫ В С Е Г О | | оның ішінде ауру басталғаннан 24 сағат өткеннен кейін түскендер в т.ч. поступившие позже 24 ч. от начала заболевания | | |
| | 2022 | 2023 | 2022 | 2023 | 2022 | 2023 | |
| ШЕКТІҢ ЖІТІ БІТЕЛУІ - барлығы | 6 726 | 6 518 | 229 | 239 | 7.8 | 7.5 | ОСТРАЯ НЕПРОХОДИМОСТЬ КИШЕЧНИКА - всего |
| олардың ішінде ауру басталғаннан 24 сағат өткеннен кейін стационарға жеткізілгендер: абсолюттік саны | 2 179 | 2 028 | 84 | 91 | 8.5 | 8.5 | из них доставлены в стационар от начала заболевания позже 24 часов: абсолютные числа |
| %-бен | 32.4 | 31.1 | 36.7 | 38.1 | 7.8 | 8.3 | в % |
| ЖІТІ СОҚЫРШЕК - барлығы | 33 053 | 34 490 | 17 | 14 | 0.1 | 0.0 | ОСТРЫЙ АППЕНДИЦИТ - всего |
| олардың ішінде ауру басталғаннан 24 сағат өткеннен кейін стационарға жеткізілгендер: абсолюттік саны | 7 530 | 7 828 | 4 | 5 | 0.1 | 0.1 | из них доставлены в стационар от начала заболевания позже 24 часов: абсолютные числа |
| %-бен | 22.8 | 22.7 | 23.5 | 35.7 | 0.1 | 0.04 | в % |
| ҰЛТАБАР МЕН АСҚАЗАННЫҢ ТЕСІЛУ ҚАБАТТАСҚАН ОЙЫҚ ЖАРА АУРУЫ - барлығы | 1 751 | 1 708 | 138 | 148 | 8.6 | 8.6 | ПРОБОДНАЯ ЯЗВА ЖЕЛУДКА И 12- ТИПЕРСТНОЙ КИШКИ - всего |
| олардың ішінде ауру басталғаннан 24 сағат өткеннен кейін стационарға жеткізілгендер: абсолюттік саны | 349 | 323 | 45 | 49 | 14.9 | 14.9 | из них доставлены в стационар от начала заболевания позже 24 часов: абсолютные числа |
| %-бен | 0.0 | 18.9 | 32.6 | 33.1 | 8.6 | 8.7 | в % |
| ШЕК-ҚАРЫННАН ҚАН КЕТУ - барлығы | 8 519 | 8 635 | 85 | 90 | 8.7 | 7.8 | ЖЕЛУДОЧНО-КИШЕЧНЫЕ КРОВОТЕЧЕНИЯ - всего |
| олардың ішінде ауру басталғаннан 24 сағат өткеннен кейін стационарға жеткізілгендер: абсолюттік саны | 2 171 | 2 120 | 19 | 30 | 8.3 | 10.2 | из них доставлены в стационар от начала заболевания позже 24 часов: абсолютные числа |
| %-бен | 0.0 | 24.6 | 22.4 | 33.3 | 8.7 | 7.81 | в % |
| ҚЫСЫЛҒАН ЖАРЫҚ - барлығы | 7 179 | 6 774 | 92 | 71 | 1.3 | 1.1 | УЩЕМЛЕННАЯ ГРЫЖА - всего |
| олардың ішінде ауру басталғаннан 24 сағат өткеннен кейін стационарға жеткізілгендер: абсолюттік саны | 1 830 | 1 743 | 44 | 17 | 2.5 | 1.0 | из них доставлены в стационар от начала заболевания позже 24 часов: абсолютные числа |

| | | | | | | | |
|--|--------|--------|------|------|------|------|--|
| %-бен | 0.0 | 25.7 | 47.8 | 23.9 | 1.3 | 1.1 | в % |
| ӨТ ҚАБЫНЫҢ ЖІТІ ҚАБЫНУЫ - барлығы | 22 891 | 22 435 | 56 | 61 | 0.3 | 0.3 | ОСТРЫЙ ХОЛЕЦИСТИТ - всего |
| олардың ішінде ауру басталғаннан 24 сағат өткеннен кейін стационарға жеткізілгендер: абсолюттік саны | 6 451 | 6 437 | 22 | 20 | 0.5 | 0.4 | из них доставлены в стационар от начала заболевания позже 24 часов: абсолютные числа |
| %-бен | 0.0 | 28.7 | 39.3 | 32.8 | 0.4 | 0.4 | в % |
| ҰЙҚЫ БЕЗДІҢ ЖІТІ ҚАБЫНУЫ - барлығы | 21 368 | 21 582 | 118 | 129 | 16.3 | 17.7 | ОСТРЫЙ ПАНКРЕАТИТ - всего |
| олардың ішінде ауру басталғаннан 24 сағат өткеннен кейін стационарға жеткізілгендер: абсолюттік саны | 6 954 | 6 257 | 47 | 42 | 21.2 | 21.1 | из них доставлены в стационар от начала заболевания позже 24 часов: абсолютные числа |
| %-бен | 0.0 | 29 | 39.8 | 32.6 | 16.3 | 17.7 | в % |
| ЖАТЫРДАН ТЫС ЖҮКТІЛІК - барлығы | 6 890 | 6 513 | 0 | 0 | 0.0 | 0.0 | ВНЕМАТОЧНАЯ БЕРЕМЕННОСТЬ - всего |
| олардың ішінде ауру басталғаннан 24 сағат өткеннен кейін стационарға жеткізілгендер: абсолюттік саны | 752 | 707 | 0 | 0 | 0.0 | 0.0 | из них доставлены в стационар от начала заболевания позже 24 часов: абсолютные числа |
| %-бен | 10.9 | 10.9 | 0.0 | 0.0 | 0.0 | 0.0 | в % |

**ЖЕКЕЛЕГЕН АУРУЛАР БОЙЫНША 1 ЖАСҚА ДЕЙІНГІ БАЛАЛАРДЫҢ
АУРУХАНАДАҒЫ ӨЛІМ-ЖІТІМІ (%) -бен
БОЛЬНИЧНАЯ ЛЕТАЛЬНОСТЬ ДЕТЕЙ В ВОЗРАСТЕ ДО 1 ГОДА
ПО ОТДЕЛЬНЫМ ЗАБОЛЕВАНИЯМ (в %)**

ДСМ жүйесі

Система МЗ

| Өңір | 1 жасқа дейінгі шетінеген балаларды стационардан шыққандармен салыстырғанда Умерло детей в возрасте до 1 года к числу выбывших из стационара по заболеваниям | | | | | | | | Регион |
|------------------------|---|------|-------------------------------------|------|--------------|------|------------------------|------|----------------------|
| | Барлығы Всего | | Ішек жұқпалары Кишечная инфекция | | ЖРВЖ ОРВИ | | Пневмония Пневмония | | |
| | 2022 | 2023 | 2022 | 2023 | 2022 | 2023 | 2022 | 2023 | |
| Қазақстан Республикасы | 0.4 | 1.0 | 0.0 | 0.0 | 0.0 | 0.0 | 0.1 | 0.3 | Республика Казахстан |
| Абай | 0.2 | 0.6 | 0.0 | 0.0 | 0.0 | 0.0 | 0.1 | 0.0 | Область Абай |
| Ақмола | 0.2 | 0.5 | 0.0 | 0.0 | 0.0 | 0.0 | 0.0 | 0.2 | Ақмолинская |
| Ақтөбе | 0.5 | 1.4 | 0.0 | 0.1 | 0.0 | 0.1 | 0.1 | 1.5 | Актюбинская |
| Алматы | 1.0 | 2.2 | 0.1 | 0.3 | 0.0 | 0.0 | 0.1 | 0.4 | Алматинская |
| Атырау | 0.7 | 1.4 | 0.0 | 0.0 | 0.0 | 0.0 | 0.5 | 0.9 | Атырауская |
| Б.Қазақстан | 0.4 | 1.1 | 0.0 | 0.0 | 0.0 | 0.0 | 0.0 | 0.5 | 3-Казахстанская |
| Жамбыл | 0.3 | 0.9 | 0.0 | 0.0 | 0.0 | 0.0 | 0.0 | 0.0 | Жамбылская |
| Жетісу | 0.4 | 1.0 | 0.0 | 0.2 | 0.0 | 0.0 | 0.0 | 0.0 | Область Жетісу |
| Қарағанды | 0.3 | 0.8 | 0.0 | 0.1 | 0.0 | 0.0 | 0.1 | 0.1 | Қарағандинская |
| Қостанай | 0.5 | 1.1 | 0.1 | 0.0 | 0.0 | 0.2 | 0.2 | 1 | Қостанайская |
| Қызылорда | 0.4 | 0.9 | 0.0 | 0.0 | 0.0 | 0.0 | 0.1 | 0.2 | Қызылординская |
| Маңғыстау | 0.6 | 1.3 | 0.0 | 0.2 | 0.1 | 0.2 | 0.2 | 0.5 | Маңғыстауская |
| Павлодар | 0.2 | 0.5 | 0.0 | 0.0 | 0.0 | 0.0 | 0.0 | 0.3 | Павлодарская |
| С.Қазақстан | 0.2 | 0.7 | 0.0 | 0.0 | 0.0 | 0.1 | 0.1 | 0.0 | С-Казахстанская |
| Түркістан | 0.4 | 0.8 | 0.0 | 0.0 | 0.0 | 0.0 | 0.0 | 0.2 | Түркестанская |
| Ұлытау | 0.5 | 0.6 | 0.0 | 0.0 | 0.0 | 0.0 | 0.0 | 0.4 | Область Ұлытау |
| Ш.Қазақстан | 0.3 | 0.9 | 0.0 | 0.0 | 0.0 | 0.0 | 0.2 | 0.0 | В-Казахстанская |
| Астана қ.э. | 0.4 | 1.3 | 0.0 | 0.2 | 0.0 | 0.0 | 0.1 | 0.2 | г.а. Астана |
| Алматы қ.э. | 0.3 | 0.8 | 0.0 | 0.0 | 0.0 | 0.0 | 0.4 | 1.3 | г.а. Алматы |
| Шымкент қ.э. | 0.5 | 1.0 | 0.0 | 0.0 | 0.0 | 0.0 | 0.1 | 0.0 | г.а.Шымкент |

**1 ЖАСҚА ДЕЙІН ШЕТІНЕГЕНДЕР САНЫ ІШІНЕН 1-ші АПТАДА ӨМІРСҮРІП,
ШЕТІНЕГЕН БАЛАЛАРДЫҢ ҮЛЕС САЛМАҒЫ
УДЕЛЬНЫЙ ВЕС УМЕРШИХ ДЕТЕЙ НА ПЕРВОЙ НЕДЕЛЕ ЖИЗНИ
ИЗ ЧИСЛА УМЕРШИХ В ВОЗРАСТЕ ДО 1 ГОДА**

ДСМ жүйесі

Система МЗ

| Өңір | 1 жасқа дейін шетінегендер (стационарда) Умерло детей в возрасте до 1 года (в стационаре) | | оның ішінде 0-6 тәулік жаста в том числе в возрасте 0-6 суток | | | | Регион |
|------------------------|---|-------|--|------|---|------|----------------------|
| | абсолюттік саны абсолютные числа | | абсолюттік саны абсолютные числа | | Шетінегендер санына (%)-бен в % к числу умерших | | |
| | 2022 | 2023 | 2022 | 2023 | 2022 | 2023 | |
| Қазақстан Республикасы | 3 074 | 2 674 | 1 107 | 944 | 36.0 | 35.3 | Республика Казахстан |
| Абай | 45 | 41 | 19 | 20 | 42.2 | 48.8 | Область Абай |
| Ақмола | 38 | 32 | 35 | 20 | 92.1 | 62.5 | Ақмолинская |
| Ақтөбе | 159 | 157 | 9 | 53 | 5.7 | 33.8 | Актюбинская |
| Алматы | 387 | 310 | 124 | 95 | 32.0 | 30.6 | Алматинская |
| Атырау | 146 | 115 | 67 | 48 | 45.9 | 41.7 | Атырауская |

| | | | | | | | |
|--------------|-----|-----|-----|-----|------|------|-----------------|
| Б.Қазақстан | 97 | 85 | 52 | 28 | 53.6 | 32.9 | 3-Қазақстанская |
| Жамбыл | 158 | 157 | 57 | 66 | 36.1 | 42 | Жамбылская |
| Жетісу | 122 | 102 | 45 | 37 | 36.9 | 36.3 | Область Жетісу |
| Қарағанды | 125 | 81 | 58 | 29 | 46.4 | 35.8 | Қарағандинская |
| Қостанай | 111 | 75 | 37 | 32 | 33.3 | 42.7 | Қостанайская |
| Қызылорда | 163 | 140 | 76 | 62 | 46.6 | 44.3 | Қызылординская |
| Маңғыстау | 158 | 137 | 71 | 50 | 44.9 | 36.5 | Маңғыстауская |
| Павлодар | 63 | 53 | 23 | 19 | 36.5 | 35.8 | Павлодарская |
| С.Қазақстан | 42 | 35 | 21 | 23 | 50.0 | 65.7 | С-Қазақстанская |
| Түркістан | 434 | 360 | 120 | 80 | 27.6 | 22.2 | Туркестанская |
| Ұлытау | 32 | 14 | 16 | 4 | 50.0 | 28.6 | Область Ұлытау |
| Ш.Қазақстан | 70 | 56 | 8 | 28 | 11.4 | 50 | В-Қазақстанская |
| Астана қ.э. | 252 | 272 | 88 | 81 | 34.9 | 29.8 | г.а. Астана |
| Алматы қ.э. | 268 | 254 | 100 | 103 | 37.3 | 40.6 | г.а. Алматы |
| Шымкент қ.э. | 204 | 198 | 81 | 66 | 39.7 | 33.3 | г.а.Шымкент |

39-кесте

Таблица 39

1 ЖАСҚА ДЕЙІНГІ БАЛАЛАРДЫҢ ТӘУЛІККЕ ДЕЙІНГІ МЕРЗІМДЕГІ ӨЛІМ-ЖІТІМІ *)
ДОСУТОЧНАЯ ЛЕТАЛЬНОСТЬ УМЕРШИХ ДЕТЕЙ В ВОЗРАСТЕ ДО 1 ГОДА *)

ДСМ жүйесі

Система МЗ

| Өңір | 1 жасқа дейінгі балалардың ішінен стационарға түскеннен кейін бірінші 24 сағатта шетінегендер саны Умерло детей в возрасте до 1 года в первые 24 часа после поступления в стационар | | | | Регион |
|------------------------|--|------|---|------|----------------------|
| | абсолюттік саны абсолютные числа | | қайтыс болғандар санына (%) -бен в % к числу умерших | | |
| | 2022 | 2023 | 2022 | 2023 | |
| Қазақстан Республикасы | 646 | 558 | 21.07 | 22.0 | Республика Казахстан |
| Абай | 7 | 6 | 14.6 | 14.6 | Область Абай |
| Ақмола | 13 | 15 | 37.1 | 48.4 | Ақмолинская |
| Ақтөбе | 38 | 52 | 25.2 | 21.8 | Актюбинская |
| Алматы | 56 | 30 | 20.3 | 19.7 | Алматинская |
| Атырау | 31 | 27 | 21.2 | 23.7 | Атырауская |
| Б.Қазақстан | 27 | 13 | 30.3 | 15.9 | 3-Қазақстанская |
| Жамбыл | 39 | 36 | 24.2 | 22.0 | Жамбылская |
| Жетісу | 25 | 23 | 28.7 | 28.0 | Область Жетісу |
| Қарағанды | 26 | 19 | 20.3 | 22.9 | Қарағандинская |
| Қостанай | 15 | 19 | 14.0 | 26.8 | Қостанайская |
| Қызылорда | 57 | 38 | 33.3 | 28.6 | Қызылординская |
| Маңғыстау | 52 | 34 | 32.7 | 24.8 | Маңғыстауская |
| Павлодар | 8 | 15 | 12.9 | 29.4 | Павлодарская |
| С.Қазақстан | 5 | 9 | 12.5 | 29.0 | С-Қазақстанская |
| Түркістан | 88 | 68 | 21.4 | 19.8 | Туркестанская |
| Ұлытау | 5 | 1 | 16.7 | 7.1 | Область Ұлытау |
| Ш.Қазақстан | 19 | 16 | 30.6 | 29.6 | В-Қазақстанская |
| Астана қ.э. | 49 | 48 | 19.0 | 17.5 | г.а. Астана |
| Алматы қ.э. | 52 | 48 | 22.0 | 20.3 | г.а. Алматы |
| Шымкент қ.э. | 34 | 41 | 16.7 | 20.7 | г.а.Шымкент |

Ескертпе: *) Туылғаннан кейін бірінші 24 сағат ішінде шетінегендер енгізілмеген

Примечание: *) Без умерших в первые 24 часа после рождения

VII

КҮНДІЗГІ СТАЦИОНАРЛАР

ДНЕВНЫЕ СТАЦИОНАРЫ

**ҰЙЫМДАРДЫҢ ТҮРІНЕ ҚАРАЙ КҮНДІЗГІ СТАЦИОНАРЛАР
ДНЕВНЫЕ СТАЦИОНАРЫ ПО ТИПАМ ОРГАНИЗАЦИЙ**

ДСМ жүйесі

Система МЗ

| Ұйымның түрі | Құрамында күндізгі стационарлар және сырқаттың күндіз емделетін төсек-орындары бар ұйымдардың саны Число организаций, имеющих стационары и койки дневного пребывания | | Төсек-орындар саны Число коек | | Емделген сырқаттар саны Лечилось больных | | Тип организации |
|---|---|-------|----------------------------------|--------|---|---------|--|
| | 2022 | 2023 | 2022 | 2023 | 2022 | 2023 | |
| Амбулаториялық-емханалық ұйымдарда оның ішінде: | 1 410 | 1 486 | 15 205 | 16 128 | 654 222 | 664 753 | При амбулаторно-поликлинических организациях: Всего в том числе: |
| қалалық емханаларда | 138 | 136 | 4 858 | 4 843 | 259 789 | 220 576 | городские поликлиники |
| балалар емханаларында | 0 | 0 | 0 | 0 | 0 | 0 | детские поликлиники |
| қалалық ауруханалардың емханалық бөлімдерінде | 33 | 25 | 424 | 675 | 24 936 | 39 851 | поликлинические отделения в городских больницах |
| қалалық балалар ауруханалардың емханалық бөлімдерінде | 0 | 0 | 0 | 0 | 0 | 0 | поликлинические отделения в детских городских больницах |
| ОАА және АА-н емханалық бөлімдерінде | 216 | 295 | 3 483 | 4 502 | 146 079 | 168 809 | поликлинические отделения ЦРБ и РБ |
| участкелік ауруханалар мен амбулаторияларда | 20 | 41 | 99 | 561 | 3 248 | 18 285 | участковые больницы и амбулатории |
| Ауруханалық ұйымдарда оның ішінде: | 348 | 359 | 9 708 | 10 094 | 336 825 | 363 410 | При больничных организациях: Всего в том числе: |
| қалалық ауруханаларда | 62 | 64 | 2 158 | 2 329 | 84 885 | 96 117 | городские больницы |
| балалар қалалық ауруханаларында | 8 | 6 | 275 | 230 | 12 067 | 10 018 | детские городские больницы |
| ОАА және АА | 136 | 145 | 2 819 | 3 022 | 81 967 | 88 104 | ЦРБ и РБ |
| участкелік ауруханаларда | 25 | 25 | 128 | 277 | 3 472 | 8 389 | участковые больницы |

**ОБЛЫС БОЙЫНША КҮНДІЗГІ СТАЦИОНАРЛАР
ДНЕВНЫЕ СТАЦИОНАРЫ В РАЗРЕЗЕ ОБЛАСТЕЙ**

ДСМ жүйесі

Система МЗ

| Өңір | Амбулаториялық-емханалық ұйымдар жанында При амбулаторно-поликлинических организациях | | | | | | Регион |
|------------------------|---|-------|----------------------------------|--------|---|---------|----------------------|
| | Құрамында күндізгі стационарлар және сырқаттың күндіз емделетін төсек-орындары бар ұйымдардың саны Число организаций, имеющих стационары и койки дневного пребывания | | Төсек-орындар саны Число коек | | Емделген сырқаттар саны Лечилось больных | | |
| | 2022 | 2023 | 2022 | 2023 | 2022 | 2023 | |
| Қазақстан Республикасы | 1 410 | 1 486 | 15 205 | 16 128 | 654 222 | 664 753 | Республика Казахстан |
| Абай | 28 | 33 | 346 | 260 | 18 292 | 21 761 | Область Абай |
| Ақмола | 88 | 89 | 773 | 777 | 16 494 | 19 218 | Акмолинская |
| Ақтөбе | 84 | 84 | 891 | 891 | 37 050 | 34 528 | Актюбинская |
| Алматы | 153 | 188 | 838 | 1694 | 35 198 | 46 494 | Алматинская |
| Атырау | 55 | 58 | 753 | 778 | 31 912 | 34 487 | Атырауская |
| Б.Қазақстан | 88 | 88 | 1 252 | 1252 | 63 806 | 63 607 | 3-Казахстанская |
| Жамбыл | 103 | 123 | 945 | 988 | 33 075 | 37 693 | Жамбылская |
| Жетісу | 109 | 109 | 746 | 637 | 43 401 | 39 183 | Область Жетісу |
| Қарағанды | 57 | 55 | 884 | 946 | 36 969 | 42 013 | Қарағандинская |
| Қостанай | 55 | 54 | 568 | 592 | 31 183 | 29 793 | Қостанайская |
| Қызылорда | 108 | 111 | 1 228 | 1318 | 43 220 | 45 013 | Қызылординская |
| Маңғыстау | 12 | 11 | 528 | 468 | 19 891 | 20 959 | Маңғыстауская |
| Павлодар | 69 | 69 | 528 | 548 | 22 427 | 22 170 | Павлодарская |
| С.Қазақстан | 65 | 66 | 598 | 591 | 16 822 | 17 723 | С-Казахстанская |
| Түркістан | 210 | 222 | 1 783 | 1815 | 74 225 | 76 040 | Туркестанская |
| Ұлытау | 11 | 11 | 108 | 104 | 2 672 | 2 511 | Область Ұлытау |
| Ш.Қазақстан | 43 | 42 | 316 | 279 | 16 838 | 16 428 | В-Казахстанская |
| Астана қ.э. | 19 | 20 | 600 | 591 | 37 466 | 34 627 | г.а. Астана |
| Алматы қ.э. | 39 | 39 | 1 062 | 1118 | 59 216 | 48 019 | г.а. Алматы |
| Шымкент қ.э. | 14 | 14 | 458 | 481 | 14 065 | 12 486 | г.а.Шымкент |

41-кесте (жалғасы)

Таблица 41 (продолжение)

**ОБЛЫС БОЙЫНША ҮЙДЕГІ СТАЦИОНАРЛАР
СТАЦИОНАРЫ НА ДОМУ В РАЗРЕЗЕ ОБЛАСТЕЙ**

ДСМ жүйесі

Система МЗ

| Өңір | Үйдегі стационарлар Стационары на дому | | | | Регион |
|------------------------|--|------|---|--------|----------------------|
| | Құрамында үйдегі стационарлар бар ұйымдардың саны Число организаций, имеющих стационары на дому | | Емделген сырқаттар саны Лечилось больных | | |
| | 2022 | 2023 | 2022 | 2023 | |
| Қазақстан Республикасы | 393 | 325 | 63 079 | 48 535 | Республика Казахстан |
| Абай | 1 | 1 | 43 | 36 | Область Абай |
| Ақмола | 7 | 8 | 564 | 370 | Акмолинская |
| Ақтөбе | 13 | 13 | 453 | 266 | Актюбинская |
| Алматы | 0 | 0 | 9 842 | 8 672 | Алматинская |
| Атырау | 31 | 28 | 5 854 | 5 839 | Атырауская |
| Б.Қазақстан | 88 | 88 | 4 285 | 3 279 | 3-Казахстанская |
| Жамбыл | 68 | 68 | 3 171 | 3 150 | Жамбылская |

| | | | | | |
|--------------|----|----|--------|-------|-----------------|
| Жетісу | 0 | 0 | 3 204 | 3 222 | Область Жетісу |
| Қарағанды | 42 | 32 | 6 096 | 4 819 | Қарағандинская |
| Қостанай | 20 | 20 | 5 998 | 3 610 | Қостанайская |
| Қызылорда | 11 | 0 | 509 | 743 | Қызылординская |
| Маңғыстау | 7 | 0 | 458 | 1 561 | Маңғыстауская |
| Павлодар | 31 | 9 | 1 265 | 813 | Павлодарская |
| С.Қазақстан | 39 | 27 | 2 035 | 1 039 | С-Қазақстанская |
| Түркістан | 6 | 4 | 1 250 | 1 177 | Туркестанская |
| Ұлытау | 3 | 2 | 74 | 60 | Область Ұлытау |
| Ш.Қазақстан | 3 | 1 | 69 | 28 | В-Қазақстанская |
| Астана қ.э. | 3 | 3 | 369 | 313 | г.а. Астана |
| Алматы қ.э. | 20 | 21 | 16 679 | 8 856 | г.а. Алматы |
| Шымкент қ.э. | 0 | 0 | 861 | 682 | г.а.Шымкент |

41-кесте (жалғасы)

Таблица 41 (продолжение)

**ОБЛЫС БОЙЫНША КҮНДІЗГІ СТАЦИОНАРЛАР
ДНЕВНЫЕ СТАЦИОНАРЫ В РАЗРЕЗЕ ОБЛАСТЕЙ**

| Өңір | Ауруханалық ұйымдар жағында При больницах | | | | | | Система МЗ Регион |
|------------------------|--|------|----------------------------------|--------|--|---------|--------------------------|
| | Құрамында күндізгі стационарлар және сырқаттың күндіз емделетін тосек- орындары бар ұйымдардың саны Число организаций, имеющих койки дневного пребывания | | Тосек-орындар саны Число коек | | Емделген сырқаттар саны Лечилось больных | | |
| | 2022 | 2023 | 2022 | 2023 | 2022 | 2023 | |
| | | | | | | | |
| Қазақстан Республикасы | 348 | 359 | 9 708 | 10 094 | 336 825 | 363 410 | Республика Казахстан |
| Абай | 9 | 17 | 275 | 512 | 9 928 | 20 989 | Область Абай |
| Ақмола | 19 | 19 | 717 | 724 | 17 189 | 18 280 | Ақмолинская |
| Ақтөбе | 20 | 20 | 508 | 508 | 11 280 | 11 889 | Актюбинская |
| Алматы | 26 | 26 | 376 | 354 | 16 591 | 15 828 | Алматинская |
| Атырау | 14 | 14 | 308 | 305 | 11 614 | 13 897 | Атырауская |
| Б.Қазақстан | 13 | 13 | 398 | 378 | 15 647 | 15 743 | З-Қазақстанская |
| Жамбыл | 21 | 22 | 580 | 632 | 20 921 | 21 432 | Жамбылская |
| Жетісу | 16 | 17 | 294 | 244 | 7 365 | 5 560 | Область Жетісу |
| Қарағанды | 26 | 25 | 809 | 788 | 24 684 | 25 710 | Қарағандинская |
| Қостанай | 25 | 26 | 711 | 684 | 14 334 | 15 308 | Қостанайская |
| Қызылорда | 15 | 15 | 580 | 528 | 15 851 | 17 059 | Қызылординская |
| Маңғыстау | 13 | 10 | 227 | 226 | 8 364 | 9 967 | Маңғыстауская |
| Павлодар | 21 | 22 | 582 | 682 | 23 615 | 25 440 | Павлодарская |
| С.Қазақстан | 18 | 18 | 559 | 559 | 12 547 | 13 472 | С-Қазақстанская |
| Түркістан | 26 | 26 | 969 | 1 026 | 33 784 | 31 945 | Туркестанская |
| Ұлытау | 6 | 7 | 136 | 152 | 4 044 | 3 671 | Область Ұлытау |
| Ш.Қазақстан | 19 | 19 | 670 | 630 | 24 506 | 26 511 | В-Қазақстанская |
| Астана қ.э. | 9 | 11 | 353 | 421 | 26 598 | 28 378 | г.а. Астана |
| Алматы қ.э. | 23 | 23 | 489 | 564 | 31 585 | 35 467 | г.а. Алматы |
| Шымкент қ.э. | 9 | 9 | 167 | 177 | 6 378 | 6 864 | г.а.Шымкент |

VIII

БАЛАЛАРҒА АРНАЛҒАН ЕМДЕУ-ПРОФИЛАКТИКАЛЫҚ КӨМЕК

ЛЕЧЕБНО-ПРОФИЛАКТИЧЕСКАЯ ПОМОЩЬ ДЕТСКОМУ НАСЕЛЕНИЮ

**ПЕДИАТРИЯЛЫҚ ҚЫЗМЕТ
ПЕДИАТРИЧЕСКАЯ СЛУЖБА**

ДСМ жүйесі

Система МЗ

| Өңір | Емханалардағы балалар бөлімшелері және кабинеттері бар ұйымдардың саны Число организаций, имеющих детские поликлинические отделения и кабинеты | | 1000 балаға қамтылуы (0 – 14 жас аралығындағылар) Обеспеченность на 1000 детей (0 – 14 лет включительно) | | | | Регион |
|------------------------|---|------|---|------|---|------|----------------------|
| | | | Педиатр дәрігерлерімен (неонатологтарды қосқанда) Врачами педиатрами (включая неонатологов) | | Барлық бейінді балалар төсек-орындарымен Детскими койками всех профилей | | |
| | 2022 | 2023 | 2022 | 2023 | 2022 | 2023 | |
| Қазақстан Республикасы | 789 | 820 | 0.54 | 0.53 | 3.62 | 4.02 | Республика Казахстан |
| Абай | 47 | 45 | 0.61 | 0.64 | 2.97 | 3.69 | Область Абай |
| Ақмола | 48 | 48 | 0.45 | 0.49 | 4.80 | 4.75 | Акмолинская |
| Ақтөбе | 58 | 57 | 0.78 | 0.76 | 2.73 | 3.24 | Актюбинская |
| Алматы | 92 | 95 | 0.46 | 0.48 | 2.72 | 2.69 | Алматинская |
| Атырау | 35 | 37 | 0.19 | 0.26 | 2.09 | 2.55 | Атырауская |
| Б.Қазақстан | 39 | 43 | 0.47 | 0.42 | 3.47 | 4.12 | 3-Казахстанская |
| Жамбыл | 42 | 43 | 0.31 | 0.31 | 3.63 | 4.27 | Жамбылская |
| Жетісу | 73 | 75 | 0.52 | 0.50 | 4.31 | 4.93 | Область Жетісу |
| Қарағанды | 27 | 26 | 0.74 | 0.69 | 4.45 | 5.75 | Карагандинская |
| Қостанай | 53 | 56 | 0.75 | 0.73 | 4.50 | 4.46 | Костанайская |
| Қызылорда | 28 | 27 | 0.39 | 0.41 | 3.50 | 4.27 | Кызылординская |
| Маңғыстау | 23 | 30 | 0.32 | 0.28 | 1.91 | 2.24 | Мангыстауская |
| Павлодар | 16 | 15 | 0.60 | 0.62 | 4.99 | 4.81 | Павлодарская |
| С.Қазақстан | 19 | 18 | 0.79 | 0.80 | 6.12 | 5.95 | С-Казахстанская |
| Түркістан | 71 | 76 | 0.41 | 0.40 | 3.44 | 3.88 | Туркестанская |
| Ұлытау | 7 | 13 | 0.37 | 0.43 | 2.57 | 4.38 | Область Ұлытау |
| Ш.Қазақстан | 34 | 31 | 0.76 | 0.81 | 3.98 | 4.15 | В-Казахстанская |
| Астана қ.ә. | 15 | 15 | 0.85 | 0.82 | 4.95 | 5.06 | г.а. Астана |
| Алматы қ.ә. | 36 | 40 | 0.77 | 0.72 | 4.61 | 4.90 | г.а. Алматы |
| Шымкент қ.ә. | 26 | 30 | 0.41 | 0.40 | 2.51 | 2.87 | г.а.Шымкент |

**ПРОФИЛАКТИКАЛЫҚ ТЕКСЕРУЛЕРДІҢ НӘТИЖЕЛЕРІ (0-14)
РЕЗУЛЬТАТЫ ПРОФИЛАКТИЧЕСКИХ ОСМОТРОВ (0-14)**

ДСМ жүйесі

Система МЗ

| Өңір | тексерілген 1 000 баладан анықталғаны на 1 000 осмотренных детей выявлено | | | | Регион |
|------------------------|--|------|---|------|----------------------|
| | есту қабілеті төмен с пониженной остротой слуха | | қору қабілеті төмен с пониженной остротой зрения | | |
| | 2022 | 2023 | 2022 | 2023 | |
| Қазақстан Республикасы | 1.3 | 1.7 | 12.6 | 11.9 | Республика Казахстан |
| Абай | 0.8 | 0.6 | 11.9 | 9.1 | Область Абай |
| Ақмола | 0.7 | 0.5 | 5.1 | 4.2 | Акмолинская |
| Ақтөбе | 1.9 | 1.1 | 15.9 | 12.8 | Актюбинская |
| Алматы | 0.5 | 4.6 | 5.1 | 4.4 | Алматинская |
| Атырау | 0.9 | 1.3 | 20.9 | 26.1 | Атырауская |
| Б.Қазақстан | 2.1 | 3.4 | 20.6 | 23.7 | 3-Казахстанская |
| Жамбыл | 0.4 | 0.3 | 2.3 | 3.1 | Жамбылская |
| Жетісу | 1.1 | 0.9 | 8.8 | 7.7 | Область Жетісу |
| Қарағанды | 3.9 | 4.3 | 29.9 | 31.4 | Карагандинская |

| | | | | | |
|--------------|-----|-----|------|------|-----------------|
| Қостанай | 0.7 | 0.5 | 10.3 | 9.3 | Қостанайская |
| Қызылорда | 2.8 | 3.7 | 19.5 | 19.5 | Қызылординская |
| Маңғыстау | 1.0 | 0.4 | 11.8 | 6.4 | Маңғыстауская |
| Павлодар | 1.1 | 0.8 | 14.3 | 14.7 | Павлодарская |
| С.Қазақстан | 1.2 | 1.5 | 23.0 | 27.3 | С-Қазақстанская |
| Түркістан | 1.0 | 0.7 | 3.8 | 1.8 | Туркестанская |
| Ұлытау | 1.2 | 2.1 | 7.7 | 12.4 | Область Ұлытау |
| Ш.Қазақстан | 3.6 | 1.7 | 16.2 | 22.7 | В-Қазақстанская |
| Астана қ.э. | 0.8 | 2.1 | 39.9 | 22.2 | г.а. Астана |
| Алматы қ.э. | 0.8 | 0.7 | 14.2 | 13.3 | г.а. Алматы |
| Шымкент қ.э. | 1.9 | 1.6 | 8.0 | 7.3 | г.а.Шымкент |

43-кесте (жалғасы)

Таблица 43 (продолжение)

**ПРОФИЛАКТИКАЛЫҚ ТЕКСЕРУЛЕРДІҢ НӘТИЖЕЛЕРІ (0-14)
РЕЗУЛЬТАТЫ ПРОФИЛАКТИЧЕСКИХ ОСМОТРОВ (0-14)**

ДСМ жүйесі

Система МЗ

| Өңір | тексерілген 1 000 баладан анықталғаны на 1 000 осмотренных детей выявлено | | | | Регион |
|------------------------|--|------|---|------|----------------------|
| | сколиоз со сколиозом | | мүсіннің бұзылуы с нарушением осанки | | |
| | 2022 | 2023 | 2022 | 2023 | |
| Қазақстан Республикасы | 1.6 | 1.7 | 1.8 | 2.3 | Республика Казахстан |
| Абай | 6.1 | 2.5 | 2.3 | 1.6 | Область Абай |
| Ақмола | 1.1 | 0.9 | 1.6 | 1.4 | Ақмолинская |
| Ақтөбе | 0.6 | 0.6 | 1.5 | 1.8 | Актюбинская |
| Алматы | 1.1 | 4.3 | 1.7 | 5.8 | Алматинская |
| Атырау | 1.0 | 1 | 0.7 | 0.7 | Атырауская |
| Б.Қазақстан | 1.8 | 2.2 | 2.6 | 1.7 | З-Қазақстанская |
| Жамбыл | 0.5 | 0.6 | 0.6 | 0.3 | Жамбылская |
| Жетісу | 0.6 | 0.6 | 1.5 | 1.3 | Область Жетісу |
| Қарағанды | 2.8 | 3.4 | 4.1 | 6.7 | Қарағандинская |
| Қостанай | 1.7 | 1.7 | 2.0 | 1.8 | Қостанайская |
| Қызылорда | 0.4 | 0.3 | 0.6 | 0.5 | Қызылординская |
| Маңғыстау | 0.9 | 0.9 | 0.7 | 0.6 | Маңғыстауская |
| Павлодар | 5.3 | 4.5 | 8.3 | 6.9 | Павлодарская |
| С.Қазақстан | 5.7 | 5.3 | 2.5 | 4.3 | С-Қазақстанская |
| Түркістан | 0.7 | 0.4 | 0.6 | 0.2 | Туркестанская |
| Ұлытау | 0.8 | 1.5 | 1.6 | 1.2 | Область Ұлытау |
| Ш.Қазақстан | 1.6 | 1.9 | 2.3 | 2.7 | В-Қазақстанская |
| Астана қ.э. | 3.1 | 1.9 | 5.5 | 4.8 | г.а. Астана |
| Алматы қ.э. | 2.0 | 2.2 | 2.1 | 2.6 | г.а. Алматы |
| Шымкент қ.э. | 1.1 | 1.1 | 0.7 | 0.7 | г.а.Шымкент |

**1 ЖӘНЕ 5 ЖАСҚА ДЕЙІНГІ БАЛАЛАРДЫҢ СЫРҚАТТАНУШЫЛЫҒЫ
ЗАБОЛЕВАЕМОСТЬ ДЕТЕЙ ПЕРВОГО ГОДА ЖИЗНИ И ДЕТЕЙ ДО 5 ЛЕТ ЖИЗНИ**

ДСМ жүйесі

Система МЗ

| Өңір | Барлық аурулар Всего заболеваний | | | | | | | | Регион |
|------------------------|---|---------|--|--------|--|-----------|---|--------|----------------------|
| | 0-1 жасқа дейінгі балаларда у детей от 0 до 1 года | | | | 0-5 жасқа дейінгі балаларда у детей от 0 до 5 лет | | | | |
| | абсолюттік саны абсолютные числа | | бір жасқа дейінгі 1000 балаға шаққанда на 1000 детей первого года жизни | | абсолюттік саны абсолютные числа | | 0-5 жасқа дейінгі 1000 балаға шаққанда на 1000 детей 0-5лет | | |
| | 2022 | 2023 | 2022 | 2023 | 2022 | 2023 | 2022 | 2023 | |
| Қазақстан Республикасы | 469 969 | 497 423 | 1171.8 | 1336.2 | 2 054 542 | 2 023 186 | 840.2 | 980.1 | Республика Казахстан |
| Абай | 11 959 | 12 729 | 1109.2 | 1205.1 | 49 898 | 52 463 | 762.0 | 920 | Область Абай |
| Ақмола | 8 453 | 7 285 | 734.3 | 648.4 | 53 219 | 50 569 | 750.9 | 868.3 | Ақмолинская |
| Ақтөбе | 15 228 | 14 403 | 795.4 | 788.5 | 77 691 | 70 783 | 640.2 | 646.6 | Актюбинская |
| Алматы | 63 677 | 71 769 | 1833.1 | 2208.4 | 231 369 | 219 363 | 1211.9 | 1279.2 | Алматинская |
| Атырау | 15 197 | 16 988 | 893.4 | 1210.1 | 58 541 | 60 098 | 577.1 | 718.9 | Атырауская |
| Б.Қазақстан | 14 988 | 14 983 | 1203.2 | 1216.6 | 63 521 | 62 805 | 805.3 | 917.1 | 3-Казахстанская |
| Жамбыл | 32 875 | 28 808 | 1238.6 | 1503 | 128 372 | 105 366 | 799.0 | 838.3 | Жамбылская |
| Жетісу | 18 396 | 16 736 | 1312.6 | 1409 | 74 916 | 64 883 | 862.9 | 940.4 | Область Жетісу |
| Қарағанды | 23 844 | 23 703 | 1431.1 | 1418.7 | 96 194 | 91 105 | 893.2 | 975.1 | Қарағандинская |
| Қостанай | 14 853 | 15 704 | 1449.2 | 1608 | 68 280 | 68 729 | 1011.6 | 1336.7 | Қостанайская |
| Қызылорда | 26 546 | 28 570 | 1287.4 | 1479.6 | 89 134 | 91 674 | 736.3 | 909.5 | Қызылординская |
| Маңғыстау | 10 838 | 14 532 | 506.0 | 866.7 | 61 581 | 59 487 | 491.2 | 568.3 | Маңғыстауская |
| Павлодар | 13 296 | 13 485 | 1255.3 | 1484.8 | 94 539 | 91 649 | 1383.8 | 1693.5 | Павлодарская |
| С.Қазақстан | 8 898 | 9 264 | 1530.4 | 1615.6 | 64 704 | 59 977 | 1642.0 | 1975.5 | С-Казахстанская |
| Түркістан | 85 274 | 85 871 | 1472.5 | 1604 | 243 062 | 249 070 | 757.4 | 806.2 | Туркестанская |
| Ұлытау | 3 237 | 3 058 | 712.2 | 712.3 | 11 581 | 11 857 | 427.2 | 480.8 | Область Ұлытау |
| Ш.Қазақстан | 13 033 | 13 192 | 1385.5 | 1413 | 71 188 | 68 538 | 1146.9 | 1366.6 | В-Казахстанская |
| Астана қ.э. | 30 501 | 39 426 | 1012.7 | 1267.1 | 165 993 | 193 870 | 919.5 | 1243.2 | г.а. Астана |
| Алматы қ.э. | 32 424 | 35 921 | 904.2 | 952.3 | 217 951 | 219 713 | 871.7 | 1113.5 | г.а. Алматы |
| Шымкент қ.э. | 26 452 | 30 996 | 835.4 | 1071 | 132 808 | 131 187 | 667.4 | 877.9 | г.а.Шымкент |

| Өңір | Жұқпалы және паразиттік аурулар Инфекционные и паразитарные болезни | | | | | | | | Регион |
|------------------------|--|--------|--|------|--|--------|---|------|----------------------|
| | 0-1 жасқа дейінгі балаларда у детей от 0 до 1 года | | | | 0-5 жасқа дейінгі балаларда у детей от 0 до 5 лет | | | | |
| | абсолюттік саны абсолютные числа | | бір жасқа дейінгі 1000 балаға шаққанда на 1000 детей первого года жизни | | абсолюттік саны абсолютные числа | | 0-5 жасқа дейінгі 1000 балаға шаққанда на 1000 детей 0-5лет | | |
| | 2022 | 2023 | 2022 | 2023 | 2022 | 2023 | 2022 | 2023 | |
| Қазақстан Республикасы | 10 737 | 11 475 | 26.8 | 30.8 | 68 419 | 69 369 | 28.0 | 33.6 | Республика Казахстан |
| Абай | 463 | 452 | 42.9 | 42.8 | 1 654 | 1 663 | 25.3 | 29.2 | Область Абай |
| Ақмола | 158 | 149 | 13.7 | 13.3 | 1 436 | 1 229 | 20.3 | 21.1 | Ақмолинская |
| Ақтөбе | 249 | 279 | 13.0 | 15.3 | 3 230 | 2 374 | 26.6 | 21.7 | Ақтөбинская |
| Алматы | 2 049 | 2 068 | 59.0 | 63.6 | 8 681 | 8 406 | 45.5 | 49 | Алматинская |
| Атырау | 339 | 661 | 19.9 | 47.1 | 2 026 | 2 803 | 20.0 | 33.5 | Атырауская |
| Б.Қазақстан | 163 | 172 | 13.1 | 14 | 1 339 | 1 342 | 17.0 | 19.6 | З-Казахстанская |
| Жамбыл | 959 | 1 156 | 36.1 | 60.3 | 4 166 | 4 073 | 25.9 | 32.4 | Жамбылская |
| Жетісу | 395 | 347 | 28.2 | 29.2 | 1 553 | 1 375 | 17.9 | 19.9 | Область Жетісу |
| Қарағанды | 356 | 409 | 21.4 | 24.5 | 2 906 | 2 770 | 27.0 | 29.6 | Қарағандинская |
| Қостанай | 241 | 271 | 23.5 | 27.7 | 1 987 | 2 310 | 29.4 | 44.9 | Қостанайская |
| Қызылорда | 662 | 854 | 32.1 | 44.2 | 3 055 | 2 993 | 25.2 | 29.7 | Қызылординская |
| Маңғыстау | 283 | 614 | 13.2 | 36.6 | 2 351 | 3 342 | 18.8 | 31.9 | Маңғыстауская |
| Павлодар | 242 | 178 | 22.8 | 19.6 | 2 652 | 2 295 | 38.8 | 42.4 | Павлодарская |
| С.Қазақстан | 158 | 202 | 27.2 | 35.2 | 2 757 | 2 683 | 70.0 | 88.4 | С-Казахстанская |
| Түркістан | 2 453 | 1 656 | 42.4 | 30.9 | 8 115 | 6 494 | 25.3 | 21 | Түркестанская |
| Ұлытау | 70 | 82 | 15.4 | 19.1 | 357 | 374 | 13.2 | 15.2 | Область Ұлытау |
| Ш.Қазақстан | 128 | 189 | 13.6 | 20.2 | 1 646 | 2 141 | 26.5 | 42.7 | В-Казахстанская |
| Астана қ.э. | 289 | 571 | 9.6 | 18.4 | 4 256 | 6 574 | 23.6 | 42.2 | г.а. Астана |
| Алматы қ.э. | 770 | 810 | 21.5 | 21.5 | 11 959 | 12 008 | 47.8 | 60.9 | г.а. Алматы |
| Шымкент қ.э. | 310 | 355 | 9.8 | 12.3 | 2 293 | 2 120 | 11.5 | 14.2 | г.а.Шымкент |

| Өңір | оның ішінде: в том числе: | | ішек жұқпалары кишечные инфекции | | Регион |
|------|---|--|--|--|--------|
| | 0-1 жасқа дейінгі балаларда у детей от 0 до 1 года | | 0-5 жасқа дейінгі балаларда у детей от 0 до 5 лет | | |

| | абсолюттік саны абсолютные числа | | бір жасқа дейінгі 1000 балаға шаққанда на 1000 детей первого года жизни | | абсолюттік саны абсолютные числа | | 0-5 жасқа дейінгі 1000 балаға шаққанда на 1000 детей 0-5лет | | |
|------------------------|-------------------------------------|-------|--|------|-------------------------------------|--------|---|------|----------------------|
| | 2022 | 2023 | 2022 | 2023 | 2022 | 2023 | 2022 | 2023 | |
| Қазақстан Республикасы | 4 829 | 4 131 | 12.0 | 11.1 | 17 843 | 14 208 | 7.3 | 6.9 | Республика Казахстан |
| Абай | 189 | 276 | 17.5 | 26.1 | 701 | 802 | 10.7 | 14.1 | Область Абай |
| Ақмола | 48 | 48 | 4.2 | 4.3 | 254 | 221 | 3.6 | 3.8 | Акмолинская |
| Ақтөбе | 163 | 123 | 8.5 | 6.7 | 665 | 625 | 5.5 | 5.7 | Актюбинская |
| Алматы | 642 | 525 | 18.5 | 16.2 | 2 593 | 1 458 | 13.6 | 8.5 | Алматинская |
| Атырау | 162 | 155 | 9.5 | 11 | 728 | 621 | 7.2 | 7.4 | Атырауская |
| Б.Қазақстан | 58 | 56 | 4.7 | 4.5 | 271 | 262 | 3.4 | 3.8 | 3-Казахстанская |
| Жамбыл | 664 | 684 | 25.0 | 35.7 | 1 705 | 1 587 | 10.6 | 12.6 | Жамбылская |
| Жетісу | 200 | 205 | 14.3 | 17.3 | 404 | 369 | 4.7 | 5.3 | Область Жетісу |
| Қарағанды | 200 | 204 | 12.0 | 12.2 | 619 | 617 | 5.7 | 6.6 | Қарағандинская |
| Қостанай | 162 | 131 | 15.8 | 13.4 | 509 | 495 | 7.5 | 9.6 | Қостанайская |
| Қызылорда | 375 | 353 | 18.2 | 18.3 | 1 795 | 1 655 | 14.8 | 16.4 | Қызылординская |
| Маңғыстау | 128 | 124 | 6.0 | 7.4 | 772 | 599 | 6.2 | 5.7 | Маңғыстауская |
| Павлодар | 55 | 46 | 5.2 | 5.1 | 534 | 379 | 7.8 | 7 | Павлодарская |
| С.Қазақстан | 24 | 45 | 4.1 | 7.8 | 166 | 179 | 4.2 | 5.9 | С-Казахстанская |
| Түркістан | 1 438 | 808 | 24.8 | 15.1 | 3 734 | 2 074 | 11.6 | 6.7 | Түркестанская |
| Ұлытау | 37 | 40 | 8.1 | 9.3 | 145 | 119 | 5.3 | 4.8 | Область Ұлытау |
| Ш.Қазақстан | 71 | 64 | 7.5 | 6.9 | 258 | 280 | 4.2 | 5.6 | В-Казахстанская |
| Астана қ.э. | 84 | 93 | 2.8 | 3 | 1 024 | 1 084 | 5.7 | 7 | г.а. Астана |
| Алматы қ.э. | 48 | 52 | 1.3 | 1.4 | 511 | 320 | 2.0 | 1.6 | г.а. Алматы |
| Шымкент қ.э. | 81 | 99 | 2.6 | 3.4 | 455 | 462 | 2.3 | 3.1 | г.а.Шымкент |

| Өңір | оның ішінде: в том числе: | | | | сепсис сепсис | | Регион |
|------|---|--|--|---|------------------|--|--------|
| | 0-1 жасқа дейінгі балаларда у детей от 0 до 1 года | | 0-5 жасқа дейінгі балаларда у детей от 0 до 5 лет | | | | |
| | абсолюттік саны абсолютные числа | бір жасқа дейінгі 1000 балаға шаққанда на 1000 детей первого года жизни | абсолюттік саны абсолютные числа | 0-5 жасқа дейінгі 1000 балаға шаққанда на 1000 детей 0-5лет | | | |

| | 2022 | 2023 | 2022 | 2023 | 2022 | 2023 | 2022 | 2023 | |
|------------------------|------|------|------|------|------|------|------|------|----------------------|
| Қазақстан Республикасы | 7 | 15 | 0.02 | 0.04 | 50 | 49 | 0.02 | 0.02 | Республика Казахстан |
| Абай | 0 | 0 | 0.00 | 0.00 | 1 | 0 | 0.02 | 0.00 | Область Абай |
| Ақмола | 0 | 0 | 0.00 | 0.00 | 0 | 0 | 0.00 | 0.00 | Ақмолинская |
| Ақтөбе | 0 | 0 | 0.00 | 0.00 | 0 | 0 | 0.00 | 0.00 | Ақтөбинская |
| Алматы | 0 | 0 | 0.00 | 0.00 | 2 | 0 | 0.01 | 0.00 | Алматынская |
| Атырау | 1 | 1 | 0.06 | 0.06 | 1 | 1 | 0.01 | 0.01 | Атырауская |
| Б.Қазақстан | 0 | 0 | 0.00 | 0.00 | 0 | 0 | 0.00 | 0.00 | З-Казахстанская |
| Жамбыл | 0 | 0 | 0.00 | 0.00 | 0 | 0 | 0.00 | 0.00 | Жамбылская |
| Жетісу | 0 | 0 | 0.00 | 0.00 | 0 | 0 | 0.00 | 0.00 | Область Жетісу |
| Қарағанды | 0 | 2 | 0.00 | 0.12 | 0 | 3 | 0.00 | 0.03 | Қарағандинская |
| Қостанай | 0 | 0 | 0.00 | 0.00 | 0 | 5 | 0.00 | 0.09 | Қостанайская |
| Қызылорда | 3 | 3 | 0.15 | 0.15 | 6 | 21 | 0.05 | 0.20 | Қызылординская |
| Маңғыстау | 0 | 0 | 0.00 | 0.00 | 0 | 0 | 0.00 | 0.00 | Маңғыстауская |
| Павлодар | 0 | 0 | 0.00 | 0.00 | 0 | 0 | 0.00 | 0.00 | Павлодарская |
| С.Қазақстан | 0 | 0 | 0.00 | 0.00 | 2 | 0 | 0.05 | 0.00 | С-Казахстанская |
| Түркістан | 3 | 6 | 0.05 | 0.11 | 30 | 14 | 0.09 | 0.05 | Түркестанская |
| Ұлытау | 0 | 0 | 0.00 | 0.00 | 0 | 0 | 0.00 | 0.00 | Область Ұлытау |
| Ш.Қазақстан | 0 | 1 | 0.00 | 0.11 | 2 | 2 | 0.03 | 0.04 | В-Казахстанская |
| Астана қ.э. | 0 | 0 | 0.00 | 0.00 | 0 | 0 | 0.00 | 0.00 | г.а. Астана |
| Алматы қ.э. | 0 | 0 | 0.00 | 0.00 | 0 | 0 | 0.00 | 0.00 | г.а. Алматы |
| Шымкент қ.э. | 0 | 2 | 0.02 | 0.06 | 6 | 3 | 0.03 | 0.02 | г.а.Шымкент |

| Өңір | Ісіктер Новообразования | | | | | | | | Регион |
|------------------------|---|-------|--|------|--|-------|---|------|----------------------|
| | 0-1 жасқа дейінгі балаларда у детей от 0 до 1 года | | | | 0-5 жасқа дейінгі балаларда у детей от 0 до 5 лет | | | | |
| | абсолюттік саны абсолютные числа | | бір жасқа дейінгі 1000 балаға шаққанда на 1000 детей первого года жизни | | абсолюттік саны абсолютные числа | | 0-5 жасқа дейінгі 1000 балаға шаққанда на 1000 детей 0-5лет | | |
| | 2022 | 2023 | 2022 | 2023 | 2022 | 2023 | 2022 | 2023 | |
| Қазақстан Республикасы | 2 637 | 3 283 | 6.6 | 8.8 | 8 229 | 8 221 | 3.4 | 4.0 | Республика Казахстан |

| | | | | | | | | | |
|--------------|-----|-----|------|------|-------|-------|-----|-----|-----------------|
| Абай | 54 | 77 | 5.0 | 7.3 | 212 | 209 | 3.2 | 3.7 | Область Абай |
| Ақмола | 91 | 37 | 7.9 | 3.3 | 294 | 250 | 4.1 | 4.3 | Ақмолинская |
| Ақтөбе | 69 | 62 | 3.6 | 3.4 | 212 | 197 | 1.7 | 1.8 | Ақтөбинская |
| Алматы | 112 | 103 | 3.2 | 3.2 | 310 | 261 | 1.6 | 1.5 | Алматынская |
| Атырау | 56 | 63 | 3.3 | 4.5 | 197 | 193 | 1.9 | 2.3 | Атырауская |
| Б.Қазақстан | 41 | 40 | 3.3 | 3.2 | 166 | 140 | 2.1 | 2.0 | З-Казахстанская |
| Жамбыл | 177 | 168 | 6.7 | 8.8 | 563 | 448 | 3.5 | 3.6 | Жамбылская |
| Жетісу | 78 | 64 | 5.6 | 5.4 | 226 | 135 | 2.6 | 2 | Область Жетісу |
| Қарағанды | 52 | 73 | 3.1 | 4.4 | 182 | 218 | 1.7 | 2.3 | Қарағандинская |
| Қостанай | 148 | 252 | 14.4 | 25.8 | 369 | 426 | 5.5 | 8.3 | Қостанайская |
| Қызылорда | 73 | 95 | 3.5 | 4.9 | 100 | 159 | 0.8 | 1.6 | Қызылординская |
| Маңғыстау | 70 | 222 | 3.3 | 13.2 | 230 | 442 | 1.8 | 4.2 | Маңғыстауская |
| Павлодар | 269 | 271 | 25.4 | 29.8 | 650 | 503 | 9.5 | 9.3 | Павлодарская |
| С.Қазақстан | 67 | 70 | 11.5 | 12.2 | 324 | 250 | 8.2 | 8.2 | С-Казахстанская |
| Түркістан | 243 | 387 | 4.2 | 7.2 | 1 241 | 1 086 | 3.9 | 3.5 | Түркістанская |
| Ұлытау | 17 | 14 | 3.7 | 3.3 | 35 | 37 | 1.3 | 1.5 | Область Ұлытау |
| Ш.Қазақстан | 83 | 111 | 8.8 | 11.9 | 217 | 233 | 3.5 | 4.6 | В-Казахстанская |
| Астана қ.э. | 435 | 593 | 14.4 | 19.1 | 1 275 | 1 542 | 7.1 | 9.9 | г.а. Астана |
| Алматы қ.э. | 354 | 422 | 9.9 | 11.2 | 929 | 1 036 | 3.7 | 5.3 | г.а. Алматы |
| Шымкент қ.э. | 148 | 159 | 4.7 | 5.5 | 497 | 456 | 2.5 | 3.1 | г.а.Шымкент |

| Өңір | Қан және қан түзілу ағзаларының аурулары және иммундық механизмдер қатысқан жекелеген бұзылулар Болезни крови, кроветворных органов и отдельные нарушения с вовлечением иммунного механизма | | | | | | | | Регион |
|------------------------|--|--------|--|------|--|--------|---|------|----------------------|
| | 0-1 жасқа дейінгі балаларда у детей от 0 до 1 года | | | | 0-5 жасқа дейінгі балаларда у детей от 0 до 5 лет | | | | |
| | абсолюттік саны абсолютные числа | | бір жасқа дейінгі 1000 балаға шаққанда на 1000 детей первого года жизни | | абсолюттік саны абсолютные числа | | 0-5 жасқа дейінгі 1000 балаға шаққанда на 1000 детей 0-5лет | | |
| | 2022 | 2023 | 2022 | 2023 | 2022 | 2023 | 2022 | 2023 | |
| Қазақстан Республикасы | 16 232 | 15 991 | 40.5 | 43.0 | 81 297 | 78 186 | 33.2 | 37.9 | Республика Казахстан |
| Абай | 542 | 603 | 50.3 | 57.1 | 1 970 | 2 378 | 30.1 | 41.7 | Область Абай |
| Ақмола | 294 | 280 | 25.5 | 24.9 | 1 108 | 1 037 | 15.6 | 17.8 | Ақмолинская |

| | | | | | | | | | |
|--------------|-------|-------|------|------|--------|--------|------|------|-----------------|
| Ақтөбе | 778 | 620 | 40.6 | 33.9 | 5 788 | 5 062 | 47.7 | 46.2 | Ақтөбінская |
| Алматы | 1 647 | 1 682 | 47.4 | 51.8 | 6 065 | 6 125 | 31.8 | 35.7 | Алматынская |
| Атырау | 594 | 602 | 34.9 | 42.9 | 3 504 | 3 391 | 34.5 | 40.6 | Атырауская |
| Б.Қазақстан | 664 | 656 | 53.3 | 53.3 | 4 898 | 4 594 | 62.1 | 67.1 | 3-Қазақстанская |
| Жамбыл | 692 | 638 | 26.1 | 33.3 | 3 835 | 3 228 | 23.9 | 25.7 | Жамбылская |
| Жетісу | 969 | 987 | 69.1 | 83.1 | 3 557 | 3 470 | 41.0 | 50.3 | Область Жетісу |
| Қарағанды | 1 423 | 1 209 | 85.4 | 72.4 | 4 311 | 4 075 | 40.0 | 43.6 | Қарағандинская |
| Қостанай | 192 | 194 | 18.7 | 19.9 | 745 | 829 | 11.0 | 16.1 | Қостанайская |
| Қызылорда | 1 093 | 1 044 | 53.0 | 54.1 | 5 889 | 6 150 | 48.6 | 61 | Қызылординская |
| Маңғыстау | 314 | 456 | 14.7 | 27.2 | 2 755 | 2 882 | 22.0 | 27.5 | Маңғыстауская |
| Павлодар | 186 | 182 | 17.6 | 20.0 | 1 557 | 1 616 | 22.8 | 29.9 | Павлодарская |
| С.Қазақстан | 190 | 288 | 32.7 | 50.2 | 1 474 | 1 389 | 37.4 | 45.8 | С-Қазақстанская |
| Түркістан | 4 685 | 3 977 | 80.9 | 74.3 | 17 194 | 14 839 | 53.6 | 48.0 | Түркістанская |
| Ұлытау | 171 | 137 | 37.6 | 31.9 | 691 | 693 | 25.5 | 28.1 | Область Ұлытау |
| Ш.Қазақстан | 264 | 346 | 28.1 | 37.1 | 1 635 | 1 687 | 26.3 | 33.6 | В-Қазақстанская |
| Астана қ.э. | 315 | 663 | 10.5 | 21.3 | 3 169 | 3 662 | 17.6 | 23.5 | г.а. Астана |
| Алматы қ.э. | 430 | 545 | 12.0 | 14.4 | 4 717 | 4 950 | 18.9 | 25.1 | г.а. Алматы |
| Шымкент қ.э. | 789 | 882 | 24.9 | 30.5 | 6 435 | 6 129 | 32.3 | 41 | г.а.Шымкент |

| Өңір | оның ішінде: анемия из них: анемия | | | | | | | | Регион |
|------------------------|---|--------|--|------|--|--------|---|------|----------------------|
| | 0-1 жасқа дейінгі балаларда у детей от 0 до 1 года | | | | 0-5 жасқа дейінгі балаларда у детей от 0 до 5 лет | | | | |
| | абсолюттік саны абсолютные числа | | бір жасқа дейінгі 1000 балаға шаққанда на 1000 детей первого года жизни | | абсолюттік саны абсолютные числа | | 0-5 жасқа дейінгі 1000 балаға шаққанда на 1000 детей 0-5лет | | |
| | 2022 | 2023 | 2022 | 2023 | 2022 | 2023 | 2022 | 2023 | |
| Қазақстан Республикасы | 13 981 | 14 035 | 34.9 | 37.7 | 73 295 | 71 465 | 30.0 | 34.6 | Республика Казахстан |
| Абай | 408 | 508 | 37.8 | 48.1 | 1 706 | 2 150 | 26.1 | 37.7 | Область Абай |
| Ақмола | 254 | 250 | 22.1 | 22.2 | 919 | 900 | 13.0 | 15.5 | Ақмолинская |
| Ақтөбе | 713 | 553 | 37.2 | 30.3 | 5 522 | 4 726 | 45.5 | 43.2 | Ақтөбінская |
| Алматы | 1 414 | 1 528 | 40.7 | 47 | 5 341 | 5 672 | 28.0 | 33.1 | Алматынская |

| | | | | | | | | | |
|--------------|-------|-------|------|------|--------|--------|------|------|-----------------|
| Атырау | 548 | 528 | 32.2 | 37.6 | 3 159 | 3 210 | 31.1 | 38.4 | Атырауская |
| Б.Қазақстан | 651 | 649 | 52.3 | 52.7 | 4 845 | 4 534 | 61.4 | 66.2 | 3-Казахстанская |
| Жамбыл | 548 | 591 | 20.6 | 30.8 | 3 385 | 2 965 | 21.1 | 23.6 | Жамбылская |
| Жетісу | 718 | 969 | 51.2 | 81.6 | 3 002 | 3 115 | 34.6 | 45.1 | Область Жетісу |
| Қарағанды | 1 423 | 1 194 | 85.4 | 71.5 | 4 310 | 3 931 | 40.0 | 42.1 | Қарағандинская |
| Қостанай | 181 | 189 | 17.7 | 19.4 | 689 | 795 | 10.2 | 15.5 | Қостанайская |
| Қызылорда | 825 | 1 002 | 40.0 | 51.9 | 5 351 | 5 718 | 44.2 | 56.7 | Қызылординская |
| Маңғыстау | 283 | 356 | 13.2 | 21.2 | 2 662 | 2 031 | 21.2 | 19.4 | Маңғыстауская |
| Павлодар | 183 | 178 | 17.3 | 19.6 | 1 528 | 1 595 | 22.4 | 29.5 | Павлодарская |
| С.Қазақстан | 167 | 274 | 28.7 | 47.8 | 1 155 | 1 290 | 29.3 | 42.5 | С-Казахстанская |
| Түркістан | 3 962 | 2 967 | 68.4 | 55.4 | 14 180 | 12 900 | 44.2 | 41.8 | Түркестанская |
| Ұлытау | 169 | 135 | 37.2 | 31.4 | 689 | 684 | 25.4 | 27.7 | Область Ұлытау |
| Ш.Қазақстан | 253 | 331 | 26.9 | 35.5 | 1 582 | 1 629 | 25.5 | 32.5 | В-Казахстанская |
| Астана қ.э. | 234 | 601 | 7.8 | 19.3 | 2 788 | 3 271 | 15.4 | 21.0 | г.а. Астана |
| Алматы қ.э. | 375 | 395 | 10.5 | 10.5 | 4 420 | 4 625 | 17.7 | 23.4 | г.а. Алматы |
| Шымкент қ.э. | 672 | 837 | 21.2 | 28.9 | 6 062 | 5 724 | 30.5 | 38.3 | г.а.Шымкент |

| Өңір | Ішкі секреция жүйесінің аурулары, қоректену мен зат алмасу бұзылулары Болезни эндокринной системы, расстройства питания и нарушения обмена веществ | | | | | | | | Регион |
|------------------------|---|-------|--|------|--|--------|---|------|----------------------|
| | 0-1 жасқа дейінгі балаларда у детей от 0 до 1 года | | | | 0-5 жасқа дейінгі балаларда у детей от 0 до 5 лет | | | | |
| | абсолюттік саны абсолютные числа | | бір жасқа дейінгі 1000 балаға шаққанда на 1000 детей первого года жизни | | абсолюттік саны абсолютные числа | | 0-5 жасқа дейінгі 1000 балаға шаққанда на 1000 детей 0-5лет | | |
| | 2022 | 2023 | 2022 | 2023 | 2022 | 2023 | 2022 | 2023 | |
| Қазақстан Республикасы | 4 962 | 5 841 | 12.4 | 15.7 | 16 228 | 17 228 | 6.6 | 8.3 | Республика Казахстан |
| Абай | 136 | 142 | 12.6 | 13.4 | 361 | 371 | 5.5 | 6.5 | Область Абай |
| Ақмола | 149 | 90 | 12.9 | 8 | 313 | 309 | 4.4 | 5.3 | Ақмолинская |
| Ақтөбе | 189 | 168 | 9.9 | 9.2 | 987 | 936 | 8.1 | 8.6 | Актюбинская |
| Алматы | 351 | 293 | 10.1 | 9 | 873 | 843 | 4.6 | 4.9 | Алматинская |
| Атырау | 133 | 150 | 7.8 | 10.7 | 379 | 429 | 3.7 | 5.1 | Атырауская |
| Б.Қазақстан | 332 | 329 | 26.7 | 26.7 | 658 | 627 | 8.3 | 9.2 | 3-Казахстанская |

| | | | | | | | | | |
|--------------|-------|-------|------|------|-------|-------|------|------|-----------------|
| Жамбыл | 333 | 368 | 12.5 | 19.2 | 784 | 755 | 4.9 | 6.0 | Жамбылская |
| Жетісу | 187 | 212 | 13.3 | 17.8 | 345 | 469 | 4.0 | 6.8 | Область Жетісу |
| Қарағанды | 355 | 418 | 21.3 | 25 | 1 226 | 1 310 | 11.4 | 14.0 | Қарағандинская |
| Қостанай | 119 | 125 | 11.6 | 12.8 | 240 | 286 | 3.6 | 5.6 | Қостанайская |
| Қызылорда | 252 | 355 | 12.2 | 18.4 | 922 | 1 165 | 7.6 | 11.6 | Қызылординская |
| Маңғыстау | 171 | 132 | 8.0 | 7.9 | 573 | 310 | 4.6 | 3.0 | Маңғыстауская |
| Павлодар | 86 | 102 | 8.1 | 11.2 | 487 | 504 | 7.1 | 9.3 | Павлодарская |
| С.Қазақстан | 57 | 83 | 9.8 | 14.5 | 246 | 339 | 6.2 | 11.2 | С-Қазақстанская |
| Түркістан | 1 042 | 1 303 | 18.0 | 24.3 | 2 570 | 2 670 | 8.0 | 8.6 | Түркестанская |
| Ұлытау | 8 | 9 | 1.8 | 2.1 | 70 | 61 | 2.6 | 2.5 | Область Ұлытау |
| Ш.Қазақстан | 127 | 103 | 13.5 | 11.0 | 492 | 478 | 7.9 | 9.5 | В-Қазақстанская |
| Астана қ.э. | 178 | 339 | 5.9 | 10.9 | 1 437 | 1 747 | 8.0 | 11.2 | г.а. Астана |
| Алматы қ.э. | 267 | 348 | 7.4 | 9.2 | 1 364 | 1 735 | 5.5 | 8.8 | г.а. Алматы |
| Шымкент қ.э. | 490 | 772 | 15.5 | 26.7 | 1 901 | 1 884 | 9.6 | 12.6 | г.а.Шымкент |

| Өңір | оның ішінде: гипотрофия из них: гипотрофия | | | | | | | | Регион |
|------------------------|---|------|--|------|--|-------|---|------|----------------------|
| | 0-1 жасқа дейінгі балаларда у детей от 0 до 1 года | | | | 0-5 жасқа дейінгі балаларда у детей от 0 до 5 лет | | | | |
| | абсолюттік саны абсолютные числа | | бір жасқа дейінгі 1000 балаға шаққанда на 1000 детей первого года жизни | | абсолюттік саны абсолютные числа | | 0-5 жасқа дейінгі 1000 балаға шаққанда на 1000 детей 0-5лет | | |
| | 2022 | 2023 | 2022 | 2023 | 2022 | 2023 | 2022 | 2023 | |
| Қазақстан Республикасы | 1186 | 1095 | 3.0 | 2.9 | 2 701 | 2 411 | 1.1 | 1.2 | Республика Казахстан |
| Абай | 49 | 61 | 4.5 | 5.8 | 78 | 125 | 1.2 | 2.2 | Область Абай |
| Ақмола | 15 | 11 | 1.3 | 1 | 28 | 28 | 0.4 | 0.5 | Ақмолинская |
| Ақтөбе | 47 | 40 | 2.5 | 2.2 | 83 | 80 | 0.7 | 0.7 | Ақтөбинская |
| Алматы | 79 | 74 | 2.3 | 2.3 | 176 | 154 | 0.9 | 0.9 | Алматинская |
| Атырау | 38 | 25 | 2.2 | 1.8 | 66 | 68 | 0.7 | 0.8 | Атырауская |
| Б.Қазақстан | 57 | 57 | 4.6 | 4.6 | 121 | 126 | 1.5 | 1.8 | З-Қазақстанская |
| Жамбыл | 61 | 55 | 2.3 | 2.9 | 136 | 126 | 0.8 | 1.0 | Жамбылская |
| Жетісу | 63 | 67 | 4.5 | 5.6 | 84 | 89 | 1.0 | 1.3 | Область Жетісу |

| | | | | | | | | | |
|--------------|-----|-----|-----|-----|-----|-----|-----|-----|-----------------|
| Қарағанды | 15 | 19 | 0.9 | 1.1 | 23 | 36 | 0.2 | 0.4 | Қарағандинская |
| Қостанай | 11 | 11 | 1.1 | 1.1 | 19 | 21 | 0.3 | 0.4 | Костанайская |
| Қызылорда | 96 | 116 | 4.7 | 6 | 178 | 196 | 1.5 | 1.9 | Кызылординская |
| Маңғыстау | 43 | 64 | 2.0 | 3.8 | 123 | 111 | 1.0 | 1.1 | Мангыстауская |
| Павлодар | 19 | 17 | 1.8 | 1.9 | 51 | 38 | 0.7 | 0.7 | Павлодарская |
| С.Қазақстан | 13 | 13 | 2.2 | 2.3 | 26 | 25 | 0.7 | 0.8 | С-Казахстанская |
| Түркістан | 464 | 244 | 8.0 | 4.6 | 978 | 635 | 3.0 | 2.1 | Туркестанская |
| Ұлытау | 1 | 1 | 0.2 | 0.2 | 2 | 3 | 0.1 | 0.1 | Область Ұлытау |
| Ш.Қазақстан | 25 | 29 | 2.7 | 3.1 | 85 | 89 | 1.4 | 1.8 | В-Казахстанская |
| Астана қ.э. | 32 | 96 | 1.1 | 3.1 | 193 | 216 | 1.1 | 1.4 | г.а. Астана |
| Алматы қ.э. | 38 | 45 | 1.1 | 1.2 | 89 | 101 | 0.4 | 0.5 | г.а. Алматы |
| Шымкент қ.э. | 20 | 50 | 0.6 | 1.7 | 162 | 144 | 0.8 | 1.0 | г.а.Шымкент |

| Өңір | Психикалық бұзылулар және мінез-құлықтың бұзылулары Психические расстройства и расстройства поведения | | | | | | | | Регион |
|------------------------|--|------|--|------|--|------|---|------|----------------------|
| | 0-1 жасқа дейінгі балаларда у детей от 0 до 1 года | | | | 0-5 жасқа дейінгі балаларда у детей от 0 до 5 лет | | | | |
| | абсолюттік саны абсолютные числа | | бір жасқа дейінгі 1000 балаға шаққанда на 1000 детей первого года жизни | | абсолюттік саны абсолютные числа | | 0-5 жасқа дейінгі 1000 балаға шаққанда на 1000 детей 0-5лет | | |
| | 2022 | 2023 | 2022 | 2023 | 2022 | 2023 | 2022 | 2023 | |
| Қазақстан Республикасы | 65 | 23 | 0.2 | 0.1 | 798 | 717 | 0.3 | 0.3 | Республика Казахстан |
| Абай | 0 | 0 | 0.0 | 0.0 | 24 | 38 | 0.4 | 0.7 | Область Абай |
| Ақмола | 0 | 0 | 0.0 | 0.0 | 11 | 14 | 0.2 | 0.2 | Акмолинская |
| Ақтөбе | 0 | 0 | 0.0 | 0.0 | 55 | 46 | 0.5 | 0.4 | Актюбинская |
| Алматы | 0 | 1 | 0.0 | 0.0 | 88 | 49 | 0.5 | 0.3 | Алматинская |
| Атырау | 12 | 9 | 0.7 | 0.6 | 70 | 97 | 0.7 | 1.2 | Атырауская |
| Б.Қазақстан | 0 | 0 | 0.0 | 0.0 | 6 | 9 | 0.1 | 0.1 | З-Казахстанская |
| Жамбыл | 0 | 0 | 0.0 | 0.0 | 56 | 26 | 0.3 | 0.2 | Жамбылская |
| Жетісу | 0 | 0 | 0.0 | 0.0 | 45 | 32 | 0.5 | 0.5 | Область Жетісу |
| Қарағанды | 0 | 0 | 0.0 | 0.0 | 189 | 181 | 1.8 | 1.9 | Қарағандинская |
| Қостанай | 0 | 1 | 0.0 | 0.1 | 33 | 30 | 0.5 | 0.6 | Костанайская |

| | | | | | | | | | |
|--------------|----|----|-----|-----|-----|-----|-----|-----|-----------------|
| Қызылорда | 0 | 0 | 0.0 | 0.0 | 3 | 0 | 0.0 | 0.0 | Қызылординская |
| Маңғыстау | 0 | 0 | 0.0 | 0.0 | 33 | 13 | 0.3 | 0.1 | Мангыстауская |
| Павлодар | 1 | 0 | 0.1 | 0.0 | 15 | 26 | 0.2 | 0.5 | Павлодарская |
| С.Қазақстан | 0 | 0 | 0.0 | 0.0 | 2 | 6 | 0.1 | 0.2 | С-Казахстанская |
| Түркістан | 52 | 12 | 0.9 | 0.2 | 121 | 130 | 0.4 | 0.4 | Туркестанская |
| Ұлытау | 0 | 0 | 0.0 | 0.0 | 46 | 1 | 1.7 | 0.0 | Область Ұлытау |
| Ш.Қазақстан | 0 | 0 | 0.0 | 0.0 | 1 | 19 | 0.0 | 0.4 | В-Казахстанская |
| Астана қ.э. | 0 | 0 | 0.0 | 0.0 | 0 | 0 | 0.0 | 0.0 | г.а. Астана |
| Алматы қ.э. | 0 | 0 | 0.0 | 0.0 | 0 | 0 | 0.0 | 0.0 | г.а. Алматы |
| Шымкент қ.э. | 0 | 0 | 0.0 | 0.0 | 0 | 0 | 0.0 | 0.0 | г.а.Шымкент |

| Өңір | Нерв жүйесінің аурулары Болезни нервной системы | | | | | | | | Регион |
|------------------------|---|--------|--|-------|--|---------|---|-------|----------------------|
| | 0-1 жасқа дейінгі балаларда у детей от 0 до 1 года | | | | 0-5 жасқа дейінгі балаларда у детей от 0 до 5 лет | | | | |
| | абсолюттік саны абсолютные числа | | бір жасқа дейінгі 1000 балаға шаққанда на 1000 детей первого года жизни | | абсолюттік саны абсолютные числа | | 0-5 жасқа дейінгі 1000 балаға шаққанда на 1000 детей 0-5лет | | |
| | 2022 | 2023 | 2022 | 2023 | 2022 | 2023 | 2022 | 2023 | |
| Қазақстан Республикасы | 42 546 | 51 353 | 106.1 | 137.9 | 120 391 | 129 249 | 49.2 | 62.6 | Республика Казахстан |
| Абай | 495 | 591 | 45.9 | 56.0 | 1 996 | 2 171 | 30.5 | 38.1 | Область Абай |
| Ақмола | 731 | 726 | 63.5 | 64.6 | 2 464 | 2 226 | 34.8 | 38.2 | Ақмолинская |
| Ақтөбе | 1 339 | 1 336 | 69.9 | 73.1 | 4 577 | 4 255 | 37.7 | 38.9 | Актюбинская |
| Алматы | 1 293 | 1 547 | 37.2 | 47.6 | 3 594 | 4 118 | 18.8 | 24.0 | Алматинская |
| Атырау | 814 | 948 | 47.9 | 67.5 | 2 574 | 2 528 | 25.4 | 30.2 | Атырауская |
| Б.Қазақстан | 1 089 | 997 | 87.4 | 81.0 | 2 502 | 2 378 | 31.7 | 34.7 | З-Казахстанская |
| Жамбыл | 3 364 | 2 717 | 126.7 | 141.8 | 7 852 | 6 152 | 48.9 | 48.9 | Жамбылская |
| Жетісу | 1 120 | 1 417 | 79.9 | 119.3 | 3 290 | 3 251 | 37.9 | 47.1 | Область Жетісу |
| Қарағанды | 772 | 963 | 46.3 | 57.6 | 2 940 | 3 152 | 27.3 | 33.7 | Қарагандинская |
| Қостанай | 1 386 | 1 762 | 135.2 | 180.4 | 3 013 | 3 521 | 44.6 | 68.5 | Костанайская |
| Қызылорда | 4 471 | 5 809 | 216.8 | 300.8 | 8 454 | 10 616 | 69.8 | 105.3 | Қызылординская |
| Маңғыстау | 1 863 | 2 128 | 87.0 | 126.9 | 5 213 | 4 693 | 41.6 | 44.8 | Мангыстауская |

| | | | | | | | | | |
|--------------|-------|-------|-------|-------|--------|--------|------|-------|-----------------|
| Павлодар | 1 903 | 2 007 | 179.7 | 221.0 | 5 197 | 5 075 | 76.1 | 93.8 | Павлодарская |
| С.Қазақстан | 1 540 | 1 726 | 264.9 | 301.0 | 3 098 | 3 424 | 78.6 | 112.8 | С-Казахстанская |
| Түркістан | 6 951 | 8 542 | 120.0 | 159.6 | 15 186 | 18 228 | 47.3 | 59.0 | Туркестанская |
| Ұлытау | 153 | 199 | 33.7 | 46.4 | 450 | 434 | 16.6 | 17.6 | Область Ұлытау |
| Ш.Қазақстан | 330 | 359 | 35.1 | 38.5 | 1 510 | 1 395 | 24.3 | 27.8 | В-Казахстанская |
| Астана қ.э. | 3 615 | 6 751 | 120.0 | 217.0 | 15 559 | 19 447 | 86.2 | 124.7 | г.а. Астана |
| Алматы қ.э. | 5 183 | 5 340 | 144.5 | 141.6 | 18 694 | 19 590 | 74.8 | 99.3 | г.а. Алматы |
| Шымкент қ.э. | 4 134 | 5 488 | 130.6 | 189.6 | 12 228 | 12 595 | 61.4 | 84.3 | г.а.Шымкент |

| Өңір | оның ішінде: балалардың церебралдық сал ауруы в том числе: детский церебральный паралич | | | | | | | | Регион |
|------------------------|--|------|--|------|--|-------|---|------|----------------------|
| | 0-1 жасқа дейінгі балаларда у детей от 0 до 1 года | | | | 0-5 жасқа дейінгі балаларда у детей от 0 до 5 лет | | | | |
| | абсолюттік саны абсолютные числа | | бір жасқа дейінгі 1000 балаға шаққанда на 1000 детей первого года жизни | | абсолюттік саны абсолютные числа | | 0-5 жасқа дейінгі 1000 балаға шаққанда на 1000 детей 0-5лет | | |
| | 2022 | 2023 | 2022 | 2023 | 2022 | 2023 | 2022 | 2023 | |
| Қазақстан Республикасы | 493 | 464 | 1.2 | 1.2 | 5 564 | 5 342 | 2.3 | 2.6 | Республика Казахстан |
| Абай | 20 | 9 | 1.9 | 0.9 | 257 | 178 | 3.9 | 3.1 | Область Абай |
| Ақмола | 9 | 6 | 0.8 | 0.5 | 64 | 60 | 0.9 | 1 | Ақмолинская |
| Ақтөбе | 10 | 4 | 0.5 | 0.2 | 290 | 230 | 2.4 | 2.1 | Актюбинская |
| Алматы | 46 | 46 | 1.3 | 1.4 | 455 | 315 | 2.4 | 1.8 | Алматинская |
| Атырау | 20 | 26 | 1.2 | 1.9 | 190 | 208 | 1.9 | 2.5 | Атырауская |
| Б.Қазақстан | 15 | 25 | 1.2 | 2 | 112 | 116 | 1.4 | 1.7 | З-Казахстанская |
| Жамбыл | 35 | 47 | 1.3 | 2.5 | 402 | 327 | 2.5 | 2.6 | Жамбылская |
| Жетісу | 44 | 11 | 3.1 | 0.9 | 327 | 132 | 3.8 | 1.9 | Область Жетісу |
| Қарағанды | 27 | 18 | 1.6 | 1.1 | 150 | 122 | 1.4 | 1.3 | Қарагандинская |
| Қостанай | 6 | 17 | 0.6 | 1.7 | 75 | 140 | 1.1 | 2.7 | Костанайская |
| Қызылорда | 25 | 18 | 1.2 | 0.9 | 428 | 430 | 3.5 | 4.3 | Қызылординская |
| Маңғыстау | 12 | 35 | 0.6 | 2.1 | 171 | 260 | 1.4 | 2.5 | Мангыстауская |
| Павлодар | 3 | 8 | 0.3 | 0.9 | 68 | 83 | 1.0 | 1.5 | Павлодарская |
| С.Қазақстан | 0 | 9 | 0.0 | 1.6 | 38 | 32 | 1.0 | 1.1 | С-Казахстанская |

| | | | | | | | | | |
|--------------|-----|----|-----|-----|-----|-----|-----|-----|-----------------|
| Түркістан | 151 | 66 | 2.6 | 1.2 | 795 | 749 | 2.5 | 2.4 | Туркестанская |
| Ұлытау | 0 | 3 | 0.0 | 0.7 | 33 | 39 | 1.2 | 1.6 | Область Ұлытау |
| Ш.Қазақстан | 4 | 13 | 0.4 | 1.4 | 119 | 119 | 1.9 | 2.4 | В-Казахстанская |
| Астана қ.э. | 21 | 32 | 0.7 | 1 | 688 | 676 | 3.8 | 4.3 | г.а. Астана |
| Алматы қ.э. | 20 | 48 | 0.6 | 1.3 | 622 | 851 | 2.5 | 4.3 | г.а. Алматы |
| Шымкент қ.э. | 25 | 23 | 0.8 | 0.8 | 280 | 275 | 1.4 | 1.8 | г.а.Шымкент |

| Өңір | Сезім мүшелерінің аурулары Болезни органов чувств | | | | | | | | Регион |
|------------------------|---|--------|--|-------|--|---------|---|------|----------------------|
| | 0-1 жасқа дейінгі балаларда у детей от 0 до 1 года | | | | 0-5 жасқа дейінгі балаларда у детей от 0 до 5 лет | | | | |
| | абсолюттік саны абсолютные числа | | бір жасқа дейінгі 1000 балаға шаққанда на 1000 детей первого года жизни | | абсолюттік саны абсолютные числа | | 0-5 жасқа дейінгі 1000 балаға шаққанда на 1000 детей 0-5лет | | |
| | 2022 | 2023 | 2022 | 2023 | 2022 | 2023 | 2022 | 2023 | |
| Қазақстан Республикасы | 19 930 | 23 697 | 49.7 | 63.7 | 115 437 | 127 998 | 47.2 | 62.0 | Республика Казахстан |
| Абай | 438 | 452 | 40.6 | 42.8 | 2 891 | 2 869 | 44.2 | 50.3 | Область Абай |
| Ақмола | 313 | 293 | 27.2 | 26.1 | 2 154 | 2 104 | 30.4 | 36.1 | Ақмолинская |
| Ақтөбе | 674 | 660 | 35.2 | 36.1 | 4 314 | 4 041 | 35.5 | 36.9 | Ақтөбинская |
| Алматы | 2 229 | 1 919 | 64.2 | 59 | 9 311 | 8 835 | 48.8 | 51.5 | Алматинская |
| Атырау | 502 | 740 | 29.5 | 52.7 | 3 730 | 3 538 | 36.8 | 42.3 | Атырауская |
| Б.Қазақстан | 537 | 503 | 43.1 | 40.8 | 3 346 | 3 153 | 42.4 | 46.0 | З-Казахстанская |
| Жамбыл | 1 485 | 1 271 | 55.9 | 66.3 | 6 236 | 5 781 | 38.8 | 46.0 | Жамбылская |
| Жетісу | 576 | 582 | 41.1 | 49 | 2 623 | 2 583 | 30.2 | 37.4 | Область Жетісу |
| Қарағанды | 1 490 | 1 682 | 89.4 | 100.7 | 7 467 | 7 968 | 69.3 | 85.3 | Қарағандинская |
| Қостанай | 369 | 366 | 36.0 | 37.5 | 2 390 | 2 668 | 35.4 | 51.9 | Қостанайская |
| Қызылорда | 1 335 | 1 589 | 64.7 | 82.3 | 6 070 | 6 467 | 50.1 | 64.2 | Қызылординская |
| Маңғыстау | 843 | 1 218 | 39.4 | 72.6 | 7 087 | 7 217 | 56.5 | 68.9 | Маңғыстауская |
| Павлодар | 573 | 588 | 54.1 | 64.7 | 4 105 | 3 974 | 60.1 | 73.4 | Павлодарская |
| С.Қазақстан | 199 | 382 | 34.2 | 66.6 | 1 861 | 2 449 | 47.2 | 80.7 | С-Казахстанская |
| Түркістан | 3 613 | 4 462 | 62.4 | 83.3 | 13 592 | 17 312 | 42.4 | 56.0 | Туркестанская |
| Ұлытау | 111 | 122 | 24.4 | 28.4 | 516 | 525 | 19.0 | 21.3 | Область Ұлытау |

| | | | | | | | | | |
|--------------|-------|-------|------|------|--------|--------|------|-------|-----------------|
| Ш.Қазақстан | 362 | 477 | 38.5 | 51.1 | 2 599 | 2 925 | 41.9 | 58.3 | В-Казахстанская |
| Астана қ.э. | 1 542 | 2 704 | 51.2 | 86.9 | 13 756 | 19 465 | 76.2 | 124.8 | г.а. Астана |
| Алматы қ.э. | 1 152 | 1 603 | 32.1 | 42.5 | 11 824 | 12 173 | 47.3 | 61.7 | г.а. Алматы |
| Шымкент қ.э. | 1 587 | 2 084 | 50.1 | 72.0 | 9 565 | 11 951 | 48.1 | 80.0 | г.а.Шымкент |

| Өңір | Қан айналым жүйесінің аурулары Болезни системы кровообращения | | | | | | | | Регион |
|------------------------|--|------|--|------|--|-------|---|------|----------------------|
| | 0-1 жасқа дейінгі балаларда у детей от 0 до 1 года | | | | 0-5 жасқа дейінгі балаларда у детей от 0 до 5 лет | | | | |
| | абсолюттік саны абсолютные числа | | бір жасқа дейінгі 1000 балаға шаққанда на 1000 детей первого года жизни | | абсолюттік саны абсолютные числа | | 0-5 жасқа дейінгі 1000 балаға шаққанда на 1000 детей 0-5лет | | |
| | 2022 | 2023 | 2022 | 2023 | 2022 | 2023 | 2022 | 2023 | |
| Қазақстан Республикасы | 1026 | 837 | 2.6 | 2.2 | 5 719 | 5 169 | 2.3 | 2.5 | Республика Казахстан |
| Абай | 8 | 6 | 0.7 | 0.6 | 111 | 59 | 1.7 | 1.0 | Область Абай |
| Ақмола | 9 | 6 | 0.8 | 0.5 | 50 | 46 | 0.7 | 0.8 | Акмолинская |
| Ақтөбе | 20 | 27 | 1.0 | 1.5 | 1 069 | 822 | 8.8 | 7.5 | Актюбинская |
| Алматы | 112 | 114 | 3.2 | 3.5 | 607 | 597 | 3.2 | 3.5 | Алматинская |
| Атырау | 58 | 3 | 3.4 | 0.2 | 264 | 61 | 2.6 | 0.7 | Атырауская |
| Б.Қазақстан | 27 | 20 | 2.2 | 1.6 | 54 | 29 | 0.7 | 0.4 | З-Казахстанская |
| Жамбыл | 35 | 43 | 1.3 | 2.2 | 165 | 124 | 1.0 | 1.0 | Жамбылская |
| Жетісу | 83 | 61 | 5.9 | 5.1 | 290 | 219 | 3.3 | 3.2 | Область Жетісу |
| Қарағанды | 2 | 2 | 0.1 | 0.1 | 44 | 26 | 0.4 | 0.3 | Қарағандинская |
| Қостанай | 8 | 5 | 0.8 | 0.5 | 42 | 45 | 0.6 | 0.9 | Қостанайская |
| Қызылорда | 10 | 15 | 0.5 | 0.8 | 106 | 95 | 0.9 | 0.9 | Қызылординская |
| Маңғыстау | 5 | 39 | 0.2 | 2.3 | 60 | 197 | 0.5 | 1.9 | Маңғыстауская |
| Павлодар | 22 | 29 | 2.1 | 3.2 | 80 | 93 | 1.2 | 1.7 | Павлодарская |
| С.Қазақстан | 28 | 18 | 4.8 | 3.1 | 215 | 176 | 5.5 | 5.8 | С-Казахстанская |
| Түркістан | 418 | 233 | 7.2 | 4.4 | 1 606 | 1 552 | 5.0 | 5.0 | Туркестанская |
| Ұлытау | 0 | 0 | 0.0 | 0.0 | 1 | 0 | 0.0 | 0.0 | Область Ұлытау |
| Ш.Қазақстан | 26 | 29 | 2.8 | 3.1 | 62 | 80 | 1.0 | 1.6 | В-Казахстанская |
| Астана қ.э. | 62 | 86 | 2.1 | 2.8 | 368 | 440 | 2.0 | 2.8 | г.а. Астана |

| | | | | | | | | | |
|--------------|----|----|-----|-----|-----|-----|-----|-----|-------------|
| Алматы қ.э. | 60 | 59 | 1.7 | 1.6 | 323 | 340 | 1.3 | 1.7 | г.а. Алматы |
| Шымкент қ.э. | 33 | 42 | 1.0 | 1.5 | 202 | 168 | 1.0 | 1.1 | г.а.Шымкент |

| Өңір | Тыныс алу ағзаларының аурулары Болезни органов дыхания | | | | | | | | Регион |
|------------------------|---|---------|--|--------|--|-----------|---|--------|----------------------|
| | 0-1 жасқа дейінгі балаларда у детей от 0 до 1 года | | | | 0-5 жасқа дейінгі балаларда у детей от 0 до 5 лет | | | | |
| | абсолюттік саны абсолютные числа | | бір жасқа дейінгі 1000 балаға шаққанда на 1000 детей первого года жизни | | абсолюттік саны абсолютные числа | | 0-5 жасқа дейінгі 1000 балаға шаққанда на 1000 детей 0-5лет | | |
| | 2022 | 2023 | 2022 | 2023 | 2022 | 2023 | 2022 | 2023 | |
| Қазақстан Республикасы | 252 584 | 255 908 | 629.8 | 687.4 | 1 271 458 | 1 203 837 | 519.9 | 583.2 | Республика Казахстан |
| Абай | 7 041 | 7 380 | 653.0 | 698.7 | 32 326 | 34 015 | 493.7 | 596.5 | Область Абай |
| Ақмола | 4 733 | 3 996 | 411.2 | 355.6 | 36 611 | 35 347 | 516.6 | 606.9 | Ақмолинская |
| Ақтөбе | 8 194 | 7 901 | 428.0 | 432.5 | 47 046 | 43 248 | 387.7 | 395.1 | Актюбинская |
| Алматы | 47 360 | 55 812 | 1363.4 | 1717.4 | 177 393 | 162 729 | 929.2 | 948.9 | Алматинская |
| Атырау | 7 361 | 8 451 | 432.7 | 602 | 34 280 | 36 470 | 337.9 | 436.3 | Атырауская |
| Б.Қазақстан | 8 988 | 9 113 | 721.5 | 740 | 42 362 | 42 813 | 537.1 | 625.2 | З-Казахстанская |
| Жамбыл | 16 147 | 13 293 | 608.4 | 693.5 | 78 198 | 61 905 | 486.7 | 492.5 | Жамбылская |
| Жетісу | 11 944 | 10 403 | 852.2 | 875.8 | 51 844 | 44 098 | 597.1 | 639.2 | Область Жетісу |
| Қарағанды | 14 404 | 14 199 | 864.5 | 849.9 | 65 281 | 59 147 | 606.2 | 633.1 | Қарагандинская |
| Қостанай | 8 080 | 8 192 | 788.4 | 838.8 | 48 528 | 47 044 | 719.0 | 915 | Қостанайская |
| Қызылорда | 12 195 | 12 214 | 591.4 | 632.6 | 48 462 | 47 334 | 400.3 | 469.6 | Қызылординская |
| Маңғыстау | 3 532 | 5 450 | 164.9 | 325 | 29 031 | 26 229 | 231.6 | 250.6 | Маңғыстауская |
| Павлодар | 5 937 | 6 293 | 560.5 | 692.9 | 66 318 | 64 059 | 970.7 | 1183.7 | Павлодарская |
| С.Қазақстан | 4 111 | 4 184 | 707.1 | 729.7 | 46 914 | 41 087 | 1190.6 | 1353.3 | С-Казахстанская |
| Түркістан | 49 130 | 45 904 | 848.4 | 857.4 | 131 558 | 129 980 | 409.9 | 420.7 | Туркестанская |
| Ұлытау | 2 235 | 2 049 | 491.7 | 477.3 | 8 020 | 8 272 | 295.8 | 335.4 | Область Ұлытау |
| Ш.Қазақстан | 7 186 | 6 420 | 763.9 | 687.7 | 51 009 | 47 288 | 821.8 | 942.9 | В-Казахстанская |
| Астана қ.э. | 12 288 | 13 159 | 408.0 | 422.9 | 80 395 | 85 804 | 445.3 | 550.2 | г.а. Астана |
| Алматы қ.э. | 11 472 | 10 951 | 319.9 | 290.3 | 128 800 | 125 089 | 515.1 | 634 | г.а. Алматы |
| Шымкент қ.э. | 10 246 | 10 544 | 323.6 | 364.3 | 67 082 | 61 879 | 337.1 | 414.1 | г.а.Шымкент |

| Өңір | жоғарғы тыныс жолдарының жіті жұқпалары және тұмау острые инфекцияи верхних дыхательных путей и грипп | | | | | | | | Регион |
|------------------------|--|---------|--|-------|--|---------|---|-------|----------------------|
| | 0-1 жасқа дейінгі балаларда у детей от 0 до 1 года | | | | 0-5 жасқа дейінгі балаларда у детей от 0 до 5 лет | | | | |
| | абсолюттік саны абсолютные числа | | бір жасқа дейінгі 1000 балаға шаққанда на 1000 детей первого года жизни | | абсолюттік саны абсолютные числа | | 0-5 жасқа дейінгі 1000 балаға шаққанда на 1000 детей 0-5лет | | |
| | 2022 | 2023 | 2022 | 2023 | 2022 | 2023 | 2022 | 2023 | |
| Қазақстан Республикасы | 120 387 | 111 068 | 300.2 | 298.4 | 689 916 | 615 121 | 282.1 | 298.0 | Республика Казахстан |
| Абай | 4 772 | 4 651 | 442.6 | 440.3 | 21 967 | 21 177 | 335.5 | 371.4 | Область Абай |
| Ақмола | 2 863 | 2 231 | 248.7 | 198.6 | 21 197 | 20 708 | 299.1 | 355.6 | Ақмолинская |
| Ақтөбе | 3 475 | 3 245 | 181.5 | 177.6 | 21 520 | 17 489 | 177.3 | 159.8 | Актюбинская |
| Алматы | 14 719 | 12 650 | 423.7 | 389.3 | 64 834 | 47 340 | 339.6 | 276.1 | Алматинская |
| Атырау | 4 456 | 3 978 | 262.0 | 283.4 | 20 234 | 19 244 | 199.5 | 230.2 | Атырауская |
| Б.Қазақстан | 4 444 | 4 411 | 356.7 | 358.2 | 21 240 | 21 473 | 269.3 | 313.6 | З-Казахстанская |
| Жамбыл | 9 138 | 7 245 | 344.3 | 378 | 43 811 | 33 329 | 272.7 | 265.2 | Жамбылская |
| Жетісу | 5 334 | 5 164 | 380.6 | 434.8 | 27 841 | 23 786 | 320.7 | 344.8 | Область Жетісу |
| Қарағанды | 11 648 | 11 849 | 699.1 | 709.2 | 53 407 | 48 608 | 495.9 | 520.3 | Қарагандинская |
| Қостанай | 4 748 | 4 551 | 463.3 | 466 | 28 566 | 27 688 | 423.2 | 538.5 | Костанайская |
| Қызылорда | 5 535 | 6 111 | 268.4 | 316.5 | 24 124 | 23 703 | 199.3 | 235.2 | Қызылординская |
| Маңғыстау | 1 522 | 2 348 | 71.1 | 140.0 | 14 213 | 12 091 | 113.4 | 115.5 | Маңғыстауская |
| Павлодар | 3 484 | 3 505 | 328.9 | 385.9 | 35 656 | 33 328 | 521.9 | 615.8 | Павлодарская |
| С.Қазақстан | 2 607 | 2 412 | 448.4 | 420.6 | 33 404 | 29 100 | 847.7 | 958.5 | С-Казахстанская |
| Түркістан | 18 281 | 14 342 | 315.7 | 267.9 | 51 209 | 42 245 | 159.6 | 136.7 | Туркестанская |
| Ұлытау | 1 734 | 1 581 | 381.5 | 368.3 | 5 959 | 5 953 | 219.8 | 241.4 | Область Ұлытау |
| Ш.Қазақстан | 3 715 | 3 640 | 394.9 | 389.9 | 32 282 | 30 596 | 520.1 | 610.0 | В-Казахстанская |
| Астана қ.э. | 6 881 | 8 188 | 228.5 | 263.2 | 56 878 | 63 053 | 315.1 | 404.3 | г.а. Астана |
| Алматы қ.э. | 7 505 | 5 936 | 209.3 | 157.4 | 86 139 | 75 064 | 344.5 | 380.4 | г.а. Алматы |
| Шымкент қ.э. | 3 526 | 3 030 | 111.4 | 104.7 | 25 435 | 19 146 | 127.8 | 128.1 | г.а.Шымкент |

| Өңір | оның ішінде: пневмония | | | | | | | | Регион |
|------------------------|---|-------|--|------|--|--------|---|------|----------------------|
| | в том числе: пневмония | | | | | | | | |
| | 0-1 жасқа дейінгі балаларда у детей от 0 до 1 года | | | | 0-5 жасқа дейінгі балаларда у детей от 0 до 5 лет | | | | |
| | абсолюттік саны абсолютные числа | | бір жасқа дейінгі 1000 балаға шаққанда на 1000 детей первого года жизни | | абсолюттік саны абсолютные числа | | 0-5 жасқа дейінгі 1000 балаға шаққанда на 1000 детей 0-5лет | | |
| 2022 | 2023 | 2022 | 2023 | 2022 | 2023 | 2022 | 2023 | | |
| Қазақстан Республикасы | 9 740 | 7 153 | 24.3 | 19.2 | 36 819 | 25 286 | 15.1 | 12.2 | Республика Казахстан |
| Абай | 200 | 235 | 18.5 | 22.2 | 756 | 895 | 11.5 | 15.7 | Область Абай |
| Ақмола | 284 | 276 | 24.7 | 24.6 | 1 688 | 1 613 | 23.8 | 27.7 | Ақмолинская |
| Ақтөбе | 193 | 167 | 10.1 | 9.1 | 604 | 669 | 5.0 | 6.1 | Актюбинская |
| Алматы | 1 332 | 797 | 38.3 | 24.5 | 3 341 | 2 503 | 17.5 | 14.6 | Алматинская |
| Атырау | 329 | 447 | 19.3 | 31.8 | 1 233 | 1 486 | 12.2 | 17.8 | Атырауская |
| Б.Қазақстан | 247 | 246 | 19.8 | 20 | 746 | 698 | 9.5 | 10.2 | З-Казахстанская |
| Жамбыл | 930 | 702 | 35.0 | 36.6 | 3 419 | 2 545 | 21.3 | 20.2 | Жамбылская |
| Жетісу | 717 | 285 | 51.2 | 24 | 3 645 | 514 | 42.0 | 7.4 | Область Жетісу |
| Қарағанды | 592 | 624 | 35.5 | 37.3 | 1 407 | 1 401 | 13.1 | 15 | Қарагандинская |
| Қостанай | 372 | 392 | 36.3 | 40.1 | 1 285 | 1 004 | 19.0 | 19.5 | Қостанайская |
| Қызылорда | 199 | 228 | 9.7 | 11.8 | 697 | 725 | 5.8 | 7.2 | Қызылординская |
| Маңғыстау | 202 | 174 | 9.4 | 10.4 | 661 | 614 | 5.3 | 5.9 | Маңғыстауская |
| Павлодар | 157 | 165 | 14.8 | 18.2 | 1 189 | 991 | 17.4 | 18.3 | Павлодарская |
| С.Қазақстан | 132 | 156 | 22.7 | 27.2 | 820 | 664 | 20.8 | 21.9 | С-Казахстанская |
| Түркістан | 2 502 | 1 097 | 43.2 | 20.5 | 6 696 | 3 399 | 20.9 | 11 | Туркестанская |
| Ұлытау | 35 | 46 | 7.7 | 10.7 | 127 | 143 | 4.7 | 5.8 | Область Ұлытау |
| Ш.Қазақстан | 94 | 109 | 10.0 | 11.7 | 466 | 524 | 7.5 | 10.4 | В-Казахстанская |
| Астана қ.э. | 462 | 583 | 15.3 | 18.7 | 2 639 | 2 771 | 14.6 | 17.8 | г.а. Астана |
| Алматы қ.э. | 511 | 125 | 14.3 | 3.3 | 3 728 | 642 | 14.9 | 3.3 | г.а. Алматы |
| Шымкент қ.э. | 250 | 299 | 7.9 | 10.3 | 1 672 | 1 485 | 8.4 | 9.9 | г.а.Шымкент |

| Өңір | Ас қорыту ағзаларының аурулары Болезни органов пищеварения | | | | | | | | Регион |
|------------------------|---|--------|--|-------|--|---------|---|-------|----------------------|
| | 0-1 жасқа дейінгі балаларда у детей от 0 до 1 года | | | | 0-5 жасқа дейінгі балаларда у детей от 0 до 5 лет | | | | |
| | абсолюттік саны абсолютные числа | | бір жасқа дейінгі 1000 балаға шаққанда на 1000 детей первого года жизни | | абсолюттік саны абсолютные числа | | 0-5 жасқа дейінгі 1000 балаға шаққанда на 1000 детей 0-5лет | | |
| | 2022 | 2023 | 2022 | 2023 | 2022 | 2023 | 2022 | 2023 | |
| Қазақстан Республикасы | 23 371 | 23 595 | 58.3 | 63.4 | 109 878 | 114 589 | 44.9 | 55.5 | Республика Казахстан |
| Абай | 447 | 461 | 41.5 | 43.6 | 2 687 | 2 713 | 41.0 | 47.6 | Область Абай |
| Ақмола | 369 | 343 | 32.1 | 30.5 | 2 675 | 2 497 | 37.7 | 42.9 | Ақмолинская |
| Ақтөбе | 628 | 631 | 32.8 | 34.5 | 3 506 | 3 545 | 28.9 | 32.4 | Актюбинская |
| Алматы | 2 265 | 2 510 | 65.2 | 77.2 | 7 779 | 7 596 | 40.7 | 44.3 | Алматинская |
| Атырау | 553 | 554 | 32.5 | 39.5 | 2 382 | 2 290 | 23.5 | 27.4 | Атырауская |
| Б.Қазақстан | 439 | 422 | 35.2 | 34.3 | 1 979 | 1 937 | 25.1 | 28.3 | З-Казахстанская |
| Жамбыл | 1 569 | 1 212 | 59.1 | 63.2 | 6 875 | 5 238 | 42.8 | 41.7 | Жамбылская |
| Жетісу | 1 048 | 874 | 74.8 | 73.6 | 4 065 | 3 990 | 46.8 | 57.8 | Область Жетісу |
| Қарағанды | 1 063 | 1 237 | 63.8 | 74 | 3 174 | 3 731 | 29.5 | 39.9 | Қарагандинская |
| Қостанай | 826 | 1 040 | 80.6 | 106.5 | 4 070 | 4 276 | 60.3 | 83.2 | Қостанайская |
| Қызылорда | 1 208 | 1 272 | 58.6 | 65.9 | 5 719 | 5 658 | 47.2 | 56.1 | Қызылординская |
| Маңғыстау | 668 | 742 | 31.2 | 44.3 | 3 999 | 4 280 | 31.9 | 40.9 | Маңғыстауская |
| Павлодар | 577 | 556 | 54.5 | 61.2 | 4 206 | 4 161 | 61.6 | 76.9 | Павлодарская |
| С.Қазақстан | 424 | 454 | 72.9 | 79.2 | 1 941 | 2 130 | 49.3 | 70.2 | С-Казахстанская |
| Түркістан | 5 213 | 4 722 | 90.0 | 88.2 | 19 876 | 20 646 | 61.9 | 66.8 | Туркестанская |
| Ұлытау | 153 | 147 | 33.7 | 34.2 | 461 | 487 | 17.0 | 19.7 | Область Ұлытау |
| Ш.Қазақстан | 625 | 718 | 66.4 | 76.9 | 3 955 | 3 701 | 63.7 | 73.8 | В-Казахстанская |
| Астана қ.э. | 2 896 | 2 775 | 96.2 | 89.2 | 14 568 | 18 007 | 80.7 | 115.5 | г.а. Астана |
| Алматы қ.э. | 1 363 | 1 539 | 38.0 | 40.8 | 8 008 | 8 896 | 32.0 | 45.1 | г.а. Алматы |
| Шымкент қ.э. | 1 037 | 1 386 | 32.8 | 47.9 | 7 953 | 8 810 | 40.0 | 59 | г.а.Шымкент |

| Өңір | Тері қабаты мен тері шелмайының аурулары Болезни кожи и подкожной клетчатки | | | | | | | | Регион |
|------------------------|--|--------|--|------|--|--------|---|------|----------------------|
| | 0-1 жасқа дейінгі балаларда у детей от 0 до 1 года | | | | 0-5 жасқа дейінгі балаларда у детей от 0 до 5 лет | | | | |
| | абсолюттік саны абсолютные числа | | бір жасқа дейінгі 1000 балаға шаққанда на 1000 детей первого года жизни | | абсолюттік саны абсолютные числа | | 0-5 жасқа дейінгі 1000 балаға шаққанда на 1000 детей 0-5лет | | |
| | 2022 | 2023 | 2022 | 2023 | 2022 | 2023 | 2022 | 2023 | |
| Қазақстан Республикасы | 14 454 | 16 999 | 36.0 | 45.7 | 69 008 | 72 057 | 28.2 | 34.9 | Республика Казахстан |
| Абай | 463 | 411 | 42.9 | 38.9 | 1 822 | 1 789 | 27.8 | 31.4 | Область Абай |
| Ақмола | 442 | 387 | 38.4 | 34.4 | 2 149 | 2 153 | 30.3 | 37.0 | Ақмолинская |
| Ақтөбе | 435 | 384 | 22.7 | 21 | 1 996 | 1 806 | 16.4 | 16.5 | Ақтөбинская |
| Алматы | 1 956 | 1 851 | 56.3 | 57 | 6 453 | 6 340 | 33.8 | 37.0 | Алматинская |
| Атырау | 393 | 439 | 23.1 | 31.3 | 2 065 | 1 856 | 20.4 | 22.2 | Атырауская |
| Б.Қазақстан | 340 | 330 | 27.3 | 26.8 | 1 756 | 1 676 | 22.3 | 24.5 | З-Казахстанская |
| Жамбыл | 1 191 | 1 046 | 44.9 | 54.6 | 4 568 | 4 282 | 28.4 | 34.1 | Жамбылская |
| Жетісу | 602 | 600 | 43.0 | 50.5 | 2 183 | 2 068 | 25.1 | 30.0 | Область Жетісу |
| Қарағанды | 746 | 875 | 44.8 | 52.4 | 2 713 | 3 137 | 25.2 | 33.6 | Қарағандинская |
| Қостанай | 268 | 385 | 26.1 | 39.4 | 1 325 | 1 560 | 19.6 | 30.3 | Қостанайская |
| Қызылорда | 1 035 | 1 148 | 50.2 | 59.5 | 2 213 | 2 430 | 18.3 | 24.1 | Қызылординская |
| Маңғыстау | 445 | 634 | 20.8 | 37.8 | 3 248 | 3 451 | 25.9 | 33.0 | Маңғыстауская |
| Павлодар | 319 | 304 | 30.1 | 33.5 | 2 417 | 2 640 | 35.4 | 48.8 | Павлодарская |
| С.Қазақстан | 179 | 248 | 30.8 | 43.3 | 1 209 | 1 409 | 30.7 | 46.4 | С-Казахстанская |
| Түркістан | 2 028 | 2 444 | 35.0 | 45.7 | 8 854 | 10 307 | 27.6 | 33.4 | Түркестанская |
| Ұлытау | 80 | 96 | 17.6 | 22.4 | 429 | 494 | 15.8 | 20.0 | Область Ұлытау |
| Ш.Қазақстан | 264 | 404 | 28.1 | 43.3 | 1 664 | 1 819 | 26.8 | 36.3 | В-Казахстанская |
| Астана қ.э. | 1 081 | 1 908 | 35.9 | 61.3 | 6 287 | 7 239 | 34.8 | 46.4 | г.а. Астана |
| Алматы қ.э. | 1 159 | 1 848 | 32.3 | 49 | 8 629 | 9 181 | 34.5 | 46.5 | г.а. Алматы |
| Шымкент қ.э. | 1 028 | 1 257 | 32.5 | 43.4 | 7 028 | 6 420 | 35.3 | 43.0 | г.а.Шымкент |

| Өңір | Сүйек-бұлшық ет жүйесі мен дәнекер тіннің аурулары Болезни костно-мышечной системы и соединительной ткани | | | | | | | | Регион |
|------------------------|--|-------|--|------|--|--------|---|------|----------------------|
| | 0-1 жасқа дейінгі балаларда у детей от 0 до 1 года | | | | 0-5 жасқа дейінгі балаларда у детей от 0 до 5 лет | | | | |
| | абсолюттік саны абсолютные числа | | бір жасқа дейінгі 1000 балаға шаққанда на 1000 детей первого года жизни | | абсолюттік саны абсолютные числа | | 0-5 жасқа дейінгі 1000 балаға шаққанда на 1000 детей 0-5лет | | |
| | 2022 | 2023 | 2022 | 2023 | 2022 | 2023 | 2022 | 2023 | |
| Қазақстан Республикасы | 5 849 | 7 271 | 14.6 | 19.5 | 20 987 | 23 469 | 8.6 | 11.4 | Республика Казахстан |
| Абай | 435 | 345 | 40.3 | 32.7 | 1 152 | 1 054 | 17.6 | 18.5 | Область Абай |
| Ақмола | 155 | 150 | 13.5 | 13.3 | 459 | 406 | 6.5 | 7.0 | Ақмолинская |
| Ақтөбе | 60 | 57 | 3.1 | 3.1 | 380 | 444 | 3.1 | 4.1 | Актюбинская |
| Алматы | 109 | 286 | 3.1 | 8.8 | 603 | 691 | 3.2 | 4.0 | Алматинская |
| Атырау | 140 | 133 | 8.2 | 9.5 | 505 | 434 | 5.0 | 5.2 | Атырауская |
| Б.Қазақстан | 174 | 164 | 14.0 | 13.3 | 519 | 491 | 6.6 | 7.2 | З-Казахстанская |
| Жамбыл | 701 | 736 | 26.4 | 38.4 | 1 681 | 1 767 | 10.5 | 14.1 | Жамбылская |
| Жетісу | 79 | 69 | 5.6 | 5.8 | 332 | 237 | 3.8 | 3.4 | Область Жетісу |
| Қарағанды | 28 | 84 | 1.7 | 5 | 304 | 446 | 2.8 | 4.8 | Қарагандинская |
| Қостанай | 111 | 173 | 10.8 | 17.7 | 429 | 558 | 6.4 | 10.9 | Қостанайская |
| Қызылорда | 482 | 408 | 23.4 | 21.1 | 1 236 | 1 325 | 10.2 | 13.1 | Қызылординская |
| Маңғыстау | 123 | 197 | 5.7 | 11.7 | 779 | 808 | 6.2 | 7.7 | Маңғыстауская |
| Павлодар | 48 | 59 | 4.5 | 6.5 | 438 | 597 | 6.4 | 11., | Павлодарская |
| С.Қазақстан | 57 | 73 | 9.8 | 12.7 | 505 | 538 | 12.8 | 17.7 | С-Казахстанская |
| Түркістан | 438 | 628 | 7.6 | 11.7 | 1 797 | 1 841 | 5.6 | 6.0 | Туркестанская |
| Ұлытау | 7 | 7 | 1.5 | 1.6 | 41 | 43 | 1.5 | 1.7 | Область Ұлытау |
| Ш.Қазақстан | 49 | 95 | 5.2 | 10.2 | 371 | 437 | 6.0 | 8.7 | В-Казахстанская |
| Астана қ.э. | 1 994 | 2 675 | 66.2 | 86 | 5 751 | 7 337 | 31.9 | 47.0 | г.а. Астана |
| Алматы қ.э. | 309 | 450 | 8.6 | 11.9 | 2 201 | 2 261 | 8.8 | 11.5 | г.а. Алматы |
| Шымкент қ.э. | 350 | 482 | 11.1 | 16.7 | 1 504 | 1 754 | 7.6 | 11.7 | г.а.Шымкент |

| Өңір | Несеп-жыныс жүйесінің аурулары Болезни мочеполовой системы | | | | | | | | Регион |
|------------------------|---|-------|--|------|--|--------|---|------|----------------------|
| | 0-1 жасқа дейінгі балаларда у детей от 0 до 1 года | | | | 0-5 жасқа дейінгі балаларда у детей от 0 до 5 лет | | | | |
| | абсолюттік саны абсолютные числа | | бір жасқа дейінгі 1000 балаға шаққанда на 1000 детей первого года жизни | | абсолюттік саны абсолютные числа | | 0-5 жасқа дейінгі 1000 балаға шаққанда на 1000 детей 0-5лет | | |
| | 2022 | 2023 | 2022 | 2023 | 2022 | 2023 | 2022 | 2023 | |
| Қазақстан Республикасы | 3 765 | 4 978 | 9.4 | 13.4 | 23 371 | 24 027 | 9.6 | 11.6 | Республика Казахстан |
| Абай | 105 | 88 | 9.7 | 8.3 | 586 | 513 | 8.9 | 9.0 | Область Абай |
| Ақмола | 63 | 41 | 5.5 | 3.6 | 454 | 365 | 6.4 | 6.3 | Ақмолинская |
| Ақтөбе | 58 | 65 | 3.0 | 3.6 | 573 | 588 | 4.7 | 5.4 | Ақтөбинская |
| Алматы | 161 | 190 | 4.6 | 5.8 | 2 348 | 2 370 | 12.3 | 13.8 | Алматинская |
| Атырау | 80 | 86 | 4.7 | 6.1 | 569 | 498 | 5.6 | 6.0 | Атырауская |
| Б.Қазақстан | 93 | 85 | 7.5 | 6.9 | 531 | 509 | 6.7 | 7.4 | З-Казахстанская |
| Жамбыл | 352 | 406 | 13.3 | 21.2 | 1 549 | 1 089 | 9.6 | 8.7 | Жамбылская |
| Жетісу | 123 | 138 | 8.8 | 11.6 | 595 | 657 | 6.9 | 9.5 | Область Жетісу |
| Қарағанды | 179 | 198 | 10.7 | 11.9 | 1 108 | 1 158 | 10.3 | 12.4 | Қарағандинская |
| Қостанай | 172 | 273 | 16.8 | 28 | 730 | 907 | 10.8 | 17.6 | Қостанайская |
| Қызылорда | 185 | 244 | 9.0 | 12.6 | 1 011 | 1 136 | 8.4 | 11.3 | Қызылординская |
| Маңғыстау | 102 | 226 | 4.8 | 13.5 | 740 | 928 | 5.9 | 8.9 | Маңғыстауская |
| Павлодар | 152 | 123 | 14.4 | 13.5 | 1 004 | 1 053 | 14.7 | 19.5 | Павлодарская |
| С.Қазақстан | 143 | 108 | 24.6 | 18.8 | 801 | 764 | 20.3 | 25.2 | С-Казахстанская |
| Түркістан | 644 | 970 | 11.1 | 18.1 | 3 675 | 3 444 | 11.5 | 11.1 | Түркестанская |
| Ұлытау | 29 | 29 | 6.4 | 6.8 | 114 | 98 | 4.2 | 4.0 | Область Ұлытау |
| Ш.Қазақстан | 92 | 116 | 9.8 | 12.4 | 833 | 811 | 13.4 | 16.2 | В-Казахстанская |
| Астана қ.э. | 483 | 861 | 16.0 | 27.7 | 2 454 | 3 565 | 13.6 | 22.9 | г.а. Астана |
| Алматы қ.э. | 303 | 410 | 8.4 | 10.9 | 2 361 | 2 177 | 9.4 | 11.0 | г.а. Алматы |
| Шымкент қ.э. | 246 | 321 | 7.8 | 11.1 | 1 335 | 1 397 | 6.7 | 9.3 | г.а.Шымкент |

| Өңір | Перинаталды кезеңде пайда болатын жекелеген жағдайлар Отдельные состояния, возникающие в перинатальном периоде | | | | | | | | Регион |
|------------------------|---|--------|--|-------|--|--------|---|------|----------------------|
| | 0-1 жасқа дейінгі балаларда у детей от 0 до 1 года | | | | 0-5 жасқа дейінгі балаларда у детей от 0 до 5 лет | | | | |
| | абсолюттік саны абсолютные числа | | бір жасқа дейінгі 1000 балаға шаққанда на 1000 детей первого года жизни | | абсолюттік саны абсолютные числа | | 0-5 жасқа дейінгі 1000 балаға шаққанда на 1000 детей 0-5лет | | |
| | 2022 | 2023 | 2022 | 2023 | 2022 | 2023 | 2022 | 2023 | |
| Қазақстан Республикасы | 47 734 | 45 690 | 119.0 | 122.7 | 47 734 | 45 690 | 19.5 | 22.1 | Республика Казахстан |
| Абай | 1 041 | 1 480 | 96.5 | 140.1 | 1 041 | 1 480 | 15.9 | 26.0 | Область Абай |
| Ақмола | 480 | 367 | 41.7 | 32.7 | 480 | 367 | 6.8 | 6.3 | Ақмолинская |
| Ақтөбе | 2 066 | 1 703 | 107.9 | 93.2 | 2 066 | 1 703 | 17.0 | 15.6 | Актюбинская |
| Алматы | 3 240 | 2 547 | 93.3 | 78.4 | 3 240 | 2 547 | 17.0 | 14.9 | Алматинская |
| Атырау | 3 623 | 3 698 | 213.0 | 263.4 | 3 623 | 3 698 | 35.7 | 44.2 | Атырауская |
| Б.Қазақстан | 1 780 | 1 920 | 142.9 | 155.9 | 1 780 | 1 920 | 22.6 | 28.0 | З-Казахстанская |
| Жамбыл | 3 430 | 2 902 | 129.2 | 151.4 | 3 430 | 2 902 | 21.3 | 23.1 | Жамбылская |
| Жетісу | 454 | 425 | 32.4 | 35.8 | 454 | 425 | 5.2 | 6.2 | Область Жетісу |
| Қарағанды | 2 506 | 1 855 | 150.4 | 111 | 2 506 | 1 855 | 23.3 | 19.9 | Қарағандинская |
| Қостанай | 2 468 | 2 029 | 240.8 | 207.8 | 2 468 | 2 029 | 36.6 | 39.5 | Қостанайская |
| Қызылорда | 2 101 | 1 856 | 101.9 | 96.1 | 2 101 | 1 856 | 17.4 | 18.4 | Қызылординская |
| Маңғыстау | 1 575 | 1 503 | 73.5 | 89.6 | 1 575 | 1 503 | 12.6 | 14.4 | Маңғыстауская |
| Павлодар | 2 402 | 2 256 | 226.8 | 248.4 | 2 402 | 2 256 | 35.2 | 41.7 | Павлодарская |
| С.Қазақстан | 1 454 | 1 117 | 250.1 | 194.8 | 1 454 | 1 117 | 36.9 | 36.8 | С-Казахстанская |
| Түркістан | 3 004 | 2 867 | 51.9 | 53.6 | 3 004 | 2 867 | 9.4 | 9.3 | Туркестанская |
| Ұлытау | 147 | 107 | 32.3 | 24.9 | 147 | 107 | 5.4 | 4.3 | Область Ұлытау |
| Ш.Қазақстан | 3 192 | 3 372 | 339.3 | 361.2 | 3 192 | 3 372 | 51.4 | 67.2 | В-Казахстанская |
| Астана қ.э. | 2 760 | 2 227 | 91.6 | 71.6 | 2 760 | 2 227 | 15.3 | 14.3 | г.а. Астана |
| Алматы қ.э. | 7 539 | 9 046 | 210.2 | 239.8 | 7 539 | 9 046 | 30.2 | 45.8 | г.а. Алматы |
| Шымкент қ.э. | 2 472 | 2 413 | 78.1 | 83.4 | 2 472 | 2 413 | 12.4 | 16.1 | г.а.Шымкент |

| Өңір | Туа біткен ауытқулар (даму кемістіктері), пішінің бұзылулары мен хромосомдық бұзылулар Врожденные anomalies (poroki razvitiya), deformatsii i khromosomnye narusheniya | | | | | | | | Регион |
|------------------------|---|--------|--|-------|--|--------|--|------|----------------------|
| | 0-1 жасқа дейінгі балаларда у детей от 0 до 1 года | | | | 0-5 жасқа дейінгі балаларда у детей от 0 до 5 лет | | | | |
| | абсолюттік саны абсолютные числа | | бір жасқа дейінгі 1000 балаға шаққанда на 1000 детей первого года жизни | | абсолюттік саны абсолютные числа | | 0-5 жасқа дейінгі 1000 балаға шаққанда на 1000 детей 0-5 лет | | |
| | 2022 | 2023 | 2022 | 2023 | 2022 | 2023 | 2022 | 2023 | |
| Қазақстан Республикасы | 19 875 | 26 279 | 49.6 | 70.6 | 54 170 | 61 623 | 22.2 | 29.9 | Республика Казахстан |
| Абай | 173 | 177 | 16.0 | 16.8 | 451 | 524 | 6.9 | 9.2 | Область Абай |
| Ақмола | 414 | 374 | 36.0 | 33.3 | 1 196 | 1 000 | 16.9 | 17.2 | Ақмолинская |
| Ақтөбе | 316 | 384 | 16.5 | 21 | 968 | 971 | 8.0 | 8.9 | Актюбинская |
| Алматы | 359 | 495 | 10.3 | 15.2 | 1 278 | 4 916 | 6.7 | 28.7 | Алматинская |
| Атырау | 342 | 292 | 20.1 | 20.8 | 720 | 699 | 7.1 | 8.4 | Атырауская |
| Б.Қазақстан | 228 | 203 | 18.3 | 16.5 | 884 | 832 | 11.2 | 12.1 | 3-Казахстанская |
| Жамбыл | 2 069 | 2 525 | 78.0 | 131.7 | 5 191 | 4 412 | 32.3 | 35.1 | Жамбылская |
| Жетісу | 336 | 283 | 24.0 | 23.8 | 1 273 | 592 | 14.7 | 8.6 | Область Жетісу |
| Қарағанды | 334 | 402 | 20.0 | 24.1 | 861 | 949 | 8.0 | 10.2 | Қарагандинская |
| Қостанай | 336 | 494 | 32.8 | 50.6 | 800 | 982 | 11.9 | 19.1 | Қостанайская |
| Қызылорда | 1 189 | 1 390 | 57.7 | 72 | 2 112 | 2 502 | 17.4 | 24.8 | Қызылординская |
| Маңғыстау | 755 | 874 | 35.2 | 52.1 | 2 104 | 1 811 | 16.8 | 17.3 | Маңғыстауская |
| Павлодар | 401 | 405 | 37.9 | 44.6 | 1 273 | 1 113 | 18.6 | 20.6 | Павлодарская |
| С.Қазақстан | 140 | 222 | 24.1 | 38.7 | 764 | 1 316 | 19.4 | 43.3 | С-Казахстанская |
| Түркістан | 5 031 | 7 226 | 86.9 | 135 | 11 606 | 13 125 | 36.2 | 42.5 | Туркестанская |
| Ұлытау | 48 | 40 | 10.6 | 9.3 | 90 | 107 | 3.3 | 4.3 | Область Ұлытау |
| Ш.Қазақстан | 210 | 355 | 22.3 | 38 | 810 | 925 | 13.0 | 18.4 | В-Казахстанская |
| Астана қ.ә. | 1 984 | 3 409 | 65.9 | 109.6 | 5 972 | 8 081 | 33.1 | 51.8 | г.а. Астана |
| Алматы қ.ә. | 1 822 | 2 236 | 50.8 | 59.3 | 6 248 | 6 836 | 25.0 | 34.6 | г.а. Алматы |
| Шымкент қ.ә. | 3 388 | 4 493 | 107.0 | 155.2 | 9 569 | 9 930 | 48.1 | 66.5 | г.а.Шымкент |

| Өңір | оның ішінде: жүрек және қан айналым жүйесінің туа біткен ауытқулары (даму кемістіктері) в том числе: врожденные аномалии (пороки развития) сердца и системы кровообращения | | | | | | | | Регион |
|------------------------|---|-------|--|------|--|--------|--|------|----------------------|
| | 0-1 жасқа дейінгі балаларда у детей от 0 до 1 года | | | | 0-5 жасқа дейінгі балаларда у детей от 0 до 5 лет | | | | |
| | абсолюттік саны абсолютные числа | | бір жасқа дейінгі 1000 балаға шаққанда на 1000 детей первого года жизни | | абсолюттік саны абсолютные числа | | 0-5 жасқа дейінгі 1000 балаға шаққанда на 1000 детей 0-5 лет | | |
| | 2022 | 2023 | 2022 | 2023 | 2022 | 2023 | 2022 | 2023 | |
| Қазақстан Республикасы | 5 983 | 7 675 | 14.9 | 20.6 | 16 384 | 16 936 | 6.7 | 8.2 | Республика Казахстан |
| Абай | 82 | 69 | 7.6 | 6.5 | 180 | 177 | 2.7 | 3.1 | Область Абай |
| Ақмола | 157 | 127 | 13.6 | 11.3 | 465 | 410 | 6.6 | 7.0 | Ақмолинская |
| Ақтөбе | 111 | 104 | 5.8 | 5.7 | 489 | 419 | 4.0 | 3.8 | Актюбинская |
| Алматы | 159 | 155 | 4.6 | 4.8 | 443 | 530 | 2.3 | 3.1 | Алматинская |
| Атырау | 142 | 64 | 8.3 | 4.6 | 350 | 270 | 3.5 | 3.2 | Атырауская |
| Б.Қазақстан | 90 | 106 | 7.2 | 8.6 | 394 | 358 | 5.0 | 5.2 | З-Казахстанская |
| Жамбыл | 219 | 254 | 8.3 | 13.3 | 558 | 662 | 3.5 | 5.3 | Жамбылская |
| Жетісу | 146 | 135 | 10.4 | 11.4 | 522 | 275 | 6.0 | 4.0 | Область Жетісу |
| Қарағанды | 104 | 113 | 6.2 | 6.8 | 211 | 240 | 2.0 | 2.6 | Қарагандинская |
| Қостанай | 111 | 164 | 10.8 | 16.8 | 281 | 318 | 4.2 | 6.2 | Қостанайская |
| Қызылорда | 415 | 482 | 20.1 | 25 | 738 | 786 | 6.1 | 7.8 | Қызылординская |
| Маңғыстау | 309 | 322 | 14.4 | 19.2 | 662 | 619 | 5.3 | 5.9 | Маңғыстауская |
| Павлодар | 162 | 150 | 15.3 | 16.5 | 373 | 327 | 5.5 | 6.0 | Павлодарская |
| С.Қазақстан | 67 | 67 | 11.5 | 11.7 | 222 | 240 | 5.6 | 7.9 | С-Казахстанская |
| Түркістан | 1 601 | 1 526 | 27.6 | 28.5 | 3 103 | 2 616 | 9.7 | 8.5 | Туркестанская |
| Ұлытау | 21 | 12 | 4.6 | 2.8 | 34 | 24 | 1.3 | 1.0 | Область Ұлытау |
| Ш.Қазақстан | 63 | 149 | 6.7 | 16 | 232 | 289 | 3.7 | 5.8 | В-Казахстанская |
| Астана қ.э. | 657 | 1 382 | 21.8 | 44.4 | 1 874 | 2 948 | 10.4 | 18.9 | г.а. Астана |
| Алматы қ.э. | 674 | 1 141 | 18.8 | 30.2 | 2 905 | 3 371 | 11.6 | 17.1 | г.а. Алматы |
| Шымкент қ.э. | 693 | 1 153 | 21.9 | 39.8 | 2 348 | 2 057 | 11.8 | 13.8 | г.а.Шымкент |

| Өңір | Нормадан ауытқу белгілері Симптомы, признаки и отклонения от нормы | | | | | | | | Регион |
|------------------------|---|-------|--|------|--|--------|--|------|----------------------|
| | 0-1 жасқа дейінгі балаларда у детей от 0 до 1 года | | | | 0-5 жасқа дейінгі балаларда у детей от 0 до 5 лет | | | | |
| | абсолюттік саны абсолютные числа | | бір жасқа дейінгі 1000 балаға шаққанда на 1000 детей первого года жизни | | абсолюттік саны абсолютные числа | | 0-5 жасқа дейінгі 1000 балаға шаққанда на 1000 детей 0-5 лет | | |
| | 2022 | 2023 | 2022 | 2023 | 2022 | 2023 | 2022 | 2023 | |
| Қазақстан Республикасы | 1 367 | 1 645 | 3.4 | 4.4 | 11 907 | 13 777 | 4.9 | 6.7 | Республика Казахстан |
| Абай | 7 | 14 | 0.6 | 1.3 | 137 | 196 | 2.1 | 3.4 | Область Абай |
| Ақмола | 21 | 21 | 1.8 | 1.9 | 524 | 449 | 7.4 | 7.7 | Ақмолинская |
| Ақтөбе | 67 | 61 | 3.5 | 3.3 | 175 | 162 | 1.4 | 1.5 | Ақтөбинская |
| Алматы | 89 | 79 | 2.6 | 2.4 | 774 | 625 | 4.1 | 3.6 | Алматинская |
| Атырау | 9 | 22 | 0.5 | 1.6 | 141 | 150 | 1.4 | 1.8 | Атырауская |
| Б.Қазақстан | 0 | 0 | 0.0 | 0.0 | 26 | 24 | 0.3 | 0.4 | З-Казахстанская |
| Жамбыл | 172 | 143 | 6.5 | 7.5 | 1 273 | 1 285 | 7.9 | 10.2 | Жамбылская |
| Жетісу | 109 | 70 | 7.8 | 5.9 | 743 | 298 | 8.6 | 4.3 | Область Жетісу |
| Қарағанды | 0 | 0 | 0.0 | 0.0 | 0 | 0 | 0.0 | 0.0 | Қарағандинская |
| Қостанай | 74 | 94 | 7.2 | 9.6 | 361 | 478 | 5.3 | 9.3 | Қостанайская |
| Қызылорда | 118 | 154 | 5.7 | 8 | 447 | 637 | 3.7 | 6.3 | Қызылординская |
| Маңғыстау | 24 | 21 | 1.1 | 1.3 | 521 | 147 | 4.2 | 1.4 | Маңғыстауская |
| Павлодар | 32 | 44 | 3.0 | 4.8 | 570 | 605 | 8.3 | 11.2 | Павлодарская |
| С.Қазақстан | 67 | 14 | 11.5 | 2.4 | 134 | 100 | 3.4 | 3.3 | С-Казахстанская |
| Түркістан | 115 | 291 | 2.0 | 5.4 | 1 142 | 2 531 | 3.6 | 8.2 | Түркестанская |
| Ұлытау | 29 | 17 | 6.4 | 4 | 254 | 37 | 9.4 | 1.5 | Область Ұлытау |
| Ш.Қазақстан | 0 | 14 | 0.0 | 1.5 | | 297 | 0.0 | 5.9 | В-Казахстанская |
| Астана қ.э. | 320 | 410 | 10.6 | 13.2 | 3 482 | 4 214 | 19.3 | 27.0 | г.а. Астана |
| Алматы қ.э. | 0 | 0 | 0.0 | 0.0 | 0 | 0 | 0.0 | 0.0 | г.а. Алматы |
| Шымкент қ.э. | 114 | 176 | 3.6 | 6.1 | 1 203 | 1 542 | 6.0 | 10.3 | г.а.Шымкент |

| Өңір | Жарақаттар, уланулар және сыртқы себептер әсерінің кейбір басқа салдары Травмы, отравления и некоторые другие последствия воздействия внешних причин | | | | | | | | Регион |
|------------------------|---|-------|--|------|--|--------|--|------|----------------------|
| | 0-1 жасқа дейінгі балаларда у детей от 0 до 1 года | | | | 0-5 жасқа дейінгі балаларда у детей от 0 до 5 лет | | | | |
| | абсолюттік саны абсолютные числа | | бір жасқа дейінгі 1000 балаға шаққанда на 1000 детей первого года жизни | | абсолюттік саны абсолютные числа | | 0-5 жасқа дейінгі 1000 балаға шаққанда на 1000 детей 0-5 лет | | |
| | 2022 | 2023 | 2022 | 2023 | 2022 | 2023 | 2022 | 2023 | |
| Қазақстан Республикасы | 1 990 | 2 479 | 5.0 | 6.7 | 25 801 | 27 802 | 10.6 | 13.5 | Республика Казахстан |
| Абай | 50 | 50 | 4.6 | 4.7 | 379 | 421 | 5.8 | 7.4 | Область Абай |
| Ақмола | 31 | 25 | 2.7 | 2.2 | 841 | 770 | 11.9 | 13.2 | Ақмолинская |
| Ақтөбе | 65 | 65 | 3.4 | 3.6 | 643 | 583 | 5.3 | 5.3 | Ақтөбинская |
| Алматы | 336 | 272 | 9.7 | 8.4 | 1 937 | 2 315 | 10.1 | 13.5 | Алматинская |
| Атырау | 109 | 105 | 6.4 | 7.5 | 1 213 | 911 | 12.0 | 10.9 | Атырауская |
| Б.Қазақстан | 24 | 25 | 1.9 | 2 | 345 | 316 | 4.4 | 4.6 | З-Казахстанская |
| Жамбыл | 186 | 184 | 7.0 | 9.6 | 1 918 | 1 899 | 11.9 | 15.1 | Жамбылская |
| Жетісу | 197 | 204 | 14.1 | 17.2 | 1 268 | 984 | 14.6 | 14.3 | Область Жетісу |
| Қарағанды | 100 | 94 | 6.0 | 5.6 | 818 | 966 | 7.6 | 10.3 | Қарағандинская |
| Қостанай | 25 | 48 | 2.4 | 4.9 | 594 | 780 | 8.8 | 15.2 | Қостанайская |
| Қызылорда | 136 | 123 | 6.6 | 6.4 | 1 233 | 1 150 | 10.2 | 11.4 | Қызылординская |
| Маңғыстау | 55 | 76 | 2.6 | 4.5 | 1 251 | 1 234 | 10.0 | 11.8 | Маңғыстауская |
| Павлодар | 42 | 88 | 4.0 | 9.7 | 852 | 1 079 | 12.5 | 19.9 | Павлодарская |
| С.Қазақстан | 27 | 66 | 4.6 | 11.5 | 758 | 786 | 19.2 | 25.9 | С-Казахстанская |
| Түркістан | 209 | 247 | 3.6 | 4.6 | 1 903 | 2 018 | 5.9 | 6.5 | Түркестанская |
| Ұлытау | 8 | 3 | 1.8 | 0.7 | 108 | 87 | 4.0 | 3.5 | Область Ұлытау |
| Ш.Қазақстан | 43 | 70 | 4.6 | 7.5 | 862 | 903 | 13.9 | 18.0 | В-Казахстанская |
| Астана қ.ә. | 150 | 295 | 5.0 | 9.5 | 3 499 | 4 500 | 19.4 | 28.9 | г.а. Астана |
| Алматы қ.ә. | 118 | 298 | 3.3 | 7.9 | 3 869 | 4 362 | 15.5 | 22.1 | г.а. Алматы |
| Шымкент қ.ә. | 79 | 141 | 2.5 | 4.9 | 1 510 | 1 738 | 7.6 | 11.6 | г.а.Шымкент |

**МҮГЕДЕК БАЛАЛАР
ДЕТИ ИНВАЛИДЫ**

| Өңір | Есепте мүгедектігі бойынша тұрғандар саны Состоит на учете по инвалидности | | | | Регион |
|------------------------|---|--------|--|--------|----------------------|
| | Барлығы 16 жасқа дейінгі Всего до 16 лет | | оның ішінде 3 жасқа дейінгі в т.ч. до 3-х лет | | |
| | 2022 | 2023 | 2022 | 2023 | |
| Қазақстан Республикасы | 84 232 | 87 654 | 10 319 | 10 362 | Республика Казахстан |
| Абай | 2 511 | 2 311 | 242 | 214 | Область Абай |
| Ақмола | 2 690 | 2 638 | 241 | 238 | Ақмолинская |
| Ақтөбе | 4 158 | 4 410 | 513 | 607 | Ақтөбинская |
| Алматы | 5 446 | 5 787 | 733 | 634 | Алматинская |
| Атырау | 3 285 | 3 453 | 309 | 295 | Атырауская |
| Б.Қазақстан | 2 660 | 2 756 | 219 | 252 | 3-Казахстанская |
| Жамбыл | 5 788 | 5 705 | 575 | 565 | Жамбылская |
| Жетісу | 2 509 | 2 576 | 306 | 278 | Область Жетісу |
| Қарағанды | 4 038 | 4 427 | 348 | 323 | Қарағандинская |
| Қостанай | 2 684 | 2 803 | 215 | 244 | Қостанайская |
| Қызылорда | 5 133 | 5 432 | 675 | 631 | Қызылординская |
| Маңғыстау | 5 020 | 5 324 | 456 | 478 | Маңғыстауская |
| Павлодар | 2 575 | 2 756 | 216 | 210 | Павлодарская |
| С.Қазақстан | 1 840 | 1 981 | 139 | 127 | С-Казахстанская |
| Түркістан | 10 577 | 10 636 | 1 633 | 1 676 | Түркестанская |
| Ұлытау | 950 | 910 | 98 | 96 | Область Ұлытау |
| Ш.Қазақстан | 2 299 | 2 290 | 209 | 212 | В-Казахстанская |
| Астана қ.э. | 7 143 | 8 089 | 943 | 975 | г.а. Астана |
| Алматы қ.э. | 6 823 | 7 012 | 985 | 964 | г.а. Алматы |
| Шымкент қ.э. | 6 103 | 6 358 | 1 264 | 1 343 | г.а.Шымкент |

IX

**ЖҮКТІ. БОСАНАТЫН ЖӘНЕ БОСАҢҒАН
ӘЙЕЛДЕРГЕ МЕДИЦИНАЛЫҚ ЖӘРДЕМ**

**МЕДИЦИНСКАЯ ПОМОЩЬ БЕРЕМЕННЫМ.
РОЖЕНИЦАМ И РОДИЛЬНИЦАМ**

**ХАЛЫҚТЫҢ АКУШЕРИЯЛЫҚ-ГИНЕКОЛОГИЯЛЫҚ КӨМЕКПЕН ҚАМТАМАСЫЗ ЕТІЛУІ
ОБЕСПЕЧЕННОСТЬ НАСЕЛЕНИЯ АКУШЕРСКО-ГИНЕКОЛОГИЧЕСКОЙ ПОМОЩЬЮ**

ДСМ жүйесі

Система МЗ

| Өңір | Әйелдер консультациясы және акушериялық- гинекологиялық кабинеттері бар ұйымдардың саны Число организаций, имеющих женские консультации и акушерско- гинекологические кабинеты | | 1 000 тірі және өлі туған нәрестелерге шаққандағы қамтылуы Обеспеченность на 1 000 родившихся живыми и мертвыми | | | | Регион |
|------------------------|---|-------|--|------|--|------|----------------------|
| | | | Акушер-гинеколог дәрігерлермен Врачами акушер- гинекологами | | Жүкті, босанатын және жаңа босанған әйелдерге арналған төсек-орындармен (жүкті әйелдер патологиясын қосқанда) Койками для беременных, рожениц и родильниц (включая патологии беременных) | | |
| | | | 2022 | 2023 | 2022 | 2023 | |
| Қазақстан Республикасы | 1 082 | 1 086 | 7.6 | 10.1 | 19.3 | 19.9 | Республика Казахстан |
| Абай | 40 | 42 | 11.3 | 16.1 | 23.6 | 25.5 | Область Абай |
| Ақмола | 56 | 56 | 6.8 | 10.7 | 22.9 | 28.5 | Ақмолинская |
| Ақтөбе | 59 | 62 | 8.1 | 9.9 | 17.6 | 17.5 | Актюбинская |
| Алматы | 92 | 86 | 7.2 | 8.7 | 22.0 | 22.9 | Алматинская |
| Атырау | 35 | 36 | 4.9 | 6.2 | 20.9 | 21.3 | Атырауская |
| Б.Қазақстан | 62 | 66 | 6.8 | 8.7 | 20.2 | 21.2 | З-Казахстанская |
| Жамбыл | 45 | 56 | 7.2 | 7.8 | 21.4 | 23.6 | Жамбылская |
| Жетісу | 46 | 45 | 5.9 | 7.5 | 24.7 | 25.9 | Область Жетісу |
| Қарағанды | 64 | 64 | 9.3 | 16.9 | 22.1 | 27.0 | Қарагандинская |
| Қостанай | 55 | 56 | 10.5 | 13.2 | 33.3 | 35.6 | Костанайская |
| Қызылорда | 80 | 71 | 7.5 | 9 | 18.6 | 17.5 | Қызылординская |
| Маңғыстау | 62 | 59 | 5.2 | 6.5 | 15.9 | 16.1 | Мангыстауская |
| Павлодар | 23 | 23 | 10.7 | 13.5 | 20.5 | 22.5 | Павлодарская |
| С.Қазақстан | 23 | 22 | 13.0 | 16.3 | 39.1 | 41.2 | С-Казахстанская |
| Түркістан | 138 | 136 | 6.2 | 7.5 | 18.4 | 17.1 | Туркестанская |
| Ұлытау | 15 | 17 | 4.8 | 6.4 | 21.5 | 22.8 | Область Ұлытау |
| Ш.Қазақстан | 37 | 35 | 10.5 | 12.9 | 25.1 | 24.4 | В-Казахстанская |
| Астана қ.ә. | 23 | 23 | 8.8 | 12.7 | 14.2 | 15.1 | г.а. Астана |
| Алматы қ.ә. | 75 | 72 | 8.8 | 13.7 | 17.1 | 17.5 | г.а. Алматы |
| Шымкент қ.ә. | 52 | 59 | 6.1 | 8.4 | 11.5 | 11.7 | г.а.Шымкент |

**ЖҮКТІ ӘЙЕЛДЕРГЕ ҚЫЗМЕТ КӨРСЕТУ.
ӘЙЕЛДЕР КОНСУЛЬТАЦИЯСЫНЫҢ БАҚЫЛАУЫНДАҒЫ ЖҮКТІ ӘЙЕЛДЕРДІҢ ТУСУ МЕРЗІМІ
ОБСЛУЖИВАНИЕ БЕРЕМЕННЫХ.
СРОКИ ПОСТУПЛЕНИЯ БЕРЕМЕННЫХ ПОД НАБЛЮДЕНИЕ ЖЕНСКИХ КОНСУЛЬТАЦИЙ**

Барлық ведомстволар

Все ведомства

| Өңір | Әйелдер консультациясының бақылауына түскен жүкті әйелдердің саны Число беременных, поступивших под наблюдение женских консультаций – всего | | Олардың ішінде жүктілік мерзімнің 12 аптасына дейін (%) Из них со сроком беременности до 12 недель (в %) | | Жүктілігі аяқталғандар ішіндегі терапевтің тексеруінен өткендер (%) Из числа закончивших беременность, осмотрено терапевтом (в %) | | Регион |
|------------------------|--|---------|--|------|---|------|----------------------|
| | 2022 | 2023 | 2022 | 2023 | 2022 | 2023 | |
| Қазақстан Республикасы | 407 125 | 381 980 | 89.6 | 92.3 | 98.5 | 98.7 | Республика Казахстан |
| Абай | 10 350 | 9 485 | 92.9 | 94.7 | 99.9 | 100 | Область Абай |
| Ақмола | 11 037 | 10 096 | 92.8 | 94.3 | 95.8 | 94.3 | Ақмолинская |
| Ақтөбе | 19 852 | 19 203 | 88.4 | 92.8 | 99.9 | 100 | Актюбинская |
| Алматы | 30 452 | 29 569 | 85.8 | 91.8 | 99.3 | 99.7 | Алматинская |
| Атырау | 17 831 | 16 413 | 86.4 | 88.7 | 98.0 | 98.2 | Атырауская |
| Б.Қазақстан | 12 779 | 11 656 | 95.5 | 97.8 | 100.0 | 100 | З-Казахстанская |
| Жамбыл | 25 089 | 23 416 | 94.0 | 95 | 98.1 | 98.6 | Жамбылская |
| Жетісу | 13 365 | 12 168 | 85.0 | 91.7 | 96.5 | 99 | Область Жетісу |
| Қарағанды | 18 631 | 17 180 | 87.2 | 89 | 98.6 | 99.3 | Қарагандинская |
| Қостанай | 10 130 | 9 403 | 90.8 | 94.4 | 95.5 | 99.1 | Костанайская |
| Қызылорда | 20 729 | 19 503 | 92.9 | 94 | 98.2 | 98.8 | Қызылординская |

| | | | | | | | |
|--------------|--------|--------|------|------|-------|------|-----------------|
| Маңғыстау | 21 014 | 19 887 | 84.7 | 87.9 | 99.0 | 97.9 | Манғыстауская |
| Павлодар | 10 640 | 9 532 | 89.2 | 91.8 | 98.7 | 99.7 | Павлодарская |
| С.Қазақстан | 6 104 | 5 336 | 92.1 | 95.4 | 98.1 | 99 | С-Казахстанская |
| Түркістан | 58 923 | 53 836 | 89.7 | 92.9 | 99.9 | 99.8 | Туркестанская |
| Ұлытау | 5 033 | 4 554 | 87.2 | 88 | 98.3 | 97.9 | Область Ұлытау |
| Ш.Қазақстан | 9 604 | 8 748 | 90.8 | 93.7 | 99.6 | 99.8 | В-Казахстанская |
| Астана қ.э. | 30 256 | 29 283 | 93.3 | 93.8 | 93.0 | 93.7 | г.а. Астана |
| Алматы қ.э. | 43 293 | 41 923 | 86.0 | 88.8 | 98.5 | 98.6 | г.а. Алматы |
| Шымкент қ.э. | 32 013 | 30 789 | 92.8 | 94.5 | 100.0 | 100 | г.а.Шымкент |

46-кесте (жалғасы)

Таблица 46 (продолжение)

**ЖҮКТІ ӘЙЕЛДЕРГЕ ҚЫЗМЕТ КӨРСЕТУ.
ЖҮКТІЛІК КЕЗЕҢІНДЕГІ АСҚЫНУЛАРДЫҢ ҮЛЕС САЛМАҒЫ
ОБСЛУЖИВАНИЕ БЕРЕМЕННЫХ.
УДЕЛЬНЫЙ ВЕС ОСЛОЖНЕНИЯ ВО ВРЕМЯ БЕРЕМЕННОСТИ**

| Өңір | Ісіктер, протениуриялық және гипертензиялық жағдайлар Отеки, протениурия и гипертензивные состояния | | Жүрек-тамыр аурулары Сердечно-сосудистые заболевания | | Анемия Анемия | | Регион |
|--------------|--|------|---|------|------------------|------|-----------------|
| | 2022 | 2023 | 2022 | 2023 | 2022 | 2023 | |
| | Қазақстан Республикасы | 4.0 | 4.2 | 1.0 | 1.3 | 27.3 | |
| Абай | 10.8 | 10.3 | 8.3 | 11.1 | 51.4 | 48.5 | Область Абай |
| Ақмола | 5.9 | 5.9 | 1.2 | 1.5 | 34.3 | 30.3 | Ақмолинская |
| Ақтөбе | 2.0 | 1.8 | 1.1 | 0.9 | 27.7 | 24.3 | Актюбинская |
| Алматы | 2.3 | 2.8 | 0.5 | 0.6 | 20.5 | 18.2 | Алматинская |
| Атырау | 3.2 | 3.7 | 0.3 | 0.5 | 20.7 | 22.5 | Атырауская |
| Б.Қазақстан | 5.9 | 5.6 | 1.1 | 1.0 | 29.0 | 26 | З-Казахстанская |
| Жамбыл | 3.1 | 3.7 | 0.7 | 0.7 | 19.5 | 19.6 | Жамбылская |
| Жетісу | 1.6 | 2.3 | 1.0 | 1.2 | 25.1 | 25.5 | Область Жетісу |
| Қарағанды | 4.4 | 5.3 | 1.3 | 1.5 | 19.7 | 21.6 | Қарагандинская |
| Қостанай | 5.3 | 4.7 | 1.0 | 0.6 | 29.8 | 22.1 | Қостанайская |
| Қызылорда | 2.9 | 4.4 | 0.4 | 1.1 | 30.1 | 40.5 | Қызылординская |
| Маңғыстау | 6.4 | 6 | 0.6 | 0.6 | 22.3 | 21.8 | Манғыстауская |
| Павлодар | 8.1 | 7.9 | 1.2 | 1.3 | 49.6 | 43.4 | Павлодарская |
| С.Қазақстан | 10.4 | 13.6 | 3.4 | 3.5 | 43.9 | 44.5 | С-Казахстанская |
| Түркістан | 1.9 | 1.8 | 0.8 | 0.9 | 27.1 | 26.3 | Туркестанская |
| Ұлытау | 3.7 | 4.1 | 2.0 | 1.7 | 21.8 | 22.6 | Область Ұлытау |
| Ш.Қазақстан | 5.3 | 5.3 | 2.7 | 3.4 | 32.7 | 31.3 | В-Казахстанская |
| Астана қ.э. | 6.7 | 5.4 | 1.5 | 1.1 | 41.2 | 33.1 | г.а. Астана |
| Алматы қ.э. | 2.8 | 3.1 | 0.9 | 1 | 20.2 | 21.2 | г.а. Алматы |
| Шымкент қ.э. | 3.5 | 4.4 | 1.2 | 0.9 | 23.7 | 24.3 | г.а.Шымкент |

47-кесте

Таблица 47

**АУРУХАНА ҰЙЫМДАРЫНДА, ҮЙДЕ, ФАП, МП ЖӘНЕ ЖЕКЕ ҮЙЖАЙЫ ЖОҚ МҚ-де БОСАНУЛАР САНЫ
ЧИСЛО РОДОВ В БОЛЬНИЧНЫХ ОРГАНИЗАЦИЯХ, НА ДОМУ, ФАП, МП и МР
БЕЗ СОДЕРЖАНИЯ ОТДЕЛЬНОГО ПОМЕЩЕНИЯ**

| Өңір | Босанулардың саны – барлығы Число родов – всего | | олардың ішінде: из них: | | | | Регион |
|------------------------|--|---------|----------------------------------|------|---|------|----------------------|
| | 2022 | 2023 | үйде босанғандар роды на дому | | босанғаннан кейін перзентханаға жатқызылмағандар без последующей госпитализации | | |
| | | | 2022 | 2023 | 2022 | 2023 | |
| Қазақстан Республикасы | 408 955 | 391 562 | 349 | 327 | 12 | 19 | Республика Казахстан |
| Абай | 10 291 | 9 512 | 3 | 4 | 0 | 4 | Область Абай |
| Ақмола | 11 206 | 10 447 | 1 | 0 | 0 | 0 | Ақмолинская |
| Ақтөбе | 20 286 | 19 553 | 3 | 11 | 0 | 5 | Актюбинская |
| Алматы | 28 401 | 26 693 | 20 | 8 | 0 | 0 | Алматинская |
| Атырау | 16 946 | 16 375 | 2 | 10 | 0 | 1 | Атырауская |
| Б.Қазақстан | 12 529 | 11 917 | 45 | 42 | 0 | 0 | З-Казахстанская |
| Жамбыл | 25 415 | 24 426 | 18 | 16 | 0 | 0 | Жамбылская |
| Жетісу | 13 014 | 12 222 | 0 | 4 | 0 | 0 | Область Жетісу |

| | | | | | | | |
|--------------|--------|--------|----|----|---|---|-----------------|
| Қарағанды | 17 844 | 17 006 | 55 | 42 | 6 | 3 | Қарағандинская |
| Қостанай | 10 323 | 9 616 | 38 | 35 | 0 | 0 | Қостанайская |
| Қызылорда | 20 366 | 19 416 | 14 | 18 | 1 | 0 | Қызылординская |
| Маңғыстау | 21 343 | 20 779 | 53 | 48 | 0 | 0 | Маңғыстауская |
| Павлодар | 10 671 | 9 736 | 3 | 4 | 1 | 0 | Павлодарская |
| С.Қазақстан | 5 551 | 5 203 | 7 | 7 | 0 | 1 | С-Қазақстанская |
| Түркістан | 57 580 | 54 538 | 10 | 29 | 0 | 0 | Түркестанская |
| Ұлытау | 3 945 | 3 698 | 10 | 9 | 0 | 0 | Область Ұлытау |
| Ш.Қазақстан | 9 834 | 8 821 | 8 | 7 | 0 | 0 | В-Қазақстанская |
| Астана қ.э. | 33 107 | 32 670 | 13 | 15 | 1 | 5 | г.а. Астана |
| Алматы қ.э. | 49 539 | 48 723 | 28 | 10 | 3 | 0 | г.а. Алматы |
| Шымкент қ.э. | 30 764 | 30 211 | 18 | 8 | 0 | 0 | г.а.Шымкент |

48-кесте

Таблица 48

**ҮЙДЕ БОСАНУЛАР МЕН ПЕРЗЕНТХАНАҒА ЖАТҚЫЗЫЛМАЙ БОСАНУЛАРДЫҢ
ҮЛЕС САЛМАҒЫ
УДЕЛЬНЫЙ ВЕС ДОМАШНИХ РОДОВ И РОДОВ БЕЗ ПОСЛЕДУЮЩЕЙ ГОСПИТАЛИЗАЦИИ**

Барлық ведомстволар

Все ведомства

| Өңір | % Үйде босанулардың санын босанулардың жалпы санына Число домашних родов в % к общему числу родов | | Перзентханаға жатқызылмай босанулардың саны. % Число домашних родов без последующей госпитализации в % | | | | Регион |
|------------------------|--|------|---|------|--|------|----------------------|
| | 2022 | 2023 | босанулардың жалпы саны к общему числу родов | | үйде босанулардың санына к числу домашних родов | | |
| | | | 2022 | 2023 | 2022 | 2023 | |
| Қазақстан Республикасы | 0.1 | 0.1 | 0.0 | 0.0 | 3.4 | 3.0 | Республика Казахстан |
| Абай | 0.0 | 1.8 | 0.0 | 0.0 | 0.0 | 1.6 | Область Абай |
| Ақмола | 0.0 | 0.0 | 0.0 | 0.0 | 0.0 | 0.0 | Ақмолинская |
| Ақтөбе | 0.0 | 0.0 | 0.0 | 0.0 | 0.0 | 45.5 | Актюбинская |
| Алматы | 0.1 | 0.0 | 0.0 | 0.0 | 0.0 | 0.0 | Алматинская |
| Атырау | 0.0 | 0.0 | 0.0 | 0.0 | 0.0 | 10 | Атырауская |
| Б.Қазақстан | 0.4 | 0.2 | 0.0 | 0.0 | 0.0 | 0.0 | З-Қазақстанская |
| Жамбыл | 0.1 | 0.2 | 0.0 | 0.0 | 0.0 | 0.0 | Жамбылская |
| Жетісу | 0.0 | 0.0 | 0.0 | 0.0 | 0.0 | 0.0 | Область Жетісу |
| Қарағанды | 0.3 | 0.2 | 0.0 | 0.0 | 10.9 | 7.1 | Қарағандинская |
| Қостанай | 0.4 | 0.2 | 0.0 | 0.0 | 0.0 | 0.0 | Қостанайская |
| Қызылорда | 0.1 | 0.1 | 0.0 | 0.0 | 7.1 | 0.0 | Қызылординская |
| Маңғыстау | 0.2 | 0.2 | 0.0 | 0.0 | 0.0 | 0.0 | Маңғыстауская |
| Павлодар | 0.0 | 0.0 | 0.0 | 0.0 | 33.3 | 0.0 | Павлодарская |
| С.Қазақстан | 0.1 | 0.1 | 0.0 | 0.0 | 0.0 | 14.3 | С-Қазақстанская |
| Түркістан | 0.0 | 0.0 | 0.0 | 0.0 | 0.0 | 0.0 | Түркестанская |
| Ұлытау | 0.3 | 0.2 | 0.0 | 0.0 | 0.0 | 0.0 | Область Ұлытау |
| Ш.Қазақстан | 0.1 | 0.1 | 0.0 | 0.0 | 0.0 | 0.0 | В-Қазақстанская |
| Астана қ.э. | 0.0 | 0.0 | 0.0 | 0.0 | 7.7 | 33.3 | г.а. Астана |
| Алматы қ.э. | 0.1 | 0.0 | 0.0 | 0.0 | 10.7 | 0.0 | г.а. Алматы |
| Шымкент қ.э. | 0.1 | 0.0 | 0.0 | 0.0 | 0.0 | 0.0 | г.а.Шымкент |

49-кесте

Таблица 49

**ОПЕРАЦИЯ ЖОЛЫМЕН БОСАНДЫРУ
ОПЕРАТИВНОЕ РОДОРАЗРЕШЕНИЕ**

Барлық ведомстволар

Все ведомства

| Өңір | Кесар тілігі Операция кесарево сечение | | | | | | Регион |
|------------------------|---|--------|--|------|--|------|----------------------|
| | абсолюттік саны абсолютные числа | | жалпы босанулардың санымен салыстырғанда % к общему числу родов | | (%)-бен өлім-жітімі летальность в % | | |
| | 2022 | 2023 | 2022 | 2023 | 2022 | 2023 | |
| Қазақстан Республикасы | 87 318 | 85 069 | 21.4 | 21.8 | 0.02 | 0.01 | Республика Казахстан |
| Абай | 2 476 | 2 303 | 24.1 | 24.2 | 0.08 | 0.09 | Область Абай |
| Ақмола | 2 524 | 2 515 | 22.5 | 24.2 | 0.00 | 0.00 | Ақмолинская |
| Ақтөбе | 3 535 | 3 520 | 17.4 | 18.1 | 0.03 | 0.00 | Актюбинская |
| Алматы | 6 178 | 5 893 | 21.8 | 22.1 | 0.03 | 0.00 | Алматинская |
| Атырау | 2 405 | 2 663 | 14.2 | 16.3 | 0.04 | 0.04 | Атырауская |
| Б.Қазақстан | 2 440 | 2 486 | 19.5 | 20.9 | 0.00 | 0.00 | З-Қазақстанская |

| | | | | | | | |
|--------------|--------|--------|------|------|------|------|-----------------|
| Жамбыл | 5 377 | 5 275 | 21.2 | 21.6 | 0.00 | 0.00 | Жамбылская |
| Жетісу | 2 720 | 2 523 | 20.9 | 20.7 | 0.07 | 0.00 | Область Жетісу |
| Қарағанды | 4 198 | 4 003 | 23.5 | 23.6 | 0.02 | 0.00 | Қарағандинская |
| Қостанай | 2 224 | 2 226 | 21.5 | 23.2 | 0.04 | 0.04 | Қостанайская |
| Қызылорда | 4 055 | 4 024 | 19.9 | 20.8 | 0.00 | 0.00 | Қызылординская |
| Маңғыстау | 3 734 | 3 855 | 17.5 | 18.6 | 0.00 | 0.02 | Маңғыстауская |
| Павлодар | 2 189 | 1 977 | 20.5 | 20.4 | 0.00 | 0.00 | Павлодарская |
| С.Қазақстан | 1 225 | 1 245 | 22.1 | 24 | 0.00 | 0.08 | С-Қазақстанская |
| Түркістан | 9 732 | 9 388 | 16.9 | 17.3 | 0.01 | 0.01 | Туркестанская |
| Ұлытау | 747 | 617 | 18.9 | 16.7 | 0.13 | 0.00 | Область Ұлытау |
| Ш.Қазақстан | 2 279 | 1 897 | 23.2 | 21.6 | 0.00 | 0.00 | В-Қазақстанская |
| Астана қ.э. | 8 265 | 8 307 | 25.0 | 25.5 | 0.01 | 0.00 | г.а. Астана |
| Алматы қ.э. | 14 426 | 13 976 | 29.1 | 28.7 | 0.01 | 0.01 | г.а. Алматы |
| Шымкент қ.э. | 6 589 | 6 376 | 21.4 | 21.2 | 0.02 | 0.00 | г.а.Шымкент |

50-кесте

Таблица 50

**АНАЛАР ӨЛІМ-ЖІТІМІ
МАТЕРИНСКАЯ СМЕРТНОСТЬ**

Барлық ведомстволар

Все ведомства

| Өңір | Негізгі тұрағы бойынша қайтыс болған жүкті, босанатын және босанған әйелдердің саны – барлығы *) Число умерших беременных, рожиц и родильниц по месту жительства – всего *) | | | | Қайтыс болған орны бойынша жүкті, босанатын және босанған әйелдердің саны – барлығы Число умерших беременных, рожиц и родильниц по месту смерти - всего | | | | Регион |
|------------------------|--|------|--|------|--|------|--|------|----------------------|
| | абсолюттік саны абсолютные числа | | 100 000 тірі туғандарға на 100 000 родившихся живыми | | абсолюттік саны абсолютные числа | | 100 000 тірі туғандарға на 100 000 родившихся живыми | | |
| | 2022 | 2023 | 2022 | 2023 | 2022 | 2023 | 2022 | 2023 | |
| Қазақстан Республикасы | 70 | 45 | 17.0 | 11.4 | 70 | 45 | 17.0 | 11.4 | Республика Казахстан |
| Абай | 3 | 4 | 29.0 | 41.9 | 3 | 4 | 29.0 | 41.9 | Область Абай |
| Ақмола | 2 | 3 | 17.7 | 28.7 | 2 | 3 | 17.7 | 28.7 | Ақмолинская |
| Ақтөбе | 3 | 2 | 14.7 | 10.2 | 3 | 2 | 14.7 | 10.2 | Актюбинская |
| Алматы | 3 | 1 | 10.5 | 3.7 | 2 | 1 | 7.0 | 3.7 | Алматинская |
| Атырау | 7 | 4 | 40.9 | 24.3 | 7 | 4 | 40.9 | 24.3 | Атырауская |
| Б.Қазақстан | 3 | 0 | 23.8 | 0 | 3 | 0 | 23.8 | 0.0 | З-Қазақстанская |
| Жамбыл | 3 | 4 | 11.8 | 16.3 | 3 | 4 | 11.8 | 16.3 | Жамбылская |
| Жетісу | 4 | 2 | 30.7 | 16.3 | 4 | 2 | 30.7 | 16.3 | Область Жетісу |
| Қарағанды | 4 | 1 | 22.2 | 5.9 | 4 | 1 | 22.2 | 5.9 | Қарағандинская |
| Қостанай | 2 | 2 | 19.2 | 20.8 | 2 | 2 | 19.2 | 20.8 | Қостанайская |
| Қызылорда | 6 | 2 | 29.2 | 10.3 | 6 | 2 | 29.2 | 10.3 | Қызылординская |
| Маңғыстау | 3 | 2 | 13.9 | 9.6 | 3 | 2 | 13.9 | 9.6 | Маңғыстауская |
| Павлодар | 4 | 0 | 37.3 | 0 | 4 | 0 | 37.3 | 0.0 | Павлодарская |
| С.Қазақстан | 0 | 1 | 0.0 | 19.1 | 0 | 1 | 0.0 | 19.1 | С-Қазақстанская |
| Түркістан | 3 | 2 | 5.2 | 3.7 | 3 | 2 | 5.2 | 3.7 | Туркестанская |
| Ұлытау | 4 | 1 | 101.5 | 27.1 | 4 | 1 | 101.5 | 27.1 | Область Ұлытау |
| Ш.Қазақстан | 1 | 3 | 10.1 | 33.9 | 1 | 3 | 10.1 | 33.9 | В-Қазақстанская |
| Астана қ.э. | 5 | 3 | 15.0 | 9.1 | 5 | 3 | 15.0 | 9.1 | г.а. Астана |
| Алматы қ.э. | 5 | 8 | 10.0 | 16.3 | 6 | 8 | 12.0 | 16.3 | г.а. Алматы |
| Шымкент қ.э. | 5 | 0 | 16.1 | 0 | 5 | 0 | 16.1 | 0.0 | г.а.Шымкент |

Ескертпе: *) деректер ААЖ «Ана мен бала» программасы бойынша

Примечание: *) данные по программе АИС «Материнство и детство»

**ЖҮКТІЛІК МЕРЗІМІ БОЙЫНША ҚАЙТЫС БОЛҒАН ЖҮКТІ. БОСНАТЫН ЖӘНЕ
БОСАНҒАН ӘЙЕЛДЕРДІҢ САНЫ**

ЧИСЛО УМЕРШИХ БЕРЕМЕННЫХ. РОЖЕНИЦ И РОДИЛЬНИЦ ПО СРОКАМ БЕРЕМЕННОСТИ

Барлық ведомстволар

Все ведомства

| Өңір | Жүктілер жүктілік мерзімі бойынша Беременные со сроком беременности | | | | | | Босанатын және босанған әйелдер Роженицы и родильницы | | Регион |
|------------------------|--|------|----------------------------|------|--|------|---|------|----------------------|
| | 12 аптаға дейін до 12 недель | | 13-21 апта 13-21 недель | | 22 апта және одан жоғары 22 недели и более | | 2022 | 2023 | |
| | 2022 | 2023 | 2022 | 2023 | 2022 | 2023 | | | |
| Қазақстан Республикасы | 2 | 0 | 8 | 1 | 10 | 7 | 50 | 37 | Республика Казахстан |
| Абай | 0 | 0 | 0 | 0 | 0 | 0 | 3 | 4 | Область Абай |
| Ақмола | 0 | 0 | 1 | 1 | 0 | 2 | 1 | 0 | Ақмолинская |
| Ақтөбе | 0 | 0 | 0 | 0 | 0 | 0 | 3 | 2 | Актюбинская |
| Алматы | 0 | 0 | 0 | 0 | 0 | 1 | 2 | 0 | Алматинская |
| Атырау | 0 | 0 | 2 | 0 | 2 | 2 | 3 | 2 | Атырауская |
| Б.Қазақстан | 0 | 0 | 0 | 0 | 0 | 0 | 3 | 0 | З-Казахстанская |
| Жамбыл | 0 | 0 | 0 | 0 | 2 | 0 | 1 | 4 | Жамбылская |
| Жетісу | 1 | 0 | 1 | 0 | 0 | 0 | 2 | 2 | Область Жетісу |
| Қарағанды | 0 | 0 | 0 | 0 | 0 | 0 | 4 | 1 | Қарагандинская |
| Қостанай | 0 | 0 | 1 | 0 | 0 | 0 | 1 | 2 | Костанайская |
| Қызылорда | 0 | 0 | 1 | 0 | 2 | 0 | 3 | 2 | Қызылординская |
| Маңғыстау | 0 | 0 | 0 | 0 | 0 | 0 | 3 | 2 | Маңғыстауская |
| Павлодар | 0 | 0 | 0 | 0 | 0 | 0 | 4 | 0 | Павлодарская |
| С.Қазақстан | 0 | 0 | 0 | 0 | 0 | 0 | 0 | 1 | С-Казахстанская |
| Түркістан | 0 | 0 | 0 | 0 | 1 | 1 | 2 | 1 | Туркестанская |
| Ұлытау | 0 | 0 | 0 | 0 | 2 | 0 | 2 | 1 | Область Ұлытау |
| Ш.Қазақстан | 0 | 0 | 0 | 0 | 0 | 1 | 1 | 2 | В-Казахстанская |
| Астана қ.э. | 1 | 0 | 1 | 0 | 0 | 0 | 3 | 3 | г.а. Астана |
| Алматы қ.э. | 0 | 0 | 1 | 0 | 0 | 0 | 5 | 8 | г.а. Алматы |
| Шымкент қ.э. | 0 | 0 | 0 | 0 | 1 | 0 | 4 | 0 | г.а.Шымкент |

ӨЛІМ СЕБЕБІ БОЙЫНША ҚАЙТЫС БОЛҒАН ЖҮКТІ. БОСНАТЫН ЖӘНЕ БОСАНҒАН ӘЙЕЛДЕРДІҢ САНЫ

ЧИСЛО УМЕРШИХ БЕРЕМЕННЫХ. РОЖЕНИЦ И РОДИЛЬНИЦ ПО ПРИЧИНАМ СМЕРТИ

Барлық ведомстволар

Все ведомства

| Өңір | өлім себебі: умерли от: | | | | | | | | Регион |
|------------------------|--|------|--|------|--|------|----------------------|------|----------------------|
| | акушерлік қан кетуден акушерских кровотечений | | Презклампсия, жүктілік талмасынан Презклампсии, эклампсии | | жатырдың жыртылуынан разрыва матки | | сепсистер сепсиса | | |
| | 2022 | 2023 | 2022 | 2023 | 2022 | 2023 | 2022 | 2023 | |
| Қазақстан Республикасы | 9 | 4 | 8 | 3 | 1 | 1 | 8 | 0 | Республика Казахстан |
| Абай | 1 | 1 | 2 | 0 | 0 | 0 | 0 | 0 | Область Абай |
| Ақмола | 1 | 0 | 0 | 0 | 0 | 0 | 0 | 0 | Ақмолинская |
| Ақтөбе | 0 | 0 | 1 | 0 | 0 | 1 | 0 | 0 | Актюбинская |
| Алматы | 1 | 0 | 1 | 0 | 0 | 0 | 0 | 0 | Алматинская |
| Атырау | 0 | 0 | 0 | 0 | 0 | 0 | 0 | 0 | Атырауская |
| Б.Қазақстан | 1 | 0 | 1 | 0 | 0 | 0 | 0 | 0 | З-Казахстанская |
| Жамбыл | 0 | 0 | 0 | 0 | 0 | 0 | 1 | 0 | Жамбылская |
| Жетісу | 3 | 1 | 0 | 0 | 0 | 0 | 0 | 0 | Область Жетісу |
| Қарағанды | 0 | 0 | 1 | 0 | 0 | 0 | 1 | 0 | Қарагандинская |
| Қостанай | 0 | 0 | 0 | 1 | 0 | 0 | 0 | 0 | Костанайская |
| Қызылорда | 0 | 0 | 1 | 0 | 1 | 0 | 0 | 0 | Қызылординская |
| Маңғыстау | 0 | 0 | 0 | 0 | 0 | 0 | 0 | 0 | Маңғыстауская |
| Павлодар | 1 | 0 | 0 | 0 | 0 | 0 | 2 | 0 | Павлодарская |
| С.Қазақстан | 0 | 0 | 0 | 0 | 0 | 0 | 0 | 0 | С-Казахстанская |
| Түркістан | 0 | 0 | 0 | 0 | 0 | 0 | 0 | 0 | Туркестанская |
| Ұлытау | 0 | 1 | 1 | 0 | 0 | 0 | 0 | 0 | Область Ұлытау |
| Ш.Қазақстан | 0 | 0 | 0 | 1 | 0 | 0 | 1 | 0 | В-Казахстанская |
| Астана қ.э. | 0 | 0 | 0 | 0 | 0 | 0 | 2 | 0 | г.а. Астана |
| Алматы қ.э. | 1 | 1 | 0 | 1 | 0 | 0 | 1 | 0 | г.а. Алматы |
| Шымкент қ.э. | 0 | 0 | 0 | 0 | 0 | 0 | 0 | 0 | г.а.Шымкент |

50-кесте (жалғасы)

Таблица 50 (продолжение)

**ӨЛІМ СЕБЕБІ БОЙЫНША ҚАЙТЫС БОЛҒАН ЖҮКТІ БОСАНАТЫН ЖӘНЕ БОСАНҒАН ӘЙЕЛДЕРДІҢ САНЫ
ЧИСЛО УМЕРШИХ БЕРЕМЕННЫХ, РОЖЕНИЦ И РОДИЛЬНИЦ ПО ПРИЧИНАМ СМЕРТИ**

Барлық ведомстволар

Все ведомства

| Өңір | өлім себебі: умерли от: | | | | | | | | | | Регион |
|------------------------|--|------|---|------|---|------|---------------------|------|---|------|----------------------|
| | акушерлік эмболиядан акушерской эмболии | | өзге себептерден прочих причин | | экстрагени- талды аурулар экстра- генитальных заболеваний | | аборттан абортов | | жатырдан тыс жүктіліктен внематочной беременности | | |
| | 2022 | 2023 | 2022 | 2023 | 2022 | 2023 | 2022 | 2023 | 2022 | 2023 | |
| Қазақстан Республикасы | 3 | 4 | 4 | 4 | 35 | 29 | 2 | 0 | 0 | 0 | Республика Казахстан |
| Абай | 0 | 1 | 0 | 2 | 0 | 0 | 0 | 0 | 0 | 0 | Область Абай |
| Ақмола | 0 | 0 | 0 | 0 | 1 | 3 | 0 | 0 | 0 | 0 | Ақмолинская |
| Ақтөбе | 0 | 0 | 0 | 0 | 2 | 1 | 0 | 0 | 0 | 0 | Актюбинская |
| Алматы | 0 | 0 | 0 | 0 | 0 | 1 | 0 | 0 | 0 | 0 | Алматинская |
| Атырау | 0 | 2 | 1 | 0 | 5 | 2 | 1 | 0 | 0 | 0 | Атырауская |
| Б.Қазақстан | 0 | 0 | 0 | 0 | 1 | 0 | 0 | 0 | 0 | 0 | 3-Казахстанская |
| Жамбыл | 0 | 0 | 0 | 0 | 2 | 4 | 0 | 0 | 0 | 0 | Жамбылская |
| Жетісу | 0 | 0 | 0 | 0 | 1 | 1 | 0 | 0 | 0 | 0 | Область Жетісу |
| Қарағанды | 0 | 0 | 0 | 0 | 2 | 1 | 0 | 0 | 0 | 0 | Қарагандинская |
| Қостанай | 1 | 0 | 0 | 1 | 1 | 0 | 0 | 0 | 0 | 0 | Костанайская |
| Қызылорда | 0 | 0 | 1 | 0 | 3 | 2 | 0 | 0 | 0 | 0 | Қызылординская |
| Маңғыстау | 0 | 0 | 0 | 0 | 3 | 2 | 0 | 0 | 0 | 0 | Маңғыстауская |
| Павлодар | 0 | 0 | 0 | 0 | 1 | 0 | 0 | 0 | 0 | 0 | Павлодарская |
| С.Қазақстан | 0 | 0 | 0 | 0 | 0 | 1 | 0 | 0 | 0 | 0 | С-Казахстанская |
| Түркістан | 1 | 0 | 0 | 0 | 2 | 2 | 0 | 0 | 0 | 0 | Туркестанская |
| Ұлытау | 0 | 0 | 1 | 0 | 2 | 0 | 0 | 0 | 0 | 0 | Область Ұлытау |
| Ш.Қазақстан | 0 | 0 | 0 | 0 | 0 | 2 | 0 | 0 | 0 | 0 | В-Казахстанская |
| Астана қ.э. | 0 | 1 | 1 | 0 | 1 | 2 | 1 | 0 | 0 | 0 | г.а. Астана |
| Алматы қ.э. | 0 | 0 | 0 | 1 | 4 | 5 | 0 | 0 | 0 | 0 | г.а. Алматы |
| Шымкент қ.э. | 1 | 0 | 0 | 0 | 4 | 0 | 0 | 0 | 0 | 0 | г.а.Шымкент |

51-кесте

Таблица 51

АУРУХАНА ҰЙЫМДАРЫНДА, ҮЙДЕ, ФАП, МП ЖӘНЕ ЖЕКЕ ҮЙЖАЙЫ ЖОҚ МҚ-де ТІРІ ТУҒАН НӘРЕСТЕЛЕРДІҢ САНЫ

ЧИСЛО РОДИВШИХСЯ ЖИВЫМИ В БОЛЬНИЧНЫХ ОРГАНИЗАЦИЯХ, НА ДОМУ, ФАП, МП И МР БЕЗ СОДЕРЖАНИЯ ОТДЕЛЬНОГО ПОМЕЩЕНИЯ

Барлық ведомстволар

Все ведомства

| Өңір | Тірі туған нәрестелер -барлығы Родилось детей живыми - всего | | Ай-күні жетіп туғандар Доношенных | | Шала туғандар Недоношенных | | Регион |
|------------------------|---|---------|--------------------------------------|---------|-------------------------------|--------|----------------------|
| | 2022 | 2023 | 2022 | 2023 | 2022 | 2023 | |
| Қазақстан Республикасы | 411 829 | 393 161 | 388 137 | 366 324 | 23 692 | 26 837 | Республика Казахстан |
| Абай | 10 359 | 9 542 | 9 665 | 8 922 | 694 | 620 | Область Абай |
| Ақмола | 11 278 | 10 467 | 10 688 | 9 967 | 590 | 500 | Ақмолинская |
| Ақтөбе | 20 422 | 19 599 | 19 458 | 18 941 | 964 | 658 | Актюбинская |
| Алматы | 28 448 | 26 689 | 26 467 | 25 257 | 1 981 | 1 432 | Алматинская |
| Атырау | 17 095 | 16 439 | 16 403 | 15 739 | 692 | 700 | Атырауская |
| Б.Қазақстан | 12 602 | 11 943 | 11 945 | 11 311 | 657 | 632 | 3-Казахстанская |
| Жамбыл | 25 484 | 24 512 | 23 736 | 23 220 | 1 748 | 1 292 | Жамбылская |
| Жетісу | 13 027 | 12 240 | 12 438 | 11 670 | 589 | 570 | Область Жетісу |
| Қарағанды | 17 988 | 17 075 | 17 316 | 16 211 | 672 | 864 | Қарагандинская |
| Қостанай | 10 403 | 9 631 | 9 734 | 9 008 | 669 | 623 | Костанайская |
| Қызылорда | 20 514 | 19 494 | 19 418 | 18 521 | 1 096 | 973 | Қызылординская |

| | | | | | | | |
|--------------|--------|--------|--------|--------|-------|-------|-----------------|
| Маңғыстау | 21 529 | 20 861 | 20 235 | 19 590 | 1 294 | 1 271 | Маңғыстауская |
| Павлодар | 10 718 | 9 777 | 10 098 | 9 144 | 620 | 633 | Павлодарская |
| С.Қазақстан | 5 580 | 5 245 | 5 156 | 4 830 | 424 | 415 | С-Казахстанская |
| Түркістан | 57 996 | 54 657 | 54 937 | 51 391 | 3 059 | 3 266 | Туркестанская |
| Ұлытау | 3 941 | 3 693 | 3 667 | 3 479 | 274 | 214 | Область Ұлытау |
| Ш.Қазақстан | 9 900 | 8 857 | 9 277 | 8 299 | 623 | 558 | В-Казахстанская |
| Астана қ.э. | 33 431 | 32 962 | 31 572 | 31 194 | 1 859 | 1 768 | г.а. Астана |
| Алматы қ.э. | 50 040 | 49 077 | 46 764 | 41 166 | 3 276 | 7 911 | г.а. Алматы |
| Шымкент қ.э. | 31 074 | 30 401 | 29 163 | 28 464 | 1 911 | 1 937 | г.а.Шымкент |

52-кесте

Таблица 52

**АУРУХАНА ҰЙЫМДАРЫНДАҒЫ ШАЛА ТУУШЫЛЫҚ ЖӘНЕ АНТЕНАТАЛДЫ ӨЛІМ-ЖІТІМ
НЕДОНАШИВАЕМОСТЬ И АНТЕНАТАЛЬНАЯ СМЕРТНОСТЬ
В БОЛЬНИЧНЫХ ОРГАНИЗАЦИЯХ**

Барлық ведомстволар

Все ведомства

| Өңір | Шала туған нәрестелер санын тірі және өлі туған нәрестелердің санымен салыстырғанда Число родившихся недоношенными в % к числу родившихся живыми и мертвыми | | Туу әрекетіне дейінгі қайтыс болған нәрестелердің санын 1 000 тірі және өлі туған нәрестелерге шаққанда Число умерших новорожденных до начала родовой деятельности (антенатально) на 1 000 родившихся живыми и мертвыми | | Регион |
|------------------------|--|------|--|------|----------------------|
| | 2022 | 2023 | 2022 | 2023 | |
| Қазақстан Республикасы | 5.7 | 7.3 | 6.6 | 6.1 | Республика Казахстан |
| Абай | 6.7 | 7 | 5.9 | 7.4 | Область Абай |
| Ақмола | 5.2 | 5.2 | 8.7 | 4.8 | Ақмолинская |
| Ақтөбе | 4.7 | 3.8 | 7.3 | 6.9 | Актюбинская |
| Алматы | 6.9 | 6 | 8.3 | 8.7 | Алматинская |
| Атырау | 4.0 | 6.5 | 5.1 | 4.7 | Атырауская |
| Б.Қазақстан | 5.2 | 5.9 | 6.5 | 7.6 | З-Казахстанская |
| Жамбыл | 6.8 | 5.7 | 6.3 | 5.6 | Жамбылская |
| Жетісу | 4.5 | 5.1 | 8.4 | 6.7 | Область Жетісу |
| Қарағанды | 3.7 | 5.5 | 6.7 | 5.9 | Қарагандинская |
| Қостанай | 6.4 | 7 | 6.6 | 8.7 | Қостанайская |
| Қызылорда | 5.3 | 5.3 | 6.1 | 5 | Қызылординская |
| Маңғыстау | 6.0 | 6.5 | 5.6 | 6.1 | Маңғыстауская |
| Павлодар | 5.7 | 6.8 | 6.3 | 5.2 | Павлодарская |
| С.Қазақстан | 7.5 | 8.3 | 8.3 | 4.6 | С-Казахстанская |
| Түркістан | 5.2 | 6.5 | 8.0 | 7 | Туркестанская |
| Ұлытау | 6.9 | 6.8 | 13.8 | 11.5 | Область Ұлытау |
| Ш.Қазақстан | 6.2 | 6.8 | 7.4 | 7.4 | В-Казахстанская |
| Астана қ.э. | 5.5 | 5.7 | 4.3 | 4.1 | г.а. Астана |
| Алматы қ.э. | 6.5 | 16.5 | 5.2 | 5.2 | г.а. Алматы |
| Шымкент қ.э. | 6.1 | 6.8 | 6.7 | 4.7 | г.а.Шымкент |

**НӘРЕСТЕЛЕРДІҢ ӨЛІ ТУҒЫЛУЫ. ПЕРИНАТАЛДЫ ЖӘНЕ ЕРТЕ НЕОНАТАЛДЫ ӨЛІМ-ЖІТІМ КОЭФФИЦИЕНТІ
МЕРТВОРОЖДАЕМОСТЬ. ПЕРИНАТАЛЬНАЯ И РАННЯЯ НЕОНАТАЛЬНАЯ СМЕРТНОСТЬ НОВОРОЖДЕННЫХ**

Барлық ведомстволар

Все ведомства

| Өңір | өлі туғандардың санын 1000 тірі және өлі туғандарға шаққанда Число родившихся мертвыми на 1000 родившихся живыми и мертвыми | | өлі туғандар және 0-6 тәулікте қайтыс болған нәрестелердің санын 1000 тірі және өлі туғандарға шаққанда Число мертворожденных и умерших новорожденных в возрасте 0-6 суток на 1000 родившихся живыми и мертвыми | | 0-6 тәулікте қайтыс болған нәрестелердің санын 1000 тірі туғандарға шаққанда Число умерших новорожденных в возрасте 0-6 суток на 1000 родившихся живыми | | Регион |
|--------------|--|------|--|------|--|------|-----------------|
| | 2022 | 2023 | 2022 | 2023 | 2022 | 2023 | |
| | Қазақстан Республикасы | 7.5 | 6.9 | 10.2 | 9.1 | 2.7 | |
| Абай | 5.9 | 7.5 | 7.7 | 9.6 | 1.8 | 2.1 | Область Абай |
| Ақмола | 8.7 | 5.1 | 11.8 | 7.3 | 3.1 | 2.2 | Акмолинская |
| Ақтөбе | 7.9 | 7.6 | 8.4 | 7.8 | 0.4 | 0.2 | Актюбинская |
| Алматы | 8.6 | 8.9 | 12.9 | 12.4 | 4.4 | 3.5 | Алматинская |
| Атырау | 5.5 | 5.4 | 9.4 | 8.3 | 3.9 | 2.9 | Атырауская |
| Б.Қазақстан | 7.1 | 8.6 | 11.2 | 10.8 | 4.1 | 2.3 | З-Казахстанская |
| Жамбыл | 8.1 | 7.6 | 10.3 | 10.2 | 2.2 | 2.7 | Жамбылская |
| Жетісу | 9.2 | 7.5 | 12.6 | 10.5 | 3.5 | 3 | Область Жетісу |
| Қарағанды | 6.9 | 6.6 | 10.1 | 8.3 | 3.2 | 1.8 | Қарагандинская |
| Қостанай | 7.4 | 10 | 11.0 | 13.3 | 3.6 | 3.3 | Костанайская |
| Қызылорда | 6.6 | 5.7 | 10.3 | 8.9 | 3.7 | 3.2 | Қызылординская |
| Маңғыстау | 6.6 | 6.5 | 9.9 | 9 | 3.3 | 2.5 | Мангыстауская |
| Павлодар | 7.2 | 6 | 9.4 | 7.9 | 2.1 | 1.9 | Павлодарская |
| С.Қазақстан | 9.4 | 5.3 | 13.1 | 9.7 | 3.8 | 4.4 | С-Казахстанская |
| Түркістан | 9.8 | 8.5 | 11.8 | 9.9 | 2.1 | 1.4 | Туркестанская |
| Ұлытау | 13.8 | 11.8 | 17.8 | 12.8 | 4.1 | 1.1 | Область Ұлытау |
| Ш.Қазақстан | 8.1 | 7.8 | 8.9 | 8.1 | 0.8 | 0.2 | В-Казахстанская |
| Астана қ.ә. | 4.5 | 4.3 | 7.1 | 6.8 | 2.6 | 2.5 | г.а. Астана |
| Алматы қ.ә. | 5.3 | 5.3 | 7.3 | 7.3 | 2.0 | 2 | г.а. Алматы |
| Шымкент қ.ә. | 9.1 | 6.5 | 11.7 | 8.7 | 2.6 | 2.2 | г.а.Шымкент |

**НӘРЕСТЕЛЕРДІҢ СЫРҚАТТАНУШЫЛЫҒЫ
ЗАБОЛЕВАЕМОСТЬ НОВОРОЖДЕННЫХ**

Барлық ведомстволар

Все ведомства

| Өңір | Ауырып туғандардың және ауырған нәрестелердің саны Число родившихся больными и заболевших новорожденных | | | | Регион |
|------------------------|--|--------|--|-------|----------------------|
| | абсолюттік саны абсолютные числа | | 1000 тірі туған нәрестелерге шаққанда на 1000 родившихся живыми | | |
| | 2022 | 2023 | 2022 | 2023 | |
| Қазақстан Республикасы | 57 505 | 67 049 | 139.6 | 170.5 | Республика Казахстан |
| Абай | 2 210 | 2 292 | 213.3 | 240.2 | Область Абай |
| Ақмола | 3 934 | 1 324 | 348.8 | 126.5 | Акмолинская |
| Ақтөбе | 114 | 92 | 5.6 | 4.7 | Актюбинская |
| Алматы | 2 325 | 1 768 | 81.7 | 66.2 | Алматинская |
| Атырау | 2 334 | 2 488 | 136.5 | 151.3 | Атырауская |
| Б.Қазақстан | 2 078 | 1 999 | 164.9 | 167.4 | З-Казахстанская |
| Жамбыл | 2 602 | 2 470 | 102.1 | 100.8 | Жамбылская |
| Жетісу | 1 002 | 1 363 | 76.9 | 111.4 | Область Жетісу |
| Қарағанды | 2 709 | 2 436 | 150.6 | 142.7 | Қарагандинская |
| Қостанай | 1 835 | 1 965 | 176.4 | 204 | Костанайская |

| | | | | | |
|--------------|-------|--------|-------|-------|-----------------|
| Қызылорда | 2 450 | 3 189 | 119.4 | 163.6 | Қызылординская |
| Маңғыстау | 2 388 | 2 954 | 110.9 | 141.6 | Мангыстауская |
| Павлодар | 368 | 3 021 | 34.3 | 309 | Павлодарская |
| С.Қазақстан | 1 006 | 1 026 | 180.3 | 195.6 | С-Казахстанская |
| Түркістан | 8 296 | 9 703 | 143.0 | 177.5 | Туркестанская |
| Ұлытау | 545 | 565 | 138.3 | 153 | Область Ұлытау |
| Ш.Қазақстан | 2 113 | 2 177 | 213.4 | 245.8 | В-Казахстанская |
| Астана қ.э. | 3 342 | 4 043 | 100.0 | 122.7 | г.а. Астана |
| Алматы қ.э. | 8 927 | 15 098 | 178.4 | 307.6 | г.а. Алматы |
| Шымкент қ.э. | 6 927 | 7 076 | 222.9 | 232.8 | г.а.Шымкент |

55-кесте

Таблица 55

**АУРУХАНА ҰЙЫМДАРЫНДАҒЫ НӘРЕСТЕЛЕРДІҢ ӨЛІМ-ЖІТІМІ
СМЕРТНОСТЬ НОВОРОЖДЕННЫХ В БОЛЬНИЧНЫХ ОРГАНИЗАЦИЯХ**

Барлық ведомстволар

Все ведомства

| Өңір | Тірі туған нәрестелердің ішінде қайтыс болғаны Умерло новорожденных | | | | Регион |
|------------------------|--|------|---|------|----------------------|
| | абсолюттік саны абсолютные числа | | 1 000 тірі туған нәрестелерге на 1 000 родившихся живыми | | |
| | 2022 | 2023 | 2022 | 2023 | |
| Қазақстан Республикасы | 2 032 | 1727 | 4.9 | 4.4 | Республика Казахстан |
| Абай | 37 | 32 | 3.6 | 3.4 | Область Абай |
| Ақмола | 45 | 56 | 4.0 | 5.4 | Акмолинская |
| Ақтөбе | 9 | 6 | 0.4 | 0.3 | Актюбинская |
| Алматы | 182 | 168 | 6.4 | 6.3 | Алматинская |
| Атырау | 106 | 83 | 6.2 | 5 | Атырауская |
| Б.Қазақстан | 67 | 42 | 5.3 | 3.5 | З-Казахстанская |
| Жамбыл | 95 | 111 | 3.7 | 4.5 | Жамбылская |
| Жетісу | 63 | 67 | 4.8 | 5.5 | Область Жетісу |
| Қарағанды | 93 | 61 | 5.2 | 3.6 | Қарагандинская |
| Қостанай | 81 | 48 | 7.8 | 5 | Костанайская |
| Қызылорда | 199 | 164 | 9.7 | 8.4 | Қызылординская |
| Маңғыстау | 163 | 105 | 7.6 | 5 | Мангыстауская |
| Павлодар | 48 | 39 | 4.5 | 4 | Павлодарская |
| С.Қазақстан | 30 | 27 | 5.4 | 5.1 | С-Казахстанская |
| Түркістан | 198 | 133 | 3.4 | 2.4 | Туркестанская |
| Ұлытау | 27 | 18 | 6.9 | 4.9 | Область Ұлытау |
| Ш.Қазақстан | 8 | 2 | 0.8 | 0.2 | В-Казахстанская |
| Астана қ.э. | 180 | 182 | 5.4 | 5.5 | г.а. Астана |
| Алматы қ.э. | 173 | 167 | 3.5 | 3.4 | г.а. Алматы |
| Шымкент қ.э. | 228 | 216 | 7.3 | 7.1 | г.а.Шымкент |

56-кесте

Таблица 56

**АБОРТТАР (абсолюттік саны)
АБОРТЫ (абсолютные числа)**

Барлық ведомстволар

Все ведомства

| Өңір | Жалпы аборттардың саны (мини-абортты қосқанда) Всего аборттов (включая мини-аборты) | | олардың ішінде: в том числе от: | | | | | | Регион |
|------------------------|--|--------|--|--------|----------------------------------|--------|--|-------|----------------------|
| | | | өздігінен болған түсік самопроизвольные | | медициналық түсік медицинские | | медициналық көрсетімдер бойынша по медицинским показаниям | | |
| | 2022 | 2023 | 2022 | 2023 | 2022 | 2023 | 2022 | 2023 | |
| Қазақстан Республикасы | 71 442 | 71 819 | 52 248 | 53 138 | 13 432 | 11 920 | 4 649 | 4 807 | Республика Казахстан |
| Абай | 2 762 | 2 721 | 2 048 | 2 047 | 590 | 561 | 106 | 97 | Область Абай |
| Ақмола | 2 650 | 2 399 | 1 990 | 1 796 | 430 | 390 | 151 | 158 | Акмолинская |

| | | | | | | | | | |
|--------------|-------|-------|-------|-------|-------|-------|-----|-----|-----------------|
| Ақтөбе | 3 127 | 3 373 | 2 366 | 2 539 | 280 | 364 | 299 | 364 | Актюбинская |
| Алматы | 5 147 | 5 620 | 3 901 | 4 338 | 769 | 930 | 443 | 328 | Алматинская |
| Атырау | 1 977 | 2 253 | 1 601 | 1 615 | 8 | 122 | 363 | 377 | Атырауская |
| Б.Қазақстан | 3 581 | 2 148 | 1 996 | 1 929 | 1 399 | 19 | 160 | 153 | 3-Қазақстанская |
| Жамбыл | 4 900 | 4 443 | 3 488 | 3 353 | 1 083 | 935 | 209 | 139 | Жамбылская |
| Жетісу | 2 256 | 2 183 | 1 742 | 1 572 | 310 | 410 | 200 | 190 | Область Жетісу |
| Қарағанды | 5 197 | 4 961 | 3 427 | 3 308 | 1 105 | 922 | 397 | 339 | Қарағандинская |
| Қостанай | 2 844 | 2 897 | 1 770 | 1 803 | 938 | 970 | 94 | 90 | Қостанайская |
| Қызылорда | 2 597 | 2 741 | 1 847 | 1 881 | 700 | 7907 | 39 | 45 | Қызылординская |
| Маңғыстау | 2 934 | 4 276 | 2 729 | 3 568 | 63 | 124 | 138 | 198 | Маңғыстауская |
| Павлодар | 3 250 | 3 148 | 2 239 | 2 046 | 843 | 950 | 123 | 113 | Павлодарская |
| С.Қазақстан | 2 609 | 2 188 | 1 589 | 1 437 | 882 | 544 | 49 | 50 | С-Қазақстанская |
| Түркістан | 6 415 | 6 702 | 4 718 | 4 700 | 939 | 1 129 | 739 | 870 | Туркестанская |
| Ұлытау | 1 010 | 1 003 | 750 | 736 | 129 | 170 | 83 | 66 | Область Ұлытау |
| Ш.Қазақстан | 3 260 | 3 158 | 2 462 | 2 298 | 631 | 681 | 106 | 134 | В-Қазақстанская |
| Астана қ.э. | 5 719 | 5 913 | 4 536 | 4 721 | 863 | 758 | 301 | 406 | г.а. Астана |
| Алматы қ.э. | 6 743 | 6 917 | 5 056 | 5 303 | 1 275 | 859 | 389 | 361 | г.а. Алматы |
| Шымкент қ.э. | 2 464 | 2 775 | 1 993 | 2 148 | 195 | 285 | 260 | 329 | г.а.Шымкент |

56-кесте (жалғасы)

Таблица 56 (продолжение)

**АБОРТТАР (абсолюттік саны)
АБОРТЫ (абсолютные числа)**

Барлық ведомстволар

Все ведомства

| Өңір | олардың ішінде: из них: | | | | Регион |
|------------------------|---|------|-----------------------------|------|----------------------|
| | элеуметтік айғақтар бойынша по социальным показаниям | | криминалдық криминальные | | |
| | 2022 | 2023 | 2022 | 2023 | |
| Қазақстан Республикасы | 408 | 508 | 59 | 70 | Республика Казахстан |
| Абай | 16 | 9 | 2 | 7 | Область Абай |
| Ақмола | 67 | 51 | 8 | 4 | Ақмолинская |
| Ақтөбе | 3 | 0 | 0 | 1 | Актюбинская |
| Алматы | 27 | 18 | 7 | 6 | Алматинская |
| Атырау | 5 | 137 | 0 | 0 | Атырауская |
| Б.Қазақстан | 26 | 45 | 0 | 0 | 3-Қазақстанская |
| Жамбыл | 3 | 2 | 5 | 2 | Жамбылская |
| Жетісу | 3 | 5 | 1 | 6 | Область Жетісу |
| Қарағанды | 62 | 53 | 1 | 1 | Қарағандинская |
| Қостанай | 14 | 10 | 1 | 0 | Қостанайская |
| Қызылорда | 11 | 17 | 0 | 1 | Қызылординская |
| Маңғыстау | 4 | 10 | 0 | 0 | Маңғыстауская |
| Павлодар | 15 | 9 | 30 | 30 | Павлодарская |
| С.Қазақстан | 21 | 16 | 0 | 0 | С-Қазақстанская |
| Түркістан | 17 | 0 | 1 | 3 | Туркестанская |
| Ұлытау | 31 | 23 | 0 | 0 | Область Ұлытау |
| Ш.Қазақстан | 26 | 22 | 2 | 3 | В-Қазақстанская |
| Астана қ.э. | 18 | 23 | 1 | 4 | г.а. Астана |
| Алматы қ.э. | 23 | 45 | 0 | 2 | г.а. Алматы |
| Шымкент қ.э. | 16 | 13 | 0 | 0 | г.а.Шымкент |

**АБОРТТАР (абсолюттік саны)
АБОРТЫ (абсолютные числа)**

Барлық ведомстволар

Все ведомства

| Өңір | аборттардың жалпы санынан из общего числа абортотв | | | | Регион |
|------------------------|---|-------|--|-------|----------------------|
| | мини-аборттар мини-аборты | | бірінші жүктілердің ішіндегі аборттар аборты у первоберемнных | | |
| | 2022 | 2023 | 2022 | 2023 | |
| Қазақстан Республикасы | 646 | 1 376 | 8 696 | 6 906 | Республика Казахстан |
| Абай | 0 | 0 | 308 | 249 | Область Абай |
| Ақмола | 4 | 0 | 303 | 242 | Ақмолинская |
| Ақтөбе | 179 | 105 | 395 | 372 | Актюбинская |
| Алматы | 0 | 0 | 521 | 600 | Алматинская |
| Атырау | 0 | 2 | 242 | 234 | Атырауская |
| Б.Қазақстан | 0 | 2 | 302 | 236 | З-Казахстанская |
| Жамбыл | 112 | 12 | 511 | 115 | Жамбылская |
| Жетісу | 0 | 0 | 279 | 176 | Область Жетісу |
| Қарағанды | 205 | 338 | 710 | 685 | Қарагандинская |
| Қостанай | 27 | 24 | 332 | 349 | Костанайская |
| Қызылорда | 0 | 0 | 313 | 0 | Қызылординская |
| Маңғыстау | 0 | 376 | 350 | 379 | Маңғыстауская |
| Павлодар | 0 | 0 | 447 | 362 | Павлодарская |
| С.Қазақстан | 68 | 141 | 304 | 291 | С-Казахстанская |
| Түркістан | 1 | 0 | 931 | 770 | Туркестанская |
| Ұлытау | 17 | 8 | 109 | 93 | Область Ұлытау |
| Ш.Қазақстан | 33 | 20 | 312 | 320 | В-Казахстанская |
| Астана қ.э. | 0 | 1 | 730 | 725 | г.а. Астана |
| Алматы қ.э. | 0 | 347 | 924 | 345 | г.а. Алматы |
| Шымкент қ.э. | 0 | 0 | 373 | 363 | г.а.Шымкент |

**АБОРТТАР
АБОРТЫ**

Барлық ведомстволар

Все ведомства

| Өңір | Аборттардың саны Число абортов | | | | | | Регион |
|------------------------|---|------|--|------|--|------|----------------------|
| | жалпы босанулармен және аборттардың санымен салыстырғанда (%) к общему числу родов и абортов (%) | | 1000 ұрпақты болу жасындағы әйелдерге шаққанда на 1000 женщин репродуктивного возраста | | 100 тірі және өлі туған нәрестелерге шаққанда на 100 родившихся живыми и мертвыми | | |
| | 2022 | 2023 | 2022 | 2023 | 2022 | 2023 | |
| Қазақстан Республикасы | 14.9 | 15.5 | 15.6 | 15.4 | 17 | 18 | Республика Казахстан |
| Абай | 21.2 | 22.2 | 20.8 | 21 | 27 | 28 | Область Абай |
| Ақмола | 19.1 | 18.7 | 14.8 | 13.5 | 23 | 23 | Ақмолинская |
| Ақтөбе | 13.4 | 14.7 | 14.6 | 15.7 | 15 | 17 | Актюбинская |
| Алматы | 15.3 | 17.4 | 15.1 | 16.2 | 18 | 21 | Алматинская |
| Атырау | 10.4 | 12.1 | 12.5 | 14.1 | 12 | 14 | Атырауская |
| Б.Қазақстан | 22.2 | 15.3 | 23.0 | 13.8 | 28 | 18 | З-Казахстанская |
| Жамбыл | 16.2 | 15.4 | 18.0 | 16.3 | 19 | 18 | Жамбылская |
| Жетісу | 14.8 | 15.2 | 14.6 | 14.4 | 17 | 18 | Область Жетісу |
| Қарағанды | 22.6 | 22.6 | 19.5 | 18.8 | 29 | 29 | Қарагандинская |
| Қостанай | 21.6 | 23.2 | 14.9 | 15.4 | 27 | 30 | Костанайская |
| Қызылорда | 11.3 | 12.4 | 14.1 | 14.8 | 13 | 14 | Қызылординская |
| Маңғыстау | 12.1 | 17.1 | 17.0 | 23.9 | 14 | 20 | Маңғыстауская |

| | | | | | | | |
|--------------|------|------|------|------|-----|----|-----------------|
| Павлодар | 23.3 | 24.4 | 18.7 | 18.4 | 30 | 32 | Павлодарская |
| С.Қазақстан | 32.0 | 29.6 | 21.8 | 18.7 | 46 | 41 | С-Казахстанская |
| Түркістан | 10.0 | 10.9 | 14.1 | 14.5 | 11 | 12 | Туркестанская |
| Ұлытау | 20.4 | 21.3 | 20.4 | 20.5 | 25 | 27 | Область Ұлытау |
| Ш.Қазақстан | 24.9 | 26.4 | 20.3 | 20 | 33 | 35 | В-Казахстанская |
| Астана қ.э. | 14.7 | 15.3 | 16.1 | 15.2 | 17 | 18 | г.а. Астана |
| Алматы қ.э. | 12.0 | 12.4 | 12.0 | 11.7 | 13 | 14 | г.а. Алматы |
| Шымкент қ.э. | 7.4 | 8.4 | 8.6 | 9.4 | 8.0 | 9 | г.а.Шымкент |

56-кесте (жалғасы)

Таблица 56 (продолжение)

**АБОРТТАР
АБОРТЫ**

Барлық ведомстволар

Все ведомства

| Өңір | аборттардың жалпы санының үлес салмағы удельный вес из общего числа аборттов | | | | Регион |
|------------------------|---|------|---|------|----------------------|
| | мини-аборттар мини-аборты | | бірінші жүктілердің ішіндегі аборттар аборты у первобеременных | | |
| | 2022 | 2023 | 2022 | 2023 | |
| Қазақстан Республикасы | 0.9 | 2.2 | 12.2 | 9.6 | Республика Казахстан |
| Абай | 0.0 | 0.0 | 11.2 | 9.2 | Область Абай |
| Ақмола | 0.2 | 0.0 | 11.4 | 10.1 | Ақмолинская |
| Ақтөбе | 5.7 | 3.1 | 12.6 | 11 | Актюбинская |
| Алматы | 0.0 | 0.0 | 10.1 | 10.7 | Алматинская |
| Атырау | 0.0 | 0.1 | 12.2 | 10.4 | Атырауская |
| Б.Қазақстан | 0.0 | 0.1 | 8.4 | 11 | З-Казахстанская |
| Жамбыл | 2.3 | 0.3 | 10.4 | 2.6 | Жамбылская |
| Жетісу | 0.0 | 0.0 | 12.4 | 8.1 | Область Жетісу |
| Қарағанды | 3.9 | 6.8 | 13.7 | 13.8 | Қарагандинская |
| Қостанай | 0.9 | 0.8 | 11.7 | 12 | Қостанайская |
| Қызылорда | 0.0 | 0.0 | 12.1 | 0.0 | Қызылординская |
| Маңғыстау | 0.0 | 8.8 | 11.9 | 8.9 | Мангыстауская |
| Павлодар | 0.0 | 0.0 | 13.8 | 11.5 | Павлодарская |
| С.Қазақстан | 2.6 | 6.4 | 11.7 | 13.3 | С-Казахстанская |
| Түркістан | 0.0 | 0.0 | 14.5 | 11.5 | Туркестанская |
| Ұлытау | 1.7 | 0.8 | 10.8 | 9.3 | Область Ұлытау |
| Ш.Қазақстан | 1.0 | 0.6 | 9.6 | 10.1 | В-Казахстанская |
| Астана қ.э. | 0.0 | 0.0 | 12.8 | 12.3 | г.а. Астана |
| Алматы қ.э. | 0.0 | 5 | 13.7 | 5 | г.а. Алматы |
| Шымкент қ.э. | 0.0 | 6.8 | 15.1 | 13.1 | г.а.Шымкент |

57-кесте

Таблица 57

**АБОРТТАН КЕЙІНГІ АСҚЫНУЛАР (абсолюттік саны)
ОСЛОЖНЕНИЯ. ВЫЗВАННЫЕ АБОРТТОМ (абсолютные числа)**

Барлық ведомстволар

Все ведомства

| Өңір | Барлығы Всего | | оның ішінде: в том числе: | | | | | | | | Регион |
|------------------------|------------------|-----|--|------|--------------------------|------|----------------------|------|-------------------|------|----------------------|
| | | | жатырдың тесілуі перфорация матки | | қан кету кровотечение | | жұқпалар инфекции | | өзгелер прочие | | |
| | | | 2022 | 2023 | 2022 | 2023 | 2022 | 2023 | 2022 | 2023 | |
| Қазақстан Республикасы | 245 | 266 | 0 | 7 | 190 | 179 | 38 | 49 | 17 | 31 | Республика Казахстан |
| Абай | 2 | 0 | 0 | 0 | 2 | 0 | 0 | 0 | 0 | 0 | Область Абай |
| Ақмола | 0 | 0 | 0 | 0 | 0 | 0 | 0 | 0 | 0 | 0 | Ақмолинская |
| Ақтөбе | 1 | 0 | 0 | 0 | 1 | 0 | 0 | 0 | 0 | 0 | Актюбинская |
| Алматы | 0 | 14 | 0 | 0 | 0 | 5 | 0 | 2 | 0 | 7 | Алматинская |

| | | | | | | | | | | | |
|--------------|-----|-----|---|---|-----|-----|----|----|----|----|-----------------|
| Атырау | 0 | 0 | 0 | 0 | 0 | 0 | 0 | 0 | 0 | 0 | Атырауская |
| Б.Қазақстан | 0 | 0 | 0 | 0 | 0 | 0 | 0 | 0 | 0 | 0 | 3-Казакстанская |
| Жамбыл | 0 | 0 | 0 | 0 | 0 | 0 | 0 | 0 | 0 | 0 | Жамбылская |
| Жетісу | 0 | 0 | 0 | 0 | 0 | 0 | 0 | 0 | 0 | 0 | Область Жетісу |
| Қарағанды | 53 | 71 | 0 | 0 | 38 | 58 | 15 | 13 | 0 | 0 | Қарагандинская |
| Қостанай | 172 | 154 | 0 | 6 | 147 | 114 | 23 | 33 | 2 | 1 | Қостанайская |
| Қызылорда | 0 | 0 | 0 | 0 | 0 | 0 | 0 | 0 | 0 | 0 | Қызылординская |
| Маңғыстау | 0 | 0 | 0 | 0 | 0 | 0 | 0 | 0 | 0 | 0 | Маңғыстауская |
| Павлодар | 0 | 1 | 0 | 1 | 0 | 0 | 0 | 0 | 0 | 0 | Павлодарская |
| С.Қазақстан | 0 | 1 | 0 | 0 | 0 | 1 | 0 | 0 | 0 | 0 | С-Казакстанская |
| Түркістан | 0 | 0 | 0 | 0 | 0 | 0 | 0 | 0 | 0 | 0 | Туркестанская |
| Ұлытау | 0 | 0 | 0 | 0 | 0 | 0 | 0 | 0 | 0 | 0 | Область Ұлытау |
| Ш.Қазақстан | 17 | 22 | 0 | 0 | 2 | 0 | 0 | 0 | 15 | 22 | В-Казакстанская |
| Астана қ.э. | 0 | 0 | 0 | 0 | 0 | 0 | 0 | 0 | 0 | 0 | г.а. Астана |
| Алматы қ.э. | 0 | 3 | 0 | 0 | 0 | 1 | 0 | 1 | 0 | 1 | г.а. Алматы |
| Шымкент қ.э. | 0 | 0 | 0 | 0 | 0 | 0 | 0 | 0 | 0 | 0 | г.а.Шымкент |

58-кесте

**АБОРТТАН КЕЙІН ҚАЙТЫС БОЛҒАН ӘЙЕЛДЕРДІҢ САНЫ
ЧИСЛО ЖЕНЩИИ. УМЕРШИХ ПОСЛЕ АБОРТА**

Таблица 58

Барлық ведомстволар

Все ведомства

| Өңір | Барлығы Всего | | оның ішінде: в том числе от: | | | | | | | | Регион |
|------------------------|------------------|---|---------------------------------|------|-------------------------------------|------|--|------|----------------------|------|----------------------|
| | | | қан кетуден кровотечения | | жүктілік талмасынан эклампсия | | жатырдың жыртылуынан разрыва матки | | сепсисмен сепсиса | | |
| | | | 2022 | 2023 | 2022 | 2023 | 2022 | 2023 | 2022 | 2023 | |
| Қазақстан Республикасы | 0 | 1 | 0 | 0 | 0 | 0 | 0 | 0 | 0 | 0 | Республика Казахстан |
| Абай | 0 | 0 | 0 | 0 | 0 | 0 | 0 | 0 | 0 | 0 | Область Абай |
| Ақмола | 0 | 0 | 0 | 0 | 0 | 0 | 0 | 0 | 0 | 0 | Ақмолинская |
| Ақтөбе | 0 | 0 | 0 | 0 | 0 | 0 | 0 | 0 | 0 | 0 | Актюбинская |
| Алматы | 0 | 0 | 0 | 0 | 0 | 0 | 0 | 0 | 0 | 0 | Алматинская |
| Атырау | 0 | 0 | 0 | 0 | 0 | 0 | 0 | 0 | 0 | 0 | Атырауская |
| Б.Қазақстан | 0 | 0 | 0 | 0 | 0 | 0 | 0 | 0 | 0 | 0 | 3-Казакстанская |
| Жамбыл | 0 | 0 | 0 | 0 | 0 | 0 | 0 | 0 | 0 | 0 | Жамбылская |
| Жетісу | 0 | 0 | 0 | 0 | 0 | 0 | 0 | 0 | 0 | 0 | Область Жетісу |
| Қарағанды | 0 | 0 | 0 | 0 | 0 | 0 | 0 | 0 | 0 | 0 | Қарагандинская |
| Қостанай | 0 | 0 | 0 | 0 | 0 | 0 | 0 | 0 | 0 | 0 | Қостанайская |
| Қызылорда | 0 | 0 | 0 | 0 | 0 | 0 | 0 | 0 | 0 | 0 | Қызылординская |
| Маңғыстау | 0 | 0 | 0 | 0 | 0 | 0 | 0 | 0 | 0 | 0 | Маңғыстауская |
| Павлодар | 0 | 0 | 0 | 0 | 0 | 0 | 0 | 0 | 0 | 0 | Павлодарская |
| С.Қазақстан | 0 | 0 | 0 | 0 | 0 | 0 | 0 | 0 | 0 | 0 | С-Казакстанская |
| Түркістан | 0 | 0 | 0 | 0 | 0 | 0 | 0 | 0 | 0 | 0 | Туркестанская |
| Ұлытау | 0 | 0 | 0 | 0 | 0 | 0 | 0 | 0 | 0 | 0 | Область Ұлытау |
| Ш.Қазақстан | 0 | 0 | 0 | 0 | 0 | 0 | 0 | 0 | 0 | 0 | В-Казакстанская |
| Астана қ.э. | 0 | 0 | 0 | 0 | 0 | 0 | 0 | 0 | 0 | 0 | г.а. Астана |
| Алматы қ.э. | 0 | 1 | 0 | 0 | 0 | 0 | 0 | 0 | 0 | 0 | г.а. Алматы |
| Шымкент қ.э. | 0 | 0 | 0 | 0 | 0 | 0 | 0 | 0 | 0 | 0 | г.а.Шымкент |

**АБОРТТАН КЕЙІН ҚАЙТЫС БОЛҒАН ӘЙЕЛДЕРДІҢ САНЫ
ЧИСЛО ЖЕНЩИН. УМЕРШИХ ПОСЛЕ АБОРТА**

Барлық ведомстволар

Все ведомства

| Өңір | оның ішінде: в том числе от: | | | | | | аборттардан кейінгі өлім- жітім летальность от абортов | | Регион |
|------------------------|--|------|-----------------------------------|------|---|------|--|------|----------------------|
| | акушерлік эмболиядан акушерской эмболии | | өзге себептерден прочих причин | | экстрагениталды патологиядан экстрагенитальной патологии | | 2022 | 2023 | |
| | 2022 | 2023 | 2022 | 2023 | 2022 | 2023 | | | |
| Қазақстан Республикасы | 0 | 0 | 0 | 0 | 0 | 0 | 0.0 | 0.0 | Республика Казахстан |
| Абай | 0 | 0 | 0 | 0 | 0 | 0 | 0.0 | 0.0 | Область Абай |
| Ақмола | 0 | 0 | 0 | 0 | 0 | 0 | 0.0 | 0.0 | Ақмолинская |
| Ақтөбе | 0 | 0 | 0 | 0 | 0 | 0 | 0.0 | 0.0 | Актюбинская |
| Алматы | 0 | 0 | 0 | 0 | 0 | 0 | 0.0 | 0.0 | Алматинская |
| Атырау | 0 | 0 | 0 | 0 | 0 | 0 | 0.0 | 0.0 | Атырауская |
| Б.Қазақстан | 0 | 0 | 0 | 0 | 0 | 0 | 0.0 | 0.0 | З-Казахстанская |
| Жамбыл | 0 | 0 | 0 | 0 | 0 | 0 | 0.0 | 0.0 | Жамбылская |
| Жетісу | 0 | 0 | 0 | 0 | 0 | 0 | 0.0 | 0.0 | Область Жетісу |
| Қарағанды | 0 | 0 | 0 | 0 | 0 | 0 | 0.0 | 0.0 | Карагандинская |
| Қостанай | 0 | 0 | 0 | 0 | 0 | 0 | 0.0 | 0.0 | Костанайская |
| Қызылорда | 0 | 0 | 0 | 0 | 0 | 0 | 0.0 | 0.0 | Кызылординская |
| Маңғыстау | 0 | 0 | 0 | 0 | 0 | 0 | 0.0 | 0.0 | Мангыстауская |
| Павлодар | 0 | 0 | 0 | 0 | 0 | 0 | 0.0 | 0.0 | Павлодарская |
| С.Қазақстан | 0 | 0 | 0 | 0 | 0 | 0 | 0.0 | 0.0 | С-Казахстанская |
| Түркістан | 0 | 0 | 0 | 0 | 0 | 0 | 0.0 | 0.0 | Туркестанская |
| Ұлытау | 0 | 0 | 0 | 0 | 0 | 0 | 0.0 | 0.0 | Область Ұлытау |
| Ш.Қазақстан | 0 | 0 | 0 | 0 | 0 | 0 | 0.0 | 0.0 | В-Казахстанская |
| Астана қ.э. | 0 | 0 | 0 | 0 | 0 | 0 | 0.0 | 0.0 | г.а. Астана |
| Алматы қ.э. | 0 | 0 | 0 | 0 | 0 | 0 | 0.0 | 0.0 | г.а. Алматы |
| Шымкент қ.э. | 0 | 0 | 0 | 0 | 0 | 0 | 0.0 | 0.0 | г.а.Шымкент |

**ӘЙЕЛДЕРДІ КОНТРАЦЕПЦИЯМЕН ҚАМТУ (абсолюттік саны)
ОХВАТ ЖЕНЩИН КОНТРАЦЕПЦИЕЙ (абсолютные числа)**

ДСМ жүйесі

Система МЗ

| Өңір | Жылдың аяғында контрацептивті қолданумен бақылауда тұрған әйелдердің саны Число женщин, состоящих под наблюдением на конец года, использующих контрацептивы | | | | | | | | | | Регион |
|------------------------|--|-----------|----------------------------|---------|-----------------------------|---------|-----------------------------|---------|-------|-------|----------------------|
| | Барлығы Всего | | оның ішінде в том числе | | | | | | | | |
| | | | ЖІС ВМС | | гормоналдық гормональные | | олардың ішінде из них | | | | |
| | ауыз арқылы оральные | | | | | | инъекциялық инъекционные | | | | |
| 2022 | 2023 | 2022 | 2023 | 2022 | 2023 | 2022 | 2023 | 2022 | 2023 | 2022 | 2023 |
| Қазақстан Республикасы | 1 522 114 | 1 414 979 | 791 529 | 746 445 | 202 650 | 184 842 | 199 407 | 180 840 | 3 243 | 4 002 | Республика Казахстан |
| Абай | 60 543 | 36 458 | 28 451 | 18 539 | 3 544 | 1 714 | 3 426 | 1 634 | 118 | 80 | Область Абай |
| Ақмола | 43 087 | 47 201 | 18 134 | 20 112 | 5 949 | 6 472 | 5 923 | 6 401 | 26 | 71 | Ақмолинская |
| Ақтөбе | 82 628 | 76 549 | 52 698 | 50 019 | 9 231 | 12 115 | 9 192 | 12 079 | 39 | 36 | Актюбинская |
| Алматы | 122 125 | 88 427 | 61 571 | 49 651 | 14 039 | 10 071 | 13 553 | 8 540 | 486 | 1 531 | Алматинская |
| Атырау | 20 197 | 15 569 | 14 283 | 12 638 | 1 963 | 727 | 1 952 | 725 | 11 | 2 | Атырауская |
| Б.Қазақстан | 84 411 | 83 350 | 46 681 | 43 168 | 12 326 | 12 669 | 12 314 | 12 654 | 12 | 15 | З-Казахстанская |
| Жамбыл | 124 300 | 96 527 | 88 654 | 72 079 | 11 827 | 5 913 | 11 301 | 5 563 | 526 | 350 | Жамбылская |
| Жетісу | 77 031 | 86 711 | 50 911 | 55 019 | 4 098 | 4 895 | 4 032 | 4 773 | 66 | 122 | Область Жетісу |
| Қарағанды | 164 493 | 146 487 | 78 426 | 70 847 | 28 269 | 22 393 | 28 167 | 22 332 | 102 | 61 | Қарагандинская |
| Қостанай | 80 278 | 79 392 | 26 582 | 27 487 | 19 590 | 20 114 | 19 578 | 20 104 | 12 | 10 | Қостанайская |
| Қызылорда | 65 747 | 65 847 | 43 228 | 44 861 | 2 034 | 1 638 | 1 773 | 1 370 | 261 | 268 | Қызылординская |
| Маңғыстау | 11 650 | 12 364 | 8 895 | 9 333 | 903 | 1 184 | 879 | 1 166 | 24 | 18 | Маңғыстауская |
| Павлодар | 80 881 | 71 130 | 33 448 | 31 526 | 16 602 | 16 578 | 16 559 | 16 524 | 43 | 54 | Павлодарская |
| С.Қазақстан | 59 205 | 59 540 | 26 435 | 27 248 | 9 246 | 8 608 | 9 236 | 8 594 | 10 | 14 | С-Казахстанская |
| Түркістан | 107 890 | 96 376 | 81 238 | 73 048 | 5 985 | 3 975 | 5 421 | 3 408 | 564 | 567 | Туркестанская |
| Ұлытау | 16 142 | 16 756 | 11 939 | 12 434 | 1 958 | 1 951 | 1 865 | 1 900 | 93 | 51 | Область Ұлытау |
| Ш.Қазақстан | 62 865 | 57 959 | 23 313 | 22 596 | 7 927 | 7 577 | 7 892 | 7 559 | 35 | 18 | В-Казахстанская |
| Астана қ.ә. | 86 731 | 86 418 | 26 000 | 27 736 | 5 631 | 5 901 | 5 465 | 5 753 | 166 | 148 | г.а. Астана |
| Алматы қ.ә. | 113 806 | 127 655 | 29 798 | 34 029 | 37 150 | 36 413 | 36 702 | 36 047 | 448 | 366 | г.а. Алматы |
| Шымкент қ.ә. | 58 104 | 64 263 | 40 844 | 44 075 | 4 378 | 3 934 | 4 177 | 3 714 | 201 | 220 | г.а.Шымкент |

**ӘЙЕЛДЕРДІ КОНТРАЦЕПЦИЯМЕН ҚАМТУ (абсолюттік саны)
ОХВАТ ЖЕНЩИН КОНТРАЦЕПЦИЕЙ (абсолютные числа)**

ДСМ жүйесі

Система МЗ

| Өңір | Жылдың аяғында контрацептивті қолданатын бақылауда тұрған әйелдердің саны Число женщин, состоящих под наблюдением на конец года. использующих контрацептивы | | | | | | Регион |
|------------------------|---|--------|-----------------------|---------|--|---------|----------------------|
| | оның ішінде в том числе | | | | | | |
| | спермицидтер спермициды | | барьерлі барьерные | | оның ішінде презервативтер в т.ч. презервативы | | |
| | 2022 | 2023 | 2022 | 2023 | 2022 | 2023 | |
| Қазақстан Республикасы | 36 255 | 34 021 | 491 680 | 449 671 | 407 826 | 363 785 | Республика Казахстан |
| Абай | 193 | 115 | 28 355 | 16 090 | 24 166 | 13 571 | Область Абай |
| Ақмола | 1 677 | 2 180 | 17 327 | 18 437 | 16 327 | 16 475 | Акмолинская |
| Ақтөбе | 977 | 435 | 19 722 | 13 980 | 12 838 | 11 030 | Актюбинская |
| Алматы | 301 | 124 | 46 214 | 28 581 | 37 183 | 21 048 | Алматинская |
| Атырау | 900 | 561 | 3 051 | 1 643 | 2 510 | 1 267 | Атырауская |
| Б.Қазақстан | 1 364 | 1 319 | 24 040 | 26 194 | 15 984 | 18 066 | 3-Казахстанская |
| Жамбыл | 2 413 | 1 534 | 21 406 | 17 001 | 14 928 | 13 101 | Жамбылская |
| Жетісу | 456 | 1 948 | 21 566 | 24 849 | 14 617 | 14 358 | Область Жетісу |
| Қарағанды | 8 176 | 7 122 | 49 622 | 46 125 | 48 877 | 45 412 | Қарағандинская |
| Қостанай | 2 716 | 2 513 | 31 390 | 29 278 | 30 511 | 28 303 | Қостанайская |
| Қызылорда | 226 | 215 | 20 259 | 19 133 | 13 952 | 12 010 | Қызылординская |
| Маңғыстау | 20 | 16 | 1 832 | 1 831 | 1 180 | 1 131 | Маңғыстауская |
| Павлодар | 4 051 | 3 876 | 26 780 | 19 150 | 24 699 | 18 012 | Павлодарская |
| С.Қазақстан | 2 045 | 1 981 | 21 479 | 21 703 | 21 479 | 21 703 | С-Казахстанская |
| Түркістан | 1 780 | 1 478 | 18 887 | 17 875 | 15 935 | 14 499 | Туркестанская |
| Ұлытау | 271 | 273 | 1 974 | 2 098 | 1 974 | 2 098 | Область Ұлытау |
| Ш.Қазақстан | 2 336 | 2 150 | 29 289 | 25 636 | 27 366 | 22 948 | В-Казахстанская |
| Астана қ.ә. | 2 650 | 2 591 | 52 450 | 50 190 | 40 596 | 38 911 | г.а. Астана |
| Алматы қ.ә. | 3 505 | 3 418 | 43 353 | 53 795 | 33 791 | 38 928 | г.а. Алматы |
| Шымкент қ.ә. | 198 | 172 | 12 684 | 16 082 | 8 913 | 10 914 | г.а.Шымкент |

60-кесте

Таблица 60

**КОНТРАЦЕПТИВТЕРДІ ҚОЛДАНУҒА БАЙЛАНЫСТЫ АСҚЫНУЛАР
%-БЕП БАРЛЫҚ КОНТРАЦЕПТИВТЕРДІ ҚОЛДАНҒАНДАРДАН
ОСЛОЖНЕНИЯ, СВЯЗАННЫЕ С ПРИМЕНЕНИЕМ КОНТРАЦЕПТИВОВ
В % К ЧИСЛУ ОХВАЧЕННЫХ КОНТРАЦЕПЦИЕЙ**

ДСМ жүйесі

Система МЗ

| Өңір | ЖІС қолданатын әйелдер у женщин, использующих ВМС | | | | | | | | Регион |
|-------------|--|------|---|------|---|------|-------------------|------|-----------------|
| | Барлығы Всего | | әйелдер жыныс ағзаларының қабынулық аурулары воспалительные болезни женских половых органов | | әйелдер жыныс ағзаларының қабынбаған аурулары не воспалительные болезни женских половых органов | | өзгелер прочие | | |
| | 2022 | 2023 | 2022 | 2023 | 2022 | 2023 | 2022 | 2023 | |
| | Қазақстан Республикасы | 1.0 | 2.5 | 0 | 0 | 0 | 0 | 0 | |
| Абай | 0.2 | 3.2 | 0 | 0 | 0 | 0 | 0 | 0 | Область Абай |
| Ақмола | 0.1 | 0.7 | 0 | 0 | 0 | 0 | 0 | 0 | Акмолинская |
| Ақтөбе | 5.6 | 9.5 | 0 | 0 | 0 | 0 | 0 | 0 | Актюбинская |
| Алматы | 0.7 | 1.7 | 0 | 0 | 0 | 0 | 0 | 0 | Алматинская |
| Атырау | 0.5 | 7.1 | 0 | 0 | 0 | 0 | 0 | 0 | Атырауская |
| Б.Қазақстан | 0.3 | 0.8 | 0 | 0 | 0 | 0 | 0 | 0 | 3-Казахстанская |
| Жамбыл | 2.0 | 4.9 | 0 | 0 | 0 | 0 | 0 | 0 | Жамбылская |
| Жетісу | 0.2 | 0.6 | 0 | 0 | 0 | 0 | 0 | 0 | Область Жетісу |

| | | | | | | | | | |
|--------------|-----|-----|---|---|---|---|---|---|-----------------|
| Қарағанды | 0 | 0.2 | 0 | 0 | 0 | 0 | 0 | 0 | Қарағандинская |
| Қостанай | 0.1 | 0.2 | 0 | 0 | 0 | 0 | 0 | 0 | Қостанайская |
| Қызылорда | 0.5 | 0.6 | 0 | 0 | 0 | 0 | 0 | 0 | Қызылординская |
| Маңғыстау | 2.7 | 1.8 | 0 | 0 | 0 | 0 | 0 | 0 | Маңғыстауская |
| Павлодар | 0.4 | 1.1 | 0 | 0 | 0 | 0 | 0 | 0 | Павлодарская |
| С.Қазақстан | 0 | 0 | 0 | 0 | 0 | 0 | 0 | 0 | С-Қазақстанская |
| Түркістан | 0.4 | 0.2 | 0 | 0 | 0 | 0 | 0 | 0 | Туркестанская |
| Ұлытау | 0 | 0 | 0 | 0 | 0 | 0 | 0 | 0 | Область Ұлытау |
| Ш.Қазақстан | 0.1 | 0.3 | 0 | 0 | 0 | 0 | 0 | 0 | В-Қазақстанская |
| Астана қ.э. | 0.1 | 0.1 | 0 | 0 | 0 | 0 | 0 | 0 | г.а. Астана |
| Алматы қ.э. | 0 | 0 | 0 | 0 | 0 | 0 | 0 | 0 | г.а. Алматы |
| Шымкент қ.э. | 4.6 | 8.3 | 0 | 0 | 0 | 0 | 0 | 0 | г.а.Шымкент |

60-кесте (жалғасы)

Таблица 60 (продолжение)

**КОНТРАЦЕПТИВТЕРДІ ҚОЛДАНУҒА БАЙЛАНЫСТЫ АСҚЫНУЛАР
ОСЛОЖНЕНИЯ. СВЯЗАННЫЕ С ПРИМЕНЕНИЕМ КОНТРАЦЕПТИВОВ**

ДСМ жүйесі

Система МЗ

| Өңір | гормоналды контрацептивті қолданғаннан от гормональных контрацептивов | | | | | | Регион |
|------------------------|--|------|---|------|-------------------|------|----------------------|
| | Барлығы Всего | | әйелдер жыныс ағзаларының қабынбаған аурулары не воспалительные болезни женских половых органов | | өзгелер прочие | | |
| | 2022 | 2023 | 2022 | 2023 | 2022 | 2023 | |
| Қазақстан Республикасы | 0.1 | 1.7 | 0 | 0 | 0 | 0 | Республика Казахстан |
| Абай | 0.0 | 2 | 0 | 0 | 0 | 0 | Область Абай |
| Ақмола | 0.0 | 0.3 | 0 | 0 | 0 | 0 | Ақмолинская |
| Ақтөбе | 1.2 | 16.3 | 0 | 0 | 0 | 0 | Актюбинская |
| Алматы | 0.0 | 1.1 | 0 | 0 | 0 | 0 | Алматинская |
| Атырау | 0.0 | 14.5 | 0 | 0 | 0 | 0 | Атырауская |
| Б.Қазақстан | 0.0 | 0.3 | 0 | 0 | 0 | 0 | 3-Қазақстанская |
| Жамбыл | 0.2 | 4.1 | 0 | 0 | 0 | 0 | Жамбылская |
| Жетісу | 0.0 | 0.1 | 0 | 0 | 0 | 0 | Область Жетісу |
| Қарағанды | 0.0 | 0.4 | 0 | 0 | 0 | 0 | Қарағандинская |
| Қостанай | 0 | 0.1 | 0 | 0 | 0 | 0 | Қостанайская |
| Қызылорда | 0.0 | 0.5 | 0 | 0 | 0 | 0 | Қызылординская |
| Маңғыстау | 2.2 | 0.7 | 0 | 0 | 0 | 0 | Маңғыстауская |
| Павлодар | 0.0 | 0.1 | 0 | 0 | 0 | 0 | Павлодарская |
| С.Қазақстан | 0.0 | 0.0 | 0 | 0 | 0 | 0 | С-Қазақстанская |
| Түркістан | 0.0 | 0.4 | 0 | 0 | 0 | 0 | Туркестанская |
| Ұлытау | 0.0 | 0.0 | 0 | 0 | 0 | 0 | Область Ұлытау |
| Ш.Қазақстан | 0 | 0.4 | 0 | 0 | 0 | 0 | В-Қазақстанская |
| Астана қ.э. | 0.0 | 0.2 | 0 | 0 | 0 | 0 | г.а. Астана |
| Алматы қ.э. | 0.0 | 0.0 | 0 | 0 | 0 | 0 | г.а. Алматы |
| Шымкент қ.э. | 0.1 | 1.8 | 0 | 0 | 0 | 0 | г.а.Шымкент |

X

ЖЫНЫСТЫҚ ЖОЛМЕН БЕРІЛЕТІН АУРУЛАР ӘЛЕУМЕТТІК-ЕЛЕУЛІ ДЕРМАТОЗДАР

БОЛЕЗНИ. ПЕРЕДАЮЩИЕСЯ ПРЕИМУЩЕСТВЕННО ПОЛОВЫМ ПУТЕМ. СОЦИАЛЬНО ЗНАЧИМЫЕ ДЕРМАТОЗЫ

**ХАЛЫҚТЫ ДЕРМАТОВЕНЕРОЛОГИЯЛЫҚ КӨМЕКПЕН ҚАМТУ
ОБЕСПЕЧЕННОСТЬ НАСЕЛЕНИЯ ДЕРМАТОВЕНЕРОЛОГИЧЕСКОЙ ПОМОЩЬЮ**

| Өңір | дерматовенерологиялық кабинеттер саны количество дерматовенерологических кабинетов | | абсолюттік саны абсолютные числа | | | | 10 000 адамға шаққанда на 10 000 человек населения | | | | Регион |
|------------------------|---|------|--|------|--|------|---|------|--|------|----------------------|
| | | | дерматовенерологтар дермато венерологи | | дерматовенерологиялық төсек-орындар дерматовенерологические койки | | дермато венерологтар дермато венерологи | | дерматовенерологиялық төсек-орындар дерматовенерологические койки | | |
| | 2022 | 2023 | 2022 | 2023 | 2022 | 2023 | 2022 | 2023 | 2022 | 2023 | |
| Қазақстан Республикасы | 309 | 321 | 682 | 752 | 973 | 952 | 0.3 | 0.4 | 0.5 | 0.5 | Республика Казахстан |
| Абай | 12 | 10 | 21 | 26 | 22 | 20 | 0.3 | 0.4 | 0.4 | 0.3 | Область Абай |
| Ақмола | 14 | 14 | 16 | 24 | 35 | 35 | 0.2 | 0.3 | 0.4 | 0.4 | Ақмолинская |
| Ақтөбе | 17 | 17 | 51 | 50 | 42 | 42 | 0.5 | 0.5 | 0.5 | 0.4 | Актюбинская |
| Алматы | 14 | 16 | 22 | 26 | 60 | 60 | 0.1 | 0.2 | 0.4 | 0.4 | Алматинская |
| Атырау | 9 | 12 | 19 | 20 | 36 | 36 | 0.3 | 0.3 | 0.5 | 0.5 | Атырауская |
| Б.Қазақстан | 23 | 23 | 29 | 32 | 25 | 25 | 0.4 | 0.5 | 0.4 | 0.4 | З-Казахстанская |
| Жамбыл | 17 | 17 | 30 | 28 | 45 | 45 | 0.2 | 0.2 | 0.4 | 0.4 | Жамбылская |
| Жетісу | 10 | 10 | 17 | 16 | 60 | 60 | 0.2 | 0.2 | 0.9 | 0.9 | Область Жетісу |
| Қарағанды | 27 | 26 | 55 | 65 | 76 | 76 | 0.5 | 0.6 | 0.7 | 0.7 | Қарагандинская |
| Қостанай | 32 | 32 | 31 | 34 | 28 | 20 | 0.4 | 0.4 | 0.3 | 0.2 | Қостанайская |
| Қызылорда | 13 | 19 | 21 | 23 | 60 | 60 | 0.3 | 0.3 | 0.7 | 0.7 | Қызылординская |
| Маңғыстау | 12 | 13 | 19 | 25 | 40 | 25 | 0.2 | 0.3 | 0.5 | 0.3 | Маңғыстауская |
| Павлодар | 12 | 12 | 34 | 33 | 15 | 15 | 0.5 | 0.4 | 0.2 | 0.2 | Павлодарская |
| С.Қазақстан | 15 | 14 | 20 | 22 | 53 | 53 | 0.4 | 0.4 | 1.0 | 1.0 | С-Казахстанская |
| Түркістан | 19 | 19 | 71 | 71 | 156 | 156 | 0.3 | 0.3 | 0.7 | 0.7 | Туркестанская |
| Ұлытау | 7 | 7 | 5 | 6 | 15 | 15 | 0.2 | 0.3 | 0.7 | 0.7 | Область Ұлытау |
| Ш.Қазақстан | 13 | 13 | 29 | 26 | 50 | 44 | 0.4 | 0.4 | 0.7 | 0.6 | В-Казахстанская |
| Астана қ.э. | 11 | 13 | 69 | 73 | 80 | 90 | 0.5 | 0.5 | 0.6 | 0.6 | г.а. Астана |
| Алматы қ.э. | 26 | 26 | 109 | 138 | 75 | 75 | 0.5 | 0.6 | 0.3 | 0.3 | г.а. Алматы |
| Шымкент қ.э. | 6 | 8 | 14 | 14 | 0 | 0 | 0.1 | 0.1 | 0.0 | 0.0 | г.а.Шымкент |

**ЖЫНЫСТЫҚ ЖОЛМЕН БЕРІЛЕТІН ЖҰҚПАЛАР
ИНФЕКЦИИ. ПЕРЕДАЮЩИЕСЯ ПРЕИМУЩЕСТВЕННО ПОЛОВЫМ ПУТЕМ**

Барлық ведомстволар

Все ведомства

| Өңір | БАРЛЫҚ ТҮРІ ВСЕ ИНФЕКЦИИ | | | | Регион |
|------------------------|-------------------------------------|--------|---|-------|----------------------|
| | абсолюттік саны абсолютные числа | | 100 000 адамға шаққанда на 100 000 человек населения | | |
| | 2022 | 2023 | 2022 | 2023 | |
| Қазақстан Республикасы | 20 660 | 19 185 | 105.2 | 96.4 | Республика Казахстан |
| Абай | 0 | 567 | 0.0 | 93.1 | Область Абай |
| Ақмола | 580 | 503 | 73.7 | 63.8 | Ақмолинская |
| Ақтөбе | 701 | 683 | 76.0 | 73.1 | Актюбинская |
| Алматы | 1 191 | 1 004 | 54.4 | 66.1 | Алматинская |
| Атырау | 586 | 789 | 85.3 | 112.9 | Атырауская |
| Б.Қазақстан | 366 | 272 | 53.4 | 39.4 | З-Казахстанская |
| Жамбыл | 445 | 267 | 36.7 | 21.9 | Жамбылская |
| Жетісу | 0 | 325 | 0.0 | 46.5 | Область Жетісу |
| Қарағанды | 1 448 | 1 390 | 106.8 | 122.5 | Қарагандинская |
| Қостанай | 1 054 | 849 | 126.4 | 102.2 | Қостанайская |
| Қызылорда | 983 | 563 | 118.7 | 67.2 | Қызылординская |
| Маңғыстау | 416 | 361 | 55.0 | 46.5 | Маңғыстауская |
| Павлодар | 723 | 375 | 95.7 | 49.7 | Павлодарская |
| С.Қазақстан | 714 | 723 | 133.1 | 135.9 | С-Казахстанская |

| | | | | | |
|--------------|-------|-------|-------|-------|-----------------|
| Түркістан | 1 216 | 2 322 | 57.8 | 109 | Туркестанская |
| Ұлытау | 0 | 57 | 0.0 | 25.7 | Область Ұлытау |
| Ш.Қазақстан | 1 781 | 1 104 | 132.6 | 151.5 | В-Казахстанская |
| Астана қ.э. | 2 193 | 1 741 | 165.5 | 125 | г.а. Астана |
| Алматы қ.э. | 2 945 | 2 063 | 138.2 | 94 | г.а. Алматы |
| Шымкент қ.э. | 3 318 | 3 227 | 281.9 | 267.3 | г.а.Шымкент |

62-кесте (жалғасы)

Таблица 62 (продолжение)

**ЖЫНЫСТЫҚ ЖОЛМЕН БЕРІЛЕТІН ЖҰҚПАЛАР
ИНФЕКЦИИ. ПЕРЕДАЮЩИЕСЯ ПРЕИМУЩЕСТВЕННО ПОЛОВЫМ ПУТЕМ**

Барлық ведомстволар

Все ведомства

| Өңір | МЕРЕЗ – барлық түрі СИФИЛИС – все формы | | | | Регион |
|------------------------|--|-------|---|------|----------------------|
| | абсолюттік саны абсолютные числа | | 100 000 адамға шаққанда на 100 000 человек населения | | |
| | 2022 | 2023 | 2022 | 2023 | |
| Қазақстан Республикасы | 2 055 | 1 840 | 10.5 | 9.2 | Республика Казахстан |
| Абай | 0 | 46 | 0.0 | 7.6 | Область Абай |
| Ақмола | 53 | 41 | 6.7 | 5.2 | Ақмолинская |
| Ақтөбе | 109 | 93 | 11.8 | 10 | Ақтөбинская |
| Алматы | 193 | 118 | 8.8 | 7.8 | Алматинская |
| Атырау | 55 | 36 | 8.0 | 5.2 | Атырауская |
| Б.Қазақстан | 192 | 159 | 28.0 | 23 | З-Казахстанская |
| Жамбыл | 55 | 44 | 4.5 | 3.6 | Жамбылская |
| Жетісу | 0 | 80 | 0.0 | 11.5 | Область Жетісу |
| Қарағанды | 195 | 131 | 14.4 | 11.5 | Қарағандинская |
| Қостанай | 95 | 90 | 11.4 | 10.8 | Қостанайская |
| Қызылорда | 136 | 110 | 16.4 | 13.1 | Қызылординская |
| Маңғыстау | 45 | 47 | 5.9 | 6 | Маңғыстауская |
| Павлодар | 93 | 116 | 12.3 | 15.4 | Павлодарская |
| С.Қазақстан | 33 | 45 | 6.1 | 8.5 | С-Казахстанская |
| Түркістан | 121 | 105 | 5.8 | 4.9 | Туркестанская |
| Ұлытау | 0 | 17 | 0.0 | 7.7 | Область Ұлытау |
| Ш.Қазақстан | 143 | 54 | 10.7 | 7.4 | В-Казахстанская |
| Астана қ.э. | 177 | 159 | 13.4 | 11.4 | г.а. Астана |
| Алматы қ.э. | 261 | 255 | 12.2 | 11.6 | г.а. Алматы |
| Шымкент қ.э. | 99 | 94 | 8.4 | 7.8 | г.а.Шымкент |

62-кесте (жалғасы)

Таблица 62 (продолжение)

**МЕРЕЗ АУРУЫМЕН СЫРҚАТТАНУШЫЛЫҚ
ЗАБОЛЕВАЕМОСТЬ СИФИЛИСОМ**

Барлық ведомстволар

Все ведомства

| Өңір | қала халқы городское население | | | | ауыл халқы сельское население | | | | Регион |
|------------------------|-------------------------------------|-------|---|------|-------------------------------------|------|---|------|----------------------|
| | абсолюттік саны абсолютные числа | | 100 000 адамға шаққанда на 100 000 человек населения | | абсолюттік саны абсолютные числа | | 100 000 адамға шаққанда на 100 000 человек населения | | |
| | 2022 | 2023 | 2022 | 2023 | 2022 | 2023 | 2022 | 2023 | |
| Қазақстан Республикасы | 1 475 | 1 374 | 12.2 | 11.1 | 580 | 466 | 7.7 | 6.2 | Республика Казахстан |
| Абай | 0 | 34 | 0.0 | 9.1 | 0 | 12 | 0.0 | 5.1 | Область Абай |
| Ақмола | 42 | 30 | 9.5 | 6.8 | 11 | 11 | 3.2 | 3.2 | Ақмолинская |
| Ақтөбе | 83 | 67 | 12.1 | 9.6 | 26 | 26 | 11.0 | 11.0 | Ақтөбинская |
| Алматы | 76 | 26 | 13.8 | 10.6 | 117 | 92 | 7.1 | 7.2 | Алматинская |
| Атырау | 40 | 28 | 10.5 | 7.3 | 15 | 8 | 4.9 | 2.6 | Атырауская |
| Б.Қазақстан | 102 | 94 | 26.5 | 24.1 | 90 | 65 | 29.9 | 21.6 | З-Казахстанская |
| Жамбыл | 46 | 32 | 8.8 | 6.1 | 9 | 12 | 1.3 | 1.7 | Жамбылская |

| | | | | | | | | | |
|--------------|-----|-----|------|------|----|----|------|------|-----------------|
| Жетісу | 0 | 58 | 0.0 | 18.7 | 0 | 22 | 0.0 | 5.7 | Область Жетісу |
| Қарағанды | 119 | 117 | 10.9 | 12.7 | 76 | 14 | 29.2 | 6.6 | Қарағандинская |
| Қостанай | 73 | 67 | 14.2 | 13.0 | 22 | 23 | 6.9 | 7.3 | Костанайская |
| Қызылорда | 104 | 57 | 26.8 | 14.5 | 32 | 53 | 7.3 | 11.9 | Қызылординская |
| Маңғыстау | 31 | 38 | 9.1 | 10.8 | 14 | 9 | 3.4 | 2.1 | Маңғыстауская |
| Павлодар | 71 | 87 | 13.3 | 16.3 | 22 | 29 | 9.9 | 13.1 | Павлодарская |
| С.Қазақстан | 16 | 21 | 6.2 | 8.1 | 17 | 24 | 6.1 | 8.8 | С-Казахстанская |
| Түркістан | 31 | 43 | 6.0 | 8.2 | 90 | 62 | 5.7 | 3.9 | Туркестанская |
| Ұлытау | 0 | 17 | 0.0 | 9.7 | 0 | 0 | 0.0 | 0.0 | Область Ұлытау |
| Ш.Қазақстан | 104 | 50 | 12.2 | 10.3 | 39 | 4 | 8.0 | 1.6 | В-Казахстанская |
| Астана қ.э. | 177 | 159 | 13.4 | 11.4 | 0 | 0 | 0.0 | 0.0 | г.а. Астана |
| Алматы қ.э. | 261 | 255 | 12.2 | 11.6 | 0 | 0 | 0.0 | 0.0 | г.а. Алматы |
| Шымкент қ.э. | 99 | 94 | 8.4 | 7.8 | 0 | 0 | 0.0 | 0.0 | г.а.Шымкент |

62-кесте (жалғасы)

Таблица 62 (продолжение)

**ЖЫНЫСТЫҚ ЖОЛМЕН БЕРІЛЕТІН ЖҰҚПАЛАР
ИНФЕКЦИИ. ПЕРЕДАЮЩИЕСЯ ПРЕИМУЩЕСТВЕННО ПОЛОВЫМ ПУТЕМ**

Барлық ведомстволар

Все ведомства

| Өңір | ГОНОКОКК ЖҰҚПАСЫ ГОНОКОККОВАЯ ИНФЕКЦИЯ | | | | Регион |
|------------------------|---|-------|---|------|----------------------|
| | абсолюттік саны абсолютные числа | | 100 000 адамға шаққанда на 100 000 человек населения | | |
| | 2022 | 2023 | 2022 | 2023 | |
| Қазақстан Республикасы | 1 442 | 1 337 | 7.3 | 6.7 | Республика Казахстан |
| Абай | 0 | 75 | 0.0 | 12.3 | Область Абай |
| Ақмола | 16 | 27 | 2.0 | 3.4 | Ақмолинская |
| Ақтөбе | 68 | 98 | 7.4 | 10.5 | Актюбинская |
| Алматы | 37 | 7 | 1.7 | 0.5 | Алматинская |
| Атырау | 30 | 32 | 4.4 | 4.6 | Атырауская |
| Б.Қазақстан | 42 | 40 | 6.1 | 5.8 | З-Казахстанская |
| Жамбыл | 22 | 14 | 1.8 | 1.1 | Жамбылская |
| Жетісу | 0 | 43 | 0.0 | 6.2 | Область Жетісу |
| Қарағанды | 56 | 84 | 4.1 | 7.4 | Қарағандинская |
| Қостанай | 85 | 105 | 10.2 | 12.6 | Костанайская |
| Қызылорда | 42 | 29 | 5.1 | 3.5 | Қызылординская |
| Маңғыстау | 40 | 79 | 5.3 | 10.2 | Маңғыстауская |
| Павлодар | 296 | 201 | 39.2 | 26.6 | Павлодарская |
| С.Қазақстан | 81 | 55 | 15.1 | 10.3 | С-Казахстанская |
| Түркістан | 46 | 47 | 2.2 | 2.2 | Туркестанская |
| Ұлытау | 0 | 10 | 0.0 | 4.5 | Область Ұлытау |
| Ш.Қазақстан | 234 | 125 | 17.4 | 17.2 | В-Казахстанская |
| Астана қ.э. | 88 | 67 | 6.6 | 4.8 | г.а. Астана |
| Алматы қ.э. | 109 | 75 | 5.1 | 3.4 | г.а. Алматы |
| Шымкент қ.э. | 150 | 124 | 12.7 | 10.3 | г.а.Шымкент |

**ГОНОКОКК ЖҰҚПАСЫМЕН СЫРҚАТТАНУШЫЛЫҚ
ЗАБОЛЕВАЕМОСТЬ ГОНОКОККОВОЙ ИНФЕКЦИЕЙ**

Барлық ведомстволар

Все ведомства

| Өңір | қала халқы городское население | | | | ауыл халқы сельское население | | | | Регион |
|------------------------|-------------------------------------|-------|---|------|-------------------------------------|------|---|------|----------------------|
| | абсолюттік саны абсолютные числа | | 100 000 адамға шаққанда на 100 000 человек населения | | абсолюттік саны абсолютные числа | | 100 000 адамға шаққанда на 100 000 человек населения | | |
| | 2022 | 2023 | 2022 | 2023 | 2022 | 2023 | 2022 | 2023 | |
| Қазақстан Республикасы | 1 289 | 1 206 | 10.7 | 9.8 | 153 | 131 | 2.0 | 1.7 | Республика Казахстан |
| Абай | 0 | 72 | 0.0 | 19.4 | 0 | 3 | 0.0 | 1.3 | Область Абай |
| Ақмола | 12 | 22 | 2.7 | 5 | 4 | 5 | 1.2 | 1.5 | Ақмолинская |
| Ақтөбе | 60 | 89 | 8.7 | 12.7 | 8 | 9 | 3.4 | 3.8 | Актюбинская |
| Алматы | 33 | 4 | 6.0 | 1.6 | 4 | 3 | 0.2 | 0.2 | Алматинская |
| Атырау | 24 | 27 | 6.3 | 7 | 6 | 5 | 1.9 | 1.6 | Атырауская |
| Б.Қазақстан | 31 | 30 | 8.1 | 7.7 | 11 | 10 | 3.7 | 3.3 | З-Казахстанская |
| Жамбыл | 19 | 12 | 3.6 | 2.3 | 3 | 2 | 0.4 | 0.3 | Жамбылская |
| Жетісу | 0 | 33 | 0.0 | 10.6 | 0 | 10 | 0.0 | 2.6 | Область Жетісу |
| Қарағанды | 41 | 77 | 3.7 | 8.3 | 15 | 7 | 5.8 | 3.3 | Қарагандинская |
| Қостанай | 80 | 103 | 15.6 | 19.9 | 5 | 2 | 1.6 | 0.6 | Қостанайская |
| Қызылорда | 34 | 23 | 8.8 | 5.8 | 8 | 6 | 1.8 | 1.4 | Қызылординская |
| Манғыстау | 40 | 79 | 11.7 | 22.4 | 0 | 0 | 0.0 | 0.00 | Мангыстауская |
| Павлодар | 270 | 185 | 50.7 | 34.7 | 26 | 16 | 11.7 | 7.2 | Павлодарская |
| С.Қазақстан | 64 | 43 | 24.7 | 16.6 | 17 | 12 | 6.1 | 4.4 | С-Казахстанская |
| Түркістан | 11 | 13 | 2.1 | 2.5 | 35 | 34 | 2.2 | 2.1 | Туркестанская |
| Ұлытау | 0 | 10 | 0.0 | 5.7 | 0 | 0 | 0.0 | 0 | Область Ұлытау |
| Ш.Қазақстан | 223 | 118 | 26.1 | 24.4 | 11 | 7 | 2.2 | 2.9 | В-Казахстанская |
| Астана қ.э. | 88 | 67 | 6.6 | 4.8 | 0 | 0 | 0.0 | 0.0 | г.а. Астана |
| Алматы қ.э. | 109 | 75 | 5.1 | 3.4 | 0 | 0 | 0.0 | 0.0 | г.а. Алматы |
| Шымкент қ.э. | 150 | 124 | 12.7 | 10.3 | 0 | 0 | 0.0 | 0.0 | г.а.Шымкент |

**ЖЫНЫСТЫҚ ЖОЛМЕН БЕРІЛЕТІН ЖҰҚПАЛАР
ИНФЕКЦИИ. ПЕРЕДАЮЩИЕСЯ ПРЕИМУЩЕСТВЕННО ПОЛОВЫМ ПУТЕМ**

| Барлық ведомстволар | | | | | Все ведомства |
|------------------------|-------------------------------------|-------|---|------|----------------------|
| Өңір | ТРИХОМОНОЗ ТРИХОМОНОЗ | | | | Регион |
| | абсолюттік саны абсолютные числа | | 100 000 адамға шаққанда на 100 000 человек населения | | |
| | 2022 | 2023 | 2022 | 2023 | |
| Қазақстан Республикасы | 4 190 | 3 225 | 21.3 | 16.2 | Республика Казахстан |
| Абай | 0 | 45 | 0.0 | 7.4 | Область Абай |
| Ақмола | 125 | 99 | 15.9 | 12.6 | Акмолинская |
| Ақтөбе | 275 | 253 | 29.8 | 27.1 | Актюбинская |
| Алматы | 220 | 79 | 10.0 | 5.2 | Алматинская |
| Атырау | 33 | 68 | 4.8 | 9.7 | Атырауская |
| Б.Қазақстан | 85 | 58 | 12.4 | 8.4 | 3-Казахстанская |
| Жамбыл | 53 | 27 | 4.4 | 2.2 | Жамбылская |
| Жетісу | 0 | 132 | 0.0 | 18.9 | Область Жетісу |
| Қарағанды | 308 | 369 | 22.7 | 32.5 | Қарагандинская |
| Қостанай | 160 | 163 | 19.2 | 19.6 | Қостанайская |
| Қызылорда | 787 | 418 | 95.0 | 49.9 | Қызылординская |
| Маңғыстау | 43 | 34 | 5.7 | 4.4 | Маңғыстауская |
| Павлодар | 124 | 31 | 16.4 | 4.1 | Павлодарская |
| С.Қазақстан | 426 | 357 | 79.4 | 67.1 | С-Казахстанская |
| Түркістан | 304 | 194 | 14.4 | 9.1 | Туркестанская |
| Ұлытау | 0 | 9 | 0.0 | 4.1 | Область Ұлытау |
| Ш.Қазақстан | 353 | 311 | 26.3 | 42.7 | В-Казахстанская |
| Астана қ.э. | 97 | 71 | 7.3 | 5.1 | г.а. Астана |
| Алматы қ.э. | 150 | 124 | 7.0 | 5.6 | г.а. Алматы |
| Шымкент қ.э. | 647 | 383 | 55.0 | 31.7 | г.а.Шымкент |

**ЖЫНЫСТЫҚ ЖОЛМЕН БЕРІЛЕТІН ЖҰҚПАЛАР
ИНФЕКЦИИ. ПЕРЕДАЮЩИЕСЯ ПРЕИМУЩЕСТВЕННО ПОЛОВЫМ ПУТЕМ**

| Барлық ведомстволар | | | | | Все ведомства |
|------------------------|---|-------|---|------|----------------------|
| Өңір | НЕСЕП-ЖЫНЫС ХЛАМИДИЯ ЖҰҚПАСЫ УРОГЕНИТАЛЬНАЯ ХЛАМИДИЙНАЯ ИНФЕКЦИЯ | | | | Регион |
| | абсолюттік саны абсолютные числа | | 100 000 адамға шаққанда на 100 000 человек населения | | |
| | 2022 | 2023 | 2022 | 2023 | |
| Қазақстан Республикасы | 3 148 | 2 650 | 16.0 | 13.3 | Республика Казахстан |
| Абай | 0 | 165 | 0.0 | 27.1 | Область Абай |
| Ақмола | 71 | 79 | 9.0 | 10 | Акмолинская |
| Ақтөбе | 226 | 203 | 24.5 | 21.7 | Актюбинская |
| Алматы | 101 | 94 | 4.6 | 6.2 | Алматинская |
| Атырау | 117 | 106 | 17.0 | 15.2 | Атырауская |
| Б.Қазақстан | 31 | 10 | 4.5 | 1.4 | 3-Казахстанская |
| Жамбыл | 53 | 33 | 4.4 | 2.7 | Жамбылская |
| Жетісу | 0 | 15 | 0.0 | 2.1 | Область Жетісу |
| Қарағанды | 136 | 90 | 10.0 | 7.9 | Қарагандинская |
| Қостанай | 174 | 153 | 20.9 | 18.4 | Қостанайская |
| Қызылорда | 18 | 6 | 2.2 | 0.7 | Қызылординская |
| Маңғыстау | 101 | 101 | 13.4 | 13 | Маңғыстауская |
| Павлодар | 198 | 22 | 26.2 | 2.9 | Павлодарская |
| С.Қазақстан | 79 | 120 | 14.7 | 22.6 | С-Казахстанская |

| | | | | | |
|--------------|-----|-----|------|------|-----------------|
| Түркістан | 125 | 194 | 5.9 | 9.1 | Туркестанская |
| Ұлытау | 0 | 6 | 0.0 | 2.7 | Область Ұлытау |
| Ш.Қазақстан | 374 | 170 | 27.9 | 23.3 | В-Казахстанская |
| Астана қ.э. | 697 | 545 | 52.6 | 39.1 | г.а. Астана |
| Алматы қ.э. | 363 | 283 | 17.0 | 12.9 | г.а. Алматы |
| Шымкент қ.э. | 284 | 255 | 24.1 | 21.1 | г.а.Шымкент |

62-кесте (жалғасы)

Таблица 62 (продолжение)

ХАЛЫҚТЫҢ ӘР ТҮРЛІ ЖАС ТОБЫ БОЙЫНША МЕРЕЗБЕН СЫРҚАТТАНУШЫЛЫҚ
(тіісті халықты 100 000 адамға шаққанда)
ЗАБОЛЕВАЕМОСТЬ СИФИЛИСОМ В РАЗЛИЧНЫХ ПО ВОЗРАСТУ ГРУППАХ НАСЕЛЕНИЯ
(на 100 000 человек соответствующего населения)

| Өңір | Барлығы Всего | | 0 - 14 | | 15-17 | | 18& | | Регион |
|------------------------|------------------|------|--------|------|-------|------|------|------|----------------------|
| | 2022 | 2023 | 2022 | 2023 | 2022 | 2023 | 2022 | 2023 | |
| Қазақстан Республикасы | 10.5 | 9.2 | 0.5 | 0.4 | 1.7 | 1.5 | 15.5 | 13.8 | Республика Казахстан |
| Абай | 0.0 | 7.6 | 0.0 | 0.6 | 0.0 | 0.0 | 0.0 | 10.7 | Область Абай |
| Ақмола | 6.7 | 5.2 | 0.0 | 0.0 | 3.1 | 0.0 | 9.2 | 7.3 | Ақмолинская |
| Ақтөбе | 11.8 | 10 | 0.7 | 0.7 | 0.0 | 0.0 | 17.8 | 15 | Актюбинская |
| Алматы | 8.8 | 7.8 | 0.6 | 0.4 | 2.0 | 3.8 | 13.3 | 11.7 | Алматинская |
| Атырау | 8.0 | 5.2 | 0.9 | 0.8 | 0.0 | 0.0 | 12.6 | 8 | Атырауская |
| Б.Қазақстан | 28.0 | 23 | 0.0 | 0.0 | 0.0 | 0.0 | 40.7 | 33.5 | З-Казахстанская |
| Жамбыл | 4.5 | 3.6 | 0.3 | 0.0 | 0.0 | 0.0 | 7.2 | 5.8 | Жамбылская |
| Жетісу | 0.0 | 11.5 | 0.0 | 0.5 | 0.0 | 0.0 | 0.0 | 17.4 | Область Жетісу |
| Қарағанды | 14.4 | 11.5 | 3.3 | 0.4 | 0.0 | 0.0 | 19.1 | 15.9 | Қарагандинская |
| Қостанай | 11.4 | 10.8 | 0.0 | 0.0 | 0.0 | 0.0 | 15.2 | 14.4 | Қостанайская |
| Қызылорда | 16.4 | 13.1 | 0.0 | 0.0 | 4.8 | 6.6 | 26.7 | 21.2 | Қызылординская |
| Маңғыстау | 5.9 | 6 | 0.4 | 0.7 | 0.0 | 0.0 | 10.0 | 10 | Маңғыстауская |
| Павлодар | 12.3 | 15.4 | 0.6 | 2.3 | 6.8 | 6.5 | 16.4 | 20 | Павлодарская |
| С.Қазақстан | 6.1 | 8.5 | 0.0 | 0.0 | 0.0 | 4.8 | 8.1 | 10.9 | С-Казахстанская |
| Түркістан | 5.8 | 4.9 | 0.1 | 0.4 | 0.0 | 0.8 | 10.0 | 8.4 | Туркестанская |
| Ұлытау | 0.0 | 7.7 | 0.0 | 0.0 | 0.0 | 0.0 | 0.0 | 11.6 | Область Ұлытау |
| Ш.Қазақстан | 10.7 | 7.4 | 0.3 | 0.6 | 1.9 | 7.2 | 14.5 | 9.3 | В-Казахстанская |
| Астана қ.э. | 13.4 | 11.4 | 0.0 | 0.0 | 4.1 | 0.0 | 19.7 | 17 | г.а. Астана |
| Алматы қ.э. | 12.2 | 11.6 | 0.4 | 0.5 | 3.6 | 2.3 | 17.2 | 16.2 | г.а. Алматы |
| Шымкент қ.э. | 8.4 | 7.8 | 0.5 | 0.2 | 3.6 | 0.0 | 13.5 | 13 | г.а.Шымкент |

62-кесте (жалғасы)

Таблица 62 (продолжение)

ХАЛЫҚТЫҢ ӘР ТҮРЛІ ЖАС ТОБЫНДА КЕЗДЕСЕТІН ГОНОКОКК ЖҰҚПАСЫ
(тіісті халықты 100 000 адамға шаққанда)
ГОНОКОККОВАЯ ИНФЕКЦИЯ В РАЗЛИЧНЫХ ПО ВОЗРАСТУ ГРУППАХ НАСЕЛЕНИЯ
(на 100 000 человек соответствующего населения)

| Өңір | Барлығы Всего | | 0 – 14 | | 15-17 | | 18& | | Регион |
|------------------------|------------------|------|--------|------|-------|------|------|------|----------------------|
| | 2022 | 2023 | 2022 | 2023 | 2022 | 2023 | 2022 | 2023 | |
| Қазақстан Республикасы | 7.3 | 6.7 | 0.1 | 0.1 | 2.4 | 0.2 | 10.9 | 10 | Республика Казахстан |
| Абай | 0.0 | 12.3 | 0.0 | 0.0 | 0.0 | 0.0 | 0.0 | 17.4 | Область Абай |
| Ақмола | 2.0 | 3.4 | 0.0 | 0.0 | 0.0 | 0.0 | 2.8 | 4.8 | Ақмолинская |
| Ақтөбе | 7.4 | 10.5 | 0.0 | 0.0 | 0.0 | 0.0 | 11.3 | 16.2 | Актюбинская |
| Алматы | 1.7 | 0.5 | 0.0 | 0.0 | 1.0 | 0.0 | 2.6 | 0.6 | Алматинская |
| Атырау | 4.4 | 4.6 | 0.0 | 0.0 | 0.0 | 0.0 | 7.1 | 7.5 | Атырауская |
| Б.Қазақстан | 6.1 | 5.8 | 0.0 | 0.0 | 0.0 | 0.0 | 8.9 | 8.4 | З-Казахстанская |
| Жамбыл | 1.8 | 1.1 | 0.0 | 0.0 | 4.8 | 0.0 | 2.5 | 1.5 | Жамбылская |
| Жетісу | 0.0 | 6.2 | 0.0 | 0.0 | 0.0 | 0.0 | 0.0 | 8.8 | Область Жетісу |
| Қарағанды | 4.1 | 7.4 | 0.3 | 0.0 | 1.8 | 0.0 | 5.6 | 10 | Қарагандинская |

| | | | | | | | | | |
|--------------|------|------|-----|-----|------|-----|------|------|-----------------|
| Қостанай | 10.2 | 12.6 | 0.0 | 0.0 | 6.5 | 0.0 | 13.3 | 16.7 | Қостанайская |
| Қызылорда | 5.1 | 3.5 | 0.0 | 0.0 | 2.4 | 0.0 | 8.2 | 5.7 | Қызылординская |
| Маңғыстау | 5.3 | 10.2 | 0.0 | 0.0 | 0.0 | 0.0 | 9.1 | 17.5 | Манғыстауская |
| Павлодар | 39.2 | 26.6 | 0.0 | 0.6 | 3.4 | 3.2 | 53.6 | 36.1 | Павлодарская |
| С.Қазақстан | 15.1 | 10.3 | 0.0 | 0.0 | 19.9 | 0.0 | 18.9 | 13.6 | С-Қазақстанская |
| Түркістан | 2.2 | 2.2 | 0.0 | 0.0 | 0.0 | 0.0 | 3.8 | 3.8 | Туркестанская |
| Ұлытау | 0.0 | 4.5 | 0.0 | 0.0 | 0.0 | 0.0 | 0.0 | 6.1 | Область Ұлытау |
| Ш.Қазақстан | 17.4 | 17.2 | 0.0 | 0.6 | 5.7 | 0.0 | 23.8 | 22.2 | В-Қазақстанская |
| Астана қ.э. | 6.6 | 4.8 | 0.0 | 0.0 | 4.1 | 0.0 | 9.7 | 7.2 | г.а. Астана |
| Алматы қ.э. | 5.1 | 3.4 | 0.2 | 0.2 | 2.4 | 1.1 | 7.1 | 4.7 | г.а. Алматы |
| Шымкент қ.э. | 12.7 | 10.3 | 0.2 | 0.0 | 1.8 | 0.0 | 21.1 | 17 | г.а.Шымкент |

62-кесте (жалғасы)

Таблица 62 (продолжение)

ХАЛЫҚТЫҢ ӘР ТҮРЛІ ЖАС ТОБЫНДА КЕЗДЕСЕТІН УРОГЕНИТАЛДЫҚ ХЛАМИДИЯ ЖҰҚПАСЫ
(тіпті халықты 100 000 адамға шаққанда)
УРОГЕНИТАЛЬНАЯ ХЛАМИДИЙНАЯ ИНФЕКЦИЯ В РАЗЛИЧНЫХ ПО ВОЗРАСТУ ГРУППАХ НАСЕЛЕНИЯ
(на 100 000 человек соответствующего населения)

| Өңір | Барлығы Всего | | 0 - 14 | | 15-17 | | 18& | | Регион |
|------------------------|------------------|------|--------|------|-------|------|-------|------|----------------------|
| | 2022 | 2023 | 2022 | 2023 | 2022 | 2023 | 2022 | 2023 | |
| Қазақстан Республикасы | 16.0 | 13.3 | 0.02 | 0.00 | 2.2 | 0.00 | 24.14 | 20.1 | Республика Казахстан |
| Абай | 0.0 | 27.1 | 0.00 | 0.00 | 0.0 | 0.00 | 0.00 | 38.8 | Область Абай |
| Ақмола | 9.0 | 10 | 0.00 | 0.00 | 0.0 | 0.00 | 12.61 | 14 | Ақмолинская |
| Ақтөбе | 24.5 | 21.7 | 0.00 | 0.00 | 0.0 | 0.00 | 37.64 | 33.5 | Актюбинская |
| Алматы | 4.6 | 6.2 | 0.00 | 0.00 | 0.0 | 0.00 | 7.16 | 9.6 | Алматинская |
| Атырау | 17.0 | 15.2 | 0.43 | 0.00 | 6.3 | 0.00 | 27.07 | 24.6 | Атырауская |
| Б.Қазақстан | 4.5 | 1.4 | 0.00 | 0.00 | 0.0 | 0.00 | 6.56 | 2.1 | З-Қазақстанская |
| Жамбыл | 4.4 | 2.7 | 0.00 | 0.00 | 0.0 | 0.00 | 7.03 | 4.4 | Жамбылская |
| Жетісу | 0.0 | 2.1 | 0.00 | 0.00 | 0.0 | 0.00 | 0.00 | 3.1 | Область Жетісу |
| Қарағанды | 10.0 | 7.9 | 0.00 | 0.00 | 0.0 | 0.00 | 14.09 | 10.9 | Қарағандинская |
| Қостанай | 20.9 | 18.4 | 0.00 | 0.00 | 16.1 | 0.00 | 27.03 | 23.6 | Қостанайская |
| Қызылорда | 2.2 | 0.7 | 0.00 | 0.00 | 0.0 | 0.00 | 3.59 | 1.2 | Қызылординская |
| Маңғыстау | 13.4 | 13 | 0.00 | 0.00 | 0.0 | 0.00 | 22.91 | 22.4 | Манғыстауская |
| Павлодар | 26.2 | 2.9 | 0.00 | 0.00 | 3.4 | 0.00 | 35.81 | 4.0 | Павлодарская |
| С.Қазақстан | 14.7 | 22.6 | 0.00 | 0.00 | 5.0 | 0.00 | 19.13 | 29.4 | С-Қазақстанская |
| Түркістан | 5.9 | 9.1 | 0.00 | 0.00 | 0.8 | 0.00 | 10.37 | 16.0 | Туркестанская |
| Ұлытау | 0.0 | 2.7 | 0.00 | 0.00 | 0.0 | 0.00 | 0.00 | 4.1 | Область Ұлытау |
| Ш.Қазақстан | 27.9 | 23.3 | 0.00 | 0.00 | 9.5 | 0.00 | 37.98 | 30.8 | В-Қазақстанская |
| Астана қ.э. | 52.6 | 39.1 | 0.00 | 0.00 | 2.0 | 0.00 | 78.28 | 58.2 | г.а. Астана |
| Алматы қ.э. | 17.0 | 12.9 | 0.00 | 0.00 | 0.0 | 0.00 | 24.38 | 18.4 | г.а. Алматы |
| Шымкент қ.э. | 24.1 | 21.1 | 0.00 | 0.00 | 5.3 | 0.00 | 40.07 | 35.4 | г.а.Шымкент |

63-кесте

Таблица 63

ӘЛЕУМЕТТІ-ЕЛЕУЛІ ДЕРМАТОЗДАРМЕН СЫРҚАТТАНУШЫЛЫҚ
ЗАБОЛЕВАЕМОСТЬ СОЦИАЛЬНО ЗНАЧИМЫМИ ДЕРМАТОЗАМИ

Барлық ведомстволар

Все ведомства

| Өңір | ДЕРМАТОМИКОЗДАР ДЕРМАТОМИКОЗЫ | | | | Регион |
|------------------------|-------------------------------------|--------|---|-------|----------------------|
| | абсолюттік саны абсолютные числа | | 100 000 адамға шаққанда на 100 000 человек населения | | |
| | 2022 | 2023 | 2022 | 2023 | |
| Қазақстан Республикасы | 13 172 | 12 606 | 67,1 | 63,3 | Республика Казахстан |
| Абай | 0 | 724 | 0,0 | 118,9 | Область Абай |
| Ақмола | 299 | 301 | 38,0 | 38,2 | Ақмолинская |
| Ақтөбе | 795 | 807 | 86,2 | 86,4 | Актюбинская |

| | | | | | |
|--------------|-------|-------|-------|-------|-----------------|
| Алматы | 882 | 837 | 59,1 | 55,1 | Алматинская |
| Атырау | 528 | 504 | 76,8 | 72,1 | Атырауская |
| Б.Қазақстан | 352 | 191 | 51,3 | 27,7 | З-Казахстанская |
| Жамбыл | 992 | 1 100 | 81,7 | 90,1 | Жамбылская |
| Жетісу | 0 | 965 | 0,0 | 138,2 | Область Жетісу |
| Қарағанды | 660 | 510 | 58,2 | 44,9 | Қарағандинская |
| Қостанай | 1 017 | 731 | 121,9 | 88 | Қостанайская |
| Қызылорда | 385 | 373 | 46,5 | 44,5 | Қызылординская |
| Маңғыстау | 176 | 119 | 23,3 | 15,3 | Маңғыстауская |
| Павлодар | 364 | 262 | 48,2 | 34,7 | Павлодарская |
| С.Қазақстан | 481 | 550 | 89,6 | 103,4 | С-Казахстанская |
| Түркістан | 1 174 | 1 251 | 55,8 | 58,7 | Туркестанская |
| Ұлытау | 0 | 67 | 0,0 | 30,2 | Область Ұлытау |
| Ш.Қазақстан | 1 472 | 615 | 201,2 | 84,4 | В-Казахстанская |
| Астана қ.э. | 483 | 269 | 36,4 | 19,3 | г.а. Астана |
| Алматы қ.э. | 1 261 | 1 143 | 59,2 | 52,1 | г.а. Алматы |
| Шымкент қ.э. | 1 851 | 1 287 | 157,2 | 106,6 | г.а.Шымкент |

63-кесте (жалғасы)

Таблица 63 (продолжение)

**ӘЛЕУМЕТТІ-ЕЛЕУЛІ ДЕРМАТОЗДАРМЕН СЫРҚАТТАНУШЫЛЫҚ
ЗАБОЛЕВАЕМОСТЬ СОЦИАЛЬНО ЗНАЧИМЫМИ ДЕРМАТОЗАМИ**

Барлық ведомстволар

Все ведомства

| Өңір | ҚОТЫР ЧЕСОТКА | | | | Регион |
|------------------------|-------------------------------------|------|---|------|----------------------|
| | абсолюттік саны абсолютные числа | | 100 000 адамға шаққанда на 100 000 человек населения | | |
| | 2022 | 2023 | 2022 | 2023 | |
| Қазақстан Республикасы | 891 | 836 | 4.5 | 4.2 | Республика Казахстан |
| Абай | 0 | 93 | 0.0 | 15.3 | Область Абай |
| Ақмола | 5 | 10 | 0.6 | 1.3 | Ақмолинская |
| Ақтөбе | 17 | 19 | 1.8 | 2 | Актюбинская |
| Алматы | 16 | 52 | 0.7 | 3.4 | Алматинская |
| Атырау | 68 | 25 | 9.9 | 3.6 | Атырауская |
| Б.Қазақстан | 8 | 18 | 1.2 | 2.6 | З-Казахстанская |
| Жамбыл | 0 | 0 | 0.0 | 0.0 | Жамбылская |
| Жетісу | 0 | 33 | 0.0 | 4.7 | Область Жетісу |
| Қарағанды | 158 | 113 | 11.7 | 10 | Қарағандинская |
| Қостанай | 22 | 12 | 2.6 | 1.4 | Қостанайская |
| Қызылорда | 55 | 125 | 6.6 | 14.9 | Қызылординская |
| Маңғыстау | 42 | 17 | 5.6 | 2.2 | Маңғыстауская |
| Павлодар | 39 | 34 | 5.2 | 4.5 | Павлодарская |
| С.Қазақстан | 0 | 0 | 0.0 | 0.0 | С-Казахстанская |
| Түркістан | 173 | 130 | 8.2 | 6.1 | Туркестанская |
| Ұлытау | 0 | 4 | 0.0 | 1.8 | Область Ұлытау |
| Ш.Қазақстан | 97 | 45 | 7.2 | 6.2 | В-Казахстанская |
| Астана қ.э. | 1 | 2 | 0.1 | 0.1 | г.а. Астана |
| Алматы қ.э. | 0 | 2 | 0.0 | 0.1 | г.а. Алматы |
| Шымкент қ.э. | 190 | 102 | 16.1 | 8.5 | г.а.Шымкент |

XI

ҚАТЕРЛІ ІСІКТЕР

ЗЛОКАЧЕСТВЕННЫЕ НОВООБРАЗОВАНИЯ

**ХАЛЫҚТЫ ОНКОЛОГИЯЛЫҚ КӨМЕКПЕН ҚАМТУ
ОБЕСПЕЧЕННОСТЬ НАСЕЛЕНИЯ ОНКОЛОГИЧЕСКОЙ ПОМОЩЬЮ**

| Өңір | онкология-лық кабинеттер саны количество онкологических кабинетов | | абсолюттік саны абсолютные числа | | | | 10 000 адамға шаққанда на 10 000 человек населения | | | | Регион |
|------------------------|--|------|--------------------------------------|------|--|------|---|------|--|------|----------------------|
| | | | онколог дәрігерлер врачи онкологи | | онкологиялық төсек-орындар онкологические койки | | онколог дәрігерлер врачи онкологи | | онкологиялық төсек-орындар онкологические койки | | |
| | 2022 | 2023 | 2022 | 2023 | 2022 | 2023 | 2022 | 2023 | 2022 | 2023 | |
| Қазақстан Республикасы | 367 | 372 | 974 | 1072 | 3014 | 3188 | 0.5 | 0.5 | 1.5 | 1.6 | Республика Казахстан |
| Абай | 14 | 14 | 49 | 43 | 134 | 132 | 0.8 | 0.7 | 2.2 | 2.2 | Область Абай |
| Ақмола | 14 | 14 | 22 | 33 | 132 | 117 | 0.3 | 0.4 | 1.7 | 1.5 | Акмолинская |
| Ақтөбе | 21 | 19 | 54 | 59 | 134 | 134 | 0.6 | 0.6 | 1.4 | 1.4 | Актюбинская |
| Алматы | 16 | 18 | 47 | 50 | 70 | 70 | 0.3 | 0.3 | 0.5 | 0.5 | Алматинская |
| Атырау | 13 | 13 | 19 | 25 | 100 | 100 | 0.3 | 0.4 | 1.4 | 1.4 | Атырауская |
| Б.Қазақстан | 23 | 23 | 28 | 24 | 112 | 122 | 0.4 | 0.3 | 1.6 | 1.8 | 3-Казахстанская |
| Жамбыл | 15 | 17 | 50 | 35 | 108 | 131 | 0.4 | 0.3 | 0.9 | 1.1 | Жамбылская |
| Жетісу | 13 | 14 | 22 | 26 | 95 | 165 | 0.3 | 0.4 | 1.4 | 2.4 | Область Жетісу |
| Қарағанды | 19 | 23 | 82 | 84 | 223 | 218 | 0.7 | 0.7 | 2.0 | 1.9 | Қарагандинская |
| Қостанай | 25 | 25 | 18 | 22 | 183 | 189 | 0.2 | 0.3 | 2.2 | 2.3 | Қостанайская |
| Қызылорда | 19 | 20 | 30 | 33 | 115 | 105 | 0.4 | 0.4 | 1.4 | 1.2 | Қызылординская |
| Маңғыстау | 11 | 11 | 37 | 39 | 60 | 95 | 0.5 | 0.5 | 0.8 | 1.2 | Маңғыстауская |
| Павлодар | 15 | 15 | 44 | 52 | 143 | 136 | 0.6 | 0.7 | 1.9 | 1.8 | Павлодарская |
| С.Қазақстан | 18 | 18 | 23 | 26 | 123 | 121 | 0.4 | 0.5 | 2.3 | 2.3 | С-Казахстанская |
| Түркістан | 39 | 35 | 81 | 88 | 101 | 111 | 0.4 | 0.4 | 0.5 | 0.5 | Туркестанская |
| Ұлытау | 5 | 5 | 3 | 6 | 50 | 50 | 0.1 | 0.3 | 2.3 | 2.3 | Область Ұлытау |
| Ш.Қазақстан | 15 | 15 | 32 | 47 | 80 | 89 | 0.4 | 0.6 | 1.1 | 1.2 | В-Казахстанская |
| Астана қ.э. | 17 | 18 | 102 | 137 | 308 | 356 | 0.8 | 1.0 | 2.3 | 2.5 | г.а. Астана |
| Алматы қ.э. | 36 | 35 | 174 | 181 | 577 | 554 | 0.8 | 0.8 | 2.7 | 2.5 | г.а. Алматы |
| Шымкент қ.э. | 19 | 20 | 57 | 62 | 166 | 193 | 0.5 | 0.5 | 1.4 | 1.6 | г.а.Шымкент |

**ҚАТЕРЛІ ІСІКТЕРМЕН СЫРҚАТТАНУШЫЛЫҚ
ЗАБОЛЕВАЕМОСТЬ ЗЛОКАЧЕСТВЕННЫМИ НОВООБРАЗОВАНИЯМИ**

Барлық ведомстволар

Все ведомства

| Өңір | Өмірінде қатерлі ісік диагнозы алғаш рет анықталып, онкологиялық мекемелермен тіркеуге алынған сырқаттардың саны Число больных с впервые в жизни установленным диагнозом злокачественных новообразований, учтенных онкоорганизациями | | | | Регион |
|------------------------|---|--------|---|-------|----------------------|
| | абсолюттік саны абсолютные числа | | 100 000 адамға шаққанда на 100 000 человек населения | | |
| | 2022 | 2023 | 2022 | 2023 | |
| Қазақстан Республикасы | 39 077 | 41 519 | 199.0 | 208.6 | Республика Казахстан |
| Абай | 1 530 | 1 652 | 250.4 | 271.3 | Область Абай |
| Ақмола | 1 922 | 2 094 | 244.3 | 265.7 | Акмолинская |
| Ақтөбе | 1 670 | 1 890 | 181.0 | 202.4 | Актюбинская |
| Алматы | 2 073 | 2 125 | 138.9 | 139.9 | Алматинская |
| Атырау | 1 067 | 1 139 | 155.3 | 163.0 | Атырауская |
| Б.Қазақстан | 1 555 | 1 685 | 226.8 | 244.0 | 3-Казахстанская |
| Жамбыл | 1 612 | 1 636 | 132.8 | 134.1 | Жамбылская |
| Жетісу | 1 265 | 1 354 | 181.0 | 193.9 | Область Жетісу |
| Қарағанды | 4 091 | 3 670 | 301.7 | 323.3 | Қарагандинская |
| Қостанай | 2 674 | 2 740 | 320.6 | 329.7 | Қостанайская |
| Қызылорда | 1 177 | 1 297 | 142.1 | 154.8 | Қызылординская |
| Маңғыстау | 997 | 1 043 | 131.8 | 134.2 | Маңғыстауская |
| Павлодар | 2 463 | 2 467 | 325.9 | 327.0 | Павлодарская |

| | | | | | |
|--------------|-------|-------|-------|-------|-----------------|
| С.Қазақстан | 1 763 | 1 848 | 328.5 | 347.3 | С-Казакстанская |
| Түркістан | 1 886 | 2 033 | 89.6 | 95.4 | Туркестанская |
| Ұлытау | 0 | 475 | 0.0 | 214.4 | Область Ұлытау |
| Ш.Қазақстан | 2 636 | 2 688 | 360.3 | 368.9 | В-Казакстанская |
| Астана қ.э. | 2 389 | 2 686 | 180.3 | 192.9 | г.а. Астана |
| Алматы қ.э. | 4 950 | 5 491 | 232.2 | 250.1 | г.а. Алматы |
| Шымкент қ.э. | 1 357 | 1 506 | 115.3 | 124.8 | г.а.Шымкент |

65-кесте (жалғасы)

Таблица 65 (продолжение)

ҚАТЕРЛІ ІСІКТЕРМЕН СЫРҚАТТАНУШЫЛЫҚ
(тиісті халықты 100 000 адамға шаққанда)
ЗАБОЛЕВАЕМОСТЬ ЗЛОКАЧЕСТВЕННЫМИ НОВООБРАЗОВАНИЯМИ
(на 100 000 человек соответствующего населения)

Барлық ведомстволар

Все ведомства

| Өңір | қала халқы городское население | | | | ауыл халқы сельское население | | | | Регион |
|------------------------|-------------------------------------|--------|---|-------|-------------------------------------|--------|---|-------|----------------------|
| | абсолюттік саны абсолютные числа | | 100 000 адамға шаққанда на 100 000 человек населения | | абсолюттік саны абсолютные числа | | 100 000 адамға шаққанда на 100 000 человек населения | | |
| | 2022 | 2023 | 2022 | 2023 | 2022 | 2023 | 2022 | 2023 | |
| Қазақстан Республикасы | 26 849 | 28 365 | 221.9 | 230.0 | 12 228 | 13 154 | 162.3 | 173.8 | Республика Казахстан |
| Абай | 0 | 1 120 | 0.0 | 301.4 | 460 | 532 | 190.6 | 224.2 | Область Абай |
| Ақмола | 871 | 966 | 197.9 | 217.6 | 1 051 | 1 128 | 303.1 | 327.8 | Ақмолинская |
| Ақтөбе | 1 127 | 1 254 | 164.1 | 179.6 | 543 | 636 | 230.4 | 269.8 | Актюбинская |
| Алматы | 299 | 387 | 123.3 | 157.5 | 1 774 | 1 738 | 141.9 | 136.5 | Алматинская |
| Атырау | 594 | 614 | 156.6 | 159.0 | 473 | 525 | 153.6 | 168.0 | Атырауская |
| Б.Қазақстан | 934 | 985 | 242.9 | 253.0 | 621 | 700 | 206.2 | 232.2 | З-Казакстанская |
| Жамбыл | 897 | 941 | 171.0 | 177.9 | 715 | 695 | 103.7 | 100.5 | Жамбылская |
| Жетісу | 0 | 571 | 0.0 | 183.7 | 660 | 783 | 169.7 | 202.1 | Область Жетісу |
| Қарағанды | 3 549 | 3 187 | 323.8 | 344.8 | 542 | 483 | 208.4 | 229.1 | Қарагандинская |
| Қостанай | 1 805 | 1 849 | 351.0 | 358.0 | 869 | 891 | 271.8 | 283.2 | Қостанайская |
| Қызылорда | 658 | 695 | 169.4 | 176.8 | 519 | 602 | 117.9 | 135.4 | Қызылординская |
| Маңғыстау | 656 | 681 | 192.1 | 193.1 | 341 | 362 | 82.2 | 85.3 | Маңғыстауская |
| Павлодар | 1 968 | 1 922 | 369.2 | 360.6 | 495 | 545 | 222.3 | 246.2 | Павлодарская |
| С.Қазақстан | 874 | 944 | 337.4 | 364.3 | 889 | 904 | 320.3 | 331.2 | С-Казакстанская |
| Түркістан | 369 | 285 | 71.8 | 54.4 | 1 517 | 1 748 | 95.4 | 108.8 | Туркестанская |
| Ұлытау | 0 | 406 | 0.0 | 231.7 | 0 | 69 | 0.0 | 149.2 | Область Ұлытау |
| Ш.Қазақстан | 1 878 | 1 879 | 388.7 | 388.5 | 758 | 809 | 305.1 | 330.2 | В-Казакстанская |
| Астана қ.э. | 2 389 | 2 686 | 180.3 | 192.9 | 0 | 0 | 0.0 | 0.0 | г.а. Астана |
| Алматы қ.э. | 4 950 | 5 491 | 232.2 | 250.1 | 0 | 0 | 0.0 | 0.0 | г.а. Алматы |
| Шымкент қ.э. | 1 356 | 1 502 | 115.2 | 124.4 | 1 | 4 | 0.0 | 0.0 | г.а.Шымкент |

66-кесте

Таблица 66

ӨМІРІНДЕ ҚАТЕРЛІ ІСІК АЛҒАШ РЕТ АНЫҚТАЛҒАН СЫРҚАТТАРДЫ САТЫ БОЙЫНША БӨЛУ
РАСПРЕДЕЛЕНИЕ БОЛЬНЫХ ЗЛОКАЧЕСТВЕННЫМИ НОВООБРАЗОВАНИЯМИ
С ВПЕРВЫЕ В ЖИЗНИ УСТАНОВЛЕННЫМ ДИАГНОЗОМ ПО СТАДИЯМ

Барлық ведомстволар

Все ведомства

| Ісікке шалдыққан ағзалардың атаулары | Есеп беру жылында өмірінде қатерлі ісік алғаш рет анықталып, тіркеуге алынды Взято на учет в отчетном году больных злокачественными новообразованиями с впервые в жизни установленным диагнозом | | | | | | Наименование локализации |
|---|--|--------|--|-------|-----------------------------|------|---|
| | абсолюттік саны абсолютные числа | | олардың ішінде саты бойынша % из них по стадиям в % | | | | |
| | | | I – II – III даму сатылары I – II – III стадии | | IV даму сатысы IV стадия | | |
| 2022 | 2023 | 2022 | 2023 | 2022 | 2023 | | |
| Қатерлі ісіктер барлығы олардың ішінен: | 38 075 | 40 373 | 81.64 | 82.44 | 12.6 | 11.7 | Всего злокачественных новообразований из них: |

| | | | | | | | |
|---------------------------------------|-------|-------|------|------|------|------|--|
| -ерін | 113 | 108 | 97.3 | 99.1 | 2.7 | 0.9 | - губа |
| -өңеш | 1 084 | 1 103 | 93.8 | 92.8 | 6.2 | 7.1 | - пищевод |
| -асқазан | 2 851 | 2 809 | 78.7 | 82.5 | 21.3 | 17.5 | - желудок |
| -тік ішек | 1 661 | 1 848 | 86.9 | 78.1 | 13.1 | 11.8 | - прямая кишка |
| -көмекей | 365 | 425 | 87.9 | 90.6 | 12.1 | 9.4 | - гортань |
| -кеңірдек, бронхы, өкпе | 3 821 | 3 754 | 72.5 | 73.4 | 27.5 | 26.5 | - трахея, бронхи, легкие |
| -тері | 3 875 | 4 285 | 99.4 | 99.4 | 0.4 | 0.4 | - кожа |
| -сүт безі | 5 101 | 5 426 | 94.9 | 95.7 | 5.1 | 4.3 | - молочная железа |
| -жатыр мойыны | 1 920 | 2 011 | 97.3 | 95.2 | 2.7 | 4.8 | - шейка матки |
| -лимфалық тіндерінің қатерлі ісіктері | 882 | 961 | 58.3 | 52.3 | 7 | 8.0 | - злокачественные новообразования лимфотических тканей |

67-кесте

Таблица 67

**ЖЫЛДЫҢ СОҢЫНДА ҚАТЕРЛІ ІСІКТЕРМЕН ДИСПАНСЕРЛІК БАҚЫЛАУДА ТҮРҒАН АУРУЛАРДЫҢ КОНТИНГЕНТІ
КОНТИНГЕНТЫ БОЛЬНЫХ ЗЛОКАЧЕСТВЕННЫМИ НОВООБРАЗОВАНИЯМИ, СОСТОЯЩИХ НА ДИСПАНСЕРНОМ УЧЕТЕ НА КОНЕЦ ОТЧЕТНОГО ГОДА**

ДСМ жүйесі

Система МЗ

| Өңір | Жылдың соңында қатерлі ісіктермен есепте тұрған сырқаттардың саны Число больных злокачественными новообразованиями, состоящих на учете на конец соответствующего года | | | | Бақылауда тұрған контингенттердің өлім-жітімі (%) Летальность наблюдаемых контингентов (%) | | Регион |
|------------------------|--|---------|--|---------|---|------|----------------------|
| | абсолюттік саны абсолютные числа | | 100 000 халыққа шаққанда на 100 000 человек населения | | 2022 | 2023 | |
| | 2022 | 2023 | 2022 | 2023 | | | |
| Қазақстан Республикасы | 205 822 | 218 186 | 1048.2 | 1 096.4 | 6.3 | 5.9 | Республика Казахстан |
| Абай | 8 082 | 8 579 | 1322.6 | 1 408.9 | 8.7 | 8.3 | Область Абай |
| Ақмола | 9 697 | 10 169 | 1232.4 | 1 290.5 | 7.0 | 6.6 | Ақмолинская |
| Ақтөбе | 8 315 | 8 827 | 901.4 | 945.3 | 5.7 | 5.6 | Актюбинская |
| Алматы | 10 126 | 10 878 | 678.6 | 716.3 | 7.2 | 6.8 | Алматинская |
| Атырау | 4 634 | 5 062 | 674.4 | 724.6 | 7.6 | 7.0 | Атырауская |
| Б.Қазақстан | 7 932 | 8 395 | 1156.7 | 1 215.4 | 7.6 | 7.1 | З-Казахстанская |
| Жамбыл | 8 212 | 8 733 | 676.5 | 715.6 | 8.9 | 8.2 | Жамбылская |
| Жетісу | 6 556 | 6 750 | 938.3 | 966.6 | 5.6 | 5.3 | Область Жетісу |
| Қарағанды | 22 101 | 20 330 | 1629.8 | 1 791.0 | 5.1 | 4.4 | Қарагандинская |
| Қостанай | 13 832 | 14 155 | 1658.6 | 1 703.1 | 5.0 | 4.8 | Қостанайская |
| Қызылорда | 4 947 | 5 425 | 597.1 | 647.5 | 7.7 | 7.9 | Қызылординская |
| Маңғыстау | 4 953 | 5 324 | 654.7 | 685.2 | 6.3 | 6.8 | Мангыстауская |
| Павлодар | 12 657 | 13 292 | 1674.8 | 1 761.8 | 5.9 | 5.6 | Павлодарская |
| С.Қазақстан | 10 459 | 10 976 | 1949.1 | 2 062.8 | 4.8 | 4.2 | С-Казахстанская |
| Түркістан | 9 434 | 10 008 | 448.4 | 469.7 | 9.3 | 8.1 | Туркестанская |
| Ұлытау | 0 | 2 481 | 0.0 | 1 120.1 | 0.0 | 3.7 | Область Ұлытау |
| Ш.Қазақстан | 13 495 | 13 996 | 1844.6 | 1 920.8 | 6.3 | 6.0 | В-Казахстанская |
| Астана қ.ә. | 13 736 | 15 244 | 1036.6 | 1 094.9 | 6.5 | 6.0 | г.а. Астана |
| Алматы қ.ә. | 29 439 | 31 866 | 1381.0 | 1 451.6 | 5.0 | 4.7 | г.а. Алматы |
| Шымкент қ.ә. | 7 215 | 7 696 | 612.9 | 637.5 | 7.9 | 7.7 | г.а.Шымкент |

68-кесте

Таблица 68

**ҚАТЕРЛІ ІСІКТЕРДЕН ӨЛІМ-ЖІТІМ
СМЕРТНОСТЬ ОТ ЗЛОКАЧЕСТВЕННЫХ НОВООБРАЗОВАНИЙ**

| Өңір | Қатерлі ісіктерден қайтыс болғандардың саны Число умерших от злокачественных новообразований | | | | Регион |
|------|---|------|---|------|--------|
| | абсолюттік саны абсолютные числа | | 100 000 адамға шаққанда на 100 000 человек населения | | |
| | 2022 | 2023 | 2022 | 2023 | |

| | | | | | |
|------------------------|--------|--------|-------|-------|----------------------|
| Қазақстан Республикасы | 13 037 | 12 958 | 66.4 | 65.1 | Республика Казахстан |
| Абай | 700 | 716 | 114.6 | 117.6 | Область Абай |
| Ақмола | 674 | 673 | 85.7 | 85.4 | Ақмолинская |
| Ақтөбе | 475 | 497 | 51.5 | 53.2 | Актюбинская |
| Алматы | 726 | 737 | 48.7 | 48.5 | Алматинская |
| Атырау | 354 | 352 | 51.5 | 50.4 | Атырауская |
| Б.Қазақстан | 602 | 592 | 87.8 | 85.7 | З-Казахстанская |
| Жамбыл | 734 | 713 | 60.5 | 58.4 | Жамбылская |
| Жетісу | 370 | 359 | 53.0 | 51.4 | Область Жетісу |
| Қарағанды | 1 122 | 903 | 82.7 | 79.6 | Қарағандинская |
| Қостанай | 686 | 674 | 82.3 | 81.1 | Қостанайская |
| Қызылорда | 379 | 427 | 45.7 | 51.0 | Қызылординская |
| Маңғыстау | 312 | 364 | 41.2 | 46.8 | Маңғыстауская |
| Павлодар | 753 | 746 | 99.6 | 98.9 | Павлодарская |
| С.Қазақстан | 501 | 458 | 93.4 | 86.1 | С-Казахстанская |
| Түркістан | 879 | 810 | 41.8 | 38.0 | Туркестанская |
| Ұлытау | 0 | 92 | 0.0 | 41.5 | Область Ұлытау |
| Ш.Қазақстан | 851 | 840 | 116.3 | 115.3 | В-Казахстанская |
| Астана қ.э. | 887 | 913 | 66.9 | 65.6 | г.а. Астана |
| Алматы қ.э. | 1 464 | 1 497 | 68.7 | 68.2 | г.а. Алматы |
| Шымкент қ.э. | 568 | 595 | 48.2 | 49.3 | г.а.Шымкент |

68-1-кесте

Таблица 68-1

**100 000 АДАМҒА ШАҚҚАНДАҒЫ СҮТ БЕЗІ МЕН ЖАТЫР МОЙЫН ҚАТЕРЛІ ІСІГІНЕН ӨЛІМ-ЖІТІМ
СМЕРТНОСТЬ НА 100 000 НАСЕЛЕНИЯ РАКА МОЛОЧНОЙ ЖЕЛЕЗЫ И ШЕЙКИ МАТКИ**

| Өңір | Сүт безі қатерлі ісігі Рак молочной железы | | Жатыр мойын қатерлі ісігі Рак шейки матки | | Регион |
|------------------------|---|------|--|------|----------------------|
| | 2022 | 2023 | 2022 | 2023 | |
| Қазақстан Республикасы | 5.4 | 5.3 | 3.1 | 2.6 | Республика Казахстан |
| Абай | 10.1 | 6.7 | 2.9 | 3.9 | Область Абай |
| Ақмола | 6.5 | 5.5 | 4.2 | 4.6 | Ақмолинская |
| Ақтөбе | 4.4 | 3.4 | 2.2 | 2.1 | Актюбинская |
| Алматы | 4.4 | 4.6 | 3.6 | 2.5 | Алматинская |
| Атырау | 3.6 | 3.6 | 3.3 | 3.0 | Атырауская |
| Б.Қазақстан | 5.7 | 6.2 | 4.1 | 3.9 | З-Казахстанская |
| Жамбыл | 5.5 | 4.8 | 3.1 | 1.7 | Жамбылская |
| Жетісу | 4.0 | 3.7 | 3.7 | 2.7 | Область Жетісу |
| Қарағанды | 5.4 | 5.6 | 3.2 | 3.3 | Қарағандинская |
| Қостанай | 7.0 | 6.1 | 3.2 | 2.5 | Қостанайская |
| Қызылорда | 4.3 | 4.3 | 1.7 | 2.4 | Қызылординская |
| Маңғыстау | 2.6 | 4.0 | 2.8 | 2.4 | Маңғыстауская |
| Павлодар | 7.1 | 8.2 | 3.8 | 2.4 | Павлодарская |
| С.Қазақстан | 7.1 | 5.6 | 2.0 | 3.0 | С-Казахстанская |
| Түркістан | 3.6 | 2.3 | 2.3 | 2.3 | Туркестанская |
| Ұлытау | 0.0 | 3.2 | 0.0 | 2.3 | Область Ұлытау |
| Ш.Қазақстан | 8.1 | 9.6 | 3.3 | 3.7 | В-Казахстанская |
| Астана қ.э. | 6.2 | 6.5 | 2.9 | 1.9 | г.а. Астана |
| Алматы қ.э. | 6.5 | 7.8 | 3.4 | 2.0 | г.а. Алматы |
| Шымкент қ.э. | 3.9 | 4.7 | 2.9 | 1.9 | г.а.Шымкент |

I-II САТЫСЫНДА АНЫҚТАЛҒАН СҮТ БЕЗІ МЕН ЖАТЫР МОЙЫН ҚАТЕРЛІ ІСІГІ (%)
УДЕЛЬНЫЙ ВЕС I-II СТАДИЙ РАКА МОЛОЧНОЙ ЖЕЛЕЗЫ И ШЕЙКИ МАТКИ (%)

| Өңір | Сүт безі қатерлі ісігі Рак молочной железы | | Жатыр мойын қатерлі ісігі Рак шейки матки | | Регион |
|------------------------|---|------|--|------|----------------------|
| | 2022 | 2023 | 2022 | 2023 | |
| Қазақстан Республикасы | 86.2 | 88.4 | 88.1 | 84.1 | Республика Казахстан |
| Абай | 83.5 | 88.5 | 83.8 | 70.4 | Область Абай |
| Ақмола | 72.7 | 82.4 | 76.2 | 68.9 | Ақмолинская |
| Ақтөбе | 84.1 | 92.4 | 85.5 | 89.1 | Актюбинская |
| Алматы | 80.6 | 89.0 | 91.0 | 88.5 | Алматинская |
| Атырау | 92.9 | 94.2 | 100.0 | 98.6 | Атырауская |
| Б.Қазақстан | 90.1 | 91.8 | 85.7 | 77.4 | З-Казахстанская |
| Жамбыл | 87.6 | 87.6 | 92.9 | 90.9 | Жамбылская |
| Жетісу | 84.3 | 86.2 | 82.9 | 93.5 | Область Жетісу |
| Қарағанды | 82.4 | 79.8 | 77.2 | 62.0 | Қарағандинская |
| Қостанай | 80.8 | 81.1 | 84.3 | 72.7 | Қостанайская |
| Қызылорда | 93.3 | 92.3 | 95.7 | 92.4 | Қызылординская |
| Маңғыстау | 86.4 | 88.4 | 94.0 | 90.0 | Маңғыстауская |
| Павлодар | 91.7 | 92.1 | 81.3 | 83.6 | Павлодарская |
| С.Қазақстан | 84.5 | 91.6 | 90.9 | 86.5 | С-Казахстанская |
| Түркістан | 86.0 | 90.9 | 91.3 | 88.7 | Туркестанская |
| Ұлытау | 0.0 | 90.5 | 0.0 | 79.6 | Область Ұлытау |
| Ш.Қазақстан | 88.3 | 86.6 | 93.0 | 89.2 | В-Казахстанская |
| Астана қ.ә. | 90.3 | 91.3 | 91.7 | 83.9 | г.а. Астана |
| Алматы қ.ә. | 89.7 | 89.0 | 89.8 | 90.1 | г.а. Алматы |
| Шымкент қ.ә. | 90.2 | 92.0 | 90.4 | 87.8 | г.а.Шымкент |

XII

**ПСИХИКАЛЫҚ БҰЗЫЛУЛАР ЖӘНЕ
МІНЕЗ-ҚҰЛЫҚТЫҢ БҰЗЫЛУЛАРЫ.
ПСИХОБЕЛСЕНДІ ЗАТТАРДЫ ҚОЛДАНУМЕН
БАЙЛАНЫСТЫ ПСИХИКАЛЫҚ БҰЗЫЛУЛАР
ЖӘНЕ МІНЕЗ-ҚҰЛЫҚТЫҢ БҰЗЫЛУЛАРЫ**

**ПСИХИЧЕСКИЕ РАССТРОЙСТВА И
РАССТРОЙСТВА ПОВЕДЕНИЯ.
ПСИХИЧЕСКИЕ РАССТРОЙСТВА И
РАССТРОЙСТВА ПОВЕДЕНИЯ.
СВЯЗАННЫЕ С УПОТРЕБЛЕНИЕМ
ПСИХОАКТИВНЫХ ВЕЩЕСТВ**

**ХАЛЫҚТЫ ПСИХИАТРИЯЛЫҚ КӨМЕКПЕН ҚАМТУ
ОБЕСПЕЧЕННОСТЬ НАСЕЛЕНИЯ ПСИХИАТРИЧЕСКОЙ ПОМОЩЬЮ**

| Өңір | психиатриялық кабинеттер саны количество психиатрических кабинетов | | абсолюттік саны абсолютные числа | | | | 10 000 адамға шаққанда на 10 000 человек населения | | | | Регион |
|------------------------|---|------|-------------------------------------|------|--|-------|---|------|--|------|----------------------|
| | | | психиатрлар психиатры | | психиатриялық төсек-орындар психиатрические койки | | психиатрлар психиатры | | психиатриялық төсек-орындар психиатрические койки | | |
| | 2022 | 2023 | 2022 | 2023 | 2022 | 2023 | 2022 | 2023 | 2022 | 2023 | |
| Қазақстан Республикасы | 249 | 247 | 731 | 951 | 6 683 | 6 806 | 0.4 | 0.5 | 3.4 | 3.4 | Республика Казахстан |
| Абай | 11 | 12 | 5 | 48 | 0 | 430 | 0.1 | 0.8 | 0.0 | 7.1 | Область Абай |
| Ақмола | 12 | 12 | 35 | 38 | 392 | 407 | 0.4 | 0.5 | 5.0 | 5.2 | Акмолинская |
| Ақтөбе | 18 | 14 | 38 | 49 | 260 | 280 | 0.4 | 0.5 | 2.8 | 3 | Актюбинская |
| Алматы | 12 | 13 | 63 | 62 | 1 230 | 1 175 | 0.4 | 0.4 | 8.3 | 7.7 | Алматинская |
| Атырау | 9 | 8 | 19 | 22 | 145 | 140 | 0.3 | 0.3 | 2.1 | 2 | Атырауская |
| Б.Қазақстан | 20 | 15 | 29 | 29 | 245 | 225 | 0.4 | 0.4 | 3.6 | 3.2 | 3-Казахстанская |
| Жамбыл | 16 | 22 | 21 | 29 | 330 | 370 | 0.2 | 0.2 | 2.7 | 3 | Жамбылская |
| Жетісу | 9 | 11 | 0 | 19 | 0 | 145 | 0.0 | 0.3 | 0.0 | 2.1 | Область Жетісу |
| Қарағанды | 13 | 14 | 79 | 101 | 520 | 453 | 0.7 | 0.9 | 4.6 | 4 | Қарагандинская |
| Қостанай | 24 | 27 | 33 | 44 | 420 | 420 | 0.4 | 0.5 | 5.0 | 5.1 | Қостанайская |
| Қызылорда | 15 | 16 | 40 | 41 | 370 | 410 | 0.5 | 0.5 | 4.5 | 4.9 | Қызылординская |
| Маңғыстау | 16 | 16 | 21 | 22 | 180 | 180 | 0.3 | 0.3 | 2.4 | 2.3 | Маңғыстауская |
| Павлодар | 9 | 10 | 41 | 56 | 360 | 405 | 0.5 | 0.7 | 4.8 | 5.4 | Павлодарская |
| С.Қазақстан | 14 | 14 | 28 | 28 | 130 | 150 | 0.5 | 0.5 | 2.4 | 2.8 | С-Казахстанская |
| Түркістан | 18 | 17 | 47 | 58 | 510 | 545 | 0.2 | 0.3 | 2.4 | 2.5 | Туркестанская |
| Ұлытау | 2 | 1 | 3 | 6 | 0 | 90 | 0.1 | 0.3 | 0.0 | 4.1 | Область Ұлытау |
| Ш.Қазақстан | 12 | 12 | 72 | 50 | 820 | 375 | 1.0 | 0.7 | 11.2 | 5.2 | В-Казахстанская |
| Астана қ.э. | 0 | 1 | 32 | 71 | 250 | 220 | 0.2 | 0.5 | 1.9 | 1.5 | г.а. Астана |
| Алматы қ.э. | 2 | 1 | 95 | 143 | 341 | 185 | 0.5 | 0.6 | 1.6 | 0.8 | г.а. Алматы |
| Шымкент қ.э. | 17 | 11 | 30 | 35 | 180 | 201 | 0.3 | 0.3 | 1.5 | 1.6 | г.а.Шымкент |

**ХАЛЫҚТЫ НАРКОЛОГИЯЛЫҚ КӨМЕКПЕН ҚАМТУ
ОБЕСПЕЧЕННОСТЬ НАСЕЛЕНИЯ НАРКОЛОГИЧЕСКОЙ ПОМОЩЬЮ**

| Өңір | наркологиялық кабинеттер саны количество наркологических кабинетов | | абсолюттік саны абсолютные числа | | | | 10 000 адамға шаққанда на 10 000 человек населения | | | | Регион |
|------------------------|---|------|-------------------------------------|------|--|-------|---|------|--|------|----------------------|
| | | | наркологтар наркологи | | наркологиялық төсек-орындар наркологические койки | | наркологтар наркологи | | наркологиялық төсек-орындар наркологические койки | | |
| | 2022 | 2023 | 2022 | 2023 | 2022 | 2023 | 2022 | 2023 | 2022 | 2023 | |
| Қазақстан Республикасы | 178 | 173 | 427 | 518 | 3 674 | 3 632 | 0.2 | 0.3 | 1.9 | 1.8 | Республика Казахстан |
| Абай | 8 | 8 | 7 | 33 | 0 | 190 | 0.1 | 0.5 | 0.0 | 3.1 | Область Абай |
| Ақмола | 14 | 14 | 16 | 18 | 210 | 205 | 0.2 | 0.2 | 2.7 | 2.6 | Акмолинская |
| Ақтөбе | 16 | 13 | 31 | 43 | 202 | 202 | 0.3 | 0.5 | 2.2 | 2.2 | Актюбинская |
| Алматы | 6 | 6 | 26 | 18 | 260 | 140 | 0.2 | 0.1 | 1.8 | 0.9 | Алматинская |
| Атырау | 8 | 8 | 17 | 17 | 85 | 80 | 0.2 | 0.2 | 1.2 | 1.1 | Атырауская |
| Б.Қазақстан | 12 | 12 | 15 | 22 | 135 | 125 | 0.2 | 0.3 | 2.0 | 1.8 | 3-Казахстанская |
| Жамбыл | 16 | 14 | 17 | 18 | 180 | 190 | 0.1 | 0.1 | 1.5 | 1.6 | Жамбылская |
| Жетісу | 7 | 8 | 0 | 11 | 2 | 120 | 0.0 | 0.2 | 0.0 | 1.7 | Область Жетісу |
| Қарағанды | 13 | 11 | 44 | 43 | 342 | 322 | 0.4 | 0.4 | 3.0 | 2.8 | Қарагандинская |
| Қостанай | 0 | 0 | 20 | 29 | 252 | 252 | 0.2 | 0.3 | 3.0 | 3 | Қостанайская |
| Қызылорда | 10 | 10 | 21 | 21 | 190 | 190 | 0.3 | 0.2 | 2.3 | 2.3 | Қызылординская |
| Маңғыстау | 7 | 7 | 9 | 8 | 90 | 90 | 0.1 | 0.1 | 1.2 | 1.1 | Маңғыстауская |

| | | | | | | | | | | | |
|--------------|----|----|----|----|-----|-----|-----|-----|-----|-----|-----------------|
| Павлодар | 8 | 10 | 26 | 35 | 250 | 215 | 0.3 | 0.5 | 3.3 | 2.9 | Павлодарская |
| С.Қазақстан | 13 | 13 | 4 | 9 | 230 | 230 | 0.1 | 0.2 | 4.3 | 4.3 | С-Казахстанская |
| Түркістан | 16 | 16 | 25 | 25 | 130 | 140 | 0.1 | 0.1 | 0.6 | 0.7 | Туркестанская |
| Ұлытау | 1 | 3 | 0 | 4 | 0 | 15 | 0.0 | 0.2 | 0.0 | 0.7 | Область Ұлытау |
| Ш.Қазақстан | 11 | 13 | 52 | 30 | 320 | 130 | 0.7 | 0.4 | 4.4 | 1.8 | В-Казахстанская |
| Астана қ.э. | 0 | 0 | 19 | 19 | 175 | 175 | 0.1 | 0.1 | 1.4 | 1.2 | г.а. Астана |
| Алматы қ.э. | 0 | 0 | 40 | 63 | 387 | 387 | 0.2 | 0.3 | 1.8 | 1.7 | г.а. Алматы |
| Шымкент қ.э. | 12 | 7 | 38 | 52 | 234 | 234 | 0.3 | 0.4 | 2.0 | 1.9 | г.а.Шымкент |

70-кесте

Таблица 70

**ӨМІРІНДЕ АЛҒАШ ТІРКЕЛГЕН ПСИХИКАЛЫҚ БҰЗЫЛУЛАР ЖӘНЕ МІНЕЗ-ҚҰЛЫҚТЫҢ
БҰЗЫЛУЛАРЫМЕН СЫРҚАТТАНУШЫЛЫҚ
ЗАБОЛЕВАЕМОСТЬ ПСИХИЧЕСКИМИ РАССТРОЙСТВАМИ И РАССТРОЙСТВАМИ ПОВЕДЕНИЯ.
С ВПЕРВЫЕ В ЖИЗНИ УСТАНОВЛЕННЫМ ДИАГНОЗОМ**

Барлық ведомстволар

Все ведомства

| Өңір | абсолюттік саны абсолютные числа | | 100 000 адамға шаққанда на 100 000 человек населения | | Регион |
|------------------------|-------------------------------------|--------|---|-------|----------------------|
| | 2022 | 2023 | 2022 | 2023 | |
| Қазақстан Республикасы | 11 468 | 13 052 | 58.4 | 65.6 | Республика Казахстан |
| Абай | 0 | 532 | 0.0 | 87.4 | Область Абай |
| Ақмола | 430 | 552 | 54.6 | 70 | Акмолинская |
| Ақтөбе | 518 | 563 | 56.2 | 60.3 | Актюбинская |
| Алматы | 601 | 1 049 | 40.3 | 69.1 | Алматинская |
| Атырау | 243 | 395 | 35.4 | 56.5 | Атырауская |
| Б.Қазақстан | 263 | 278 | 38.4 | 40.2 | З-Казахстанская |
| Жамбыл | 489 | 558 | 40.3 | 45.7 | Жамбылская |
| Жетісу | 0 | 213 | 0.0 | 30.5 | Область Жетісу |
| Қарағанды | 1 487 | 933 | 131.0 | 82.2 | Қарағандинская |
| Қостанай | 730 | 765 | 87.5 | 92 | Қостанайская |
| Қызылорда | 553 | 649 | 66.8 | 77.5 | Қызылординская |
| Маңғыстау | 316 | 365 | 41.8 | 47 | Маңғыстауская |
| Павлодар | 638 | 622 | 84.4 | 82.4 | Павлодарская |
| С.Қазақстан | 356 | 492 | 66.3 | 92.5 | С-Казахстанская |
| Түркістан | 983 | 928 | 46.7 | 43.6 | Туркестанская |
| Ұлытау | 0 | 148 | 0.0 | 66.8 | Область Ұлытау |
| Ш.Қазақстан | 1 164 | 798 | 159.1 | 109.5 | В-Казахстанская |
| Астана қ.э. | 1 127 | 1 839 | 85.0 | 132.1 | г.а. Астана |
| Алматы қ.э. | 934 | 870 | 43.8 | 39.6 | г.а. Алматы |
| Шымкент қ.э. | 636 | 503 | 54.0 | 41.7 | г.а.Шымкент |

70-кесте (жалғасы)

Таблица 70 (продолжение)

**ӨМІРІНДЕ АЛҒАШ ТІРКЕЛГЕН ПСИХИКАЛЫҚ БҰЗЫЛУЛАР ЖӘНЕ МІНЕЗ-ҚҰЛЫҚТЫҢ
БҰЗЫЛУЛАРЫМЕН СЫРҚАТТАНУШЫЛЫҚ
ЗАБОЛЕВАЕМОСТЬ ПСИХИЧЕСКИМИ РАССТРОЙСТВАМИ И РАССТРОЙСТВАМИ ПОВЕДЕНИЯ.
С ВПЕРВЫЕ В ЖИЗНИ УСТАНОВЛЕННЫМ ДИАГНОЗОМ**

Барлық ведомстволар

Все ведомства

| Өңір | оның ішінде в том числе | | | | | | | | Регион |
|------|--|------|---|------|---|------|---|------|--------|
| | Шизофрения, шизофрения тәрізді сандырақтық бұзылулар шизофрения, шизотипические бредовые расстройства | | | | ақыл кемістігі умственная отсталость | | | | |
| | абсолюттік саны абсолютные числа | | 100 000 адамға шаққанда на 100 000 человек населения | | абсолюттік саны абсолютные числа | | 100 000 адамға шаққанда на 100 000 человек населения | | |
| | 2022 | 2023 | 2022 | 2023 | 2022 | 2023 | 2022 | 2023 | |

| | | | | | | | | | |
|------------------------|-------|-------|------|------|-------|-------|------|------|----------------------|
| Қазақстан Республикасы | 1 240 | 1 547 | 6.3 | 7.8 | 2 355 | 2 507 | 12.0 | 12.6 | Республика Казахстан |
| Абай | 0 | 64 | 0.0 | 10.5 | 0 | 196 | 0.0 | 32.2 | Область Абай |
| Ақмола | 47 | 56 | 6.0 | 7.1 | 99 | 106 | 12.6 | 13.5 | Ақмолинская |
| Ақтөбе | 107 | 93 | 11.6 | 10 | 148 | 149 | 16.0 | 16 | Актюбинская |
| Алматы | 94 | 395 | 4.3 | 26 | 204 | 271 | 9.3 | 17.8 | Алматинская |
| Атырау | 33 | 36 | 4.8 | 5.2 | 57 | 98 | 8.3 | 14 | Атырауская |
| Б.Қазақстан | 30 | 36 | 4.4 | 5.2 | 98 | 102 | 14.3 | 14.8 | З-Казахстанская |
| Жамбыл | 66 | 55 | 5.4 | 4.5 | 184 | 175 | 15.2 | 14.3 | Жамбылская |
| Жетісу | 0 | 28 | 0.0 | 4 | 0 | 61 | 0.0 | 8.7 | Область Жетісу |
| Қарағанды | 91 | 69 | 6.7 | 6.1 | 165 | 69 | 12.2 | 6.1 | Қарагандинская |
| Қостанай | 75 | 73 | 9.0 | 8.8 | 87 | 77 | 10.4 | 9.3 | Қостанайская |
| Қызылорда | 49 | 45 | 5.9 | 5.4 | 100 | 132 | 12.1 | 15.8 | Қызылординская |
| Маңғыстау | 30 | 31 | 4.0 | 4 | 42 | 47 | 5.6 | 6 | Маңғыстауская |
| Павлодар | 90 | 76 | 11.9 | 10.1 | 137 | 111 | 18.1 | 14.7 | Павлодарская |
| С.Қазақстан | 43 | 43 | 8.0 | 8.1 | 44 | 48 | 8.2 | 9 | С-Казахстанская |
| Түркістан | 89 | 89 | 4.2 | 4.2 | 78 | 122 | 3.7 | 5.7 | Туркестанская |
| Ұлытау | 0 | 9 | 0.0 | 4.1 | 0 | 20 | 0.0 | 9 | Область Ұлытау |
| Ш.Қазақстан | 91 | 62 | 6.8 | 8.5 | 325 | 130 | 24.2 | 17.8 | В-Казахстанская |
| Астана қ.э. | 124 | 128 | 9.4 | 9.2 | 239 | 307 | 18.0 | 22 | г.а. Астана |
| Алматы қ.э. | 133 | 104 | 6.2 | 4.7 | 309 | 252 | 14.5 | 11.5 | г.а. Алматы |
| Шымкент қ.э. | 48 | 55 | 4.1 | 4.6 | 39 | 34 | 3.3 | 2.8 | г.а.Шымкент |

70-кесте (жалғасы)

Таблица 70 (продолжение)

**ӨМІРІНДЕ АЛҒАШ ТІРКЕЛГЕН ПСИХИКАЛЫҚ БУЗЫЛУЛАР ЖӘНЕ МІНЕЗ-ҚҰЛЫҚТЫҢ
БУЗЫЛУЛАРЫМЕН СЫРҚАТТАНУШЫЛЫҚ
ЗАБОЛЕВАЕМОСТЬ ПСИХИЧЕСКИМИ РАССТРОЙСТВАМИ И РАССТРОЙСТВАМИ ПОВЕДЕНИЯ
С ВПЕРВЫЕ В ЖИЗНИ УСТАНОВЛЕННЫМ ДИАГНОЗОМ**

Барлық ведомстволар

Все ведомства

| Өңір | қала халқы городское население | | | | ауыл халқы сельское население | | | | Регион |
|------------------------|-------------------------------------|-------|---|-------|-------------------------------------|-------|---|------|----------------------|
| | абсолюттік саны абсолютные числа | | 100 000 адамға шаққанда на 100 000 человек населения | | абсолюттік саны абсолютные числа | | 100 000 адамға шаққанда на 100 000 человек населения | | |
| | 2022 | 2023 | 2022 | 2023 | 2022 | 2023 | 2022 | 2023 | |
| Қазақстан Республикасы | 8 149 | 8 998 | 67.3 | 73 | 3 319 | 4 054 | 27.4 | 53.6 | Республика Казахстан |
| Абай | 0 | 416 | 0.0 | 111.9 | 0 | 116 | 0.0 | 48.9 | Область Абай |
| Ақмола | 291 | 356 | 66.1 | 80.2 | 139 | 196 | 31.6 | 57 | Ақмолинская |
| Ақтөбе | 434 | 474 | 63.2 | 67.9 | 84 | 89 | 12.2 | 37.8 | Актюбинская |
| Алматы | 232 | 100 | 95.7 | 40.7 | 369 | 949 | 152.2 | 74.5 | Алматинская |
| Атырау | 173 | 288 | 45.6 | 74.6 | 70 | 107 | 18.5 | 34.3 | Атырауская |
| Б.Қазақстан | 156 | 170 | 40.6 | 43.7 | 107 | 108 | 27.8 | 35.8 | З-Казахстанская |
| Жамбыл | 248 | 315 | 47.3 | 59.5 | 241 | 243 | 46.0 | 35.1 | Жамбылская |
| Жетісу | 0 | 131 | 0.0 | 42.1 | 0 | 82 | 0.0 | 21.2 | Область Жетісу |
| Қарағанды | 1272 | 843 | 138.1 | 91.2 | 215 | 90 | 23.3 | 42.7 | Қарагандинская |
| Қостанай | 491 | 535 | 95.5 | 103.6 | 239 | 230 | 46.5 | 73.1 | Қостанайская |
| Қызылорда | 364 | 403 | 93.7 | 102.5 | 189 | 246 | 48.7 | 58 | Қызылординская |
| Маңғыстау | 218 | 237 | 63.8 | 67.3 | 98 | 128 | 28.7 | 30.2 | Маңғыстауская |
| Павлодар | 490 | 478 | 91.9 | 89.7 | 148 | 144 | 27.8 | 65 | Павлодарская |
| С.Қазақстан | 160 | 293 | 61.8 | 113.1 | 196 | 199 | 75.7 | 72.9 | С-Казахстанская |
| Түркістан | 0 | 0 | 0.0 | 0 | 983 | 928 | 191.3 | 57.7 | Туркестанская |
| Ұлытау | 0 | 114 | 0.0 | 65 | 0 | 34 | 0.0 | 73.6 | Область Ұлытау |
| Ш.Қазақстан | 923 | 633 | 191.0 | 130.9 | 241 | 165 | 49.9 | 67.3 | В-Казахстанская |

| | | | | | | | | | |
|--------------|------|------|------|-------|---|---|-----|-----|-------------|
| Астана қ.э. | 1127 | 1839 | 85.0 | 132.1 | 0 | 0 | 0.0 | 0.0 | г.а. Астана |
| Алматы қ.э. | 934 | 870 | 43.8 | 39.6 | 0 | 0 | 0.0 | 0.0 | г.а. Алматы |
| Шымкент қ.э. | 636 | 503 | 54.0 | 41.7 | 0 | 0 | 0.0 | 0.0 | г.а.Шымкент |

71-кесте

Таблица 71

**ЖЫЛДЫҢ СОҢЫНДА ПСИХИКАЛЫҚ БҰЗЫЛУЛАР ЖӘНЕ МІНЕЗ-ҚҰЛЫҚТЫҢ БҰЗЫЛУЛАРЫМЕН
ДИСПАНСЕРЛІК ЖӘНЕ КОНСУЛЬТАЦИЯЛЫҚ БАҚЫЛАУДА ТҮРҒАН СЫРҚАТТАР КОНТИНГЕНТІ
КОНТИНГЕНТ БОЛЬНЫХ ПСИХИЧЕСКИМИ РАССТРОЙСТВАМИ И РАССТРОЙСТВАМИ ПОВЕДЕНИЯ.
СОСТОЯЩИХ НА ДИСПАНСЕРНОМ НАБЛЮДЕНИИ НА КОНЕЦ ГОДА**

ДСМ жүйесі

Система МЗ

| Өңір | БАРЛЫҒЫ ВСЕГО | | | | 100 000 адамға шаққанда на 100 000 человек населения | | Регион |
|------------------------|-------------------------------------|---------|--------|--------|---|--|--------|
| | абсолюттік саны абсолютные числа | | | | | | |
| | 2022 | 2023 | 2022 | 2023 | | | |
| Қазақстан Республикасы | 193 277 | 198 433 | 984.4 | 990.5 | Республика Казахстан | | |
| Абай | 0 | 7 811 | 0.0 | 1285.5 | Область Абай | | |
| Ақмола | 8 760 | 8 844 | 1113.3 | 1122.2 | Ақмолинская | | |
| Ақтөбе | 8 344 | 8 536 | 904.5 | 909.6 | Актюбинская | | |
| Алматы | 18 183 | 11 431 | 1218.5 | 746.5 | Алматинская | | |
| Атырау | 5 573 | 5 779 | 811.0 | 820.8 | Атырауская | | |
| Б.Қазақстан | 5 727 | 5 884 | 835.2 | 848.7 | З-Казахстанская | | |
| Жамбыл | 9 199 | 9 365 | 757.8 | 766 | Жамбылская | | |
| Жетісу | 0 | 7 554 | 0.0 | 1082.1 | Область Жетісу | | |
| Қарағанды | 21 062 | 18 363 | 1855.8 | 1617.3 | Қарағандинская | | |
| Қостанай | 12 421 | 12 631 | 1489.4 | 1521.6 | Қостанайская | | |
| Қызылорда | 9 939 | 10 046 | 1199.7 | 1193.3 | Қызылординская | | |
| Маңғыстау | 6 320 | 6 516 | 835.4 | 828.2 | Маңғыстауская | | |
| Павлодар | 9 369 | 9 598 | 1239.7 | 1273.1 | Павлодарская | | |
| С.Қазақстан | 7 225 | 7 477 | 1346.4 | 1410.5 | С-Казахстанская | | |
| Түркістан | 22 083 | 22 318 | 1049.6 | 1041.8 | Туркестанская | | |
| Ұлытау | 0 | 2 569 | 0.0 | 1159.3 | Область Ұлытау | | |
| Ш.Қазақстан | 17 439 | 9 966 | 2383.7 | 1370.7 | В-Казахстанская | | |
| Астана қ.э. | 8 251 | 9 866 | 622.7 | 689.9 | г.а. Астана | | |
| Алматы қ.э. | 11 283 | 11 784 | 529.3 | 528.7 | г.а. Алматы | | |
| Шымкент қ.э. | 12 099 | 12 095 | 1027.8 | 989.7 | г.а.Шымкент | | |

71-кесте (жалғасы)

Таблица 71 (продолжение)

**ЖЫЛДЫҢ СОҢЫНДА ПСИХИКАЛЫҚ БҰЗЫЛУЛАР ЖӘНЕ МІНЕЗ-ҚҰЛЫҚТЫҢ БҰЗЫЛУЛАРЫМЕН
ДИСПАНСЕРЛІК ЖӘНЕ КОНСУЛЬТАЦИЯЛЫҚ БАҚЫЛАУДА ТҮРҒАН СЫРҚАТТАР КОНТИНГЕНТІ
КОНТИНГЕНТ БОЛЬНЫХ ПСИХИЧЕСКИМИ РАССТРОЙСТВАМИ И РАССТРОЙСТВАМИ ПОВЕДЕНИЯ.
СОСТОЯЩИХ НА ДИСПАНСЕРНОМ НАБЛЮДЕНИИ НА КОНЕЦ ГОДА**

ДСМ жүйесі

Система МЗ

| Өңір | оның ішінде в том числе | | | | | | | | Регион |
|------------------------|--|--------|---|-------|---|--------|---|-------|----------------------|
| | Шизофрения. шизофрения тәрізді сандырақтық бұзылулар шизофрения. шизотипические бредовые расстройства | | | | ақыл кемістігі умственная отсталость | | | | |
| | абсолюттік саны абсолютные числа | | 100 000 адамға шаққанда на 100 000 человек населения | | абсолюттік саны абсолютные числа | | 100 000 адамға шаққанда на 100 000 человек населения | | |
| | 2022 | 2023 | 2022 | 2023 | 2022 | 2023 | 2022 | 2023 | |
| Қазақстан Республикасы | 44 365 | 44 614 | 225.9 | 222.7 | 74 708 | 76 111 | 380.5 | 379.9 | Республика Казахстан |
| Абай | 0 | 1 728 | 0.0 | 284.4 | 0 | 4 358 | 0.0 | 717.2 | Область Абай |
| Ақмола | 1 830 | 1 804 | 232.6 | 228.9 | 3 999 | 3 945 | 508.2 | 500.6 | Ақмолинская |
| Ақтөбе | 2 136 | 2 158 | 231.6 | 230 | 3 876 | 3 934 | 420.2 | 419.2 | Актюбинская |

| | | | | | | | | | |
|--------------|-------|-------|-------|-------|-------|-------|--------|-------|-----------------|
| Алматы | 3 924 | 2 639 | 263.0 | 172.3 | 9 073 | 5 567 | 608.0 | 363.6 | Алматинская |
| Атырау | 1 171 | 1 168 | 170.4 | 165.9 | 3 100 | 3 172 | 451.1 | 450.5 | Атырауская |
| Б.Қазақстан | 1 736 | 1 731 | 253.2 | 249.7 | 2 868 | 2 947 | 418.2 | 425.1 | З-Казахстанская |
| Жамбыл | 2 785 | 2 717 | 229.4 | 222.2 | 4 400 | 4 475 | 362.5 | 366 | Жамбылская |
| Жетісу | 0 | 1 586 | 0.0 | 227.2 | 0 | 3 748 | 0.0 | 536.9 | Область Жетісу |
| Қарағанды | 3 836 | 3 219 | 338.0 | 283.5 | 7 227 | 6 279 | 636.8 | 553 | Қарағандинская |
| Қостанай | 2 991 | 2 972 | 358.6 | 358 | 4 481 | 4 469 | 537.3 | 538.4 | Қостанайская |
| Қызылорда | 1 802 | 1 786 | 217.5 | 212.1 | 4 374 | 4 445 | 528.0 | 528 | Қызылординская |
| Маңғыстау | 1 300 | 1 310 | 171.8 | 166.5 | 2 597 | 2 623 | 343.3 | 333.4 | Маңғыстауская |
| Павлодар | 3 027 | 2 996 | 400.5 | 397.4 | 3 546 | 3 570 | 469.2 | 473.5 | Павлодарская |
| С.Қазақстан | 1 997 | 1 978 | 372.2 | 373.1 | 2 332 | 2 331 | 434.6 | 439.7 | С-Казахстанская |
| Түркістан | 3 368 | 3 411 | 160.1 | 159.2 | 5 644 | 5 900 | 268.3 | 275.4 | Түркістанская |
| Ұлытау | 0 | 561 | 0.0 | 253.2 | 0 | 895 | 0.0 | 403.9 | Область Ұлытау |
| Ш.Қазақстан | 4 232 | 2 502 | 578.5 | 344.1 | 8 380 | 4 071 | 1145.4 | 559.9 | В-Казахстанская |
| Астана қ.э. | 2 108 | 2 206 | 159.1 | 154.3 | 2 768 | 3 086 | 208.9 | 215.8 | г.а. Астана |
| Алматы қ.э. | 4 163 | 4 161 | 195.3 | 186.7 | 4 081 | 4 280 | 191.4 | 192 | г.а. Алматы |
| Шымкент қ.э. | 1 959 | 1 981 | 166.4 | 162.1 | 1 962 | 2 016 | 166.7 | 165 | г.а.Шымкент |

72-кесте

Таблица 72

**ПСИХИКАЛЫҚ БУЗЫЛУЛАР ЖӘНЕ МІНЕЗ-ҚҰЛЫҚТЫҢ БУЗЫЛУЛАРЫМЕН АУРУҒА
ШАЛДЫҚҚАНДАРДЫ СТАЦИОНАРҒА ЖАТҚЫЗУ
ГОСПИТАЛИЗАЦИЯ БОЛЬНЫХ С ПСИХИЧЕСКИМИ РАССТРОЙСТВАМИ
И РАССТРОЙСТВАМИ ПОВЕДЕНИЯ В БОЛЬНИЧНЫЕ ОРГАНИЗАЦИИ**

ДСМ жүйесі

Система МЗ

| Өңір | Стационарға түскендерді диспансерлік және консультациялық бақылауда тұрған 100 психикалық сырқаттарға шаққанда Число госпитализированных на 100 психически больных, состоящих на диспансерном и консультативном наблюдении | | Регион |
|------------------------|---|------|----------------------|
| | 2022 | 2023 | |
| Қазақстан Республикасы | 23.8 | 22.4 | Республика Казахстан |
| Абай | 0.0 | 21.2 | Область Абай |
| Ақмола | 17.8 | 17.4 | Ақмолинская |
| Ақтөбе | 19.7 | 24.0 | Актюбинская |
| Алматы | 26.8 | 22.2 | Алматинская |
| Атырау | 15.1 | 16.3 | Атырауская |
| Б.Қазақстан | 24.1 | 28.5 | З-Казахстанская |
| Жамбыл | 28.0 | 33.2 | Жамбылская |
| Жетісу | 0.0 | 13.3 | Область Жетісу |
| Қарағанды | 24.4 | 23.1 | Қарағандинская |
| Қостанай | 22.5 | 23.8 | Қостанайская |
| Қызылорда | 25.6 | 29.2 | Қызылординская |
| Маңғыстау | 15.8 | 14.7 | Маңғыстауская |
| Павлодар | 23.0 | 31.0 | Павлодарская |
| С.Қазақстан | 13.1 | 13.7 | С-Казахстанская |
| Түркістан | 18.6 | 18.0 | Түркістанская |
| Ұлытау | 0.0 | 28.1 | Область Ұлытау |
| Ш.Қазақстан | 21.0 | 22.4 | В-Казахстанская |
| Астана қ.э. | 29.7 | 29.3 | г.а. Астана |
| Алматы қ.э. | 53.0 | 23.5 | г.а. Алматы |
| Шымкент қ.э. | 20.7 | 16.9 | г.а.Шымкент |

**ПСИХОБЕЛСЕНДІ ЗАТТАРДЫ ҚОЛДАНУМЕН БАЙЛАНЫСТЫ ПСИХИКАЛЫҚ БУЗЫЛУЛАР ЖӘНЕ МІНЕЗ-ҚҰЛЫҚТЫҢ БУЗЫЛУЛАРЫМЕН СЫРҚАТТАНУШЫЛЫҚ
ЗАБОЛЕВАЕМОСТЬ ПСИХИЧЕСКИМИ РАССТРОЙСТВАМИ И РАССТРОЙСТВАМИ ПОВЕДЕНИЯ.
СВЯЗАННЫЕ С УПОТРЕБЛЕНИЕМ ПСИХОАКТИВНЫХ ВЕЩЕСТВ**

Барлық ведомстволар

Все ведомства

| Өңір | БАРЛЫҒЫ ВСЕГО | | | | оның ішінде алкогольді қолдану нәтижесінде в том числе в результате употребления алкоголя | | | | Регион |
|------------------------|-------------------------------------|--------|---|-------|---|--------|---|-------|----------------------|
| | абсолюттік саны абсолютные числа | | 100 000 адамға шаққанда на 100 000 человек населения | | абсолюттік саны абсолютные числа | | 100 000 адамға шаққанда на 100 000 человек населения | | |
| | 2022 | 2023 | 2022 | 2023 | 2022 | 2023 | 2022 | 2023 | |
| Қазақстан Республикасы | 12 643 | 13 424 | 64.4 | 67.5 | 10 405 | 11 082 | 53.0 | 55.7 | Республика Казахстан |
| Абай | 0 | 600 | 0.0 | 98.5 | 0 | 528 | 0.0 | 86.7 | Область Абай |
| Ақмола | 551 | 667 | 70.0 | 84.6 | 510 | 625 | 64.8 | 79.3 | Ақмолинская |
| Ақтөбе | 524 | 1 049 | 56.8 | 112.3 | 355 | 923 | 38.5 | 98.8 | Актюбинская |
| Алматы | 676 | 446 | 45.3 | 29.4 | 630 | 401 | 42.2 | 26.4 | Алматинская |
| Атырау | 137 | 169 | 19.9 | 24.2 | 97 | 112 | 14.1 | 16 | Атырауская |
| Б.Қазақстан | 276 | 254 | 40.2 | 36.8 | 139 | 197 | 20.3 | 28.5 | 3-Казахстанская |
| Жамбыл | 920 | 1 057 | 75.8 | 86.6 | 642 | 794 | 52.9 | 65.1 | Жамбылская |
| Жетісу | 0 | 1 126 | 0.0 | 161.2 | 0 | 1 091 | 0.0 | 156.2 | Область Жетісу |
| Қарағанды | 952 | 793 | 83.9 | 69.9 | 778 | 644 | 68.6 | 56.7 | Қарагандинская |
| Қостанай | 1 028 | 819 | 123.3 | 98.5 | 829 | 635 | 99.4 | 76.4 | Костанайская |
| Қызылорда | 751 | 798 | 90.6 | 95.2 | 605 | 577 | 73.0 | 68.9 | Қызылординская |
| Маңғыстау | 155 | 164 | 20.5 | 21.1 | 81 | 81 | 10.7 | 10.4 | Мангыстауская |
| Павлодар | 1 131 | 1 401 | 149.7 | 185.7 | 946 | 1 118 | 125.2 | 148.2 | Павлодарская |
| С.Қазақстан | 381 | 571 | 71.0 | 107.3 | 354 | 529 | 66.0 | 99.4 | С-Казахстанская |
| Түркістан | 432 | 496 | 20.5 | 23.3 | 401 | 471 | 19.1 | 22.1 | Туркестанская |
| Ұлытау | 0 | 93 | 0.0 | 42 | 0 | 85 | 0.0 | 38.4 | Область Ұлытау |
| Ш.Қазақстан | 1 924 | 1 124 | 263.0 | 154.3 | 1 660 | 956 | 226.9 | 131.2 | В-Казахстанская |
| Астана қ.ә. | 1 814 | 555 | 136.9 | 39.9 | 1 669 | 448 | 126.0 | 32.2 | г.а. Астана |
| Алматы қ.ә. | 646 | 714 | 30.3 | 32.5 | 464 | 516 | 21.8 | 23.5 | г.а. Алматы |
| Шымкент қ.ә. | 345 | 528 | 29.3 | 43.7 | 245 | 351 | 20.8 | 29.1 | г.а.Шымкент |

73-кесте (жалғасы)

Таблица 73 (продолжение)

**ПСИХОБЕЛСЕНДІ ЗАТТАРДЫ ҚОЛДАНУМЕН БАЙЛАНЫСТЫ ПСИХИКАЛЫҚ БУЗЫЛУЛАР ЖӘНЕ
МІНЕЗ-ҚҰЛЫҚТЫҢ БУЗЫЛУЛАРЫМЕН СЫРҚАТТАНУШЫЛЫҚ
ЗАБОЛЕВАЕМОСТЬ ПСИХИЧЕСКИМИ РАССТРОЙСТВАМИ И РАССТРОЙСТВАМИ ПОВЕДЕНИЯ.
СВЯЗАННЫЕ С УПОТРЕБЛЕНИЕМ ПСИХОАКТИВНЫХ ВЕЩЕСТВ**

Барлық ведомстволар

Все ведомства

| Өңір | оның ішінде в том числе | | | | | | | | Регион |
|------------------------|---|------|---|------|---|-------|---|------|----------------------|
| | опиоидтарды қолдану нәтижесінде в результате употребления опиоидов | | | | каннабиноидтарды қолдану нәтижесінде в результате употребления каннабиноидов | | | | |
| | абсолюттік саны абсолютные числа | | 100 000 адамға шаққанда на 100 000 человек населения | | абсолюттік саны абсолютные числа | | 100 000 адамға шаққанда на 100 000 человек населения | | |
| 2022 | 2023 | 2022 | 2023 | 2022 | 2023 | 2022 | 2023 | | |
| Қазақстан Республикасы | 419 | 340 | 2.1 | 1.7 | 1 013 | 1 133 | 5.2 | 5.7 | Республика Казахстан |
| Абай | 0 | 17 | 0.0 | 2.8 | 0 | 39 | 0.0 | 6.4 | Область Абай |
| Ақмола | 11 | 12 | 1.4 | 1.5 | 4 | 6 | 0.5 | 0.8 | Ақмолинская |
| Ақтөбе | 34 | 21 | 3.7 | 2.2 | 128 | 96 | 13.9 | 10.3 | Актюбинская |
| Алматы | 9 | 9 | 0.6 | 0.6 | 21 | 14 | 1.4 | 0.9 | Алматинская |
| Атырау | 19 | 20 | 2.8 | 2.9 | 17 | 30 | 2.5 | 4.3 | Атырауская |
| Б.Қазақстан | 74 | 31 | 10.8 | 4.5 | 15 | 6 | 2.2 | 0.9 | 3-Казахстанская |

| | | | | | | | | | |
|--------------|----|----|-----|-----|-----|-----|------|------|-----------------|
| Жамбыл | 13 | 6 | 1.1 | 0.5 | 209 | 223 | 17.2 | 18.3 | Жамбылская |
| Жетісу | 0 | 7 | 0.0 | 1 | 0 | 16 | 0.0 | 2.3 | Область Жетісу |
| Қарағанды | 86 | 56 | 7.6 | 4.9 | 12 | 18 | 1.1 | 1.6 | Қарағандинская |
| Қостанай | 20 | 22 | 2.4 | 2.6 | 139 | 123 | 16.7 | 14.8 | Қостанайская |
| Қызылорда | 1 | 2 | 0.1 | 0.2 | 94 | 169 | 11.3 | 20.2 | Қызылординская |
| Маңғыстау | 16 | 19 | 2.1 | 2.4 | 38 | 31 | 5.0 | 4 | Маңғыстауская |
| Павлодар | 17 | 17 | 2.2 | 2.3 | 111 | 170 | 14.7 | 22.5 | Павлодарская |
| С.Қазақстан | 12 | 13 | 2.2 | 2.4 | 3 | 7 | 0.6 | 1.3 | С-Қазақстанская |
| Түркістан | 8 | 5 | 0.4 | 0.2 | 21 | 10 | 1.0 | 0.5 | Туркестанская |
| Ұлытау | 0 | 1 | 0.0 | 0.5 | 0 | 3 | 0.0 | 1.4 | Область Ұлытау |
| Ш.Қазақстан | 49 | 42 | 6.7 | 5.8 | 124 | 60 | 16.9 | 8.2 | В-Қазақстанская |
| Астана қ.э. | 35 | 28 | 2.6 | 2 | 6 | 8 | 0.5 | 0.6 | г.а. Астана |
| Алматы қ.э. | 13 | 8 | 0.6 | 0.4 | 9 | 7 | 0.4 | 0.3 | г.а. Алматы |
| Шымкент қ.э. | 2 | 4 | 0.2 | 0.3 | 62 | 97 | 5.3 | 8 | г.а.Шымкент |

73-кесте (жалғасы)

Таблица 73 (продолжение)

**ПСИХОБЕЛСЕНДІ ЗАТТАРДЫ ҚОЛДАНУМЕН БАЙЛАНЫСТЫ ПСИХИКАЛЫҚ БҰЗЫЛУЛАР ЖӘНЕ
МІНЕЗ-ҚҰЛЫҚТЫҢ БҰЗЫЛУЛАРЫМЕН СЫРҚАТТАНУШЫЛЫҚ
ЗАБОЛЕВАЕМОСТЬ ПСИХИЧЕСКИМИ РАССТРОЙСТВАМИ И РАССТРОЙСТВАМИ ПОВЕДЕНИЯ.
СВЯЗАННЫЕ С УПОТРЕБЛЕНИЕМ ПСИХОАКТИВНЫХ ВЕЩЕСТВ**

Барлық ведомстволар

Все ведомства

| Өңір | қала халқы городское население | | | | ауыл халқы сельское население | | | | Регион |
|------------------------|-------------------------------------|-------|---|-------|-------------------------------------|-------|---|-------|----------------------|
| | абсолюттік саны абсолютные числа | | 100 000 адамға шаққанда на 100 000 человек населения | | абсолюттік саны абсолютные числа | | 100 000 адамға шаққанда на 100 000 человек населения | | |
| | 2022 | 2023 | 2022 | 2023 | 2022 | 2023 | 2022 | 2023 | |
| Қазақстан Республикасы | 9 437 | 9 799 | 78.0 | 79.5 | 3 206 | 3 625 | 42.5 | 47.9 | Республика Казахстан |
| Абай | 0 | 496 | 0.0 | 133.4 | 0 | 104 | 0.0 | 43.8 | Область Абай |
| Ақмола | 273 | 365 | 62.0 | 82.2 | 278 | 302 | 80.2 | 87.8 | Ақмолинская |
| Ақтөбе | 453 | 958 | 66.0 | 137.2 | 71 | 91 | 30.1 | 38.6 | Актюбинская |
| Алматы | 285 | 138 | 117.6 | 56.2 | 391 | 308 | 31.3 | 24.2 | Алматинская |
| Атырау | 95 | 116 | 25.0 | 30 | 42 | 53 | 13.6 | 17 | Атырауская |
| Б.Қазақстан | 191 | 128 | 49.7 | 32.9 | 85 | 126 | 28.2 | 41.8 | З-Қазақстанская |
| Жамбыл | 574 | 658 | 109.5 | 124.4 | 346 | 399 | 50.2 | 57.7 | Жамбылская |
| Жетісу | 0 | 798 | 0.0 | 256.5 | 0 | 328 | 0.0 | 84.6 | Область Жетісу |
| Қарағанды | 887 | 722 | 96.3 | 78.1 | 65 | 71 | 30.4 | 33.7 | Қарағандинская |
| Қостанай | 535 | 484 | 104.0 | 93.7 | 493 | 335 | 154.2 | 106.5 | Қостанайская |
| Қызылорда | 361 | 399 | 93.0 | 101.5 | 390 | 399 | 88.6 | 94 | Қызылординская |
| Маңғыстау | 92 | 111 | 26.9 | 31.5 | 63 | 53 | 15.2 | 12.5 | Маңғыстауская |
| Павлодар | 921 | 1 218 | 172.8 | 228.5 | 210 | 183 | 94.3 | 82.7 | Павлодарская |
| С.Қазақстан | 124 | 285 | 47.9 | 110 | 257 | 286 | 92.6 | 104.7 | С-Қазақстанская |
| Түркістан | 112 | 91 | 21.8 | 17.4 | 320 | 405 | 20.1 | 25.2 | Туркестанская |
| Ұлытау | 0 | 90 | 0.0 | 51.3 | 0 | 3 | 0.0 | 6.5 | Область Ұлытау |
| Ш.Қазақстан | 1 729 | 945 | 357.9 | 195.4 | 195 | 179 | 78.5 | 73 | В-Қазақстанская |
| Астана қ.э. | 1 814 | 555 | 136.9 | 39.9 | 0 | 0 | 0.0 | 0.0 | г.а. Астана |
| Алматы қ.э. | 646 | 714 | 30.3 | 32.5 | 0 | 0 | 0.0 | 0.0 | г.а. Алматы |
| Шымкент қ.э. | 345 | 528 | 29.3 | 43.7 | 0 | 0 | 0.0 | 0.0 | г.а.Шымкент |

**ДИСПАНСЕРЛІК ЖӘНЕ КОНСУЛЬТАЦИЯЛЫҚ БАҚЫЛАУДА ТҮРҒАН ПСИХОБЕЛСЕНДІ ЗАТТАРДЫ
ҚОЛДАНУМЕН БАЙЛАНЫСТЫ ПСИХИКАЛЫҚ БҰЗЫЛУЛАР ЖӘНЕ МІНЕЗ-ҚҰЛЫҚТЫҢ
БҰЗЫЛУЛАРЫМЕН АУРУҒА ШАЛДЫҚҚАНДАР КОНТИНГЕНТІ
КОНТИНГЕНТ БОЛЬНЫХ ПСИХИЧЕСКИМИ РАССТРОЙСТВАМИ И РАССТРОЙСТВАМИ ПОВЕДЕНИЯ.
СВЯЗАННЫЕ С УПОТРЕБЛЕНИЕМ ПСИХОАКТИВНЫХ ВЕЩЕСТВ. НАХОДЯЩИЙСЯ ПОД
ДИСПАНСЕРНЫМ И КОНСУЛЬТАТИВНЫМ НАБЛЮДЕНИЕМ**

ДСМ жүйесі

Система МЗ

| Өңір | БАРЛЫҒЫ ВСЕГО | | | | оның ішінде алкогольді қолдану нәтижесінде в том числе в результате употребления алкоголя | | | | Регион |
|------------------------|---|--------|---|--------|---|--------|---|--------|----------------------|
| | абсолюттік саны абсолютные числа | | 100 000 адамға шаққанда на 100 000 человек населения | | абсолюттік саны абсолютные числа | | 100 000 адамға шаққанда на 100 000 человек населения | | |
| | 2022 | 2023 | 2022 | 2023 | 2022 | 2023 | 2022 | 2023 | |
| Қазақстан Республикасы | 93 115 | 91 620 | 474.2 | 457.3 | 79 478 | 77 882 | 404.8 | 388.8 | Республика Казахстан |
| Абай | 0 | 3 696 | 0.0 | 608.3 | 0 | 3 420 | 0.0 | 562.9 | Область Абай |
| Ақмола | 5620 | 5 709 | 714.2 | 724.4 | 5 234 | 5 293 | 665.2 | 671.6 | Ақмолинская |
| Ақтөбе | 5215 | 5 125 | 565.3 | 546.1 | 4 298 | 4 232 | 465.9 | 451 | Актюбинская |
| Алматы | 4936 | 2 745 | 330.8 | 179.3 | 4 493 | 2 477 | 301.1 | 161.8 | Алматинская |
| Атырау | 2548 | 2 527 | 370.8 | 358.9 | 2 054 | 2 008 | 298.9 | 285.2 | Атырауская |
| Б.Қазақстан | 3831 | 3 798 | 558.7 | 547.8 | 3 049 | 3 058 | 444.6 | 441.1 | 3-Казахстанская |
| Жамбыл | 4121 | 4 240 | 339.5 | 346.8 | 3 451 | 3 544 | 284.3 | 289.9 | Жамбылская |
| Жетісу | 0 | 2 346 | 0.0 | 336.1 | 0 | 2 172 | 0.0 | 311.1 | Область Жетісу |
| Қарағанды | 8961 | 7 344 | 789.6 | 646.8 | 7 597 | 6 158 | 669.4 | 542.4 | Қарагандинская |
| Қостанай | 6783 | 6 740 | 813.3 | 812 | 5 687 | 5 670 | 681.9 | 683.1 | Костанайская |
| Қызылорда | 5867 | 6 265 | 708.2 | 744.2 | 5 131 | 5 408 | 619.3 | 642.4 | Қызылординская |
| Маңғыстау | 1835 | 1 784 | 242.6 | 226.7 | 1 274 | 1 222 | 168.4 | 155.3 | Маңғыстауская |
| Павлодар | 6966 | 7 163 | 921.8 | 950.1 | 5 666 | 5 917 | 749.7 | 784.9 | Павлодарская |
| С.Қазақстан | 5682 | 5 991 | 1058.9 | 1130.2 | 5 183 | 5 463 | 965.9 | 1030.6 | С-Казахстанская |
| Түркістан | 3354 | 3 382 | 159.4 | 157.9 | 3 182 | 3 210 | 151.2 | 149.8 | Туркестанская |
| Ұлытау | 0 | 1 587 | 0.0 | 716.2 | 0 | 1 339 | 0.0 | 604.2 | Область Ұлытау |
| Ш.Қазақстан | 9976 | 6 344 | 1363.6 | 872.5 | 8 640 | 5 256 | 1181.0 | 722.9 | В-Казахстанская |
| Астана қ.ә. | 8663 | 6 031 | 653.8 | 421.7 | 7 558 | 5 044 | 570.4 | 352.7 | г.а. Астана |
| Алматы қ.ә. | 4554 | 4 638 | 213.6 | 208.1 | 3 430 | 3 463 | 160.9 | 155.4 | г.а. Алматы |
| Шымкент қ.ә. | 4203 | 4 165 | 357.0 | 340.8 | 3 551 | 3 528 | 301.6 | 288.7 | г.а.Шымкент |

74-кесте (жалғасы)

Таблица 74 (продолжение)

**ДИСПАНСЕРЛІК ЖӘНЕ КОНСУЛЬТАЦИЯЛЫҚ БАҚЫЛАУДА ТҮРҒАН ПСИХОБЕЛСЕНДІ ЗАТТАРДЫ
ҚОЛДАНУМЕН БАЙЛАНЫСТЫ ПСИХИКАЛЫҚ БҰЗЫЛУЛАР ЖӘНЕ
МІНЕЗ-ҚҰЛЫҚТЫҢ БҰЗЫЛУЛАРЫМЕН АУРУҒА ШАЛДЫҚҚАНДАР КОНТИНГЕНТІ
КОНТИНГЕНТ БОЛЬНЫХ ПСИХИЧЕСКИМИ РАССТРОЙСТВАМИ И РАССТРОЙСТВАМИ ПОВЕДЕНИЯ.
СВЯЗАННЫЕ С УПОТРЕБЛЕНИЕМ ПСИХОАКТИВНЫХ ВЕЩЕСТВ. НАХОДЯЩИЙСЯ ПОД
ДИСПАНСЕРНЫМ И КОНСУЛЬТАТИВНЫМ НАБЛЮДЕНИЕМ**

ДСМ жүйесі

Система МЗ

| Өңір | оның ішінде в том числе | | | | | | | | Регион |
|------------------------|---|-------|---|------|---|-------|---|------|----------------------|
| | опиоидтарды қолдану нәтижесінде в результате употребления опиоидов | | | | каннабиноидтарды қолдану нәтижесінде в результате употребления каннабиноидов | | | | |
| | абсолюттік саны абсолютные числа | | 100 000 адамға шаққанда на 100 000 человек населения | | абсолюттік саны абсолютные числа | | 100 000 адамға шаққанда на 100 000 человек населения | | |
| | 2022 | 2023 | 2022 | 2023 | 2022 | 2023 | 2022 | 2023 | |
| Қазақстан Республикасы | 6 175 | 5 839 | 31.4 | 29.1 | 2 507 | 2 610 | 12.8 | 13.0 | Республика Казахстан |
| Абай | 0 | 150 | 0.0 | 24.7 | 0 | 37 | 0.0 | 6.1 | Область Абай |
| Ақмола | 159 | 179 | 20.2 | 22.7 | 38 | 38 | 4.8 | 4.8 | Ақмолинская |
| Ақтөбе | 728 | 709 | 78.9 | 75.6 | 102 | 89 | 11.1 | 9.5 | Актюбинская |

| | | | | | | | | | |
|--------------|-----|-----|-------|------|-----|-----|------|------|-----------------|
| Алматы | 153 | 70 | 10.3 | 4.6 | 172 | 87 | 11.5 | 5.7 | Алматинская |
| Атырау | 113 | 132 | 16.4 | 18.7 | 262 | 266 | 38.1 | 37.8 | Атырауская |
| Б.Қазақстан | 456 | 438 | 66.5 | 63.2 | 72 | 69 | 10.5 | 10.0 | З-Казахстанская |
| Жамбыл | 122 | 116 | 10.1 | 9.5 | 172 | 176 | 14.2 | 14.4 | Жамбылская |
| Жетісу | 0 | 53 | 0.0 | 7.6 | 0 | 85 | 0.0 | 12.2 | Область Жетісу |
| Қарағанды | 706 | 630 | 62.2 | 55.5 | 68 | 60 | 6.0 | 5.3 | Қарағандинская |
| Қостанай | 750 | 722 | 89.9 | 87 | 190 | 181 | 22.8 | 21.8 | Қостанайская |
| Қызылорда | 14 | 11 | 1.7 | 1.3 | 414 | 529 | 50.0 | 62.8 | Қызылординская |
| Маңғыстау | 281 | 262 | 37.1 | 33.3 | 191 | 193 | 25.2 | 24.5 | Маңғыстауская |
| Павлодар | 510 | 454 | 67.5 | 60.2 | 512 | 492 | 67.7 | 65.3 | Павлодарская |
| С.Қазақстан | 163 | 180 | 30.4 | 34 | 54 | 61 | 10.1 | 11.5 | С-Казахстанская |
| Түркістан | 67 | 62 | 3.2 | 2.9 | 76 | 71 | 3.6 | 3.3 | Түркістанская |
| Ұлытау | 0 | 78 | 0.0 | 35.2 | 0 | 17 | 0.0 | 7.7 | Область Ұлытау |
| Ш.Қазақстан | 824 | 648 | 112.6 | 89.1 | 84 | 62 | 11.5 | 8.5 | В-Казахстанская |
| Астана қ.э. | 549 | 442 | 41.4 | 30.9 | 46 | 41 | 3.5 | 2.9 | г.а. Астана |
| Алматы қ.э. | 333 | 286 | 15.6 | 12.8 | 28 | 28 | 1.3 | 1.3 | г.а. Алматы |
| Шымкент қ.э. | 247 | 217 | 21.0 | 17.8 | 26 | 28 | 2.2 | 2.3 | г.а.Шымкент |

XIII

ЖҰҚПАЛЫ АУРУЛАР

ИНФЕКЦИОННЫЕ ЗАБОЛЕВАНИЯ

**ЖҮКПАМЕН СЫРҚАТТАНУШЫЛЫҚ
ИНФЕКЦИОННАЯ ЗАБОЛЕВАЕМОСТЬ**

| Өңір | Іш сүзегі Брюшной тиф | | | | А. В. С қылаулары Паратифы А. В. С | | | | Регион |
|------------------------|-------------------------------------|------|---|------|---------------------------------------|------|---|------|----------------------|
| | абсолюттік саны абсолютные числа | | 100 000 адамға шаққанда на 100 000 человек населения | | абсолюттік саны абсолютные числа | | 100 000 адамға шаққанда на 100 000 человек населения | | |
| | 2022 | 2023 | 2022 | 2023 | 2022 | 2023 | 2022 | 2023 | |
| Қазақстан Республикасы | 0 | 0 | 0.00 | 0.00 | 0 | 0 | 0.00 | 0.00 | Республика Казахстан |
| Абай | 0 | 0 | 0.00 | 0.00 | 0 | 0 | 0.00 | 0.00 | Абай |
| Ақмола | 0 | 0 | 0.00 | 0.00 | 0 | 0 | 0.00 | 0.00 | Ақмолинская |
| Ақтөбе | 0 | 0 | 0.00 | 0.00 | 0 | 0 | 0.00 | 0.00 | Актюбинская |
| Алматы | 0 | 0 | 0.00 | 0.00 | 0 | 0 | 0.00 | 0.00 | Алматинская |
| Атырау | 0 | 0 | 0.00 | 0.00 | 0 | 0 | 0.00 | 0.00 | Атырауская |
| Б.Қазақстан | 0 | 0 | 0.00 | 0.00 | 0 | 0 | 0.00 | 0.00 | З-Казахстанская |
| Жамбыл | 0 | 0 | 0.00 | 0.00 | 0 | 0 | 0.00 | 0.00 | Жамбылская |
| Жетісу | 0 | 0 | 0.00 | 0.00 | 0 | 0 | 0.00 | 0.00 | Жетісу |
| Қарағанды | 0 | 0 | 0.00 | 0.00 | 0 | 0 | 0.00 | 0.00 | Қарагандинская |
| Қостанай | 0 | 0 | 0.00 | 0.00 | 0 | 0 | 0.00 | 0.00 | Қостанайская |
| Қызылорда | 0 | 0 | 0.00 | 0.00 | 0 | 0 | 0.00 | 0.00 | Қызылординская |
| Маңғыстау | 0 | 0 | 0.00 | 0.00 | 0 | 0 | 0.00 | 0.00 | Маңғыстауская |
| Павлодар | 0 | 0 | 0.00 | 0.00 | 0 | 0 | 0.00 | 0.00 | Павлодарская |
| С.Қазақстан | 0 | 0 | 0.00 | 0.00 | 0 | 0 | 0.00 | 0.00 | С-Казахстанская |
| Түркістан | 0 | 0 | 0.00 | 0.00 | 0 | 0 | 0.00 | 0.00 | Туркестанская |
| Ұлытау | 0 | 0 | 0.00 | 0.00 | 0 | 0 | 0.00 | 0.00 | Ұлытау |
| Ш.Қазақстан | 0 | 0 | 0.00 | 0.00 | 0 | 0 | 0.00 | 0.00 | В-Казахстанская |
| Астана қ.э. | 0 | 0 | 0.00 | 0.00 | 0 | 0 | 0.00 | 0.00 | г.а. Астана |
| Алматы қ.э. | 0 | 0 | 0.00 | 0.00 | 0 | 0 | 0.00 | 0.00 | г.а. Алматы |
| Шымкент қ.э. | 0 | 0 | 0.00 | 0.00 | 0 | 0 | 0.00 | 0.00 | г.а. Шымкент |

| Өңір | Басқа сальмонелдік жұқпалар Другие сальмонеллезные инфекции | | | | Бактериялық дизентерия Бактериальная дизентерия | | | | Регион |
|------------------------|--|------|---|-------|--|------|---|------|----------------------|
| | абсолюттік саны абсолютные числа | | 100 000 адамға шаққанда на 100 000 человек населения | | абсолюттік саны абсолютные числа | | 100 000 адамға шаққанда на 100 000 человек населения | | |
| | 2022 | 2023 | 2022 | 2023 | 2022 | 2023 | 2022 | 2023 | |
| Қазақстан Республикасы | 965 | 944 | 4.97 | 4.70 | 961 | 372 | 4.95 | 1.85 | Республика Казахстан |
| Абай | 21 | 58 | 3.28 | 9.54 | 4 | 0 | 0.63 | 0.00 | Абай |
| Ақмола | 46 | 70 | 6.02 | 9.14 | 2 | 7 | 0.26 | 0.91 | Ақмолинская |
| Ақтөбе | 21 | 28 | 2.30 | 3.01 | 35 | 37 | 3.84 | 3.98 | Актюбинская |
| Алматы | 1 | 3 | 0.07 | 0.19 | 0 | 0 | 0.00 | 0.00 | Алматинская |
| Атырау | 23 | 13 | 3.45 | 1.85 | 3 | 0 | 0.45 | 0.00 | Атырауская |
| Б.Қазақстан | 81 | 141 | 12.17 | 20.52 | 188 | 57 | 28.25 | 8.30 | З-Казахстанская |
| Жамбыл | 45 | 72 | 3.92 | 5.89 | 251 | 68 | 21.87 | 5.56 | Жамбылская |
| Жетісу | 2 | 2 | 0.30 | 0.31 | 1 | 1 | 0.15 | 0.15 | Жетісу |
| Қарағанды | 54 | 29 | 4.46 | 2.44 | 0 | 0 | 0.00 | 0.00 | Қарагандинская |
| Қостанай | 42 | 44 | 4.85 | 5.28 | 3 | 4 | 0.35 | 0.48 | Қостанайская |
| Қызылорда | 27 | 5 | 3.17 | 0.58 | 205 | 35 | 24.10 | 4.08 | Қызылординская |
| Маңғыстау | 48 | 29 | 6.34 | 3.64 | 106 | 49 | 14.00 | 6.15 | Маңғыстауская |
| Павлодар | 164 | 133 | 20.87 | 17.61 | 18 | 28 | 2.29 | 3.71 | Павлодарская |
| С.Қазақстан | 15 | 12 | 2.76 | 2.25 | 2 | 0 | 0.37 | 0.00 | С-Казахстанская |
| Түркістан | 21 | 23 | 1.04 | 1.10 | 22 | 13 | 1.09 | 0.62 | Туркестанская |

| | | | | | | | | | |
|--------------|-----|-----|-------|-------|----|----|------|------|-----------------|
| Ұлытау | 0 | 0 | 0.00 | 0.00 | 0 | 0 | 0.00 | 0.00 | Ұлытау |
| Ш.Қазақстан | 36 | 32 | 5.01 | 4.40 | 20 | 12 | 2.78 | 1.65 | В-Казахстанская |
| Астана қ.э. | 298 | 208 | 24.14 | 14.61 | 60 | 31 | 4.86 | 2.18 | г.а. Астана |
| Алматы қ.э. | 20 | 41 | 0.94 | 1.79 | 0 | 4 | 0.00 | 0.17 | г.а. Алматы |
| Шымкент қ.э. | 0 | 1 | 0.00 | 0.08 | 41 | 26 | 3.76 | 2.13 | г.а. Шымкент |

| Өңір | Жігі ішек жұқпалары Острые кишечные инфекции | | | | Регион |
|------------------------|---|--------|---|--------|----------------------|
| | абсолюттік саны абсолютные числа | | 100 000 адамға шаққанда на 100 000 человек населения | | |
| | 2022 | 2023 | 2022 | 2023 | |
| Қазақстан Республикасы | 13 116 | 13 048 | 67.56 | 65.00 | Республика Казахстан |
| Абай | 176 | 298 | 27.53 | 48.99 | Абай |
| Ақмола | 323 | 394 | 42.26 | 51.43 | Ақмолинская |
| Ақтөбе | 1209 | 1090 | 132.66 | 117.35 | Актюбинская |
| Алматы | 418 | 119 | 27.81 | 7.61 | Алматинская |
| Атырау | 269 | 379 | 40.37 | 53.97 | Атырауская |
| Б.Қазақстан | 654 | 683 | 98.28 | 99.42 | 3-Казахстанская |
| Жамбыл | 1327 | 1152 | 115.65 | 94.19 | Жамбылская |
| Жетісу | 363 | 1139 | 53.64 | 173.78 | Жетісу |
| Қарағанды | 1005 | 834 | 83.00 | 70.03 | Қарагандинская |
| Қостанай | 605 | 616 | 69.82 | 73.86 | Қостанайская |
| Қызылорда | 1838 | 1542 | 216.10 | 179.87 | Қызылординская |
| Маңғыстау | 197 | 156 | 26.03 | 19.57 | Мангыстауская |
| Павлодар | 394 | 471 | 50.13 | 62.35 | Павлодарская |
| С.Қазақстан | 285 | 270 | 52.42 | 50.55 | С-Казахстанская |
| Түркістан | 539 | 528 | 26.62 | 25.28 | Туркестанская |
| Ұлытау | 25 | 75 | 11.51 | 33.87 | Ұлытау |
| Ш.Қазақстан | 755 | 578 | 105.06 | 79.44 | В-Казахстанская |
| Астана қ.э. | 1355 | 1611 | 109.78 | 113.15 | г.а. Астана |
| Алматы қ.э. | 331 | 250 | 15.47 | 10.90 | г.а. Алматы |
| Шымкент қ.э. | 1048 | 863 | 96.14 | 70.79 | г.а. Шымкент |

| Өңір | Сарып. бірінші рет анықталған Бруцеллез. впервые диагностированный | | | | Күйдіргі Сибирская язва | | | | Регион |
|------------------------|---|------|---|-------|-------------------------------------|------|---|------|----------------------|
| | абсолюттік саны абсолютные числа | | 100 000 адамға шаққанда на 100 000 человек населения | | абсолюттік саны абсолютные числа | | 100 000 адамға шаққанда на 100 000 человек населения | | |
| | 2022 | 2023 | 2022 | 2023 | 2022 | 2023 | 2022 | 2023 | |
| Қазақстан Республикасы | 681 | 693 | 3.51 | 3.45 | 20 | 37 | 0.10 | 0.18 | Республика Казахстан |
| Абай | 26 | 13 | 4.07 | 2.14 | 0 | 0 | 0.00 | 0.00 | Абай |
| Ақмола | 23 | 10 | 3.01 | 1.31 | 1 | 15 | 0.13 | 1.96 | Ақмолинская |
| Ақтөбе | 20 | 41 | 2.19 | 4.41 | 0 | 0 | 0.00 | 0.00 | Актюбинская |
| Алматы | 107 | 53 | 7.12 | 3.39 | 0 | 0 | 0.00 | 0.00 | Алматинская |
| Атырау | 6 | 10 | 0.90 | 1.42 | 0 | 0 | 0.00 | 0.00 | Атырауская |
| Б.Қазақстан | 48 | 40 | 7.21 | 5.82 | 0 | 0 | 0.00 | 0.00 | 3-Казахстанская |
| Жамбыл | 103 | 92 | 8.98 | 7.52 | 13 | 19 | 1.13 | 1.55 | Жамбылская |
| Жетісу | 37 | 119 | 5.47 | 18.16 | 0 | 0 | 0.00 | 0.00 | Жетісу |
| Қарағанды | 24 | 27 | 1.98 | 2.27 | 0 | 3 | 0.00 | 0.25 | Қарагандинская |
| Қостанай | 13 | 45 | 1.50 | 5.40 | 1 | 0 | 0.12 | 0.00 | Қостанайская |
| Қызылорда | 46 | 44 | 5.41 | 5.13 | 0 | 0 | 0.00 | 0.00 | Қызылординская |
| Маңғыстау | 10 | 3 | 1.32 | 0.38 | 0 | 0 | 0.00 | 0.00 | Мангыстауская |
| Павлодар | 37 | 40 | 4.71 | 5.30 | 0 | 0 | 0.00 | 0.00 | Павлодарская |
| С.Қазақстан | 1 | 1 | 0.18 | 0.19 | 0 | 0 | 0.00 | 0.00 | С-Казахстанская |
| Түркістан | 105 | 95 | 5.18 | 4.55 | 5 | 0 | 0.25 | 0.00 | Туркестанская |
| Ұлытау | 0 | 2 | 0.00 | 0.90 | 0 | 0 | 0.00 | 0.00 | Ұлытау |
| Ш.Қазақстан | 37 | 29 | 5.15 | 3.99 | 0 | 0 | 0.00 | 0.00 | В-Казахстанская |
| Астана қ.э. | 3 | 5 | 0.24 | 0.35 | 0 | 0 | 0.00 | 0.00 | г.а. Астана |
| Алматы қ.э. | 14 | 7 | 0.65 | 0.31 | 0 | 0 | 0.00 | 0.00 | г.а. Алматы |
| Шымкент қ.э. | 21 | 17 | 1.93 | 1.39 | 0 | 0 | 0.00 | 0.00 | г.а. Шымкент |

| Өңір | Кұл ауруы Дифтерия | | | | Көкжөтел Коклюш | | | | Регион |
|------------------------|-------------------------------------|------|---|------|-------------------------------------|------|---|-------|----------------------|
| | абсолюттік саны абсолютные числа | | 100 000 адамға шаққанда на 100 000 человек населения | | абсолюттік саны абсолютные числа | | 100 000 адамға шаққанда на 100 000 человек населения | | |
| | 2022 | 2023 | 2022 | 2023 | 2022 | 2023 | 2022 | 2023 | |
| Қазақстан Республикасы | 0 | 0 | 0.00 | 0.00 | 3 | 421 | 0.02 | 2.10 | Республика Казахстан |
| Абай | 0 | 0 | 0.00 | 0.00 | 0 | 6 | 0.00 | 0.99 | Абай |
| Ақмола | 0 | 0 | 0.00 | 0.00 | 0 | 6 | 0.00 | 0.78 | Акмолинская |
| Ақтөбе | 0 | 0 | 0.00 | 0.00 | 0 | 33 | 0.00 | 3.55 | Актюбинская |
| Алматы | 0 | 0 | 0.00 | 0.00 | 0 | 1 | 0.00 | 0.06 | Алматинская |
| Атырау | 0 | 0 | 0.00 | 0.00 | 2 | 110 | 0.30 | 15.66 | Атырауская |
| Б.Қазақстан | 0 | 0 | 0.00 | 0.00 | 0 | 13 | 0.00 | 1.89 | З-Казахстанская |
| Жамбыл | 0 | 0 | 0.00 | 0.00 | 0 | 0 | 0.00 | 0.00 | Жамбылская |
| Жетісу | 0 | 0 | 0.00 | 0.00 | 0 | 0 | 0.00 | 0.00 | Жетісу |
| Қарағанды | 0 | 0 | 0.00 | 0.00 | 0 | 11 | 0.00 | 0.92 | Карагандинская |
| Қостанай | 0 | 0 | 0.00 | 0.00 | 0 | 6 | 0.00 | 0.72 | Костанайская |
| Қызылорда | 0 | 0 | 0.00 | 0.00 | 0 | 0 | 0.00 | 0.00 | Кызылординская |
| Маңғыстау | 0 | 0 | 0.00 | 0.00 | 0 | 91 | 0.00 | 11.42 | Мангыстауская |
| Павлодар | 0 | 0 | 0.00 | 0.00 | 0 | 30 | 0.00 | 3.97 | Павлодарская |
| С.Қазақстан | 0 | 0 | 0.00 | 0.00 | 1 | 20 | 0.18 | 3.74 | С-Казахстанская |
| Түркістан | 0 | 0 | 0.00 | 0.00 | 0 | 0 | 0.00 | 0.00 | Туркестанская |
| Ұлытау | 0 | 0 | 0.00 | 0.00 | 0 | 0 | 0.00 | 0.00 | Ұлытау |
| Ш.Қазақстан | 0 | 0 | 0.00 | 0.00 | 0 | 3 | 0.00 | 0.41 | В-Казахстанская |
| Астана қ.э. | 0 | 0 | 0.00 | 0.00 | 0 | 86 | 0.00 | 6.04 | г.а. Астана |
| Алматы қ.э. | 0 | 0 | 0.00 | 0.00 | 0 | 5 | 0.00 | 0.22 | г.а. Алматы |
| Шымкент қ.э. | 0 | 0 | 0.00 | 0.00 | 0 | 0 | 0.00 | 0.00 | г.а. Шымкент |

| Өңір | Жәншау Скарлатина | | | | Қызылша Корь | | | | Регион |
|------------------------|-------------------------------------|-------|---|--------|-------------------------------------|--------|---|--------|----------------------|
| | абсолюттік саны абсолютные числа | | 100 000 адамға шаққанда на 100 000 человек населения | | абсолюттік саны абсолютные числа | | 100 000 адамға шаққанда на 100 000 человек населения | | |
| | 2022 | 2023 | 2022 | 2023 | 2022 | 2023 | 2022 | 2023 | |
| Қазақстан Республикасы | 7 982 | 7 334 | 41.12 | 36.53 | 4 | 29 731 | 0.02 | 148.10 | Республика Казахстан |
| Абай | 246 | 651 | 38.48 | 107.03 | 0 | 217 | 0.00 | 35.68 | Абай |
| Ақмола | 242 | 282 | 31.66 | 36.81 | 0 | 375 | 0.00 | 48.95 | Акмолинская |
| Ақтөбе | 770 | 757 | 84.49 | 81.50 | 0 | 2 179 | 0.00 | 234.60 | Актюбинская |
| Алматы | 516 | 230 | 34.33 | 14.72 | 0 | 2 793 | 0.00 | 178.71 | Алматинская |
| Атырау | 422 | 452 | 63.33 | 64.36 | 0 | 1 833 | 0.00 | 261.00 | Атырауская |
| Б.Қазақстан | 617 | 762 | 92.72 | 110.92 | 0 | 278 | 0.00 | 38.21 | З-Казахстанская |
| Жамбыл | 470 | 455 | 40.96 | 37.20 | 0 | 3 584 | 0.00 | 293.02 | Жамбылская |
| Жетісу | 194 | 324 | 28.67 | 49.43 | 0 | 576 | 0.00 | 87.88 | Жетісу |
| Қарағанды | 133 | 75 | 10.98 | 6.30 | 3 | 477 | 0.45 | 69.43 | Карагандинская |
| Қостанай | 205 | 244 | 23.66 | 29.26 | 0 | 805 | 0.00 | 67.59 | Костанайская |
| Қызылорда | 278 | 287 | 32.69 | 33.48 | 0 | 219 | 0.00 | 26.26 | Кызылординская |
| Маңғыстау | 305 | 255 | 40.30 | 31.99 | 0 | 1 682 | 0.00 | 196.20 | Мангыстауская |
| Павлодар | 278 | 273 | 35.37 | 36.14 | 0 | 2 864 | 0.00 | 359.34 | Павлодарская |
| С.Қазақстан | 558 | 449 | 102.62 | 84.07 | 1 | 604 | 0.13 | 79.96 | С-Казахстанская |
| Түркістан | 77 | 39 | 3.80 | 1.87 | 0 | 241 | 0.00 | 45.12 | Туркестанская |
| Ұлытау | 0 | 9 | 0.00 | 4.06 | 0 | 2 285 | 0.00 | 109.42 | Ұлытау |
| Ш.Қазақстан | 1324 | 977 | 184.23 | 134.28 | 0 | 171 | 0.00 | 77.23 | В-Казахстанская |
| Астана қ.э. | 950 | 567 | 76.97 | 39.83 | 0 | 1 131 | 0.00 | 79.44 | г.а. Астана |
| Алматы қ.э. | 59 | 45 | 2.76 | 1.96 | 0 | 4 021 | 0.00 | 175.40 | г.а. Алматы |
| Шымкент қ.э. | 338 | 201 | 31.01 | 16.49 | 0 | 3 396 | 0.00 | 278.57 | г.а. Шымкент |

| Өңір | Менингококк жұқпасы Менингококковая инфекция | | | | Индеттік паротит Паротит эпидемический | | | | Регион |
|------------------------|---|------|---|------|---|------|---|------|----------------------|
| | абсолюттік саны абсолютные числа | | 100 000 адамға шаққанда на 100 000 человек населения | | абсолюттік саны абсолютные числа | | 100 000 адамға шаққанда на 100 000 человек населения | | |
| | 2022 | 2023 | 2022 | 2023 | 2022 | 2023 | 2022 | 2023 | |
| Қазақстан Республикасы | 27 | 41 | 0.14 | 0.20 | 11 | 26 | 0.06 | 0.13 | Республика Казахстан |
| Абай | 0 | 2 | 0.00 | 0.33 | 0 | 0 | 0.00 | 0.00 | Абай |
| Ақмола | 0 | 7 | 0.00 | 0.91 | 0 | 4 | 0.00 | 0.52 | Ақмолинская |
| Ақтөбе | 3 | 1 | 0.33 | 0.11 | 0 | 0 | 0.00 | 0.00 | Актюбинская |
| Алматы | 0 | 0 | 0.00 | 0.00 | 0 | 4 | 0.00 | 0.26 | Алматинская |
| Атырау | 1 | 1 | 0.15 | 0.14 | 0 | 1 | 0.00 | 0.14 | Атырауская |
| Б.Қазақстан | 4 | 1 | 0.60 | 0.15 | 0 | 0 | 0.00 | 0.00 | З-Казахстанская |
| Жамбыл | 1 | 1 | 0.09 | 0.08 | 0 | 0 | 0.00 | 0.00 | Жамбылская |
| Жетісу | 1 | 1 | 0.15 | 0.15 | 0 | 0 | 0.00 | 0.00 | Жетісу |
| Қарағанды | 1 | 1 | 0.08 | 0.08 | 1 | 1 | 0.08 | 0.08 | Қарагандинская |
| Қостанай | 0 | 1 | 0.00 | 0.12 | 0 | 0 | 0.00 | 0.00 | Қостанайская |
| Қызылорда | 1 | 1 | 0.12 | 0.12 | 0 | 2 | 0.00 | 0.23 | Қызылординская |
| Маңғыстау | 0 | 2 | 0.00 | 0.25 | 0 | 3 | 0.00 | 0.38 | Маңғыстауская |
| Павлодар | 3 | 2 | 0.38 | 0.26 | 0 | 0 | 0.00 | 0.00 | Павлодарская |
| С.Қазақстан | 0 | 0 | 0.00 | 0.00 | 0 | 0 | 0.00 | 0.00 | С-Казахстанская |
| Түркістан | 0 | 0 | 0.00 | 0.00 | 1 | 0 | 0.05 | 0.00 | Туркестанская |
| Ұлытау | 0 | 0 | 0.00 | 0.00 | 0 | 0 | 0.00 | 0.00 | Ұлытау |
| Ш.Қазақстан | 5 | 0 | 0.70 | 0.00 | 1 | 0 | 0.14 | 0.00 | В-Казахстанская |
| Астана қ.э. | 4 | 10 | 0.32 | 0.70 | 8 | 9 | 0.65 | 0.63 | г.а. Астана |
| Алматы қ.э. | 1 | 9 | 0.05 | 0.39 | 0 | 2 | 0.00 | 0.09 | г.а. Алматы |
| Шымкент қ.э. | 2 | 1 | 0.18 | 0.08 | 0 | 0 | 0.00 | 0.00 | г.а. Шымкент |

| Өңір | Жіті вирустық гепатит Острый вирусный гепатит | | | | Созылмалы вирустық гепатит Хронический вирусный гепатит | | | | Регион |
|------------------------|--|-------|---|-------|--|-------|---|-------|----------------------|
| | абсолюттік саны абсолютные числа | | 100 000 адамға шаққанда на 100 000 человек населения | | абсолюттік саны абсолютные числа | | 100 000 адамға шаққанда на 100 000 человек населения | | |
| | 2022 | 2023 | 2022 | 2023 | 2022 | 2023 | 2022 | 2023 | |
| Қазақстан Республикасы | 490 | 2 036 | 2.52 | 10.14 | 6 165 | 6 503 | 31.76 | 32.39 | Республика Казахстан |
| Абай | 23 | 199 | 3.60 | 32.72 | 73 | 154 | 11.42 | 25.32 | Абай |
| Ақмола | 11 | 10 | 1.44 | 1.31 | 128 | 206 | 16.75 | 26.89 | Ақмолинская |
| Ақтөбе | 12 | 34 | 1.32 | 3.66 | 484 | 564 | 53.11 | 60.72 | Актюбинская |
| Алматы | 45 | 242 | 2.99 | 15.48 | 684 | 529 | 45.50 | 33.85 | Алматинская |
| Атырау | 10 | 30 | 1.50 | 4.27 | 39 | 55 | 5.85 | 7.83 | Атырауская |
| Б.Қазақстан | 4 | 18 | 0.60 | 2.62 | 184 | 243 | 27.65 | 35.37 | З-Казахстанская |
| Жамбыл | 21 | 45 | 1.83 | 3.68 | 416 | 341 | 36.25 | 27.88 | Жамбылская |
| Жетісу | 5 | 121 | 0.74 | 18.46 | 146 | 392 | 21.57 | 59.81 | Жетісу |
| Қарағанды | 28 | 91 | 2.31 | 7.64 | 24 | 51 | 1.98 | 4.28 | Қарагандинская |
| Қостанай | 4 | 19 | 0.46 | 2.28 | 630 | 549 | 72.70 | 65.83 | Қостанайская |
| Қызылорда | 21 | 101 | 2.47 | 11.78 | 41 | 28 | 4.82 | 3.27 | Қызылординская |
| Маңғыстау | 9 | 45 | 1.19 | 5.65 | 7 | 6 | 0.92 | 0.75 | Маңғыстауская |
| Павлодар | 12 | 34 | 1.53 | 4.50 | 163 | 202 | 20.74 | 26.74 | Павлодарская |
| С.Қазақстан | 15 | 17 | 2.76 | 3.18 | 154 | 132 | 28.32 | 24.71 | С-Казахстанская |
| Түркістан | 20 | 67 | 0.99 | 3.21 | 531 | 625 | 26.22 | 29.93 | Туркестанская |
| Ұлытау | 3 | 49 | 1.38 | 22.13 | 0 | 24 | 0.00 | 10.84 | Ұлытау |
| Ш.Қазақстан | 53 | 170 | 7.37 | 23.37 | 472 | 419 | 65.68 | 57.59 | В-Казахстанская |
| Астана қ.э. | 87 | 215 | 7.05 | 15.10 | 1147 | 1087 | 92.93 | 76.35 | г.а. Астана |
| Алматы қ.э. | 95 | 379 | 4.44 | 16.53 | 373 | 426 | 17.44 | 18.58 | г.а. Алматы |
| Шымкент қ.э. | 12 | 150 | 1.10 | 12.30 | 469 | 470 | 43.02 | 38.55 | г.а. Шымкент |

| Өңір | Жоғарғы тыныс жолдарының жіті жұқпалары Острые инфекции верхних дыхательных путей | | | | Регион |
|------------------------|--|-----------|---|----------|----------------------|
| | абсолюттік саны абсолютные числа | | 100 000 адамға шаққанда на 100 000 человек населения | | |
| | 2022 | 2023 | 2022 | 2023 | |
| Қазақстан Республикасы | 1 501 338 | 4 175 491 | 7733.66 | 20799.26 | Республика Казахстан |
| Абай | 33 329 | 51 819 | 5213.16 | 8519.41 | Абай |
| Ақмола | 106 963 | 219 238 | 13993.14 | 28617.41 | Ақмолинская |
| Ақтөбе | 29 442 | 288 834 | 3230.68 | 31096.51 | Актюбинская |
| Алматы | 42 410 | 266 910 | 2821.39 | 17078.01 | Алматинская |
| Атырау | 6 700 | 177 774 | 1005.52 | 25313.26 | Атырауская |
| Б.Қазақстан | 58 854 | 242 074 | 8844.13 | 35236.18 | З-Казахстанская |
| Жамбыл | 65 763 | 344 142 | 5731.13 | 28136.52 | Жамбылская |
| Жетісу | 28 232 | 114 597 | 4171.65 | 17484.67 | Жетісу |
| Қарағанды | 60 647 | 78 117 | 5008.71 | 6559.29 | Қарагандинская |
| Қостанай | 111 223 | 142 124 | 12835.17 | 17042.06 | Қостанайская |
| Қызылорда | 28 543 | 80 030 | 3355.86 | 9335.15 | Қызылординская |
| Маңғыстау | 23 181 | 26 244 | 3062.60 | 3292.82 | Маңғыстауская |
| Павлодар | 65 807 | 245 407 | 8373.63 | 32488.53 | Павлодарская |
| С.Қазақстан | 45 148 | 74 512 | 8303.31 | 13950.84 | С-Казахстанская |
| Түркістан | 7 776 | 250 186 | 383.98 | 11980.54 | Туркестанская |
| Ұлытау | 733 | 5 934 | 337.45 | 2679.96 | Ұлытау |
| Ш.Қазақстан | 100 828 | 220 402 | 14029.98 | 30292.56 | В-Казахстанская |
| Астана қ.э. | 143 798 | 367 754 | 11650.05 | 25830.39 | г.а. Астана |
| Алматы қ.э. | 505 514 | 871 852 | 23633.75 | 38030.16 | г.а. Алматы |
| Шымкент қ.э. | 36 447 | 107 541 | 3343.43 | 8821.32 | г.а. Шымкент |

| Өңір | Тұмау Грипп | | | | Регион |
|------------------------|-------------------------------------|-------|---|-------|----------------------|
| | абсолюттік саны абсолютные числа | | 100 000 адамға шаққанда на 100 000 человек населения | | |
| | 2022 | 2023 | 2022 | 2023 | |
| Қазақстан Республикасы | 3 022 | 2 098 | 15.57 | 10.45 | Республика Казахстан |
| Абай | 14 | 88 | 2.19 | 14.47 | Абай |
| Ақмола | 40 | 1 | 5.23 | 0.13 | Ақмолинская |
| Ақтөбе | 257 | 30 | 28.20 | 3.23 | Актюбинская |
| Алматы | 20 | 49 | 1.33 | 3.14 | Алматинская |
| Атырау | 30 | 162 | 4.50 | 23.07 | Атырауская |
| Б.Қазақстан | 78 | 98 | 11.72 | 14.26 | З-Казахстанская |
| Жамбыл | 89 | 90 | 7.76 | 7.36 | Жамбылская |
| Жетісу | 266 | 182 | 39.30 | 27.77 | Жетісу |
| Қарағанды | 293 | 66 | 24.20 | 5.54 | Қарагандинская |
| Қостанай | 206 | 67 | 23.77 | 8.03 | Қостанайская |
| Қызылорда | 300 | 322 | 35.27 | 37.56 | Қызылординская |
| Маңғыстау | 83 | 118 | 10.97 | 14.81 | Маңғыстауская |
| Павлодар | 14 | 67 | 1.78 | 8.87 | Павлодарская |
| С.Қазақстан | 282 | 24 | 51.86 | 4.49 | С-Казахстанская |
| Түркістан | 56 | 38 | 2.77 | 1.82 | Туркестанская |
| Ұлытау | 37 | 6 | 17.03 | 2.71 | Ұлытау |
| Ш.Қазақстан | 387 | 57 | 53.85 | 7.83 | В-Казахстанская |
| Астана қ.э. | 296 | 246 | 23.98 | 17.28 | г.а. Астана |
| Алматы қ.э. | 181 | 272 | 8.46 | 11.86 | г.а. Алматы |
| Шымкент қ.э. | 93 | 115 | 8.53 | 9.43 | г.а. Шымкент |

| Өңір | АИТВ (тұдырған аурулар мен тасымалдаушылар) ВИЧ-инфекция (число больных и носителей) | | | | | | | | Регион |
|---------------------------|---|------|---|------|--|------|---|------|-------------------------|
| | 2022 | | | | 2023 | | | | |
| | абсолюттік саны абсолютные числа | | 100 000 адамға шаққанда на 100 000 человек населения | | абсолюттік саны абсолютные числа | | 100 000 адамға шаққанда на 100 000 человек населения | | |
| | Барлығы Всего | 0-14 | Барлығы Всего | 0-14 | Барлығы Всего | 0-14 | Барлығы Всего | 0-14 | |
| Қазақстан Республикасы | 3 884 | 27 | 20.01 | 0.48 | 3 862 | 23 | 19.24 | 0.41 | Республика Казахстан |
| Абай | 37 | 1 | 5.79 | 0.64 | 66 | 1 | 10.85 | 1.03 | Абай |
| Ақмола | 116 | 0 | 15.18 | 0.00 | 116 | 1 | 15.14 | 0.53 | Ақмолинская |
| Ақтөбе | 79 | 1 | 8.67 | 0.37 | 71 | 0 | 7.64 | 0.00 | Актюбинская |
| Алматы | 323 | 4 | 21.49 | 0.85 | 263 | 3 | 16.83 | 0.60 | Алматинская |
| Атырау | 64 | 0 | 9.60 | 0.00 | 55 | 1 | 7.83 | 0.44 | Атырауская |
| Б.Қазақстан | 103 | 0 | 15.48 | 0.00 | 83 | 1 | 12.08 | 0.55 | З-Казахстанская |
| Жамбыл | 122 | 0 | 10.63 | 0.00 | 108 | 1 | 8.83 | 0.27 | Жамбылская |
| Жетісу | 44 | 0 | 6.50 | 0.00 | 101 | 0 | 15.41 | 0.00 | Жетісу |
| Қарағанды | 507 | 5 | 41.87 | 1.84 | 469 | 0 | 39.38 | 0.00 | Қарагандинская |
| Қостанай | 272 | 1 | 31.39 | 0.57 | 292 | 0 | 35.01 | 0.00 | Қостанайская |
| Қызылорда | 40 | 0 | 4.70 | 0.00 | 49 | 0 | 5.72 | 0.00 | Қызылординская |
| Маңғыстау | 76 | 0 | 10.04 | 0.00 | 64 | 1 | 8.03 | 0.35 | Маңғыстауская |
| Павлодар | 252 | 1 | 32.07 | 0.57 | 245 | 2 | 32.43 | 1.15 | Павлодарская |
| С.Қазақстан | 114 | 0 | 20.97 | 0.00 | 135 | 0 | 25.28 | 0.00 | С-Казахстанская |
| Түркістан | 113 | 2 | 5.58 | 0.27 | 128 | 4 | 6.13 | 0.52 | Туркестанская |
| Ұлытау | 11 | 0 | 5.06 | 0.00 | 24 | 0 | 10.84 | 0.00 | Ұлытау |
| Ш.Қазақстан | 406 | 2 | 56.49 | 1.30 | 357 | 2 | 49.07 | 1.28 | В-Казахстанская |
| Астана қ.ә. | 369 | 0 | 29.90 | 0.00 | 403 | 3 | 28.31 | 0.76 | г.а. Астана |
| Алматы қ.ә. | 673 | 9 | 31.46 | 1.67 | 699 | 3 | 30.49 | 0.53 | г.а. Алматы |
| Шымкент қ.ә. | 163 | 1 | 14.95 | 0.26 | 134 | 0 | 10.99 | 0.00 | г.а. Шымкент |

XIV

ТУБЕРКУЛЕЗ

ТУБЕРКУЛЕЗ

**ХАЛЫҚТЫ ФТИЗИАТРИЯЛЫҚ КӨМЕКПЕН ҚАМТУ
ОБЕСПЕЧЕННОСТЬ НАСЕЛЕНИЯ ФТИЗИАТРИЧЕСКОЙ ПОМОЩЬЮ**

| Өңір | фтизиатрия-лық кабинеттер саны количество фтизиатрических кабинетов | | абсолюттік саны абсолютные числа | | | | 10 000 адамға шаққанда на 10 000 человек населения | | | | Регион |
|------------------------|--|------|-------------------------------------|------|---|-------|---|------|---|------|----------------------|
| | | | фтизиатрлар фтизиатры | | туберкулезбен ауырғандарға арналған төсек-орындар койки для больных туберкулезом | | фтизиатрлар фтизиатры | | туберкулезбен ауырғандарға арналған төсек-орындар койки для больных туберкулезом | | |
| | 2022 | 2023 | 2022 | 2023 | 2022 | 2023 | 2022 | 2023 | 2022 | 2023 | |
| Қазақстан Республикасы | 411 | 427 | 855 | 854 | 3 720 | 3 653 | 0.4 | 0.4 | 1.9 | 1.8 | Республика Казахстан |
| Абай | 20 | 21 | 28 | 28 | 165 | 116 | 0.5 | 0.5 | 2.7 | 1.9 | Область Абай |
| Ақмола | 17 | 17 | 18 | 24 | 113 | 124 | 0.2 | 0.3 | 1.4 | 1.6 | Акмолинская |
| Ақтөбе | 26 | 26 | 59 | 57 | 238 | 186 | 0.6 | 0.6 | 2.5 | 2.0 | Актюбинская |
| Алматы | 32 | 30 | 56 | 52 | 260 | 175 | 0.4 | 0.3 | 1.7 | 1.1 | Алматинская |
| Атырау | 17 | 15 | 30 | 28 | 160 | 150 | 0.4 | 0.4 | 2.3 | 2.1 | Атырауская |
| Б.Қазақстан | 24 | 26 | 39 | 32 | 185 | 185 | 0.6 | 0.5 | 2.7 | 2.7 | 3-Казахстанская |
| Жамбыл | 16 | 18 | 42 | 45 | 182 | 182 | 0.3 | 0.4 | 1.5 | 1.5 | Жамбылская |
| Жетісу | 17 | 27 | 22 | 30 | 0 | 95 | 0.3 | 0.4 | 0.0 | 1.4 | Область Жетісу |
| Қарағанды | 1 | 3 | 74 | 71 | 293 | 439 | 0.7 | 0.6 | 2.6 | 3.9 | Қарағандинская |
| Қостанай | 30 | 33 | 41 | 41 | 207 | 230 | 0.5 | 0.5 | 2.5 | 2.8 | Қостанайская |
| Қызылорда | 35 | 34 | 46 | 44 | 295 | 215 | 0.5 | 0.5 | 3.5 | 2.6 | Қызылординская |
| Маңғыстау | 13 | 13 | 36 | 39 | 150 | 100 | 0.5 | 0.5 | 1.9 | 1.3 | Маңғыстауская |
| Павлодар | 17 | 17 | 36 | 34 | 208 | 196 | 0.5 | 0.5 | 2.8 | 2.6 | Павлодарская |
| С.Қазақстан | 19 | 21 | 31 | 31 | 155 | 117 | 0.6 | 0.6 | 2.9 | 2.2 | С-Казахстанская |
| Түркістан | 39 | 29 | 97 | 99 | 305 | 305 | 0.5 | 0.5 | 1.4 | 1.4 | Туркестанская |
| Ұлытау | 0 | 3 | 0 | 5 | 0 | 45 | 0.0 | 0.2 | 0.0 | 2.0 | Область Ұлытау |
| Ш.Қазақстан | 18 | 17 | 35 | 36 | 155 | 202 | 0.5 | 0.5 | 2.1 | 2.8 | В-Казахстанская |
| Астана қ.э. | 16 | 17 | 59 | 49 | 190 | 141 | 0.4 | 0.3 | 1.3 | 1.0 | г.а. Астана |
| Алматы қ.э. | 35 | 37 | 79 | 79 | 459 | 450 | 0.4 | 0.4 | 2.1 | 2.0 | г.а. Алматы |
| Шымкент қ.э. | 19 | 23 | 27 | 30 | 0 | 0 | 0.2 | 0.2 | 0.0 | 0.0 | г.а.Шымкент |

**ТҰРҒЫНДАРДЫ ТЕКСЕРУМЕН ҚАМТУ ЖӘНЕ ПРОФИЛАКТИКАЛЫҚ
ТЕКСЕРУДЕ ТУБЕРКУЛЕЗБЕН АУЫРҒАН СЫРҚАТТАРДЫ АНЫҚТАУДЫҢ ҮЛЕС САЛМАҒЫ
ОХВАТ НАСЕЛЕНИЯ ОСМОТРАМИ И УДЕЛЬНЫЙ ВЕС ВЫЯВЛЕННЫХ
ПРИ ПРОФИЛАКТИЧЕСКИХ ОСМОТРАХ**

ДСМ жүйесі

Система МЗ

| Өңір | Тұрғындарды туберкулезге тексерумен қамту (%) Охват населения осмотрами на туберкулез (%) | | Алдын алу мақсатында тексеруде анықталған туберкулез ауруларының үлес салмағы Удельный вес выявленных больных туберкулезом при профосмотрах | | Регион |
|------------------------|--|------|--|-------|----------------------|
| | 2022 | 2023 | 2022 | 2023 | |
| Қазақстан Республикасы | 44.7 | 35.8 | 46.73 | 49.28 | Республика Казахстан |
| Абай | 41.1 | 37.6 | 42.39 | 47.11 | Область Абай |
| Ақмола | 31.1 | 29.3 | 64.50 | 62.95 | Акмолинская |
| Ақтөбе | 43.1 | 58.9 | 49.86 | 47.99 | Актюбинская |
| Алматы | 116.2 | 53.9 | 36.78 | 32.01 | Алматинская |
| Атырау | 37.1 | 34.5 | 48.87 | 52.83 | Атырауская |
| Б.Қазақстан | 45.0 | 36.7 | 36.84 | 43.61 | 3-Казахстанская |
| Жамбыл | 42.6 | 32.5 | 65.54 | 57.31 | Жамбылская |

| | | | | | |
|--------------|------|------|-------|-------|-----------------|
| Жетісу | 33.8 | 48.0 | 0 | 39.18 | Область Жетісу |
| Қарағанды | 54.4 | 47.2 | 45.02 | 58.82 | Қарағандинская |
| Қостанай | 46.8 | 46.1 | 34.75 | 42.26 | Қостанайская |
| Қызылорда | 94.4 | 40.5 | 70.27 | 70.07 | Қызылординская |
| Маңғыстау | 21.7 | 17.1 | 42.99 | 41.30 | Маңғыстауская |
| Павлодар | 36.7 | 31.1 | 52.29 | 62.63 | Павлодарская |
| С.Қазақстан | 63.7 | 61.8 | 63.33 | 67.59 | С-Қазақстанская |
| Түркістан | 36.9 | 35.1 | 40.25 | 30.83 | Туркестанская |
| Ұлытау | 39.1 | 18.5 | 54.31 | 53.01 | Область Ұлытау |
| Ш.Қазақстан | 35.7 | 37.0 | 43.85 | 54.02 | В-Қазақстанская |
| Астана қ.ә. | 25.9 | 23.9 | 47.57 | 49.18 | г.а. Астана |
| Алматы қ.ә. | 24.1 | 21.4 | 37.84 | 58.26 | г.а. Алматы |
| Шымкент қ.ә. | 23.4 | 21.7 | 43.21 | 30.97 | г.а.Шымкент |

78-кесте

Таблица 78

**ТУБЕРКУЛЕЗДІ АНЫҚТАУДЫҢ УАҚТЫЛЫҒЫ (%-бен)
СВОЕВРЕМЕННОСТЬ ВЫЯВЛЕНИЯ ТУБЕРКУЛЕЗА (в %)**

ДСМ жүйесі

Система МЗ

| Өңір | Есепке алынған сырқаттардың жалпы санының ішіндегі туберкулездің шашыранды түрлерінің үлес салмағы (ересектер мен жасөспірімдер) Удельный вес деструктивных форм туберкулеза в общем числе взятых на учет больных (взрослых и подростков) | | Есепке алынған сырқаттардың жалпы санының ішіндегі фиброзды-кавернозды туберкулездің үлес салмағы (ересектер мен жасөспірімдер) Удельный вес фиброзно-кавернозного туберкулеза в общем числе взятых на учет больных (взрослых и подростков) | | Регион |
|--------------|--|-------|--|------|-----------------|
| | 2022 | 2023 | 2022 | 2023 | |
| | Қазақстан Республикасы | 35.95 | 36.86 | 0.4 | |
| Абай | 42.80 | 45.45 | 0.0 | 1.7 | Область Абай |
| Ақмола | 28.99 | 31.48 | 0.3 | 0.7 | Ақмолинская |
| Ақтөбе | 38.63 | 35.92 | 0.5 | 0.6 | Актюбинская |
| Алматы | 44.08 | 38.38 | 0.6 | 0.2 | Алматинская |
| Атырау | 37.78 | 44.03 | 0.3 | 0.6 | Атырауская |
| Б.Қазақстан | 22.81 | 29.84 | 0.0 | 0.0 | З-Қазақстанская |
| Жамбыл | 50.77 | 38.13 | 0.3 | 0.0 | Жамбылская |
| Жетісу | 0 | 44.40 | 0 | 1.5 | Область Жетісу |
| Қарағанды | 23.53 | 22.82 | 0.0 | 0.5 | Қарағандинская |
| Қостанай | 46.75 | 38.69 | 0.5 | 0.6 | Қостанайская |
| Қызылорда | 14.99 | 23.44 | 1.0 | 1.2 | Қызылординская |
| Маңғыстау | 31.78 | 33.60 | 0.0 | 0.4 | Маңғыстауская |
| Павлодар | 35.95 | 35.35 | 0.3 | 0.0 | Павлодарская |
| С.Қазақстан | 28.57 | 31.02 | 0.5 | 0.5 | С-Қазақстанская |
| Түркістан | 48.01 | 47.01 | 0.2 | 0.6 | Туркестанская |
| Ұлытау | 25.86 | 33.73 | 0.9 | 2.4 | Область Ұлытау |
| Ш.Қазақстан | 36.59 | 30.55 | 1.6 | 1.6 | В-Қазақстанская |
| Астана қ.ә. | 42.48 | 41.56 | 0.7 | 0.0 | г.а. Астана |
| Алматы қ.ә. | 27.03 | 37.19 | 0.2 | 0.2 | г.а. Алматы |
| Шымкент қ.ә. | 38.89 | 50.00 | 0.3 | 0.3 | г.а.Шымкент |

**ТУБЕРКУЛЕЗДЕН АЙЫҒУ КӨРСЕТКІШТЕРІ.
АЛҒАШ АНЫҚТАЛҒАН СЫРҚАТТАРДЫ ЕМДЕУ ТИІМДІЛІГІ МЕН БАЦИЛЛАЛЫҚ ЕСЕПТЕН ШЫҒАРУ
ПОКАЗАТЕЛИ ИЗЛЕЧЕНИЯ ОТ ТУБЕРКУЛЕЗА. ЭФФЕКТИВНОСТЬ ЛЕЧЕНИЯ ВПЕРВЫЕ
ВЫЯВЛЕННЫХ БОЛЬНЫХ И СНЯТИЕ С БАЦИЛЛЯРНОГО УЧЕТА**

ДСМ жүйесі

Система МЗ

| Өңір | Диспансерлік есептің белсенді емес тобына ауыстыру (%) Перевод в неактивную группу диспансерного учета (%) | | Ыдырау қуысын жабу (%) Закрытие полостей распада (%) | | Бациллярлық есептен шығару (%) Снятие с бациллярного учета (%) | | Регион |
|------------------------|---|-------|---|------|---|------|----------------------|
| | 2022 | 2023 | 2022 | 2023 | 2022 | 2023 | |
| Қазақстан Республикасы | 87.6 | 101.6 | 78.9 | 77.1 | 68.6 | 73.0 | Республика Казахстан |
| Абай | 59.8 | 87.1 | 78.3 | 90.5 | 59.9 | 72.2 | Область Абай |
| Ақмола | 103.3 | 100.5 | 96.7 | 97.5 | 80.2 | 76.3 | Акмолинская |
| Ақтөбе | 58.1 | 88.8 | 57.4 | 54.8 | 57.8 | 66.2 | Актюбинская |
| Алматы | 83.1 | 118.2 | 64.8 | 72.1 | 60.3 | 79.9 | Алматинская |
| Атырау | 91.0 | 99.6 | 89.8 | 87.4 | 76.5 | 71.2 | Атырауская |
| Б.Қазақстан | 89.2 | 104.3 | 87.1 | 90.4 | 62.7 | 61.5 | З-Казахстанская |
| Жамбыл | 84.2 | 94.2 | 77.4 | 71.9 | 67.7 | 75.0 | Жамбылская |
| Жетісу | 0 | 100.0 | 0 | 58.2 | 0 | 70.5 | Область Жетісу |
| Қарағанды | 104.5 | 105.1 | 82.6 | 78.8 | 86.8 | 78.0 | Қарағандинская |
| Қостанай | 80.4 | 102.0 | 73.6 | 75.7 | 61.5 | 71.0 | Қостанайская |
| Қызылорда | 88.5 | 108.5 | 77.3 | 78.8 | 70.3 | 82.3 | Қызылординская |
| Маңғыстау | 103.1 | 129.4 | 100.0 | 97.8 | 75.1 | 80.4 | Маңғыстауская |
| Павлодар | 78.9 | 112.4 | 71.8 | 76.5 | 61.0 | 68.5 | Павлодарская |
| С.Қазақстан | 89.5 | 93.5 | 89.1 | 80.4 | 77.4 | 69.0 | С-Казахстанская |
| Түркістан | 122.5 | 105.2 | 79.8 | 79.8 | 88.8 | 79.8 | Туркестанская |
| Ұлытау | 87.7 | 87.8 | 100.0 | 69.2 | 74.5 | 53.2 | Область Ұлытау |
| Ш.Қазақстан | 75.6 | 94.2 | 83.6 | 78.4 | 59.9 | 64.7 | В-Казахстанская |
| Астана қ.э. | 82.2 | 87.1 | 72.5 | 71.3 | 63.5 | 69.6 | г.а. Астана |
| Алматы қ.э. | 96.3 | 103.0 | 86.9 | 88.4 | 66.7 | 74.0 | г.а. Алматы |
| Шымкент қ.э. | 100.9 | 104.2 | 81.0 | 60.2 | 64.2 | 68.7 | г.а.Шымкент |

**ТУБЕРКУЛЕЗБЕН СЫРҚАТТАНУШЫЛЫҚ
(өмірінде бірінші рет қойылған диагнозбен)
ЗАБОЛЕВАЕМОСТЬ ТУБЕРКУЛЕЗОМ
(с впервые в жизни установленным диагнозом)**

Барлық ведомстволар

Все ведомства

| Өңір | абсолюттік саны абсолютные числа | | 100 000 адамға шаққанда на 100 000 человек населения | | Регион |
|------------------------|-------------------------------------|-------|---|------|----------------------|
| | 2022 | 2023 | 2022 | 2023 | |
| Қазақстан Республикасы | 7160 | 6 899 | 36.5 | 34.7 | Республика Казахстан |
| Абай | 243 | 242 | 39.8 | 39.7 | Область Абай |
| Ақмола | 307 | 305 | 39.0 | 38.7 | Акмолинская |
| Ақтөбе | 365 | 348 | 39.6 | 37.3 | Актюбинская |
| Алматы | 794 | 581 | 36.2 | 38.3 | Алматинская |
| Атырау | 397 | 318 | 57.8 | 45.5 | Атырауская |
| Б.Қазақстан | 325 | 305 | 47.4 | 44.2 | З-Казахстанская |
| Жамбыл | 399 | 417 | 32.9 | 34.2 | Жамбылская |
| Жетісу | 0 | 268 | 0.0 | 38.4 | Область Жетісу |

| | | | | | |
|--------------|-----|-----|------|------|-----------------|
| Қарағанды | 442 | 425 | 38.9 | 37.4 | Қарагандинская |
| Қостанай | 400 | 336 | 48.0 | 40.4 | Костанайская |
| Қызылорда | 407 | 401 | 49.1 | 47.9 | Кызылординская |
| Маңғыстау | 321 | 247 | 42.4 | 31.8 | Мангыстауская |
| Павлодар | 306 | 297 | 40.5 | 39.4 | Павлодарская |
| С.Қазақстан | 210 | 216 | 39.1 | 40.6 | С-Казахстанская |
| Түркістан | 554 | 519 | 26.3 | 24.4 | Туркестанская |
| Ұлытау | 116 | 83 | 52.4 | 37.5 | Область Ұлытау |
| Ш.Қазақстан | 317 | 311 | 43.3 | 42.7 | В-Казахстанская |
| Астана қ.э. | 452 | 486 | 34.1 | 34.9 | г.а. Астана |
| Алматы қ.э. | 481 | 484 | 22.6 | 22.0 | г.а. Алматы |
| Шымкент қ.э. | 324 | 310 | 27.5 | 25.7 | г.а.Шымкент |

80-кесте (жалғасы)

Таблица 80 (продолжение)

**ҚАЛА ЖӘНЕ АУЫЛ ТҮРҒЫНДАРЫНЫҢ ТУБЕРКУЛЕЗБЕН СЫРҚАТТАНУШЫЛЫҒЫ
ЗАБОЛЕВАЕМОСТЬ ТУБЕРКУЛЕЗОМ ГОРОДСКОГО И СЕЛЬСКОГО НАСЕЛЕНИЯ**

Барлық ведомстволар

Все ведомства

| Өңір | Қала Город | | | | Ауыл Село | | | | Регион |
|------------------------|----------------------------------|-------|--|------|----------------------------------|-------|--|------|----------------------|
| | абсолюттік саны абсолютные числа | | 100 000 адамға шаққанда на 100 000 человек населения | | абсолюттік саны абсолютные числа | | 100 000 адамға шаққанда на 100 000 человек населения | | |
| | 2022 | 2023 | 2022 | 2023 | 2022 | 2023 | 2022 | 2023 | |
| Қазақстан Республикасы | 4 336 | 4 175 | 35.8 | 33.9 | 2 824 | 2 724 | 37.5 | 36.0 | Республика Казахстан |
| Абай | 160 | 176 | 43.3 | 47.4 | 83 | 66 | 34.4 | 27.8 | Область Абай |
| Ақмола | 148 | 161 | 33.6 | 36.3 | 159 | 144 | 45.9 | 41.8 | Ақмолинская |
| Ақтөбе | 269 | 259 | 39.2 | 37.1 | 96 | 89 | 40.7 | 37.8 | Актюбинская |
| Алматы | 205 | 70 | 37.1 | 28.5 | 589 | 511 | 35.9 | 40.1 | Алматинская |
| Атырау | 201 | 159 | 53.0 | 41.2 | 196 | 159 | 63.7 | 50.9 | Атырауская |
| Б.Қазақстан | 192 | 175 | 49.9 | 45.0 | 133 | 130 | 44.2 | 43.1 | З-Казахстанская |
| Жамбыл | 184 | 193 | 35.1 | 36.5 | 215 | 224 | 31.2 | 32.4 | Жамбылская |
| Жетісу | 0 | 141 | 0.0 | 45.4 | 0 | 127 | 0.0 | 32.8 | Область Жетісу |
| Қарағанды | 360 | 340 | 39.1 | 36.8 | 82 | 85 | 38.4 | 40.3 | Қарагандинская |
| Қостанай | 253 | 209 | 49.2 | 40.5 | 147 | 127 | 46.0 | 40.4 | Костанайская |
| Қызылорда | 201 | 189 | 51.8 | 48.1 | 206 | 212 | 46.8 | 47.7 | Кызылординская |
| Маңғыстау | 152 | 118 | 44.5 | 33.5 | 169 | 129 | 40.7 | 30.4 | Мангыстауская |
| Павлодар | 219 | 214 | 41.1 | 40.1 | 87 | 83 | 39.1 | 37.5 | Павлодарская |
| С.Қазақстан | 90 | 103 | 34.7 | 39.7 | 120 | 113 | 43.2 | 41.4 | С-Казахстанская |
| Түркістан | 130 | 114 | 25.3 | 21.8 | 424 | 405 | 26.7 | 25.2 | Туркестанская |
| Ұлытау | 97 | 70 | 55.5 | 39.9 | 19 | 13 | 41.0 | 28.1 | Область Ұлытау |
| Ш.Қазақстан | 218 | 204 | 45.1 | 42.2 | 99 | 107 | 39.8 | 43.7 | В-Казахстанская |
| Астана қ.э. | 452 | 486 | 34.1 | 34.9 | 0 | 0 | 0.0 | 0.0 | г.а. Астана |
| Алматы қ.э. | 481 | 484 | 22.6 | 22.0 | 0 | 0 | 0.0 | 0.0 | г.а. Алматы |
| Шымкент қ.э. | 324 | 310 | 27.5 | 25.7 | 0 | 0 | 0.0 | 0.0 | г.а.Шымкент |

**БЕЛСЕНДІ ТУБЕРКУЛЕЗБЕН АУЫРҒАН СЫРҚАТТАР КОНТИНГЕНТІ
КОНТИНГЕНТ БОЛЬНЫХ АКТИВНЫМ ТУБЕРКУЛЕЗОМ**

ДСМ жүйесі

Система МЗ

| Өңір | абсолюттік саны абсолютные числа | | 100 000 адамға шаққанда на 100 000 человек населения | | Регион |
|------------------------|-------------------------------------|-------|---|------|-------------------------|
| | 2022 | 2023 | 2022 | 2023 | |
| Қазақстан Республикасы | 10 528 | 9 939 | 53.6 | 49.9 | Республика Казахстан |
| Абай | 382 | 371 | 62.5 | 60.9 | Область Абай |
| Ақмола | 411 | 405 | 52.2 | 51.4 | Ақмолинская |
| Ақтөбе | 677 | 654 | 73.4 | 70.0 | Актюбинская |
| Алматы | 1105 | 657 | 50.4 | 43.3 | Алматинская |
| Атырау | 671 | 557 | 97.6 | 79.7 | Атырауская |
| Б.Қазақстан | 518 | 453 | 75.5 | 65.6 | 3-Казахстанская |
| Жамбыл | 621 | 605 | 51.2 | 49.6 | Жамбылская |
| Жетісу | 0 | 358 | 0.0 | 51.3 | Область Жетісу |
| Қарағанды | 497 | 590 | 43.8 | 52.0 | Қарагандинская |
| Қостанай | 625 | 569 | 74.9 | 68.5 | Қостанайская |
| Қызылорда | 768 | 703 | 92.7 | 83.9 | Қызылординская |
| Маңғыстау | 467 | 362 | 61.7 | 46.6 | Маңғыстауская |
| Павлодар | 553 | 459 | 73.2 | 60.8 | Павлодарская |
| С.Қазақстан | 296 | 285 | 55.2 | 53.6 | С-Казахстанская |
| Түркістан | 616 | 638 | 29.3 | 29.9 | Туркестанская |
| Ұлытау | 130 | 128 | 58.8 | 57.8 | Область Ұлытау |
| Ш.Қазақстан | 471 | 432 | 64.4 | 59.3 | В-Казахстанская |
| Астана қ.э. | 686 | 696 | 51.8 | 50.0 | г.а. Астана |
| Алматы қ.э. | 636 | 638 | 29.8 | 29.1 | г.а. Алматы |
| Шымкент қ.э. | 398 | 379 | 33.8 | 31.4 | г.а.Шымкент |

**ТУБЕРКУЛЕЗДЕН ӨЛІМ-ЖІТІМ*)
СМЕРТНОСТЬ ОТ ТУБЕРКУЛЕЗА*)**

ДСМ жүйесі

Система МЗ

| Өңір | Туберкулезден қайтыс болғандар саны Число умерших от туберкулеза | | 100 000 адамға шаққандағы өлім-жітім көрсеткіші Смертность на 100 000 человек населения | | Регион |
|------------------------|--|------|---|------|-------------------------|
| | 2022 | 2023 | 2022 | 2023 | |
| Қазақстан Республикасы | 280 | 224 | 1.4 | 1.12 | Республика Казахстан |
| Абай | 11 | 9 | 1.8 | 1.48 | Область Абай |
| Ақмола | 11 | 10 | 1.4 | 1.27 | Ақмолинская |
| Ақтөбе | 9 | 8 | 1.0 | 0.85 | Актюбинская |
| Алматы | 20 | 9 | 1.3 | 0.59 | Алматинская |
| Атырау | 10 | 9 | 1.4 | 1.28 | Атырауская |
| Б.Қазақстан | 15 | 12 | 2.2 | 1.73 | 3-Казахстанская |
| Жамбыл | 13 | 13 | 1.1 | 1.06 | Жамбылская |
| Жетісу | 0 | 5 | 0.0 | 0.72 | Область Жетісу |
| Қарағанды | 28 | 24 | 2.5 | 2.11 | Қарагандинская |
| Қостанай | 15 | 13 | 1.8 | 1.57 | Қостанайская |
| Қызылорда | 13 | 9 | 1.6 | 1.07 | Қызылординская |

| | | | | | |
|--------------|----|----|-----|------|-----------------|
| Маңғыстау | 11 | 6 | 1.4 | 0.76 | Мангыстауская |
| Павлодар | 9 | 8 | 1.2 | 1.06 | Павлодарская |
| С.Қазақстан | 14 | 15 | 2.6 | 2.83 | С-Казахстанская |
| Түркістан | 12 | 8 | 0.6 | 0.37 | Туркестанская |
| Ұлытау | 8 | 4 | 3.6 | 1.81 | Область Ұлытау |
| Ш.Қазақстан | 19 | 11 | 2.6 | 1.51 | В-Казахстанская |
| Астана қ.э. | 22 | 24 | 1.6 | 1.68 | г.а. Астана |
| Алматы қ.э. | 30 | 22 | 1.4 | 0.99 | г.а. Алматы |
| Шымкент қ.э. | 10 | 5 | 0.8 | 0.41 | г.а.Шымкент |

XV

БАЛАЛАР ҮЙЛЕРІ

ДОМА РЕБЕНКА

**БАЛАЛАР ҮЙЛЕРІНДЕГІ БАЛАЛАР КОНТИНГЕНТІ
КОНТИНГЕНТ ДЕТЕЙ В ДОМАХ РЕБЕНКА**

| Өңір | Балалар үйінің саны Количество домов ребенка | | Жыл аяғындағы балалар саны Количество детей на конец года | | | | | | Қайтыс болғандар Умерло | | Регион |
|------------------------|--|------|--|------|---------------------------------|------|---------------------------------------|------|----------------------------|------|----------------------|
| | | | 1 жасқа дейін до 1 года | | 1-3 жасқа дейін с 1 до 3 лет | | 3 жас және жоғары с 3 лет и старше | | | | |
| | 2022 | 2023 | 2022 | 2023 | 2022 | 2023 | 2022 | 2023 | 2022 | 2023 | |
| Қазақстан Республикасы | 19 | 20 | 137 | 128 | 374 | 433 | 190 | 150 | 9 | 5 | Республика Казахстан |
| Абай | 1 | 1 | 8 | 8 | 14 | 12 | 10 | 18 | 0 | 0 | Область Абай |
| Ақмола | 1 | 1 | 0 | 4 | 36 | 24 | 1 | 3 | 0 | 0 | Ақмолинская |
| Ақтөбе | 1 | 1 | 6 | 14 | 18 | 23 | 5 | 1 | 1 | 2 | Актюбинская |
| Алматы | 0 | 1 | 0 | 4 | 0 | 15 | 0 | 2 | 0 | 0 | Алматинская |
| Атырау | 1 | 1 | 6 | 7 | 10 | 8 | 4 | 4 | 0 | 0 | Атырауская |
| Б.Қазақстан | 1 | 1 | 2 | 3 | 4 | 1 | 2 | 3 | 0 | 0 | З-Казахстанская |
| Жамбыл | 1 | 1 | 4 | 5 | 21 | 19 | 21 | 8 | 0 | 0 | Жамбылская |
| Жетісу | 1 | 1 | 5 | 8 | 36 | 44 | 31 | 6 | 1 | 1 | Область Жетісу |
| Қарағанды | 1 | 1 | 14 | 7 | 21 | 36 | 15 | 19 | 1 | 0 | Қарағандинская |
| Қостанай | 2 | 2 | 21 | 20 | 16 | 18 | 3 | 1 | 0 | 0 | Қостанайская |
| Қызылорда | 1 | 1 | 4 | 2 | 37 | 25 | 12 | 18 | 0 | 0 | Қызылординская |
| Маңғыстау | 1 | 1 | 0 | 1 | 5 | 4 | 2 | 3 | 0 | 0 | Маңғыстауская |
| Павлодар | 1 | 1 | 13 | 7 | 26 | 37 | 15 | 12 | 2 | 1 | Павлодарская |
| С.Қазақстан | 1 | 1 | 7 | 4 | 12 | 10 | 1 | 3 | 1 | | С-Казахстанская |
| Түркістан | 0 | 0 | 0 | 0 | 0 | 0 | 0 | 0 | 0 | 0 | Туркестанская |
| Ұлытау | 1 | 1 | 1 | 0 | 27 | 41 | 29 | 22 | 0 | 0 | Область Ұлытау |
| Ш.Қазақстан | 1 | 1 | 6 | 4 | 26 | 26 | 14 | 6 | 1 | 0 | В-Казахстанская |
| Астана қ.э. | 1 | 1 | 17 | 8 | 29 | 48 | 11 | 13 | 0 | 0 | г.а. Астана |
| Алматы қ.э. | 1 | 1 | 15 | 11 | 20 | 31 | 5 | 1 | 2 | 1 | г.а. Алматы |
| Шымкент қ.э. | 1 | 1 | 8 | 11 | 16 | 11 | 9 | 7 | 0 | 0 | г.а.Шымкент |

**БАЛАЛАР ҮЙЛЕРІНДЕГІ БАЛАЛАР КОНТИНГЕНТІНІҢ ҚОЗҒАЛЫСЫ
ДВИЖЕНИЕ КОНТИНГЕНТА ДЕТЕЙ В ДОМАХ РЕБЕНКА**

| Өңір | Ата-аналары алған балалар Взято родителями | | Асырап алынғандар Взято для усыновления | | Жасы жеткеніне байланысты ағарту және әлеуметтік-қорғау мекемелеріне аударылғандар Переведено по достижении предельного возраста в образовательные и медико-социальные организации | | Регион |
|------------------------|---|------|--|------|---|------|----------------------|
| | 2022 | 2023 | 2022 | 2023 | 2022 | 2023 | |
| Қазақстан Республикасы | 868 | 963 | 227 | 215 | 91 | 89 | Республика Казахстан |
| Абай | 55 | 62 | 20 | 15 | 8 | 3 | Область Абай |
| Ақмола | 52 | 67 | 10 | 6 | 3 | 2 | Ақмолинская |
| Ақтөбе | 86 | 71 | | | 5 | 4 | Актюбинская |
| Алматы | | 15 | | 2 | | | Алматинская |
| Атырау | 23 | 17 | 5 | 1 | 1 | 4 | Атырауская |
| Б.Қазақстан | 14 | 9 | 3 | 16 | 1 | 1 | З-Казахстанская |
| Жамбыл | 84 | 55 | 13 | 14 | 9 | 1 | Жамбылская |
| Жетісу | 84 | 90 | 16 | 7 | 7 | 10 | Область Жетісу |
| Қарағанды | 82 | 84 | 1 | | 6 | 10 | Қарағандинская |
| Қостанай | 57 | 77 | 18 | 18 | 11 | 8 | Қостанайская |
| Қызылорда | 54 | 51 | | | 1 | | Қызылординская |
| Маңғыстау | 1 | 2 | 3 | 6 | | 5 | Маңғыстауская |
| Павлодар | 30 | 39 | 31 | 30 | 4 | 5 | Павлодарская |
| С.Қазақстан | 8 | 22 | 19 | 9 | 3 | 2 | С-Казахстанская |

| | | | | | | | |
|--------------|-----|-----|----|----|----|----|-----------------|
| Түркістан | | | | | | | Туркестанская |
| Ұлытау | 37 | 67 | 2 | 1 | 4 | 6 | Область Ұлытау |
| Ш.Қазақстан | 41 | 53 | 18 | 23 | 14 | 12 | В-Казахстанская |
| Астана қ.э. | 114 | 147 | 29 | 29 | 9 | 4 | г.а. Астана |
| Алматы қ.э. | 23 | 14 | 29 | 32 | 2 | 3 | г.а. Алматы |
| Шымкент қ.э. | 23 | 21 | 10 | 6 | 3 | 9 | г.а.Шымкент |

XVI

ҚАН ҚЫЗМЕТІ

СЛУЖБА КРОВИ

**ҚАН ҚЫЗМЕТІ ЖҰМЫСЫНЫҢ НЕГІЗГІ КӨРСЕТКІШТЕРІ
ОСНОВНЫЕ ПОКАЗАТЕЛИ ДЕЯТЕЛЬНОСТИ СЛУЖБЫ КРОВИ**

| Өңір | Қан және оның компоненттерінің донациялары. барлығы Всего донаций крови и ее компонентов | | | | Көшпелі жағдайдағы донациялардың үлесі (%) Уд. вес донаций в выездных условиях (%) | | Қан және оның компоненттерінің өтеусіз донацияларының үлесі (%) Уд. вес безвозмездных донаций (%) | | Дайындалған донорлық қан (л) Заготовлено донорской крови (л) | | Қую және өңдеу үшін жарамсыз донациялардың үлесі (%) Уд. вес донаций непригодных для переливания и переработки (%) | | Регион |
|---------------------------|--|---------|---|------|---|------|--|-------|---|-----------|--|------|----------------------------------|
| | абсолюттік саны абсолютные числа | | 1000 адамға шаққанда на 1000 человек населения | | 2022 | 2023 | 2022 | 2023 | 2022 | 2023 | 2022 | 2023 | |
| | 2022 | 2023 | 2022 | 2023 | 2022 | 2023 | 2022 | 2023 | 2022 | 2023 | 2022 | 2023 | |
| Қазақстан Республикасы | 236 812 | 248 650 | 12.1 | 12.5 | 14.4 | 15.1 | 97.0 | 97.0 | 177 192.0 | 183 194.5 | 4.2 | 6.9 | Республика Казахстан |
| Абай | 6 617 | 7 485 | 10.8 | 12.3 | 0.0 | 0.0 | 100.0 | 100.0 | 4 988.3 | 5 301.7 | 3.7 | 6.2 | Область Абай |
| Ақмола | 7 554 | 8 345 | 9.6 | 10.6 | 7.3 | 15.6 | 97.9 | 97.9 | 4 848.3 | 5 535.8 | 3.5 | 5.6 | Ақмолинская |
| Ақтөбе | 9 087 | 9 835 | 9.9 | 10.5 | 0.9 | 1.7 | 100.0 | 100.0 | 4 269.2 | 4 595.7 | 2.9 | 6.0 | Актюбинская |
| Алматы | 7 992 | 8 210 | 5.4 | 5.4 | 0.5 | 3.6 | 99.2 | 99.2 | 5 086.7 | 5 078.6 | 5.0 | 8.8 | Алматинская |
| Атырау | 8 558 | 8 504 | 12.5 | 12.2 | 5.4 | 5.3 | 98.4 | 98.4 | 4 084.4 | 4 042.2 | 4.1 | 5.1 | Атырауская |
| Б.Қазақстан | 7 517 | 8 491 | 11.0 | 12.3 | 27.5 | 31.4 | 100.0 | 100.0 | 6 321.6 | 7 725.4 | 5.0 | 10.2 | 3-Казахстанская |
| Жамбыл | 10 635 | 12 184 | 8.8 | 10.0 | 10.8 | 11.6 | 100.0 | 100.0 | 6 913.1 | 7 603.4 | 4.4 | 10.7 | Жамбылская |
| Жетісу | 5 993 | 5 743 | 8.6 | 8.2 | 0.5 | 0.0 | 95.3 | 96.4 | 3 610.9 | 3 416.5 | 3.3 | 6.9 | Область Жетісу |
| Қарағанды | 15 582 | 15 060 | 11.5 | 11.1 | 20.2 | 23.0 | 100.0 | 100.0 | 11 240.9 | 10 834.2 | 3.5 | 4.6 | Қарағандинская |
| Қостанай | 11 323 | 11 933 | 13.6 | 14.4 | 29.1 | 27.8 | 96.6 | 96.0 | 7 272.3 | 7 276.2 | 4.6 | 5.1 | Қостанайская |
| Қызылорда | 9 471 | 10 699 | 11.4 | 12.8 | 3.0 | 6.9 | 99.8 | 99.6 | 7 846.9 | 8 980.5 | 2.1 | 8.1 | Қызылординская |
| Маңғыстау | 7 315 | 8 101 | 9.7 | 10.4 | 2.2 | 0.0 | 94.2 | 95.1 | 4 584.4 | 4 077.8 | 2.4 | 6.1 | Маңғыстауская |
| Павлодар | 11 244 | 12 242 | 14.9 | 16.2 | 6.9 | 5.1 | 100.0 | 100.0 | 7 086.6 | 8 136.6 | 2.3 | 4.6 | Павлодарская |
| С.Қазақстан | 7 441 | 7 800 | 13.9 | 14.7 | 0.0 | 2.6 | 96.2 | 96.4 | 4 580.2 | 5 050.5 | 1.5 | 2.2 | С-Казахстанская |
| Түркістан | 26 537 | 28 838 | 8.1 | 8.6 | 10.9 | 12.6 | 93.6 | 92.4 | 17 411.0 | 18 997.9 | 5.5 | 11.8 | Түркестанская (в.ч г.Шымкент) |
| Ш.Қазақстан | 8 817 | 7 625 | 12.1 | 10.5 | 21.9 | 16.5 | 100.0 | 100.0 | 6 737.4 | 5 987.9 | 3.1 | 4.7 | В-Казахстанская |
| Астана ТҒӨО | 39 010 | 38 952 | 29.4 | 28.0 | 14.3 | 18.2 | 91.3 | 91.9 | 41 649.0 | 39 938.9 | 5.7 | 6.7 | НПЦТ г. Астана |
| Алматы ҚҚО | 18 516 | 20 566 | 16.9 | 17.6 | 38.7 | 35.4 | 99.2 | 99.1 | 13 499.9 | 14 633.3 | 3.7 | 5.7 | ГЦК г..Алматы |
| РҚО | 17 603 | 18 037 | | | 25.8 | 20.5 | 99.3 | 99.1 | 15 160.5 | 15 981.4 | 5.8 | 5.4 | РЦК |

| Өңір | Медицина ұйымына берілгендердің үлесі: (%) Удельный вес выданных в медицинские организации: (%) | | | | | | | | | | | | | | Регион |
|------------------------|--|------|--|------|---|------|--|------|--|------|---|------|---|------|----------------------|
| | Лейкофилтрленген эритроциттердің үлесі (%) Уд. вес лейкофилтрованных эритроцитов (%) | | Карантинделген плазманың үлесі (%) Уд. вес карантинизированной плазмы (%) | | Лейкофилтрленген карантинделген плазманың үлесі (%) Уд. вес лейкофилтрованной карантинизированной плазмы (%) | | Лейкофилтрленген плазманың үлесі (%) Уд. вес лейкофилтрованной плазмы (%) | | Вирустартылған плазманың үлесі (%) Уд. вес вирусинактивированной плазмы (%) | | Лейкофилтрленген тромбоциттердің үлесі (%) Уд. вес лейкофилтрованных тромбоцитов (%) | | Вирустартылған тромбоциттердің үлесі (%) Уд. вес вирусинактивированных тромбоцитов (%) | | |
| | 2022 | 2023 | 2022 | 2023 | 2022 | 2023 | 2022 | 2023 | 2022 | 2023 | 2022 | 2023 | 2022 | 2023 | |
| Қазақстан Республикасы | 100 | 100 | 3.1 | 3.2 | 57.1 | 61.7 | 1.6 | 0.6 | 38.2 | 34.5 | 0.0 | 0.0 | 36.8 | 38.9 | Республика Казахстан |
| Абай | 100 | 100 | 0.0 | 0.0 | 53.5 | 45.2 | 0.0 | 0.0 | 46.5 | 54.8 | 0.0 | 0.0 | 100 | 100 | Абай |
| Ақмола | 100 | 100 | 6.3 | 7.1 | 91.9 | 89.9 | 0.0 | 0.0 | 1.8 | 3.0 | 0.0 | 0.0 | 0.0 | 0.0 | Ақмолинская |
| Ақтөбе | 100 | 100 | 3.3 | 6.1 | 64.2 | 72.3 | 0.0 | 0.0 | 32.5 | 21.6 | 0.0 | 0.0 | 100 | 100 | Ақтөбинская |
| Алматы | 100 | 100 | 0.0 | 0.1 | 1.9 | 10.7 | 0.0 | 0.0 | 98.1 | 89.2 | 0.0 | 0.0 | 0.0 | 0.0 | Алматынская |
| Атырау | 100 | 100 | 5.4 | 2.0 | 87.2 | 94.9 | 0.0 | 0.0 | 7.4 | 3.1 | 0.0 | 0.0 | 100 | 100 | Атырауская |
| Б.Қазақстан | 100 | 100 | 1.2 | 0.4 | 91.1 | 90.2 | 0.0 | 0.0 | 7.7 | 9.4 | 0.0 | 0.0 | 0.0 | 0.0 | 3-Қазақстанская |
| Жамбыл | 100 | 100 | 1.7 | 1.4 | 66.6 | 75.3 | 0.0 | 0.0 | 31.7 | 23.3 | 0.0 | 0.0 | 98.3 | 92.7 | Жамбылская |
| Жетісу | 100 | 100 | 3.3 | 4.4 | 42.5 | 46.4 | 0.0 | 0.0 | 54.2 | 49.2 | 0.0 | 0.0 | 0.0 | 0.0 | Жетісу |
| Қарағанды | 100 | 100 | 0.8 | 1.4 | 11.5 | 17.3 | 0.0 | 0.0 | 87.7 | 81.3 | 0.0 | 0.0 | 0.0 | 0.0 | Қарағандинская |
| Қостанай | 100 | 100 | 0.0 | 0.0 | 54.9 | 70.1 | 0.0 | 0.0 | 45.1 | 29.9 | 0.0 | 0.0 | 0.0 | 24.8 | Қостанайская |
| Қызылорда | 100 | 100 | 0.2 | 0.1 | 95.6 | 94.2 | 0.0 | 0.0 | 4.2 | 5.7 | 0.0 | 0.0 | 0.0 | 0.0 | Қызылординская |
| Маңғыстау | 100 | 100 | 10.4 | 5.8 | 79.0 | 84.1 | 1.5 | 0.0 | 9.1 | 10.1 | 0.0 | 0.0 | 0.0 | 0.0 | Маңғыстауская |
| Павлодар | 100 | 100 | 0.5 | 0.0 | 87.7 | 79.2 | 0.0 | 0.0 | 11.8 | 20.8 | 0.0 | 0.0 | 100 | 100 | Павлодарская |
| С.Қазақстан | 100 | 100 | 0.0 | 0.5 | 10.6 | 71.6 | 0.0 | 0.0 | 89.4 | 27.9 | 0.0 | 0.0 | 100 | 100 | С-Қазақстанская |
| Түркістан | 100 | 100 | 3.8 | 2.4 | 82.4 | 75.1 | 0.0 | 0.0 | 13.8 | 22.5 | 0.0 | 0.0 | 100 | 100 | Түркістанская |
| Ш.Қазақстан | 100 | 100 | 0.0 | 0.0 | 71.5 | 89.5 | 0.0 | 0.0 | 28.5 | 10.5 | 0.0 | 0.0 | 43.0 | 54.6 | В-Қазақстанская |
| Астана ТҒӨО | 100 | 100 | 1.0 | 2.5 | 69.4 | 63.3 | 0.0 | 0.0 | 29.6 | 34.2 | 0.0 | 0.0 | 0.0 | 0.0 | НПЦТ г. Астана |
| Алматы ҚҚО | 100 | 100 | 2.2 | 4.3 | 21.0 | 17.2 | 14.5 | 5.8 | 62.3 | 72.7 | 0.0 | 0.0 | 0.0 | 0.0 | ГЦК г. Алматы |
| РҚО | 100 | 100 | 17.5 | 17.1 | 67.6 | 69.8 | 0.0 | 0.0 | 14.9 | 13.1 | 0.0 | 0.0 | 100 | 100 | РЦК |

| Өңір | ҚО медицина кадрлары Медицинские кадры в ЦК | | | | | | | | | | | Регион | |
|------------------------|---|------|--|-------|---|------|------------------------------------|------|--|-------|---|--------|-------------------------------|
| | ҚО дәрігерлердің саны Количество врачей в ЦК | | ҚО дәрігерлермен жасақталуы % Укомплектованность врачами ЦК (%) | | ҚО дәрігерлерінің санаттылығы % Категорированность врачей ЦК (%) | | ҚО ОМҚ саны Количество СМП в ЦК | | ҚО ОМҚ жасақталуы % Укомплектованность СМП в ЦК (%) | | ҚО ОМҚ санаттылығы % Категорированность СМП в ЦК (%) | | |
| | 2022 | 2023 | 2022 | 2023 | 2022 | 2023 | 2022 | 2023 | 2022 | 2023 | 2022 | | 2023 |
| Қазақстан Республикасы | 302 | 323 | 87.5 | 82.8 | 53.3 | 42.1 | 703 | 741 | 93.0 | 91.0 | 66.0 | 56.7 | Республика Казахстан |
| Абай | 10 | 10 | 84.1 | 100.0 | 70.0 | 40.0 | 28 | 25 | 100.0 | 100.0 | 100.0 | 76.0 | Область Абай |
| Ақмола | 12 | 12 | 67.9 | 63.0 | 83.3 | 75.0 | 37 | 33 | 81.4 | 67.0 | 86.5 | 81.8 | Ақмолинская |
| Ақтөбе | 10 | 12 | 84.4 | 70.0 | 50.0 | 73.9 | 22 | 23 | 86.5 | 96.0 | 81.8 | 73.9 | Актюбинская |
| Алматы | 7 | 10 | 91.3 | 80.5 | 28.6 | 30.0 | 19 | 23 | 100.0 | 100.0 | 63.2 | 52.2 | Алматинская |
| Атырау | 12 | 13 | 82.1 | 68.4 | 58.3 | 38.5 | 33 | 37 | 74.5 | 70.0 | 81.8 | 54.1 | Атырауская |
| Б.Қазақстан | 16 | 14 | 78.8 | 82.4 | 81.3 | 35.7 | 45 | 43 | 99.6 | 94.4 | 82.2 | 76.7 | З-Казахстанская |
| Жамбыл | 12 | 12 | 87.9 | 73.0 | 33.3 | 33.3 | 55 | 49 | 91.9 | 80.0 | 40.0 | 38.8 | Жамбылская |
| Жетісу | 12 | 13 | 92.0 | 94.5 | 50.0 | 46.2 | 28 | 28 | 100.0 | 96.5 | 82.1 | 64.3 | Область Жетісу |
| Қарағанды | 25 | 26 | 100.0 | 95.0 | 40.0 | 30.8 | 33 | 38 | 100.0 | 100.0 | 66.7 | 52.6 | Қарағандинская |
| Қостанай | 10 | 18 | 82.4 | 82.0 | 40.0 | 33.3 | 27 | 44 | 100.0 | 100.0 | 63.0 | 38.6 | Қостанайская |
| Қызылорда | 15 | 15 | 96.8 | 100.0 | 40.0 | 40.0 | 37 | 44 | 100.0 | 100.0 | 73.0 | 50.0 | Қызылординская |
| Манғыстау | 12 | 13 | 73.6 | 74.4 | 75.0 | 69.2 | 40 | 39 | 88.4 | 95.0 | 95.0 | 92.3 | Манғыстауская |
| Павлодар | 14 | 15 | 95.1 | 76.0 | 50.0 | 26.7 | 25 | 25 | 100.0 | 64.0 | 60.0 | 44.0 | Павлодарская |
| С.Қазақстан | 10 | 7 | 82.2 | 59.0 | 60.0 | 42.9 | 31 | 30 | 91.3 | 85.0 | 54.8 | 33.3 | С-Казахстанская |
| Түркістан | 0 | 30 | 0 | 95.7 | 0 | 36.7 | 0 | 69 | 0 | 100.0 | 0 | 52.2 | Түркістанская (в.ч.г Шымкент) |
| Ш.Қазақстан | 10 | 11 | 100.0 | 100.0 | 60.0 | 63.6 | 42 | 37 | 100.0 | 100.0 | 66.7 | 94.6 | В-Казахстанская |
| Астана ТҒӨО | 46 | 52 | 84.4 | 95.0 | 60.9 | 51.9 | 51 | 64 | 84.9 | 95.0 | 72.5 | 57.8 | НПЦТ г. Астана |
| Алматы ҚҚО | 17 | 17 | 94.0 | 83.0 | 47.1 | 23.5 | 40 | 41 | 93 | 95.0 | 40.0 | 22.0 | ГЦК г. Алматы |
| РҚО | 27 | 23 | 84.4 | 81.7 | 40.7 | 39.1 | 48 | 49 | 88.3 | 90.3 | 43.8 | 44.9 | РЦК |

XVII

**САЛАУАТТЫ ӨМІР САЛТЫН ҚАЛЫПТАСТЫРУ
ҚЫЗМЕТІ**

**СЛУЖБА ФОРМИРОВАНИЯ ЗДОРОВОГО
ОБРАЗА ЖИЗНИ**

САЛАУАТТЫ ӨМІР САЛТЫН ҚАЛЫПТАСТЫРУ ҚЫЗМЕТІ ҰЙЫМДАРЫНЫҢ САНЫ
ЧИСЛО ОРГАНИЗАЦИЙ СЛУЖБЫ ФОРМИРОВАНИЯ ЗДОРОВОГО ОБРАЗА ЖИЗНИ (частные)

| Өңір | БАРЛЫҒЫ | | Регион |
|------------------------|---------|------|----------------------|
| | ВСЕГО | | |
| | 2022 | 2023 | |
| Қазақстан Республикасы | 5 | 5 | Республика Казахстан |
| Абай | 0 | 0 | Абайская |
| Ақмола | 0 | 0 | Ақмолинская |
| Ақтөбе | 0 | 0 | Ақтөбинская |
| Алматы | 0 | 0 | Алматынская |
| Атырау | 1 | 1 | Атырауская |
| Б.Қазақстан | 1 | 1 | 3-Казахстанская |
| Жамбыл | 1 | 1 | Жамбылская |
| Жетісу | 0 | 0 | Жетісуская |
| Қарағанды | 0 | 0 | Қарағандинская |
| Қостанай | 0 | 0 | Қостанайская |
| Қызылорда | 0 | 0 | Қызылординская |
| Маңғыстау | 0 | 0 | Маңғыстауская |
| Павлодар | 0 | 0 | Павлодарская |
| С.Қазақстан | 1 | 1 | С-Казахстанская |
| Түркістан | 0 | 0 | Түркістанская |
| Ұлытау | 0 | 0 | Ұлытауская |
| Ш.Қазақстан | 0 | 0 | В-Казахстанская |
| Астана қ.э. | 0 | 0 | г.а. Астана |
| Алматы қ.э. | 0 | 0 | г.а. Алматы |
| Шымкент қ.э. | 1 | 1 | г.а.Шымкент |

XVIII

КАДРЛАР. ҒЫЛЫМИ-ЗЕРТТЕУ ЖӘНЕ ҒЫЛЫМИ-ПЕДАГОГИКАЛЫҚ ҰЙЫМДАРЫНЫҢ ҚЫЗМЕТІ

КАДРЫ. ДЕЯТЕЛЬНОСТЬ НАУЧНО – ИССЛЕДОВАТЕЛЬСКИХ И НАУЧНО- ПЕДАГОГИЧЕСКИХ ОРГАНИЗАЦИЙ

**2006-2023 ЖЫЛДАР КЕЗЕҢІНДЕ ДЕНСАУЛЫҚ САҚТАУДАҒЫ ҒЫЛЫМИ- ЗЕРТТЕУ ЖӘНЕ
ҒЫЛЫМИ-ПЕДАГОГИКАЛЫҚ КАДРЛАРЫНЫҢ САНЫ
ЧИСЛЕННОСТЬ НАУЧНО-ИССЛЕДОВАТЕЛЬСКИХ И НАУЧНО - ПЕДАГОГИЧЕСКИХ
КАДРОВ В ЗДРАВООХРАНЕНИИ
ЗА ПЕРИОД 2006-2023 гг.**

87-кесте

Таблица 87

| Жылдар Годы | 2006 | 2007 | 2008 | 2009 | 2010 | 2011 | 2012 | 2013 | 2014 | 2015 | 2016 | 2017 | 2018 | 2019 | 2020 | 2021 | 2022 | 2023 |
|---------------------|------|------|------|------|------|------|------|------|------|------|------|------|------|------|------|------|------|------|
| Саны Численность | 3693 | 4309 | 4377 | 3894 | 4415 | 4564 | 4513 | 4597 | 4815 | 5651 | 5598 | 5790 | 5683 | 5943 | 6819 | 6960 | 6742 | 7165 |

**2006-2023 ЖЫЛДАР КЕЗЕҢІНДЕ ҒЗИ ЖӘНЕ ҒО-ҒЫ ҒЫЛЫМИ ЗЕРТТЕУ КАДРЛАРЫНЫҢ САНЫ
ЧИСЛЕННОСТЬ НАУЧНО-ИССЛЕДОВАТЕЛЬСКИХ КАДРОВ
в НИИ и НЦ ЗА ПЕРИОД 2006-2023 гг.**

87-кесте (жалғасы)

Таблица 87 (продолжение)

| Жылдар Годы | 2006 | 2007 | 2008 | 2009 | 2010 | 2011 | 2012 | 2013 | 2014 | 2015 | 2016 | 2017 | 2018 | 2019 | 2020 | 2021 | 2022 | 2023 |
|---------------------|------|------|------|------|------|------|------|------|------|------|------|------|------|------|------|------|------|------|
| Саны Численность | 984 | 719 | 774 | 744 | 721 | 716 | 795 | 666 | 833 | 816 | 782 | 722 | 727 | 738 | 551 | 538 | 425 | 698 |

**2006-2023 ЖЫЛДАР КЕЗЕҢІНДЕ ҒЗИ ЖӘНЕ ҒО-ҒЫ ҒЫЛЫМИ ӘЛЕУЕТТІ БӨЛУ
РАСПРЕДЕЛЕНИЕ НАУЧНОГО ПОТЕНЦИАЛА
в НИИ и НЦ ЗА ПЕРИОД 2006-2023 гг.**

87-кесте (жалғасы)

Таблица 87 (продолжение)

| Жылдар Годы | 2006 | 2007 | 2008 | 2009 | 2010 | 2011 | 2012 | 2013 | 2014 | 2015 | 2016 | 2017 | 2018 | 2019 | 2020 | 2021 | 2022 | 2023 |
|--------------------------------------|------|------|------|------|------|------|------|------|------|------|------|------|------|------|------|------|------|------|
| Ғылым докторлары Доктора наук | 152 | 169 | 177 | 209 | 172 | 194 | 221 | 174 | 190 | 173 | 152 | 182 | 208 | 157 | 193 | 83 | 84 | 103 |
| Ғылым кандидаттары Кандидаты наук | 297 | 293 | 299 | 354 | 257 | 305 | 347 | 293 | 374 | 383 | 366 | 398 | 477 | 421 | 446 | 182 | 235 | 253 |
| PhD докторы Доктор PhD | | | | | | 3 | | | | | | | | | | | | |

**2023 ЖЫЛЫНДАҒЫ ҒЗИ ЖӘНЕ ҒО-ҒЫ ҒЫЛЫМИ ҚЫЗМЕТКЕРЛЕРДІҢ САНЫ
ЧИСЛЕННОСТЬ НАУЧНЫХ СОТРУДНИКОВ
по НИИ и НЦ за 2023 год**

87-кесте (жалғасы)

Таблица 87 (продолжение)

| Атауы Наименование | Ғылыми қызметкерлер Научных сотрудников | Ғылым докторлары Докторов наук | Ғылым кандидаттары Кандидатов наук | PhD докторы Доктор PhD |
|--|--|-----------------------------------|---------------------------------------|---------------------------|
| Қазақ дерматология және инфекциялық аурулар ғылыми орталығы Казахский научный центр дерматологии и инфекционных заболеваний | 17 | 3 | 8 | - |
| Салидат Қайырбекова атындағы ұлттық ғылыми денсаулық сақтауды дамыту орталығы Национальный научный центр развития здравоохранения имени Салидат Каирбековой | 7 | 1 | 5 | 2 |
| Масғұт Айқымбаев атындағы аса қауіпті инфекциялар ұлттық ғылыми орталығы Национальный научный центр особо опасных инфекций им. М. Айқымбаева | 76 | 6 | 17 | 5 |
| А.Н.Сызганов атындағы ұлттық хирургия ғылыми орталығы Национальный научный центр хирургии имени А.Н. Сызганова | 12 | 6 | 16 | 3 |
| Кардиология және ішкі аурулар ғылыми-зерттеу институты Научно – исследовательский институт кардиологии и внутренних болезней | 7 | | | |
| Республикалық психикалық денсаулық ғылыми-практикалық орталығы Республиканский научно-практический центр психического здоровья | 3 | 2 | 6 | 1 |
| Қазақ онкология және радиология ғылыми-зерттеу институты Казахский научно-исследовательский институт онкологии и радиологии | 46 | 11 | 33 | 6 |

| | | | | |
|---|-----|-----|-----|----|
| «Құрмет белгісі» орденді Қазақ көз аурулары ғылыми-зерттеу институты Казахский ордена «Знак Почета» научно-исследовательский институт глазных болезней | 18 | 8 | 21 | 1 |
| Қазақстан Республикасының Фтизиопульмонологияның ұлттық ғылыми орталығы Национальный научный центр фтизиопульмонологии | 15 | 2 | 16 | 1 |
| Травматология және ортопедия ғылыми-зерттеу институты Научно-исследовательский институт травматологии и ортопедии г. Астана | 38 | 4 | 20 | 3 |
| Акушерия, гинекология және перинатология ғылыми орталығы Научный центр акушерства, гинекологии и перинатологии | 15 | 11 | 9 | 3 |
| Педиатрия және балалар хирургиясы ғылыми орталығы Научный центр педиатрии и детской хирургии | 14 | 8 | 30 | 2 |
| Ұлттық ғылыми медициналық орталық (ҰҒМО) Астана қ. Национальный научный медицинский центр (РКБ) г. Астана | 48 | 9 | 21 | 8 |
| “University Medical Center” корпоративтік қоры "Назарбаев университет" Дербес білім беру ұйымы Корпоративный фонд “University Medical Center” Автономной организации образования «Назарбаев Университет» | - | 17 | 52 | 13 |
| Ұлттық нейрохирургия орталығы Национальный центр нейрохирургии | 9 | 6 | 26 | 10 |
| Ұлттық өндірістік трансфузиологиялық орталық Научно-производственный центр трансфузиологии | 8 | 2 | 5 | 1 |
| Ұлттық ғылыми кардиохирургиялық орталық Национальный научный кардиохирургический центр | - | - | - | - |
| Ұлттық ғылыми онкология орталық Национальный научный онкологический центр | 6 | 5 | 13 | 4 |
| Барлығы Итого | 339 | 101 | 298 | 63 |

**2006-2023 ЖЫЛДАР КЕЗЕҢІНДЕ МЕДИЦИНАЛЫҚ ЖОО-ҒЫ ҒЫЛЫМИ-ПЕДАГОГИКАЛЫҚ КАДРЛАРЫНЫҢ САНЫ
ЧИСЛЕННОСТЬ НАУЧНО-ПЕДАГОГИЧЕСКИХ КАДРОВ
В МЕДИЦИНСКИХ ВУЗах ЗА ПЕРИОД 2006-2023 гг.**

87-кесте (жалғасы)

Таблица 87 (продолжение)

| Жылдар Годы | 2006 | 2007 | 2008 | 2009 | 2010 | 2011 | 2012 | 2013 | 2014 | 2015 | 2016 | 2017 | 2018 | 2019 | 2020 | 2021 | 2022 | 2023 |
|---------------------|------|------|------|------|------|------|------|------|------|------|------|------|------|------|------|------|------|------|
| Саны Численность | 2709 | 3590 | 3603 | 3150 | 3694 | 3848 | 3718 | 3931 | 3982 | 4035 | 4021 | 4092 | 4956 | 5205 | 6268 | 4640 | 5871 | 5251 |

**2008-2023 ЖЫЛДАР КЕЗЕҢІНДЕ МЕДИЦИНАЛЫҚ ЖОО-ҒЫ ҒЫЛЫМИ ӘЛЕУЕТТІ БӨЛУ
РАСПРЕДЕЛЕНИЕ НАУЧНОГО ПОТЕНЦИАЛА В МЕДИЦИНСКИХ ВУЗАХ
ЗА ПЕРИОД 2008-2023 гг.**

87-кесте (жалғасы)

Таблица 87 (продолжение)

| Жылдар Годы | 2008 | 2009 | 2010 | 2011 | 2012 | 2013 | 2014 | 2015 | 2016 | 2017 | 2018 | 2019 | 2020 | 2021 | 2022 | 2023 |
|--------------------------------------|------|------|------|------|------|------|------|------|------|------|------|------|------|------|------|------|
| Ғылым докторлары Доктора наук | 430 | 416 | 425 | 443 | 502 | 523 | 537 | 426 | 447 | 474 | 545 | 429 | 699 | 511 | 514 | 421 |
| Ғылым кандидаттары Кандидаты наук | 1378 | 1358 | 1264 | 1394 | 1498 | 1656 | 1636 | 1348 | 1375 | 1470 | 1585 | 1359 | 2084 | 1545 | 1388 | 853 |
| PhD докторы Доктор PhD | | 3 | 3 | 4 | 3 | 8 | 33 | 35 | 48 | 104 | 134 | 195 | 295 | 276 | 213 | 247 |

**2023 ЖЫЛЫНДАҒЫ МЕДИЦИНАЛЫҚ ЖОО-ҒЫ ҒЫЛЫМИ ҚЫЗМЕТКЕРЛЕРДІҢ САНЫ
ЧИСЛЕННОСТЬ НАУЧНО - ПЕДАГОГИЧЕСКИХ КАДРОВ
ПО МЕДИЦИНСКИМ ВУЗ ЗА 2023 год.**

87-кесте (жалғасы)

Таблица 87 (продолжение)

| Атауы Наименование | Ғылыми қызметкерлер Научно - педагогических кадров | Ғылым докторлары Докторов наук | Ғылым кандидаттары Кандидатов наук | PhD докторы Доктор PhD |
|---|--|---|---|---------------------------|
| Асфендияров атындағы Қазақ Ұлттық медицина университеті Казахский национальный медицинский университет имени С.Д. Асфендиярова | 1510 | 99 | 293 | 50 |
| Астана медицина университеті Медицинский университет Астана | 1266 | 92 | 206 | 71 |
| Қарағанды мемлекеттік медицина университеті Карагандинский государственный медицинский университет | 958 | 500 | 154 | 51 |
| Семей мемлекеттік медицина университеті Государственный медицинский университет г. Семей | 509 | 24 | 119 | 43 |
| Марат Оспанов атындағы Батыс Қазақстан мемлекеттік медицина университеті Западно-Казахстанский государственный медицинский университет имени Марата Оспанова | 742 | 22 | 129 | 28 |
| Оңтүстік Қазақстан мемлекеттік фармацевтика академиясы Южно-Казахстанская государственная фармацевтическая академия | 659 | 18 | 122 | 16 |
| Қоғамдық денсаулық сақтау жоғары мектебі Высшая школа общественного здравоохранения | 113 | 13 | 23 | 7 |
| Қазақ-Ресей медициналық университеті Казахстанско-Российский медицинский университет | 820 | 133 | 354 | 38 |
| Барлығы Итого | 6577 | 451 | 1400 | 304 |

**ҒЫЛЫМИ КАДРЛАРДЫ КЛИНИКАЛЫҚ ОРДИНАТУРАҒА, АСПИРАНТУРАҒА, ДОКТОРАНТУРАҒА
ЖӘНЕ МАГИСТРАТУРАҒА ҚАБЫЛДАУ
(РЕСПУБЛИКАЛЫҚ БЮДЖЕТ ҚАРАЖАТЫ ЕСЕБІНЕН)
ПРИЕМ НАУЧНЫХ КАДРОВ В КЛИНИЧЕСКУЮ ОРДИНАТУРУ, АСПИРАНТУРУ,
ДОКТОРАНТУРУ, МАГИСТРАТУРУ
(ЗА СЧЕТ СРЕДСТВ РЕСПУБЛИКАНСКОГО БЮДЖЕТА)**

88-кесте (жалғасы)

Таблица 88 (продолжение)

| № | Жоғарғы оқу орнынан кейінгі білім Послевузовское образование | 2013-2014 оқу жылы учебный год | 2014- 2015 оқу жылы учебный год | 2015- 2016 оқу жылы учебный год | 2016- 2017 оқу жылы учебный год | 2017- 2018 оқу жылы учебный год | 2018- 2019 оқу жылы учебный год | 2019- 2020 оқу жылы учебный год | 2020-2021 оқу жылы учебный год | 2021-2022 оқу жылы учебный год | 2022-2023 учебный год |
|---|--|---|--|--|--|--|--|--|---|---|-----------------------------|
| 1 | Резидентура Резидентура | 753 | 1000 | 1000 | 1500 | 1500 | 1500 | 1500 | 1500 | 1500 | 1500 |
| 2 | Магистратура Магистратура | 342 | 329 | 300 | 300 | 320 | 345 | | 325 | 325 | 325 |
| 3 | Докторантура PhD Докторантура PhD | 100 | 100 | 100 | 100 | 100 | 160 | 160 | 160 | 160 | 160 |
| | Барлығы Всего | 1195 | 1429 | 1400 | 1900 | 1920 | 2005 | 1660 | 1985 | 1985 | 1985 |

XIX

ФАРМАЦЕВТИКАЛЫҚ ҚЫЗМЕТПЕН ШҰҒЫЛДАНАТЫН ОБЪЕКТЕР

ОБЪЕКТЫ ФАРМАЦЕВТИЧЕСКОЙ ДЕЯТЕЛЬНОСТИ

2024 ЖЫЛДЫҢ 1 ҚАҢТАРДАҒЫ ЖАҒДАЙЫ БОЙЫНША ФАРМАЦЕВТИКАЛЫҚ ҚЫЗМЕТПЕН ШҰҒЫЛДАНАТЫН ОБЪЕКТІЛЕР ЖӨНІНДЕГІ МӘЛІМЕТТЕР
СВЕДЕНИЯ ОБ ОБЪЕКТАХ ФАРМАЦЕВТИЧЕСКОЙ ДЕЯТЕЛЬНОСТИ ПО СОСТОЯНИЮ НА 01.01.2024 г.

(объектер саны)

(количество объектов)

| Өңір | Дәрі-дәрмектерді бөлшекті саудалау объектілері (дәріханалар) | | | | | | | | | | Регион |
|------------------------|--|-----------------|-------|------------|-------|--|-----------------|-------|------------|---|----------------------|
| | Объекты розничной реализации лекарственных средств (аптеки) | | | | | | | | | | |
| | БАРЛЫҒЫ | | | | | олардың ішінде: дәрі-дәрмектерді дайындауға құқығы бар | | | | | |
| | ВСЕГО | | | | | из них: с правом изготовления лекарственных средств | | | | | |
| | барлығы | мемлекеттік | | жекеменшік | | барлығы | мемлекеттік | | жекеменшік | | |
| | | государственные | | частные | | | государственные | | частные | | |
| всего | қала | ауыл | қала | ауыл | всего | қала | ауыл | қала | ауыл | | |
| | город | село | город | село | | город | село | город | село | | |
| Қазақстан Республикасы | 8 943 | 285 | 227 | 5 958 | 2 473 | 70 | 23 | 5 | 40 | 2 | Республика Казахстан |
| Абай | 266 | 0 | 0 | 170 | 96 | 2 | 0 | 0 | 2 | 0 | Абай |
| Ақмола | 363 | 20 | 10 | 247 | 86 | 6 | 2 | 0 | 3 | 1 | Ақмолинская |
| Ақтөбе | 345 | 21 | 13 | 221 | 90 | 9 | 4 | 3 | 2 | 0 | Ақтөбинская |
| Алматы облысы | 1 045 | 9 | 14 | 242 | 780 | 2 | 0 | 1 | 1 | 0 | Алматынская |
| Атырау | 280 | 10 | 7 | 202 | 61 | 2 | 2 | 0 | 0 | 0 | Атырауская |
| Б.Қазақстан | 304 | 12 | 17 | 201 | 74 | 5 | 2 | 0 | 3 | 0 | З-Казахстанская |
| Жамбыл | 551 | 7 | 8 | 326 | 210 | 2 | 0 | 0 | 2 | 0 | Жамбылская |
| Жетісу | 252 | 7 | 8 | 170 | 67 | 4 | 1 | 0 | 2 | 1 | Жетісу |
| Қарағанды | 505 | 15 | 13 | 407 | 70 | 10 | 5 | 0 | 5 | 0 | Қарағандинская |
| Қостанай | 315 | 0 | 0 | 252 | 63 | 1 | 0 | 0 | 1 | 0 | Қостанайская |
| Қызылорда | 316 | 0 | 0 | 182 | 134 | 1 | 0 | 0 | 1 | 0 | Қызылординская |
| Маңғыстау | 596 | 30 | 29 | 352 | 185 | 2 | 0 | 0 | 2 | 0 | Маңғыстауская |
| Павлодар | 276 | 0 | 38 | 232 | 6 | 2 | 0 | 0 | 2 | 0 | Павлодарская |
| С.Қазақстан | 249 | 30 | 15 | 135 | 69 | 4 | 3 | 0 | 1 | 0 | С-Казахстанская |
| Түркістан | 842 | 13 | 52 | 350 | 427 | 4 | 3 | 1 | 0 | 0 | Түркістанская |
| Ұлытау | 80 | 4 | 3 | 64 | 9 | 2 | 1 | 0 | 1 | 0 | Ұлытау |
| Ш.Қазақстан | 373 | 0 | 0 | 231 | 142 | 4 | 0 | 0 | 4 | 0 | В-Казахстанская |
| Астана қ.э. | 664 | 27 | 0 | 637 | 0 | 2 | 0 | 0 | 2 | 0 | г.а.Астана |
| Алматы қ.э. | 1 587 | 80 | 0 | 1 507 | 0 | 8 | 0 | 0 | 8 | 0 | г.а. Алматы |
| Шымкент қ.э. | 740 | 37 | 0 | 703 | 0 | 6 | 3 | 0 | 3 | 0 | г.а. Шымкент |

2024 ЖЫЛДЫҢ 1 ҚАҢТАРДАҒЫ ЖАҒДАЙЫ БОЙЫНША ФАРМАЦЕВТИКАЛЫҚ ҚЫЗМЕТПЕН ШҰҒЫЛДНАТЫН ОБЪЕКТІЛЕР ЖӨНІНДЕГІ МӘЛІМЕТТЕР

СВЕДЕНИЯ ОБ ОБЪЕКТАХ ФАРМАЦЕВТИЧЕСКОЙ ДЕЯТЕЛЬНОСТИ ПО СОСТОЯНИЮ НА 01.01.2024 г.

(объектер саны)

(количество объектов)

| Өңір | Дәрі-дәрмектерді бөлшекті саудалау объектілері (дәріханалар) | | | | | | | | | | Регион |
|------------------------|--|-----------------|-------|------------|-------|-------------------------------------|-----------------|-------|------------|-------|----------------------|
| | Объекты розничной реализации лекарственных средств (аптеки) | | | | | | | | | | |
| | НПП-мен жұмыс істеуге құқығы бар *) | | | | | НПП-мен жұмыс істеуге құқығы жоқ *) | | | | | |
| | С правом работы с НПП *) | | | | | Без права работы с НПП *) | | | | | |
| | барлығы | мемлекеттік | | жекеменшік | | барлығы | мемлекеттік | | жекеменшік | | |
| | барлығы | государственные | | частные | | всего | государственные | | частные | | |
| қала | | ауыл | қала | ауыл | қала | | ауыл | қала | ауыл | | |
| город | | село | город | село | город | | село | город | село | | |
| Қазақстан Республикасы | 538 | 282 | 106 | 129 | 21 | 8 419 | 86 | 100 | 5 907 | 2 326 | Республика Казахстан |
| Абай | 3 | 0 | 0 | 3 | 0 | 263 | 0 | 0 | 167 | 96 | Абай |
| Ақмола | 37 | 19 | 10 | 8 | 0 | 324 | 0 | 1 | 230 | 93 | Ақмолинская |
| Ақтөбе | 3 | 0 | 0 | 3 | 0 | 0 | 0 | 0 | 0 | 0 | Ақтөбинская |
| Алматы | 23 | 4 | 13 | 3 | 3 | 1022 | 5 | 1 | 239 | 777 | Алматынская |
| Атырау | 19 | 8 | 1 | 10 | 0 | 280 | 10 | 7 | 202 | 61 | Атырауская |
| Б.Қазақстан | 1 | 0 | 0 | 1 | 0 | 304 | 12 | 17 | 201 | 74 | 3-Қазақстанская |
| Жамбыл | 20 | 7 | 7 | 6 | 0 | 531 | 0 | 1 | 320 | 210 | Жамбылская |
| Жетісу | 14 | 6 | 8 | 0 | 0 | 238 | 1 | 0 | 170 | 67 | Жетісу |
| Қарағанды | 19 | 11 | 7 | 1 | 0 | 486 | 4 | 5 | 407 | 70 | Қарағандинская |
| Қостанай | 36 | 19 | 14 | 3 | 0 | 330 | 0 | 0 | 209 | 121 | Қостанайская |
| Қызылорда | 0 | 0 | 0 | 0 | 0 | 316 | 0 | 0 | 182 | 134 | Қызылординская |
| Маңғыстау | 62 | 19 | 8 | 30 | 5 | 596 | 30 | 29 | 352 | 185 | Маңғыстауская |
| Павлодар | 4 | 2 | 0 | 2 | 0 | 272 | 0 | 0 | 235 | 37 | Павлодарская |
| С.Қазақстан | 56 | 32 | 22 | 1 | 1 | 228 | 1 | 0 | 154 | 73 | С-Қазақстанская |
| Түркестан | 77 | 32 | 16 | 17 | 12 | 803 | 19 | 36 | 333 | 415 | Түркестанская |
| Ұлытау | 1 | 0 | 0 | 1 | 0 | 80 | 4 | 3 | 64 | 9 | Ұлытау |
| Ш.Қазақстан | 4 | 0 | 0 | 4 | 0 | 369 | 0 | 0 | 369 | 0 | В-Қазақстанская |
| Астана қ.э. | 77 | 43 | 0 | 34 | 0 | 658 | 0 | 0 | 658 | 0 | г.а.Астана |

| | | | | | | | | | | | |
|-------------|----|----|---|----|---|-------|---|---|-------|---|--------------|
| Алматы қ.ә. | 85 | 80 | 0 | 5 | 0 | 1 582 | 0 | 0 | 1 582 | 0 | г.а. Алматы |
| Шымкент қ.ә | 93 | 37 | 0 | 56 | 0 | 610 | 0 | 0 | 610 | 0 | г.а. Шымкент |

Ескерту: *) НПП – наркотикалық, психотропты заттар және прекурсорлар

Примечание: *) НПП – наркотические, психотропные вещества и прекурсоры

89-кесте (жалғасы)

Таблица 89 (продолжение)

2024 ЖЫЛДЫҢ 1 ҚАҢТАРДАҒЫ ЖАҒДАЙЫ БОЙЫНША ФАРМАЦЕВТИКАЛЫҚ ҚЫЗМЕТПЕН ШҰҒЫЛДАНАТЫН ОБЪЕКТЛЕР ЖӨНІНДЕГІ МӘЛІМЕТТЕР

СВЕДЕНИЯ ОБ ОБЪЕКТАХ ФАРМАЦЕВТИЧЕСКОЙ ДЕЯТЕЛЬНОСТИ ПО СОСТОЯНИЮ НА 01.01.2024 г.

(объектер саны)

(количество объектов)

| Өңір | Дәріханалық пункттер | | | | | Дәріханалық дүңгіршіктер | | | | | Регион |
|------------------------|----------------------|-----------------|-------|------------|-------|--------------------------|-----------------|-------|------------|------|----------------------|
| | Аптечные пункты | | | | | Аптечные киоски | | | | | |
| | барлығы | мемлекеттік | | жекеменшік | | барлығы | мемлекеттік | | жекеменшік | | |
| | | государственные | | частные | | | государственные | | частные | | |
| | всего | қала | ауыл | қала | ауыл | всего | қала | ауыл | қала | ауыл | |
| город | | село | город | село | город | | село | город | село | | |
| Қазақстан Республикасы | 1 009 | 349 | 373 | 185 | 102 | 15 | 0 | 0 | 6 | 9 | Республика Казахстан |
| Абай | 85 | 28 | 41 | 14 | 2 | 0 | 0 | 0 | 0 | 0 | Абай |
| Ақмола | 140 | 10 | 94 | 10 | 26 | 4 | 0 | 0 | 4 | 0 | Ақмолинская |
| Ақтөбе | 41 | 6 | 0 | 27 | 8 | 0 | 0 | 0 | 0 | 0 | Ақтөбинская |
| Алматы | 0 | 0 | 0 | 0 | 0 | 0 | 0 | 0 | 0 | 0 | Алматы |
| Атырау | 6 | 0 | 0 | 6 | 0 | 0 | 0 | 0 | 0 | 0 | Атырауская |
| Б.Қазақстан | 92 | 0 | 73 | 11 | 8 | 0 | 0 | 0 | 0 | 0 | Б.-Казахстанская |
| Жамбыл | 4 | 2 | 1 | 1 | 0 | 0 | 0 | 0 | 0 | 0 | Жамбылская |
| Жетісу | 16 | 2 | 1 | 6 | 7 | 0 | 0 | 0 | 0 | 0 | Жетісу |
| Қарағанды | 23 | 7 | 2 | 11 | 3 | 10 | 0 | 0 | 6 | 4 | Қарағанды |
| Қостанай | 286 | 263 | 0 | 0 | 23 | 0 | 0 | 0 | 0 | 0 | Қостанай |
| Қызылорда | 79 | 15 | 8 | 46 | 10 | 0 | 0 | 0 | 0 | 0 | Қызылорда |
| Маңғыстау | 107 | 27 | 36 | 30 | 14 | 0 | 0 | 0 | 0 | 0 | Маңғыстау |
| Павлодар | 182 | 5 | 152 | 20 | 5 | 0 | 0 | 0 | 0 | 0 | Павлодар |
| С.Қазақстан | 139 | 5 | 98 | 11 | 25 | 5 | 0 | 0 | 0 | 5 | С.-Казахстанская |
| Түркістан | 7 | 0 | 0 | 0 | 7 | 0 | 0 | 0 | 0 | 0 | Түркістан |
| Ұлытау | 9 | 3 | 2 | 4 | 0 | 0 | 0 | 0 | 0 | 0 | Ұлытау |

| | | | | | | | | | | | | |
|--------------|----|----|---|----|---|---|---|---|---|---|---|-----------------|
| Ш.Қазақстан | 39 | 0 | 0 | 39 | 0 | 0 | 0 | 0 | 0 | 0 | 0 | В-Казахстанская |
| Астана қ.э. | 20 | 20 | 0 | 0 | 0 | 0 | 0 | 0 | 0 | 0 | 0 | г.а.Астана |
| Алматы қ.э. | 0 | 0 | 0 | 0 | 0 | 0 | 0 | 0 | 0 | 0 | 0 | г.а. Алматы |
| Шымкент қ.э. | 0 | 0 | 0 | 0 | 0 | 0 | 0 | 0 | 0 | 0 | 0 | г.а. Шымкент |

89-кесте (жалғасы)

Таблица 89 (продолжение)

2024 ЖЫЛДЫҢ 1 ҚАҢТАРДАҒЫ ЖАҒДАЙЫ БОЙЫНША ФАРМАЦЕВТИКАЛЫҚ ҚЫЗМЕТПЕН ШҰҒЫЛДНАТЫН ОБЪЕКТІЛЕР ЖӨНІНДЕГІ МӘЛІМЕТТЕР

СВЕДЕНИЯ ОБ ОБЪЕКТАХ ФАРМАЦЕВТИЧЕСКОЙ ДЕЯТЕЛЬНОСТИ ПО СОСТОЯНИЮ НА 01.01.2024 г.

(объектер саны)

(количество объектов)

| Өңір | Дүкендер (оптикалық бөлімдер) | | | | | Медицина техникасы. медициналық | | | | | Регион |
|------------------------|-------------------------------|-----------------|------|------------|------|---------------------------------|-----------------|------|------------|------|----------------------|
| | Магазины (отделы оптики) | | | | | максаттағы бұйымдар дүкендері | | | | | |
| | барлығы | мемлекеттік | | жекеменшік | | барлығы | мемлекеттік | | жекеменшік | | |
| | | государственные | | частные | | | государственные | | частные | | |
| | всего | қала | ауыл | қала | ауыл | всего | қала | ауыл | қала | ауыл | |
| | | город | село | город | село | | город | село | город | село | |
| Қазақстан Республикасы | 658 | 0 | 9 | 519 | 130 | 865 | 0 | 0 | 766 | 99 | Республика Казахстан |
| Абай | 31 | 0 | 0 | 17 | 14 | 6 | 0 | 0 | 6 | 0 | Абай |
| Ақмола | 12 | 0 | 0 | 12 | 0 | 0 | 0 | 0 | 0 | 0 | Ақмолинская |
| Ақтөбе | 22 | 0 | 0 | 20 | 2 | 90 | 0 | 0 | 90 | 0 | Ақтөбинская |
| Алматы | 150 | 0 | 0 | 50 | 100 | 350 | 0 | 0 | 298 | 52 | Алматынская |
| Атырау | 10 | 0 | 0 | 10 | 0 | 0 | 0 | 0 | 0 | 0 | Атырауская |
| Б.Қазақстан | 0 | 0 | 0 | 0 | 0 | 4 | 0 | 0 | 4 | 0 | 3-Казахстанская |
| Жамбыл | 27 | 0 | 9 | 18 | 0 | 65 | 0 | 0 | 45 | 20 | Жамбылская |
| Жетісу | 13 | 0 | 0 | 11 | 2 | 1 | 0 | 0 | 1 | 0 | Жетісу |
| Қарағанды | 39 | 0 | 0 | 37 | 2 | 210 | 0 | 0 | 195 | 15 | Қарағандинская |
| Қостанай | 23 | 0 | 0 | 22 | 1 | 10 | 0 | 0 | 10 | 0 | Қостанайская |
| Қызылорда | 14 | 0 | 0 | 11 | 3 | 6 | 0 | 0 | 0 | 6 | Қызылординская |
| Маңғыстау | 42 | 0 | 0 | 38 | 4 | 12 | 0 | 0 | 6 | 6 | Маңғыстауская |
| Павлодар | 43 | 0 | 0 | 43 | 0 | 6 | 0 | 0 | 6 | 0 | Павлодарская |
| С.Қазақстан | 11 | 0 | 0 | 10 | 1 | 7 | 0 | 0 | 7 | 0 | С-Казахстанская |

| | | | | | | | | | | | |
|-------------|-----|---|---|-----|----|----|---|---|----|---|-----------------|
| Түркістан | 8 | 0 | 0 | 6 | 2 | 0 | 0 | 0 | 0 | 0 | Түркістанская |
| Ұлытау | 0 | 0 | 0 | 0 | 0 | 5 | 0 | 0 | 5 | 0 | Ұлытау |
| Ш.Қазақстан | 31 | 0 | 0 | 18 | 13 | 10 | 0 | 0 | 10 | 0 | В-Қазақстанская |
| Астана қ.ә. | 156 | 0 | 0 | 156 | 0 | 50 | 0 | 0 | 50 | 0 | г.а.Астана |
| Алматы қ.ә. | 45 | 0 | 0 | 45 | 0 | 3 | 0 | 0 | 3 | 0 | г.а. Алматы |
| Шымкент қ.ә | 12 | 0 | 0 | 12 | 0 | 36 | 0 | 0 | 36 | 0 | г.а. Шымкент |

90-кесте

Таблица 90

2024 ЖЫЛДЫҢ 1 ҚАҢТАРДАҒЫ ЖАҒДАЙЫ БОЙЫНША ФАРМАЦЕВТИКАЛЫҚ ҚЫЗМЕТПЕН ШУҒЫЛДНАТЫН ОБЪЕКТЕР ЖӨНІНДЕГІ МӘЛІМЕТТЕР

СВЕДЕНИЯ О ФУНКЦИОНИРУЮЩИХ ОБЪЕКТАХ ФАРМАЦЕВТИЧЕСКОЙ ДЕЯТЕЛЬНОСТИ ПО СОСТОЯНИЮ НА 01.01.2024 г.

(объектер саны)

(количество объектов)

| Өңір | Фармацевтикалық және медициналық өндірістер | | | | | | | | | | Регион |
|------------------------|---|-----------------|-------|------------|-------|------------------------------------|-----------------|-------|------------|------|----------------------|
| | Фармацевтические и медицинские производства | | | | | | | | | | |
| | БАРЛЫҒЫ | | | | | дәрі-дәрмек жасап шығарушылар | | | | | |
| | ВСЕГО | | | | | выпускающие лекарственные средства | | | | | |
| | барлығы | мемлекеттік | | жекеменшік | | барлығы | мемлекеттік | | жекеменшік | | |
| | | государственные | | частные | | | государственные | | частные | | |
| | всего | қала | ауыл | қала | ауыл | всего | қала | ауыл | қала | ауыл | |
| город | | село | город | село | город | | село | город | село | | |
| Қазақстан Республикасы | 114 | 2 | 1 | 83 | 28 | 32 | 1 | 1 | 16 | 14 | Республика Казахстан |
| Абай | 2 | 0 | 0 | 2 | 0 | 0 | 0 | 0 | 0 | 0 | Абай |
| Ақмола | 9 | 1 | 0 | 3 | 5 | 1 | 0 | 0 | 0 | 1 | Ақмолинская |
| Ақтөбе | 12 | 0 | 0 | 12 | 0 | 2 | 0 | 0 | 2 | 0 | Ақтөбинская |
| Алматы | 16 | 0 | 0 | 1 | 15 | 10 | 0 | 0 | 0 | 10 | Алматынская |
| Атырау | 3 | 0 | 0 | 3 | 0 | 0 | 0 | 0 | 0 | 0 | Атырауская |
| Б.Қазақстан | 2 | 0 | 0 | 2 | 0 | 0 | 0 | 0 | 0 | 0 | Б-Қазақстанская |
| Жамбыл | 8 | 0 | 1 | 4 | 3 | 3 | 0 | 1 | 0 | 2 | Жамбылская |
| Жетісу | 2 | 0 | 0 | 1 | 1 | 0 | 0 | 0 | 0 | 0 | Жетісу |
| Қарағанды | 9 | 0 | 0 | 9 | 0 | 3 | 0 | 0 | 3 | 0 | Қарағандинская |
| Қостанай | 5 | 0 | 0 | 5 | 0 | 1 | 0 | 0 | 1 | 0 | Қостанайская |
| Қызылорда | 0 | 0 | 0 | 0 | 0 | 0 | 0 | 0 | 0 | 0 | Қызылординская |
| Маңғыстау | 0 | 0 | 0 | 0 | 0 | 0 | 0 | 0 | 0 | 0 | Маңғыстауская |
| Павлодар | 6 | 0 | 0 | 6 | 0 | 1 | 0 | 0 | 1 | 0 | Павлодарская |

| | | | | | | | | | | | |
|-------------|----|---|---|----|---|---|---|---|---|---|-----------------|
| С.Қазақстан | 5 | 0 | 0 | 5 | 0 | 0 | 0 | 0 | 0 | 0 | С-Казахстанская |
| Түркестан | 5 | 0 | 0 | 2 | 3 | 0 | 0 | 0 | 0 | 0 | Туркестанская |
| Ұлытау | 0 | 0 | 0 | 0 | 0 | 0 | 0 | 0 | 0 | 0 | Ұлытау |
| Ш.Қазақстан | 10 | 0 | 0 | 9 | 1 | 3 | 0 | 0 | 2 | 1 | В-Казахстанская |
| Астана қ.э. | 15 | 1 | 0 | 14 | 0 | 1 | 1 | 0 | 0 | 0 | г.а.Астана |
| Алматы қ.э. | 7 | 0 | 0 | 7 | 0 | 7 | 0 | 0 | 7 | 0 | г.а. Алматы |
| Шымкент қ.э | 32 | 0 | 0 | 32 | 0 | 3 | 0 | 0 | 3 | 0 | г.а. Шымкент |

90-кесте (жалғасы)

Таблица 90 (продолжение)

2024 ЖЫЛДЫҢ 1 ҚАНТАРДАҒЫ ЖАҒДАЙЫ БОЙЫНША ФАРМАЦЕВТИКАЛЫҚ ҚЫЗМЕТПЕН ШҰҒЫЛДАНАТЫН ОБЪЕКТЕР ЖӨНІНДЕГІ МӘЛІМЕТТЕР

СВЕДЕНИЯ О ФУНКЦИОНИРУЮЩИХ ОБЪЕКТАХ ФАРМАЦЕВТИЧЕСКОЙ ДЕЯТЕЛЬНОСТИ ПО СОСТОЯНИЮ НА 01.01.2024 г.

(объектер саны)

(количество объектов)

| Өңір | Фармацевтикалық және медициналық өндірістер | | | | | | | | | | Регион |
|------------------------|---|-----------------|-------|------------|-------|---------------------------------|-----------------|-------|------------|------|----------------------|
| | Фармацевтические и медицинские производства | | | | | | | | | | |
| | медициналық мақсаттағы бұйымдар шығарушылар | | | | | медициналық техника шығарушылар | | | | | |
| | выпускающие изделия медицинского назначения | | | | | выпускающие медицинскую технику | | | | | |
| | барлығы | мемлекеттік | | жекеменшік | | барлығы | мемлекеттік | | жекеменшік | | |
| | | государственные | | частные | | | государственные | | частные | | |
| | всего | қала | ауыл | қала | ауыл | всего | қала | ауыл | қала | ауыл | |
| город | | село | город | село | город | | село | город | село | | |
| Қазақстан Республикасы | 78 | 1 | 0 | 63 | 14 | 20 | 0 | 0 | 19 | 1 | Республика Казахстан |
| Абай | 2 | 0 | 0 | 2 | 0 | 0 | 0 | 0 | 0 | 0 | Абай |
| Ақмола | 7 | 1 | 0 | 2 | 4 | 1 | 0 | 0 | 1 | 0 | Ақмолинская |
| Ақтөбе | 10 | 0 | 0 | 10 | 0 | 10 | 0 | 0 | 10 | 0 | Актюбинская |
| Алматы | 6 | 0 | 0 | 1 | 5 | 1 | 0 | 0 | 0 | 1 | Алматинская |
| Атырау | 3 | 0 | 0 | 3 | 0 | 0 | 0 | 0 | 0 | 0 | Атырауская |
| Б.Қазақстан | 2 | 0 | 0 | 2 | 0 | 2 | 0 | 0 | 2 | 0 | 3-Казахстанская |
| Жамбыл | 5 | 0 | 0 | 4 | 1 | 0 | 0 | 0 | 0 | 0 | Жамбылская |
| Жетісу | 2 | 0 | 0 | 1 | 1 | 0 | 0 | 0 | 0 | 0 | Жетісу |
| Қарағанды | 6 | 0 | 0 | 6 | 0 | 0 | 0 | 0 | 0 | 0 | Қарагандинская |
| Қостанай | 4 | 0 | 0 | 4 | 0 | 0 | 0 | 0 | 0 | 0 | Қостанайская |
| Қызылорда | 0 | 0 | 0 | 0 | 0 | 0 | 0 | 0 | 0 | 0 | Қызылординская |

| | | | | | | | | | | | |
|-------------|----|---|---|----|---|---|---|---|---|---|-----------------|
| Манғыстау | 2 | 0 | 0 | 2 | 0 | 0 | 0 | 0 | 0 | 0 | Манғыстауская |
| Павлодар | 5 | 0 | 0 | 5 | 0 | 0 | 0 | 0 | 0 | 0 | Павлодарская |
| С.Қазақстан | 5 | 0 | 0 | 5 | 0 | 0 | 0 | 0 | 0 | 0 | С-Казахстанская |
| Түркестан | 5 | 0 | 0 | 2 | 3 | 0 | 0 | 0 | 0 | 0 | Туркестанская |
| Ұлытау | 0 | 0 | 0 | 0 | 0 | 0 | 0 | 0 | 0 | 0 | Ұлытау |
| Ш.Қазақстан | 3 | 0 | 0 | 3 | 0 | 4 | 0 | 0 | 4 | 0 | В-Казахстанская |
| Астана қ.э. | 13 | 0 | 0 | 13 | 0 | 2 | 0 | 0 | 2 | 0 | г.а.Астана |
| Алматы қ.э. | 16 | 0 | 0 | 16 | 0 | 0 | 0 | 0 | 0 | 0 | г.а. Алматы |
| Шымкент қ.э | 18 | 0 | 0 | 18 | 0 | 9 | 0 | 0 | 9 | 0 | г.а. Шымкент |

90-кесте (жалғасы)

Таблица 90 (продолжение)

2024 ЖЫЛДЫҢ 1 ҚАҢТАРДАҒЫ ЖАҒДАЙЫ БОЙЫНША ФАРМАЦЕВТИКАЛЫҚ ҚЫЗМЕТПЕН ШҰҒЫЛДАНАТЫН ОБЪЕКТЕР ЖӨНІНДЕГІ МӘӨЛІМЕТТЕР

СВЕДЕНИЯ О ФУНКЦИОНИРУЮЩИХ ОБЪЕКТАХ ФАРМАЦЕВТИЧЕСКОЙ ДЕЯТЕЛЬНОСТИ ПО СОСТОЯНИЮ НА 01.01.2024 г.

(объектер саны)

(количество объектов)

| Өңір | Дәріханалық қоймалар | | | | | | | | | | Регион |
|------------------------|----------------------|-----------------|-------|------------|-------|---|-----------------|-------|------------|------|----------------------|
| | Аптечные склады | | | | | | | | | | |
| | БАРЛЫҒЫ | | | | | Медициналық техника мен медициналық мақсаттағы бұйымдар қоймасы | | | | | |
| | ВСЕГО | | | | | Склад медицинской техники и изделий медицинского назначения | | | | | |
| | барлығы | мемлекеттік | | жекеменшік | | барлығы | мемлекеттік | | жекеменшік | | |
| | | государственные | | частные | | | государственные | | частные | | |
| | всего | қала | ауыл | қала | ауыл | всего | қала | ауыл | қала | ауыл | |
| город | | село | город | село | город | | село | город | село | | |
| Қазақстан Республикасы | 454 | 14 | 0 | 793 | 69 | 2 150 | 0 | 0 | 1 941 | 226 | Республика Казахстан |
| Абай | 5 | 0 | 0 | 0 | 5 | 8 | 0 | 0 | 8 | 0 | Абай |
| Ақмола | 12 | 2 | 0 | 8 | 2 | 35 | 0 | 0 | 31 | 4 | Ақмолинская |
| Ақтөбе | 17 | 1 | 0 | 16 | 0 | 14 | 0 | 0 | 14 | 0 | Ақтөбинская |
| Алматы | 34 | 0 | 0 | 0 | 34 | 192 | 0 | 0 | 12 | 180 | Алматынская |
| Атырау | 5 | 1 | 0 | 4 | 0 | 0 | 0 | 0 | 0 | 0 | Атырауская |
| Б.Қазақстан | 91 | 0 | 0 | 81 | 10 | 69 | 0 | 0 | 61 | 8 | Б-Казахстанская |
| Жамбыл | 24 | 1 | 0 | 21 | 2 | 9 | 0 | 0 | 8 | 1 | Жамбылская |
| Жетісу | 10 | 2 | 0 | 8 | 0 | 9 | 0 | 0 | 9 | 0 | Жетісу |
| Қарағанды | 22 | 2 | 0 | 20 | 0 | 346 | 0 | 0 | 340 | 6 | Қарағандинская |

| | | | | | | | | | | | |
|--------------|-----|---|---|-----|----|-----|---|---|-----|----|-----------------|
| Қостанай | 14 | 1 | 0 | 13 | 0 | 55 | 0 | 0 | 55 | 0 | Қостанайская |
| Қызылорда | 168 | 3 | 0 | 138 | 27 | 131 | 0 | 0 | 112 | 19 | Қызылординская |
| Маңғыстау | 17 | 0 | 0 | 17 | 0 | 17 | 0 | 0 | 17 | 0 | Маңғыстауская |
| Павлодар | 7 | 0 | 0 | 7 | 0 | 10 | 0 | 0 | 10 | 0 | Павлодарская |
| С.Қазақстан | 26 | 2 | 0 | 24 | 0 | 141 | 0 | 0 | 141 | 0 | С-Қазақстанская |
| Түркістан | 7 | 0 | 0 | 4 | 3 | 0 | 0 | 0 | 0 | 0 | Түркістанская |
| Ұлытау | 0 | 0 | 0 | 0 | 0 | 0 | 0 | 0 | 0 | 0 | Ұлытау |
| Ш.Қазақстан | 18 | 0 | 0 | 18 | 0 | 95 | 0 | 0 | 91 | 4 | В-Қазақстанская |
| Астана қ.э. | 14 | 0 | 0 | 14 | 0 | 15 | 0 | 0 | 15 | 0 | г.а.Астана |
| Алматы қ.э. | 166 | 0 | 0 | 166 | 0 | 150 | 0 | 0 | 150 | 0 | г.а. Алматы |
| Шымкент қ.э. | 70 | 0 | 0 | 70 | 0 | 29 | 0 | 0 | 29 | 0 | г.а. Шымкент |

90-кесте (жалғасы)

Таблица 90 (продолжение)

2024 ЖЫЛДЫҢ 1 ҚАҢТАРДАҒЫ ЖАҒДАЙЫ БОЙЫНША ФАРМАЦЕВТИКАЛЫҚ ҚЫЗМЕТПЕН ШҰҒЫЛДАНАТЫН ОБЪЕКТЕР ЖӨНІНДЕГІ МӘЛІМЕТТЕР

СВЕДЕНИЯ О ФУНКЦИОНИРУЮЩИХ ОБЪЕКТАХ ФАРМАЦЕВТИЧЕСКОЙ ДЕЯТЕЛЬНОСТИ ПО СОСТОЯНИЮ НА 01.01.2024 г.

(объектер саны)

(количество объектов)

| Өңір | Дәріханалық қоймалар / Аптечные склады | | | | | | | | | | Регион |
|------------------------|--|--|---------------|--------------|---------------|-----------------|---|---------------|--------------|----|----------------------|
| | Дәрі-дәрмектер мен медициналық мақсаттағы бұйымдарды сату қоймасы | | | | | | | | | | |
| | Склад для реализации лекарственных средств и изделий медицинского назначения | | | | | | | | | | |
| | барлығы | НПП-мен жұмыс істеуге құқығы бар *) / С правом работы с НПП *) | | | | барлығы | НПП-мен жұмыс істеуге құқығы жоқ *) / Без права работы с НПП *) | | | | |
| | | мемлекеттік | | жекеменшік | | | мемлекеттік | | жекеменшік | | |
| | | государственные | | частные | | | государственные | | частные | | |
| қала город | | ауыл село | қала город | ауыл село | қала город | | ауыл село | қала город | ауыл село | | |
| барлығы | мемлекеттік | | жекеменшік | | барлығы | мемлекеттік | | жекеменшік | | | |
| всего | государственные | | частные | | всего | государственные | | частные | | | |
| | қала город | ауыл село | қала город | ауыл село | | қала город | ауыл село | қала город | ауыл село | | |
| Қазақстан Республикасы | 21 | 2 | 1 | 16 | 2 | 240 | 12 | 0 | 178 | 50 | Республика Казахстан |
| Абай | 1 | 0 | 0 | 1 | 0 | 0 | 0 | 0 | 0 | 0 | Абай |
| Ақмола | 0 | 0 | 0 | 0 | 0 | 12 | 2 | 0 | 8 | 2 | Ақмолинская |
| Ақтөбе | 4 | 1 | 0 | 3 | 0 | 13 | 0 | 0 | 13 | 0 | Ақтөбинская |
| Алматы | 2 | 0 | 0 | 0 | 2 | 34 | 0 | 0 | 0 | 34 | Алматынская |
| Атырау | 0 | 0 | 0 | 0 | 0 | 0 | 0 | 0 | 0 | 0 | Атырауская |
| Б.Қазақстан | 1 | 0 | 0 | 1 | 0 | 24 | 0 | 0 | 22 | 2 | Б-Қазақстанская |
| Жамбыл | 1 | 0 | 1 | 0 | 0 | 14 | 1 | 0 | 12 | 1 | Жамбылская |
| Жетісу | 1 | 0 | 0 | 1 | 0 | 9 | 2 | 0 | 7 | 0 | Жетісу |

| | | | | | | | | | | | |
|-------------|-----|---|---|-----|---|----|---|---|----|---|-----------------|
| Қарағанды | 3 | 1 | 0 | 2 | 0 | 19 | 1 | 0 | 18 | 0 | Қарағандинская |
| Қостанай | 1 | 0 | 0 | 1 | 0 | 13 | 1 | 0 | 12 | 0 | Костанайская |
| Қызылорда | 0 | 0 | 0 | 0 | 0 | 37 | 3 | 0 | 26 | 8 | Қызылординская |
| Манғыстау | 1 | 0 | 0 | 1 | 0 | 0 | 0 | 0 | 0 | 0 | Манғыстауская |
| Павлодар | 2 | 0 | 0 | 2 | 0 | 5 | 0 | 0 | 5 | 0 | Павлодарская |
| С.Қазақстан | 1 | 0 | 0 | 1 | 0 | 25 | 2 | 0 | 23 | 0 | С-Қазақстанская |
| Түркістан | 0 | 0 | 0 | 0 | 0 | 7 | 0 | 0 | 4 | 3 | Түркістанская |
| Ұлытау | 0 | 0 | 0 | 0 | 0 | 0 | 0 | 0 | 0 | 0 | Ұлытау |
| Ш.Қазақстан | 2 | 0 | 0 | 2 | 0 | 16 | 0 | 0 | 16 | 0 | В-Қазақстанская |
| Астана қ.э. | 2 | 0 | 0 | 2 | 0 | 12 | 0 | 0 | 12 | 0 | г.а.Астана |
| Алматы қ.э. | 165 | 0 | 0 | 165 | 0 | 1 | 0 | 0 | 1 | 0 | г.а. Алматы |
| Шымкент қ.э | 5 | 0 | 0 | 5 | 0 | 65 | 0 | 0 | 65 | 0 | г.а. Шымкент |

(количество объектов)

Ескерту: *) НПП – наркотикалық, психотропты заттар және прекурсорлар

Примечание: *) НПП – наркотические, психотропные вещества и прекурсоры

91-кесте

Таблица 91

2024 ЖЫЛДЫҢ 1 ҚАҢТАРДАҒЫ ЖАҒДАЙЫ БОЙЫНША ФАРМАЦЕВТИКАЛЫҚ ҚЫЗМЕТПЕН ШҰҒЫЛДАНАТЫН ОБЪЕКТІЛЕР ЖӨНІНДЕГІ МӘЛІМЕТТЕР
СВЕДЕНИЯ ОБ ОБЪЕКТАХ ФАРМАЦЕВТИЧЕСКОЙ ДЕЯТЕЛЬНОСТИ ПО СОСТОЯНИЮ НА 01.01.2024 г.

(объектер саны)

(количество объектов)

| Өңір | Фармацевтикалық және медициналық өндірістер | Дәріханалық қоймалар | Дәріханалар | Дәріханалық пункттер | Дәріханалық дүңгіршіктер | Дүкендер (оптикалық бөлімдер) | Медицина техникасы, медициналық мақсаттағы бұйымдар дүкені | МСАК арқылы дәрілік заттарды босату | Передвижные аптечные пункты | Барлығы | Регион |
|------------------------|---|----------------------|-------------|----------------------|--------------------------|-------------------------------|--|---|---------------------------------|---------|----------------------|
| | Фармацевтические и медицинские производства | Аптечные склады | Аптеки | Аптечные пункты | Аптечные киоски | Магазины (отделы) оптики | Магазины медицинской техники и изделий медицинского назначения | Реализация лекарственных средств через ПМСП | Жылжы малы дәріханалық пункттер | Всего | |
| Қазақстан Республикасы | 156 | 621 | 9 439 | 889 | 19 | 634 | 599 | 682 | 15 | 13 118 | Республика Казахстан |
| Абай | 2 | 5 | 266 | 85 | 0 | 31 | 6 | 39 | 0 | 409 | Абай |
| Ақмола | 9 | 12 | 363 | 140 | 4 | 12 | 0 | 104 | 0 | 644 | Ақмолинская |
| Ақтөбе | 12 | 31 | 308 | 41 | 0 | 22 | 0 | 49 | 0 | 463 | Ақтөбинская |
| Алматы | 25 | 34 | 1 045 | 0 | 0 | 150 | 192 | 23 | 0 | 1 469 | Алматинская |
| Атырау | 3 | 5 | 263 | 6 | 0 | 10 | 0 | 18 | 0 | 305 | Атырауская |
| Б.Қазақстан | 4 | 84 | 304 | 92 | 0 | 0 | 4 | 25 | 1 | 498 | 3-Қазақстанская |

| | | | | | | | | | | | |
|-------------|----|-----|-------|-----|----|-----|-----|----|---|-------|-----------------|
| Жамбыл | 8 | 24 | 531 | 4 | 0 | 27 | 65 | 19 | 0 | 678 | Жамбылская |
| Жетісу | 2 | 10 | 237 | 16 | 0 | 13 | 1 | 15 | 0 | 294 | Жетісу |
| Қарағанды | 9 | 22 | 505 | 23 | 10 | 39 | 210 | 0 | 7 | 825 | Қарағандинская |
| Қостанай | 5 | 14 | 333 | 45 | 0 | 23 | 10 | 21 | 4 | 516 | Қостанайская |
| Қызылорда | 0 | 37 | 316 | 79 | 0 | 14 | 6 | 31 | 0 | 483 | Қызылординская |
| Маңғыстау | 2 | 17 | 524 | 47 | 0 | 18 | 1 | 47 | 0 | 656 | Маңғыстауская |
| Павлодар | 5 | 10 | 276 | 182 | 0 | 43 | 6 | 23 | 0 | 564 | Павлодарская |
| С.Қазақстан | 5 | 26 | 274 | 139 | 5 | 11 | 7 | 17 | 1 | 485 | С-Қазақстанская |
| Түркестан | 5 | 7 | 777 | 7 | 0 | 8 | 0 | 56 | 0 | 860 | Түркестанская |
| Ұлытау | 0 | 0 | 80 | 9 | 0 | 0 | 5 | 0 | 2 | 96 | Ұлытау |
| Ш.Қазақстан | 10 | 18 | 373 | 39 | 0 | 31 | 10 | 31 | 0 | 512 | В-Қазақстанская |
| Астана қ.э. | 15 | 29 | 581 | 20 | 0 | 156 | 50 | 61 | 0 | 912 | г.а.Астана |
| Алматы қ.э. | 7 | 166 | 1 587 | 0 | 0 | 45 | 3 | 80 | 0 | 1 888 | г.а. Алматы |
| Шымкент қ.э | 30 | 75 | 762 | 0 | 0 | 12 | 29 | 62 | 0 | 970 | г.а. Шымкент |

XX

ДЕНСАУЛЫҚ САҚТАУДЫ ҚАРЖЫЛАНДЫРУ

ФИНАНСИРОВАНИЕ ЗДРАВООХРАНЕНИЯ

2022-2023 ЖЫЛДАРДАҒЫ ДЕНСАУЛЫҚ САҚТАУДЫ ҚАРЖЫЛАҢДЫРУ

(медициналық білім жетілдіруді қосқанда, млн. тенге)

ИСПОЛНЕНИЕ БЮДЖЕТА ЗДРАВООХРАНЕНИЯ ЗА 2022 – 2023 ГОДЫ

(с медобразованием, млн. тенге)

ДСМ жүйесі

Система МЗ

| | 2022 | | | | | | 2023 | | | | | | |
|---|---|---------------------|------------|--|---------------------|-------------|---|-------------------------|------------|--|-----------------|------------|---|
| | Денсаулық сақтау саласы бойынша По системе здравоохранения | | | Реализация мероприятий по социальной и инженерной инфраструктуре в сельских населенных пунктах в рамках проекта «Ауыл-Ел бесігі» | | | Денсаулық сақтау саласы бойынша По системе здравоохранения | | | Реализация мероприятий по социальной и инженерной инфраструктуре в сельских населенных пунктах в рамках проекта «Ауыл-Ел бесігі» | | | |
| | Жоспар | Орындалуы | (%) | Жоспар | Орындалуы | (%) | Жоспар | Орындалуы | (%) | Жоспар | Орындалуы | (%) | |
| | План | Исполнение | (%) | План | Исполнение | (%) | План | Исполнение | (%) | План | Исполнение | (%) | |
| Қазақстан Республикасы | 2 164 217.10 | 2 144 814.60 | 99% | 2 888 828.90 | 2 885 267.10 | 100% | 2 529 791 965.59 | 2 512 854 658.74 | 99% | 4 254.25 | 4 107.71 | 97% | Республика Казахстан |
| Республикалық бюджет (ресми трансфертті ескергенде)* | 1 973 724.30 | 1 959 804.70 | 99% | 2 725 822.50 | 2 725 796.20 | 100% | 2 192 626 754.00 | 2 191 482 370.60 | 100% | | | | Республиканский бюджет (с учетом официальных трансфертов)* |
| Барлығы: жергілікті бюджет (республикалық бюджет қаражатындағы ресми трансферттерді ескермегенде). оның ішінде: | 190 492.80 | 185 009.90 | 97% | 163 006.40 | 159 470.90 | 98% | 337 165 211.59 | 321 372 288.14 | 95% | 4 254.24 | 4 107.71 | 97% | Итого: местный бюджет (без учета официальных трансфертов из республиканского бюджета) |

Реализация мероприятий по социальной и инженерной инфраструктуре в сельских населенных пунктах в рамках проекта «Ауыл-Ел бесігі»

| | Өңір /Регионы | 2022 год | | рб | | мб | | 2023 год | | рб | | мб | |
|----|--------------------------------|---------------------|---------------------|---------------------|---------------------|-------------------|-------------------|---------------------|---------------------|------|-------|---------------------|---------------------|
| | | план | отчет | план | отчет | план | отчет | план | отчет | план | отчет | план | отчет |
| | Всего | 2 888 828.90 | 2 885 267.16 | 2 725 822.50 | 2 725 796.17 | 163 006.40 | 159 470.92 | 4 254 241.90 | 4 107 709.17 | - | - | 4 254 241.90 | 4 107 709.17 |
| 1 | Область Абай | 389 767.00 | 389 766.84 | 336 618.00 | 336 618.00 | 53 149.00 | 53 148.84 | - | - | - | - | | |
| 2 | Акмолинская область | - | - | - | - | - | - | 360 092.90 | 353 873.60 | - | - | 360 092.90 | 353 873.60 |
| 3 | Актюбинская область | 82 197.00 | 82 193.31 | 73 975.00 | 73 973.98 | 8 222.00 | 8 219.33 | 1 051 361.00 | 918 229.97 | - | - | 1 051 361.00 | 918 229.97 |
| 4 | Алматинская область | 1 387 618.00 | 1 387 501.60 | 1 386 322.00 | 1 386 322.00 | 1 296.00 | 1 179.60 | - | - | - | - | - | - |
| 5 | Атырауская область | - | - | - | - | - | - | 117 137.00 | 117 137.00 | - | - | 117 137.00 | 117 137.00 |
| 6 | Западно-Казахстанская область | 66 943.00 | 63 526.85 | 58 241.00 | 58 241.00 | 8 702.00 | 5 285.85 | 340 455.10 | 340 454.76 | - | - | 340 455.10 | 340 454.76 |
| 7 | Жамбылская область | 474 743.00 | 474 720.91 | 427 031.00 | 427 008.91 | 47 712.00 | 47 712.00 | 599 051.10 | 599 050.91 | - | - | 599 051.10 | 599 050.91 |
| 8 | Область Жетісу | - | - | - | - | - | - | 336 414.80 | 336 414.80 | - | - | 336 414.80 | 336 414.80 |
| 9 | Карагандинская область | 184 829.00 | 184 828.11 | 184 829.00 | 184 828.11 | - | - | 36 226.00 | 36 225.50 | - | - | 36 226.00 | 36 225.50 |
| 10 | Костанайская область | 52 591.70 | 52 591.64 | 47 332.50 | 47 332.40 | 5 259.20 | 5 259.20 | 595 063.00 | 587 882.09 | - | - | 595 063.00 | 587 882.09 |
| 11 | Кызылординская область | - | - | - | - | - | - | - | - | - | - | - | - |
| 12 | Мангистауская область | - | - | - | - | - | - | - | - | - | - | - | - |
| 13 | Павлодарская область | 106 384.00 | 106 381.77 | 81 430.00 | 81 427.77 | 24 954.00 | 24 954.00 | 55 220.00 | 55 219.56 | - | - | 55 220.00 | 55 219.56 |
| 14 | Северо-Казахстанская область | 143 756.20 | 143 756.13 | 130 044.00 | 130 044.00 | 13 712.20 | 13 712.10 | 232 714.00 | 232 713.95 | - | - | 232 714.00 | 232 713.95 |
| 15 | Туркестанская область | - | - | - | - | - | - | 530 507.00 | 530 507.00 | - | - | 530 507.00 | 530 507.00 |
| 16 | Область Ұлытау | - | - | - | - | - | - | - | - | - | - | - | - |
| 17 | Восточно-Казахстанская область | - | - | - | - | - | - | - | - | - | - | - | - |

2022-2023 ЖЫЛДАРДАҒЫ 1 ТҮРҒЫНҒА ШАҚҚАНДАҒЫ ШЫҒЫСТАРЫ

(теңге)

РАСХОДЫ НА 1-ГО ЖИТЕЛЯ ЗА 2022 - 2023 ГОДЫ

(теңге)

| ДСМ жүйесі | 2022 | 2023 | Система МЗ |
|----------------------------|-----------|-----------|--------------------------------|
| Қазақстан Республикасы | 124 960.0 | 147 922.1 | Республика Казахстан |
| Абай облысы | 8 788.8 | 168 904.6 | Область Абай |
| Ақмола облысы | 107 488.4 | 134 286.6 | Ақмолинская область |
| Ақтөбе облысы | 109 220.4 | 130 917.4 | Актюбинская область |
| Алматы облысы | 138 444.7 | 101 075.2 | Алматинская область |
| Атырау облысы | 110 171.3 | 136 149.7 | Атырауская область |
| Батыс Қазақстан облысы | 115 807.8 | 150 757.0 | Западно-Казахстанская область |
| Жамбыл облысы | 105 562.5 | 121 004.4 | Жамбылская область |
| Жетісу облысы | 11 475.6 | 139 670.1 | Область Жетісу |
| Қарағанды облысы | 159 831.4 | 165 266.6 | Қарағандинская область |
| Қостанай облысы | 115 160.3 | 147 900.2 | Қостанайская область |
| Қызылорда облысы | 127 722.7 | 166 533.2 | Қызылординская область |
| Маңғыстау облысы | 108 261.1 | 134 864.3 | Мангистауская область |
| Павлодар облысы | 130 836.7 | 166 864.5 | Павлодарская область |
| Солтүстік Қазақстан облысы | 138 829.4 | 170 073.3 | Северо-Казахстанская область |
| Түркістан облысы | 100 074.8 | 120 059.8 | Туркестанская область |
| Ұлытау облысы | 10 516.2 | 157 964.0 | Область Ұлытау |
| Шығыс Қазақстан облысы | 254 657.0 | 171 133.3 | Восточно-Казахстанская область |
| Астана қаласы | 204 193.1 | 211 092.6 | Город Астана |
| Алматы қаласы | 157 607.9 | 176 659.3 | Город Алматы |
| Шымкент қаласы | 104 469.2 | 121 295.2 | Город Шымкент |

Компьютерлік нұсқасын 2024 ж.
ҚР ДСМ «Салидат Қайырбекова атындағы
Ұлттық ғылыми денсаулық сақтауды дмыту орталығы» ШЖҚ РМК дайындады
Мекенжайы:
Z05K5M0. Астана қаласы, Мәңгілік Ел көшесі. 20
Тел. 8 (717) 2 570 950

Компьютерный текст
набран в РГП на ПХВ «Национальный научный центр
развития здравоохранения имени Салидат Каирбековой» МЗ РК 2024 г.
по адресу:
Z05K5M0. г. Астана, ул. Мангилик Ел 20
Тел: 8 (717) 2 570 950